

## Inhaltsverzeichnis

1. Datei:Anleitung Installation DV4Mini auf einem Windows Computer.pdf .....	7
2. Benutzer Diskussion:HB3YZE .....	5
3. Benutzer:HB3YZE .....	6

Datei:Anleitung Installation DV4Mini auf einem Windows Computer.pdf

Versionsgeschichte interaktiv durchsuchen  
VisuellWikitext

Version vom 18. März 2016, 13:06 Uhr (Quelltext anzeigen)  
HB3YZE (Diskussion | Beiträge)  
(HB3YZE lud eine neue Version von Datei:Anleitung Installation DV4Mini auf einem Windows Computer.pdf hoch)  
← Zum vorherigen Versionsunterschied

Aktuelle Version vom 17. November 2016, 11:45 Uhr (Quelltext anzeigen)  
HB3YZE (Diskussion | Beiträge)  
(HB3YZE lud eine neue Version von Datei:Anleitung Installation DV4Mini auf einem Windows Computer.pdf hoch)

(17 dazwischenliegende Versionen desselben Benutzers werden nicht angezeigt)

Aktuelle Version vom 17. November 2016, 11:45 Uhr

Dateiversionen

Klicken Sie auf einen Zeitpunkt, um diese Version zu laden.  
(neueste | älteste) Zeige (jüngere 10 | ältere 10) (10 | 20 | 50 | 100 | 250 | 500)

	Version vom	Vorschaubild	Maße	Benutzer	Kommentar
aktuell	11:45, 17. Nov. 2016	<div><div>Anleitung Installation DV4Mini auf einem Windows Computer</div><div><div><div></div></div></div></div>	1.239 × 1.754 (62 KB)	HB3YZE (Diskussion   Beiträge)	
	09:41, 31. Okt. 2016	<div><div>Anleitung Installation DV4Mini auf einem Windows Computer</div><div><div><div></div></div></div></div>	1.239 × 1.754 (62 KB)	HB3YZE (Diskussion   Beiträge)	
	11:29, 18. Okt. 2016	<div><div>Anleitung Installation DV4Mini auf einem Windows Computer</div><div><div><div></div></div></div></div>	1.239 × 1.754 (62 KB)	HB3YZE (Diskussion   Beiträge)	

(neueste | älteste) Zeige (jüngere 10 | ältere 10) (10 | 20 | 50 | 100 | 250 | 500)

---

Sie können diese Datei nicht überschreiben.

## Dateiverwendung

---

Keine Seiten verwenden diese Datei.

## Metadaten

---

Diese Datei enthält weitere Informationen, die in der Regel von der Digitalkamera oder dem verwendeten Scanner stammen. Durch nachträgliche Bearbeitung der Originaldatei können einige Details verändert worden sein.

<b>Fotograf</b>	gallobitsch
<b>Kurztitel</b>	Microsoft Word - Anleitung Installation DV4Mini auf einem Windows Computer.docx
<b>Software</b>	PScript5.dll Version 5.2.2
<b>Umwandlungsprogramm</b>	GPL Ghostscript 9,07
<b>Verschlüsselt</b>	no
<b>Papierformat</b>	595 x 842 pts (A4)
<b>Version des PDF-Formats</b>	1,4

## Datei:Anleitung Installation DV4Mini auf einem Windows Computer.pdf: Unterschied zwischen den Versionen

[Versionsgeschichte interaktiv durchsuchen](#)

[Visuell Wikitext](#)

### **Version vom 18. März 2016, 13:06 Uhr (Quelltext anzeigen)**

[HB3YZE](#) ([Diskussion](#) | [Beiträge](#))

([HB3YZE](#) lud eine neue Version von [Datei:Anleitung Installation DV4Mini auf einem Windows Computer.pdf](#) hoch)

[← Zum vorherigen Versionsunterschied](#)

### **Aktuelle Version vom 17. November 2016, 11:45 Uhr (Quelltext anzeigen)**

[HB3YZE](#) ([Diskussion](#) | [Beiträge](#))

([HB3YZE](#) lud eine neue Version von [Datei:Anleitung Installation DV4Mini auf einem Windows Computer.pdf](#) hoch)

(17 dazwischenliegende Versionen desselben Benutzers werden nicht angezeigt)

---

## Aktuelle Version vom 17. November 2016, 11:45 Uhr

---

## Datei:Anleitung Installation DV4Mini auf einem Windows Computer.pdf: Unterschied zwischen den Versionen

[Versionsgeschichte interaktiv durchsuchen](#)

[Visuell Wikitext](#)

### **Version vom 18. März 2016, 13:06 Uhr (Quelltext anzeigen)**

[HB3YZE](#) ([Diskussion](#) | [Beiträge](#))

([HB3YZE](#) lud eine neue Version von [Datei:Anleitung Installation DV4Mini auf einem Windows Computer.pdf](#) hoch)

[← Zum vorherigen Versionsunterschied](#)

### **Aktuelle Version vom 17. November 2016, 11:45 Uhr (Quelltext anzeigen)**

[HB3YZE](#) ([Diskussion](#) | [Beiträge](#))

([HB3YZE](#) lud eine neue Version von [Datei:Anleitung Installation DV4Mini auf einem Windows Computer.pdf](#) hoch)

(17 dazwischenliegende Versionen desselben Benutzers werden nicht angezeigt)

---

## Aktuelle Version vom 17. November 2016, 11:45 Uhr

---

[Versionsgeschichte interaktiv durchsuchen](#)  
[VisuellWikitext](#)




HB3YZE (Diskussion | Beiträge)  
(HB3YZE lud eine neue Version von [Datei:Anleitung Installation DV4Mini auf einem Windows Computer.pdf](#) hoch)  
← Zum vorherigen Versionsunterschied

HB3YZE ([Diskussion](#) | [Beiträge](#))  
(HB3YZE lud eine neue Version von [Datei:Anleitung Installation DV4Mini auf einem Windows Computer.pdf](#) hoch)

**Aktuelle Version vom 17. November 2016, 11:45 Uhr**

Klicken Sie auf einen Zeitpunkt, um diese Version zu laden.

(neueste | älteste) Zeige (jüngere 10 | ältere 10) (10 | 20 | 50 | 100 | 250 | 500)

	Version vom	Vorschaubild	Maße	Benutzer	Kommentar
aktuell	11:45, 17. Nov. 2016	<p>Anleitung Installation DV4Mini auf einem Windows Computer</p> <p>Bitte beachten: Diese Anleitung ist nur für Windows-Computer gültig. Für Linux-Computer ist eine separate Anleitung erforderlich. Bitte lesen Sie sich diese Anleitung sorgfältig durch, bevor Sie mit der Installation beginnen.</p>  <p>Die Anleitung beschreibt die Installation des DV4Mini auf einem Windows-Computer. Es werden die notwendigen Schritte von der Installation des Betriebssystems bis zur Konfiguration des DV4Mini beschrieben. Die Anleitung ist in deutscher Sprache verfasst und ist für Benutzer mit grundlegenden Kenntnissen in der Computer-Installation geeignet.</p> <p>Heruntergeladen von: HB3YZE</p>	1.239 × 1.754 (62 KB)	HB3YZE (Diskussion   Beiträge)	
	09:41, 31. Okt. 2016	<p>Anleitung Installation DV4Mini auf einem Windows Computer</p> <p>Bitte beachten: Diese Anleitung ist nur für Windows-Computer gültig. Für Linux-Computer ist eine separate Anleitung erforderlich. Bitte lesen Sie sich diese Anleitung sorgfältig durch, bevor Sie mit der Installation beginnen.</p>  <p>Die Anleitung beschreibt die Installation des DV4Mini auf einem Windows-Computer. Es werden die notwendigen Schritte von der Installation des Betriebssystems bis zur Konfiguration des DV4Mini beschrieben. Die Anleitung ist in deutscher Sprache verfasst und ist für Benutzer mit grundlegenden Kenntnissen in der Computer-Installation geeignet.</p> <p>Heruntergeladen von: HB3YZE</p>	1.239 × 1.754 (62 KB)	HB3YZE (Diskussion   Beiträge)	
	11:29, 18. Okt. 2016	<p>Anleitung Installation DV4Mini auf einem Windows Computer</p> <p>Bitte beachten: Diese Anleitung ist nur für Windows-Computer gültig. Für Linux-Computer ist eine separate Anleitung erforderlich. Bitte lesen Sie sich diese Anleitung sorgfältig durch, bevor Sie mit der Installation beginnen.</p>  <p>Die Anleitung beschreibt die Installation des DV4Mini auf einem Windows-Computer. Es werden die notwendigen Schritte von der Installation des Betriebssystems bis zur Konfiguration des DV4Mini beschrieben. Die Anleitung ist in deutscher Sprache verfasst und ist für Benutzer mit grundlegenden Kenntnissen in der Computer-Installation geeignet.</p> <p>Heruntergeladen von: HB3YZE</p>	1.239 × 1.754 (62 KB)	HB3YZE (Diskussion   Beiträge)	

(neueste | älteste) Zeige (jüngere 10 | ältere 10) (10 | 20 | 50 | 100 | 250 | 500)



---

Sie können diese Datei nicht überschreiben.

## Dateiverwendung

---

Keine Seiten verwenden diese Datei.

## Metadaten

---

Diese Datei enthält weitere Informationen, die in der Regel von der Digitalkamera oder dem verwendeten Scanner stammen. Durch nachträgliche Bearbeitung der Originaldatei können einige Details verändert worden sein.

<b>Fotograf</b>	gallobitsch
<b>Kurztitel</b>	Microsoft Word - Anleitung Installation DV4Mini auf einem Windows Computer.docx
<b>Software</b>	PScript5.dll Version 5.2.2
<b>Umwandlungsprogramm</b>	GPL Ghostscript 9,07
<b>Verschlüsselt</b>	no
<b>Papierformat</b>	595 x 842 pts (A4)
<b>Version des PDF-Formats</b>	1,4