

Inhaltsverzeichnis

1. Datei:Anleitung Installation DV4Mini auf einem Windows Computer.pdf	7
2. Benutzer Diskussion:HB3YZE	5
3. Benutzer:HB3YZE	6

Datei:Anleitung Installation DV4Mini auf einem Windows Computer.pdf

- [Datei](#)
- [Dateiversionen](#)
- [Dateiverwendung](#)
- [Metadaten](#)

Anleitung Installation DV4Mini auf einem Windows Computer

Bitte beachten Sie, dass die Anleitung nur für die Installation von DV4Mini auf einem Windows Computer gilt. Für die Installation auf einem Linux Computer oder einem Macintosh Computer ist eine separate Anleitung erforderlich.



Das Dokument ist eine Kopie der Originaldatei und kann von der Originaldatei abweichen. Die Originaldatei ist die einzige Version, die für die Installation von DV4Mini auf einem Windows Computer verwendet werden kann. Die Originaldatei ist in der Datei 'Anleitung Installation DV4Mini auf einem Windows Computer.pdf' zu finden.

© 2024 BlueSpice GmbH. Alle Rechte vorbehalten.

Größe der JPG-Vorschau dieser PDF-Datei: [423 × 599 Pixel](#). Weitere Auflösung: [169 × 240 Pixel](#).



[Originaldatei](#) (1.239 × 1.754 Pixel, Dateigröße: 62 KB, MIME-Typ: application/pdf)

Dateiversionen

Klicken Sie auf einen Zeitpunkt, um diese Version zu laden.

([neueste](#) | [älteste](#)) Zeige ([jüngere 10](#) | [ältere 10](#)) ([10](#) | [20](#) | [50](#) | [100](#) | [250](#) | [500](#))

Version vom	Vorschaubild	Maße	Benutzer	Kommentar
15:36, 21. Jul. 2016	Anleitung Installation DV4Mini auf einem Windows Computer  Die Anleitung zeigt die Installation von DV4Mini auf einem Windows Computer. Es wird empfohlen, das Programm als Administrator auszuführen und die Firewall-Einstellungen zu konfigurieren. Anleitung zur Installation von DV4Mini auf einem Windows Computer.	1.239 × 1.754 (62 KB)	KB BYZE (Diskussion Beiträge)	
13:22, 20. Jul. 2016	Anleitung Installation DV4Mini auf einem Windows Computer  Die Anleitung zeigt die Installation von DV4Mini auf einem Windows Computer. Es wird empfohlen, das Programm als Administrator auszuführen und die Firewall-Einstellungen zu konfigurieren. Anleitung zur Installation von DV4Mini auf einem Windows Computer.	1.239 × 1.754 (62 KB)	KB BYZE (Diskussion Beiträge)	
09:40, 19. Jul. 2016	Anleitung Installation DV4Mini auf einem Windows Computer  Die Anleitung zeigt die Installation von DV4Mini auf einem Windows Computer. Es wird empfohlen, das Programm als Administrator auszuführen und die Firewall-Einstellungen zu konfigurieren. Anleitung zur Installation von DV4Mini auf einem Windows Computer.	1.239 × 1.754 (62 KB)	KB BYZE (Diskussion Beiträge)	
11:36, 1. Jul. 2016	Anleitung Installation DV4Mini auf einem Windows Computer  Die Anleitung zeigt die Installation von DV4Mini auf einem Windows Computer. Es wird empfohlen, das Programm als Administrator auszuführen und die Firewall-Einstellungen zu konfigurieren. Anleitung zur Installation von DV4Mini auf einem Windows Computer.	1.239 × 1.754 (62 KB)	KB BYZE (Diskussion Beiträge)	
11:36, 1. Jul. 2016	Anleitung Installation DV4Mini auf einem Windows Computer  Die Anleitung zeigt die Installation von DV4Mini auf einem Windows Computer. Es wird empfohlen, das Programm als Administrator auszuführen und die Firewall-Einstellungen zu konfigurieren. Anleitung zur Installation von DV4Mini auf einem Windows Computer.	1.239 × 1.754 (62 KB)	KB BYZE (Diskussion Beiträge)	
18:26, 20. Jun. 2016	Anleitung Installation DV4Mini auf einem Windows Computer  Die Anleitung zeigt die Installation von DV4Mini auf einem Windows Computer. Es wird empfohlen, das Programm als Administrator auszuführen und die Firewall-Einstellungen zu konfigurieren. Anleitung zur Installation von DV4Mini auf einem Windows Computer.	1.239 × 1.754 (62 KB)	KB BYZE (Diskussion Beiträge)	
16:42, 20. Jun. 2016	Anleitung Installation DV4Mini auf einem Windows Computer  Die Anleitung zeigt die Installation von DV4Mini auf einem Windows Computer. Es wird empfohlen, das Programm als Administrator auszuführen und die Firewall-Einstellungen zu konfigurieren. Anleitung zur Installation von DV4Mini auf einem Windows Computer.	1.239 × 1.754 (62 KB)	KB BYZE (Diskussion Beiträge)	

Version vom	Vorschaubild	Maße	Benutzer	Kommentar
16:35, 20. Jun. 2016		1.239 × 1.754 (62	KBBYZE (Diskussion Beiträge)	
12:32, 13. Jun. 2016		1.239 × 1.754 (62	KBBYZE (Diskussion Beiträge)	
17:15, 6. Jun. 2016		1.239 × 1.754 (62	KBBYZE (Diskussion Beiträge)	

([neueste](#) | [älteste](#)) Zeige ([jüngere 10](#) | [ältere 10](#)) ([10](#) | [20](#) | [50](#) | [100](#) | [250](#) | [500](#))

Sie können diese Datei nicht überschreiben.

Dateiverwendung

Keine Seiten verwenden diese Datei.

Metadaten

Diese Datei enthält weitere Informationen, die in der Regel von der Digitalkamera oder dem verwendeten Scanner stammen. Durch nachträgliche Bearbeitung der Originaldatei können einige Details verändert worden sein.

Fotograf	gallobitsch
Kurztitel	Microsoft Word - Anleitung Installation DV4Mini auf einem Windows Computer.docx
Software	PScript5.dll Version 5.2.2
Umwandlungsprogramm	GPL Ghostscript 9,07
Verschlüsselt	no
Papierformat	595 x 842 pts (A4)
Version des PDF-Formats	1,4

Datei:Anleitung Installation DV4Mini auf einem Windows Computer.pdf

Datei:Anleitung Installation DV4Mini auf einem Windows Computer.pdf

Datei:Anleitung Installation DV4Mini auf einem Windows Computer.pdf

- [Datei](#)
- [Dateiversionen](#)
- [Dateiverwendung](#)
- [Metadaten](#)

Anleitung Installation DV4Mini auf einem Windows Computer

Das Dokument ist eine Anleitung zur Installation des DV4Mini auf einem Windows Computer. Es enthält Informationen über die Systemanforderungen, die Installationsschritte und die Verwendung des Geräts.



Das Dokument ist eine Anleitung zur Installation des DV4Mini auf einem Windows Computer. Es enthält Informationen über die Systemanforderungen, die Installationsschritte und die Verwendung des Geräts.

Größe der JPG-Vorschau dieser PDF-Datei: [423 × 599 Pixel](#). Weitere Auflösung: [169 × 240 Pixel](#).


[Originaldatei](#) (1.239 × 1.754 Pixel, Dateigröße: 62 KB, MIME-Typ: application/pdf)

Dateiversionen

Klicken Sie auf einen Zeitpunkt, um diese Version zu laden.

([neueste](#) | [älteste](#)) Zeige ([jüngere 10](#) | [ältere 10](#)) ([10](#) | [20](#) | [50](#) | [100](#) | [250](#) | [500](#))

Version vom	Vorschaubild	Maße	Benutzer	Kommentar
15:36, 21. Jul. 2016	Anleitung Installation DV4Mini auf einem Windows Computer  Die Anleitung zeigt die Installation von DV4Mini auf einem Windows Computer. Es wird empfohlen, das Programm als Administrator auszuführen und die Firewall-Einstellungen zu konfigurieren. Anleitung zur Installation von DV4Mini auf einem Windows Computer © 2016 DV4Mini Team	1.239 × 1.754 (62 KBBYZE)	(Diskussion Beiträge)	
13:22, 20. Jul. 2016	Anleitung Installation DV4Mini auf einem Windows Computer  Die Anleitung zeigt die Installation von DV4Mini auf einem Windows Computer. Es wird empfohlen, das Programm als Administrator auszuführen und die Firewall-Einstellungen zu konfigurieren. Anleitung zur Installation von DV4Mini auf einem Windows Computer © 2016 DV4Mini Team	1.239 × 1.754 (62 KBBYZE)	(Diskussion Beiträge)	
09:40, 19. Jul. 2016	Anleitung Installation DV4Mini auf einem Windows Computer  Die Anleitung zeigt die Installation von DV4Mini auf einem Windows Computer. Es wird empfohlen, das Programm als Administrator auszuführen und die Firewall-Einstellungen zu konfigurieren. Anleitung zur Installation von DV4Mini auf einem Windows Computer © 2016 DV4Mini Team	1.239 × 1.754 (62 KBBYZE)	(Diskussion Beiträge)	
11:36, 1. Jul. 2016	Anleitung Installation DV4Mini auf einem Windows Computer  Die Anleitung zeigt die Installation von DV4Mini auf einem Windows Computer. Es wird empfohlen, das Programm als Administrator auszuführen und die Firewall-Einstellungen zu konfigurieren. Anleitung zur Installation von DV4Mini auf einem Windows Computer © 2016 DV4Mini Team	1.239 × 1.754 (62 KBBYZE)	(Diskussion Beiträge)	
11:36, 1. Jul. 2016	Anleitung Installation DV4Mini auf einem Windows Computer  Die Anleitung zeigt die Installation von DV4Mini auf einem Windows Computer. Es wird empfohlen, das Programm als Administrator auszuführen und die Firewall-Einstellungen zu konfigurieren. Anleitung zur Installation von DV4Mini auf einem Windows Computer © 2016 DV4Mini Team	1.239 × 1.754 (62 KBBYZE)	(Diskussion Beiträge)	
18:26, 20. Jun. 2016	Anleitung Installation DV4Mini auf einem Windows Computer  Die Anleitung zeigt die Installation von DV4Mini auf einem Windows Computer. Es wird empfohlen, das Programm als Administrator auszuführen und die Firewall-Einstellungen zu konfigurieren. Anleitung zur Installation von DV4Mini auf einem Windows Computer © 2016 DV4Mini Team	1.239 × 1.754 (62 KBBYZE)	(Diskussion Beiträge)	
16:42, 20. Jun. 2016	Anleitung Installation DV4Mini auf einem Windows Computer  Die Anleitung zeigt die Installation von DV4Mini auf einem Windows Computer. Es wird empfohlen, das Programm als Administrator auszuführen und die Firewall-Einstellungen zu konfigurieren. Anleitung zur Installation von DV4Mini auf einem Windows Computer © 2016 DV4Mini Team	1.239 × 1.754 (62 KBBYZE)	(Diskussion Beiträge)	

Version vom	Vorschaubild	Maße	Benutzer	Kommentar
16:35, 20. Jun. 2016	<div>Anleitung Installation DV4Mini auf einem Windows Computer</div> <div></div> <div>Das Handbuch wird in verschiedenen Sprachen angeboten. Bitte wählen Sie Ihre bevorzugte Sprache aus der Liste.</div> <div>Die Anleitung wird in der Sprache des Betriebssystems des Computers dargestellt, auf dem Sie das Handbuch öffnen. Sie können die Sprache des Handbuchs auch manuell ändern.</div> <div>Handbuch-Informationen: Handbuch-Info (PDF)</div>	1.239 × 1.754 (62	KBBYZE (Diskussion Beiträge)	
12:32, 13. Jun. 2016	<div>Anleitung Installation DV4Mini auf einem Windows Computer</div> <div></div> <div>Das Handbuch wird in verschiedenen Sprachen angeboten. Bitte wählen Sie Ihre bevorzugte Sprache aus der Liste.</div> <div>Die Anleitung wird in der Sprache des Betriebssystems des Computers dargestellt, auf dem Sie das Handbuch öffnen. Sie können die Sprache des Handbuchs auch manuell ändern.</div> <div>Handbuch-Informationen: Handbuch-Info (PDF)</div>	1.239 × 1.754 (62	KBBYZE (Diskussion Beiträge)	
17:15, 6. Jun. 2016	<div>Anleitung Installation DV4Mini auf einem Windows Computer</div> <div></div> <div>Das Handbuch wird in verschiedenen Sprachen angeboten. Bitte wählen Sie Ihre bevorzugte Sprache aus der Liste.</div> <div>Die Anleitung wird in der Sprache des Betriebssystems des Computers dargestellt, auf dem Sie das Handbuch öffnen. Sie können die Sprache des Handbuchs auch manuell ändern.</div> <div>Handbuch-Informationen: Handbuch-Info (PDF)</div>	1.239 × 1.754 (62	KBBYZE (Diskussion Beiträge)	

([neueste](#) | [älteste](#)) Zeige ([jüngere 10](#) | [ältere 10](#)) ([10](#) | [20](#) | [50](#) | [100](#) | [250](#) | [500](#))

Sie können diese Datei nicht überschreiben.

Dateiverwendung

Keine Seiten verwenden diese Datei.

Metadaten

Diese Datei enthält weitere Informationen, die in der Regel von der Digitalkamera oder dem verwendeten Scanner stammen. Durch nachträgliche Bearbeitung der Originaldatei können einige Details verändert worden sein.

Fotograf	gallobitsch
Kurztitel	Microsoft Word - Anleitung Installation DV4Mini auf einem Windows Computer.docx
Software	PScript5.dll Version 5.2.2
Umwandlungsprogramm	GPL Ghostscript 9,07
Verschlüsselt	no
Papierformat	595 x 842 pts (A4)
Version des PDF-Formats	1,4