

Inhaltsverzeichnis

1. APRS portabel	5
2. Benutzer Diskussion:OE1CWJ	9
3. Benutzer:OE1CWJ	12

APRS portabel

Versionsgeschichte interaktiv durchsuchen
VisuellWikitext

Version vom 3. Januar 2014, 23:07 Uhr (Q uelltext anzeigen)

[OE1CWJ](#) ([Diskussion](#) | [Beiträge](#))
(Änderung 12134 von [OE1CWJ](#) ([Diskussion](#))
rückgängig gemacht.)
← [Zum vorherigen Versionsunterschied](#)

Zeile 1:

[[Kategorie:APRS]]

Version vom 3. Januar 2014, 23:07 Uhr (Q uelltext anzeigen)

[OE1CWJ](#) ([Diskussion](#) | [Beiträge](#))
(Änderung 12133 von [OE1CWJ](#) ([Diskussion](#))
rückgängig gemacht.)
[Zum nächsten Versionsunterschied](#) →

Zeile 1:

[[Kategorie:APRS]]

+

+

+

+

+

Im Sommer 2009 ergab sich vom QRL aus die Möglichkeit eines Kurztrips nach Island, TF.

Auf aprs.fi konnten im Vorfeld nur wenige in dieser Betriebsart aktive OMs auf der Insel ausfindig geacht werden, eine Anfrage per email bestätigte zudem, dass alle drei OMs nur via Internet qrv sind. OM Robert, TF8TTY teilte aber mit, dass er gerne seinen 2m TRX einschalten würde, weil bisher ohnedies zu noch wenig HF-Aktivitäten zu beobachten waren. Wir kamen Sonntag nachmittags ziemlich gerädert in Reikiavik an, als uns der Geschäftspartner recht unerwartet zu einem Sightseeing Flug mit seiner Piper Cherokee Bj 1969 einlud. Das Wetter auf der Insel war gerade außergewöhnlich gut dafür geeignet , relativ wenig Wind und schon den dritten Tag keine Niederschläge.

Ich hatte also genau 45 Minuten Zeit alles auszupacken, ein behelfsmäßiges Gateway zu installieren und zu testen, es war es

+

ja doch eine gute Idee UI-View, TH-D7
nebst kleiner Magnetantenne für das
Hotel und natürlich das VX-8
mitzunehmen. Auch TF8TTY war qrv
und mein allererster /AM Betrieb
konnte sogar von zwei Gateways (TF
/OE1CWJ im Hotel und TF8TTY) über
APRS abgebildet werden.

+

+

<gallery>

+

Image:APRS AM TF2.jpg|Der Start

+

Image:APRS AM TF3.jpg|Track

+

Image:APRS AM TF1.jpg|Airborne

+

</gallery>

== APRS mit dem Apple iPhone ==

== APRS mit dem Apple iPhone ==

Version vom 3. Januar 2014, 23:07 Uhr

APRS air mobile

Im Sommer 2009 ergab sich vom QRL aus die Möglichkeit eines Kurztrips nach Island, TF. Auf aprs.fi konnten im Vorfeld nur wenige in dieser Betriebsart aktive OMs auf der Insel ausfindig gemacht werden, eine Anfrage per email bestätigte zudem, dass alle drei OMs nur via Internet qrv sind. OM Robert, TF8TTY teilte aber mit, dass er gerne seinen 2m TRX einschalten würde, weil bisher ohnedies zu noch wenig HF-Aktivitäten zu beobachten waren. Wir kamen Sonntag nachmittags ziemlich gerädert in Rejkjavik an, als uns der Geschäftspartner recht unerwartet zu einem Sightseeing Flug mit seiner Piper Cherokee Bj 1969 einlud. Das Wetter auf der Insel war gerade außergewöhnlich gut dafür geeignet , relativ wenig Wind und schon den dritten Tag keine Niederschläge. Ich hatte also genau 45 Minuten Zeit alles auspacken, ein behelfsmäßiges Gateway zu installieren und zu testen, es war es ja doch eine gute Idee UI-View, TH-D7 nebst kleiner Magnetantenne für das Hotel und natürlich das VX-8 mitzunehmen. Auch TF8TTY war qrv und mein allererster /AM Betrieb konnte sogar von zwei Gateways (TF/OE1CWJ im Hotel und TF8TTY) über APRS abgebildet werden.



Der Start



Track



Airborne

APRS mit dem Apple iPhone

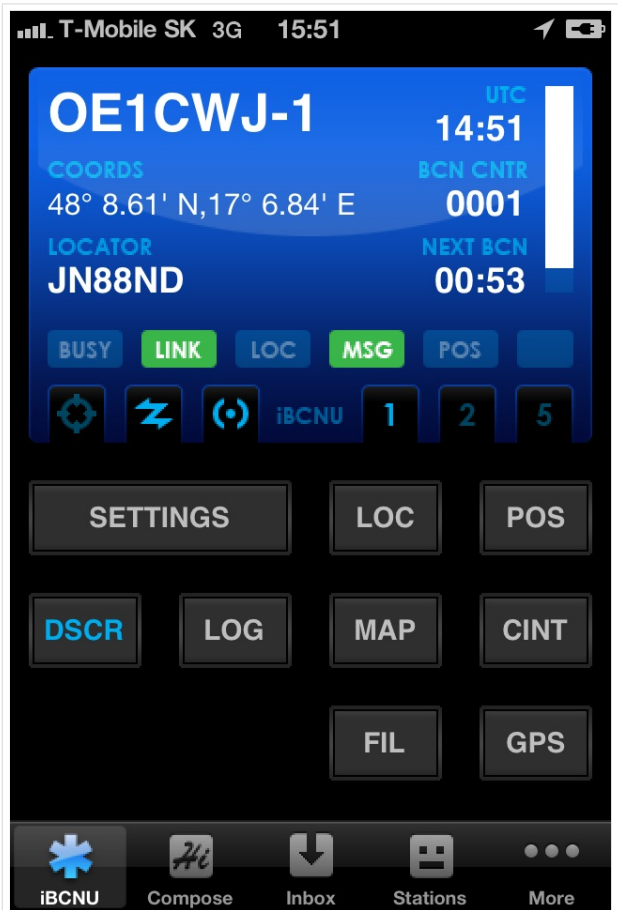
Seit kurzem gibt es iBCNU, eine APRS application für das iPhone von Apple mit der aktuelle Positionsdaten und APRS Kurznachrichten in das APRS Netz übermittelt werden.

Die Positionsmeldungen des im iPhone verwendeten GPS Systems werden dabei in definierbaren Abständen entweder über 3G oder ein vorhandenes WIFI Netzwerk ausgesendet und können in der Folge mit einem der vielen internetbasierten Systeme wie aprs.fi erfasst werden.

In der Text-messenger Funktion kann man bis zu Kurznachrichten mit bis zu 512 Zeichen an andere OMs übermitteln.

Dieses Programm wurde von OM David Ponevac, AB3Y einem in Texas wohnhaften Funkamateurl slowakischer Herkunft entwickelt und funktioniert zwischenzeitlich sehr zufriedenstellend. Wie jede App für das iPhone kann diese Software für den Amateurfunk über iTunes heruntergeladen werden - zum Hampreis von 1,99 USD

Christian, OE1CWJ <http://www.oe1cwj.com>



APRS auf dem iPhone mit iBCNU

APRS portabel: Unterschied zwischen den Versionen

[Versionsgeschichte interaktiv durchsuchen](#)
[Visuell Wikitext](#)

Version vom 3. Januar 2014, 23:07 Uhr (Q
uelltext anzeigen)

[OE1CWJ](#) ([Diskussion](#) | [Beiträge](#))
(Änderung 12134 von [OE1CWJ](#) ([Diskussion](#))
rückgängig gemacht.)
[← Zum vorherigen Versionsunterschied](#)

Zeile 1:

[[Kategorie:APRS]]

Version vom 3. Januar 2014, 23:07 Uhr (Q
uelltext anzeigen)

[OE1CWJ](#) ([Diskussion](#) | [Beiträge](#))
(Änderung 12133 von [OE1CWJ](#) ([Diskussion](#))
rückgängig gemacht.)
[Zum nächsten Versionsunterschied →](#)

Zeile 1:

[[Kategorie:APRS]]

+

+

+


+


**Im Sommer 2009 ergab sich vom QRL
aus die Möglichkeit eines Kurztrips
nach Island, TF.**


Auf aprs.fi konnten im Vorfeld nur wenige in dieser Betriebsart aktive OMs auf der Insel ausfindig gemacht werden, eine Anfrage per email bestätigte zudem, dass alle drei OMs nur via Internet qrv sind. OM Robert, TF8TTY teilte aber mit, dass er gerne seinen 2m TRX einschalten würde, weil bisher ohnedies zu noch wenig HF-Aktivitäten zu beobachten waren.


+ Wir kamen Sonntag nachmittags ziemlich gerädert in Reikiavik an, als uns der Geschäftspartner recht unerwartet zu einem Sightseeing Flug mit seiner Piper Cherokee Bj 1969 einlud. Das Wetter auf der Insel war gerade außergewöhnlich gut dafür geeignet, relativ wenig Wind und schon den dritten Tag keine Niederschläge.


+ Ich hatte also genau 45 Minuten Zeit alles auspacken, ein behelfsmäßiges Gateway zu installieren und zu testen, es war es ja doch eine gute Idee UI-View, TH-D7 nebst kleiner Magnetantenne für das Hotel und natürlich das VX-8 mitzunehmen. Auch TF8TTY war qrv und mein allererster /AM Betrieb konnte sogar von zwei Gateways (TF /OE1CWJ im Hotel und TF8TTY) über APRS abgebildet werden.


+ 

+ <gallery> 

+ Image:APRS AM TF2.jpg|Der Start 

+ Image:APRS AM TF3.jpg|Track 

+ Image:APRS AM TF1.jpg|Airborne 

+ </gallery> 

== APRS mit dem Apple iPhone ==

== APRS mit dem Apple iPhone ==

Version vom 3. Januar 2014, 23:07 Uhr

APRS air mobile

Im Sommer 2009 ergab sich vom QRL aus die Möglichkeit eines Kurztrips nach Island, TF. Auf aprs.fi konnten im Vorfeld nur wenige in dieser Betriebsart aktive OMs auf der Insel ausfindig gemacht werden, eine Anfrage per email bestätigte zudem, dass alle drei OMs nur via Internet qrv sind. OM Robert, TF8TTY teilte aber mit, dass er gerne seinen 2m TRX einschalten würde, weil bisher ohnedies zu noch wenig HF-Aktivitäten zu beobachten waren. Wir kamen Sonntag nachmittags ziemlich gerädert in Reykjavik an, als uns der Geschäftspartner recht unerwartet zu einem Sightseeing Flug mit seiner Piper Cherokee Bj 1969 einlud. Das Wetter auf der Insel war gerade außergewöhnlich gut dafür geeignet, relativ wenig Wind und schon den dritten Tag keine Niederschläge. Ich hatte also genau 45 Minuten Zeit alles auszupacken, ein behelfsmäßiges Gateway zu installieren und zu testen, es war es ja doch eine gute Idee UI-View, TH-D7 nebst kleiner Magnetantenne für das Hotel und natürlich das VX-8 mitzunehmen. Auch TF8TTY war qrv und mein allererster /AM Betrieb konnte sogar von zwei Gateways (TF/OE1CWJ im Hotel und TF8TTY) über APRS abgebildet werden.



Der Start



Track



Airborne

APRS mit dem Apple iPhone

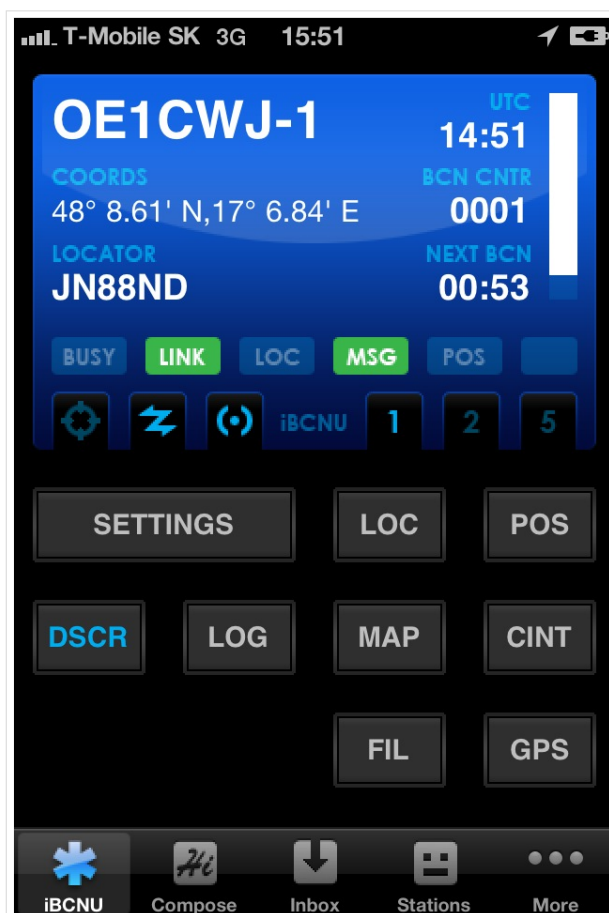
Seit kurzem gibt es iBCNU, eine APRS application für das iPhone von Apple mit der aktuelle Positionsdaten und APRS Kurznachrichten in das APRS Netz übermittelt werden.

Die Positionsmeldungen des im iPhone verwendeten GPS Systems werden dabei in definierbaren Abständen entweder über 3G oder ein vorhandenes WIFI Netzwerk ausgesendet und können in der Folge mit einem der vielen internetbasierten Systeme wie aprs.fi erfasst werden.

In der Text-messenger Funktion kann man bis zu Kurznachrichten mit bis zu 512 Zeichen an andere OMs übermitteln.

Dieses Programm wurde von OM David Ponevac, AB3Y einem in Texas wohnhaften Funkamateure slowakischer Herkunft entwickelt und funktioniert zwischenzeitlich sehr zufriedenstellend. Wie jede App für das iPhone kann diese Software für den Amateurfunk über iTunes heruntergeladen werden - zum Hampreis von 1,99 USD

Christian, OE1CWJ <http://www.oe1cwj.com>



APRS auf dem iPhone mit iBCNU

APRS portabel: Unterschied zwischen den Versionen

Versionsgeschichte interaktiv durchsuchen

VisuellWikitext

Version vom 3. Januar 2014, 23:07 Uhr (Q uelltext anzeigen)

[OE1CWJ](#) ([Diskussion](#) | [Beiträge](#))

(Änderung 12134 von [OE1CWJ](#) ([Diskussion](#)) rückgängig gemacht.)

[← Zum vorherigen Versionsunterschied](#)

Zeile 1:

[[Kategorie:APRS]]

Version vom 3. Januar 2014, 23:07 Uhr (Q uelltext anzeigen)

[OE1CWJ](#) ([Diskussion](#) | [Beiträge](#))

(Änderung 12133 von [OE1CWJ](#) ([Diskussion](#)) rückgängig gemacht.)

[Zum nächsten Versionsunterschied →](#)

Zeile 1:

[[Kategorie:APRS]]

+

+

+

+

+

Im Sommer 2009 ergab sich vom QRL aus die Möglichkeit eines Kurztrips nach Island, TF.

Auf aprs.fi konnten im Vorfeld nur wenige in dieser Betriebsart aktive OMs auf der Insel ausfindig geacht werden, eine Anfrage per email bestätigte zudem, dass alle drei OMs nur via Internet qrv sind. OM Robert, TF8TTY teilte aber mit, dass er gerne seinen 2m TRX einschalten würde, weil bisher ohnedies zu noch wenig HF-Aktivitäten zu beobachten waren. Wir kamen Sonntag nachmittags ziemlich gerädert in Reikiavik an, als uns der Geschäftspartner recht unerwartet zu einem Sightseeing Flug mit seiner Piper Cherokee Bj 1969 einlud. Das Wetter auf der Insel war gerade außergewöhnlich gut dafür geeignet , relativ wenig Wind und schon den dritten Tag keine Niederschläge.

Ich hatte also genau 45 Minuten Zeit alles auszupacken, ein behelfsmäßiges Gateway zu installieren und zu testen, es war es

+

ja doch eine gute Idee UI-View, TH-D7
nebst kleiner Magnetantenne für das
Hotel und natürlich das VX-8
mitzunehmen. Auch TF8TTY war qrv
und mein allererster /AM Betrieb
konnte sogar von zwei Gateways (TF
/OE1CWJ im Hotel und TF8TTY) über
APRS abgebildet werden.

+

+

<gallery>

+

Image:APRS AM TF2.jpg|Der Start

+

Image:APRS AM TF3.jpg|Track

+

Image:APRS AM TF1.jpg|Airborne

+

</gallery>

== APRS mit dem Apple iPhone ==

== APRS mit dem Apple iPhone ==

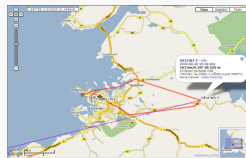
Version vom 3. Januar 2014, 23:07 Uhr

APRS air mobile

Im Sommer 2009 ergab sich vom QRL aus die Möglichkeit eines Kurztrips nach Island, TF. Auf aprs.fi konnten im Vorfeld nur wenige in dieser Betriebsart aktive OMs auf der Insel ausfindig gemacht werden, eine Anfrage per email bestätigte zudem, dass alle drei OMs nur via Internet qrv sind. OM Robert, TF8TTY teilte aber mit, dass er gerne seinen 2m TRX einschalten würde, weil bisher ohnedies zu noch wenig HF-Aktivitäten zu beobachten waren. Wir kamen Sonntag nachmittags ziemlich gerädert in Rejkjavik an, als uns der Geschäftspartner recht unerwartet zu einem Sightseeing Flug mit seiner Piper Cherokee Bj 1969 einlud. Das Wetter auf der Insel war gerade außergewöhnlich gut dafür geeignet , relativ wenig Wind und schon den dritten Tag keine Niederschläge. Ich hatte also genau 45 Minuten Zeit alles auspacken, ein behelfsmäßiges Gateway zu installieren und zu testen, es war es ja doch eine gute Idee UI-View, TH-D7 nebst kleiner Magnetantenne für das Hotel und natürlich das VX-8 mitzunehmen. Auch TF8TTY war qrv und mein allererster /AM Betrieb konnte sogar von zwei Gateways (TF/OE1CWJ im Hotel und TF8TTY) über APRS abgebildet werden.



Der Start



Track



Airborne

APRS mit dem Apple iPhone

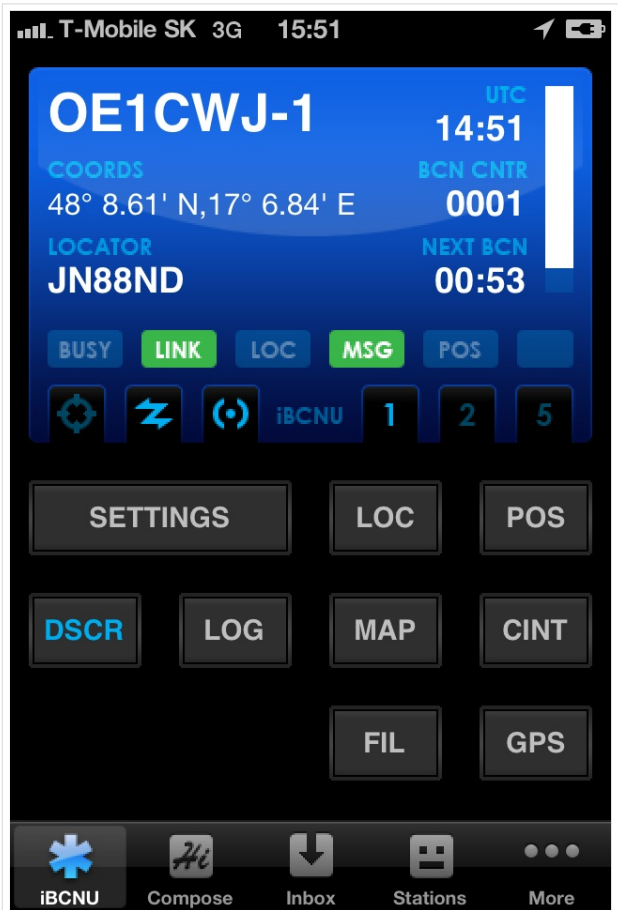
Seit kurzem gibt es iBCNU, eine APRS application für das iPhone von Apple mit der aktuelle Positionsdaten und APRS Kurznachrichten in das APRS Netz übermittelt werden.

Die Positionsmeldungen des im iPhone verwendeten GPS Systems werden dabei in definierbaren Abständen entweder über 3G oder ein vorhandenes WIFI Netzwerk ausgesendet und können in der Folge mit einem der vielen internetbasierten Systeme wie aprs.fi erfasst werden.

In der Text-messenger Funktion kann man bis zu Kurznachrichten mit bis zu 512 Zeichen an andere OMs übermitteln.

Dieses Programm wurde von OM David Ponevac, AB3Y einem in Texas wohnhaften Funkamateurl slowakischer Herkunft entwickelt und funktioniert zwischenzeitlich sehr zufriedenstellend. Wie jede App für das iPhone kann diese Software für den Amateurfunk über iTunes heruntergeladen werden - zum Hampreis von 1,99 USD

Christian, OE1CWJ <http://www.oe1cwj.com>



APRS auf dem iPhone mit iBCNU

APRS portabel: Unterschied zwischen den Versionen

[Versionsgeschichte interaktiv durchsuchen](#)
[VisuellWikitext](#)

Version vom 3. Januar 2014, 23:07 Uhr (Q
uelltext anzeigen)

[OE1CWJ](#) ([Diskussion](#) | [Beiträge](#))
(Änderung 12134 von [OE1CWJ](#) ([Diskussion](#))
rückgängig gemacht.)
[← Zum vorherigen Versionsunterschied](#)

Zeile 1:

[[Kategorie:APRS]]

Version vom 3. Januar 2014, 23:07 Uhr (Q
uelltext anzeigen)

[OE1CWJ](#) ([Diskussion](#) | [Beiträge](#))
(Änderung 12133 von [OE1CWJ](#) ([Diskussion](#))
rückgängig gemacht.)
[Zum nächsten Versionsunterschied →](#)

Zeile 1:

[[Kategorie:APRS]]

+

+

== APRS air mobile==

+


+


Im Sommer 2009 ergab sich vom QRL aus die Möglichkeit eines Kurztrips nach Island, TF.


Auf aprs.fi konnten im Vorfeld nur wenige in dieser Betriebsart aktive OMs auf der Insel ausfindig gemacht werden, eine Anfrage per email bestätigte zudem, dass alle drei OMs nur via Internet qrv sind. OM Robert, TF8TTY teilte aber mit, dass er gerne seinen 2m TRX einschalten würde, weil bisher ohnedies zu noch wenig HF-Aktivitäten zu beobachten waren.


+ Wir kamen Sonntag nachmittags ziemlich gerädert in Reikiavik an, als uns der Geschäftspartner recht unerwartet zu einem Sightseeing Flug mit seiner Piper Cherokee Bj 1969 einlud. Das Wetter auf der Insel war gerade außergewöhnlich gut dafür geeignet, relativ wenig Wind und schon den dritten Tag keine Niederschläge.


+ Ich hatte also genau 45 Minuten Zeit alles auspacken, ein behelfsmäßiges Gateway zu installieren und zu testen, es war es ja doch eine gute Idee UI-View, TH-D7 nebst kleiner Magnetantenne für das Hotel und natürlich das VX-8 mitzunehmen. Auch TF8TTY war qrv und mein allererster /AM Betrieb konnte sogar von zwei Gateways (TF /OE1CWJ im Hotel und TF8TTY) über APRS abgebildet werden.


+ 

+ <gallery> 

+ Image:APRS AM TF2.jpg|Der Start 

+ Image:APRS AM TF3.jpg|Track 

+ Image:APRS AM TF1.jpg|Airborne 

+ </gallery> 

== APRS mit dem Apple iPhone ==

== APRS mit dem Apple iPhone ==

Version vom 3. Januar 2014, 23:07 Uhr

APRS air mobile

Im Sommer 2009 ergab sich vom QRL aus die Möglichkeit eines Kurztrips nach Island, TF. Auf aprs.fi konnten im Vorfeld nur wenige in dieser Betriebsart aktive OMs auf der Insel ausfindig geacht werden, eine Anfrage per email bestätigte zudem, dass alle drei OMs nur via Internet qrv sind. OM Robert, TF8TTY teilte aber mit, dass er gerne seinen 2m TRX einschalten würde, weil bisher ohnedies zu noch wenig HF-Aktivitäten zu beobachten waren. Wir kamen Sonntag nachmittags ziemlich gerädert in Rejkjavik an, als uns der Geschäftspartner recht unerwartet zu einem Sightseeing Flug mit seiner Piper Cherokee Bj 1969 einlud. Das Wetter auf der Insel war gerade außergewöhnlich gut dafür geeignet, relativ wenig Wind und schon den dritten Tag keine Niederschläge. Ich hatte also genau 45 Minuten Zeit alles auszupacken, ein behelfsmäßiges Gateway zu installieren und zu testen, es war es ja doch eine gute Idee UI-View, TH-D7 nebst kleiner Magnetantenne für das Hotel und natürlich das VX-8 mitzunehmen. Auch TF8TTY war qrv und mein allererster /AM Betrieb konnte sogar von zwei Gateways (TF/OE1CWJ im Hotel und TF8TTY) über APRS abgebildet werden.



Der Start



Track



Airborne

APRS mit dem Apple iPhone

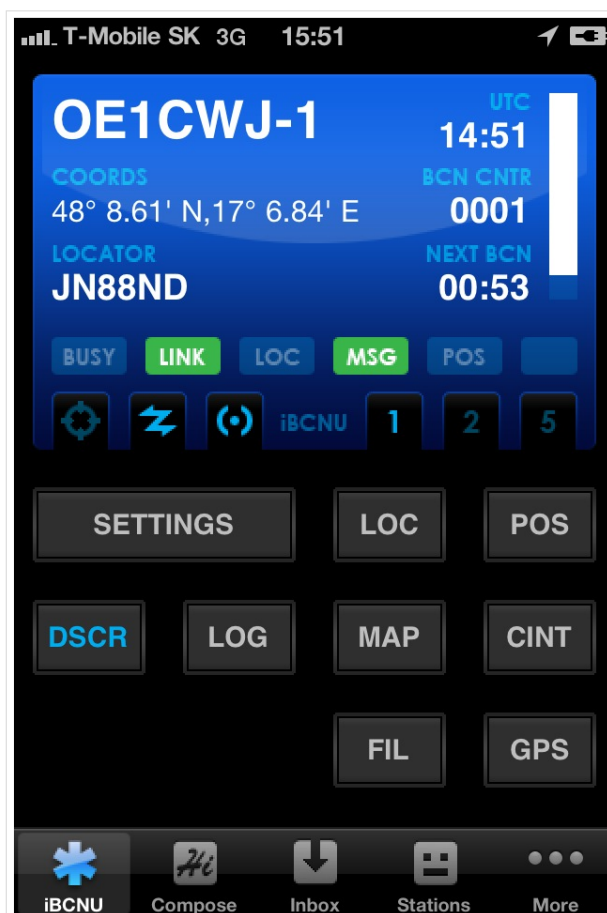
Seit kurzem gibt es iBCNU, eine APRS application für das iPhone von Apple mit der aktuelle Positionsdaten und APRS Kurznachrichten in das APRS Netz übermittelt werden.

Die Positionsmeldungen des im iPhone verwendeten GPS Systems werden dabei in definierbaren Abständen entweder über 3G oder ein vorhandenes WIFI Netzwerk ausgesendet und können in der Folge mit einem der vielen internetbasierten Systeme wie aprs.fi erfasst werden.

In der Text-messenger Funktion kann man bis zu Kurznachrichten mit bis zu 512 Zeichen an andere OMs übermitteln.

Dieses Programm wurde von OM David Ponevac, AB3Y einem in Texas wohnhaften Funkamateurl slowakischer Herkunft entwickelt und funktioniert zwischenzeitlich sehr zufriedenstellend. Wie jede App für das iPhone kann diese Software für den Amateurfunk über iTunes heruntergeladen werden - zum Hampreis von 1,99 USD

Christian, OE1CWJ <http://www.oe1cwj.com>



APRS auf dem iPhone mit iBCNU