
Inhaltsverzeichnis

ARDF

[Versionsgeschichte interaktiv durchsuchen](#)
[VisuellWikitext](#)

Version vom 27. Oktober 2021, 15:45 Uhr
(Quelltext anzeigen)

[HB9AIR](#) ([Diskussion](#) | [Beiträge](#))
(→[Mit der Natur im Einklang](#))

Markierung: [Visuelle Bearbeitung](#)

[← Zum vorherigen Versionsunterschied](#)

Aktuelle Version vom 1. November 2021, 21:58 Uhr (Quelltext anzeigen)

[HB9AIR](#) ([Diskussion](#) | [Beiträge](#))
K (Titel umprogrammiert)

Markierung: [Visuelle Bearbeitung](#)

(5 dazwischenliegende Versionen desselben Benutzers werden nicht angezeigt)

Zeile 1:

====Zweck====

Zeile 1:

+

+

+

""<span style="font-size:12.0pt;

font-family:"Times New Roman";"serif";mso-fareast-font-family:"Times New Roman";

""<span style="font-size:12.0pt;

font-family:"Times New Roman";"serif";mso-fareast-font-family:"Times New Roman";

Zeile 24:

====""""Wie funktioniert Peilen""""====

Zeile 26:

+

+

====Wie funktioniert Peilen====

Um die Antenne eines Senders breiten sich elektromagnetische Wellen aus, die als magnetische und elektrische Wellen detektiert werden können.
>

Um die Antenne eines Senders breiten sich elektromagnetische Wellen aus, die als magnetische und elektrische Wellen detektiert werden können.
>

[[Datei:1635321545808.png|alternativtext=Sender mit Antenne|mini|187x187px|ohne|Sender mit Antenne]]

Zeile 33:

Da sich die Wellen in alle Richtungen ausbreiten, wird die Stärke der Wellen kleiner, was beim Peilen für die Schätzung der Distanz herangezogen wird. Ein starkes Signal heisst kurze Distanz, ein schwaches Signal heisst grosse Distanz.

[[Datei:1635321545808.png|alternativtext=Sender mit Antenne|mini|187x187px|ohne|Sender mit Antenne]]

Zeile 36:

Da sich die Wellen in alle Richtungen ausbreiten, wird die Stärke der Wellen kleiner, was beim Peilen für die Schätzung der Distanz herangezogen wird. Ein starkes Signal heisst kurze Distanz, ein schwaches Signal heisst grosse Distanz.

+

Auf Kurzwelle wird das Magnetische Feld mit Hilfe einer Spule detektiert. Dreht man nun die Spule, durchfliessen mehr oder weniger Wellen die Oeffnung der Spule, was einen grossen Unterschied in der Signalstärke bewirkt. So kann die Richtung zum Sender Bestimmt werden.

Auf Kurzwelle wird das Magnetische Feld mit Hilfe einer Spule detektiert. Dreht man nun die Spule, durchfliessen mehr oder weniger Wellen die Oeffnung der Spule, was einen grossen Unterschied in der Signalstärke bewirkt. So kann die Richtung zum Sender Bestimmt werden.

Zeile 44:

Es werden aber zwei Maxima und Minima während einer ganzen Umdrehung der Antenne detektiert.

Zeile 48:

Es werden aber zwei Maxima und Minima während einer ganzen Umdrehung der Antenne detektiert.

–

Um nun zu wissen, welches der beiden Signale wirklich zum Sender zeigt, wird das elektrische Signal herangezogen. Mit einer Stabantenne wird das elektrische Signal empfangen. Mischt man nun das elektrische und das magnetische Signal zu gleichen Teilen zusammen, haben wir durch die zwischen magnetischem und elektrischem Signal bestehende Phasenverschiebung eine Addition, beziehungsweise eine Subtraktion der beiden Signale. So wird eindeutig, welches der beiden Richtungssignale dasjenige ist, das zum Sender zeigt.

+

+

+

+

+

[[Datei:1635327491269.

png|alternativtext=Richtdiagramm|links|mini]]

Um nun zu wissen, welches der beiden Signale wirklich zum Sender zeigt, wird das elektrische Signal herangezogen. Mit einer Stabantenne wird das elektrische Signal empfangen. Mischt man nun das elektrische und das magnetische Signal zu gleichen Teilen zusammen, haben wir durch die zwischen magnetischem und elektrischem Signal bestehende Phasenverschiebung eine Addition, beziehungsweise eine Subtraktion der beiden Signale. So wird eindeutig, welches der beiden Richtungssignale dasjenige ist, das zum Sender zeigt.

+

+

+

[[Datei:1635327491269.

png|alternativtext=Richtdiagramm|links|mini]]

-

Was etwas kompliziert erscheint, ist aber in der Praxis ganz einfach, das Peilgerät ist entsprechend ausgerüstet.

Was etwas kompliziert erscheint, ist aber in der Praxis ganz einfach, das Peilgerät ist entsprechend ausgerüstet.

-

Auf UKW, mit Wellenlänge von 2m verhält es sich grundsätzlich gleich. Die Wellen breiten sich aber nicht so brav aus wie auf Kurzwelle. Hügel und Täler, Gebäude und Kulturgrenzen im Wald können die Wellen reflektieren und **anschwächen**, was das Peilen wesentlich erschweren kann und entsprechend grössere Erfahrung braucht.

+

			<p>Auf UKW, mit Wellenlänge von 2m verhält es sich grundsätzlich gleich. Die Wellen breiten sich aber nicht so brav aus wie auf Kurzwelle. Hügel und Täler, Gebäude und Kulturgrenzen im Wald können die Wellen reflektieren und abschwächen, was das Peilen wesentlich erschweren kann und entsprechend grössere Erfahrung braucht.</p>
	<p>Für UKW werden Richtantennen verwendet. Dipol, Doppeldipol und Yagi-Antennen. Dipole haben für diese Wellenlänge eine Ausdehnung von 1m. Yagi Antennen haben zum Peilen 3 bis 4 Elemente.</p>		<p>Für UKW werden Richtantennen verwendet. Dipol, Doppeldipol und Yagi-Antennen. Dipole haben für diese Wellenlänge eine Ausdehnung von 1m. Yagi Antennen haben zum Peilen 3 bis 4 Elemente.</p>
-	[[Datei:1635327610931.png links mini]]	+	[[Datei:1635327610931.png links mini]]
		+	
	<p>Die Antennen weisen eine keulenförmige Charakteristik auf, die zum Sender gerichtet am meisten Signal liefert. In entgegen gesetzter Richtung wird das Signal stark gedämpft. Es wird also auf maximales Signal gepeilt.</p>		<p>Die Antennen weisen eine keulenförmige Charakteristik auf, die zum Sender gerichtet am meisten Signal liefert. In entgegen gesetzter Richtung wird das Signal stark gedämpft. Es wird also auf maximales Signal gepeilt.</p>
Zeile 64:	 	Zeile 76:	
-	====''' Kreuzpeilung '''=====	+	
	<p>Von zwei Standorten her gepeilt, aufgetragen auf Karte, ergibt einen Schnittpunkt der Peilstrahlen. In dieser Umgebung befindet sich der Sender in einem Umkreis der Genauigkeit der beiden Peilungen. (diese Standortbestimmung optisch oder Funk wurde vor GPS von Schiffen häufig verwendet)</p>	+	<p>====<span style="color: windowtext">Kreuzpeilen=====</p>
-		+	
-	Bild Kreuzpeilung	+	

		<p>Von zwei Standorten her gepeilt, aufgetragen auf Karte, ergibt einen Schnittpunkt der Peilstrahlen. In dieser Umgebung befindet sich der Sender in einem Umkreis der Genauigkeit der beiden Peilungen. (diese Standortbestimmung optisch oder Funk wurde vor GPS von Schiffen häufig verwendet</p>
	+	<p>[[Datei:Kreuzpeilung2.jpg links mini Kreuzpeilen]]</p>
	+	
	+	
		<p>Bei Wettkämpfen wird diese Methode nur noch angewendet bei sehr schwierigem Gelände, z.B. um heraus zu finden, ob sich ein Sender vor oder nach einem Bach, Tobel oder Hügel befindet.</p>
-		<p>===='''<big>4 verschiedene Disziplinen</big>.'''=====</p>
	+	
	+	
	+	
	+	
	+	
	+	
	+	
	+	
	+	<p>====Vier verschiedene sportliche Disziplinen====</p>

+

+

Es werden international 4 verschiedene sportliche Disziplinen ausgetragen.

Es werden international 4 verschiedene sportliche Disziplinen ausgetragen.

Die gesamte Laufdistanz beträgt je nach Disziplin und Kategorie zwischen 2 und 12 km mit einer maximalen Höhendifferenz (niedrigster zu höchstem Punkt) von 200m

Die gesamte Laufdistanz beträgt je nach Disziplin und Kategorie zwischen 2 und 12 km mit einer maximalen Höhendifferenz (niedrigster zu höchstem Punkt) von 200m

-

```
====<span style="font-size:12.0pt;
font-family:"Times New
Roman";"serif";mso-
fareast-font-family: "Times New
Roman";mso-fareast-language:DE-
CH"><big>Classic 80m</big><
/span>""=====
```

+

```
====<span style="font-size:12.0pt;
font-family:"Times New
Roman";"serif";mso-
fareast-font-family: "Times New
Roman";mso-fareast-language:DE-
CH"><big>Classic 80m</big></span>""
=====
```

```
""<span style="font-size:12.0pt;
```

```
""<span style="font-size:12.0pt;
```

```
font-family:"Times New
Roman";"serif";mso-
fareast-font-family:"Times New
Roman";
```

```
font-family:"Times New
Roman";"serif";mso-
fareast-font-family:"Times New
Roman";
```

Zeile 89:

```
mso-fareast-language:DE-CH">Der
Peilsportler muss mit ersten Peilungen die
Richtungen und Feldstärken der Sender
bestimmen und so zu versuchen, eine
Reihenfolge zum Aufsuchen festlegen.
Dann werden die einzelnen Sender auf
optimalem Weg aufgesucht. Dabei hilft die
Orientierungslaufkarte, auf der man die
Signale einzeichnen kann.</span>""
```

Zeile 115:

```
mso-fareast-language:DE-CH">Der
Peilsportler muss mit ersten Peilungen die
Richtungen und Feldstärken der Sender
bestimmen und so zu versuchen, eine
Reihenfolge zum Aufsuchen festlegen.
Dann werden die einzelnen Sender auf
optimalem Weg aufgesucht. Dabei hilft die
Orientierungslaufkarte, auf der man die
Signale einzeichnen kann.</span>""
```

-

```
====<span style="font-size:12.0pt;
font-family:"Times New
Roman";"serif";mso-
fareast-font-family: "Times New
Roman";mso-fareast-language:DE-
CH"><big>Classic 2m</big><
/span>""=====
```

+

```
====<span style="font-size:12.0pt;
font-family:"Times New
Roman";"serif";mso-
fareast-font-family: "Times New
Roman";mso-fareast-language:DE-
CH"><big>Classic 2m</big></span>""=
=====
```

```
'''<span style="font-size:12.0pt;
```

```
font-family:&quot;Times New  
Roman&quot;;&quot;serif&quot;;mso-  
fareast-font-family:&quot;Times New  
Roman&quot;;
```

```
mso-fareast-language:DE-CH">Im Classic  
Wettbewerb auf UKW läuft der  
Wettbewerb genau gleich ab, ist aber  
wegen auftretenden Reflektionen und  
unterschiedlichen Dämpfungen der  
Vegetation einiges schwieriger. Auch die  
Grösse der Antenne ist im Wald schwerer  
zu handhaben.</span>'''
```

```
'''<span style="font-size:12.0pt;
```

```
font-family:&quot;Times New  
Roman&quot;;&quot;serif&quot;;mso-  
fareast-font-family:&quot;Times New  
Roman&quot;;
```

```
mso-fareast-language:DE-CH">Im Classic  
Wettbewerb auf UKW läuft der  
Wettbewerb genau gleich ab, ist aber  
wegen auftretenden Reflektionen und  
unterschiedlichen Dämpfungen der  
Vegetation einiges schwieriger. Auch die  
Grösse der Antenne ist im Wald schwerer  
zu handhaben.</span>'''
```

```
===='''<span style="font-size:12.0pt;  
font-family:&quot;Times New  
Roman&quot;;&quot;serif&quot;;mso-  
fareast-font-family: &quot;Times New  
Roman&quot;;mso-fareast-language:DE-  
CH"><big>Foxoring</big><  
/span>'''=====
```

```
====='''<span style="font-size:12.0pt;  
font-family:&quot;Times New  
Roman&quot;;&quot;serif&quot;;mso-  
fareast-font-family: &quot;Times New  
Roman&quot;;mso-fareast-language:DE-  
CH"><big>Foxoring</big></span>'''==  
=====
```

```
'''<span style="font-size:12.0pt;
```

```
font-family:&quot;Times New  
Roman&quot;;&quot;serif&quot;;mso-  
fareast-font-family:&quot;Times New  
Roman&quot;;
```

```
'''<span style="font-size:12.0pt;
```

```
font-family:&quot;Times New  
Roman&quot;;&quot;serif&quot;;mso-  
fareast-font-family:&quot;Times New  
Roman&quot;;
```

Zeile 101:

```
'''<span style="font-size:12.0pt;
```

```
font-family:&quot;Times New  
Roman&quot;;&quot;serif&quot;;mso-  
fareast-font-family:&quot;Times New  
Roman&quot;;
```

```
mso-fareast-language:DE-CH">Auf einer  
OL-Karte sind mit kleinen Kreisen diverse  
Posten eingezeichnet. Die Kreise  
bezeichnen den Ort, an dem ein Sender zu  
hören ist. Da es sehr kleine Sender und  
kurze Antennen sind, können sie auf  
höchstens 100m Distanz empfangen  
werden. Man begibt sich also zu einem  
Kreis, von dort kann man den zu  
suchenden Sender hören und peilen. Es
```

Zeile 127:

```
'''<span style="font-size:12.0pt;
```

```
font-family:&quot;Times New  
Roman&quot;;&quot;serif&quot;;mso-  
fareast-font-family:&quot;Times New  
Roman&quot;;
```

```
mso-fareast-language:DE-CH">Auf einer  
OL-Karte sind mit kleinen Kreisen diverse  
Posten eingezeichnet. Die Kreise  
bezeichnen den Ort, an dem ein Sender zu  
hören ist. Da es sehr kleine Sender und  
kurze Antennen sind, können sie auf  
höchstens 100m Distanz empfangen  
werden. Man begibt sich also zu einem  
Kreis, von dort kann man den zu  
suchenden Sender hören und peilen. Es
```


muss bis ganz an den Sender gepeilt werden, da er nicht von weitem sichtbar ist. Bei Wettbewerben befindet sich beim Sender ein Sportident-Kästchen, das dem Läufer auf einen Stick die Senderkennung und die **Auffindzeit** speichert.""

[[Datei:1635327944721.png|alternativtext=Foxoring Karte|links|mini]]

Zeile 114:

mso-fareast-language:DE-CH">Die Reihenfolge der aufzusuchenden Sender ist (im Gegensatz zum Orientierungslauf) dem Läufer überlassen, den schnellsten Weg zu finden.""

""<span style="font-size:12.0pt;font-family:"Times New Roman";"serif";mso-fareast-font-family:

"Times New Roman";mso-fareast-language:DE-CH">Sprint""

muss bis ganz an den Sender gepeilt werden, da er nicht von weitem sichtbar ist. Bei Wettbewerben befindet sich beim Sender ein Sportident-Kästchen, das dem Läufer auf einen Stick die Senderkennung und die **Stempelzeit** speichert.""

[[Datei:1635327944721.png|alternativtext=Foxoring Karte|links|mini]]

Zeile 140:

mso-fareast-language:DE-CH">Die Reihenfolge der aufzusuchenden Sender ist (im Gegensatz zum Orientierungslauf) dem Läufer überlassen, den schnellsten Weg zu finden.""

+

+

+

+

+

+

+

+

+

+

+

+

+

+ **
**

+

+

```
====<span style="font-size:12.0
pt;font-family:&quot;Times New
Roman&quot;,&quot;serif&quot;;mso-
fareast-font-family: &quot;Times New
Roman&quot;;mso-fareast-language:
DE-CH"><big>Sprint</big><
/span>====
```

Die Sprint-Läufe sind wesentlich kürzer in der Distanz und wie der Name schon sagt, eine hektische Angelegenheit, die auch kaum Fehler verzeiht, will man eine gute Laufzeit erreichen.

Die Sprint-Läufe sind wesentlich kürzer in der Distanz und wie der Name schon sagt, eine hektische Angelegenheit, die auch kaum Fehler verzeiht, will man eine gute Laufzeit erreichen.

Zeile 124:

Zeile 164:

+

```
====<span style="color: windowtext"
>Wer kann teilnehmen?</span>====
```

+

```
<span style="font-size:12.0pt;
```

-

-

-

```
====<span style="font-size:12.0
pt;font-family:&quot;Times New
Roman&quot;,&quot;serif&quot;;mso-
fareast-font-family: &quot;Times New
Roman&quot;;mso-fareast-lanquage:
DE-CH"><big>Wer kann teilnehmen?<
/big></span>====
```

```
font-family:&quot;Times New
Roman&quot;,&quot;serif&quot;;mso-
fareast-font-family:&quot;Times New
Roman&quot;;
```

```
font-family:&quot;Times New
Roman&quot;,&quot;serif&quot;;mso-
fareast-font-family:&quot;Times New
Roman&quot;;
```

<p>– mso-fareast-language:DE-CH">Jede Frau und Jeder Mann, auch Kinder können beim Peilen mitmachen. Gute Fortbewegung im Wald, auch ausserhalb von Wegen ist von Vorteil. Etwas Orientierungssinn hilft, wieder aus dem Wald zu finden (obwohl normalerweise ein Zielsender die Richtung zum Ziel vorgibt) Eine Amateurfunklizenz ist nicht notwendig, Morsebuchstaben zur Erkennung des Senders sind sehr einfach zu lernen (ein Punkt bis 5 Punkte zum hören)""</p>	<p>+ mso-fareast-language:DE-CH">Jede Frau und Jeder Mann, auch Kinder können beim Peilen mitmachen. Gute Fortbewegung im Wald, auch ausserhalb von Wegen ist von Vorteil. Etwas Orientierungssinn hilft, wieder aus dem Wald zu finden (obwohl normalerweise ein Zielsender die Richtung zum Ziel vorgibt) Eine Amateurfunklizenz ist nicht notwendig, Morsebuchstaben zur Erkennung des Senders sind sehr einfach zu lernen (ein Punkt bis 5 Punkte zum hören)</p>
<p>– ""Kartenlesen und Peilen ist lernbar.""</p>	<p>+ Kartenlesen und Peilen ist lernbar.</p>
<p>
</p>	<p>
</p>
<p>[[Datei:1635328089882.png alternativtext=Peilsportler in Aktion links mini Peilsportler in Aktion]]</p>	<p>[[Datei:1635328089882.png alternativtext=Peilsportler in Aktion links mini Peilsportler in Aktion]]</p>
<p>Zeile 138:</p>	<p>Zeile 177:</p>
<p>""Peilen selber ausprobieren?""</p>	<p>""Peilen selber ausprobieren?""</p>
<p>– ""Am besten meldet man sich an einem der ausgeschriebenen Trainings an, damit am Start ein Leihgerät zur Verfügung steht. Ein versierter Peiler wird dich einführen und dich auf einen Peil-Rundgang mitnehmen, so kannst du erste positive Erlebnisse mit nach Haus nehmen.""</p>	<p>+ Am besten meldet man sich an einem der ausgeschriebenen Trainings an, damit am Start ein Leihgerät zur Verfügung steht. Ein versierter Peiler wird dich einführen und dich auf einen Peil-Rundgang mitnehmen, so kannst du erste positive Erlebnisse mit nach Haus nehmen.</p>
<p>– ""Der Peiltrainer der USKA oder der Organisator eine Ortsgruppe nimmt deine Anmeldung gerne entgegen""</p>	<p>+ Der Peiltrainer der USKA oder der Organisator eine Ortsgruppe nimmt deine Anmeldung gerne entgegen</p>
<p>– ""Auf der Terminliste der USKA findest du die geplanten Trainings und Wettbewerbe. Siehe Links""</p>	<p>+ Auf der Terminliste der USKA findest du die geplanten Trainings und Wettbewerbe. Siehe Links</p>
<p></p>	<p></p>
<p></p>	<p></p>

					[[Datei:1635328240202.png mini Peilempfänger mit Rahmenantenne]]
-	""<span style="font-size:12.0pt;font-family:"Times New Roman";"serif";mso-fareast-font-family:	+	====Welche Ausrüstung wird benötigt?====		
-	"Times New Roman";mso-fareast-language:DE-CH"><big>Welche Ausrüstung wird benötigt?</big>'				
	""				
	 ""<span style="font-size:12.0pt;line-height:115%;font-family:"Times New Roman";"serif";		 ""<span style="font-size:12.0pt;line-height:115%;font-family:"Times New Roman";"serif";		
	mso-fareast-font-family:"Times New Roman";mso-ansi-language:DE-CH;mso-fareast-language:		mso-fareast-font-family:"Times New Roman";mso-ansi-language:DE-CH;mso-fareast-language:		
	DE-CH;mso-bidi-language:AR-SA">Peilgerät für Empfang von 80m und oder 2m Wellenlänge"" 		DE-CH;mso-bidi-language:AR-SA">Peilgerät für Empfang von 80m und oder 2m Wellenlänge"" 		
-	[[Datei:1635328240202.png mini Peilempfänger mit Rahmenantenne]]				
	""<span class="ve-pasteProtect" style="font-size:12.0pt;		""<span class="ve-pasteProtect" style="font-size:12.0pt;		
	font-family:"Times New Roman";"serif";mso-fareast-font-family:"Times New Roman";		font-family:"Times New Roman";"serif";mso-fareast-font-family:"Times New Roman";		
	mso-fareast-language:DE-CH" data-ve-attributes="{"style":" font-size:12.0pt;\nfont-family:\" Times New Roman\";\" serif\";mso-fareast-font-family: \"Times New Roman\";\nmso-fareast-language:DE-CH"}">Kopfhörer""		mso-fareast-language:DE-CH" data-ve-attributes="{"style":" font-size:12.0pt;\nfont-family:\" Times New Roman\";\" serif\";mso-fareast-font-family: \"Times New Roman\";\nmso-fareast-language:DE-CH"}">Kopfhörer""		
		+			

```
'''<span class="ve-pasteProtect" style="font-size:12.0pt;
```

```
font-family:&quot;Times New Roman&quot;;&quot;serif&quot;;mso-fareast-font-family:&quot;Times New Roman&quot;;
```

```
mso-fareast-language:DE-CH" data-ve-attributes="{&quot;style&quot;:&quot;font-size:12.0pt;\nfont-family:&quot;Times New Roman&quot;;&quot;serif&quot;;mso-fareast-font-family:&quot;Times New Roman&quot;;\nmso-fareast-language:DE-CH&quot;}">Kompass</span>'''
```

```
'''<span class="ve-pasteProtect" style="font-size:12.0pt;
```

```
font-family:&quot;Times New Roman&quot;;&quot;serif&quot;;mso-fareast-font-family:&quot;Times New Roman&quot;;
```

```
mso-fareast-language:DE-CH" data-ve-attributes="{&quot;style&quot;:&quot;font-size:12.0pt;\nfont-family:&quot;Times New Roman&quot;;&quot;serif&quot;;mso-fareast-font-family:&quot;Times New Roman&quot;;\nmso-fareast-language:DE-CH&quot;}">Kompass</span>'''
```

+

```
'''<span class="ve-pasteProtect" style="font-size:12.0pt;
```

```
font-family:&quot;Times New Roman&quot;;&quot;serif&quot;;mso-fareast-font-family:&quot;Times New Roman&quot;;
```

```
mso-fareast-language:DE-CH" data-ve-attributes="{&quot;style&quot;:&quot;font-size:12.0pt;\nfont-family:&quot;Times New Roman&quot;;&quot;serif&quot;;mso-fareast-font-family:&quot;Times New Roman&quot;;\nmso-fareast-language:DE-CH&quot;}">Geeignete Kleidung</span>''' <span class="ve-pasteProtect" style="font-size:12.0pt;font-family:&quot;Times New Roman&quot;;&quot;serif&quot;;mso-fareast-font-family:
```

```
&quot;Times New Roman&quot;;mso-fareast-language:DE-CH;mso-bidi-font-weight:bold" data-ve-attributes="{&quot;style&quot;:&quot;font-size:12.0pt;font-family:&quot;Times New Roman&quot;;&quot;serif&quot;;mso-fareast-font-
```

```
'''<span class="ve-pasteProtect" style="font-size:12.0pt;
```

```
font-family:&quot;Times New Roman&quot;;&quot;serif&quot;;mso-fareast-font-family:&quot;Times New Roman&quot;;
```

```
mso-fareast-language:DE-CH" data-ve-attributes="{&quot;style&quot;:&quot;font-size:12.0pt;\nfont-family:&quot;Times New Roman&quot;;&quot;serif&quot;;mso-fareast-font-family:&quot;Times New Roman&quot;;\nmso-fareast-language:DE-CH&quot;}">Geeignete Kleidung</span>''' <span class="ve-pasteProtect" style="font-size:12.0pt;font-family:&quot;Times New Roman&quot;;&quot;serif&quot;;mso-fareast-font-family:
```

```
&quot;Times New Roman&quot;;mso-fareast-language:DE-CH;mso-bidi-font-weight:bold" data-ve-attributes="{&quot;style&quot;:&quot;font-size:12.0pt;font-family:&quot;Times New Roman&quot;;&quot;serif&quot;;mso-fareast-font-
```

family:\n\"Times New Roman\";
mso-fareast-language:DE-CH;mso-bidi-font-
weight:bold"}">(OL-Gwändli haben
sich bewährt, da am feinen Stoff die
Zecken sich nicht halten können) und
geländegängige Schuhe

family:\n\"Times New Roman\";
mso-fareast-language:DE-CH;mso-bidi-font-
weight:bold"}">(OL-Gwändli haben
sich bewährt, da am feinen Stoff die
Zecken sich nicht halten können) und
geländegängige Schuhe

- [[Datei:1635328301817.png|**zentriert**|mini
|Peilempfänger mit Ferritantenne]]

+

[[Datei:1635328301817.
png|mini|Peilempfänger mit Ferritantenne]]

- [[Datei:1635328391676.png|mini|**Peiler** U
KW]]

+

[[Datei:1635328391676.png|mini|**Peilemp
fänger** UKW]]

Zeile 174:

Zeile 214:

- =====<span style="color: #273D5E"
>Mit der Natur im Einklang"=====

+

=====<s
mall>""Mit der Natur im Einklang""<
/small>"=====

Da der
Wald die natürliche Sportstätte des
Amateurfunkpeilens ist, sind die
Teilnehmer und Veranstalter solcher
Veranstaltungen sehr darauf bedacht, mit
ihrem „Wettkampfgelände“
umweltbewusst umzugehen. Der Start-
und Zielbereich, sowie die Parkplätze
liegen an öffentlich zugänglichen Stellen.<
/span>

Da der
Wald die natürliche Sportstätte des
Amateurfunkpeilens ist, sind die
Teilnehmer und Veranstalter solcher
Veranstaltungen sehr darauf bedacht, mit
ihrem „Wettkampfgelände“
umweltbewusst umzugehen. Der Start-
und Zielbereich, sowie die Parkplätze
liegen an öffentlich zugänglichen Stellen.<
/span>

-

+

""<span style="font-size:12.0pt;font-
family:"Times New Roman";
"serif";mso-fareast-font-family:

====""<span style="font-size:12.0pt;
font-family:"Times New
Roman";"serif";mso-
fareast-font-family: "Times New
Roman";mso-fareast-language:DE-
CH"><big>Links und weiterführende
Informationen:</big>""=====

– `"Times New Roman";mso-fareast-language:DE-CH">Links und weiterführende Informationen:""`

–

`[https://www.uska.ch/amateurfunkpraxis/operating/ardf-peilsport/ https://www.uska.ch/amateurfunkpraxis/operating/ardf-peilsport/]`

`[https://www.uska.ch/amateurfunkpraxis/operating/ardf-peilsport/ https://www.uska.ch/amateurfunkpraxis/operating/ardf-peilsport/]`

Zeile 196:

`Ignore">· `

Zeile 233:

`Ignore">· `

– `====""<big>Geschichte</big>""=====`

+

+

+

+

`In den zwanziger Jahren begann alles mit Versuchsreihen schweizerischer Funkamateure, die die Ausbreitungsbedingungen von Funkwellen erforschen wollten. Durch die Ergebnisse überrascht, kamen sie auf die Idee, gezielt Sender anzupeilen, die man vorher im Gelände versteckt hatte. Bei dem somit ersten Amateurfunkpeillauf war die verwendete Technik noch recht einfach. Es stellte sich natürlich heraus, dass man noch viel tun musste, um die Technik, das Medium Funkwelle zu erfahren und die beste Taktik zu bestimmen. Ausserdem`

`In den zwanziger Jahren begann alles mit Versuchsreihen schweizerischer Funkamateure, die die Ausbreitungsbedingungen von Funkwellen erforschen wollten. Durch die Ergebnisse überrascht, kamen sie auf die Idee, gezielt Sender anzupeilen, die man vorher im Gelände versteckt hatte. Bei dem somit ersten Amateurfunkpeillauf war die verwendete Technik noch recht einfach. Es stellte sich natürlich heraus, dass man noch viel tun musste, um die Technik, das Medium Funkwelle zu erfahren und die beste Taktik zu bestimmen. Ausserdem`

waren die damaligen Peilempfänger mit ihrer Röhrentechnik und den schweren Batterien gerade mal so eben noch "tragbar" - kein Vergleich zu heutigen handtellergroßen "Empfängerchen" mit Ferritantenne, integrierten Schaltkreisen und anderen modernen Halbleitern.

waren die damaligen Peilempfänger mit ihrer Röhrentechnik und den schweren Batterien gerade mal so eben noch "tragbar" - kein Vergleich zu heutigen handtellergroßen "Empfängerchen" mit Ferritantenne, integrierten Schaltkreisen und anderen modernen Halbleitern.

Zeile 206:

<span style="font-size:

12.0pt;font-family:"TimesNewRomanPSMT","serif";mso-bidi-font-family:TimesNewRomanPSMT">welche am 2. August 1924 auf dem **Thurnersee**

Zeile 246:

<span style="font-size:

12.0pt;font-family:"TimesNewRomanPSMT","serif";mso-bidi-font-family:TimesNewRomanPSMT">welche am 2. August 1924 auf dem **Thunersee**

<span style="font-size:

<span style="font-size:

Aktuelle Version vom 1. November 2021, 21:58 Uhr

Inhaltsverzeichnis

1 Zweck	17
2 Worum geht es beim ARDF Peilsport?	17
3 Wie funktioniert Peilen	18
4 Kreuzpeilen	20
5 Vier verschiedene sportliche Disziplinen	20
5.1 Classic 80m	20
5.2 Classic 2m	21
5.3 Foxoring	21
5.4 Sprint	21
6 Wer kann teilnehmen?	22
7 Welche Ausrüstung wird benötigt?	22
8 Mit der Natur im Einklang	23
9 Links und weiterführende Informationen:	23
10 <i>Literatur</i>	24
11 Geschichte	24

Zweck

Amateurfunkpeilen ist eine von vielen Aktivitäten der „Internationalen Amateur Radio Union“ (IARU), die weltweit verbreitet ist und eine der sportlichen Seiten des Amateurfunks darstellt

Es verbindet die technischen Aspekte der Funk-Ausbreitung mit der sportlichen Betätigung in der freien Natur

Wer seine Outdoor-Aktivitäten (Wandern, Orientierungslauf, etc.) gerne mit dem Amateurfunk verbinden möchte, für den/die ist das Amateurfunkpeilen eine gute Alternative

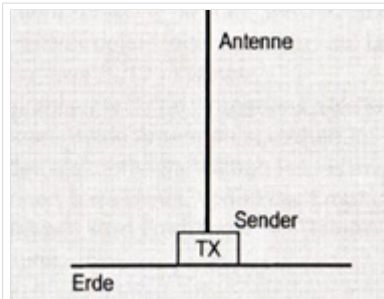
Worum geht es beim ARDF Peilsport?

ARDF – auch Radio-Orientierungslauf oder „Radio-Fuchsjagd“ genannt – ist eine sportliche Variante des Amateurfunks. Im Wald versteckte Minisender müssen mit Hilfe von Peilempfänger, Karte und Kompass, in möglichst kurzer Zeit gefunden werden. Dem Sportler wird die einzigartige Kombination von körperlicher Fitness, Orientierungssinn und technischem Verständnis für die Ausbreitung von Funkwellen abverlangt.


Das Peilen darf aber auch als Sonntags-Spaziergang oder zum Auffinden eines Treffpunktes benutzt werden.

Wie funktioniert Peilen

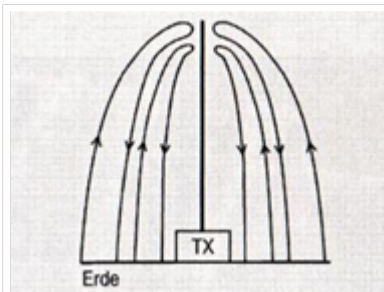
Um die Antenne eines Senders breiten sich elektromagnetische Wellen aus, die als magnetische und elektrische Wellen detektiert werden können.



Sender mit Antenne



Magnetisches Feld



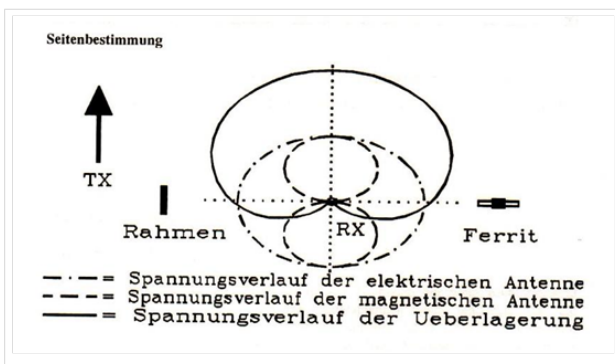
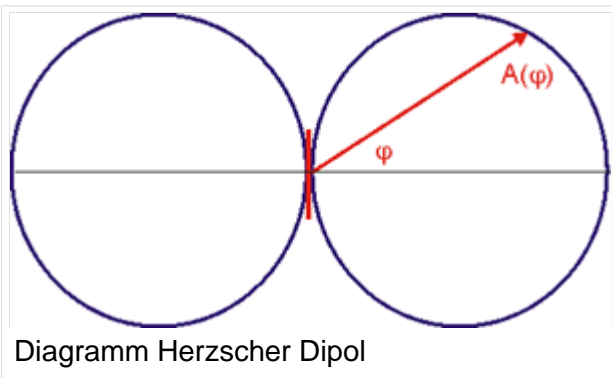
Elektrisches Feld

Bildlich kann man es sich vorstellen wie die Wasserwellen, die sich ausbreiten, wenn man einen Stein ins ruhige Wasser fallen lässt.

Da sich die Wellen in alle Richtungen ausbreiten, wird die Stärke der Wellen kleiner, was beim Peilen für die Schätzung der Distanz herangezogen wird. Ein starkes Signal heisst kurze Distanz, ein schwaches Signal heisst grosse Distanz.

Auf Kurzwelle wird das Magnetische Feld mit Hilfe einer Spule detektiert. Dreht man nun die Spule, durchfliessen mehr oder weniger Wellen die Oeffnung der Spule, was einen grossen Unterschied in der Signalstärke bewirkt. So kann die Richtung zum Sender Bestimmt werden.

Es werden aber zwei Maxima und Minima während einer ganzen Umdrehung der Antenne detektiert.




Um nun zu wissen, welches der beiden Signale wirklich zum Sender zeigt, wird das elektrische Signal herangezogen. Mit einer Stabantenne wird das elektrische Signal empfangen. Mischt man nun das elektrische und das magnetische Signal zu gleichen Teilen zusammen, haben wir durch die zwischen magnetischem und elektrischem Signal bestehende Phasenverschiebung eine Addition, beziehungsweise eine Subtraktion der beiden Signale. So wird eindeutig, welches der beiden Richtungssignale dasjenige ist, das zum Sender zeigt.

Was etwas kompliziert erscheint, ist aber in der Praxis ganz einfach, das Peilgerät ist entsprechend ausgerüstet.

Auf UKW, mit Wellenlänge von 2m verhält es sich grundsätzlich gleich. Die Wellen breiten sich aber nicht so brav aus wie auf Kurzwelle. Hügel und Täler, Gebäude und Kulturgrenzen im Wald können die Wellen reflektieren und abschwächen, was das Peilen wesentlich erschweren kann und entsprechend grössere Erfahrung braucht.

Für UKW werden Richtantennen verwendet. Dipol, Doppeldipol und Yagi-Antennen. Dipole haben für diese Wellenlänge eine Ausdehnung von 1m. Yagi Antennen haben zum Peilen 3 bis 4 Elemente.



Kreuzpeilen

Von zwei Standorten her gepeilt, aufgetragen auf Karte, ergibt einen Schnittpunkt der Peilstrahlen. In dieser Umgebung befindet sich der Sender in einem Umkreis der Genauigkeit der beiden Peilungen. (diese Standortbestimmung optisch oder Funk wurde vor GPS von Schiffen häufig verwendet)



Bei Wettkämpfen wird diese Methode nur noch angewendet bei sehr schwierigem Gelände, z. B. um heraus zu finden, ob sich ein Sender vor oder nach einem Bach, Tobel oder Hügel befindet.

Vier verschiedene sportliche Disziplinen

Es werden international 4 verschiedene sportliche Disziplinen ausgetragen.

Die gesamte Laufdistanz beträgt je nach Disziplin und Kategorie zwischen 2 und 12 km mit einer maximalen Höhendifferenz (niedrigster zu höchstem Punkt) von 200m

Classic 80m

Auf dem Amateurband Kurzwelle mit 80m Wellenlänge ist das Peilen relativ einfach, weil sich die Funkwellen um den Sender homogen und ohne Reflektionen ausbreiten. So kann der Sender mit einem einfachen Empfänger, der mit einer Peilantenne ausgerüstet ist, gefunden werden.

Am Classic Wettbewerb läuft ein Set von 5 Sendern auf gleicher Frequenz, jeder mit seiner eigenen Kennung genau eine Minute. Die Sender wechseln sich periodisch ab, so ist jeder einzelne Sender alle 5 Minuten für eine Minute hör- und peilbar.

Der Peilsportler muss mit ersten Peilungen die Richtungen und Feldstärken der Sender bestimmen und so zu versuchen, eine Reihenfolge zum Aufsuchen festlegen. Dann werden die einzelnen Sender auf optimalem Weg aufgesucht. Dabei hilft die Orientierungslaufkarte, auf der man die Signale einzeichnen kann.


Classic 2m

Im Classic Wettbewerb auf UKW läuft der Wettbewerb genau gleich ab, ist aber wegen auftretenden Reflektionen und unterschiedlichen Dämpfungen der Vegetation einiges schwieriger. Auch die Grösse der Antenne ist im Wald schwerer zu handhaben.

Foxoring

Foxoring ist eine junge Disziplin. Bei diesem Wettbewerb kommt es stärker auf's Kartenlesen an und funktioniert folgendermassen:

Auf einer OL-Karte sind mit kleinen Kreisen diverse Posten eingezeichnet. Die Kreise bezeichnen den Ort, an dem ein Sender zu hören ist. Da es sehr kleine Sender und kurze Antennen sind, können sie auf höchstens 100m Distanz empfangen werden. Man begibt sich also zu einem Kreis, von dort kann man den zu suchenden Sender hören und peilen. Es muss bis ganz an den Sender gepeilt werden, da er nicht von weitem sichtbar ist. Bei Wettbewerben befindet sich beim Sender ein Sportident-Kästchen, das dem Läufer auf einen Stick die Senderkennung und die Stempelzeit speichert.



Was ist der schnellste Weg von Start (Dreieck) zum Ziel (Doppelkreis)?

Die Reihenfolge der aufzusuchenden Sender ist (im Gegensatz zum Orientierungslauf) dem Läufer überlassen, den schnellsten Weg zu finden.

Sprint

Die Sprint-Läufe sind wesentlich kürzer in der Distanz und wie der Name schon sagt, eine hektische Angelegenheit, die auch kaum Fehler verzeiht, will man eine gute Laufzeit erreichen.

Die zu suchenden Sender strahlen ihr Signal in einer viel kürzeren Zeitfolge aus. Alle Minuten eine Sendezeit von 12 Sekunden. Es bleibt also nicht viel Zeit zum Peilen und man muss sicher sein, dass man den richtigen Sender peilt. Die Karte spielt hier eine untergeordnete Rolle.

Wer kann teilnehmen?

Jede Frau und Jeder Mann, auch Kinder können beim Peilen mitmachen. Gute Fortbewegung im Wald, auch ausserhalb von Wegen ist von Vorteil. Etwas Orientierungssinn hilft, wieder aus dem Wald zu finden (obwohl normalerweise ein Zielsender die Richtung zum Ziel vorgibt) Eine Amateurfunklizenz ist nicht notwendig, Morsebuchstaben zur Erkennung des Senders sind sehr einfach zu lernen (ein Punkt bis 5 Punkte zum hören)

Kartenlesen und Peilen ist lernbar.




Peilsportler in Aktion

Peilen selber ausprobieren?

Am besten meldet man sich an einem der ausgeschriebenen Trainings an, damit am Start ein Leihgerät zur Verfügung steht. Ein versierter Peiler wird dich einführen und dich auf einen Peil-Rundgang mitnehmen, so kannst du erste positive Erlebnisse mit nach Haus nehmen.

Der Peiltrainer der USKA oder der Organisator eine Ortsgruppe nimmt deine Anmeldung gerne entgegen

Auf der Terminliste der USKA findest du die geplanten Trainings und Wettbewerbe. Siehe Links



Peilempfänger mit Rahmenantenne

Welche Ausrüstung wird benötigt?


Peilgerät für Empfang von 80m und oder 2m Wellenlänge
Kopfhörer

Kompass

Geeignete Kleidung (OL-Gwändli haben sich bewährt, da am feinen Stoff die Zecken sich nicht halten können) und geländegängige Schuhe



Peilempfänger mit Ferritantenne



Peilempfänger UKW

Mit der Natur im Einklang

Da der Wald die natürliche Sportstätte des Amateurfunkpeilens ist, sind die Teilnehmer und Veranstalter solcher Veranstaltungen sehr darauf bedacht, mit ihrem „Wettkampfgelände“ umweltbewusst umzugehen. Der Start- und Zielbereich, sowie die Parkplätze liegen an öffentlich zugänglichen Stellen.

Links und weiterführende Informationen:

<https://www.uska.ch/amateurfunkpraxis/operating/ardf-peilsport/>

<https://ardf.darc.de/>

Literatur

- Handbuch Amateurfunkpeilen, Peter Gierlach, ISBN 3-88692-036-4
-

Geschichte

In den zwanziger Jahren begann alles mit Versuchsreihen schweizerischer Funkamateure, die die Ausbreitungsbedingungen von Funkwellen erforschen wollten. Durch die Ergebnisse überrascht, kamen sie auf die Idee, gezielt Sender anzupeilen, die man vorher im Gelände versteckt hatte. Bei dem somit ersten Amateurfunkpeillauf war die verwendete Technik noch recht einfach. Es stellte sich natürlich heraus, dass man noch viel tun musste, um die Technik, das Medium Funkwelle zu erfahren und die beste Taktik zu bestimmen. Ausserdem waren die damaligen Peilempfänger mit ihrer Röhrentechnik und den schweren Batterien gerade mal so eben noch "tragbar" - kein Vergleich zu heutigen handtellergrößen "Empfängerchen" mit Ferritantenne, integrierten Schaltkreisen und anderen modernen Halbleitern.

Der erste dokumentierte Anlass in der Schweiz fand am 2. August 1924 auf dem Thunersee statt.

Es wird in der NZZ die erste schweizerische Fuchsjagd,

welche am 2. August 1924 auf dem Thunersee

stattfand von Dr. Ing. S. Guggenheim ausführlich

beschrieben. Diese fand bei Nacht

statt, wobei der Fuchs mit dem von Dr. Merz

erbauten 6 Watt Sender in einem fahrenden

Ruderboot untergebracht war. Auch die Jäger

bedienten sich entsprechender Ruderboote,

sieben an der Zahl mit insgesamt 25 Fuchsjägern.

Zwei Funkamateure wurden in jedem Boot fürs Rudern benötigt.

Erste "mobile"(vermutlich waren damit tragbare Geräte gemeint), wurden

bereits 1939 gebaut.

Die ersten echten ARDF Aktivitäten zu Fuß fanden in der Schweiz 1947 auf 80m mit dem Suchen nur eines Senders statt.

Der legendäre Zürichpeiler wurde ab 1950 in Gemeinschaftsarbeit gebaut.

Erste Meisterschaften fanden um 1955, sowohl in der deutschen, wie auch in der Westschweiz statt.

Das erste Peilsystem wurde 1902 von John Stone patentiert US Patent 716134