

## Arbeitsgruppe OE1

[Versionsgeschichte interaktiv durchsuchen](#)  
[Visuell Wikitext](#)

**Version vom 30. September 2010, 19:50**

**Uhr (Quelltext anzeigen)**

Oe1kbc ([Diskussion](#) | [Beiträge](#))

[← Zum vorherigen Versionsunterschied](#)

**Version vom 30. September 2010, 19:51**

**Uhr (Quelltext anzeigen)**


Oe1kbc ([Diskussion](#) | [Beiträge](#))

[Zum nächsten Versionsunterschied →](#)

**Zeile 7:**

'''News OE1XRU''':


– \* Bisamberg hat 210° Userzugang  
Bereich von Gerasdorf bis Klosterneuburg  
abgedeckt.


\*  Mumble Server  
bringt Live-Audio von OE1XUU  
(Kahlenberg) und OE1XDS (D-Star)

Download über <http://web.oe1.ampr.at/download.html> (Mumble 1.2.2)

**Zeile 7:**

'''News OE1XRU''':

+ \*  Bisamberg  
hat 210° Userzugang Bereich von  
Gerasdorf bis Klosterneuburg abgedeckt.

\*  Mumble Server  
bringt Live-Audio von OE1XUU  
(Kahlenberg) und OE1XDS (D-Star)


Download über <http://web.oe1.ampr.at/download.html> (Mumble 1.2.2)


## Version vom 30. September 2010, 19:51 Uhr

Aktive Usereinstiege:

- OE1XDS AKH Wien 9 - vertikal - 5785
- OE1XVC Roter Hiasl Wien 22 - vertikal - 5745
- OE1XRU Wien Bisamberg Wien 21 - **horizontal** mit 90° Sektor - 5745
- OE1XRU Wien Bisamberg Wien 21 - **horizontal** mit 120° Sektor - 5785

**News OE1XRU:**

\*  Bisamberg hat 210° Userzugang Bereich von Gerasdorf  
bis Klosterneuburg abgedeckt.

\*  Mumble Server bringt Live-Audio von OE1XUU  
(Kahlenberg) und OE1XDS (D-Star)

Download über <http://web.oe1.ampr.at/download.html> (Mumble 1.2.2)

Einstiege in Wien sind generell über 5GHz Zugang zu erreichen:

SSID: HAMNET  
Frequenz: 5785/5745 MHz  
Bandbreite: 5MHz  
IP: DHCP

**Info:**

Eine Anleitung zur Konfiguration einer Nanostation 5 finden Sie hier -  
> [Userzugang mit Ubiquiti Nanostation 5](#)

**Wichtig:** Die Nanostation 5 sollte nicht über 20dbm Signalstärke betrieben werden, der SNR geht sonst um 8-10 db zurück.

In Wien ist der Index Web Server für OE1 [\[1\]](#), eine Web Cam [\[2\]](#) und ein Mumble Server On Air gegangen.

Nähere Informationen unter [Anwendungen im Hamnet](#).

**Info:**

Um eine bedarfsgerechte Planung durchführen zu können, sind alle Interessenten aufgerufen, eine E-Mail mit ihrem Call und ihrem QTH / Adresse an [hamnet.oe1@oevsv.at](mailto:hamnet.oe1@oevsv.at) zu senden.

## Vortrag über Remotebetrieb auf KW und UKW über HAMNET

---

Donnerstag 7. Oktober 2010 19:00 Uhr - LV1 - Vortragender ist Kurt OE1KBC

Zudem wird Gregor OE1SGW über den aktuellen Ausbaustand von HAMNET in Wien berichten

Weitere Infos zum Vortrag [\[3\]](#)

OE1SGW und das Wiener HAMNET Team

- Stand 31.08.2010