

Inhaltsverzeichnis

1. Arbeitsgruppe OE1	6
2. Benutzer:OE1SGW	10

Arbeitsgruppe OE1

Versionsgeschichte interaktiv durchsuchen
Visuell Wikitext

Version vom 2. November 2010, 22:41

Uhr (Quelltext anzeigen)

OE1SGW ([Diskussion](#) | [Beiträge](#))

(→HAMNET - Learning by doing)

← Zum vorherigen Versionsunterschied

Version vom 2. November 2010, 22:42

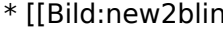
Uhr (Quelltext anzeigen)

OE1SGW ([Diskussion](#) | [Beiträge](#))

Zum nächsten Versionsunterschied →

Zeile 2:

'''News OE1''':

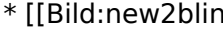
-
- *  HAMNET - Learning by doing **HAMNET**, Workshop im LV1 [http://wiki.oevsv.at/index.php/Arbeitsgruppe_OE1#HAMNET_-_Learning_by_doing]

* Exelberg und Troppberg am HAMNET

* LIVE Mitschnitt vom Vortrag 'HAMNET in Wien' [<http://www.ustream.tv/recorded/10138622>]

Zeile 2:

'''News OE1''':

- +
- *  HAMNET - Learning by doing, Workshop im LV1 [http://wiki.oevsv.at/index.php/Arbeitsgruppe_OE1#HAMNET_-_Learning_by_doing]

* Exelberg und Troppberg am HAMNET

* LIVE Mitschnitt vom Vortrag 'HAMNET in Wien' [<http://www.ustream.tv/recorded/10138622>]

Version vom 2. November 2010, 22:42 Uhr

News OE1:

- * [Datei:new2blinkt.gif](#) HAMNET - Learning by doing, Workshop im LV1 [\[1\]](#)
- * Exelberg und Troppberg am HAMNET
- * LIVE Mitschnitt vom Vortrag 'HAMNET in Wien' [\[2\]](#)
- * Der Vortrag 'HAMNET in Wien' zum nachlesen [Vortrag HAMNET in Wien](#)
- * Bisamberg hat 210° Userzugang Bereich von Gerasdorf bis Klosterneuburg abgedeckt.
- * Mumble Server bringt Live-Audio von OE1XUU (Kahlenberg) und OE1XDS (D-Star) Download über <http://web.oel.ampr.at/download.html> (Mumble 1.2.2)

Inhaltsverzeichnis

1	Aktive UserEinstiege:	7
2	Vortrag über HAMNET in Wien	8
2.1	HAMNET - Learning by doing	8
2.2	Vortrag über Remotebetrieb auf KW und UKW über HAMNET	8

Aktive Usereinstiege:

- OE1XDS AKH Wien 9 - **vertikal** - 5785 / 5 MHz
- OE1XVC Roter Hiasl Wien 22 - **vertikal** - 5745 / 5 MHz
- OE1XRU Wien Bisamberg Wien 21 - **horizontal** mit 90° Sektor - 5745 / 5 MHz
- OE1XRU Wien Bisamberg Wien 21 - **horizontal** mit 120° Sektor - 5785 / 5 MHz
- OE3XEA Exelberg - **horizontal** mit Planarantenne +/- 10° - 5785 / 10 Mhz - Richtung Westen
- OE3XBR Troppberg - **horizontal** mit Sektorantenne 90° Richtung Tullnerfeld - 2432 / 5 Mhz
- OE3XBR Troppberg - **horizontal** mit Planarantenne +/- 10° Richtung Jauerling - 5680 / 10 Mhz

Einstiege Bisamberg / AKH und "Roter Hiasl" sind über 5GHz Zugang zu erreichen:

- o SSID: HAMNET
- o Bandbreite: 5MHz
- o Frequenz: 5785 bzw. 5745 MHz
- o IP: DHCP

Exelberg User Zugang 1:

- o SSID: HAMNET
- o Bandbreite: 10MHz (Doppelnutzung mit Linkstrecke Troppberg)
- o Frequenz: 5785
- o 23 dbi Planar Richtung Troppberg +/- 10° horizontal

Exelberg: User Zugang 2:

- o SSID: HAMNET
- o Bandbreite: 10MHz (Doppelnutzung)
- o Frequenz: 5680
- o 23 dbi Planar Richtung Roter Hiasl +/- 10° horizontal

Troppberg User Zugang 1:

- o SSID: HAMNET
- o Bandbreite: 5MHZ
- o Frequenz: 2432
- o Sektorantenne Richtung Tullnerfeld (90°)

Troppberg User Zugang 2:

- o SSID: HAMNET
- o Bandbreite: 10Mhz
- o Frequenz: 5680
- o Planarantenne Richtung Jauerling +/- 10° horizontal

73 de OE1NDB, OE3NSC, OE3OLU und OE1KBC

Info:

Eine Anleitung zur Konfiguration einer Nanostation 5 finden Sie hier -
> [Userzugang mit Ubiquiti Nanostation 5](#)

Wichtig: Die Nanostation 5 sollte nicht über 20dbm Signalstärke betrieben werden, der SNR geht sonst um 8-10 db zurück.

In Wien ist der Index Web Server für OE1 [\[3\]](#), eine Web Cam [\[4\]](#) und ein Mumble Server On Air gegangen.

Nähere Informationen unter [Anwendungen im Hamnet](#).

Info:

Um eine bedarfsgerechte Planung durchführen zu können, sind alle Interessenten aufgerufen, eine E-Mail mit ihrem Call und ihrem QTH / Adresse an hamnet.oe1@oevsv.at zu senden.

Vortrag über HAMNET in Wien

HAMNET - Learning by doing

Am Donnerstag den 25. November 2010 findet um 19:00 Uhr im LV1 - Vortragssaal ein HAMNET Workshop statt

OE1SGW und das Wiener HAMNET Team freuen sich, Ihnen HAMNET mit praktischen Anwendungen, näher zu bringen
Mehr Info zum Workshop unter [\[5\]](#)

Vortrag über Remotebetrieb auf KW und UKW über HAMNET

Am Donnerstag den 7. Oktober 2010 fand um 19:00 Uhr im LV1 - Vortragssaal von Gregor OE1SGW und Kurt OE1KBC der Vortrag zum aktuellen Ausbaustand von HAMNET in Wien statt.

Hier finden Sie den LINK zum VIDEO LIVE Mitschnitt [\[6\]](#)

OE1SGW und das Wiener HAMNET Team

Arbeitsgruppe OE1: Unterschied zwischen den Versionen

Versionsgeschichte interaktiv durchsuchen

Visuell Wikitext

Version vom 2. November 2010, 22:41

Uhr (Quelltext anzeigen)

OE1SGW ([Diskussion](#) | [Beiträge](#))

(→HAMNET - Learning by doing)

← Zum vorherigen Versionsunterschied

Version vom 2. November 2010, 22:42

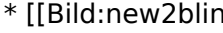
Uhr (Quelltext anzeigen)

OE1SGW ([Diskussion](#) | [Beiträge](#))

Zum nächsten Versionsunterschied →

Zeile 2:

'''News OE1''':

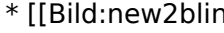
-
- *  HAMNET - Learning by doing **HAMNET**, Workshop im LV1 [http://wiki.oevsv.at/index.php/Arbeitsgruppe_OE1#HAMNET_-_Learning_by_doing]

* Exelberg und Troppberg am HAMNET

* LIVE Mitschnitt vom Vortrag 'HAMNET in Wien' [<http://www.ustream.tv/recorded/10138622>]

Zeile 2:

'''News OE1''':

- +
- *  HAMNET - Learning by doing, Workshop im LV1 [http://wiki.oevsv.at/index.php/Arbeitsgruppe_OE1#HAMNET_-_Learning_by_doing]

* Exelberg und Troppberg am HAMNET

* LIVE Mitschnitt vom Vortrag 'HAMNET in Wien' [<http://www.ustream.tv/recorded/10138622>]

Version vom 2. November 2010, 22:42 Uhr

News OE1:

- * [Datei:new2blinkt.gif](#) HAMNET - Learning by doing, Workshop im LV1 [\[1\]](#)
- * Exelberg und Troppberg am HAMNET
- * LIVE Mitschnitt vom Vortrag 'HAMNET in Wien' [\[2\]](#)
- * Der Vortrag 'HAMNET in Wien' zum nachlesen [Vortrag HAMNET in Wien](#)
- * Bisamberg hat 210° Userzugang Bereich von Gerasdorf bis Klosterneuburg abgedeckt.
- * Mumble Server bringt Live-Audio von OE1XUU (Kahlenberg) und OE1XDS (D-Star) Download über <http://web.oel.ampr.at/download.html> (Mumble 1.2.2)

Inhaltsverzeichnis

1 Aktive UserEinstiege:	7
2 Vortrag über HAMNET in Wien	8
2.1 HAMNET - Learning by doing	8
2.2 Vortrag über Remotebetrieb auf KW und UKW über HAMNET	8

Aktive UserEinstiege:

- OE1XDS AKH Wien 9 - **vertikal** - 5785 / 5 MHz
- OE1XVC Roter Hiasl Wien 22 - **vertikal** - 5745 / 5 MHz
- OE1XRU Wien Bisamberg Wien 21 - **horizontal** mit 90° Sektor - 5745 / 5 MHz
- OE1XRU Wien Bisamberg Wien 21 - **horizontal** mit 120° Sektor - 5785 / 5 MHz
- OE3XEA Exelberg - **horizontal** mit Planarantenne +/- 10° - 5785 / 10 Mhz - Richtung Westen
- OE3XBR Troppberg - **horizontal** mit Sektorantenne 90° Richtung Tullnerfeld - 2432 / 5 Mhz
- OE3XBR Troppberg - **horizontal** mit Planarantenne +/- 10° Richtung Jauerling - 5680 / 10 Mhz

Einstiege Bisamberg / AKH und "Roter Hiasl" sind über 5GHz Zugang zu erreichen:

- o SSID: HAMNET
- o Bandbreite: 5MHz
- o Frequenz: 5785 bzw. 5745 MHz
- o IP: DHCP

Exelberg User Zugang 1:

- o SSID: HAMNET
- o Bandbreite: 10MHz (Doppelnutzung mit Linkstrecke Troppberg)
- o Frequenz: 5785
- o 23 dbi Planar Richtung Troppberg +/- 10° horizontal

Exelberg: User Zugang 2:

- o SSID: HAMNET
- o Bandbreite: 10MHz (Doppelnutzung)
- o Frequenz: 5680
- o 23 dbi Planar Richtung Roter Hiasl +/- 10° horizontal

Troppberg User Zugang 1:

- o SSID: HAMNET
- o Bandbreite: 5MHZ
- o Frequenz: 2432
- o Sektorantenne Richtung Tullnerfeld (90°)

Troppberg User Zugang 2:

- o SSID: HAMNET
- o Bandbreite: 10Mhz
- o Frequenz: 5680
- o Planarantenne Richtung Jauerling +/- 10° horizontal

73 de OE1NDB, OE3NSC, OE3OLU und OE1KBC

Info:

Eine Anleitung zur Konfiguration einer Nanostation 5 finden Sie hier -
> [Userzugang mit Ubiquiti Nanostation 5](#)

Wichtig: Die Nanostation 5 sollte nicht über 20dbm Signalstärke betrieben werden, der SNR geht sonst um 8-10 db zurück.

In Wien ist der Index Web Server für OE1 [\[3\]](#), eine Web Cam [\[4\]](#) und ein Mumble Server On Air gegangen.

Nähere Informationen unter [Anwendungen im Hamnet](#).

Info:

Um eine bedarfsgerechte Planung durchführen zu können, sind alle Interessenten aufgerufen, eine E-Mail mit ihrem Call und ihrem QTH / Adresse an hamnet.oel@oevsv.at zu senden.

Vortrag über HAMNET in Wien

HAMNET - Learning by doing

Am Donnerstag den 25. November 2010 findet um 19:00 Uhr im LV1 - Vortragssaal ein HAMNET Workshop statt

OE1SGW und das Wiener HAMNET Team freuen sich, Ihnen HAMNET mit praktischen Anwendungen, näher zu bringen
Mehr Info zum Workshop unter [\[5\]](#)

Vortrag über Remotebetrieb auf KW und UKW über HAMNET

Am Donnerstag den 7. Oktober 2010 fand um 19:00 Uhr im LV1 - Vortragssaal von Gregor OE1SGW und Kurt OE1KBC der Vortrag zum aktuellen Ausbaustand von HAMNET in Wien statt.

Hier finden Sie den LINK zum VIDEO LIVE Mitschnitt [\[6\]](#)

OE1SGW und das Wiener HAMNET Team

Arbeitsgruppe OE1: Unterschied zwischen den Versionen

Versionsgeschichte interaktiv durchsuchen

Visuell Wikitext

Version vom 2. November 2010, 22:41

Uhr (Quelltext anzeigen)

OE1SGW ([Diskussion](#) | [Beiträge](#))

(→HAMNET - Learning by doing)

← Zum vorherigen Versionsunterschied

Version vom 2. November 2010, 22:42

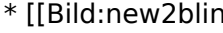
Uhr (Quelltext anzeigen)

OE1SGW ([Diskussion](#) | [Beiträge](#))

Zum nächsten Versionsunterschied →

Zeile 2:

'''News OE1''':

-
- *  HAMNET - Learning by doing **HAMNET**, Workshop im LV1 [http://wiki.oevsv.at/index.php/Arbeitsgruppe_OE1#HAMNET_-_Learning_by_doing]

* Exelberg und Troppberg am HAMNET

* LIVE Mitschnitt vom Vortrag 'HAMNET in Wien' [<http://www.ustream.tv/recorded/10138622>]

Zeile 2:

'''News OE1''':

- +
- *  HAMNET - Learning by doing, Workshop im LV1 [http://wiki.oevsv.at/index.php/Arbeitsgruppe_OE1#HAMNET_-_Learning_by_doing]

* Exelberg und Troppberg am HAMNET

* LIVE Mitschnitt vom Vortrag 'HAMNET in Wien' [<http://www.ustream.tv/recorded/10138622>]

Version vom 2. November 2010, 22:42 Uhr

News OE1:

- * [Datei:new2blinkt.gif](#) HAMNET - Learning by doing, Workshop im LV1 [\[1\]](#)
- * Exelberg und Troppberg am HAMNET
- * LIVE Mitschnitt vom Vortrag 'HAMNET in Wien' [\[2\]](#)
- * Der Vortrag 'HAMNET in Wien' zum nachlesen [Vortrag HAMNET in Wien](#)
- * Bisamberg hat 210° Userzugang Bereich von Gerasdorf bis Klosterneuburg abgedeckt.
- * Mumble Server bringt Live-Audio von OE1XUU (Kahlenberg) und OE1XDS (D-Star) Download über <http://web.oel.ampr.at/download.html> (Mumble 1.2.2)

Inhaltsverzeichnis

1 Aktive UserEinstiege:	11
2 Vortrag über HAMNET in Wien	12
2.1 HAMNET - Learning by doing	12
2.2 Vortrag über Remotebetrieb auf KW und UKW über HAMNET	12

Aktive UserEinstiege:

- OE1XDS AKH Wien 9 - **vertikal** - 5785 / 5 MHz
- OE1XVC Roter Hiasl Wien 22 - **vertikal** - 5745 / 5 MHz
- OE1XRU Wien Bisamberg Wien 21 - **horizontal** mit 90° Sektor - 5745 / 5 MHz
- OE1XRU Wien Bisamberg Wien 21 - **horizontal** mit 120° Sektor - 5785 / 5 MHz
- OE3XEA Exelberg - **horizontal** mit Planarantenne +/- 10° - 5785 / 10 Mhz - Richtung Westen
- OE3XBR Troppberg - **horizontal** mit Sektorantenne 90° Richtung Tullnerfeld - 2432 / 5 Mhz
- OE3XBR Troppberg - **horizontal** mit Planarantenne +/- 10° Richtung Jauerling - 5680 / 10 Mhz

Einstiege Bisamberg / AKH und "Roter Hiasl" sind über 5GHz Zugang zu erreichen:

- o SSID: HAMNET
- o Bandbreite: 5MHz
- o Frequenz: 5785 bzw. 5745 MHz
- o IP: DHCP

Exelberg User Zugang 1:

- o SSID: HAMNET
- o Bandbreite: 10MHz (Doppelnutzung mit Linkstrecke Troppberg)
- o Frequenz: 5785
- o 23 dbi Planar Richtung Troppberg +/- 10° horizontal

Exelberg: User Zugang 2:

- o SSID: HAMNET
- o Bandbreite: 10MHz (Doppelnutzung)
- o Frequenz: 5680
- o 23 dbi Planar Richtung Roter Hiasl +/- 10° horizontal

Troppberg User Zugang 1:

- o SSID: HAMNET
- o Bandbreite: 5MHZ
- o Frequenz: 2432
- o Sektorantenne Richtung Tullnerfeld (90°)

Troppberg User Zugang 2:

- o SSID: HAMNET
- o Bandbreite: 10Mhz
- o Frequenz: 5680
- o Planarantenne Richtung Jauerling +/- 10° horizontal

73 de OE1NDB, OE3NSC, OE3OLU und OE1KBC

Info:

Eine Anleitung zur Konfiguration einer Nanostation 5 finden Sie hier -
> [Userzugang mit Ubiquiti Nanostation 5](#)

Wichtig: Die Nanostation 5 sollte nicht über 20dbm Signalstärke betrieben werden, der SNR geht sonst um 8-10 db zurück.

In Wien ist der Index Web Server für OE1 [\[3\]](#), eine Web Cam [\[4\]](#) und ein Mumble Server On Air gegangen.

Nähere Informationen unter [Anwendungen im Hamnet](#).

Info:

Um eine bedarfsgerechte Planung durchführen zu können, sind alle Interessenten aufgerufen, eine E-Mail mit ihrem Call und ihrem QTH / Adresse an hamnet.oel@oevsv.at zu senden.

Vortrag über HAMNET in Wien

HAMNET - Learning by doing

Am Donnerstag den 25. November 2010 findet um 19:00 Uhr im LV1 - Vortragssaal ein HAMNET Workshop statt

OE1SGW und das Wiener HAMNET Team freuen sich, Ihnen HAMNET mit praktischen Anwendungen, näher zu bringen
Mehr Info zum Workshop unter [\[5\]](#)

Vortrag über Remotebetrieb auf KW und UKW über HAMNET

Am Donnerstag den 7. Oktober 2010 fand um 19:00 Uhr im LV1 - Vortragssaal von Gregor OE1SGW und Kurt OE1KBC der Vortrag zum aktuellen Ausbaustand von HAMNET in Wien statt.

Hier finden Sie den LINK zum VIDEO LIVE Mitschnitt [\[6\]](#)

OE1SGW und das Wiener HAMNET Team