

Inhaltsverzeichnis

1. Arbeitsgruppe OE1	5
2. Benutzer:OE1SGW	8
3. Benutzer:Oe1kbc	11

Arbeitsgruppe OE1

Versionsgeschichte interaktiv durchsuchen
VisuellWikitext

Version vom 30. Juli 2011, 22:33 Uhr (Quelltext anzeigen)	Version vom 9. Oktober 2011, 19:22 Uhr (Quelltext anzeigen)
Oe1kbc (Diskussion Beiträge)	OE1SGW (Diskussion Beiträge)
← Zum vorherigen Versionsunterschied	(→News:) Zum nächsten Versionsunterschied →
<div><div>Zeile 1:</div><div><div>[[Kategorie:Digitaler Backbone]]</div><div>== News: ==</div><div><div>-</div><div><div>* [[Bild:new2blinkt.gif]]' Wien Süd ist am Netz Userzugang 'Laaerberg'</div></div></div></div></div>	<div><div>Zeile 1:</div><div><div>[[Kategorie:Digitaler Backbone]]</div><div>== News: ==</div><div><div>+</div><div><div>* [[Bild:new2blinkt.gif]]' Vom Livestream wird der Rundspruch ins Echolink und in den OE1 HAMNET Mumble Repeater eingespeist</div></div><div><div>+</div><div><div>* Wien Süd ist am Netz Userzugang 'Laaerberg'</div></div></div></div></div></div>
<div><div>* Wer ist ONLINE im HAMNET' - die neue Information am Index Server vom LV1 [http://web.oe1.ampr.at/home/informationen/usereinstiege.aspx#Usereinstiege@LV1_Indexserver]</div><div>* Der Workshop 'HAMNET - Learning by doing' zum nachlesen [[Media: Vortrag_LV1_HAMNET_Learning_by_doing.pdf HAMNET - Learning by doing]]</div></div>	<div><div>* Wer ist ONLINE im HAMNET' - die neue Information am Index Server vom LV1 [http://web.oe1.ampr.at/home/informationen/usereinstiege.aspx#Usereinstiege@LV1_Indexserver]</div><div>* Der Workshop 'HAMNET - Learning by doing' zum nachlesen [[Media: Vortrag_LV1_HAMNET_Learning_by_doing.pdf HAMNET - Learning by doing]]</div></div>

Version vom 9. Oktober 2011, 19:22 Uhr

Inhaltsverzeichnis	
1 News:	6
2 Aktive Usereinstiege:	6
3 Router Konfigurationen:	6
4 Anwendungen:	7
5 Vorträge über HAMNET in Wien	7
5.1 Anwendungen im HAMNET	7
5.2 HAMNET - Learning by doing	7
5.3 Vortrag über Remotebetrieb auf KW und UKW über HAMNET	7

News:

* [Datei:new2blinkt.gif](#) Vom Livestream wird der Rundspruch ins Echolink und in den OE1 HAMNET Mumble Repeater eingespeist

* Wien Süd ist am Netz Userzugang 'Laaerberg'

* Wer ist ONLINE im HAMNET' - die neue Information am Index Server vom LV1 [Us ereinstiege@LV1_Indexserver](#)

* Der Workshop 'HAMNET - Learning by doing' zum nachlesen [HAMNET - Learning by doing](#)

* OE1 Index Webserver ist auf seinem entgültigen Standort im AKH.

* APRS IGate via HAMNET in OE1 - [aprs.oel.ampr.at:14580](#)

* LIVE Mitschnitt vom Vortrag 'HAMNET in Wien' [\[1\]](#)

* Der Vortrag 'HAMNET in Wien' zum nachlesen [Vortrag HAMNET in Wien](#)

* Mumble Server der Repeater für das HAMNET
Download über <http://web.oel.ampr.at> [Kategorie Downloads](#) (Mumble 1.2.2)

Aktive Usereinstiege:

- OE1XFW Laaerberg Wien 10
- OE1XDS AKH Wien 9
- OE1XBR Roter Hiasl Wien 22 - **horizontal** mit 60° Sektor Richtung Aderklaa - 5785 / 10 MHz
- OE1XAR Wien Bisamberg Wien 21 - **horizontal** mit 90° Sektor - 5745 / 5 MHz
- OE1XAR Wien Bisamberg Wien 21 - **horizontal** mit 120° Sektor - 5785 / 5 MHz
- OE3XBR Troppberg - **horizontal** mit Sektorantenne 90° Richtung Tullnerfeld - 2432 / 5 Mhz

73 de OE1NDB, OE3NSC, OE30LU und OE1KBC

Router Konfigurationen:

Info:

Ubiquiti Router Konfigurationen:
Nanostation 5 -> [Userzugang mit Ubiquiti Nanostation 5](#)
Nanostation M5 -> [Userzugang mit Ubiquiti Nanostation M5](#)
Bullet M5 -> [Userzugang mit Ubiquiti Bullet M5](#)

Wichtig: Die Nanostation 5 sollte nicht über 20dbm Signalstärke betrieben werden, der SNR geht sonst um 8-10 db zurück.

Anwendungen:

In Wien ist der Index Web Server für OE1 [2], eine Web Cam [3] und ein Mumble Server On Air gegangen.

Nähere Informationen unter [Anwendungen im Hamnet](#).

Info:

Um eine bedarfsgerechte Planung durchführen zu können, sind alle Interessenten aufgerufen, eine E-Mail mit ihrem Call und ihrem QTH / Adresse an hamnet.oel@oevsv.at ([//hamnet.oel@oevsv.at](http://hamnet.oel@oevsv.at)) zu senden.

Vorträge über HAMNET in Wien

Anwendungen im HAMNET

Am Donnerstag den 27. Jänner 2011 fand um 19:00 Uhr im LV1 - Vortragssaal ein HAMNET Vortrag statt.

Kurt zeigte einen Überblick über die bereits sehr zahlreichen Anwendungen im HAMNET mit nachfolgendem Live Einstieg in Packet Radio via HAMNET, D-RATS und dem MUMBLE Server.

Hier finden Sie die Folien zum Vortrag mit Konfigurationshilfen [Anwendungen im HAMNET](#)

HAMNET - Learning by doing

Am Donnerstag den 25. November 2010 fand um 19:00 Uhr im LV1 - Vortragssaal ein HAMNET Workshop statt.

Wir zeigen HAMNET in der Praxis mit praktischen Tips, Konfigurationen und Anwendungen.

Vortrag über Remotebetrieb auf KW und UKW über HAMNET

Am Donnerstag den 7. Oktober 2010 fand um 19:00 Uhr im LV1 - Vortragssaal von Gregor OE1SGW und Kurt OE1KBC der Vortrag zum aktuellen Ausbaustand von HAMNET in Wien statt.

Hier finden Sie den LINK zum VIDEO LIVE Mitschnitt [4]

[Versionsgeschichte interaktiv durchsuchen](#)
[Visuell Wikitext](#)

Version vom 30. Juli 2011, 22:33 Uhr (Quelle anzeigen)
Oe1kbc (Diskussion | Beiträge)
← Zum vorherigen Versionsunterschied

Version vom 9. Oktober 2011, 19:22 Uhr
([Quelltext anzeigen](#))
OE1SGW ([Diskussion](#) | [Beiträge](#))
([→News:](#))
[Zum nächsten Versionsunterschied →](#)

Zeile 1:

[[Kategorie:Digitaler Backbone]]

== News: ==

* [[Bild:new2blinkt.gif]]' Wien Süd ist am Netz
Userzugang 'Laaerberg'

Zeile 1:

[[Kategorie:Digitaler Backbone]]

== News: ==

* [[Bild:new2blinkt.gif]]' **Vom Livestream wird der Rundspruch ins Echolink und in den OE1 HAMNET Mumble Repeater eingespeist**

- * Wien Süd ist am Netz Userzugang 'Laaerberg'

* Wer ist ONLINE im HAMNET' - die neue Information am Index Server vom LV1
[http://web.oe1.ampr.at/home/informationen/userEinstiege.aspx#UserEinstiege@LV1_Indexserver]

* Der Workshop 'HAMNET - Learning by doing' zum nachlesen [[Media: Vortrag_LV1_HAMNET_Learning_by_doing.pdf|HAMNET - Learning by doing]]

* Wer ist ONLINE im HAMNET' - die neue Information am Index Server vom LV1
[[http://web.oe1.ampr.at/home/informationen/userEinstiege.aspx#UserEinstiege@LV1 Indexserver](http://web.oe1.ampr.at/home/informationen/userEinstiege.aspx#UserEinstiege@LV1%20Indexserver)]

* Der Workshop 'HAMNET - Learning by doing' zum nachlesen [[Media: Vortrag_LV1_HAMNET_Learning_by_doing.pdf|HAMNET - Learning by doing]]

Version vom 9. Oktober 2011, 19:22 Uhr

Inhaltsverzeichnis

1 News:	6
2 Aktive Userereinstiege:	6
3 Router Konfigurationen:	6
4 Anwendungen:	7
5 Vorträge über HAMNET in Wien	7
5.1 Anwendungen im HAMNET	7
5.2 HAMNET - Learning by doing	7
5.3 Vortrag über Remotebetrieb auf KW und UKW über HAMNET	7

News:

* [Datei:new2blinkt.gif](#) Vom Livestream wird der Rundspruch ins Echolink und in den OE1 HAMNET Mumble Repeater eingespeist
* Wien Süd ist am Netz Userzugang 'Laaerberg'
* Wer ist ONLINE im HAMNET' - die neue Information am Index Server vom LV1 [Us ereinstiege@LV1_Indexserver](#)
* Der Workshop 'HAMNET - Learning by doing' zum nachlesen [HAMNET - Learning by doing](#)
* OE1 Index Webserver ist auf seinem entgültigen Standort im AKH.
* APRS IGate via HAMNET in OE1 - [aprs.oel.ampr.at:14580](#)
* LIVE Mitschnitt vom Vortrag 'HAMNET in Wien' [\[1\]](#)
* Der Vortrag 'HAMNET in Wien' zum nachlesen [Vortrag HAMNET in Wien](#)
* Mumble Server der Repeater für das HAMNET
Download über <http://web.oel.ampr.at> [Kategorie Downloads](#) (Mumble 1.2.2)

Aktive Usereinstiege:

- OE1XFW Laaerberg Wien 10
- OE1XDS AKH Wien 9
- OE1XBR Roter Hiasl Wien 22 - **horizontal** mit 60° Sektor Richtung Aderklaa - 5785 / 10 MHz
- OE1XAR Wien Bisamberg Wien 21 - **horizontal** mit 90° Sektor - 5745 / 5 MHz
- OE1XAR Wien Bisamberg Wien 21 - **horizontal** mit 120° Sektor - 5785 / 5 MHz
- OE3XBR Troppberg - **horizontal** mit Sektorantenne 90° Richtung Tullnerfeld - 2432 / 5 Mhz

73 de OE1NDB, OE3NSC, OE30LU und OE1KBC

Router Konfigurationen:

Info:

Ubiquiti Router Konfigurationen:
Nanostation 5 -> [Userzugang mit Ubiquiti Nanostation 5](#)
Nanostation M5 -> [Userzugang mit Ubiquiti Nanostation M5](#)
Bullet M5 -> [Userzugang mit Ubiquiti Bullet M5](#)

Wichtig: Die Nanostation 5 sollte nicht über 20dbm Signalstärke betrieben werden, der SNR geht sonst um 8-10 db zurück.

Anwendungen:

In Wien ist der Index Web Server für OE1 [2], eine Web Cam [3] und ein Mumble Server On Air gegangen.

Nähere Informationen unter [Anwendungen im Hamnet](#).

Info:

Um eine bedarfsgerechte Planung durchführen zu können, sind alle Interessenten aufgerufen, eine E-Mail mit ihrem Call und ihrem QTH / Adresse an hamnet.oel@oevsv.at ([//hamnet.oel@oevsv.at](http://hamnet.oel@oevsv.at)) zu senden.

Vorträge über HAMNET in Wien

Anwendungen im HAMNET

Am Donnerstag den 27. Jänner 2011 fand um 19:00 Uhr im LV1 - Vortragssaal ein HAMNET Vortrag statt.

Kurt zeigte einen Überblick über die bereits sehr zahlreichen Anwendungen im HAMNET mit nachfolgendem Live Einstieg in Packet Radio via HAMNET, D-RATS und dem MUMBLE Server.

Hier finden Sie die Folien zum Vortrag mit Konfigurationshilfen [Anwendungen im HAMNET](#)

HAMNET - Learning by doing

Am Donnerstag den 25. November 2010 fand um 19:00 Uhr im LV1 - Vortragssaal ein HAMNET Workshop statt.

Wir zeigen HAMNET in der Praxis mit praktischen Tips, Konfigurationen und Anwendungen.

Vortrag über Remotebetrieb auf KW und UKW über HAMNET

Am Donnerstag den 7. Oktober 2010 fand um 19:00 Uhr im LV1 - Vortragssaal von Gregor OE1SGW und Kurt OE1KBC der Vortrag zum aktuellen Ausbaustand von HAMNET in Wien statt.

Hier finden Sie den LINK zum VIDEO LIVE Mitschnitt [4]

Arbeitsgruppe OE1: Unterschied zwischen den Versionen

Versionsgeschichte interaktiv durchsuchen
VisuellWikitext

Version vom 30. Juli 2011, 22:33 Uhr (Quelltext anzeigen)

Oe1kbc ([Diskussion](#) | [Beiträge](#))

← Zum vorherigen Versionsunterschied

Version vom 9. Oktober 2011, 19:22 Uhr (Quelltext anzeigen)

OE1SGW ([Diskussion](#) | [Beiträge](#))


(→[News](#):)

Zum nächsten Versionsunterschied →

Zeile 1:

[[Kategorie:Digitaler Backbone]]


== News: ==

*  Wien Süd ist am Netz Userzugang 'Laaerberg'

Zeile 1:

[[Kategorie:Digitaler Backbone]]

== News: ==

*  **Vom Livestream wird der Rundspruch ins Echolink und in den OE1 HAMNET Mumble Repeater eingespeist**

+ * Wien Süd ist am Netz Userzugang 'Laaerberg'

* Wer ist ONLINE im HAMNET' - die neue Information am Index Server vom LV1
[http://web.oe1.ampr.at/home/informationen/usereinstiege.aspx#Usereinstiege@LV1_Indexserver]

* Der Workshop 'HAMNET - Learning by doing' zum nachlesen [[Media: Vortrag_LV1_HAMNET_Learning_by_doing.pdf|HAMNET - Learning by doing]]

* Wer ist ONLINE im HAMNET' - die neue Information am Index Server vom LV1
[http://web.oe1.ampr.at/home/informationen/usereinstiege.aspx#Usereinstiege@LV1_Indexserver]

* Der Workshop 'HAMNET - Learning by doing' zum nachlesen [[Media: Vortrag_LV1_HAMNET_Learning_by_doing.pdf|HAMNET - Learning by doing]]

Version vom 9. Oktober 2011, 19:22 Uhr

Inhaltsverzeichnis

1 News:	9
2 Aktive Usereinstiege:	9
3 Router Konfigurationen:	9
4 Anwendungen:	10
5 Vorträge über HAMNET in Wien	10
5.1 Anwendungen im HAMNET	10
5.2 HAMNET - Learning by doing	10
5.3 Vortrag über Remotebetrieb auf KW und UKW über HAMNET	10

News:

* [Datei:new2blinkt.gif](#) Vom Livestream wird der Rundspruch ins Echolink und in den OE1 HAMNET Mumble Repeater eingespeist

* Wien Süd ist am Netz Userzugang 'Laaerberg'

* Wer ist ONLINE im HAMNET' - die neue Information am Index Server vom LV1 [Us ereinstiege@LV1_Indexserver](#)

* Der Workshop 'HAMNET - Learning by doing' zum nachlesen [HAMNET - Learning by doing](#)

* OE1 Index Webserver ist auf seinem entgültigen Standort im AKH.

* APRS IGate via HAMNET in OE1 - [aprs.oel.ampr.at:14580](#)

* LIVE Mitschnitt vom Vortrag 'HAMNET in Wien' [\[1\]](#)

* Der Vortrag 'HAMNET in Wien' zum nachlesen [Vortrag HAMNET in Wien](#)

* Mumble Server der Repeater für das HAMNET
Download über <http://web.oel.ampr.at> [Kategorie Downloads](#) (Mumble 1.2.2)

Aktive Usereinstiege:

- OE1XFW Laaerberg Wien 10
- OE1XDS AKH Wien 9
- OE1XBR Roter Hiasl Wien 22 - **horizontal** mit 60° Sektor Richtung Aderklaa - 5785 / 10 MHz
- OE1XAR Wien Bisamberg Wien 21 - **horizontal** mit 90° Sektor - 5745 / 5 MHz
- OE1XAR Wien Bisamberg Wien 21 - **horizontal** mit 120° Sektor - 5785 / 5 MHz
- OE3XBR Troppberg - **horizontal** mit Sektorantenne 90° Richtung Tullnerfeld - 2432 / 5 Mhz

73 de OE1NDB, OE3NSC, OE30LU und OE1KBC

Router Konfigurationen:

Info:

Ubiquiti Router Konfigurationen:
Nanostation 5 -> [Userzugang mit Ubiquiti Nanostation 5](#)
Nanostation M5 -> [Userzugang mit Ubiquiti Nanostation M5](#)
Bullet M5 -> [Userzugang mit Ubiquiti Bullet M5](#)

Wichtig: Die Nanostation 5 sollte nicht über 20dbm Signalstärke betrieben werden, der SNR geht sonst um 8-10 db zurück.

Anwendungen:

In Wien ist der Index Web Server für OE1 [2], eine Web Cam [3] und ein Mumble Server On Air gegangen.

Nähere Informationen unter [Anwendungen im Hamnet](#).

Info:

Um eine bedarfsgerechte Planung durchführen zu können, sind alle Interessenten aufgerufen, eine E-Mail mit ihrem Call und ihrem QTH / Adresse an hamnet.oel@oevsv.at ([//hamnet.oel@oevsv.at](http://hamnet.oel@oevsv.at)) zu senden.

Vorträge über HAMNET in Wien

Anwendungen im HAMNET

Am Donnerstag den 27. Jänner 2011 fand um 19:00 Uhr im LV1 - Vortragssaal ein HAMNET Vortrag statt.

Kurt zeigte einen Überblick über die bereits sehr zahlreichen Anwendungen im HAMNET mit nachfolgendem Live Einstieg in Packet Radio via HAMNET, D-RATS und dem MUMBLE Server.

Hier finden Sie die Folien zum Vortrag mit Konfigurationshilfen [Anwendungen im HAMNET](#)

HAMNET - Learning by doing

Am Donnerstag den 25. November 2010 fand um 19:00 Uhr im LV1 - Vortragssaal ein HAMNET Workshop statt.

Wir zeigen HAMNET in der Praxis mit praktischen Tips, Konfigurationen und Anwendungen.

Vortrag über Remotebetrieb auf KW und UKW über HAMNET

Am Donnerstag den 7. Oktober 2010 fand um 19:00 Uhr im LV1 - Vortragssaal von Gregor OE1SGW und Kurt OE1KBC der Vortrag zum aktuellen Ausbaustand von HAMNET in Wien statt.

Hier finden Sie den LINK zum VIDEO LIVE Mitschnitt [4]

Arbeitsgruppe OE1: Unterschied zwischen den Versionen

Versionsgeschichte interaktiv durchsuchen
VisuellWikitext

Version vom 30. Juli 2011, 22:33 Uhr (Quelltext anzeigen)

Oe1kbc ([Diskussion](#) | [Beiträge](#))

← Zum vorherigen Versionsunterschied

Version vom 9. Oktober 2011, 19:22 Uhr (Quelltext anzeigen)

OE1SGW ([Diskussion](#) | [Beiträge](#))

(→[News](#):)

Zum nächsten Versionsunterschied →

Zeile 1:

[[Kategorie:Digitaler Backbone]]


== News: ==

*  Wien Süd ist am Netz Userzugang 'Laaerberg'

Zeile 1:

[[Kategorie:Digitaler Backbone]]

== News: ==

*  **Vom Livestream wird der Rundspruch ins Echolink und in den OE1 HAMNET Mumble Repeater eingespeist**

+ * Wien Süd ist am Netz Userzugang 'Laaerberg'

* Wer ist ONLINE im HAMNET' - die neue Information am Index Server vom LV1
[http://web.oe1.ampr.at/home/informationen/usereinstiege.aspx#Usereinstiege@LV1_Indexserver]

* Der Workshop 'HAMNET - Learning by doing' zum nachlesen [[Media: Vortrag_LV1_HAMNET_Learning_by_doing.pdf|HAMNET - Learning by doing]]

* Wer ist ONLINE im HAMNET' - die neue Information am Index Server vom LV1
[http://web.oe1.ampr.at/home/informationen/usereinstiege.aspx#Usereinstiege@LV1_Indexserver]

* Der Workshop 'HAMNET - Learning by doing' zum nachlesen [[Media: Vortrag_LV1_HAMNET_Learning_by_doing.pdf|HAMNET - Learning by doing]]

Version vom 9. Oktober 2011, 19:22 Uhr

Inhaltsverzeichnis

1 News:	12
2 Aktive Usereinstiege:	12
3 Router Konfigurationen:	12
4 Anwendungen:	13
5 Vorträge über HAMNET in Wien	13
5.1 Anwendungen im HAMNET	13
5.2 HAMNET - Learning by doing	13
5.3 Vortrag über Remotebetrieb auf KW und UKW über HAMNET	13

News:

* [Datei:new2blinkt.gif](#) Vom Livestream wird der Rundspruch ins Echolink und in den OE1 HAMNET Mumble Repeater eingespeist

* Wien Süd ist am Netz Userzugang 'Laaerberg'

* Wer ist ONLINE im HAMNET' - die neue Information am Index Server vom LV1 [Us ereinstiege@LV1_Indexserver](#)

* Der Workshop 'HAMNET - Learning by doing' zum nachlesen [HAMNET - Learning by doing](#)

* OE1 Index Webserver ist auf seinem entgültigen Standort im AKH.

* APRS IGate via HAMNET in OE1 - [aprs.oel.ampr.at:14580](#)

* LIVE Mitschnitt vom Vortrag 'HAMNET in Wien' [\[1\]](#)

* Der Vortrag 'HAMNET in Wien' zum nachlesen [Vortrag HAMNET in Wien](#)

* Mumble Server der Repeater für das HAMNET
Download über <http://web.oel.ampr.at> [Kategorie Downloads](#) (Mumble 1.2.2)

Aktive Usereinstiege:

- OE1XFW Laaerberg Wien 10
- OE1XDS AKH Wien 9
- OE1XBR Roter Hiasl Wien 22 - **horizontal** mit 60° Sektor Richtung Aderklaa - 5785 / 10 MHz
- OE1XAR Wien Bisamberg Wien 21 - **horizontal** mit 90° Sektor - 5745 / 5 MHz
- OE1XAR Wien Bisamberg Wien 21 - **horizontal** mit 120° Sektor - 5785 / 5 MHz
- OE3XBR Troppberg - **horizontal** mit Sektorantenne 90° Richtung Tullnerfeld - 2432 / 5 Mhz

73 de OE1NDB, OE3NSC, OE30LU und OE1KBC

Router Konfigurationen:

Info:

Ubiquiti Router Konfigurationen:
Nanostation 5 -> [Userzugang mit Ubiquiti Nanostation 5](#)
Nanostation M5 -> [Userzugang mit Ubiquiti Nanostation M5](#)
Bullet M5 -> [Userzugang mit Ubiquiti Bullet M5](#)

Wichtig: Die Nanostation 5 sollte nicht über 20dbm Signalstärke betrieben werden, der SNR geht sonst um 8-10 db zurück.

Anwendungen:

In Wien ist der Index Web Server für OE1 [2], eine Web Cam [3] und ein Mumble Server On Air gegangen.

Nähere Informationen unter [Anwendungen im Hamnet](#).

Info:

Um eine bedarfsgerechte Planung durchführen zu können, sind alle Interessenten aufgerufen, eine E-Mail mit ihrem Call und ihrem QTH / Adresse an hamnet.oel@oevsv.at ([//hamnet.oel@oevsv.at](http://hamnet.oel@oevsv.at)) zu senden.

Vorträge über HAMNET in Wien

Anwendungen im HAMNET

Am Donnerstag den 27. Jänner 2011 fand um 19:00 Uhr im LV1 - Vortragssaal ein HAMNET Vortrag statt.

Kurt zeigte einen Überblick über die bereits sehr zahlreichen Anwendungen im HAMNET mit nachfolgendem Live Einstieg in Packet Radio via HAMNET, D-RATS und dem MUMBLE Server.

Hier finden Sie die Folien zum Vortrag mit Konfigurationshilfen [Anwendungen im HAMNET](#)

HAMNET - Learning by doing

Am Donnerstag den 25. November 2010 fand um 19:00 Uhr im LV1 - Vortragssaal ein HAMNET Workshop statt.

Wir zeigen HAMNET in der Praxis mit praktischen Tips, Konfigurationen und Anwendungen.

Vortrag über Remotebetrieb auf KW und UKW über HAMNET

Am Donnerstag den 7. Oktober 2010 fand um 19:00 Uhr im LV1 - Vortragssaal von Gregor OE1SGW und Kurt OE1KBC der Vortrag zum aktuellen Ausbaustand von HAMNET in Wien statt.

Hier finden Sie den LINK zum VIDEO LIVE Mitschnitt [4]