



# Wiki-Benutzerhandbuch

---

Dieses Dokument wurde erzeugt mit BlueSpice

BlueSpice 4

## Seiten ohne Freigabemechanismus

---

- Mitmachen im Wiki
- Erste Schritte im Wiki
- Regeln im Umgang miteinander
- Datenschutz ist wichtig
- Tipps für einen guten Artikel
- Die Hilfe im Überblick
- Navigation im Wiki
- Visueller Editor und Quellcode
- Responsive Design
- Seiten erstellen und bearbeiten
- Seitenlayout
- Texte formatieren
- Links einfügen
- Bilder und Dateien einfügen
- Kategorien zuordnen
- Unterseiten im Wiki
- Vorlagen nutzen

## Inhaltsverzeichnis

1 Mitmachen im Wiki .....	4
1.1 Erste Schritte im Wiki .....	5
1.2 Regeln im Umgang miteinander .....	6
1.3 Datenschutz ist wichtig .....	7
1.4 Tipps für einen guten Artikel .....	8
2 Die Hilfe im Überblick .....	9
2.1 Navigation im Wiki .....	10
2.2 Visueller Editor und Quellcode .....	11
2.3 Responsive Design .....	12
3 Seiten erstellen und bearbeiten .....	13
3.1 Seitenlayout .....	14
3.2 Texte formatieren .....	15
3.3 Links einfügen .....	16
3.4 Bilder und Dateien einfügen .....	17
3.5 Kategorien zuordnen .....	18
3.6 Unterseiten im Wiki .....	19
3.7 Vorlagen nutzen .....	20

## 1 Mitmachen im Wiki

Sie sind nicht berechtigt, die Seite zu bearbeiten. Gründe:

- Die Aktion, welche Sie beantragt haben, ist auf Benutzer beschränkt, welche einer der Gruppen „**Administratoren**, **Sichter**, **Prüfer**“ angehören.
  - Die Aktion, welche Sie beantragt haben, ist auf Benutzer beschränkt, welche der Gruppe „editor“ angehören.
  - Diese Seite wurde geschützt, um Bearbeitungen sowie andere Aktionen zu verhindern.
- 

Sie können den Quelltext dieser Seite betrachten und kopieren.

==Aufbau== Das Wiki ist in verschiedene Funktionsbereiche aufgeteilt. Hier im Überblick: [[Datei:Wiki-Bereiche.png|1000x1000px]]  
===Topmenü=== Hier findest Du eine einfache Navigation zu wichtigen Bereichen.  
===Kopfleiste=== Neben dem Logo findet sich die allgemeine Suche für dieses Wiki. Die Funktionen zum Ändern der Seite und Anlegen einer neuen Seite sind zu sehen und daneben der Bereich zum Benutzerprofil.  
===Navigationsbereich=== Über diesen Bereich ist die Navigation zu bestimmten Themen und nützlichen Seiten möglich.  
===Inhaltsbereich=== Hier geht es natürlich um das Wichtigste im Wiki - die Inhalte. Hier können sie auch erstellt und geändert werden.  
===Seitenwerkzeuge=== Hier findest Du wichtige Funktionen z. B. PDF-Export und generelle Seiteninformationen und -funktionen.

Die folgende Vorlage wird auf dieser Seite verwendet:

- [Vorlage:Box Note \(Quelltext anzeigen\)](#) (schreibgeschützt)

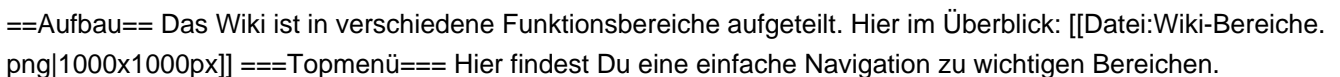
Zurück zur Seite [Mitmachen](#).

## 1.1 Erste Schritte im Wiki

Sie sind nicht berechtigt, die Seite zu bearbeiten. Gründe:

- Die Aktion, welche Sie beantragt haben, ist auf Benutzer beschränkt, welche einer der Gruppen „**Administratoren**, **Sichter**, **Prüfer**“ angehören.
  - Die Aktion, welche Sie beantragt haben, ist auf Benutzer beschränkt, welche der Gruppe „editor“ angehören.
  - Diese Seite wurde geschützt, um Bearbeitungen sowie andere Aktionen zu verhindern.
- 

Sie können den Quelltext dieser Seite betrachten und kopieren.

==Aufbau== Das Wiki ist in verschiedene Funktionsbereiche aufgeteilt. Hier im Überblick:  ===Topmenü=== Hier findest Du eine einfache Navigation zu wichtigen Bereichen. ===Kopfleiste=== Neben dem Logo findet sich die allgemeine Suche für dieses Wiki. Die Funktionen zum Ändern der Seite und Anlegen einer neuen Seite sind zu sehen und daneben der Bereich zum Benutzerprofil. ===Navigationsbereich=== Über diesen Bereich ist die Navigation zu bestimmten Themen und nützlichen Seiten möglich. ===Inhaltsbereich=== Hier geht es natürlich um das Wichtigste im Wiki - die Inhalte. Hier können sie auch erstellt und geändert werden. ===Seitenwerkzeuge=== Hier findest Du wichtige Funktionen z. B. PDF-Export und generelle Seiteninformationen und -funktionen.

Die folgende Vorlage wird auf dieser Seite verwendet:

- [Vorlage:Box Note \(Quelltext anzeigen\)](#) (schreibgeschützt)

Zurück zur Seite [Erste Schritte](#).

## 1.2 Regeln im Umgang miteinander

Sie sind nicht berechtigt, die Seite zu bearbeiten. Gründe:

- Die Aktion, welche Sie beantragt haben, ist auf Benutzer beschränkt, welche einer der Gruppen „**Administratoren**, **Sichter**, **Prüfer**“ angehören.
  - Die Aktion, welche Sie beantragt haben, ist auf Benutzer beschränkt, welche der Gruppe „editor“ angehören.
  - Diese Seite wurde geschützt, um Bearbeitungen sowie andere Aktionen zu verhindern.
- 

Sie können den Quelltext dieser Seite betrachten und kopieren.

==Aufbau== Das Wiki ist in verschiedene Funktionsbereiche aufgeteilt. Hier im Überblick: [[Datei:Wiki-Bereiche.png|1000x1000px]]  
===Topmenü=== Hier findest Du eine einfache Navigation zu wichtigen Bereichen.  
===Kopfleiste=== Neben dem Logo findet sich die allgemeine Suche für dieses Wiki. Die Funktionen zum Ändern der Seite und Anlegen einer neuen Seite sind zu sehen und daneben der Bereich zum Benutzerprofil.  
===Navigationsbereich=== Über diesen Bereich ist die Navigation zu bestimmten Themen und nützlichen Seiten möglich.  
===Inhaltsbereich=== Hier geht es natürlich um das Wichtigste im Wiki - die Inhalte. Hier können sie auch erstellt und geändert werden.  
===Seitenwerkzeuge=== Hier findest Du wichtige Funktionen z. B. PDF-Export und generelle Seiteninformationen und -funktionen.

Zurück zur Seite [Regeln](#).

## 1.3 Datenschutz ist wichtig

Sie sind nicht berechtigt, die Seite zu bearbeiten. Grund:

Die Aktion, welche Sie beantragt haben, ist auf Benutzer beschränkt, welche einer der Gruppen „**Administratoren**, **Sichter**, **Prüfer**“ angehören.

---

Sie können den Quelltext dieser Seite betrachten und kopieren.

==Aufbau== Das Wiki ist in verschiedene Funktionsbereiche aufgeteilt. Hier im Überblick: [[Datei:Wiki-Bereiche.png|1000x1000px]]  
===Topmenü=== Hier findest Du eine einfache Navigation zu wichtigen Bereichen.  
===Kopfleiste=== Neben dem Logo findet sich die allgemeine Suche für dieses Wiki. Die Funktionen zum Ändern der Seite und Anlegen einer neuen Seite sind zu sehen und daneben der Bereich zum Benutzerprofil.  
===Navigationsbereich=== Über diesen Bereich ist die Navigation zu bestimmten Themen und nützlichen Seiten möglich.  
===Inhaltsbereich=== Hier geht es natürlich um das Wichtigste im Wiki - die Inhalte. Hier können sie auch erstellt und geändert werden.  
===Seitenwerkzeuge=== Hier findest Du wichtige Funktionen z. B. PDF-Export und generelle Seiteninformationen und -funktionen.

Zurück zur Seite [Project:Datenschutz](#).

## 1.4 Tipps für einen guten Artikel

Sie sind nicht berechtigt, die Seite zu bearbeiten. Grund:

Die Aktion, welche Sie beantragt haben, ist auf Benutzer beschränkt, welche einer der Gruppen „**Administratoren**, **Sichter**, **Prüfer**“ angehören.

---

Sie können den Quelltext dieser Seite betrachten und kopieren.

==Aufbau== Das Wiki ist in verschiedene Funktionsbereiche aufgeteilt. Hier im Überblick: [[Datei:Wiki-Bereiche.png|1000x1000px]]  
===Topmenü=== Hier findest Du eine einfache Navigation zu wichtigen Bereichen.  
===Kopfleiste=== Neben dem Logo findet sich die allgemeine Suche für dieses Wiki. Die Funktionen zum Ändern der Seite und Anlegen einer neuen Seite sind zu sehen und daneben der Bereich zum Benutzerprofil.  
===Navigationsbereich=== Über diesen Bereich ist die Navigation zu bestimmten Themen und nützlichen Seiten möglich.  
===Inhaltsbereich=== Hier geht es natürlich um das Wichtigste im Wiki - die Inhalte. Hier können sie auch erstellt und geändert werden.  
===Seitenwerkzeuge=== Hier findest Du wichtige Funktionen z. B. PDF-Export und generelle Seiteninformationen und -funktionen.

Die folgende Vorlage wird auf dieser Seite verwendet:

- [Vorlage:Box Note \(Quelltext anzeigen\)](#) (schreibgeschützt)

Zurück zur Seite [Hilfe:Hauptseite/Guter Artikel](#).



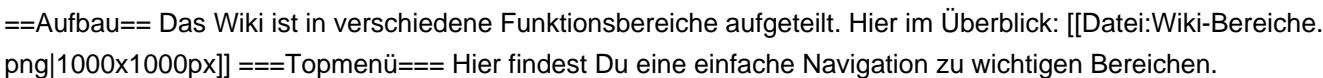
## 2 Die Hilfe im Überblick

Sie sind nicht berechtigt, die Seite zu bearbeiten. Grund:

Die Aktion, welche Sie beantragt haben, ist auf Benutzer beschränkt, welche einer der Gruppen „**Administratoren**, **Sichter**, **Prüfer**“ angehören.

---

Sie können den Quelltext dieser Seite betrachten und kopieren.

==Aufbau== Das Wiki ist in verschiedene Funktionsbereiche aufgeteilt. Hier im Überblick:  ===Topmenü=== Hier findest Du eine einfache Navigation zu wichtigen Bereichen. ===Kopfleiste=== Neben dem Logo findet sich die allgemeine Suche für dieses Wiki. Die Funktionen zum Ändern der Seite und Anlegen einer neuen Seite sind zu sehen und daneben der Bereich zum Benutzerprofil. ===Navigationsbereich=== Über diesen Bereich ist die Navigation zu bestimmten Themen und nützlichen Seiten möglich. ===Inhaltsbereich=== Hier geht es natürlich um das Wichtigste im Wiki - die Inhalte. Hier können sie auch erstellt und geändert werden. ===Seitenwerkzeuge=== Hier findest Du wichtige Funktionen z. B. PDF-Export und generelle Seiteninformationen und -funktionen.

Die folgende Vorlage wird auf dieser Seite verwendet:

- [Vorlage:Box Note \(Quelltext anzeigen\)](#) (schreibgeschützt)

Zurück zur Seite [Hilfe:Hauptseite](#).

## 2.1 Navigation im Wiki

Sie sind nicht berechtigt, die Seite zu bearbeiten. Grund:

Die Aktion, welche Sie beantragt haben, ist auf Benutzer beschränkt, welche einer der Gruppen „**Administratoren**, **Sichter**, **Prüfer**“ angehören.

---

Sie können den Quelltext dieser Seite betrachten und kopieren.

==Aufbau== Das Wiki ist in verschiedene Funktionsbereiche aufgeteilt. Hier im Überblick: [[Datei:Wiki-Bereiche.png|1000x1000px]]  
===Topmenü=== Hier findest Du eine einfache Navigation zu wichtigen Bereichen.  
===Kopfleiste=== Neben dem Logo findet sich die allgemeine Suche für dieses Wiki. Die Funktionen zum Ändern der Seite und Anlegen einer neuen Seite sind zu sehen und daneben der Bereich zum Benutzerprofil.  
===Navigationsbereich=== Über diesen Bereich ist die Navigation zu bestimmten Themen und nützlichen Seiten möglich.  
===Inhaltsbereich=== Hier geht es natürlich um das Wichtigste im Wiki - die Inhalte. Hier können sie auch erstellt und geändert werden.  
===Seitenwerkzeuge=== Hier findest Du wichtige Funktionen z. B. PDF-Export und generelle Seiteninformationen und -funktionen.

Die folgende Vorlage wird auf dieser Seite verwendet:

- [Vorlage:Box Note \(Quelltext anzeigen\)](#) (schreibgeschützt)

Zurück zur Seite [Hilfe:Hauptseite/Navigation](#).

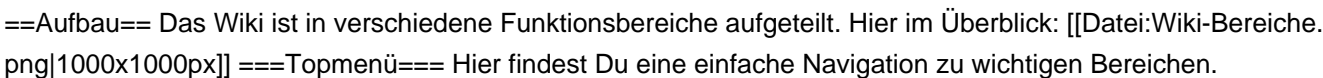
## 2.2 Visueller Editor und Quellcode

Sie sind nicht berechtigt, die Seite zu bearbeiten. Grund:

Die Aktion, welche Sie beantragt haben, ist auf Benutzer beschränkt, welche einer der Gruppen „**Administratoren**, **Sichter**, **Prüfer**“ angehören.

---

Sie können den Quelltext dieser Seite betrachten und kopieren.

==Aufbau== Das Wiki ist in verschiedene Funktionsbereiche aufgeteilt. Hier im Überblick:  ===Topmenü=== Hier findest Du eine einfache Navigation zu wichtigen Bereichen.  
===Kopfleiste=== Neben dem Logo findet sich die allgemeine Suche für dieses Wiki. Die Funktionen zum Ändern der Seite und Anlegen einer neuen Seite sind zu sehen und daneben der Bereich zum Benutzerprofil.  
===Navigationsbereich=== Über diesen Bereich ist die Navigation zu bestimmten Themen und nützlichen Seiten möglich. ===Inhaltsbereich=== Hier geht es natürlich um das Wichtigste im Wiki - die Inhalte. Hier können sie auch erstellt und geändert werden. ===Seitenwerkzeuge=== Hier findest Du wichtige Funktionen z. B. PDF-Export und generelle Seiteninformationen und -funktionen.

Zurück zur Seite [Hilfe:Hauptseite/Visueller Editor und Quellcode](#).

## 2.3 Responsive Design

Sie sind nicht berechtigt, die Seite zu bearbeiten. Grund:

Die Aktion, welche Sie beantragt haben, ist auf Benutzer beschränkt, welche einer der Gruppen „**Administratoren**, **Sichter**, **Prüfer**“ angehören.

---

Sie können den Quelltext dieser Seite betrachten und kopieren.

==Aufbau== Das Wiki ist in verschiedene Funktionsbereiche aufgeteilt. Hier im Überblick: [[Datei:Wiki-Bereiche.png|1000x1000px]]  
===Topmenü=== Hier findest Du eine einfache Navigation zu wichtigen Bereichen.  
===Kopfleiste=== Neben dem Logo findet sich die allgemeine Suche für dieses Wiki. Die Funktionen zum Ändern der Seite und Anlegen einer neuen Seite sind zu sehen und daneben der Bereich zum Benutzerprofil.  
===Navigationsbereich=== Über diesen Bereich ist die Navigation zu bestimmten Themen und nützlichen Seiten möglich.  
===Inhaltsbereich=== Hier geht es natürlich um das Wichtigste im Wiki - die Inhalte. Hier können sie auch erstellt und geändert werden.  
===Seitenwerkzeuge=== Hier findest Du wichtige Funktionen z. B. PDF-Export und generelle Seiteninformationen und -funktionen.

Zurück zur Seite [Hilfe:Hauptseite/Responsive Design](#).

### 3 Seiten erstellen und bearbeiten

Sie sind nicht berechtigt, die Seite zu bearbeiten. Grund:

Die Aktion, welche Sie beantragt haben, ist auf Benutzer beschränkt, welche einer der Gruppen „**Administratoren**, **Sichter**, **Prüfer**“ angehören.

---

Sie können den Quelltext dieser Seite betrachten und kopieren.

==Aufbau== Das Wiki ist in verschiedene Funktionsbereiche aufgeteilt. Hier im Überblick: [[Datei:Wiki-Bereiche.png|1000x1000px]]  
===Topmenü=== Hier findest Du eine einfache Navigation zu wichtigen Bereichen.  
===Kopfleiste=== Neben dem Logo findet sich die allgemeine Suche für dieses Wiki. Die Funktionen zum Ändern der Seite und Anlegen einer neuen Seite sind zu sehen und daneben der Bereich zum Benutzerprofil.  
===Navigationsbereich=== Über diesen Bereich ist die Navigation zu bestimmten Themen und nützlichen Seiten möglich.  
===Inhaltsbereich=== Hier geht es natürlich um das Wichtigste im Wiki - die Inhalte. Hier können sie auch erstellt und geändert werden.  
===Seitenwerkzeuge=== Hier findest Du wichtige Funktionen z. B. PDF-Export und generelle Seiteninformationen und -funktionen.

Die folgende Vorlage wird auf dieser Seite verwendet:

- [Vorlage:Box Note \(Quelltext anzeigen\)](#) (schreibgeschützt)

Zurück zur Seite [Hilfe:Hauptseite/Seite erstellen](#).

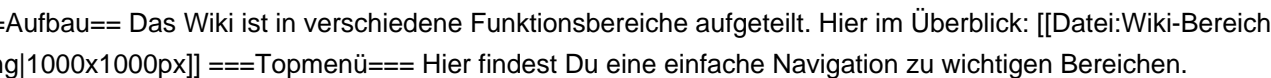
## 3.1 Seitenlayout

Sie sind nicht berechtigt, die Seite zu bearbeiten. Grund:

Die Aktion, welche Sie beantragt haben, ist auf Benutzer beschränkt, welche einer der Gruppen „**Administratoren**, **Sichter**, **Prüfer**“ angehören.

---

Sie können den Quelltext dieser Seite betrachten und kopieren.

==Aufbau== Das Wiki ist in verschiedene Funktionsbereiche aufgeteilt. Hier im Überblick:  ===Topmenü=== Hier findest Du eine einfache Navigation zu wichtigen Bereichen. ===Kopfleiste=== Neben dem Logo findet sich die allgemeine Suche für dieses Wiki. Die Funktionen zum Ändern der Seite und Anlegen einer neuen Seite sind zu sehen und daneben der Bereich zum Benutzerprofil. ===Navigationsbereich=== Über diesen Bereich ist die Navigation zu bestimmten Themen und nützlichen Seiten möglich. ===Inhaltsbereich=== Hier geht es natürlich um das Wichtigste im Wiki - die Inhalte. Hier können sie auch erstellt und geändert werden. ===Seitenwerkzeuge=== Hier findest Du wichtige Funktionen z. B. PDF-Export und generelle Seiteninformationen und -funktionen.

Die folgende Vorlage wird auf dieser Seite verwendet:

- [Vorlage:Box Note \(Quelltext anzeigen\)](#) (schreibgeschützt)

Zurück zur Seite [Hilfe:Hauptseite/Seitenlayout](#).

## 3.2 Texte formatieren

Sie sind nicht berechtigt, die Seite zu bearbeiten. Grund:

Die Aktion, welche Sie beantragt haben, ist auf Benutzer beschränkt, welche einer der Gruppen „**Administratoren**, **Sichter**, **Prüfer**“ angehören.

---

Sie können den Quelltext dieser Seite betrachten und kopieren.

==Aufbau== Das Wiki ist in verschiedene Funktionsbereiche aufgeteilt. Hier im Überblick: [[Datei:Wiki-Bereiche.png|1000x1000px]]  
===Topmenü=== Hier findest Du eine einfache Navigation zu wichtigen Bereichen.  
===Kopfleiste=== Neben dem Logo findet sich die allgemeine Suche für dieses Wiki. Die Funktionen zum Ändern der Seite und Anlegen einer neuen Seite sind zu sehen und daneben der Bereich zum Benutzerprofil.  
===Navigationsbereich=== Über diesen Bereich ist die Navigation zu bestimmten Themen und nützlichen Seiten möglich.  
===Inhaltsbereich=== Hier geht es natürlich um das Wichtigste im Wiki - die Inhalte. Hier können sie auch erstellt und geändert werden.  
===Seitenwerkzeuge=== Hier findest Du wichtige Funktionen z. B. PDF-Export und generelle Seiteninformationen und -funktionen.

Zurück zur Seite [Hilfe:Hauptseite/Textformatierung](#).

### 3.3 Links einfügen

Sie sind nicht berechtigt, die Seite zu bearbeiten. Grund:

Die Aktion, welche Sie beantragt haben, ist auf Benutzer beschränkt, welche einer der Gruppen „**Administratoren**, **Sichter**, **Prüfer**“ angehören.

---

Sie können den Quelltext dieser Seite betrachten und kopieren.

==Aufbau== Das Wiki ist in verschiedene Funktionsbereiche aufgeteilt. Hier im Überblick: [[Datei:Wiki-Bereiche.png|1000x1000px]]  
===Topmenü=== Hier findest Du eine einfache Navigation zu wichtigen Bereichen.  
===Kopfleiste=== Neben dem Logo findet sich die allgemeine Suche für dieses Wiki. Die Funktionen zum Ändern der Seite und Anlegen einer neuen Seite sind zu sehen und daneben der Bereich zum Benutzerprofil.  
===Navigationsbereich=== Über diesen Bereich ist die Navigation zu bestimmten Themen und nützlichen Seiten möglich.  
===Inhaltsbereich=== Hier geht es natürlich um das Wichtigste im Wiki - die Inhalte. Hier können sie auch erstellt und geändert werden.  
===Seitenwerkzeuge=== Hier findest Du wichtige Funktionen z. B. PDF-Export und generelle Seiteninformationen und -funktionen.

Die folgende Vorlage wird auf dieser Seite verwendet:

- [Vorlage:Box Note \(Quelltext anzeigen\)](#) (schreibgeschützt)

Zurück zur Seite [Hilfe:Hauptseite/Links](#).



## 3.4 Bilder und Dateien einfügen

Sie sind nicht berechtigt, die Seite zu bearbeiten. Grund:

Die Aktion, welche Sie beantragt haben, ist auf Benutzer beschränkt, welche einer der Gruppen „**Administratoren**, **Sichter**, **Prüfer**“ angehören.

---

Sie können den Quelltext dieser Seite betrachten und kopieren.

==Aufbau== Das Wiki ist in verschiedene Funktionsbereiche aufgeteilt. Hier im Überblick: [[Datei:Wiki-Bereiche.png|1000x1000px]] ===Topmenü=== Hier findest Du eine einfache Navigation zu wichtigen Bereichen. ===Kopfleiste=== Neben dem Logo findet sich die allgemeine Suche für dieses Wiki. Die Funktionen zum Ändern der Seite und Anlegen einer neuen Seite sind zu sehen und daneben der Bereich zum Benutzerprofil. ===Navigationsbereich=== Über diesen Bereich ist die Navigation zu bestimmten Themen und nützlichen Seiten möglich. ===Inhaltsbereich=== Hier geht es natürlich um das Wichtigste im Wiki - die Inhalte. Hier können sie auch erstellt und geändert werden. ===Seitenwerkzeuge=== Hier findest Du wichtige Funktionen z. B. PDF-Export und generelle Seiteninformationen und -funktionen.

Die folgende Vorlage wird auf dieser Seite verwendet:

- Vorlage:Box Note (Quelltext anzeigen) (schreibgeschützt)

Zurück zur Seite Hilfe:Hauptseite/Bilder und Dateien.

## 3.5 Kategorien zuordnen

Sie sind nicht berechtigt, die Seite zu bearbeiten. Grund:

Die Aktion, welche Sie beantragt haben, ist auf Benutzer beschränkt, welche einer der Gruppen „**Administratoren**, **Sichter**, **Prüfer**“ angehören.

---

Sie können den Quelltext dieser Seite betrachten und kopieren.

==Aufbau== Das Wiki ist in verschiedene Funktionsbereiche aufgeteilt. Hier im Überblick: [[Datei:Wiki-Bereiche.png|1000x1000px]]  
===Topmenü=== Hier findest Du eine einfache Navigation zu wichtigen Bereichen.  
===Kopfleiste=== Neben dem Logo findet sich die allgemeine Suche für dieses Wiki. Die Funktionen zum Ändern der Seite und Anlegen einer neuen Seite sind zu sehen und daneben der Bereich zum Benutzerprofil.  
===Navigationsbereich=== Über diesen Bereich ist die Navigation zu bestimmten Themen und nützlichen Seiten möglich.  
===Inhaltsbereich=== Hier geht es natürlich um das Wichtigste im Wiki - die Inhalte. Hier können sie auch erstellt und geändert werden.  
===Seitenwerkzeuge=== Hier findest Du wichtige Funktionen z. B. PDF-Export und generelle Seiteninformationen und -funktionen.

Die folgende Vorlage wird auf dieser Seite verwendet:

- [Vorlage:Box Note \(Quelltext anzeigen\)](#) (schreibgeschützt)

Zurück zur Seite [Hilfe:Hauptseite/Kategorie](#).

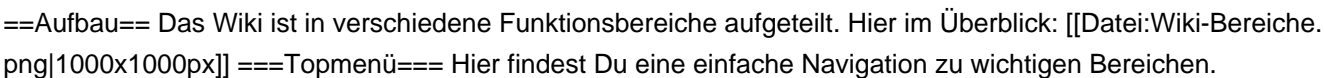
## 3.6 Unterseiten im Wiki

Sie sind nicht berechtigt, die Seite zu bearbeiten. Grund:

Die Aktion, welche Sie beantragt haben, ist auf Benutzer beschränkt, welche einer der Gruppen „**Administratoren**, **Sichter**, **Prüfer**“ angehören.

---

Sie können den Quelltext dieser Seite betrachten und kopieren.

==Aufbau== Das Wiki ist in verschiedene Funktionsbereiche aufgeteilt. Hier im Überblick:  ===Topmenü=== Hier findest Du eine einfache Navigation zu wichtigen Bereichen.  
===Kopfleiste=== Neben dem Logo findet sich die allgemeine Suche für dieses Wiki. Die Funktionen zum Ändern der Seite und Anlegen einer neuen Seite sind zu sehen und daneben der Bereich zum Benutzerprofil.  
===Navigationsbereich=== Über diesen Bereich ist die Navigation zu bestimmten Themen und nützlichen Seiten möglich. ===Inhaltsbereich=== Hier geht es natürlich um das Wichtigste im Wiki - die Inhalte. Hier können sie auch erstellt und geändert werden. ===Seitenwerkzeuge=== Hier findest Du wichtige Funktionen z. B. PDF-Export und generelle Seiteninformationen und -funktionen.

Zurück zur Seite [Hilfe:Hauptseite/Unterseiten](#).

## 3.7 Vorlagen nutzen

Sie sind nicht berechtigt, die Seite zu bearbeiten. Grund:

Die Aktion, welche Sie beantragt haben, ist auf Benutzer beschränkt, welche einer der Gruppen „**Administratoren**, **Sichter**, **Prüfer**“ angehören.

---

Sie können den Quelltext dieser Seite betrachten und kopieren.

==Aufbau== Das Wiki ist in verschiedene Funktionsbereiche aufgeteilt. Hier im Überblick: [[Datei:Wiki-Bereiche.png|1000x1000px]]  
===Topmenü=== Hier findest Du eine einfache Navigation zu wichtigen Bereichen.  
===Kopfleiste=== Neben dem Logo findet sich die allgemeine Suche für dieses Wiki. Die Funktionen zum Ändern der Seite und Anlegen einer neuen Seite sind zu sehen und daneben der Bereich zum Benutzerprofil.  
===Navigationsbereich=== Über diesen Bereich ist die Navigation zu bestimmten Themen und nützlichen Seiten möglich.  
===Inhaltsbereich=== Hier geht es natürlich um das Wichtigste im Wiki - die Inhalte. Hier können sie auch erstellt und geändert werden.  
===Seitenwerkzeuge=== Hier findest Du wichtige Funktionen z. B. PDF-Export und generelle Seiteninformationen und -funktionen.

Die folgende Vorlage wird auf dieser Seite verwendet:

- [Vorlage:Box Note \(Quelltext anzeigen\)](#) (schreibgeschützt)

Zurück zur Seite [Hilfe:Hauptseite/Vorlagen](#).