



# Wiki-Benutzerhandbuch

---

Dieses Dokument wurde erzeugt mit BlueSpice

BlueSpice 4

## Seiten ohne Freigabemechanismus

---

Mitmachen im Wiki  
Erste Schritte im Wiki  
Regeln im Umgang miteinander  
Datenschutz ist wichtig  
Tipps für einen guten Artikel  
Die Hilfe im Überblick  
Navigation im Wiki  
Visueller Editor und Quellcode  
Responsive Design  
Seiten erstellen und bearbeiten  
Seitenlayout  
Texte formatieren  
Links einfügen  
Bilder und Dateien einfügen  
Kategorien zuordnen  
Unterseiten im Wiki  
Vorlagen nutzen

## Inhaltsverzeichnis

1 Mitmachen im Wiki .....	4
1.1 Erste Schritte im Wiki .....	6
1.2 Regeln im Umgang miteinander .....	8
1.3 Datenschutz ist wichtig .....	10
1.4 Tipps für einen guten Artikel .....	12
2 Die Hilfe im Überblick .....	14
2.1 Navigation im Wiki .....	16
2.2 Visueller Editor und Quellcode .....	18
2.3 Responsive Design .....	20
3 Seiten erstellen und bearbeiten .....	22
3.1 Seitenlayout .....	24
3.2 Texte formatieren .....	26
3.3 Links einfügen .....	28
3.4 Bilder und Dateien einfügen .....	30
3.5 Kategorien zuordnen .....	32
3.6 Unterseiten im Wiki .....	34
3.7 Vorlagen nutzen .....	36

# 1 Mitmachen im Wiki

[Versionsgeschichte interaktiv durchsuchen](#)  
[Visuell Wikitext](#)

**Version vom 7. März 2021, 21:23 Uhr ( [Quelltext anzeigen](#) )**

[OE1VCC](#) ([Diskussion](#) | [Beiträge](#))  
[Markierung](#): 2017-Quelltext-Bearbeitung  
[← Zum vorherigen Versionsunterschied](#)  
Zeile 2:

Das Wiki ist in verschiedene Funktionsbereiche aufgeteilt. Hier im Überblick:

[[Datei:Wiki-Bereiche.png|1000x1000px]]

===Topmenü===  
Hier findest Du eine einfache Navigation zu wichtigen Bereichen.

**Version vom 7. März 2021, 21:25 Uhr ( [Quelltext anzeigen](#) )**

[OE1VCC](#) ([Diskussion](#) | [Beiträge](#))  
[Markierung](#): 2017-Quelltext-Bearbeitung  
[Zum nächsten Versionsunterschied →](#)  
Zeile 2:

Das Wiki ist in verschiedene Funktionsbereiche aufgeteilt. Hier im Überblick:

[[Datei:Wiki-Bereiche.png|1000x1000px]]

+  
===Topmenü===  
Hier findest Du eine einfache Navigation zu wichtigen Bereichen.

## Version vom 7. März 2021, 21:25 Uhr

### Inhaltsverzeichnis

<a href="#">1 Aufbau</a>	<a href="#">5</a>
<a href="#">1.1 Topmenü</a>	<a href="#">5</a>
<a href="#">1.2 Kopfleiste</a>	<a href="#">5</a>
<a href="#">1.3 Navigationsbereich</a>	<a href="#">5</a>
<a href="#">1.4 Inhaltsbereich</a>	<a href="#">5</a>
<a href="#">1.5 Seitenwerkzeuge</a>	<a href="#">5</a>

## Aufbau

Das Wiki ist in verschiedene Funktionsbereiche aufgeteilt. Hier im Überblick:



### Topmenü

Hier findest Du eine einfache Navigation zu wichtigen Bereichen.

### Kopfleiste

Neben dem Logo findet sich die allgemeine Suche für dieses Wiki. Die Funktionen zum Ändern der Seite und Anlegen einer neuen Seite sind zu sehen und daneben der Bereich zum Benutzerprofil.

### Navigationsbereich

Über diesen Bereich ist die Navigation zu bestimmten Themen und nützlichen Seiten möglich.

### Inhaltsbereich

Hier geht es natürlich um das Wichtigste im Wiki - die Inhalte. Hier können sie auch erstellt und geändert werden.

### Seitenwerkzeuge

Hier findest Du wichtige Funktionen z.B. PDF-Export und generelle Seiteninformationen und -funktionen.

## 1.1 Erste Schritte im Wiki

[Versionsgeschichte interaktiv durchsuchen](#)  
[Visuell Wikitext](#)

**Version vom 7. März 2021, 21:23 Uhr ( Quelltext anzeigen)**

[OE1VCC](#) ([Diskussion](#) | [Beiträge](#))

[Markierung](#): 2017-Quelltext-Bearbeitung

[← Zum vorherigen Versionsunterschied](#)

Zeile 2:

Das Wiki ist in verschiedene Funktionsbereiche aufgeteilt. Hier im Überblick:

[[Datei:Wiki-Bereiche.png|1000x1000px]]

===Topmenü===

Hier findest Du eine einfache Navigation zu wichtigen Bereichen.

**Version vom 7. März 2021, 21:25 Uhr ( Quelltext anzeigen)**

[OE1VCC](#) ([Diskussion](#) | [Beiträge](#))

[Markierung](#): 2017-Quelltext-Bearbeitung

[Zum nächsten Versionsunterschied →](#)

Zeile 2:

Das Wiki ist in verschiedene Funktionsbereiche aufgeteilt. Hier im Überblick:

[[Datei:Wiki-Bereiche.png|1000x1000px]]

+

===Topmenü===

Hier findest Du eine einfache Navigation zu wichtigen Bereichen.

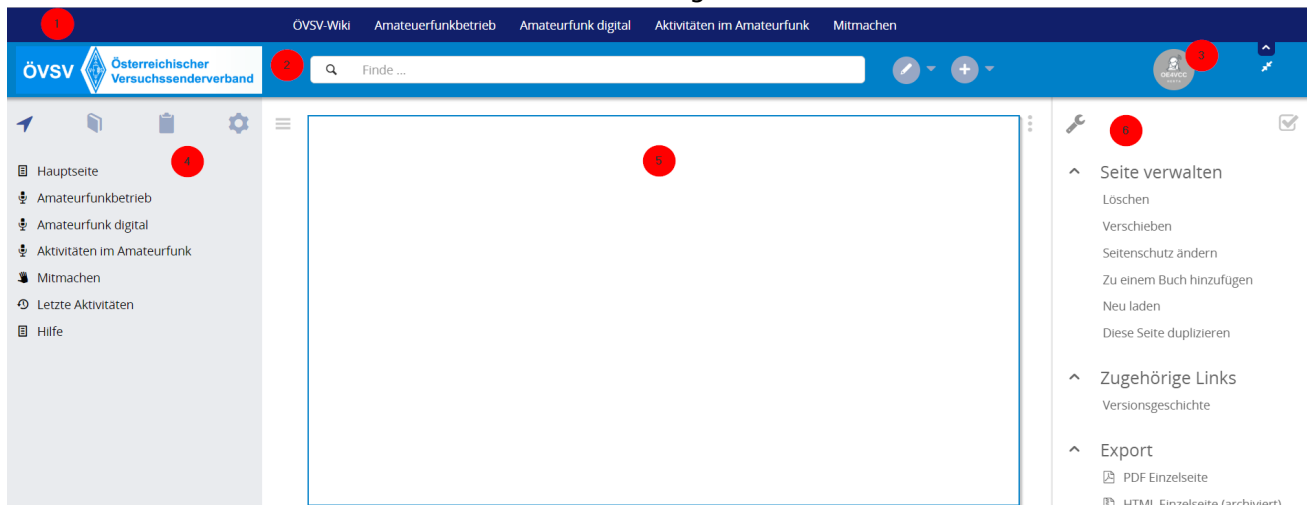
### Version vom 7. März 2021, 21:25 Uhr

#### Inhaltsverzeichnis

1 Aufbau .....	7
1.1 Topmenü .....	7
1.2 Kopfleiste .....	7
1.3 Navigationsbereich .....	7
1.4 Inhaltsbereich .....	7
1.5 Seitenwerkzeuge .....	7

## Aufbau

Das Wiki ist in verschiedene Funktionsbereiche aufgeteilt. Hier im Überblick:



### Topmenü

Hier findest Du eine einfache Navigation zu wichtigen Bereichen.

### Kopfleiste

Neben dem Logo findet sich die allgemeine Suche für dieses Wiki. Die Funktionen zum Ändern der Seite und Anlegen einer neuen Seite sind zu sehen und daneben der Bereich zum Benutzerprofil.

### Navigationsbereich

Über diesen Bereich ist die Navigation zu bestimmten Themen und nützlichen Seiten möglich.

### Inhaltsbereich

Hier geht es natürlich um das Wichtigste im Wiki - die Inhalte. Hier können sie auch erstellt und geändert werden.

### Seitenwerkzeuge

Hier findest Du wichtige Funktionen z.B. PDF-Export und generelle Seiteninformationen und -funktionen.

## 1.2 Regeln im Umgang miteinander

[Versionsgeschichte interaktiv durchsuchen](#)  
[Visuell Wikitext](#)

**Version vom 7. März 2021, 21:23 Uhr ( Quelltext anzeigen)**

[OE1VCC](#) ([Diskussion](#) | [Beiträge](#))

[Markierung](#): 2017-Quelltext-Bearbeitung

[← Zum vorherigen Versionsunterschied](#)

Zeile 2:

Das Wiki ist in verschiedene Funktionsbereiche aufgeteilt. Hier im Überblick:

[[Datei:Wiki-Bereiche.png|1000x1000px]]

===Topmenü===

Hier findest Du eine einfache Navigation zu wichtigen Bereichen.

**Version vom 7. März 2021, 21:25 Uhr ( Quelltext anzeigen)**

[OE1VCC](#) ([Diskussion](#) | [Beiträge](#))

[Markierung](#): 2017-Quelltext-Bearbeitung

[Zum nächsten Versionsunterschied →](#)

Zeile 2:

Das Wiki ist in verschiedene Funktionsbereiche aufgeteilt. Hier im Überblick:

[[Datei:Wiki-Bereiche.png|1000x1000px]]

+

===Topmenü===

Hier findest Du eine einfache Navigation zu wichtigen Bereichen.

### Version vom 7. März 2021, 21:25 Uhr

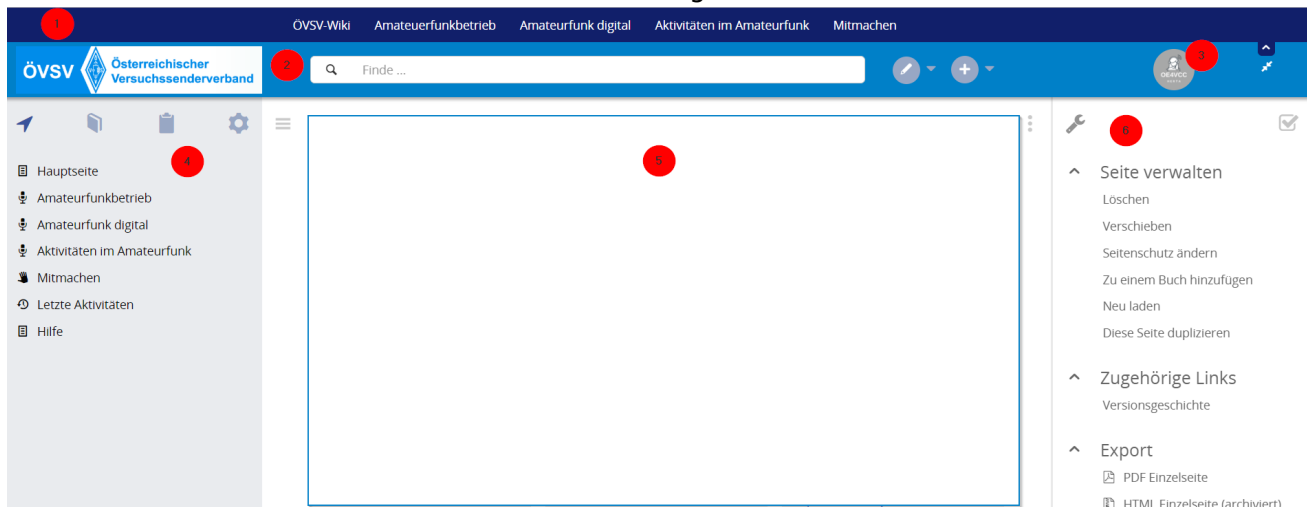
#### Inhaltsverzeichnis

<a href="#">1 Aufbau</a>	<a href="#">9</a>
<a href="#">1.1 Topmenü</a>	<a href="#">9</a>
<a href="#">1.2 Kopfleiste</a>	<a href="#">9</a>
<a href="#">1.3 Navigationsbereich</a>	<a href="#">9</a>
<a href="#">1.4 Inhaltsbereich</a>	<a href="#">9</a>
<a href="#">1.5 Seitenwerkzeuge</a>	<a href="#">9</a>



## Aufbau

Das Wiki ist in verschiedene Funktionsbereiche aufgeteilt. Hier im Überblick:



### Topmenü

Hier findest Du eine einfache Navigation zu wichtigen Bereichen.

### Kopfleiste

Neben dem Logo findet sich die allgemeine Suche für dieses Wiki. Die Funktionen zum Ändern der Seite und Anlegen einer neuen Seite sind zu sehen und daneben der Bereich zum Benutzerprofil.

### Navigationsbereich

Über diesen Bereich ist die Navigation zu bestimmten Themen und nützlichen Seiten möglich.

### Inhaltsbereich

Hier geht es natürlich um das Wichtigste im Wiki - die Inhalte. Hier können sie auch erstellt und geändert werden.

### Seitenwerkzeuge

Hier findest Du wichtige Funktionen z.B. PDF-Export und generelle Seiteninformationen und -funktionen.

### 1.3 Datenschutz ist wichtig

[Versionsgeschichte interaktiv durchsuchen](#)  
[Visuell Wikitext](#)

**Version vom 7. März 2021, 21:23 Uhr ( [Quelltext anzeigen](#) )**

[OE1VCC](#) ([Diskussion](#) | [Beiträge](#))

[Markierung](#): 2017-Quelltext-Bearbeitung

[← Zum vorherigen Versionsunterschied](#)

Zeile 2:

Das Wiki ist in verschiedene Funktionsbereiche aufgeteilt. Hier im Überblick:

[[Datei:Wiki-Bereiche.png|1000x1000px]]

===Topmenü===

Hier findest Du eine einfache Navigation zu wichtigen Bereichen.

**Version vom 7. März 2021, 21:25 Uhr ( [Quelltext anzeigen](#) )**

[OE1VCC](#) ([Diskussion](#) | [Beiträge](#))

[Markierung](#): 2017-Quelltext-Bearbeitung

[Zum nächsten Versionsunterschied →](#)

Zeile 2:

Das Wiki ist in verschiedene Funktionsbereiche aufgeteilt. Hier im Überblick:

[[Datei:Wiki-Bereiche.png|1000x1000px]]

+

===Topmenü===

Hier findest Du eine einfache Navigation zu wichtigen Bereichen.

#### Version vom 7. März 2021, 21:25 Uhr

##### Inhaltsverzeichnis

<a href="#">1 Aufbau</a>	<a href="#">11</a>
<a href="#">1.1 Topmenü</a>	<a href="#">11</a>
<a href="#">1.2 Kopfleiste</a>	<a href="#">11</a>
<a href="#">1.3 Navigationsbereich</a>	<a href="#">11</a>
<a href="#">1.4 Inhaltsbereich</a>	<a href="#">11</a>
<a href="#">1.5 Seitenwerkzeuge</a>	<a href="#">11</a>

## Aufbau

Das Wiki ist in verschiedene Funktionsbereiche aufgeteilt. Hier im Überblick:



### Topmenü

Hier findest Du eine einfache Navigation zu wichtigen Bereichen.

### Kopfleiste

Neben dem Logo findet sich die allgemeine Suche für dieses Wiki. Die Funktionen zum Ändern der Seite und Anlegen einer neuen Seite sind zu sehen und daneben der Bereich zum Benutzerprofil.

### Navigationsbereich

Über diesen Bereich ist die Navigation zu bestimmten Themen und nützlichen Seiten möglich.

### Inhaltsbereich

Hier geht es natürlich um das Wichtigste im Wiki - die Inhalte. Hier können sie auch erstellt und geändert werden.

### Seitenwerkzeuge

Hier findest Du wichtige Funktionen z.B. PDF-Export und generelle Seiteninformationen und -funktionen.

## 1.4 Tipps für einen guten Artikel

[Versionsgeschichte interaktiv durchsuchen](#)  
[Visuell Wikitext](#)

**Version vom 7. März 2021, 21:23 Uhr ( Quelltext anzeigen)**

[OE1VCC](#) ([Diskussion](#) | [Beiträge](#))

[Markierung](#): 2017-Quelltext-Bearbeitung

[← Zum vorherigen Versionsunterschied](#)

Zeile 2:

Das Wiki ist in verschiedene Funktionsbereiche aufgeteilt. Hier im Überblick:

[[Datei:Wiki-Bereiche.png|1000x1000px]]

===Topmenü===

Hier findest Du eine einfache Navigation zu wichtigen Bereichen.

**Version vom 7. März 2021, 21:25 Uhr ( Quelltext anzeigen)**

[OE1VCC](#) ([Diskussion](#) | [Beiträge](#))

[Markierung](#): 2017-Quelltext-Bearbeitung

[Zum nächsten Versionsunterschied →](#)

Zeile 2:

Das Wiki ist in verschiedene Funktionsbereiche aufgeteilt. Hier im Überblick:

[[Datei:Wiki-Bereiche.png|1000x1000px]]

+

===Topmenü===

Hier findest Du eine einfache Navigation zu wichtigen Bereichen.

### Version vom 7. März 2021, 21:25 Uhr

#### Inhaltsverzeichnis

1 Aufbau .....	13
1.1 Topmenü .....	13
1.2 Kopfleiste .....	13
1.3 Navigationsbereich .....	13
1.4 Inhaltsbereich .....	13
1.5 Seitenwerkzeuge .....	13

## Aufbau

Das Wiki ist in verschiedene Funktionsbereiche aufgeteilt. Hier im Überblick:



### Topmenü

Hier findest Du eine einfache Navigation zu wichtigen Bereichen.

### Kopfleiste

Neben dem Logo findet sich die allgemeine Suche für dieses Wiki. Die Funktionen zum Ändern der Seite und Anlegen einer neuen Seite sind zu sehen und daneben der Bereich zum Benutzerprofil.

### Navigationsbereich

Über diesen Bereich ist die Navigation zu bestimmten Themen und nützlichen Seiten möglich.

### Inhaltsbereich

Hier geht es natürlich um das Wichtigste im Wiki - die Inhalte. Hier können sie auch erstellt und geändert werden.

### Seitenwerkzeuge

Hier findest Du wichtige Funktionen z.B. PDF-Export und generelle Seiteninformationen und -funktionen.

## 2 Die Hilfe im Überblick

[Versionsgeschichte interaktiv durchsuchen](#)  
[Visuell Wikitext](#)

**Version vom 7. März 2021, 21:23 Uhr ( [Quelltext anzeigen](#) )**

[OE1VCC](#) ([Diskussion](#) | [Beiträge](#))  
[Markierung](#): 2017-Quelltext-Bearbeitung  
[← Zum vorherigen Versionsunterschied](#)

Zeile 2:

Das Wiki ist in verschiedene Funktionsbereiche aufgeteilt. Hier im Überblick:

[[Datei:Wiki-Bereiche.png|1000x1000px]]

===Topmenü===

Hier findest Du eine einfache Navigation zu wichtigen Bereichen.

**Version vom 7. März 2021, 21:25 Uhr ( [Quelltext anzeigen](#) )**

[OE1VCC](#) ([Diskussion](#) | [Beiträge](#))  
[Markierung](#): 2017-Quelltext-Bearbeitung  
[Zum nächsten Versionsunterschied →](#)

Zeile 2:

Das Wiki ist in verschiedene Funktionsbereiche aufgeteilt. Hier im Überblick:

[[Datei:Wiki-Bereiche.png|1000x1000px]]

+

===Topmenü===

Hier findest Du eine einfache Navigation zu wichtigen Bereichen.

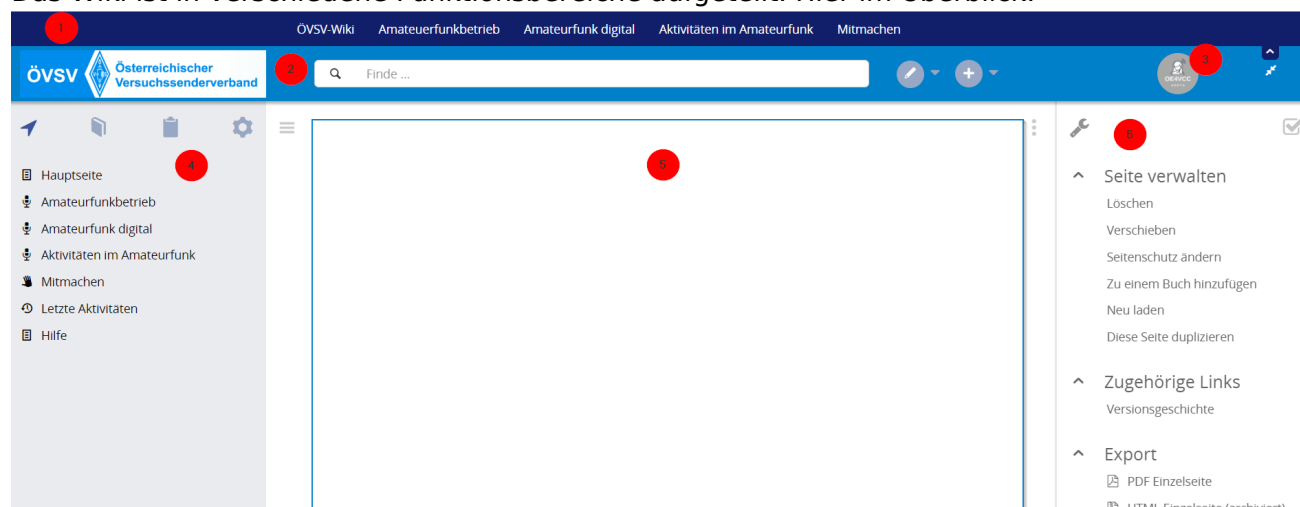
### Version vom 7. März 2021, 21:25 Uhr

#### Inhaltsverzeichnis

<a href="#">1 Aufbau</a>	<a href="#">15</a>
<a href="#">1.1 Topmenü</a>	<a href="#">15</a>
<a href="#">1.2 Kopfleiste</a>	<a href="#">15</a>
<a href="#">1.3 Navigationsbereich</a>	<a href="#">15</a>
<a href="#">1.4 Inhaltsbereich</a>	<a href="#">15</a>
<a href="#">1.5 Seitenwerkzeuge</a>	<a href="#">15</a>

## Aufbau

Das Wiki ist in verschiedene Funktionsbereiche aufgeteilt. Hier im Überblick:



### Topmenü

Hier findest Du eine einfache Navigation zu wichtigen Bereichen.

### Kopfleiste

Neben dem Logo findet sich die allgemeine Suche für dieses Wiki. Die Funktionen zum Ändern der Seite und Anlegen einer neuen Seite sind zu sehen und daneben der Bereich zum Benutzerprofil.

### Navigationsbereich

Über diesen Bereich ist die Navigation zu bestimmten Themen und nützlichen Seiten möglich.

### Inhaltsbereich

Hier geht es natürlich um das Wichtigste im Wiki - die Inhalte. Hier können sie auch erstellt und geändert werden.

### Seitenwerkzeuge

Hier findest Du wichtige Funktionen z.B. PDF-Export und generelle Seiteninformationen und -funktionen.

## 2.1 Navigation im Wiki

[Versionsgeschichte interaktiv durchsuchen](#)  
[Visuell Wikitext](#)

**Version vom 7. März 2021, 21:23 Uhr ( [Quelltext anzeigen](#) )**

[OE1VCC](#) ([Diskussion](#) | [Beiträge](#))

[Markierung](#): 2017-Quelltext-Bearbeitung

[← Zum vorherigen Versionsunterschied](#)

Zeile 2:

Das Wiki ist in verschiedene Funktionsbereiche aufgeteilt. Hier im Überblick:

[[Datei:Wiki-Bereiche.png|1000x1000px]]

===Topmenü===

Hier findest Du eine einfache Navigation zu wichtigen Bereichen.

**Version vom 7. März 2021, 21:25 Uhr ( [Quelltext anzeigen](#) )**

[OE1VCC](#) ([Diskussion](#) | [Beiträge](#))

[Markierung](#): 2017-Quelltext-Bearbeitung

[Zum nächsten Versionsunterschied →](#)

Zeile 2:

Das Wiki ist in verschiedene Funktionsbereiche aufgeteilt. Hier im Überblick:

[[Datei:Wiki-Bereiche.png|1000x1000px]]

+

===Topmenü===

Hier findest Du eine einfache Navigation zu wichtigen Bereichen.

### Version vom 7. März 2021, 21:25 Uhr


#### Inhaltsverzeichnis

1 Aufbau .....	17
1.1 Topmenü .....	17
1.2 Kopfleiste .....	17
1.3 Navigationsbereich .....	17
1.4 Inhaltsbereich .....	17
1.5 Seitenwerkzeuge .....	17



## Aufbau

Das Wiki ist in verschiedene Funktionsbereiche aufgeteilt. Hier im Überblick:



### Topmenü

Hier findest Du eine einfache Navigation zu wichtigen Bereichen.

### Kopfleiste

Neben dem Logo findet sich die allgemeine Suche für dieses Wiki. Die Funktionen zum Ändern der Seite und Anlegen einer neuen Seite sind zu sehen und daneben der Bereich zum Benutzerprofil.

### Navigationsbereich

Über diesen Bereich ist die Navigation zu bestimmten Themen und nützlichen Seiten möglich.

### Inhaltsbereich

Hier geht es natürlich um das Wichtigste im Wiki - die Inhalte. Hier können sie auch erstellt und geändert werden.

### Seitenwerkzeuge

Hier findest Du wichtige Funktionen z.B. PDF-Export und generelle Seiteninformationen und -funktionen.

## 2.2 Visueller Editor und Quellcode

[Versionsgeschichte interaktiv durchsuchen](#)  
[Visuell Wikitext](#)

**Version vom 7. März 2021, 21:23 Uhr ( [Quelltext anzeigen](#) )**

[OE1VCC](#) ([Diskussion](#) | [Beiträge](#))  
[Markierung](#): 2017-Quelltext-Bearbeitung  
[← Zum vorherigen Versionsunterschied](#)

Zeile 2:

Das Wiki ist in verschiedene Funktionsbereiche aufgeteilt. Hier im Überblick:

[[Datei:Wiki-Bereiche.png|1000x1000px]]

===Topmenü===

Hier findest Du eine einfache Navigation zu wichtigen Bereichen.

**Version vom 7. März 2021, 21:25 Uhr ( [Quelltext anzeigen](#) )**

[OE1VCC](#) ([Diskussion](#) | [Beiträge](#))  
[Markierung](#): 2017-Quelltext-Bearbeitung  
[Zum nächsten Versionsunterschied →](#)

Zeile 2:

Das Wiki ist in verschiedene Funktionsbereiche aufgeteilt. Hier im Überblick:

[[Datei:Wiki-Bereiche.png|1000x1000px]]

+

===Topmenü===

Hier findest Du eine einfache Navigation zu wichtigen Bereichen.

### Version vom 7. März 2021, 21:25 Uhr

#### Inhaltsverzeichnis

<a href="#">1 Aufbau</a>	<a href="#">19</a>
<a href="#">1.1 Topmenü</a>	<a href="#">19</a>
<a href="#">1.2 Kopfleiste</a>	<a href="#">19</a>
<a href="#">1.3 Navigationsbereich</a>	<a href="#">19</a>
<a href="#">1.4 Inhaltsbereich</a>	<a href="#">19</a>
<a href="#">1.5 Seitenwerkzeuge</a>	<a href="#">19</a>

## Aufbau

Das Wiki ist in verschiedene Funktionsbereiche aufgeteilt. Hier im Überblick:



### Topmenü

Hier findest Du eine einfache Navigation zu wichtigen Bereichen.

### Kopfleiste

Neben dem Logo findet sich die allgemeine Suche für dieses Wiki. Die Funktionen zum Ändern der Seite und Anlegen einer neuen Seite sind zu sehen und daneben der Bereich zum Benutzerprofil.

### Navigationsbereich

Über diesen Bereich ist die Navigation zu bestimmten Themen und nützlichen Seiten möglich.

### Inhaltsbereich

Hier geht es natürlich um das Wichtigste im Wiki - die Inhalte. Hier können sie auch erstellt und geändert werden.

### Seitenwerkzeuge

Hier findest Du wichtige Funktionen z.B. PDF-Export und generelle Seiteninformationen und -funktionen.

## 2.3 Responsive Design

[Versionsgeschichte interaktiv durchsuchen](#)  
[Visuell Wikitext](#)

**Version vom 7. März 2021, 21:23 Uhr ( Quelltext anzeigen)**

[OE1VCC](#) ([Diskussion](#) | [Beiträge](#))  
[Markierung](#): 2017-Quelltext-Bearbeitung  
[← Zum vorherigen Versionsunterschied](#)

Zeile 2:

Das Wiki ist in verschiedene Funktionsbereiche aufgeteilt. Hier im Überblick:

[[Datei:Wiki-Bereiche.png|1000x1000px]]

===Topmenü===

Hier findest Du eine einfache Navigation zu wichtigen Bereichen.

**Version vom 7. März 2021, 21:25 Uhr ( Quelltext anzeigen)**

[OE1VCC](#) ([Diskussion](#) | [Beiträge](#))  
[Markierung](#): 2017-Quelltext-Bearbeitung  
[Zum nächsten Versionsunterschied →](#)

Zeile 2:

Das Wiki ist in verschiedene Funktionsbereiche aufgeteilt. Hier im Überblick:

[[Datei:Wiki-Bereiche.png|1000x1000px]]

+

===Topmenü===

Hier findest Du eine einfache Navigation zu wichtigen Bereichen.

### Version vom 7. März 2021, 21:25 Uhr

#### Inhaltsverzeichnis

<a href="#">1 Aufbau</a>	<a href="#">21</a>
<a href="#">1.1 Topmenü</a>	<a href="#">21</a>
<a href="#">1.2 Kopfleiste</a>	<a href="#">21</a>
<a href="#">1.3 Navigationsbereich</a>	<a href="#">21</a>
<a href="#">1.4 Inhaltsbereich</a>	<a href="#">21</a>
<a href="#">1.5 Seitenwerkzeuge</a>	<a href="#">21</a>

## Aufbau

Das Wiki ist in verschiedene Funktionsbereiche aufgeteilt. Hier im Überblick:



### Topmenü

Hier findest Du eine einfache Navigation zu wichtigen Bereichen.

### Kopfleiste

Neben dem Logo findet sich die allgemeine Suche für dieses Wiki. Die Funktionen zum Ändern der Seite und Anlegen einer neuen Seite sind zu sehen und daneben der Bereich zum Benutzerprofil.

### Navigationsbereich

Über diesen Bereich ist die Navigation zu bestimmten Themen und nützlichen Seiten möglich.

### Inhaltsbereich

Hier geht es natürlich um das Wichtigste im Wiki - die Inhalte. Hier können sie auch erstellt und geändert werden.

### Seitenwerkzeuge

Hier findest Du wichtige Funktionen z.B. PDF-Export und generelle Seiteninformationen und -funktionen.

### 3 Seiten erstellen und bearbeiten

[Versionsgeschichte interaktiv durchsuchen](#)  
[Visuell Wikitext](#)

**Version vom 7. März 2021, 21:23 Uhr ( [Quelltext anzeigen](#) )**

[OE1VCC](#) ([Diskussion](#) | [Beiträge](#))  
**Markierung:** 2017-Quelltext-Bearbeitung  
[← Zum vorherigen Versionsunterschied](#)

Zeile 2:

Das Wiki ist in verschiedene Funktionsbereiche aufgeteilt. Hier im Überblick:

[[Datei:Wiki-Bereiche.png|1000x1000px]]

===Topmenü===

Hier findest Du eine einfache Navigation zu wichtigen Bereichen.

**Version vom 7. März 2021, 21:25 Uhr ( [Quelltext anzeigen](#) )**

[OE1VCC](#) ([Diskussion](#) | [Beiträge](#))  
**Markierung:** 2017-Quelltext-Bearbeitung  
[Zum nächsten Versionsunterschied →](#)

Zeile 2:

Das Wiki ist in verschiedene Funktionsbereiche aufgeteilt. Hier im Überblick:

[[Datei:Wiki-Bereiche.png|1000x1000px]]

+

===Topmenü===

Hier findest Du eine einfache Navigation zu wichtigen Bereichen.


#### Version vom 7. März 2021, 21:25 Uhr

##### Inhaltsverzeichnis

<a href="#">1 Aufbau</a>	<a href="#">23</a>
<a href="#">1.1 Topmenü</a>	<a href="#">23</a>
<a href="#">1.2 Kopfleiste</a>	<a href="#">23</a>
<a href="#">1.3 Navigationsbereich</a>	<a href="#">23</a>
<a href="#">1.4 Inhaltsbereich</a>	<a href="#">23</a>
<a href="#">1.5 Seitenwerkzeuge</a>	<a href="#">23</a>

## Aufbau

Das Wiki ist in verschiedene Funktionsbereiche aufgeteilt. Hier im Überblick:



### Topmenü

Hier findest Du eine einfache Navigation zu wichtigen Bereichen.

### Kopfleiste

Neben dem Logo findet sich die allgemeine Suche für dieses Wiki. Die Funktionen zum Ändern der Seite und Anlegen einer neuen Seite sind zu sehen und daneben der Bereich zum Benutzerprofil.

### Navigationsbereich

Über diesen Bereich ist die Navigation zu bestimmten Themen und nützlichen Seiten möglich.

### Inhaltsbereich

Hier geht es natürlich um das Wichtigste im Wiki - die Inhalte. Hier können sie auch erstellt und geändert werden.

### Seitenwerkzeuge

Hier findest Du wichtige Funktionen z.B. PDF-Export und generelle Seiteninformationen und -funktionen.

3.1 Seitenlayout

[Versionsgeschichte interaktiv durchsuchen](#)  
[Visuell Wikitext](#)

**Version vom 7. März 2021, 21:23 Uhr ( Quelltext anzeigen)**

[OE1VCC](#) ([Diskussion](#) | [Beiträge](#))  
[Markierung](#): 2017-Quelltext-Bearbeitung  
[← Zum vorherigen Versionsunterschied](#)  
Zeile 2:

Das Wiki ist in verschiedene Funktionsbereiche aufgeteilt. Hier im Überblick:

[[Datei:Wiki-Bereiche.png|1000x1000px]]

===Topmenü===  
Hier findest Du eine einfache Navigation zu wichtigen Bereichen.

**Version vom 7. März 2021, 21:25 Uhr ( Quelltext anzeigen)**

[OE1VCC](#) ([Diskussion](#) | [Beiträge](#))  
[Markierung](#): 2017-Quelltext-Bearbeitung  
[Zum nächsten Versionsunterschied →](#)  
Zeile 2:

Das Wiki ist in verschiedene Funktionsbereiche aufgeteilt. Hier im Überblick:

[[Datei:Wiki-Bereiche.png|1000x1000px]]

+  
===Topmenü===  
Hier findest Du eine einfache Navigation zu wichtigen Bereichen.

Version vom 7. März 2021, 21:25 Uhr

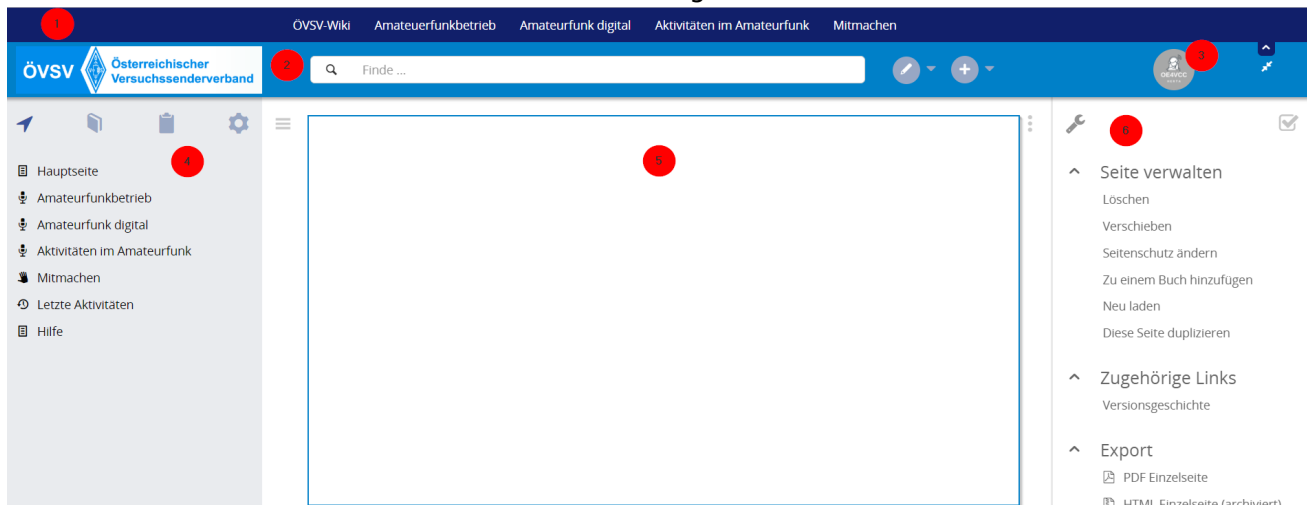
Inhaltsverzeichnis

1 Aufbau .....	25
1.1 Topmenü .....	25
1.2 Kopfleiste .....	25
1.3 Navigationsbereich .....	25
1.4 Inhaltsbereich .....	25
1.5 Seitenwerkzeuge .....	25



## Aufbau

Das Wiki ist in verschiedene Funktionsbereiche aufgeteilt. Hier im Überblick:



### Topmenü

Hier findest Du eine einfache Navigation zu wichtigen Bereichen.

### Kopfleiste

Neben dem Logo findet sich die allgemeine Suche für dieses Wiki. Die Funktionen zum Ändern der Seite und Anlegen einer neuen Seite sind zu sehen und daneben der Bereich zum Benutzerprofil.

### Navigationsbereich

Über diesen Bereich ist die Navigation zu bestimmten Themen und nützlichen Seiten möglich.

### Inhaltsbereich

Hier geht es natürlich um das Wichtigste im Wiki - die Inhalte. Hier können sie auch erstellt und geändert werden.

### Seitenwerkzeuge

Hier findest Du wichtige Funktionen z.B. PDF-Export und generelle Seiteninformationen und -funktionen.

### 3.2 Texte formatieren

[Versionsgeschichte interaktiv durchsuchen](#)  
[Visuell Wikitext](#)

**Version vom 7. März 2021, 21:23 Uhr ( Quelltext anzeigen)**

OE1VCC ([Diskussion](#) | [Beiträge](#))  
Markierung: 2017-Quelltext-Bearbeitung  
[← Zum vorherigen Versionsunterschied](#)

Zeile 2:

Das Wiki ist in verschiedene Funktionsbereiche aufgeteilt. Hier im Überblick:

[[Datei:Wiki-Bereiche.png|1000x1000px]]

===Topmenü===

Hier findest Du eine einfache Navigation zu wichtigen Bereichen.

**Version vom 7. März 2021, 21:25 Uhr ( Quelltext anzeigen)**

OE1VCC ([Diskussion](#) | [Beiträge](#))  
Markierung: 2017-Quelltext-Bearbeitung  
[Zum nächsten Versionsunterschied →](#)

Zeile 2:

Das Wiki ist in verschiedene Funktionsbereiche aufgeteilt. Hier im Überblick:

[[Datei:Wiki-Bereiche.png|1000x1000px]]

+

===Topmenü===

Hier findest Du eine einfache Navigation zu wichtigen Bereichen.

#### Version vom 7. März 2021, 21:25 Uhr

##### Inhaltsverzeichnis

1 Aufbau .....	27
1.1 Topmenü .....	27
1.2 Kopfleiste .....	27
1.3 Navigationsbereich .....	27
1.4 Inhaltsbereich .....	27
1.5 Seitenwerkzeuge .....	27

## Aufbau

Das Wiki ist in verschiedene Funktionsbereiche aufgeteilt. Hier im Überblick:



### Topmenü

Hier findest Du eine einfache Navigation zu wichtigen Bereichen.

### Kopfleiste

Neben dem Logo findet sich die allgemeine Suche für dieses Wiki. Die Funktionen zum Ändern der Seite und Anlegen einer neuen Seite sind zu sehen und daneben der Bereich zum Benutzerprofil.

### Navigationsbereich

Über diesen Bereich ist die Navigation zu bestimmten Themen und nützlichen Seiten möglich.

### Inhaltsbereich

Hier geht es natürlich um das Wichtigste im Wiki - die Inhalte. Hier können sie auch erstellt und geändert werden.

### Seitenwerkzeuge

Hier findest Du wichtige Funktionen z.B. PDF-Export und generelle Seiteninformationen und -funktionen.

### 3.3 Links einfügen

[Versionsgeschichte interaktiv durchsuchen](#)  
[Visuell Wikitext](#)

**Version vom 7. März 2021, 21:23 Uhr ( [Quelltext anzeigen](#) )**

[OE1VCC](#) ([Diskussion](#) | [Beiträge](#))

[Markierung](#): 2017-Quelltext-Bearbeitung

[← Zum vorherigen Versionsunterschied](#)

Zeile 2:

Das Wiki ist in verschiedene Funktionsbereiche aufgeteilt. Hier im Überblick:

[[Datei:Wiki-Bereiche.png|1000x1000px]]

===Topmenü===

Hier findest Du eine einfache Navigation zu wichtigen Bereichen.

**Version vom 7. März 2021, 21:25 Uhr ( [Quelltext anzeigen](#) )**

[OE1VCC](#) ([Diskussion](#) | [Beiträge](#))

[Markierung](#): 2017-Quelltext-Bearbeitung

[Zum nächsten Versionsunterschied →](#)

Zeile 2:

Das Wiki ist in verschiedene Funktionsbereiche aufgeteilt. Hier im Überblick:

[[Datei:Wiki-Bereiche.png|1000x1000px]]

+

===Topmenü===

Hier findest Du eine einfache Navigation zu wichtigen Bereichen.

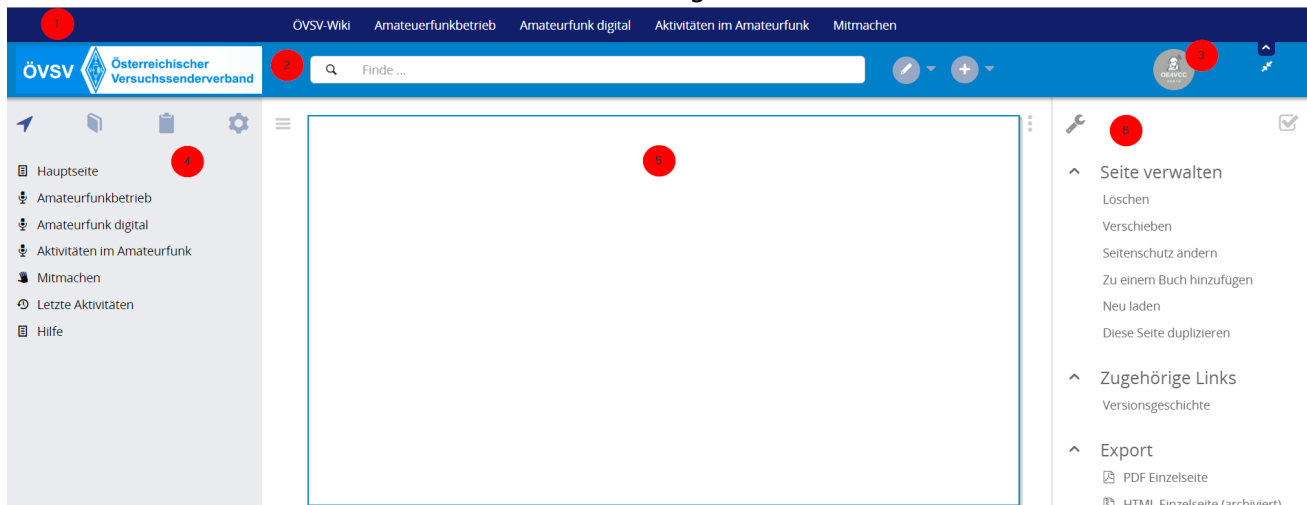
#### Version vom 7. März 2021, 21:25 Uhr

#### Inhaltsverzeichnis

<a href="#">1 Aufbau</a>	<a href="#">29</a>
<a href="#">1.1 Topmenü</a>	<a href="#">29</a>
<a href="#">1.2 Kopfleiste</a>	<a href="#">29</a>
<a href="#">1.3 Navigationsbereich</a>	<a href="#">29</a>
<a href="#">1.4 Inhaltsbereich</a>	<a href="#">29</a>
<a href="#">1.5 Seitenwerkzeuge</a>	<a href="#">29</a>

## Aufbau

Das Wiki ist in verschiedene Funktionsbereiche aufgeteilt. Hier im Überblick:



### Topmenü

Hier findest Du eine einfache Navigation zu wichtigen Bereichen.

### Kopfleiste

Neben dem Logo findet sich die allgemeine Suche für dieses Wiki. Die Funktionen zum Ändern der Seite und Anlegen einer neuen Seite sind zu sehen und daneben der Bereich zum Benutzerprofil.

### Navigationsbereich

Über diesen Bereich ist die Navigation zu bestimmten Themen und nützlichen Seiten möglich.

### Inhaltsbereich

Hier geht es natürlich um das Wichtigste im Wiki - die Inhalte. Hier können sie auch erstellt und geändert werden.

### Seitenwerkzeuge

Hier findest Du wichtige Funktionen z.B. PDF-Export und generelle Seiteninformationen und -funktionen.

### 3.4 Bilder und Dateien einfügen

[Versionsgeschichte interaktiv durchsuchen](#)  
[Visuell Wikitext](#)

**Version vom 7. März 2021, 21:23 Uhr ( [Quelltext anzeigen](#) )**

[OE1VCC](#) ([Diskussion](#) | [Beiträge](#))  
[Markierung](#): 2017-Quelltext-Bearbeitung  
[← Zum vorherigen Versionsunterschied](#)  
Zeile 2:

Das Wiki ist in verschiedene Funktionsbereiche aufgeteilt. Hier im Überblick:

[[Datei:Wiki-Bereiche.png|1000x1000px]]

===Topmenü===  
Hier findest Du eine einfache Navigation zu wichtigen Bereichen.

**Version vom 7. März 2021, 21:25 Uhr ( [Quelltext anzeigen](#) )**

[OE1VCC](#) ([Diskussion](#) | [Beiträge](#))  
[Markierung](#): 2017-Quelltext-Bearbeitung  
[Zum nächsten Versionsunterschied →](#)  
Zeile 2:

Das Wiki ist in verschiedene Funktionsbereiche aufgeteilt. Hier im Überblick:

[[Datei:Wiki-Bereiche.png|1000x1000px]]

+  
===Topmenü===  
Hier findest Du eine einfache Navigation zu wichtigen Bereichen.


#### Version vom 7. März 2021, 21:25 Uhr

##### Inhaltsverzeichnis

1 Aufbau .....	31
1.1 Topmenü .....	31
1.2 Kopfleiste .....	31
1.3 Navigationsbereich .....	31
1.4 Inhaltsbereich .....	31
1.5 Seitenwerkzeuge .....	31

## Aufbau

Das Wiki ist in verschiedene Funktionsbereiche aufgeteilt. Hier im Überblick:



### Topmenü

Hier findest Du eine einfache Navigation zu wichtigen Bereichen.

### Kopfleiste

Neben dem Logo findet sich die allgemeine Suche für dieses Wiki. Die Funktionen zum Ändern der Seite und Anlegen einer neuen Seite sind zu sehen und daneben der Bereich zum Benutzerprofil.

### Navigationsbereich

Über diesen Bereich ist die Navigation zu bestimmten Themen und nützlichen Seiten möglich.

### Inhaltsbereich

Hier geht es natürlich um das Wichtigste im Wiki - die Inhalte. Hier können sie auch erstellt und geändert werden.

### Seitenwerkzeuge

Hier findest Du wichtige Funktionen z.B. PDF-Export und generelle Seiteninformationen und -funktionen.

### 3.5 Kategorien zuordnen

[Versionsgeschichte interaktiv durchsuchen](#)  
[Visuell Wikitext](#)

**Version vom 7. März 2021, 21:23 Uhr ( [Quelltext anzeigen](#) )**

[OE1VCC](#) ([Diskussion](#) | [Beiträge](#))  
[Markierung](#): 2017-Quelltext-Bearbeitung  
[← Zum vorherigen Versionsunterschied](#)

Zeile 2:

Das Wiki ist in verschiedene Funktionsbereiche aufgeteilt. Hier im Überblick:

[[Datei:Wiki-Bereiche.png|1000x1000px]]

===Topmenü===

Hier findest Du eine einfache Navigation zu wichtigen Bereichen.

**Version vom 7. März 2021, 21:25 Uhr ( [Quelltext anzeigen](#) )**

[OE1VCC](#) ([Diskussion](#) | [Beiträge](#))  
[Markierung](#): 2017-Quelltext-Bearbeitung  
[Zum nächsten Versionsunterschied →](#)

Zeile 2:

Das Wiki ist in verschiedene Funktionsbereiche aufgeteilt. Hier im Überblick:

[[Datei:Wiki-Bereiche.png|1000x1000px]]

+

===Topmenü===

Hier findest Du eine einfache Navigation zu wichtigen Bereichen.

#### Version vom 7. März 2021, 21:25 Uhr


##### Inhaltsverzeichnis

<a href="#">1 Aufbau</a>	<a href="#">33</a>
<a href="#">1.1 Topmenü</a>	<a href="#">33</a>
<a href="#">1.2 Kopfleiste</a>	<a href="#">33</a>
<a href="#">1.3 Navigationsbereich</a>	<a href="#">33</a>
<a href="#">1.4 Inhaltsbereich</a>	<a href="#">33</a>
<a href="#">1.5 Seitenwerkzeuge</a>	<a href="#">33</a>



## Aufbau

Das Wiki ist in verschiedene Funktionsbereiche aufgeteilt. Hier im Überblick:



### Topmenü

Hier findest Du eine einfache Navigation zu wichtigen Bereichen.

### Kopfleiste

Neben dem Logo findet sich die allgemeine Suche für dieses Wiki. Die Funktionen zum Ändern der Seite und Anlegen einer neuen Seite sind zu sehen und daneben der Bereich zum Benutzerprofil.

### Navigationsbereich

Über diesen Bereich ist die Navigation zu bestimmten Themen und nützlichen Seiten möglich.

### Inhaltsbereich

Hier geht es natürlich um das Wichtigste im Wiki - die Inhalte. Hier können sie auch erstellt und geändert werden.

### Seitenwerkzeuge

Hier findest Du wichtige Funktionen z.B. PDF-Export und generelle Seiteninformationen und -funktionen.

### 3.6 Unterseiten im Wiki

[Versionsgeschichte interaktiv durchsuchen](#)  
[Visuell Wikitext](#)

**Version vom 7. März 2021, 21:23 Uhr ( [Quelltext anzeigen](#) )**

[OE1VCC](#) ([Diskussion](#) | [Beiträge](#))

[Markierung](#): 2017-Quelltext-Bearbeitung

[← Zum vorherigen Versionsunterschied](#)

Zeile 2:

Das Wiki ist in verschiedene Funktionsbereiche aufgeteilt. Hier im Überblick:

[[Datei:Wiki-Bereiche.png|1000x1000px]]

===Topmenü===

Hier findest Du eine einfache Navigation zu wichtigen Bereichen.

**Version vom 7. März 2021, 21:25 Uhr ( [Quelltext anzeigen](#) )**

[OE1VCC](#) ([Diskussion](#) | [Beiträge](#))

[Markierung](#): 2017-Quelltext-Bearbeitung

[Zum nächsten Versionsunterschied →](#)

Zeile 2:

Das Wiki ist in verschiedene Funktionsbereiche aufgeteilt. Hier im Überblick:

[[Datei:Wiki-Bereiche.png|1000x1000px]]

+

===Topmenü===

Hier findest Du eine einfache Navigation zu wichtigen Bereichen.

#### Version vom 7. März 2021, 21:25 Uhr

##### Inhaltsverzeichnis

1 Aufbau .....	35
1.1 Topmenü .....	35
1.2 Kopfleiste .....	35
1.3 Navigationsbereich .....	35
1.4 Inhaltsbereich .....	35
1.5 Seitenwerkzeuge .....	35

## Aufbau

Das Wiki ist in verschiedene Funktionsbereiche aufgeteilt. Hier im Überblick:



### Topmenü

Hier findest Du eine einfache Navigation zu wichtigen Bereichen.

### Kopfleiste

Neben dem Logo findet sich die allgemeine Suche für dieses Wiki. Die Funktionen zum Ändern der Seite und Anlegen einer neuen Seite sind zu sehen und daneben der Bereich zum Benutzerprofil.

### Navigationsbereich

Über diesen Bereich ist die Navigation zu bestimmten Themen und nützlichen Seiten möglich.

### Inhaltsbereich

Hier geht es natürlich um das Wichtigste im Wiki - die Inhalte. Hier können sie auch erstellt und geändert werden.

### Seitenwerkzeuge

Hier findest Du wichtige Funktionen z.B. PDF-Export und generelle Seiteninformationen und -funktionen.

### 3.7 Vorlagen nutzen

[Versionsgeschichte interaktiv durchsuchen](#)  
[Visuell Wikitext](#)

**Version vom 7. März 2021, 21:23 Uhr ( Quelltext anzeigen)**

[OE1VCC](#) ([Diskussion](#) | [Beiträge](#))

[Markierung](#): 2017-Quelltext-Bearbeitung

[← Zum vorherigen Versionsunterschied](#)

Zeile 2:

Das Wiki ist in verschiedene Funktionsbereiche aufgeteilt. Hier im Überblick:

[[Datei:Wiki-Bereiche.png|1000x1000px]]

===Topmenü===

Hier findest Du eine einfache Navigation zu wichtigen Bereichen.

**Version vom 7. März 2021, 21:25 Uhr ( Quelltext anzeigen)**

[OE1VCC](#) ([Diskussion](#) | [Beiträge](#))

[Markierung](#): 2017-Quelltext-Bearbeitung

[Zum nächsten Versionsunterschied →](#)

Zeile 2:

Das Wiki ist in verschiedene Funktionsbereiche aufgeteilt. Hier im Überblick:

[[Datei:Wiki-Bereiche.png|1000x1000px]]

+

===Topmenü===

Hier findest Du eine einfache Navigation zu wichtigen Bereichen.


#### Version vom 7. März 2021, 21:25 Uhr

##### Inhaltsverzeichnis

1 Aufbau .....	37
1.1 Topmenü .....	37
1.2 Kopfleiste .....	37
1.3 Navigationsbereich .....	37
1.4 Inhaltsbereich .....	37
1.5 Seitenwerkzeuge .....	37

## Aufbau

Das Wiki ist in verschiedene Funktionsbereiche aufgeteilt. Hier im Überblick:



### Topmenü

Hier findest Du eine einfache Navigation zu wichtigen Bereichen.

### Kopfleiste

Neben dem Logo findet sich die allgemeine Suche für dieses Wiki. Die Funktionen zum Ändern der Seite und Anlegen einer neuen Seite sind zu sehen und daneben der Bereich zum Benutzerprofil.

### Navigationsbereich

Über diesen Bereich ist die Navigation zu bestimmten Themen und nützlichen Seiten möglich.

### Inhaltsbereich

Hier geht es natürlich um das Wichtigste im Wiki - die Inhalte. Hier können sie auch erstellt und geändert werden.

### Seitenwerkzeuge

Hier findest Du wichtige Funktionen z.B. PDF-Export und generelle Seiteninformationen und -funktionen.