



Wiki-Benutzerhandbuch

Dieses Dokument wurde erzeugt mit BlueSpice

BlueSpice 4

Seiten ohne Freigabemechanismus

- Mitmachen im Wiki
- Erste Schritte im Wiki
- Regeln im Umgang miteinander
- Datenschutz ist wichtig
- Tipps für einen guten Artikel
- Die Hilfe im Überblick
- Navigation im Wiki
- Visueller Editor und Quellcode
- Responsive Design
- Seiten erstellen und bearbeiten
- Seitenlayout
- Texte formatieren
- Links einfügen
- Bilder und Dateien einfügen
- Kategorien zuordnen
- Unterseiten im Wiki
- Vorlagen nutzen

Inhaltsverzeichnis

1 Mitmachen im Wiki	4
1.1 Erste Schritte im Wiki	6
1.2 Regeln im Umgang miteinander	8
1.3 Datenschutz ist wichtig	10
1.4 Tipps für einen guten Artikel	12
2 Die Hilfe im Überblick	14
2.1 Navigation im Wiki	16
2.2 Visueller Editor und Quellcode	18
2.3 Responsive Design	20
3 Seiten erstellen und bearbeiten	22
3.1 Seitenlayout	24
3.2 Texte formatieren	26
3.3 Links einfügen	28
3.4 Bilder und Dateien einfügen	30
3.5 Kategorien zuordnen	32
3.6 Unterseiten im Wiki	34
3.7 Vorlagen nutzen	36

1 Mitmachen im Wiki

Versionsgeschichte interaktiv durchsuchen

Visuell Wikitext

Version vom 9. März 2021, 15:12 Uhr (Quelltext anzeigen)

OE1VCC (Diskussion | Beiträge)

(Die Seite wurde neu angelegt: „==Kategorie==
 ===Was ist eine Kategorie?=== Eine Kategorie ist ein
 Schlagwort mit welchem eine Seite leichter auffindbar
 ist. Wenn eine neue Seite angelegt un...“)

Markierung: 2017-Quelltext-Bearbeitung

Zeile 5:

```
{{Box Note|boxtype=tip|Note text= Unsere
Kategorien sind die Interessensgruppen im
Amateurfunk. Danach wird auch am meisten gesucht!
}}
```

===Kategorie zuordnen===

Im Titelbereich einer Seite können Kategorien zugeordnet werden (im visuellen Bearbeitungsmodus).

Zeile 13:

Alternativ kannst Du im Wiki-Text (Quellcode) am besten gleich am Seitenanfang die Kategorie angeben.

```
{ {Box Note|boxtype=note|Note text= <nowiki>
- [[Kategorie:Name]] -<τ>Beispiel:</τ> [[Kategorie:
Selbstbau]] </nowiki>. } }
```

**Version vom 9. März 2021, 15:14
Uhr (Quelltext anzeigen)**

OE1VCC (Diskussion | Beiträge)

Markierung: 2017-Quelltext-Bearbeitung
Zum nächsten Versionsunterschied →

Zeile 5:

```
{{Box Note|boxtype=tip|Note text=
Unsere Kategorien sind die
Interessensgruppen im Amateurfunk.
Danach wird auch am meisten
gesucht! }}
```

===Kategorie zuordnen===

Im Titelbereich einer Seite können Kategorien zugeordnet werden (im visuellen Bearbeitungsmodus).

Zeile 12:

Alternativ kannst Du im Wiki-Text (Quellcode) am besten gleich am Seitenanfang die Kategorie angeben.

```
{ {Box Note|boxtype=note|Note
+ text= <nowiki>[[Kategorie:Name]]<
+ /nowiki> ___"Beispiel:___<nowiki>
+ [[Kategorie:Selbstbau]] </nowiki>}. }
```

Version vom 9. März 2021, 15:14 Uhr

Kategorie

Was ist eine Kategorie?

Eine Kategorie ist ein Schlagwort mit welchem eine Seite leichter auffindbar ist. Wenn eine neue Seite angelegt und kategorisiert wird, dann wird sie automatisch der zugehörigen Kategorienseite hinzugefügt. Eine Seite kann auch mehreren Kategorien zugeordnet werden.

Tip: Unsere Kategorien sind die Interessensgruppen im Amateurfunk. Danach wird auch am meisten gesucht!

Kategorie zuordnen

Im Titelbereich einer Seite können Kategorien zugeordnet werden (im visuellen Bearbeitungsmodus). Mit dem Drop-Down rechts kannst Du eine Auswahl aus bereits vorhandenen Kategorien treffen.



Alternativ kannst Du im Wiki-Text (Quellcode) am besten gleich am Seitenanfang die Kategorie angeben.

Hinweis: `[[Kategorie:Name]]` **Beispiel:** `[[Kategorie:Selbstbau]]` .

1.1 Erste Schritte im Wiki

[Versionsgeschichte interaktiv durchsuchen](#)

[Visuell Wikitext](#)

Version vom 9. März 2021, 15:12 Uhr (Quelltext anzeigen)

[OE1VCC](#) ([Diskussion](#) | [Beiträge](#))

(Die Seite wurde neu angelegt: „==Kategorie==
===Was ist eine Kategorie?=== Eine Kategorie ist ein Schlagwort mit welchem eine Seite leichter auffindbar ist. Wenn eine neue Seite angelegt un...“)

[Markierung](#): 2017-Quelltext-Bearbeitung

Zeile 5:

```
{{Box Note|boxtype=tip|Note text= Unsere
Kategorien sind die Interessensgruppen im
Amateurfunk. Danach wird auch am meisten gesucht!
}}
```

—

```
===Kategorie zuordnen===
```

Im Titelbereich einer Seite können Kategorien zugeordnet werden (im visuellen Bearbeitungsmodus).

Zeile 13:

Alternativ kannst Du im Wiki-Text (Quellcode) am besten gleich am Seitenanfang die Kategorie angeben.

```
{{Box Note|boxtype=note|Note text= <nowiki>
- [[Kategorie:Name]] -<#>Beispiel:</#> [[Kategorie:
Selbstbau]] </nowiki>.}}
```

Version vom 9. März 2021, 15:14 Uhr (Quelltext anzeigen)

[OE1VCC](#) ([Diskussion](#) | [Beiträge](#))

[Markierung](#): 2017-Quelltext-Bearbeitung

[Zum nächsten Versionsunterschied](#) →

Zeile 5:

```
{{Box Note|boxtype=tip|Note text=
Unsere Kategorien sind die
Interessensgruppen im Amateurfunk.
Danach wird auch am meisten
gesucht! }}
```

```
===Kategorie zuordnen===
```

Im Titelbereich einer Seite können Kategorien zugeordnet werden (im visuellen Bearbeitungsmodus).

Zeile 12:

Alternativ kannst Du im Wiki-Text (Quellcode) am besten gleich am Seitenanfang die Kategorie angeben.

```
{{Box Note|boxtype=note|Note
text= <nowiki>[[Kategorie:Name]]<
/nowiki> ___Beispiel:___<nowiki>
[[Kategorie:Selbstbau]] </nowiki>.}}
+
```

Version vom 9. März 2021, 15:14 Uhr

Kategorie

Was ist eine Kategorie?

Eine Kategorie ist ein Schlagwort mit welchem eine Seite leichter auffindbar ist. Wenn eine neue Seite angelegt und kategorisiert wird, dann wird sie automatisch der zugehörigen Kategorienseite hinzugefügt. Eine Seite kann auch mehreren Kategorien zugeordnet werden.

Tip: Unsere Kategorien sind die Interessensgruppen im Amateurfunk. Danach wird auch am meisten gesucht!

Kategorie zuordnen

Im Titelbereich einer Seite können Kategorien zugeordnet werden (im visuellen Bearbeitungsmodus). Mit dem Drop-Down rechts kannst Du eine Auswahl aus bereits vorhandenen Kategorien treffen.



Alternativ kannst Du im Wiki-Text (Quellcode) am besten gleich am Seitenanfang die Kategorie angeben.

Hinweis: `[[Kategorie:Name]]` **Beispiel:** `[[Kategorie:Selbstbau]]` .

1.2 Regeln im Umgang miteinander

Versionsgeschichte interaktiv durchsuchen

VisuellWikitext

Version vom 9. März 2021, 15:12 Uhr (Quelltext anzeigen)

OE1VCC (Diskussion | Beiträge)

(Die Seite wurde neu angelegt: „=Kategorie=
 ==Was ist eine Kategorie?== Eine Kategorie ist ein
 Schlagwort mit welchem eine Seite leichter auffindbar
 ist. Wenn eine neue Seite angelegt un...“)

Markierung: 2017-Quelltext-Bearbeitung

Zeile 5:

```
{{Box Note|boxtype=tip|Note text= Unsere
Kategorien sind die Interessensgruppen im
Amateurfunk. Danach wird auch am meisten gesucht!
}}
```

===Kategorie zuordnen===

Im Titelbereich einer Seite können Kategorien zugeordnet werden (im visuellen Bearbeitungsmodus).

Zeile 13:

Alternativ kannst Du im Wiki-Text (Quellcode) am besten gleich am Seitenanfang die Kategorie angeben.

```
{ {Box Note|boxtype=note|Note text= <nowiki>
- [[Kategorie:Name]] -<τ>Beispiel:</τ> [[Kategorie:
Selbstbau]] </nowiki>. } }
```

**Version vom 9. März 2021, 15:14
Uhr (Quelltext anzeigen)**

OE1VCC (Diskussion | Beiträge)

Markierung: 2017-Quelltext-Bearbeitung
Zum nächsten Versionsunterschied →

Zeile 5:

```
{{Box Note|boxtype=tip|Note text=
Unsere Kategorien sind die
Interessensgruppen im Amateurfunk.
Danach wird auch am meisten
gesucht! }}
```

===Kategorie zuordnen===

Im Titelbereich einer Seite können Kategorien zugeordnet werden (im visuellen Bearbeitungsmodus).

Zeile 12:

Alternativ kannst Du im Wiki-Text (Quellcode) am besten gleich am Seitenanfang die Kategorie angeben.

```
{ {Box Note|boxtype=note|Note
+ text= <nowiki>[[Kategorie:Name]]<
+ /nowiki> ___"Beispiel:___<nowiki>
+ [[Kategorie:Selbstbau]] </nowiki>}. }
```

Version vom 9. März 2021, 15:14 Uhr

Kategorie

Was ist eine Kategorie?

Eine Kategorie ist ein Schlagwort mit welchem eine Seite leichter auffindbar ist. Wenn eine neue Seite angelegt und kategorisiert wird, dann wird sie automatisch der zugehörigen Kategorienseite hinzugefügt. Eine Seite kann auch mehreren Kategorien zugeordnet werden.

Tip: Unsere Kategorien sind die Interessensgruppen im Amateurfunk. Danach wird auch am meisten gesucht!

Kategorie zuordnen

Im Titelbereich einer Seite können Kategorien zugeordnet werden (im visuellen Bearbeitungsmodus). Mit dem Drop-Down rechts kannst Du eine Auswahl aus bereits vorhandenen Kategorien treffen.



Alternativ kannst Du im Wiki-Text (Quellcode) am besten gleich am Seitenanfang die Kategorie angeben.

Hinweis: `[[Kategorie:Name]]` **Beispiel:** `[[Kategorie:Selbstbau]]` .

1.3 Datenschutz ist wichtig

[Versionsgeschichte interaktiv durchsuchen](#)

[Visuell Wikitext](#)

Version vom 9. März 2021, 15:12 Uhr (Quelltext anzeigen)

[OE1VCC](#) ([Diskussion](#) | [Beiträge](#))

(Die Seite wurde neu angelegt: „**==Kategorie==**
===Was ist eine Kategorie?=== Eine Kategorie ist ein Schlagwort mit welchem eine Seite leichter auffindbar ist. Wenn eine neue Seite angelegt un...“)

Markierung: 2017-Quelltext-Bearbeitung

Zeile 5:

```
{{Box Note|boxtype=tip|Note text= Unsere
Kategorien sind die Interessensgruppen im
Amateurfunk. Danach wird auch am meisten gesucht!
}}
```

–

```
===Kategorie zuordnen===
```

Im Titelpbereich einer Seite können Kategorien zugeordnet werden (im visuellen Bearbeitungsmodus).

Zeile 13:

Alternativ kannst Du im Wiki-Text (Quellcode) am besten gleich am Seitenanfang die Kategorie angeben.

```
{{Box Note|boxtype=note|Note text= <nowiki>
– [[Kategorie:Name]] –<⌘>Beispiel:</⌘> [[Kategorie:
Selbstbau]] </nowiki>.}}
```

Version vom 9. März 2021, 15:14 Uhr (Quelltext anzeigen)

[OE1VCC](#) ([Diskussion](#) | [Beiträge](#))

Markierung: 2017-Quelltext-Bearbeitung

[Zum nächsten Versionsunterschied →](#)

Zeile 5:

```
{{Box Note|boxtype=tip|Note text=
Unsere Kategorien sind die
Interessensgruppen im Amateurfunk.
Danach wird auch am meisten
gesucht! }}
```

```
===Kategorie zuordnen===
```

Im Titelpbereich einer Seite können Kategorien zugeordnet werden (im visuellen Bearbeitungsmodus).

Zeile 12:

Alternativ kannst Du im Wiki-Text (Quellcode) am besten gleich am Seitenanfang die Kategorie angeben.

```
{{Box Note|boxtype=note|Note
text= <nowiki>[[Kategorie:Name]]<
+ /nowiki> ___Beispiel:___<nowiki>
[[Kategorie:Selbstbau]] </nowiki>.}}
+
```

Version vom 9. März 2021, 15:14 Uhr

Kategorie

Was ist eine Kategorie?

Eine Kategorie ist ein Schlagwort mit welchem eine Seite leichter auffindbar ist. Wenn eine neue Seite angelegt und kategorisiert wird, dann wird sie automatisch der zugehörigen Kategorienseite hinzugefügt. Eine Seite kann auch mehreren Kategorien zugeordnet werden.

Tip: Unsere Kategorien sind die Interessensgruppen im Amateurfunk. Danach wird auch am meisten gesucht!

Kategorie zuordnen

Im Titelbereich einer Seite können Kategorien zugeordnet werden (im visuellen Bearbeitungsmodus). Mit dem Drop-Down rechts kannst Du eine Auswahl aus bereits vorhandenen Kategorien treffen.



Alternativ kannst Du im Wiki-Text (Quellcode) am besten gleich am Seitenanfang die Kategorie angeben.

Hinweis: `[[Kategorie:Name]]` **Beispiel:** `[[Kategorie:Selbstbau]]` .

1.4 Tipps für einen guten Artikel

Versionsgeschichte interaktiv durchsuchen

Visuell Wikitext

Version vom 9. März 2021, 15:12 Uhr (Quelltext anzeigen)

OE1VCC (Diskussion | Beiträge)

(Die Seite wurde neu angelegt: „==Kategorie==
 ===Was ist eine Kategorie?=== Eine Kategorie ist ein
 Schlagwort mit welchem eine Seite leichter auffindbar
 ist. Wenn eine neue Seite angelegt un...“)

Markierung: 2017-Quelltext-Bearbeitung

Zeile 5:

```
{{Box Note|boxtype=tip|Note text= Unsere
Kategorien sind die Interessensgruppen im
Amateurfunk. Danach wird auch am meisten gesucht!
}}
```

===Kategorie zuordnen===

Im Titelbereich einer Seite können Kategorien zugeordnet werden (im visuellen Bearbeitungsmodus).

Zeile 13:

Alternativ kannst Du im Wiki-Text (Quellcode) am besten gleich am Seitenanfang die Kategorie angeben.

```
{ {Box Note|boxtype=note|Note text= <nowiki>
- [[Kategorie:Name]] -<τ>Beispiel:</τ> [[Kategorie:
Selbstbau]] </nowiki>. } }
```

**Version vom 9. März 2021, 15:14
Uhr (Quelltext anzeigen)**

OE1VCC (Diskussion | Beiträge)

Markierung: 2017-Quelltext-Bearbeitung
Zum nächsten Versionsunterschied →

Zeile 5:

```
{{Box Note|boxtype=tip|Note text=
Unsere Kategorien sind die
Interessensgruppen im Amateurfunk.
Danach wird auch am meisten
gesucht! }}
```

===Kategorie zuordnen===

Im Titelbereich einer Seite können Kategorien zugeordnet werden (im visuellen Bearbeitungsmodus).

Zeile 12:

Alternativ kannst Du im Wiki-Text (Quellcode) am besten gleich am Seitenanfang die Kategorie angeben.

```
{ {Box Note|boxtype=note|Note
+ text= <nowiki>[[Kategorie:Name]]<
+ /nowiki> ___"Beispiel:___<nowiki>
+ [[Kategorie:Selbstbau]] </nowiki>}. }
```

Version vom 9. März 2021, 15:14 Uhr

Kategorie

Was ist eine Kategorie?

Eine Kategorie ist ein Schlagwort mit welchem eine Seite leichter auffindbar ist. Wenn eine neue Seite angelegt und kategorisiert wird, dann wird sie automatisch der zugehörigen Kategorienseite hinzugefügt. Eine Seite kann auch mehreren Kategorien zugeordnet werden.

Tip: Unsere Kategorien sind die Interessensgruppen im Amateurfunk. Danach wird auch am meisten gesucht!

Kategorie zuordnen

Im Titelbereich einer Seite können Kategorien zugeordnet werden (im visuellen Bearbeitungsmodus). Mit dem Drop-Down rechts kannst Du eine Auswahl aus bereits vorhandenen Kategorien treffen.



Alternativ kannst Du im Wiki-Text (Quellcode) am besten gleich am Seitenanfang die Kategorie angeben.

Hinweis: `[[Kategorie:Name]]` **Beispiel:** `[[Kategorie:Selbstbau]]` .

2 Die Hilfe im Überblick

[Versionsgeschichte interaktiv durchsuchen](#)

[Visuell Wikitext](#)

Version vom 9. März 2021, 15:12 Uhr (Quelltext anzeigen)

[OE1VCC](#) ([Diskussion](#) | [Beiträge](#))

(Die Seite wurde neu angelegt: „**==Kategorie==**
===Was ist eine Kategorie?=== Eine Kategorie ist ein Schlagwort mit welchem eine Seite leichter auffindbar ist. Wenn eine neue Seite angelegt un...“)

Markierung: 2017-Quelltext-Bearbeitung

Zeile 5:

```
{{Box Note|boxtype=tip|Note text= Unsere
Kategorien sind die Interessensgruppen im
Amateurfunk. Danach wird auch am meisten gesucht!
}}
```

–

```
===Kategorie zuordnen===
```

Im Titelpbereich einer Seite können Kategorien zugeordnet werden (im visuellen Bearbeitungsmodus).

Zeile 13:

Alternativ kannst Du im Wiki-Text (Quellcode) am besten gleich am Seitenanfang die Kategorie angeben.

```
{{Box Note|boxtype=note|Note text= <nowiki>
– [[Kategorie:Name]] –<#>Beispiel:</#> [[Kategorie:
Selbstbau]] </nowiki>.}}
```

Version vom 9. März 2021, 15:14 Uhr (Quelltext anzeigen)

[OE1VCC](#) ([Diskussion](#) | [Beiträge](#))

Markierung: 2017-Quelltext-Bearbeitung
[Zum nächsten Versionsunterschied →](#)

Zeile 5:

```
{{Box Note|boxtype=tip|Note text=
Unsere Kategorien sind die
Interessensgruppen im Amateurfunk.
Danach wird auch am meisten
gesucht! }}
```

```
===Kategorie zuordnen===
```

Im Titelpbereich einer Seite können Kategorien zugeordnet werden (im visuellen Bearbeitungsmodus).

Zeile 12:

Alternativ kannst Du im Wiki-Text (Quellcode) am besten gleich am Seitenanfang die Kategorie angeben.

```
{{Box Note|boxtype=note|Note
text= <nowiki>[[Kategorie:Name]]<
+ /nowiki> '''Beispiel:'''<nowiki>
[[Kategorie:Selbstbau]] </nowiki>.}}
+
```

Version vom 9. März 2021, 15:14 Uhr

Kategorie

Was ist eine Kategorie?

Eine Kategorie ist ein Schlagwort mit welchem eine Seite leichter auffindbar ist. Wenn eine neue Seite angelegt und kategorisiert wird, dann wird sie automatisch der zugehörigen Kategorienseite hinzugefügt. Eine Seite kann auch mehreren Kategorien zugeordnet werden.





Tip: Unsere Kategorien sind die Interessensgruppen im Amateurfunk. Danach wird auch am meisten gesucht!

Kategorie zuordnen

Im Titelbereich einer Seite können Kategorien zugeordnet werden (im visuellen Bearbeitungsmodus). Mit dem Drop-Down rechts kannst Du eine Auswahl aus bereits vorhandenen Kategorien treffen.

(Seiten): Antenne

Seite ▾ Diskussion

 Selbstbau ✕ Kurzweille ✕ Mikrowelle ✕ Antennen ✕   

Alternativ kannst Du im Wiki-Text (Quellcode) am besten gleich am Seitenanfang die Kategorie angeben.

Hinweis: `[[Kategorie:Name]]` **Beispiel:**`[[Kategorie:Selbstbau]]` .

2.1 Navigation im Wiki

[Versionsgeschichte interaktiv durchsuchen](#)

[Visuell Wikitext](#)

Version vom 9. März 2021, 15:12 Uhr (Quelltext anzeigen)

[OE1VCC](#) ([Diskussion](#) | [Beiträge](#))

(Die Seite wurde neu angelegt: „**==Kategorie==**
===Was ist eine Kategorie?=== Eine Kategorie ist ein Schlagwort mit welchem eine Seite leichter auffindbar ist. Wenn eine neue Seite angelegt un...“)

Markierung: 2017-Quelltext-Bearbeitung

Zeile 5:

```
{{Box Note|boxtype=tip|Note text= Unsere
Kategorien sind die Interessensgruppen im
Amateurfunk. Danach wird auch am meisten gesucht!
}}
```

—

```
===Kategorie zuordnen===
```

Im Titelpbereich einer Seite können Kategorien zugeordnet werden (im visuellen Bearbeitungsmodus).

Zeile 13:

Alternativ kannst Du im Wiki-Text (Quellcode) am besten gleich am Seitenanfang die Kategorie angeben.

```
{{Box Note|boxtype=note|Note text= <nowiki>
- [[Kategorie:Name]] -<#>Beispiel:</#> [[Kategorie:
Selbstbau]] </nowiki>}}
```

Version vom 9. März 2021, 15:14 Uhr (Quelltext anzeigen)

[OE1VCC](#) ([Diskussion](#) | [Beiträge](#))

Markierung: 2017-Quelltext-Bearbeitung

[Zum nächsten Versionsunterschied →](#)

Zeile 5:

```
{{Box Note|boxtype=tip|Note text=
Unsere Kategorien sind die
Interessensgruppen im Amateurfunk.
Danach wird auch am meisten
gesucht! }}
```

```
===Kategorie zuordnen===
```

Im Titelpbereich einer Seite können Kategorien zugeordnet werden (im visuellen Bearbeitungsmodus).

Zeile 12:

Alternativ kannst Du im Wiki-Text (Quellcode) am besten gleich am Seitenanfang die Kategorie angeben.

```
{{Box Note|boxtype=note|Note
text= <nowiki>[[Kategorie:Name]]<
/nowiki> ___Beispiel:___<nowiki>
[[Kategorie:Selbstbau]] </nowiki>}}
+
```

Version vom 9. März 2021, 15:14 Uhr

Kategorie

Was ist eine Kategorie?

Eine Kategorie ist ein Schlagwort mit welchem eine Seite leichter auffindbar ist. Wenn eine neue Seite angelegt und kategorisiert wird, dann wird sie automatisch der zugehörigen Kategorienseite hinzugefügt. Eine Seite kann auch mehreren Kategorien zugeordnet werden.

Tip: Unsere Kategorien sind die Interessensgruppen im Amateurfunk. Danach wird auch am meisten gesucht!

Kategorie zuordnen

Im Titelbereich einer Seite können Kategorien zugeordnet werden (im visuellen Bearbeitungsmodus). Mit dem Drop-Down rechts kannst Du eine Auswahl aus bereits vorhandenen Kategorien treffen.



Alternativ kannst Du im Wiki-Text (Quellcode) am besten gleich am Seitenanfang die Kategorie angeben.

Hinweis: `[[Kategorie:Name]]` **Beispiel:** `[[Kategorie:Selbstbau]]` .

2.2 Visueller Editor und Quellcode

[Versionsgeschichte interaktiv durchsuchen](#)

[Visuell Wikitext](#)

Version vom 9. März 2021, 15:12 Uhr (Quelltext anzeigen)

[OE1VCC](#) ([Diskussion](#) | [Beiträge](#))

(Die Seite wurde neu angelegt: „**==Kategorie==**
===Was ist eine Kategorie?=== Eine Kategorie ist ein Schlagwort mit welchem eine Seite leichter auffindbar ist. Wenn eine neue Seite angelegt un...“)

Markierung: 2017-Quelltext-Bearbeitung

Zeile 5:

```
{{Box Note|boxtype=tip|Note text= Unsere
Kategorien sind die Interessensgruppen im
Amateurfunk. Danach wird auch am meisten gesucht!
}}
```

–

```
===Kategorie zuordnen===
```

Im Titelpbereich einer Seite können Kategorien zugeordnet werden (im visuellen Bearbeitungsmodus).

Zeile 13:

Alternativ kannst Du im Wiki-Text (Quellcode) am besten gleich am Seitenanfang die Kategorie angeben.

```
{{Box Note|boxtype=note|Note text= <nowiki>
– [[Kategorie:Name]] –<⌘>Beispiel:</⌘> [[Kategorie:
Selbstbau]] </nowiki>}}}
```

Version vom 9. März 2021, 15:14 Uhr (Quelltext anzeigen)

[OE1VCC](#) ([Diskussion](#) | [Beiträge](#))

Markierung: 2017-Quelltext-Bearbeitung

[Zum nächsten Versionsunterschied →](#)

Zeile 5:

```
{{Box Note|boxtype=tip|Note text=
Unsere Kategorien sind die
Interessensgruppen im Amateurfunk.
Danach wird auch am meisten
gesucht! }}
```

```
===Kategorie zuordnen===
```

Im Titelpbereich einer Seite können Kategorien zugeordnet werden (im visuellen Bearbeitungsmodus).

Zeile 12:

Alternativ kannst Du im Wiki-Text (Quellcode) am besten gleich am Seitenanfang die Kategorie angeben.

```
{{Box Note|boxtype=note|Note
text= <nowiki>[[Kategorie:Name]]<
+ /nowiki> ___Beispiel:___<nowiki>
[[Kategorie:Selbstbau]] </nowiki>}}
+
```

Version vom 9. März 2021, 15:14 Uhr

Kategorie

Was ist eine Kategorie?

Eine Kategorie ist ein Schlagwort mit welchem eine Seite leichter auffindbar ist. Wenn eine neue Seite angelegt und kategorisiert wird, dann wird sie automatisch der zugehörigen Kategorienseite hinzugefügt. Eine Seite kann auch mehreren Kategorien zugeordnet werden.

Tip: Unsere Kategorien sind die Interessensgruppen im Amateurfunk. Danach wird auch am meisten gesucht!

Kategorie zuordnen

Im Titelbereich einer Seite können Kategorien zugeordnet werden (im visuellen Bearbeitungsmodus). Mit dem Drop-Down rechts kannst Du eine Auswahl aus bereits vorhandenen Kategorien treffen.



Alternativ kannst Du im Wiki-Text (Quellcode) am besten gleich am Seitenanfang die Kategorie angeben.

Hinweis: `[[Kategorie:Name]]` **Beispiel:** `[[Kategorie:Selbstbau]]` .

2.3 Responsive Design

Versionsgeschichte interaktiv durchsuchen

VisuellWikitext

Version vom 9. März 2021, 15:12 Uhr (Quelltext anzeigen)

OE1VCC (Diskussion | Beiträge)

(Die Seite wurde neu angelegt: „==Kategorie==
 ===Was ist eine Kategorie?=== Eine Kategorie ist ein
 Schlagwort mit welchem eine Seite leichter auffindbar
 ist. Wenn eine neue Seite angelegt un...“)

Markierung: 2017-Quelltext-Bearbeitung

Zeile 5:

```
{{Box Note|boxtype=tip|Note text= Unsere
Kategorien sind die Interessensgruppen im
Amateurfunk. Danach wird auch am meisten gesucht!
}}
```

===Kategorie zuordnen===

Im Titelbereich einer Seite können Kategorien zugeordnet werden (im visuellen Bearbeitungsmodus).

Zeile 13:

Alternativ kannst Du im Wiki-Text (Quellcode) am besten gleich am Seitenanfang die Kategorie angeben.

```
{ {Box Note|boxtype=note|Note text= <nowiki>
- [[Kategorie:Name]] -<τ>Beispiel:</τ> [[Kategorie:
Selbstbau]] </nowiki>.} }
```

**Version vom 9. März 2021, 15:14
Uhr (Quelltext anzeigen)**

OE1VCC (Diskussion | Beiträge)

Markierung: 2017-Quelltext-Bearbeitung
Zum nächsten Versionsunterschied →

Zeile 5:

```
{{Box Note|boxtype=tip|Note text=
Unsere Kategorien sind die
Interessensgruppen im Amateurfunk.
Danach wird auch am meisten
gesucht! }}
```

===Kategorie zuordnen===

Im Titelbereich einer Seite können Kategorien zugeordnet werden (im visuellen Bearbeitungsmodus).

Zeile 12:

Alternativ kannst Du im Wiki-Text (Quellcode) am besten gleich am Seitenanfang die Kategorie angeben.

```
{ {Box Note|boxtype=note|Note
+ text= <nowiki>[[Kategorie:Name]]<
+ /nowiki> ___"Beispiel:___<nowiki>
+ [[Kategorie:Selbstbau]] </nowiki>}. }
```

Version vom 9. März 2021, 15:14 Uhr

Kategorie

Was ist eine Kategorie?

Eine Kategorie ist ein Schlagwort mit welchem eine Seite leichter auffindbar ist. Wenn eine neue Seite angelegt und kategorisiert wird, dann wird sie automatisch der zugehörigen Kategorienseite hinzugefügt. Eine Seite kann auch mehreren Kategorien zugeordnet werden.

Tip: Unsere Kategorien sind die Interessensgruppen im Amateurfunk. Danach wird auch am meisten gesucht!

Kategorie zuordnen

Im Titelbereich einer Seite können Kategorien zugeordnet werden (im visuellen Bearbeitungsmodus). Mit dem Drop-Down rechts kannst Du eine Auswahl aus bereits vorhandenen Kategorien treffen.



Alternativ kannst Du im Wiki-Text (Quellcode) am besten gleich am Seitenanfang die Kategorie angeben.

Hinweis: `[[Kategorie:Name]]` **Beispiel:** `[[Kategorie:Selbstbau]]` .

3 Seiten erstellen und bearbeiten

[Versionsgeschichte interaktiv durchsuchen](#)

[Visuell Wikitext](#)

Version vom 9. März 2021, 15:12 Uhr (Quelltext anzeigen)

[OE1VCC](#) ([Diskussion](#) | [Beiträge](#))

(Die Seite wurde neu angelegt: „**==Kategorie==**
===Was ist eine Kategorie?=== Eine Kategorie ist ein Schlagwort mit welchem eine Seite leichter auffindbar ist. Wenn eine neue Seite angelegt un...“)

Markierung: 2017-Quelltext-Bearbeitung

Zeile 5:

```
{{Box Note|boxtype=tip|Note text= Unsere
Kategorien sind die Interessensgruppen im
Amateurfunk. Danach wird auch am meisten gesucht!
}}
```

—

```
===Kategorie zuordnen===
```

Im Titelpbereich einer Seite können Kategorien zugeordnet werden (im visuellen Bearbeitungsmodus).

Zeile 13:

Alternativ kannst Du im Wiki-Text (Quellcode) am besten gleich am Seitenanfang die Kategorie angeben.

```
{{Box Note|boxtype=note|Note text= <nowiki>
- [[Kategorie:Name]] -<#>Beispiel:</#> [[Kategorie:
Selbstbau]] </nowiki>}}}
```

Version vom 9. März 2021, 15:14 Uhr (Quelltext anzeigen)

[OE1VCC](#) ([Diskussion](#) | [Beiträge](#))

Markierung: 2017-Quelltext-Bearbeitung

[Zum nächsten Versionsunterschied →](#)

Zeile 5:

```
{{Box Note|boxtype=tip|Note text=
Unsere Kategorien sind die
Interessensgruppen im Amateurfunk.
Danach wird auch am meisten
gesucht! }}
```

```
===Kategorie zuordnen===
```

Im Titelpbereich einer Seite können Kategorien zugeordnet werden (im visuellen Bearbeitungsmodus).

Zeile 12:

Alternativ kannst Du im Wiki-Text (Quellcode) am besten gleich am Seitenanfang die Kategorie angeben.

```
{{Box Note|boxtype=note|Note
text= <nowiki>[[Kategorie:Name]]<
/nowiki> ___Beispiel:___<nowiki>
[[Kategorie:Selbstbau]] </nowiki>}}
+
```

Version vom 9. März 2021, 15:14 Uhr

Kategorie

Was ist eine Kategorie?

Eine Kategorie ist ein Schlagwort mit welchem eine Seite leichter auffindbar ist. Wenn eine neue Seite angelegt und kategorisiert wird, dann wird sie automatisch der zugehörigen Kategorienseite hinzugefügt. Eine Seite kann auch mehreren Kategorien zugeordnet werden.

Tip: Unsere Kategorien sind die Interessensgruppen im Amateurfunk. Danach wird auch am meisten gesucht!

Kategorie zuordnen

Im Titelbereich einer Seite können Kategorien zugeordnet werden (im visuellen Bearbeitungsmodus). Mit dem Drop-Down rechts kannst Du eine Auswahl aus bereits vorhandenen Kategorien treffen.



Alternativ kannst Du im Wiki-Text (Quellcode) am besten gleich am Seitenanfang die Kategorie angeben.

Hinweis: `[[Kategorie:Name]]` **Beispiel:** `[[Kategorie:Selbstbau]]` .

3.1 Seitenlayout

Versionsgeschichte interaktiv durchsuchen

VisuellWikitext

Version vom 9. März 2021, 15:12 Uhr (Quelltext anzeigen)

OE1VCC (Diskussion | Beiträge)

(Die Seite wurde neu angelegt: „==Kategorie==
 ===Was ist eine Kategorie?=== Eine Kategorie ist ein
 Schlagwort mit welchem eine Seite leichter auffindbar
 ist. Wenn eine neue Seite angelegt un...“)

Markierung: 2017-Quelltext-Bearbeitung

Zeile 5:

```
{{Box Note|boxtype=tip|Note text= Unsere
Kategorien sind die Interessensgruppen im
Amateurfunk. Danach wird auch am meisten gesucht!
}}
```

===Kategorie zuordnen===

Im Titelbereich einer Seite können Kategorien zugeordnet werden (im visuellen Bearbeitungsmodus).

Zeile 13:

Alternativ kannst Du im Wiki-Text (Quellcode) am besten gleich am Seitenanfang die Kategorie angeben.

```
{ {Box Note|boxtype=note|Note text= <nowiki>
- [[Kategorie:Name]] -<τ>Beispiel:</τ> [[Kategorie:
Selbstbau]] </nowiki>. } }
```

**Version vom 9. März 2021, 15:14
Uhr (Quelltext anzeigen)**

OE1VCC (Diskussion | Beiträge)

Markierung: 2017-Quelltext-Bearbeitung
Zum nächsten Versionsunterschied →

Zeile 5:

```
{{Box Note|boxtype=tip|Note text=
Unsere Kategorien sind die
Interessensgruppen im Amateurfunk.
Danach wird auch am meisten
gesucht! }}
```

===Kategorie zuordnen===

Im Titelbereich einer Seite können Kategorien zugeordnet werden (im visuellen Bearbeitungsmodus).

Zeile 12:

Alternativ kannst Du im Wiki-Text (Quellcode) am besten gleich am Seitenanfang die Kategorie angeben.

```
{ {Box Note|boxtype=note|Note
+ text= <nowiki>[[Kategorie:Name]]<
+ /nowiki> ___"Beispiel:___<nowiki>
+ [[Kategorie:Selbstbau]] </nowiki>}. }
```

Version vom 9. März 2021, 15:14 Uhr

Kategorie

Was ist eine Kategorie?

Eine Kategorie ist ein Schlagwort mit welchem eine Seite leichter auffindbar ist. Wenn eine neue Seite angelegt und kategorisiert wird, dann wird sie automatisch der zugehörigen Kategorienseite hinzugefügt. Eine Seite kann auch mehreren Kategorien zugeordnet werden.

Tip: Unsere Kategorien sind die Interessensgruppen im Amateurfunk. Danach wird auch am meisten gesucht!

Kategorie zuordnen

Im Titelbereich einer Seite können Kategorien zugeordnet werden (im visuellen Bearbeitungsmodus). Mit dem Drop-Down rechts kannst Du eine Auswahl aus bereits vorhandenen Kategorien treffen.



Alternativ kannst Du im Wiki-Text (Quellcode) am besten gleich am Seitenanfang die Kategorie angeben.

Hinweis: `[[Kategorie:Name]]` **Beispiel:** `[[Kategorie:Selbstbau]]` .

3.2 Texte formatieren

Versionsgeschichte interaktiv durchsuchen

VisuellWikitext

Version vom 9. März 2021, 15:12 Uhr (Quelltext anzeigen)

OE1VCC (Diskussion | Beiträge)

(Die Seite wurde neu angelegt: „==Kategorie==
 ===Was ist eine Kategorie?=== Eine Kategorie ist ein
 Schlagwort mit welchem eine Seite leichter auffindbar
 ist. Wenn eine neue Seite angelegt un...“)

Markierung: 2017-Quelltext-Bearbeitung

Zeile 5:

```
{{Box Note|boxtype=tip|Note text= Unsere
Kategorien sind die Interessensgruppen im
Amateurfunk. Danach wird auch am meisten gesucht!
}}
```

===Kategorie zuordnen===

Im Titelbereich einer Seite können Kategorien zugeordnet werden (im visuellen Bearbeitungsmodus).

Zeile 13:

Alternativ kannst Du im Wiki-Text (Quellcode) am besten gleich am Seitenanfang die Kategorie angeben.

```
{ {Box Note|boxtype=note|Note text= <nowiki>
- [[Kategorie:Name]] -<τ>Beispiel:</τ> [[Kategorie:
Selbstbau]] </nowiki>. } }
```

**Version vom 9. März 2021, 15:14
Uhr (Quelltext anzeigen)**

OE1VCC (Diskussion | Beiträge)

Markierung: 2017-Quelltext-Bearbeitung
Zum nächsten Versionsunterschied →

Zeile 5:

```
{{Box Note|boxtype=tip|Note text=
Unsere Kategorien sind die
Interessensgruppen im Amateurfunk.
Danach wird auch am meisten
gesucht! }}
```

===Kategorie zuordnen===

Im Titelbereich einer Seite können Kategorien zugeordnet werden (im visuellen Bearbeitungsmodus).

Zeile 12:

Alternativ kannst Du im Wiki-Text (Quellcode) am besten gleich am Seitenanfang die Kategorie angeben.

```
{ {Box Note|boxtype=note|Note
+ text= <nowiki>[[Kategorie:Name]]<
+ /nowiki> ___"Beispiel:___<nowiki>
+ [[Kategorie:Selbstbau]] </nowiki>}. }
```

Version vom 9. März 2021, 15:14 Uhr

Kategorie

Was ist eine Kategorie?

Eine Kategorie ist ein Schlagwort mit welchem eine Seite leichter auffindbar ist. Wenn eine neue Seite angelegt und kategorisiert wird, dann wird sie automatisch der zugehörigen Kategorienseite hinzugefügt. Eine Seite kann auch mehreren Kategorien zugeordnet werden.

Tip: Unsere Kategorien sind die Interessensgruppen im Amateurfunk. Danach wird auch am meisten gesucht!

Kategorie zuordnen

Im Titelbereich einer Seite können Kategorien zugeordnet werden (im visuellen Bearbeitungsmodus). Mit dem Drop-Down rechts kannst Du eine Auswahl aus bereits vorhandenen Kategorien treffen.



Alternativ kannst Du im Wiki-Text (Quellcode) am besten gleich am Seitenanfang die Kategorie angeben.

Hinweis: `[[Kategorie:Name]]` **Beispiel:** `[[Kategorie:Selbstbau]]` .

3.3 Links einfügen

Versionsgeschichte interaktiv durchsuchen

VisuellWikitext

Version vom 9. März 2021, 15:12 Uhr (Quelltext anzeigen)

OE1VCC (Diskussion | Beiträge)

(Die Seite wurde neu angelegt: „==Kategorie==
 ===Was ist eine Kategorie?=== Eine Kategorie ist ein
 Schlagwort mit welchem eine Seite leichter auffindbar
 ist. Wenn eine neue Seite angelegt un...“)

Markierung: 2017-Quelltext-Bearbeitung

Zeile 5:

```
{{Box Note|boxtype=tip|Note text= Unsere
Kategorien sind die Interessensgruppen im
Amateurfunk. Danach wird auch am meisten gesucht!
}}
```

===Kategorie zuordnen===

Im Titelbereich einer Seite können Kategorien zugeordnet werden (im visuellen Bearbeitungsmodus).

Zeile 13:

Alternativ kannst Du im Wiki-Text (Quellcode) am besten gleich am Seitenanfang die Kategorie angeben.

```
{ {Box Note|boxtype=note|Note text= <nowiki>
- [[Kategorie:Name]] -<τ>Beispiel:</τ> [[Kategorie:
Selbstbau]] </nowiki>. } }
```

**Version vom 9. März 2021, 15:14
Uhr (Quelltext anzeigen)**

OE1VCC (Diskussion | Beiträge)

Markierung: 2017-Quelltext-Bearbeitung
Zum nächsten Versionsunterschied →

Zeile 5:

```
{{Box Note|boxtype=tip|Note text=
Unsere Kategorien sind die
Interessensgruppen im Amateurfunk.
Danach wird auch am meisten
gesucht! }}
```

===Kategorie zuordnen===

Im Titelbereich einer Seite können Kategorien zugeordnet werden (im visuellen Bearbeitungsmodus).

Zeile 12:

Alternativ kannst Du im Wiki-Text (Quellcode) am besten gleich am Seitenanfang die Kategorie angeben.

```
{ {Box Note|boxtype=note|Note
+ text= <nowiki>[[Kategorie:Name]]<
+ /nowiki> ___"Beispiel:___<nowiki>
+ [[Kategorie:Selbstbau]] </nowiki>}. }
```

Version vom 9. März 2021, 15:14 Uhr

Kategorie

Was ist eine Kategorie?

Eine Kategorie ist ein Schlagwort mit welchem eine Seite leichter auffindbar ist. Wenn eine neue Seite angelegt und kategorisiert wird, dann wird sie automatisch der zugehörigen Kategorienseite hinzugefügt. Eine Seite kann auch mehreren Kategorien zugeordnet werden.

Tip: Unsere Kategorien sind die Interessensgruppen im Amateurfunk. Danach wird auch am meisten gesucht!

Kategorie zuordnen

Im Titelbereich einer Seite können Kategorien zugeordnet werden (im visuellen Bearbeitungsmodus). Mit dem Drop-Down rechts kannst Du eine Auswahl aus bereits vorhandenen Kategorien treffen.



Alternativ kannst Du im Wiki-Text (Quellcode) am besten gleich am Seitenanfang die Kategorie angeben.

Hinweis: `[[Kategorie:Name]]` **Beispiel:** `[[Kategorie:Selbstbau]]` .

3.4 Bilder und Dateien einfügen

[Versionsgeschichte interaktiv durchsuchen](#)

[Visuell Wikitext](#)

Version vom 9. März 2021, 15:12 Uhr (Quelltext anzeigen)

[OE1VCC](#) ([Diskussion](#) | [Beiträge](#))

(Die Seite wurde neu angelegt: „**==Kategorie==**
===Was ist eine Kategorie?=== Eine Kategorie ist ein Schlagwort mit welchem eine Seite leichter auffindbar ist. Wenn eine neue Seite angelegt un...“)

Markierung: 2017-Quelltext-Bearbeitung

Zeile 5:

```
{{Box Note|boxtype=tip|Note text= Unsere
Kategorien sind die Interessensgruppen im
Amateurfunk. Danach wird auch am meisten gesucht!
}}
```

–

```
===Kategorie zuordnen===
```

Im Titelpbereich einer Seite können Kategorien zugeordnet werden (im visuellen Bearbeitungsmodus).

Zeile 13:

Alternativ kannst Du im Wiki-Text (Quellcode) am besten gleich am Seitenanfang die Kategorie angeben.

```
{{Box Note|boxtype=note|Note text= <nowiki>
– [[Kategorie:Name]] –<⌘>Beispiel:</⌘> [[Kategorie:
Selbstbau]] </nowiki>}}}
```

Version vom 9. März 2021, 15:14 Uhr (Quelltext anzeigen)

[OE1VCC](#) ([Diskussion](#) | [Beiträge](#))

Markierung: 2017-Quelltext-Bearbeitung

[Zum nächsten Versionsunterschied →](#)

Zeile 5:

```
{{Box Note|boxtype=tip|Note text=
Unsere Kategorien sind die
Interessensgruppen im Amateurfunk.
Danach wird auch am meisten
gesucht! }}
```

```
===Kategorie zuordnen===
```

Im Titelpbereich einer Seite können Kategorien zugeordnet werden (im visuellen Bearbeitungsmodus).

Zeile 12:

Alternativ kannst Du im Wiki-Text (Quellcode) am besten gleich am Seitenanfang die Kategorie angeben.

```
{{Box Note|boxtype=note|Note
text= <nowiki>[[Kategorie:Name]]<
+ /nowiki> ___Beispiel:___<nowiki>
[[Kategorie:Selbstbau]] </nowiki>}}
+ }
```

Version vom 9. März 2021, 15:14 Uhr

Kategorie

Was ist eine Kategorie?

Eine Kategorie ist ein Schlagwort mit welchem eine Seite leichter auffindbar ist. Wenn eine neue Seite angelegt und kategorisiert wird, dann wird sie automatisch der zugehörigen Kategorienseite hinzugefügt. Eine Seite kann auch mehreren Kategorien zugeordnet werden.

Tip: Unsere Kategorien sind die Interessensgruppen im Amateurfunk. Danach wird auch am meisten gesucht!

Kategorie zuordnen

Im Titelbereich einer Seite können Kategorien zugeordnet werden (im visuellen Bearbeitungsmodus). Mit dem Drop-Down rechts kannst Du eine Auswahl aus bereits vorhandenen Kategorien treffen.



Alternativ kannst Du im Wiki-Text (Quellcode) am besten gleich am Seitenanfang die Kategorie angeben.

Hinweis: `[[Kategorie:Name]]` **Beispiel:** `[[Kategorie:Selbstbau]]` .

3.5 Kategorien zuordnen

[Versionsgeschichte interaktiv durchsuchen](#)

[Visuell Wikitext](#)

Version vom 9. März 2021, 15:12 Uhr (Quelltext anzeigen)

[OE1VCC](#) ([Diskussion](#) | [Beiträge](#))

(Die Seite wurde neu angelegt: „**==Kategorie==**
===Was ist eine Kategorie?=== Eine Kategorie ist ein Schlagwort mit welchem eine Seite leichter auffindbar ist. Wenn eine neue Seite angelegt un...“)

Markierung: 2017-Quelltext-Bearbeitung

Zeile 5:

```
{{Box Note|boxtype=tip|Note text= Unsere
Kategorien sind die Interessensgruppen im
Amateurfunk. Danach wird auch am meisten gesucht!
}}
```

–

```
===Kategorie zuordnen===
```

Im Titelpbereich einer Seite können Kategorien zugeordnet werden (im visuellen Bearbeitungsmodus).

Zeile 13:

Alternativ kannst Du im Wiki-Text (Quellcode) am besten gleich am Seitenanfang die Kategorie angeben.

```
{{Box Note|boxtype=note|Note text= <nowiki>
– [[Kategorie:Name]] –<⌘>Beispiel:</⌘> [[Kategorie:
Selbstbau]] </nowiki>.}}
```

Version vom 9. März 2021, 15:14 Uhr (Quelltext anzeigen)

[OE1VCC](#) ([Diskussion](#) | [Beiträge](#))

Markierung: 2017-Quelltext-Bearbeitung

[Zum nächsten Versionsunterschied →](#)

Zeile 5:

```
{{Box Note|boxtype=tip|Note text=
Unsere Kategorien sind die
Interessensgruppen im Amateurfunk.
Danach wird auch am meisten
gesucht! }}
```

```
===Kategorie zuordnen===
```

Im Titelpbereich einer Seite können Kategorien zugeordnet werden (im visuellen Bearbeitungsmodus).

Zeile 12:

Alternativ kannst Du im Wiki-Text (Quellcode) am besten gleich am Seitenanfang die Kategorie angeben.

```
{{Box Note|boxtype=note|Note
text= <nowiki>[[Kategorie:Name]]<
+ /nowiki> ___Beispiel:___<nowiki>
[[Kategorie:Selbstbau]] </nowiki>.}}
+
```

Version vom 9. März 2021, 15:14 Uhr

Kategorie

Was ist eine Kategorie?

Eine Kategorie ist ein Schlagwort mit welchem eine Seite leichter auffindbar ist. Wenn eine neue Seite angelegt und kategorisiert wird, dann wird sie automatisch der zugehörigen Kategorienseite hinzugefügt. Eine Seite kann auch mehreren Kategorien zugeordnet werden.

Tip: Unsere Kategorien sind die Interessensgruppen im Amateurfunk. Danach wird auch am meisten gesucht!

Kategorie zuordnen

Im Titelbereich einer Seite können Kategorien zugeordnet werden (im visuellen Bearbeitungsmodus). Mit dem Drop-Down rechts kannst Du eine Auswahl aus bereits vorhandenen Kategorien treffen.



Alternativ kannst Du im Wiki-Text (Quellcode) am besten gleich am Seitenanfang die Kategorie angeben.

Hinweis: `[[Kategorie:Name]]` **Beispiel:** `[[Kategorie:Selbstbau]]` .

3.6 Unterseiten im Wiki

[Versionsgeschichte interaktiv durchsuchen](#)

[Visuell Wikitext](#)

Version vom 9. März 2021, 15:12 Uhr (Quelltext anzeigen)

[OE1VCC](#) ([Diskussion](#) | [Beiträge](#))

(Die Seite wurde neu angelegt: „**==Kategorie==**
===Was ist eine Kategorie?=== Eine Kategorie ist ein Schlagwort mit welchem eine Seite leichter auffindbar ist. Wenn eine neue Seite angelegt un...“)

Markierung: 2017-Quelltext-Bearbeitung

Zeile 5:

```
{{Box Note|boxtype=tip|Note text= Unsere
Kategorien sind die Interessensgruppen im
Amateurfunk. Danach wird auch am meisten gesucht!
}}
```

—

```
===Kategorie zuordnen===
```

Im Titelpbereich einer Seite können Kategorien zugeordnet werden (im visuellen Bearbeitungsmodus).

Zeile 13:

Alternativ kannst Du im Wiki-Text (Quellcode) am besten gleich am Seitenanfang die Kategorie angeben.

```
{{Box Note|boxtype=note|Note text= <nowiki>
- [[Kategorie:Name]] -<#>Beispiel:</#> [[Kategorie:
Selbstbau]] </nowiki>}}
```

Version vom 9. März 2021, 15:14 Uhr (Quelltext anzeigen)

[OE1VCC](#) ([Diskussion](#) | [Beiträge](#))

Markierung: 2017-Quelltext-Bearbeitung

[Zum nächsten Versionsunterschied →](#)

Zeile 5:

```
{{Box Note|boxtype=tip|Note text=
Unsere Kategorien sind die
Interessensgruppen im Amateurfunk.
Danach wird auch am meisten
gesucht! }}
```

```
===Kategorie zuordnen===
```

Im Titelpbereich einer Seite können Kategorien zugeordnet werden (im visuellen Bearbeitungsmodus).

Zeile 12:

Alternativ kannst Du im Wiki-Text (Quellcode) am besten gleich am Seitenanfang die Kategorie angeben.

```
{{Box Note|boxtype=note|Note
text= <nowiki>[[Kategorie:Name]]<
/nowiki> '''Beispiel:'''<nowiki>
[[Kategorie:Selbstbau]] </nowiki>}}
+
```

Version vom 9. März 2021, 15:14 Uhr

Kategorie

Was ist eine Kategorie?

Eine Kategorie ist ein Schlagwort mit welchem eine Seite leichter auffindbar ist. Wenn eine neue Seite angelegt und kategorisiert wird, dann wird sie automatisch der zugehörigen Kategorienseite hinzugefügt. Eine Seite kann auch mehreren Kategorien zugeordnet werden.

Tip: Unsere Kategorien sind die Interessensgruppen im Amateurfunk. Danach wird auch am meisten gesucht!

Kategorie zuordnen

Im Titelbereich einer Seite können Kategorien zugeordnet werden (im visuellen Bearbeitungsmodus). Mit dem Drop-Down rechts kannst Du eine Auswahl aus bereits vorhandenen Kategorien treffen.



Alternativ kannst Du im Wiki-Text (Quellcode) am besten gleich am Seitenanfang die Kategorie angeben.

Hinweis: `[[Kategorie:Name]]` **Beispiel:** `[[Kategorie:Selbstbau]]` .

3.7 Vorlagen nutzen

Versionsgeschichte interaktiv durchsuchen

VisuellWikitext

Version vom 9. März 2021, 15:12 Uhr (Quelltext anzeigen)

OE1VCC (Diskussion | Beiträge)

(Die Seite wurde neu angelegt: „==Kategorie==
 ===Was ist eine Kategorie?=== Eine Kategorie ist ein
 Schlagwort mit welchem eine Seite leichter auffindbar
 ist. Wenn eine neue Seite angelegt un...“)

Markierung: 2017-Quelltext-Bearbeitung

Zeile 5:

```
{{Box Note|boxtype=tip|Note text= Unsere
Kategorien sind die Interessensgruppen im
Amateurfunk. Danach wird auch am meisten gesucht!
}}
```

===Kategorie zuordnen===

Im Titelbereich einer Seite können Kategorien zugeordnet werden (im visuellen Bearbeitungsmodus).

Zeile 13:

Alternativ kannst Du im Wiki-Text (Quellcode) am besten gleich am Seitenanfang die Kategorie angeben.

```
{ {Box Note|boxtype=note|Note text= <nowiki>
- [[Kategorie:Name]] -<τ>Beispiel:</τ> [[Kategorie:
Selbstbau]] </nowiki>. } }
```

**Version vom 9. März 2021, 15:14
Uhr (Quelltext anzeigen)**

OE1VCC (Diskussion | Beiträge)

Markierung: 2017-Quelltext-Bearbeitung
Zum nächsten Versionsunterschied →

Zeile 5:

```
{{Box Note|boxtype=tip|Note text=
Unsere Kategorien sind die
Interessensgruppen im Amateurfunk.
Danach wird auch am meisten
gesucht! }}
```

===Kategorie zuordnen===

Im Titelbereich einer Seite können Kategorien zugeordnet werden (im visuellen Bearbeitungsmodus).

Zeile 12:

Alternativ kannst Du im Wiki-Text (Quellcode) am besten gleich am Seitenanfang die Kategorie angeben.

```
{ {Box Note|boxtype=note|Note
+ text= <nowiki>[[Kategorie:Name]]<
+ /nowiki> ___"Beispiel:___<nowiki>
+ [[Kategorie:Selbstbau]] </nowiki>}. }
```

Version vom 9. März 2021, 15:14 Uhr

Kategorie

Was ist eine Kategorie?

Eine Kategorie ist ein Schlagwort mit welchem eine Seite leichter auffindbar ist. Wenn eine neue Seite angelegt und kategorisiert wird, dann wird sie automatisch der zugehörigen Kategorienseite hinzugefügt. Eine Seite kann auch mehreren Kategorien zugeordnet werden.

Tip: Unsere Kategorien sind die Interessensgruppen im Amateurfunk. Danach wird auch am meisten gesucht!

Kategorie zuordnen

Im Titelbereich einer Seite können Kategorien zugeordnet werden (im visuellen Bearbeitungsmodus). Mit dem Drop-Down rechts kannst Du eine Auswahl aus bereits vorhandenen Kategorien treffen.



Alternativ kannst Du im Wiki-Text (Quellcode) am besten gleich am Seitenanfang die Kategorie angeben.

Hinweis: `[[Kategorie:Name]]` **Beispiel:** `[[Kategorie:Selbstbau]]` .