



Wiki-Benutzerhandbuch

Dieses Dokument wurde erzeugt mit BlueSpice

BlueSpice 4

Seiten ohne Freigabemechanismus

Mitmachen im Wiki
Erste Schritte im Wiki
Regeln im Umgang miteinander
Datenschutz ist wichtig
Tipps für einen guten Artikel
Die Hilfe im Überblick
Navigation im Wiki
Visueller Editor und Quellcode
Responsive Design
Seiten erstellen und bearbeiten
Seitenlayout
Texte formatieren
Links einfügen
Bilder und Dateien einfügen
Kategorien zuordnen
Unterseiten im Wiki
Vorlagen nutzen

Inhaltsverzeichnis

1 Mitmachen im Wiki	4
1.1 Erste Schritte im Wiki	7
1.2 Regeln im Umgang miteinander	10
1.3 Datenschutz ist wichtig	13
1.4 Tipps für einen guten Artikel	16
2 Die Hilfe im Überblick	19
2.1 Navigation im Wiki	22
2.2 Visueller Editor und Quellcode	25
2.3 Responsive Design	28
3 Seiten erstellen und bearbeiten	31
3.1 Seitenlayout	34
3.2 Texte formatieren	37
3.3 Links einfügen	40
3.4 Bilder und Dateien einfügen	43
3.5 Kategorien zuordnen	46
3.6 Unterseiten im Wiki	49
3.7 Vorlagen nutzen	52

1 Mitmachen im Wiki

[Versionsgeschichte interaktiv durchsuchen](#)
[Visuell Wikitext](#)

Version vom 22. Juli 2021, 15:22 Uhr ([Quelltext anzeigen](#))

[OE1VCC](#) ([Diskussion](#) | [Beiträge](#))

[← Zum vorherigen Versionsunterschied](#)

Zeile 1:

```
<bookshelf src="Book:Wiki-
Benutzerhandbuch" />
```

– = Seitenlayout =

Bei der Erstellung einer neuen Seite wird der Titelbereich automatisch in einem bestimmten Layout mit zusätzlichen Informationen aufbereitet.

```
[[Datei:Hilfebereich-Seitenkopf.
png|links|1000x1000px]]
```

Zeile 9:

```
|1-Seitenname||Name der Wiki-Seite.
```

```
|-
```

– |2-Kategorie||Information der ~~zugeordnete~~ Kategorie(n).

```
|-
```

```
|3-Seiten||Direkter Absprung auf die Versionen
zu dieser Seite oder unter "Diskussion" auf
eine mögliche Diskussionsseite.
```

Version vom 22. Juli 2021, 15:39 Uhr ([Quelltext anzeigen](#))

[OE1VCC](#) ([Diskussion](#) | [Beiträge](#))

K

[Markierung: Visuelle Bearbeitung](#)

[Zum nächsten Versionsunterschied →](#)

Zeile 1:

```
<bookshelf src="Book:Wiki-
Benutzerhandbuch" />
```

+ =Seitenlayout=

Bei der Erstellung einer neuen Seite wird der Titelbereich automatisch in einem bestimmten Layout mit zusätzlichen Informationen aufbereitet.

```
[[Datei:Hilfebereich-Seitenkopf.
png|links|1000x1000px]]
```

Zeile 9:

```
|1-Seitenname||Name der Wiki-Seite.
```

```
|-
```

+ |2-Kategorie||Information der zugeordneteb Kategorie(n).



```
|-
```



```
|3-Seiten||Direkter Absprung auf die
Versionen zu dieser Seite oder unter
"Diskussion" auf eine mögliche
Diskussionsseite.
```



Version vom 22. Juli 2021, 15:39 Uhr


Seitenlayout

Bei der Erstellung einer neuen Seite wird der Titelbereich automatisch in einem bestimmten Layout mit zusätzlichen Informationen aufbereitet.






 (Seiten): Antenne 

Selbstbau  Kurzwelle Mikrowelle Antennen 

Seite  Diskussion 



Antenne

 vor 4 Jahren zuletzt von Herta, OE4VCC bearbeitet   Nicht mehr beobachten  Keine Statusinformation 

Die Antenne ist sicher eine der wichtigsten Komponenten einer Funkstation überhaupt. Viele Antennentypen sind auch lohnende Selbstbauprojekte sowohl für Einsteiger als auch für Fortgeschrittene.

Bereich	Beschreibung
1-Seitenname	Name der Wiki-Seite.
2-Kategorie	Information der zugeordneten Kategorie(n).
3-Seiten	Direkter Absprung auf die Versionen zu dieser Seite oder unter "Diskussion" auf eine mögliche Diskussionsseite.
4-Seitenwerkzeuge	Du findest hier wichtige Funktionen z.B. PDF-Export und generelle Seiteninformationen und -funktionen.
5-Seiteninformation	Hinweis, wann diese Seite das letzte Mal bearbeitet wurde und von wem.
6-Seiten beobachten	Markiere den Stern, um eine Seite zu beobachten d.h. über Änderungen informiert zu werden. Der Seitenstatus zeigt Informationen an, falls mit Freigaben gearbeitet wird (derzeit nicht in Verwendung).

Dieser Layoutbereich kann für besondere Seiten wie Kategorien-Hauptseiten oder Seiten des Wiki-Inhabers wie z.B. Mitmachen, Über das Wiki, Haftung, Datenschutz, Hilfe-Seiten etc. anders gestaltet werden.

Mit Hilfe von magischen Wörtern in der Wiki-Syntax können geübte Benutzer und Benutzerinnen z.B. die Anzeige des Titelbereichs, Einfügen des Inhaltsverzeichnis, das Anlegen einer Diskussionsseite, uvm. verhindern.

Hinweis: Bitte diese Funktionen in Maßen nutzen. Insbesondere das Verhindern der Anzeige des standardmäßigen Titelbereichs bitte nicht nutzen. Leser und Leserinnen sind verwirrt bzw. vermissen diese Informationen und Funktionen zur Artikelseite. Admins behalten sich das Recht vor, diese Einstellung jederzeit auf den Standard zurückzusetzen.

1.1 Erste Schritte im Wiki

[Versionsgeschichte interaktiv durchsuchen](#)
[Visuell Wikitext](#)

Version vom 22. Juli 2021, 15:22 Uhr ([Quelltext anzeigen](#))

[OE1VCC](#) ([Diskussion](#) | [Beiträge](#))

[← Zum vorherigen Versionsunterschied](#)

Zeile 1:

```
<bookshelf src="Book:Wiki-
Benutzerhandbuch" />
```

– = Seitenlayout =

Bei der Erstellung einer neuen Seite wird der Titelbereich automatisch in einem bestimmten Layout mit zusätzlichen Informationen aufbereitet.

```
[[Datei:Hilfebereich-Seitenkopf.
png|links|1000x1000px]]
```

Zeile 9:

```
|1-Seitenname||Name der Wiki-Seite.
```

```
|-
```

– |2-Kategorie||Information der ~~zugeordnete~~ Kategorie(n).

```
|-
```

```
|3-Seiten||Direkter Absprung auf die Versionen
zu dieser Seite oder unter "Diskussion" auf
eine mögliche Diskussionsseite.
```

Version vom 22. Juli 2021, 15:39 Uhr ([Quelltext anzeigen](#))

[OE1VCC](#) ([Diskussion](#) | [Beiträge](#))

[K](#)

Markierung: [Visuelle Bearbeitung](#)

[Zum nächsten Versionsunterschied →](#)

Zeile 1:

```
<bookshelf src="Book:Wiki-
Benutzerhandbuch" />
```

+ =Seitenlayout=

Bei der Erstellung einer neuen Seite wird der Titelbereich automatisch in einem bestimmten Layout mit zusätzlichen Informationen aufbereitet.

```
[[Datei:Hilfebereich-Seitenkopf.
png|links|1000x1000px]]
```

Zeile 9:

```
|1-Seitenname||Name der Wiki-Seite.
```

```
|-
```

+ |2-Kategorie||Information der zugeordneteb Kategorie(n).


```
|-
```

```
|3-Seiten||Direkter Absprung auf die
Versionen zu dieser Seite oder unter
"Diskussion" auf eine mögliche
Diskussionsseite.
```

Version vom 22. Juli 2021, 15:39 Uhr


Seitenlayout

Bei der Erstellung einer neuen Seite wird der Titelbereich automatisch in einem bestimmten Layout mit zusätzlichen Informationen aufbereitet.


 (Seiten): Antenne


Selbstbau Kurzweille Mikrowelle Antennen


Seite Diskussion



Antenne

 vor 4 Jahren zuletzt von Herta, OE4VCC bearbeitet

 Nicht mehr beobachten

 Keine Statusinformation

Die Antenne ist sicher eine der wichtigsten Komponenten einer Funkstation überhaupt. Viele Antennentypen sind auch lohnende Selbstbauprojekte sowohl für Einsteiger als auch für Fortgeschrittene.

Bereich	Beschreibung
1-Seitenname	Name der Wiki-Seite.
2-Kategorie	Information der zugeordneten Kategorie(n).
3-Seiten	Direkter Absprung auf die Versionen zu dieser Seite oder unter "Diskussion" auf eine mögliche Diskussionsseite.
4-Seitenwerkzeuge	Du findest hier wichtige Funktionen z.B. PDF-Export und generelle Seiteninformationen und -funktionen.
5-Seiteninformation	Hinweis, wann diese Seite das letzte Mal bearbeitet wurde und von wem.
6-Seiten beobachten	Markiere den Stern, um eine Seite zu beobachten d.h. über Änderungen informiert zu werden. Der Seitenstatus zeigt Informationen an, falls mit Freigaben gearbeitet wird (derzeit nicht in Verwendung).

Dieser Layoutbereich kann für besondere Seiten wie Kategorien-Hauptseiten oder Seiten des Wiki-Inhabers wie z.B. Mitmachen, Über das Wiki, Haftung, Datenschutz, Hilfe-Seiten etc. anders gestaltet werden.

Mit Hilfe von magischen Wörtern in der Wiki-Syntax können geübte Benutzer und Benutzerinnen z.B. die Anzeige des Titelbereichs, Einfügen des Inhaltsverzeichnis, das Anlegen einer Diskussionsseite, uvm. verhindern.

Hinweis: Bitte diese Funktionen in Maßen nutzen. Insbesondere das Verhindern der Anzeige des standardmäßigen Titelbereichs bitte nicht nutzen. Leser und Leserinnen sind verwirrt bzw. vermissen diese Informationen und Funktionen zur Artikelseite. Admins behalten sich das Recht vor, diese Einstellung jederzeit auf den Standard zurückzusetzen.

1.2 Regeln im Umgang miteinander

[Versionsgeschichte interaktiv durchsuchen](#)
[Visuell Wikitext](#)

Version vom 22. Juli 2021, 15:22 Uhr ([Quelltext anzeigen](#))

[OE1VCC](#) ([Diskussion](#) | [Beiträge](#))

[← Zum vorherigen Versionsunterschied](#)

Zeile 1:

```
<bookshelf src="Book:Wiki-
Benutzerhandbuch" />
```

– = Seitenlayout =

Bei der Erstellung einer neuen Seite wird der Titelbereich automatisch in einem bestimmten Layout mit zusätzlichen Informationen aufbereitet.

```
[[Datei:Hilfebereich-Seitenkopf.
png|links|1000x1000px]]
```

Zeile 9:

```
|1-Seitenname||Name der Wiki-Seite.
```

```
|-
```

– |2-Kategorie||Information der ~~zugeordnete~~ Kategorie(n).

```
|-
```

```
|3-Seiten||Direkter Absprung auf die Versionen
zu dieser Seite oder unter "Diskussion" auf
eine mögliche Diskussionsseite.
```

Version vom 22. Juli 2021, 15:39 Uhr ([Quelltext anzeigen](#))

[OE1VCC](#) ([Diskussion](#) | [Beiträge](#))

[K](#)

[Markierung: Visuelle Bearbeitung](#)

[Zum nächsten Versionsunterschied →](#)

Zeile 1:

```
<bookshelf src="Book:Wiki-
Benutzerhandbuch" />
```

+ =Seitenlayout=

Bei der Erstellung einer neuen Seite wird der Titelbereich automatisch in einem bestimmten Layout mit zusätzlichen Informationen aufbereitet.

```
[[Datei:Hilfebereich-Seitenkopf.
png|links|1000x1000px]]
```

Zeile 9:

```
|1-Seitenname||Name der Wiki-Seite.
```

```
|-
```

+ |2-Kategorie||Information der zugeordneteb Kategorie(n).



```
|-
```


```
|3-Seiten||Direkter Absprung auf die
Versionen zu dieser Seite oder unter
"Diskussion" auf eine mögliche
Diskussionsseite.
```



Version vom 22. Juli 2021, 15:39 Uhr


Seitenlayout

Bei der Erstellung einer neuen Seite wird der Titelbereich automatisch in einem bestimmten Layout mit zusätzlichen Informationen aufbereitet.



 (Seiten): Antenne 




Selbstbau Kurzweille Mikrowelle Antennen 

Seite  Diskussion 



Antenne

 vor 4 Jahren zuletzt von Herta, OE4VCC bearbeitet 

 Nicht mehr beobachten  Keine Statusinformation 

Die Antenne ist sicher eine der wichtigsten Komponenten einer Funkstation überhaupt. Viele Antennentypen sind auch lohnende Selbstbauprojekte sowohl für Einsteiger als auch für Fortgeschrittene.

Bereich	Beschreibung
1-Seitenname	Name der Wiki-Seite.
2-Kategorie	Information der zugeordneten Kategorie(n).
3-Seiten	Direkter Absprung auf die Versionen zu dieser Seite oder unter "Diskussion" auf eine mögliche Diskussionsseite.
4-Seitenwerkzeuge	Du findest hier wichtige Funktionen z.B. PDF-Export und generelle Seiteninformationen und -funktionen.
5-Seiteninformation	Hinweis, wann diese Seite das letzte Mal bearbeitet wurde und von wem.
6-Seiten beobachten	Markiere den Stern, um eine Seite zu beobachten d.h. über Änderungen informiert zu werden. Der Seitenstatus zeigt Informationen an, falls mit Freigaben gearbeitet wird (derzeit nicht in Verwendung).

Dieser Layoutbereich kann für besondere Seiten wie Kategorien-Hauptseiten oder Seiten des Wiki-Inhabers wie z.B. Mitmachen, Über das Wiki, Haftung, Datenschutz, Hilfe-Seiten etc. anders gestaltet werden.

Mit Hilfe von magischen Wörtern in der Wiki-Syntax können geübte Benutzer und Benutzerinnen z.B. die Anzeige des Titelbereichs, Einfügen des Inhaltsverzeichnis, das Anlegen einer Diskussionsseite, uvm. verhindern.

Hinweis: Bitte diese Funktionen in Maßen nutzen. Insbesondere das Verhindern der Anzeige des standardmäßigen Titelbereichs bitte nicht nutzen. Leser und Leserinnen sind verwirrt bzw. vermissen diese Informationen und Funktionen zur Artikelseite. Admins behalten sich das Recht vor, diese Einstellung jederzeit auf den Standard zurückzusetzen.

1.3 Datenschutz ist wichtig

[Versionsgeschichte interaktiv durchsuchen](#)
[Visuell Wikitext](#)

Version vom 22. Juli 2021, 15:22 Uhr (Quelltext anzeigen)

[OE1VCC](#) ([Diskussion](#) | [Beiträge](#))

[← Zum vorherigen Versionsunterschied](#)

Zeile 1:

```
<bookshelf src="Book:Wiki-
Benutzerhandbuch" />
```

– = Seitenlayout =

Bei der Erstellung einer neuen Seite wird der Titelbereich automatisch in einem bestimmten Layout mit zusätzlichen Informationen aufbereitet.

```
[[Datei:Hilfebereich-Seitenkopf.
png|links|1000x1000px]]
```

Zeile 9:

```
|1-Seitenname||Name der Wiki-Seite.
```

```
|-
```

– |2-Kategorie||Information der ~~zugeordnete~~ Kategorie(n).

```
|-
```

```
|3-Seiten||Direkter Absprung auf die Versionen
zu dieser Seite oder unter "Diskussion" auf
eine mögliche Diskussionsseite.
```

Version vom 22. Juli 2021, 15:39 Uhr (Quelltext anzeigen)

[OE1VCC](#) ([Diskussion](#) | [Beiträge](#))

K

Markierung: [Visuelle Bearbeitung](#)

[Zum nächsten Versionsunterschied →](#)

Zeile 1:

```
<bookshelf src="Book:Wiki-
Benutzerhandbuch" />
```

+ =Seitenlayout=

Bei der Erstellung einer neuen Seite wird der Titelbereich automatisch in einem bestimmten Layout mit zusätzlichen Informationen aufbereitet.

```
[[Datei:Hilfebereich-Seitenkopf.
png|links|1000x1000px]]
```

Zeile 9:

```
|1-Seitenname||Name der Wiki-Seite.
```

```
|-
```

+ |2-Kategorie||Information der zugeordneteb Kategorie(n).



```
|-
```



```
|3-Seiten||Direkter Absprung auf die
Versionen zu dieser Seite oder unter
"Diskussion" auf eine mögliche
Diskussionsseite.
```



Version vom 22. Juli 2021, 15:39 Uhr


Seitenlayout

Bei der Erstellung einer neuen Seite wird der Titelbereich automatisch in einem bestimmten Layout mit zusätzlichen Informationen aufbereitet.






 (Seiten): Antenne 

Selbstbau  Kurzwelle Mikrowelle Antennen 

Seite  Diskussion 



Antenne

 vor 4 Jahren zuletzt von Herta, OE4VCC bearbeitet   Nicht mehr beobachten  Keine Statusinformation 

Die Antenne ist sicher eine der wichtigsten Komponenten einer Funkstation überhaupt. Viele Antennentypen sind auch lohnende Selbstbauprojekte sowohl für Einsteiger als auch für Fortgeschrittene.

Bereich	Beschreibung
1-Seitenname	Name der Wiki-Seite.
2-Kategorie	Information der zugeordneten Kategorie(n).
3-Seiten	Direkter Absprung auf die Versionen zu dieser Seite oder unter "Diskussion" auf eine mögliche Diskussionsseite.
4-Seitenwerkzeuge	Du findest hier wichtige Funktionen z.B. PDF-Export und generelle Seiteninformationen und -funktionen.
5-Seiteninformation	Hinweis, wann diese Seite das letzte Mal bearbeitet wurde und von wem.
6-Seiten beobachten	Markiere den Stern, um eine Seite zu beobachten d.h. über Änderungen informiert zu werden. Der Seitenstatus zeigt Informationen an, falls mit Freigaben gearbeitet wird (derzeit nicht in Verwendung).

Dieser Layoutbereich kann für besondere Seiten wie Kategorien-Hauptseiten oder Seiten des Wiki-Inhabers wie z.B. Mitmachen, Über das Wiki, Haftung, Datenschutz, Hilfe-Seiten etc. anders gestaltet werden.

Mit Hilfe von magischen Wörtern in der Wiki-Syntax können geübte Benutzer und Benutzerinnen z.B. die Anzeige des Titelbereichs, Einfügen des Inhaltsverzeichnis, das Anlegen einer Diskussionsseite, uvm. verhindern.

Hinweis: Bitte diese Funktionen in Maßen nutzen. Insbesondere das Verhindern der Anzeige des standardmäßigen Titelbereichs bitte nicht nutzen. Leser und Leserinnen sind verwirrt bzw. vermissen diese Informationen und Funktionen zur Artikelseite. Admins behalten sich das Recht vor, diese Einstellung jederzeit auf den Standard zurückzusetzen.

1.4 Tipps für einen guten Artikel

[Versionsgeschichte interaktiv durchsuchen](#)
[Visuell Wikitext](#)

Version vom 22. Juli 2021, 15:22 Uhr (Quelltext anzeigen)

[OE1VCC](#) ([Diskussion](#) | [Beiträge](#))

[← Zum vorherigen Versionsunterschied](#)

Zeile 1:

```
<bookshelf src="Book:Wiki-
Benutzerhandbuch" />
```

– = Seitenlayout =

Bei der Erstellung einer neuen Seite wird der Titelbereich automatisch in einem bestimmten Layout mit zusätzlichen Informationen aufbereitet.

```
[[Datei:Hilfebereich-Seitenkopf.
png|links|1000x1000px]]
```

Zeile 9:

```
|1-Seitenname||Name der Wiki-Seite.
```

```
|-
```

– |2-Kategorie||Information der ~~zugeordnete~~ Kategorie(n).

```
|-
```

```
|3-Seiten||Direkter Absprung auf die Versionen
zu dieser Seite oder unter "Diskussion" auf
eine mögliche Diskussionsseite.
```

Version vom 22. Juli 2021, 15:39 Uhr (Quelltext anzeigen)

[OE1VCC](#) ([Diskussion](#) | [Beiträge](#))

[K](#)

Markierung: [Visuelle Bearbeitung](#)

[Zum nächsten Versionsunterschied →](#)

Zeile 1:

```
<bookshelf src="Book:Wiki-
Benutzerhandbuch" />
```

+ =Seitenlayout=

Bei der Erstellung einer neuen Seite wird der Titelbereich automatisch in einem bestimmten Layout mit zusätzlichen Informationen aufbereitet.

```
[[Datei:Hilfebereich-Seitenkopf.
png|links|1000x1000px]]
```

Zeile 9:

```
|1-Seitenname||Name der Wiki-Seite.
```

```
|-
```

+ |2-Kategorie||Information der zugeordneteb Kategorie(n).



```
|-
```



```
|3-Seiten||Direkter Absprung auf die
Versionen zu dieser Seite oder unter
"Diskussion" auf eine mögliche
Diskussionsseite.
```




Version vom 22. Juli 2021, 15:39 Uhr


Seitenlayout

Bei der Erstellung einer neuen Seite wird der Titelbereich automatisch in einem bestimmten Layout mit zusätzlichen Informationen aufbereitet.






 (Seiten): Antenne 

Selbstbau  Kurzwelle Mikrowelle Antennen 

Seite  Diskussion 



Antenne

 vor 4 Jahren zuletzt von Herta, OE4VCC bearbeitet   Nicht mehr beobachten  Keine Statusinformation 

Die Antenne ist sicher eine der wichtigsten Komponenten einer Funkstation überhaupt. Viele Antennentypen sind auch lohnende Selbstbauprojekte sowohl für Einsteiger als auch für Fortgeschrittene.

Bereich	Beschreibung
1-Seitenname	Name der Wiki-Seite.
2-Kategorie	Information der zugeordneten Kategorie(n).
3-Seiten	Direkter Absprung auf die Versionen zu dieser Seite oder unter "Diskussion" auf eine mögliche Diskussionsseite.
4-Seitenwerkzeuge	Du findest hier wichtige Funktionen z.B. PDF-Export und generelle Seiteninformationen und -funktionen.
5-Seiteninformation	Hinweis, wann diese Seite das letzte Mal bearbeitet wurde und von wem.
6-Seiten beobachten	Markiere den Stern, um eine Seite zu beobachten d.h. über Änderungen informiert zu werden. Der Seitenstatus zeigt Informationen an, falls mit Freigaben gearbeitet wird (derzeit nicht in Verwendung).

Dieser Layoutbereich kann für besondere Seiten wie Kategorien-Hauptseiten oder Seiten des Wiki-Inhabers wie z.B. Mitmachen, Über das Wiki, Haftung, Datenschutz, Hilfe-Seiten etc. anders gestaltet werden.

Mit Hilfe von magischen Wörtern in der Wiki-Syntax können geübte Benutzer und Benutzerinnen z.B. die Anzeige des Titelbereichs, Einfügen des Inhaltsverzeichnis, das Anlegen einer Diskussionsseite, uvm. verhindern.

Hinweis: Bitte diese Funktionen in Maßen nutzen. Insbesondere das Verhindern zur Anzeige des standardmäßigen Titelbereichs bitte nicht nutzen. Leser und Leserinnen sind verwirrt bzw. vermissen diese Informationen und Funktionen zur Artikelseite. Admins behalten sich das Recht vor, diese Einstellung jederzeit auf den Standard zurückzusetzen.

2 Die Hilfe im Überblick

[Versionsgeschichte interaktiv durchsuchen](#)
[Visuell Wikitext](#)

Version vom 22. Juli 2021, 15:22 Uhr ([Quelltext anzeigen](#))

[OE1VCC](#) ([Diskussion](#) | [Beiträge](#))

[← Zum vorherigen Versionsunterschied](#)

Zeile 1:

```
<bookshelf src="Book:Wiki-
Benutzerhandbuch" />
```

– = Seitenlayout =

Bei der Erstellung einer neuen Seite wird der Titelbereich automatisch in einem bestimmten Layout mit zusätzlichen Informationen aufbereitet.

```
[[Datei:Hilfebereich-Seitenkopf.
png|links|1000x1000px]]
```

Zeile 9:

```
|1-Seitenname||Name der Wiki-Seite.
```

```
|-
```

– |2-Kategorie||Information der ~~zugeordnete~~ Kategorie(n).

```
|-
```

```
|3-Seiten||Direkter Absprung auf die Versionen
zu dieser Seite oder unter "Diskussion" auf
eine mögliche Diskussionsseite.
```

Version vom 22. Juli 2021, 15:39 Uhr ([Quelltext anzeigen](#))

[OE1VCC](#) ([Diskussion](#) | [Beiträge](#))

K

Markierung: [Visuelle Bearbeitung](#)

[Zum nächsten Versionsunterschied →](#)

Zeile 1:

```
<bookshelf src="Book:Wiki-
Benutzerhandbuch" />
```

+ =Seitenlayout=

Bei der Erstellung einer neuen Seite wird der Titelbereich automatisch in einem bestimmten Layout mit zusätzlichen Informationen aufbereitet.

```
[[Datei:Hilfebereich-Seitenkopf.
png|links|1000x1000px]]
```

Zeile 9:

```
|1-Seitenname||Name der Wiki-Seite.
```

```
|-
```

+ |2-Kategorie||Information der zugeordneteb Kategorie(n).



```
|-
```



```
|3-Seiten||Direkter Absprung auf die
Versionen zu dieser Seite oder unter
"Diskussion" auf eine mögliche
Diskussionsseite.
```



Version vom 22. Juli 2021, 15:39 Uhr


Seitenlayout

Bei der Erstellung einer neuen Seite wird der Titelbereich automatisch in einem bestimmten Layout mit zusätzlichen Informationen aufbereitet.






 (Seiten): Antenne 

Selbstbau  Kurzwelle Mikrowelle Antennen 

Seite  Diskussion 



Antenne

 vor 4 Jahren zuletzt von Herta, OE4VCC bearbeitet   Nicht mehr beobachten  Keine Statusinformation 

Die Antenne ist sicher eine der wichtigsten Komponenten einer Funkstation überhaupt. Viele Antennentypen sind auch lohnende Selbstbauprojekte sowohl für Einsteiger als auch für Fortgeschrittene.

Bereich	Beschreibung
1-Seitenname	Name der Wiki-Seite.
2-Kategorie	Information der zugeordneten Kategorie(n).
3-Seiten	Direkter Absprung auf die Versionen zu dieser Seite oder unter "Diskussion" auf eine mögliche Diskussionsseite.
4-Seitenwerkzeuge	Du findest hier wichtige Funktionen z.B. PDF-Export und generelle Seiteninformationen und -funktionen.
5-Seiteninformation	Hinweis, wann diese Seite das letzte Mal bearbeitet wurde und von wem.
6-Seiten beobachten	Markiere den Stern, um eine Seite zu beobachten d.h. über Änderungen informiert zu werden. Der Seitenstatus zeigt Informationen an, falls mit Freigaben gearbeitet wird (derzeit nicht in Verwendung).

Dieser Layoutbereich kann für besondere Seiten wie Kategorien-Hauptseiten oder Seiten des Wiki-Inhabers wie z.B. Mitmachen, Über das Wiki, Haftung, Datenschutz, Hilfe-Seiten etc. anders gestaltet werden.

Mit Hilfe von magischen Wörtern in der Wiki-Syntax können geübte Benutzer und Benutzerinnen z.B. die Anzeige des Titelbereichs, Einfügen des Inhaltsverzeichnis, das Anlegen einer Diskussionsseite, uvm. verhindern.

Hinweis: Bitte diese Funktionen in Maßen nutzen. Insbesondere das Verhindern zur Anzeige des standardmäßigen Titelbereichs bitte nicht nutzen. Leser und Leserinnen sind verwirrt bzw. vermissen diese Informationen und Funktionen zur Artikelseite. Admins behalten sich das Recht vor, diese Einstellung jederzeit auf den Standard zurückzusetzen.

2.1 Navigation im Wiki

[Versionsgeschichte interaktiv durchsuchen](#)
[Visuell Wikitext](#)

Version vom 22. Juli 2021, 15:22 Uhr ([Quelltext anzeigen](#))

[OE1VCC](#) ([Diskussion](#) | [Beiträge](#))

[← Zum vorherigen Versionsunterschied](#)

Zeile 1:

```
<bookshelf src="Book:Wiki-
Benutzerhandbuch" />
```

– = Seitenlayout =

Bei der Erstellung einer neuen Seite wird der Titelbereich automatisch in einem bestimmten Layout mit zusätzlichen Informationen aufbereitet.

```
[[Datei:Hilfebereich-Seitenkopf.
png|links|1000x1000px]]
```

Zeile 9:

```
|1-Seitenname||Name der Wiki-Seite.
```

```
|-
```

– |2-Kategorie||Information der ~~zugeordnete~~ Kategorie(n).

```
|-
```

```
|3-Seiten||Direkter Absprung auf die Versionen
zu dieser Seite oder unter "Diskussion" auf
eine mögliche Diskussionsseite.
```

Version vom 22. Juli 2021, 15:39 Uhr ([Quelltext anzeigen](#))

[OE1VCC](#) ([Diskussion](#) | [Beiträge](#))

[K](#)

[Markierung: Visuelle Bearbeitung](#)

[Zum nächsten Versionsunterschied →](#)

Zeile 1:

```
<bookshelf src="Book:Wiki-
Benutzerhandbuch" />
```

+ =Seitenlayout=

Bei der Erstellung einer neuen Seite wird der Titelbereich automatisch in einem bestimmten Layout mit zusätzlichen Informationen aufbereitet.

```
[[Datei:Hilfebereich-Seitenkopf.
png|links|1000x1000px]]
```

Zeile 9:

```
|1-Seitenname||Name der Wiki-Seite.
```

```
|-
```

+ |2-Kategorie||Information der zugeordneteb Kategorie(n).

```
|-
```

```
|3-Seiten||Direkter Absprung auf die
Versionen zu dieser Seite oder unter
"Diskussion" auf eine mögliche
Diskussionsseite.
```

Version vom 22. Juli 2021, 15:39 Uhr

Seitenlayout

Bei der Erstellung einer neuen Seite wird der Titelbereich automatisch in einem bestimmten Layout mit zusätzlichen Informationen aufbereitet.

☰
(Seiten): Antenne
Seite ▾ Diskussion
⋮

🔗
Selbstbau
Kurzwelle
Mikrowelle
Antennen

Antenne

🕒 vor 4 Jahren zuletzt von Herta, OE4VCC bearbeitet
★ Nicht mehr beobachten
🔕 Keine Statusinformation

Die Antenne ist sicher eine der wichtigsten Komponenten einer Funkstation überhaupt. Viele Antennentypen sind auch lohnende Selbstbauprojekte sowohl für Einsteiger als auch für Fortgeschrittene.

Bereich	Beschreibung
1-Seitenname	Name der Wiki-Seite.
2-Kategorie	Information der zugeordneten Kategorie(n).
3-Seiten	Direkter Absprung auf die Versionen zu dieser Seite oder unter "Diskussion" auf eine mögliche Diskussionsseite.
4-Seitenwerkzeuge	Du findest hier wichtige Funktionen z.B. PDF-Export und generelle Seiteninformationen und -funktionen.
5-Seiteninformation	Hinweis, wann diese Seite das letzte Mal bearbeitet wurde und von wem.
6-Seiten beobachten	Markiere den Stern, um eine Seite zu beobachten d.h. über Änderungen informiert zu werden. Der Seitenstatus zeigt Informationen an, falls mit Freigaben gearbeitet wird (derzeit nicht in Verwendung).

Dieser Layoutbereich kann für besondere Seiten wie Kategorien-Hauptseiten oder Seiten des Wiki-Inhabers wie z.B. Mitmachen, Über das Wiki, Haftung, Datenschutz, Hilfe-Seiten etc. anders gestaltet werden.

Mit Hilfe von magischen Wörtern in der Wiki-Syntax können geübte Benutzer und Benutzerinnen z.B. die Anzeige des Titelbereichs, Einfügen des Inhaltsverzeichnis, das Anlegen einer Diskussionsseite, uvm. verhindern.

Hinweis: Bitte diese Funktionen in Maßen nutzen. Insbesondere das Verhindern zur Anzeige des standardmäßigen Titelbereichs bitte nicht nutzen. Leser und Leserinnen sind verwirrt bzw. vermissen diese Informationen und Funktionen zur Artikelseite. Admins behalten sich das Recht vor, diese Einstellung jederzeit auf den Standard zurückzusetzen.

2.2 Visueller Editor und Quellcode

[Versionsgeschichte interaktiv durchsuchen](#)
[Visuell Wikitext](#)

Version vom 22. Juli 2021, 15:22 Uhr ([Quelltext anzeigen](#))

[OE1VCC](#) ([Diskussion](#) | [Beiträge](#))

[← Zum vorherigen Versionsunterschied](#)

Zeile 1:

```
<bookshelf src="Book:Wiki-
Benutzerhandbuch" />
```

– = Seitenlayout =

Bei der Erstellung einer neuen Seite wird der Titelbereich automatisch in einem bestimmten Layout mit zusätzlichen Informationen aufbereitet.

```
[[Datei:Hilfebereich-Seitenkopf.
png|links|1000x1000px]]
```

Zeile 9:

```
|1-Seitenname||Name der Wiki-Seite.
```

```
|-
```

– |2-Kategorie||Information der ~~zugeordnete~~ Kategorie(n).

```
|-
```

```
|3-Seiten||Direkter Absprung auf die Versionen
zu dieser Seite oder unter "Diskussion" auf
eine mögliche Diskussionsseite.
```

Version vom 22. Juli 2021, 15:39 Uhr ([Quelltext anzeigen](#))

[OE1VCC](#) ([Diskussion](#) | [Beiträge](#))

[K](#)

Markierung: [Visuelle Bearbeitung](#)

[Zum nächsten Versionsunterschied →](#)

Zeile 1:

```
<bookshelf src="Book:Wiki-
Benutzerhandbuch" />
```

+ =Seitenlayout=

Bei der Erstellung einer neuen Seite wird der Titelbereich automatisch in einem bestimmten Layout mit zusätzlichen Informationen aufbereitet.

```
[[Datei:Hilfebereich-Seitenkopf.
png|links|1000x1000px]]
```

Zeile 9:

```
|1-Seitenname||Name der Wiki-Seite.
```

```
|-
```

+ |2-Kategorie||Information der zugeordneteb Kategorie(n).



```
|-
```


```
|3-Seiten||Direkter Absprung auf die
Versionen zu dieser Seite oder unter
"Diskussion" auf eine mögliche
Diskussionsseite.
```



Version vom 22. Juli 2021, 15:39 Uhr


Seitenlayout

Bei der Erstellung einer neuen Seite wird der Titelbereich automatisch in einem bestimmten Layout mit zusätzlichen Informationen aufbereitet.



 (Seiten): Antenne 




Selbstbau Kurzweille Mikrowelle Antennen 

Seite  Diskussion 



Antenne

 vor 4 Jahren zuletzt von Herta, OE4VCC bearbeitet 

 Nicht mehr beobachten  Keine Statusinformation 

Die Antenne ist sicher eine der wichtigsten Komponenten einer Funkstation überhaupt. Viele Antennentypen sind auch lohnende Selbstbauprojekte sowohl für Einsteiger als auch für Fortgeschrittene.

Bereich	Beschreibung
1-Seitenname	Name der Wiki-Seite.
2-Kategorie	Information der zugeordneten Kategorie(n).
3-Seiten	Direkter Absprung auf die Versionen zu dieser Seite oder unter "Diskussion" auf eine mögliche Diskussionsseite.
4-Seitenwerkzeuge	Du findest hier wichtige Funktionen z.B. PDF-Export und generelle Seiteninformationen und -funktionen.
5-Seiteninformation	Hinweis, wann diese Seite das letzte Mal bearbeitet wurde und von wem.
6-Seiten beobachten	Markiere den Stern, um eine Seite zu beobachten d.h. über Änderungen informiert zu werden. Der Seitenstatus zeigt Informationen an, falls mit Freigaben gearbeitet wird (derzeit nicht in Verwendung).

Dieser Layoutbereich kann für besondere Seiten wie Kategorien-Hauptseiten oder Seiten des Wiki-Inhabers wie z.B. Mitmachen, Über das Wiki, Haftung, Datenschutz, Hilfe-Seiten etc. anders gestaltet werden.

Mit Hilfe von magischen Wörtern in der Wiki-Syntax können geübte Benutzer und Benutzerinnen z.B. die Anzeige des Titelbereichs, Einfügen des Inhaltsverzeichnis, das Anlegen einer Diskussionsseite, uvm. verhindern.

Hinweis: Bitte diese Funktionen in Maßen nutzen. Insbesondere das Verhindern der Anzeige des standardmäßigen Titelbereichs bitte nicht nutzen. Leser und Leserinnen sind verwirrt bzw. vermissen diese Informationen und Funktionen zur Artikelseite. Admins behalten sich das Recht vor, diese Einstellung jederzeit auf den Standard zurückzusetzen.

2.3 Responsive Design

[Versionsgeschichte interaktiv durchsuchen](#)
[Visuell Wikitext](#)

Version vom 22. Juli 2021, 15:22 Uhr ([Quelltext anzeigen](#))

[OE1VCC](#) ([Diskussion](#) | [Beiträge](#))

[← Zum vorherigen Versionsunterschied](#)

Zeile 1:

```
<bookshelf src="Book:Wiki-
Benutzerhandbuch" />
```

– = Seitenlayout =

Bei der Erstellung einer neuen Seite wird der Titelbereich automatisch in einem bestimmten Layout mit zusätzlichen Informationen aufbereitet.

```
[[Datei:Hilfebereich-Seitenkopf.
png|links|1000x1000px]]
```

Zeile 9:

```
|1-Seitenname||Name der Wiki-Seite.
```

```
|-
```

– |2-Kategorie||Information der ~~zugeordnete~~ Kategorie(n).

```
|-
```

```
|3-Seiten||Direkter Absprung auf die Versionen
zu dieser Seite oder unter "Diskussion" auf
eine mögliche Diskussionsseite.
```

Version vom 22. Juli 2021, 15:39 Uhr ([Quelltext anzeigen](#))

[OE1VCC](#) ([Diskussion](#) | [Beiträge](#))

K

Markierung: [Visuelle Bearbeitung](#)

[Zum nächsten Versionsunterschied →](#)

Zeile 1:

```
<bookshelf src="Book:Wiki-
Benutzerhandbuch" />
```

+ =Seitenlayout=

Bei der Erstellung einer neuen Seite wird der Titelbereich automatisch in einem bestimmten Layout mit zusätzlichen Informationen aufbereitet.

```
[[Datei:Hilfebereich-Seitenkopf.
png|links|1000x1000px]]
```

Zeile 9:

```
|1-Seitenname||Name der Wiki-Seite.
```

```
|-
```

+ |2-Kategorie||Information der zugeordneteb Kategorie(n).



```
|-
```


```
|3-Seiten||Direkter Absprung auf die
Versionen zu dieser Seite oder unter
"Diskussion" auf eine mögliche
Diskussionsseite.
```



Version vom 22. Juli 2021, 15:39 Uhr


Seitenlayout

Bei der Erstellung einer neuen Seite wird der Titelbereich automatisch in einem bestimmten Layout mit zusätzlichen Informationen aufbereitet.






 (Seiten): Antenne 

Selbstbau Kurzweille Mikrowelle Antennen 

Seite  Diskussion 



Antenne

 vor 4 Jahren zuletzt von Herta, OE4VCC bearbeitet   Nicht mehr beobachten  Keine Statusinformation 

Die Antenne ist sicher eine der wichtigsten Komponenten einer Funkstation überhaupt. Viele Antennentypen sind auch lohnende Selbstbauprojekte sowohl für Einsteiger als auch für Fortgeschrittene.

Bereich	Beschreibung
1-Seitenname	Name der Wiki-Seite.
2-Kategorie	Information der zugeordneten Kategorie(n).
3-Seiten	Direkter Absprung auf die Versionen zu dieser Seite oder unter "Diskussion" auf eine mögliche Diskussionsseite.
4-Seitenwerkzeuge	Du findest hier wichtige Funktionen z.B. PDF-Export und generelle Seiteninformationen und -funktionen.
5-Seiteninformation	Hinweis, wann diese Seite das letzte Mal bearbeitet wurde und von wem.
6-Seiten beobachten	Markiere den Stern, um eine Seite zu beobachten d.h. über Änderungen informiert zu werden. Der Seitenstatus zeigt Informationen an, falls mit Freigaben gearbeitet wird (derzeit nicht in Verwendung).

Dieser Layoutbereich kann für besondere Seiten wie Kategorien-Hauptseiten oder Seiten des Wiki-Inhabers wie z.B. Mitmachen, Über das Wiki, Haftung, Datenschutz, Hilfe-Seiten etc. anders gestaltet werden.

Mit Hilfe von magischen Wörtern in der Wiki-Syntax können geübte Benutzer und Benutzerinnen z.B. die Anzeige des Titelbereichs, Einfügen des Inhaltsverzeichnis, das Anlegen einer Diskussionsseite, uvm. verhindern.

Hinweis: Bitte diese Funktionen in Maßen nutzen. Insbesondere das Verhindern der Anzeige des standardmäßigen Titelbereichs bitte nicht nutzen. Leser und Leserinnen sind verwirrt bzw. vermissen diese Informationen und Funktionen zur Artikelseite. Admins behalten sich das Recht vor, diese Einstellung jederzeit auf den Standard zurückzusetzen.

3 Seiten erstellen und bearbeiten

[Versionsgeschichte interaktiv durchsuchen](#)
[Visuell Wikitext](#)

Version vom 22. Juli 2021, 15:22 Uhr ([Quelltext anzeigen](#))

[OE1VCC](#) ([Diskussion](#) | [Beiträge](#))

[← Zum vorherigen Versionsunterschied](#)

Zeile 1:

```
<bookshelf src="Book:Wiki-
Benutzerhandbuch" />
```

– = Seitenlayout =

Bei der Erstellung einer neuen Seite wird der Titelbereich automatisch in einem bestimmten Layout mit zusätzlichen Informationen aufbereitet.

```
[[Datei:Hilfebereich-Seitenkopf.
png|links|1000x1000px]]
```

Zeile 9:

```
|1-Seitenname||Name der Wiki-Seite.
```

```
|-
```

– |2-Kategorie||Information der ~~zugeordnete~~ Kategorie(n).

```
|-
```

```
|3-Seiten||Direkter Absprung auf die Versionen
zu dieser Seite oder unter "Diskussion" auf
eine mögliche Diskussionsseite.
```

Version vom 22. Juli 2021, 15:39 Uhr ([Quelltext anzeigen](#))

[OE1VCC](#) ([Diskussion](#) | [Beiträge](#))

[K](#)

Markierung: [Visuelle Bearbeitung](#)

[Zum nächsten Versionsunterschied →](#)

Zeile 1:

```
<bookshelf src="Book:Wiki-
Benutzerhandbuch" />
```

+ =Seitenlayout=

Bei der Erstellung einer neuen Seite wird der Titelbereich automatisch in einem bestimmten Layout mit zusätzlichen Informationen aufbereitet.

```
[[Datei:Hilfebereich-Seitenkopf.
png|links|1000x1000px]]
```

Zeile 9:

```
|1-Seitenname||Name der Wiki-Seite.
```

```
|-
```

+ |2-Kategorie||Information der zugeordneteb Kategorie(n).



```
|-
```



```
|3-Seiten||Direkter Absprung auf die
Versionen zu dieser Seite oder unter
"Diskussion" auf eine mögliche
Diskussionsseite.
```



Version vom 22. Juli 2021, 15:39 Uhr


Seitenlayout

Bei der Erstellung einer neuen Seite wird der Titelbereich automatisch in einem bestimmten Layout mit zusätzlichen Informationen aufbereitet.






 (Seiten): Antenne 

Selbstbau  Kurzwelle Mikrowelle Antennen 

Seite  Diskussion 



Antenne

 vor 4 Jahren zuletzt von Herta, OE4VCC bearbeitet   Nicht mehr beobachten  Keine Statusinformation 

Die Antenne ist sicher eine der wichtigsten Komponenten einer Funkstation überhaupt. Viele Antennentypen sind auch lohnende Selbstbauprojekte sowohl für Einsteiger als auch für Fortgeschrittene.

Bereich	Beschreibung
1-Seitenname	Name der Wiki-Seite.
2-Kategorie	Information der zugeordneten Kategorie(n).
3-Seiten	Direkter Absprung auf die Versionen zu dieser Seite oder unter "Diskussion" auf eine mögliche Diskussionsseite.
4-Seitenwerkzeuge	Du findest hier wichtige Funktionen z.B. PDF-Export und generelle Seiteninformationen und -funktionen.
5-Seiteninformation	Hinweis, wann diese Seite das letzte Mal bearbeitet wurde und von wem.
6-Seiten beobachten	Markiere den Stern, um eine Seite zu beobachten d.h. über Änderungen informiert zu werden. Der Seitenstatus zeigt Informationen an, falls mit Freigaben gearbeitet wird (derzeit nicht in Verwendung).

Dieser Layoutbereich kann für besondere Seiten wie Kategorien-Hauptseiten oder Seiten des Wiki-Inhabers wie z.B. Mitmachen, Über das Wiki, Haftung, Datenschutz, Hilfe-Seiten etc. anders gestaltet werden.

Mit Hilfe von magischen Wörtern in der Wiki-Syntax können geübte Benutzer und Benutzerinnen z.B. die Anzeige des Titelbereichs, Einfügen des Inhaltsverzeichnis, das Anlegen einer Diskussionsseite, uvm. verhindern.

Hinweis: Bitte diese Funktionen in Maßen nutzen. Insbesondere das Verhindern der Anzeige des standardmäßigen Titelbereichs bitte nicht nutzen. Leser und Leserinnen sind verwirrt bzw. vermissen diese Informationen und Funktionen zur Artikelseite. Admins behalten sich das Recht vor, diese Einstellung jederzeit auf den Standard zurückzusetzen.

3.1 Seitenlayout

[Versionsgeschichte interaktiv durchsuchen](#)
[Visuell Wikitext](#)

Version vom 22. Juli 2021, 15:22 Uhr (Quelltext anzeigen)

[OE1VCC](#) ([Diskussion](#) | [Beiträge](#))

[← Zum vorherigen Versionsunterschied](#)

Zeile 1:

```
<bookshelf src="Book:Wiki-
Benutzerhandbuch" />
```

– = Seitenlayout =

Bei der Erstellung einer neuen Seite wird der Titelbereich automatisch in einem bestimmten Layout mit zusätzlichen Informationen aufbereitet.

```
[[Datei:Hilfebereich-Seitenkopf.
png|links|1000x1000px]]
```

Zeile 9:

```
|1-Seitenname||Name der Wiki-Seite.
```

```
|-
```

– |2-Kategorie||Information der ~~zugeordnete~~ Kategorie(n).

```
|-
```

```
|3-Seiten||Direkter Absprung auf die Versionen
zu dieser Seite oder unter "Diskussion" auf
eine mögliche Diskussionsseite.
```

Version vom 22. Juli 2021, 15:39 Uhr (Quelltext anzeigen)

[OE1VCC](#) ([Diskussion](#) | [Beiträge](#))

K

Markierung: [Visuelle Bearbeitung](#)

[Zum nächsten Versionsunterschied →](#)

Zeile 1:

```
<bookshelf src="Book:Wiki-
Benutzerhandbuch" />
```

+ =Seitenlayout=

Bei der Erstellung einer neuen Seite wird der Titelbereich automatisch in einem bestimmten Layout mit zusätzlichen Informationen aufbereitet.

```
[[Datei:Hilfebereich-Seitenkopf.
png|links|1000x1000px]]
```

Zeile 9:

```
|1-Seitenname||Name der Wiki-Seite.
```

```
|-
```

+ |2-Kategorie||Information der zugeordneteb Kategorie(n).



```
|-
```


```
|3-Seiten||Direkter Absprung auf die
Versionen zu dieser Seite oder unter
"Diskussion" auf eine mögliche
Diskussionsseite.
```



Version vom 22. Juli 2021, 15:39 Uhr


Seitenlayout

Bei der Erstellung einer neuen Seite wird der Titelbereich automatisch in einem bestimmten Layout mit zusätzlichen Informationen aufbereitet.






 (Seiten): Antenne 

Selbstbau Kurzweille Mikrowelle Antennen 

Seite  Diskussion 



Antenne

 vor 4 Jahren zuletzt von Herta, OE4VCC bearbeitet   Nicht mehr beobachten  Keine Statusinformation 

Die Antenne ist sicher eine der wichtigsten Komponenten einer Funkstation überhaupt. Viele Antennentypen sind auch lohnende Selbstbauprojekte sowohl für Einsteiger als auch für Fortgeschrittene.

Bereich	Beschreibung
1-Seitenname	Name der Wiki-Seite.
2-Kategorie	Information der zugeordneten Kategorie(n).
3-Seiten	Direkter Absprung auf die Versionen zu dieser Seite oder unter "Diskussion" auf eine mögliche Diskussionsseite.
4-Seitenwerkzeuge	Du findest hier wichtige Funktionen z.B. PDF-Export und generelle Seiteninformationen und -funktionen.
5-Seiteninformation	Hinweis, wann diese Seite das letzte Mal bearbeitet wurde und von wem.
6-Seiten beobachten	Markiere den Stern, um eine Seite zu beobachten d.h. über Änderungen informiert zu werden. Der Seitenstatus zeigt Informationen an, falls mit Freigaben gearbeitet wird (derzeit nicht in Verwendung).

Dieser Layoutbereich kann für besondere Seiten wie Kategorien-Hauptseiten oder Seiten des Wiki-Inhabers wie z.B. Mitmachen, Über das Wiki, Haftung, Datenschutz, Hilfe-Seiten etc. anders gestaltet werden.

Mit Hilfe von magischen Wörtern in der Wiki-Syntax können geübte Benutzer und Benutzerinnen z.B. die Anzeige des Titelbereichs, Einfügen des Inhaltsverzeichnis, das Anlegen einer Diskussionsseite, uvm. verhindern.

Hinweis: Bitte diese Funktionen in Maßen nutzen. Insbesondere das Verhindern zur Anzeige des standardmäßigen Titelbereichs bitte nicht nutzen. Leser und Leserinnen sind verwirrt bzw. vermissen diese Informationen und Funktionen zur Artikelseite. Admins behalten sich das Recht vor, diese Einstellung jederzeit auf den Standard zurückzusetzen.

3.2 Texte formatieren

[Versionsgeschichte interaktiv durchsuchen](#)
[Visuell Wikitext](#)

Version vom 22. Juli 2021, 15:22 Uhr (Quelltext anzeigen)

[OE1VCC](#) ([Diskussion](#) | [Beiträge](#))

[← Zum vorherigen Versionsunterschied](#)

Zeile 1:

```
<bookshelf src="Book:Wiki-
Benutzerhandbuch" />
```

– = Seitenlayout =

Bei der Erstellung einer neuen Seite wird der Titelbereich automatisch in einem bestimmten Layout mit zusätzlichen Informationen aufbereitet.

```
[[Datei:Hilfebereich-Seitenkopf.
png|links|1000x1000px]]
```

Zeile 9:

```
|1-Seitenname||Name der Wiki-Seite.
```

```
|-
```

– |2-Kategorie||Information der ~~zugeordnete~~ Kategorie(n).

```
|-
```

```
|3-Seiten||Direkter Absprung auf die Versionen
zu dieser Seite oder unter "Diskussion" auf
eine mögliche Diskussionsseite.
```

Version vom 22. Juli 2021, 15:39 Uhr (Quelltext anzeigen)

[OE1VCC](#) ([Diskussion](#) | [Beiträge](#))

K

Markierung: [Visuelle Bearbeitung](#)

[Zum nächsten Versionsunterschied →](#)

Zeile 1:

```
<bookshelf src="Book:Wiki-
Benutzerhandbuch" />
```

+ =Seitenlayout=

Bei der Erstellung einer neuen Seite wird der Titelbereich automatisch in einem bestimmten Layout mit zusätzlichen Informationen aufbereitet.

```
[[Datei:Hilfebereich-Seitenkopf.
png|links|1000x1000px]]
```

Zeile 9:

```
|1-Seitenname||Name der Wiki-Seite.
```

```
|-
```

+ |2-Kategorie||Information der zugeordneteb Kategorie(n).



```
|-
```



```
|3-Seiten||Direkter Absprung auf die
Versionen zu dieser Seite oder unter
"Diskussion" auf eine mögliche
Diskussionsseite.
```



Version vom 22. Juli 2021, 15:39 Uhr


Seitenlayout

Bei der Erstellung einer neuen Seite wird der Titelbereich automatisch in einem bestimmten Layout mit zusätzlichen Informationen aufbereitet.






 (Seiten): Antenne 

Selbstbau  Kurzwelle Mikrowelle Antennen 

Seite  Diskussion 



Antenne

 vor 4 Jahren zuletzt von Herta, OE4VCC bearbeitet   Nicht mehr beobachten  Keine Statusinformation 

Die Antenne ist sicher eine der wichtigsten Komponenten einer Funkstation überhaupt. Viele Antennentypen sind auch lohnende Selbstbauprojekte sowohl für Einsteiger als auch für Fortgeschrittene.

Bereich	Beschreibung
1-Seitenname	Name der Wiki-Seite.
2-Kategorie	Information der zugeordneten Kategorie(n).
3-Seiten	Direkter Absprung auf die Versionen zu dieser Seite oder unter "Diskussion" auf eine mögliche Diskussionsseite.
4-Seitenwerkzeuge	Du findest hier wichtige Funktionen z.B. PDF-Export und generelle Seiteninformationen und -funktionen.
5-Seiteninformation	Hinweis, wann diese Seite das letzte Mal bearbeitet wurde und von wem.
6-Seiten beobachten	Markiere den Stern, um eine Seite zu beobachten d.h. über Änderungen informiert zu werden. Der Seitenstatus zeigt Informationen an, falls mit Freigaben gearbeitet wird (derzeit nicht in Verwendung).

Dieser Layoutbereich kann für besondere Seiten wie Kategorien-Hauptseiten oder Seiten des Wiki-Inhabers wie z.B. Mitmachen, Über das Wiki, Haftung, Datenschutz, Hilfe-Seiten etc. anders gestaltet werden.

Mit Hilfe von magischen Wörtern in der Wiki-Syntax können geübte Benutzer und Benutzerinnen z.B. die Anzeige des Titelbereichs, Einfügen des Inhaltsverzeichnis, das Anlegen einer Diskussionsseite, uvm. verhindern.

Hinweis: Bitte diese Funktionen in Maßen nutzen. Insbesondere das Verhindern der Anzeige des standardmäßigen Titelbereichs bitte nicht nutzen. Leser und Leserinnen sind verwirrt bzw. vermissen diese Informationen und Funktionen zur Artikelseite. Admins behalten sich das Recht vor, diese Einstellung jederzeit auf den Standard zurückzusetzen.

3.3 Links einfügen

[Versionsgeschichte interaktiv durchsuchen](#)
[Visuell Wikitext](#)

Version vom 22. Juli 2021, 15:22 Uhr (Quelltext anzeigen)

[OE1VCC](#) ([Diskussion](#) | [Beiträge](#))

[← Zum vorherigen Versionsunterschied](#)

Zeile 1:

```
<bookshelf src="Book:Wiki-
Benutzerhandbuch" />
```

– = Seitenlayout =

Bei der Erstellung einer neuen Seite wird der Titelbereich automatisch in einem bestimmten Layout mit zusätzlichen Informationen aufbereitet.

```
[[Datei:Hilfebereich-Seitenkopf.
png|links|1000x1000px]]
```

Zeile 9:

```
|1-Seitenname||Name der Wiki-Seite.
```

```
|-
```

– |2-Kategorie||Information der ~~zugeordnete~~ Kategorie(n).

```
|-
```

```
|3-Seiten||Direkter Absprung auf die Versionen
zu dieser Seite oder unter "Diskussion" auf
eine mögliche Diskussionsseite.
```

Version vom 22. Juli 2021, 15:39 Uhr (Quelltext anzeigen)

[OE1VCC](#) ([Diskussion](#) | [Beiträge](#))

K

Markierung: [Visuelle Bearbeitung](#)

[Zum nächsten Versionsunterschied →](#)

Zeile 1:

```
<bookshelf src="Book:Wiki-
Benutzerhandbuch" />
```

+ =Seitenlayout=

Bei der Erstellung einer neuen Seite wird der Titelbereich automatisch in einem bestimmten Layout mit zusätzlichen Informationen aufbereitet.

```
[[Datei:Hilfebereich-Seitenkopf.
png|links|1000x1000px]]
```

Zeile 9:

```
|1-Seitenname||Name der Wiki-Seite.
```

```
|-
```

+ |2-Kategorie||Information der zugeordneteb Kategorie(n).



```
|-
```



```
|3-Seiten||Direkter Absprung auf die
Versionen zu dieser Seite oder unter
"Diskussion" auf eine mögliche
Diskussionsseite.
```




Version vom 22. Juli 2021, 15:39 Uhr


Seitenlayout

Bei der Erstellung einer neuen Seite wird der Titelbereich automatisch in einem bestimmten Layout mit zusätzlichen Informationen aufbereitet.






 (Seiten): Antenne 

Selbstbau  Kurzwelle Mikrowelle Antennen 

Seite  Diskussion 



Antenne

 vor 4 Jahren zuletzt von Herta, OE4VCC bearbeitet   Nicht mehr beobachten  Keine Statusinformation 

Die Antenne ist sicher eine der wichtigsten Komponenten einer Funkstation überhaupt. Viele Antennentypen sind auch lohnende Selbstbauprojekte sowohl für Einsteiger als auch für Fortgeschrittene.

Bereich	Beschreibung
1-Seitenname	Name der Wiki-Seite.
2-Kategorie	Information der zugeordneten Kategorie(n).
3-Seiten	Direkter Absprung auf die Versionen zu dieser Seite oder unter "Diskussion" auf eine mögliche Diskussionsseite.
4-Seitenwerkzeuge	Du findest hier wichtige Funktionen z.B. PDF-Export und generelle Seiteninformationen und -funktionen.
5-Seiteninformation	Hinweis, wann diese Seite das letzte Mal bearbeitet wurde und von wem.
6-Seiten beobachten	Markiere den Stern, um eine Seite zu beobachten d.h. über Änderungen informiert zu werden. Der Seitenstatus zeigt Informationen an, falls mit Freigaben gearbeitet wird (derzeit nicht in Verwendung).

Dieser Layoutbereich kann für besondere Seiten wie Kategorien-Hauptseiten oder Seiten des Wiki-Inhabers wie z.B. Mitmachen, Über das Wiki, Haftung, Datenschutz, Hilfe-Seiten etc. anders gestaltet werden.

Mit Hilfe von magischen Wörtern in der Wiki-Syntax können geübte Benutzer und Benutzerinnen z.B. die Anzeige des Titelbereichs, Einfügen des Inhaltsverzeichnis, das Anlegen einer Diskussionsseite, uvm. verhindern.

Hinweis: Bitte diese Funktionen in Maßen nutzen. Insbesondere das Verhindern zur Anzeige des standardmäßigen Titelbereichs bitte nicht nutzen. Leser und Leserinnen sind verwirrt bzw. vermissen diese Informationen und Funktionen zur Artikelseite. Admins behalten sich das Recht vor, diese Einstellung jederzeit auf den Standard zurückzusetzen.

3.4 Bilder und Dateien einfügen

[Versionsgeschichte interaktiv durchsuchen](#)
[Visuell Wikitext](#)

Version vom 22. Juli 2021, 15:22 Uhr ([Quelltext anzeigen](#))

[OE1VCC](#) ([Diskussion](#) | [Beiträge](#))

[← Zum vorherigen Versionsunterschied](#)

Zeile 1:

```
<bookshelf src="Book:Wiki-
Benutzerhandbuch" />
```

– = Seitenlayout =

Bei der Erstellung einer neuen Seite wird der Titelbereich automatisch in einem bestimmten Layout mit zusätzlichen Informationen aufbereitet.

```
[[Datei:Hilfebereich-Seitenkopf.
png|links|1000x1000px]]
```

Zeile 9:

```
|1-Seitenname||Name der Wiki-Seite.
```

```
|-
```

– |2-Kategorie||Information der ~~zugeordnete~~ Kategorie(n).

```
|-
```

```
|3-Seiten||Direkter Absprung auf die Versionen
zu dieser Seite oder unter "Diskussion" auf
eine mögliche Diskussionsseite.
```

Version vom 22. Juli 2021, 15:39 Uhr ([Quelltext anzeigen](#))

[OE1VCC](#) ([Diskussion](#) | [Beiträge](#))

[K](#)

Markierung: [Visuelle Bearbeitung](#)

[Zum nächsten Versionsunterschied →](#)

Zeile 1:

```
<bookshelf src="Book:Wiki-
Benutzerhandbuch" />
```

+ =Seitenlayout=

Bei der Erstellung einer neuen Seite wird der Titelbereich automatisch in einem bestimmten Layout mit zusätzlichen Informationen aufbereitet.

```
[[Datei:Hilfebereich-Seitenkopf.
png|links|1000x1000px]]
```

Zeile 9:

```
|1-Seitenname||Name der Wiki-Seite.
```

```
|-
```

+ |2-Kategorie||Information der zugeordneteb Kategorie(n).



```
|-
```


```
|3-Seiten||Direkter Absprung auf die
Versionen zu dieser Seite oder unter
"Diskussion" auf eine mögliche
Diskussionsseite.
```



Version vom 22. Juli 2021, 15:39 Uhr


Seitenlayout

Bei der Erstellung einer neuen Seite wird der Titelbereich automatisch in einem bestimmten Layout mit zusätzlichen Informationen aufbereitet.



 (Seiten): Antenne 




Selbstbau Kurzweille Mikrowelle Antennen 

Seite  Diskussion 



Antenne

 vor 4 Jahren zuletzt von Herta, OE4VCC bearbeitet 

 Nicht mehr beobachten  Keine Statusinformation 

Die Antenne ist sicher eine der wichtigsten Komponenten einer Funkstation überhaupt. Viele Antennentypen sind auch lohnende Selbstbauprojekte sowohl für Einsteiger als auch für Fortgeschrittene.

Bereich	Beschreibung
1-Seitenname	Name der Wiki-Seite.
2-Kategorie	Information der zugeordneten Kategorie(n).
3-Seiten	Direkter Absprung auf die Versionen zu dieser Seite oder unter "Diskussion" auf eine mögliche Diskussionsseite.
4-Seitenwerkzeuge	Du findest hier wichtige Funktionen z.B. PDF-Export und generelle Seiteninformationen und -funktionen.
5-Seiteninformation	Hinweis, wann diese Seite das letzte Mal bearbeitet wurde und von wem.
6-Seiten beobachten	Markiere den Stern, um eine Seite zu beobachten d.h. über Änderungen informiert zu werden. Der Seitenstatus zeigt Informationen an, falls mit Freigaben gearbeitet wird (derzeit nicht in Verwendung).

Dieser Layoutbereich kann für besondere Seiten wie Kategorien-Hauptseiten oder Seiten des Wiki-Inhabers wie z.B. Mitmachen, Über das Wiki, Haftung, Datenschutz, Hilfe-Seiten etc. anders gestaltet werden.

Mit Hilfe von magischen Wörtern in der Wiki-Syntax können geübte Benutzer und Benutzerinnen z.B. die Anzeige des Titelbereichs, Einfügen des Inhaltsverzeichnis, das Anlegen einer Diskussionsseite, uvm. verhindern.

Hinweis: Bitte diese Funktionen in Maßen nutzen. Insbesondere das Verhindern der Anzeige des standardmäßigen Titelbereichs bitte nicht nutzen. Leser und Leserinnen sind verwirrt bzw. vermissen diese Informationen und Funktionen zur Artikelseite. Admins behalten sich das Recht vor, diese Einstellung jederzeit auf den Standard zurückzusetzen.

3.5 Kategorien zuordnen

[Versionsgeschichte interaktiv durchsuchen](#)
[Visuell Wikitext](#)

Version vom 22. Juli 2021, 15:22 Uhr (Quelltext anzeigen)

[OE1VCC](#) ([Diskussion](#) | [Beiträge](#))

[← Zum vorherigen Versionsunterschied](#)

Zeile 1:

```
<bookshelf src="Book:Wiki-
Benutzerhandbuch" />
```

– = Seitenlayout =

Bei der Erstellung einer neuen Seite wird der Titelbereich automatisch in einem bestimmten Layout mit zusätzlichen Informationen aufbereitet.

```
[[Datei:Hilfebereich-Seitenkopf.
png|links|1000x1000px]]
```

Zeile 9:

```
|1-Seitenname||Name der Wiki-Seite.
```

```
|-
```

– |2-Kategorie||Information der ~~zugeordnete~~ Kategorie(n).

```
|-
```

```
|3-Seiten||Direkter Absprung auf die Versionen
zu dieser Seite oder unter "Diskussion" auf
eine mögliche Diskussionsseite.
```

Version vom 22. Juli 2021, 15:39 Uhr (Quelltext anzeigen)

[OE1VCC](#) ([Diskussion](#) | [Beiträge](#))

K

Markierung: [Visuelle Bearbeitung](#)

[Zum nächsten Versionsunterschied →](#)

Zeile 1:

```
<bookshelf src="Book:Wiki-
Benutzerhandbuch" />
```

+ =Seitenlayout=

Bei der Erstellung einer neuen Seite wird der Titelbereich automatisch in einem bestimmten Layout mit zusätzlichen Informationen aufbereitet.

```
[[Datei:Hilfebereich-Seitenkopf.
png|links|1000x1000px]]
```

Zeile 9:

```
|1-Seitenname||Name der Wiki-Seite.
```

```
|-
```

+ |2-Kategorie||Information der zugeordneteb Kategorie(n).



```
|-
```



```
|3-Seiten||Direkter Absprung auf die
Versionen zu dieser Seite oder unter
"Diskussion" auf eine mögliche
Diskussionsseite.
```



Version vom 22. Juli 2021, 15:39 Uhr


Seitenlayout

Bei der Erstellung einer neuen Seite wird der Titelbereich automatisch in einem bestimmten Layout mit zusätzlichen Informationen aufbereitet.






 (Seiten): Antenne 

Selbstbau  Kurzwelle Mikrowelle Antennen 

Seite  Diskussion 



Antenne

 vor 4 Jahren zuletzt von Herta, OE4VCC bearbeitet   Nicht mehr beobachten  Keine Statusinformation 

Die Antenne ist sicher eine der wichtigsten Komponenten einer Funkstation überhaupt. Viele Antennentypen sind auch lohnende Selbstbauprojekte sowohl für Einsteiger als auch für Fortgeschrittene.

Bereich	Beschreibung
1-Seitenname	Name der Wiki-Seite.
2-Kategorie	Information der zugeordneten Kategorie(n).
3-Seiten	Direkter Absprung auf die Versionen zu dieser Seite oder unter "Diskussion" auf eine mögliche Diskussionsseite.
4-Seitenwerkzeuge	Du findest hier wichtige Funktionen z.B. PDF-Export und generelle Seiteninformationen und -funktionen.
5-Seiteninformation	Hinweis, wann diese Seite das letzte Mal bearbeitet wurde und von wem.
6-Seiten beobachten	Markiere den Stern, um eine Seite zu beobachten d.h. über Änderungen informiert zu werden. Der Seitenstatus zeigt Informationen an, falls mit Freigaben gearbeitet wird (derzeit nicht in Verwendung).

Dieser Layoutbereich kann für besondere Seiten wie Kategorien-Hauptseiten oder Seiten des Wiki-Inhabers wie z.B. Mitmachen, Über das Wiki, Haftung, Datenschutz, Hilfe-Seiten etc. anders gestaltet werden.

Mit Hilfe von magischen Wörtern in der Wiki-Syntax können geübte Benutzer und Benutzerinnen z.B. die Anzeige des Titelbereichs, Einfügen des Inhaltsverzeichnis, das Anlegen einer Diskussionsseite, uvm. verhindern.

Hinweis: Bitte diese Funktionen in Maßen nutzen. Insbesondere das Verhindern zur Anzeige des standardmäßigen Titelbereichs bitte nicht nutzen. Leser und Leserinnen sind verwirrt bzw. vermissen diese Informationen und Funktionen zur Artikelseite. Admins behalten sich das Recht vor, diese Einstellung jederzeit auf den Standard zurückzusetzen.

3.6 Unterseiten im Wiki

[Versionsgeschichte interaktiv durchsuchen](#)
[Visuell Wikitext](#)

Version vom 22. Juli 2021, 15:22 Uhr ([Quelltext anzeigen](#))

[OE1VCC](#) ([Diskussion](#) | [Beiträge](#))

[← Zum vorherigen Versionsunterschied](#)

Zeile 1:

```
<bookshelf src="Book:Wiki-
Benutzerhandbuch" />
```

– = Seitenlayout =

Bei der Erstellung einer neuen Seite wird der Titelbereich automatisch in einem bestimmten Layout mit zusätzlichen Informationen aufbereitet.

```
[[Datei:Hilfebereich-Seitenkopf.
png|links|1000x1000px]]
```

Zeile 9:

```
|1-Seitenname||Name der Wiki-Seite.
```

```
|-
```

– |2-Kategorie||Information der ~~zugeordnete~~ Kategorie(n).

```
|-
```

```
|3-Seiten||Direkter Absprung auf die Versionen
zu dieser Seite oder unter "Diskussion" auf
eine mögliche Diskussionsseite.
```

Version vom 22. Juli 2021, 15:39 Uhr ([Quelltext anzeigen](#))

[OE1VCC](#) ([Diskussion](#) | [Beiträge](#))

K

Markierung: [Visuelle Bearbeitung](#)

[Zum nächsten Versionsunterschied →](#)

Zeile 1:

```
<bookshelf src="Book:Wiki-
Benutzerhandbuch" />
```

+ =Seitenlayout=

Bei der Erstellung einer neuen Seite wird der Titelbereich automatisch in einem bestimmten Layout mit zusätzlichen Informationen aufbereitet.

```
[[Datei:Hilfebereich-Seitenkopf.
png|links|1000x1000px]]
```

Zeile 9:

```
|1-Seitenname||Name der Wiki-Seite.
```

```
|-
```

+ |2-Kategorie||Information der zugeordneteb Kategorie(n).



```
|-
```


```
|3-Seiten||Direkter Absprung auf die
Versionen zu dieser Seite oder unter
"Diskussion" auf eine mögliche
Diskussionsseite.
```



Version vom 22. Juli 2021, 15:39 Uhr


Seitenlayout

Bei der Erstellung einer neuen Seite wird der Titelbereich automatisch in einem bestimmten Layout mit zusätzlichen Informationen aufbereitet.






 (Seiten): Antenne 

Selbstbau Kurzweille Mikrowelle Antennen 

Seite  Diskussion 



Antenne

 vor 4 Jahren zuletzt von Herta, OE4VCC bearbeitet   Nicht mehr beobachten  Keine Statusinformation 

Die Antenne ist sicher eine der wichtigsten Komponenten einer Funkstation überhaupt. Viele Antennentypen sind auch lohnende Selbstbauprojekte sowohl für Einsteiger als auch für Fortgeschrittene.

Bereich	Beschreibung
1-Seitenname	Name der Wiki-Seite.
2-Kategorie	Information der zugeordneten Kategorie(n).
3-Seiten	Direkter Absprung auf die Versionen zu dieser Seite oder unter "Diskussion" auf eine mögliche Diskussionsseite.
4-Seitenwerkzeuge	Du findest hier wichtige Funktionen z.B. PDF-Export und generelle Seiteninformationen und -funktionen.
5-Seiteninformation	Hinweis, wann diese Seite das letzte Mal bearbeitet wurde und von wem.
6-Seiten beobachten	Markiere den Stern, um eine Seite zu beobachten d.h. über Änderungen informiert zu werden. Der Seitenstatus zeigt Informationen an, falls mit Freigaben gearbeitet wird (derzeit nicht in Verwendung).

Dieser Layoutbereich kann für besondere Seiten wie Kategorien-Hauptseiten oder Seiten des Wiki-Inhabers wie z.B. Mitmachen, Über das Wiki, Haftung, Datenschutz, Hilfe-Seiten etc. anders gestaltet werden.

Mit Hilfe von magischen Wörtern in der Wiki-Syntax können geübte Benutzer und Benutzerinnen z.B. die Anzeige des Titelbereichs, Einfügen des Inhaltsverzeichnis, das Anlegen einer Diskussionsseite, uvm. verhindern.

Hinweis: Bitte diese Funktionen in Maßen nutzen. Insbesondere das Verhindern der Anzeige des standardmäßigen Titelbereichs bitte nicht nutzen. Leser und Leserinnen sind verwirrt bzw. vermissen diese Informationen und Funktionen zur Artikelseite. Admins behalten sich das Recht vor, diese Einstellung jederzeit auf den Standard zurückzusetzen.

3.7 Vorlagen nutzen

[Versionsgeschichte interaktiv durchsuchen](#)
[Visuell Wikitext](#)

Version vom 22. Juli 2021, 15:22 Uhr ([Quelltext anzeigen](#))

[OE1VCC](#) ([Diskussion](#) | [Beiträge](#))

[← Zum vorherigen Versionsunterschied](#)

Zeile 1:

```
<bookshelf src="Book:Wiki-
Benutzerhandbuch" />
```

– = Seitenlayout =

Bei der Erstellung einer neuen Seite wird der Titelbereich automatisch in einem bestimmten Layout mit zusätzlichen Informationen aufbereitet.

```
[[Datei:Hilfebereich-Seitenkopf.
png|links|1000x1000px]]
```

Zeile 9:

```
|1-Seitenname||Name der Wiki-Seite.
```

```
|-
```

– |2-Kategorie||Information der ~~zugeordnete~~ Kategorie(n).

```
|-
```

```
|3-Seiten||Direkter Absprung auf die Versionen
zu dieser Seite oder unter "Diskussion" auf
eine mögliche Diskussionsseite.
```

Version vom 22. Juli 2021, 15:39 Uhr ([Quelltext anzeigen](#))

[OE1VCC](#) ([Diskussion](#) | [Beiträge](#))

[K](#)

Markierung: [Visuelle Bearbeitung](#)

[Zum nächsten Versionsunterschied →](#)

Zeile 1:

```
<bookshelf src="Book:Wiki-
Benutzerhandbuch" />
```

+ =Seitenlayout=

Bei der Erstellung einer neuen Seite wird der Titelbereich automatisch in einem bestimmten Layout mit zusätzlichen Informationen aufbereitet.

```
[[Datei:Hilfebereich-Seitenkopf.
png|links|1000x1000px]]
```

Zeile 9:

```
|1-Seitenname||Name der Wiki-Seite.
```

```
|-
```

+ |2-Kategorie||Information der zugeordneteb Kategorie(n).



```
|-
```



```
|3-Seiten||Direkter Absprung auf die
Versionen zu dieser Seite oder unter
"Diskussion" auf eine mögliche
Diskussionsseite.
```



Version vom 22. Juli 2021, 15:39 Uhr


Seitenlayout

Bei der Erstellung einer neuen Seite wird der Titelbereich automatisch in einem bestimmten Layout mit zusätzlichen Informationen aufbereitet.



 (Seiten): Antenne 




Selbstbau  Kurzwelle Mikrowelle Antennen 

Seite  Diskussion 



Antenne

 vor 4 Jahren zuletzt von Herta, OE4VCC bearbeitet 

 Nicht mehr beobachten  Keine Statusinformation 

Die Antenne ist sicher eine der wichtigsten Komponenten einer Funkstation überhaupt. Viele Antennentypen sind auch lohnende Selbstbauprojekte sowohl für Einsteiger als auch für Fortgeschrittene.

Bereich	Beschreibung
1-Seitenname	Name der Wiki-Seite.
2-Kategorie	Information der zugeordneten Kategorie(n).
3-Seiten	Direkter Absprung auf die Versionen zu dieser Seite oder unter "Diskussion" auf eine mögliche Diskussionsseite.
4-Seitenwerkzeuge	Du findest hier wichtige Funktionen z.B. PDF-Export und generelle Seiteninformationen und -funktionen.
5-Seiteninformation	Hinweis, wann diese Seite das letzte Mal bearbeitet wurde und von wem.
6-Seiten beobachten	Markiere den Stern, um eine Seite zu beobachten d.h. über Änderungen informiert zu werden. Der Seitenstatus zeigt Informationen an, falls mit Freigaben gearbeitet wird (derzeit nicht in Verwendung).

Dieser Layoutbereich kann für besondere Seiten wie Kategorien-Hauptseiten oder Seiten des Wiki-Inhabers wie z.B. Mitmachen, Über das Wiki, Haftung, Datenschutz, Hilfe-Seiten etc. anders gestaltet werden.

Mit Hilfe von magischen Wörtern in der Wiki-Syntax können geübte Benutzer und Benutzerinnen z.B. die Anzeige des Titelbereichs, Einfügen des Inhaltsverzeichnis, das Anlegen einer Diskussionsseite, uvm. verhindern.

Hinweis: Bitte diese Funktionen in Maßen nutzen. Insbesondere das Verhindern der Anzeige des standardmäßigen Titelbereichs bitte nicht nutzen. Leser und Leserinnen sind verwirrt bzw. vermissen diese Informationen und Funktionen zur Artikelseite. Admins behalten sich das Recht vor, diese Einstellung jederzeit auf den Standard zurückzusetzen.

