



# Wiki-Benutzerhandbuch

---

Dieses Dokument wurde erzeugt mit BlueSpice

BlueSpice 4

## Seiten ohne Freigabemechanismus

---

Mitmachen im Wiki  
Erste Schritte im Wiki  
Regeln im Umgang miteinander  
Datenschutz ist wichtig  
Tipps für einen guten Artikel  
Die Hilfe im Überblick  
Navigation im Wiki  
Visueller Editor und Quellcode  
Responsive Design  
Seiten erstellen und bearbeiten  
Seitenlayout  
Texte formatieren  
Links einfügen  
Bilder und Dateien einfügen  
Kategorien zuordnen  
Unterseiten im Wiki  
Vorlagen nutzen

## Inhaltsverzeichnis

1 Mitmachen im Wiki .....	4
1.1 Erste Schritte im Wiki .....	7
1.2 Regeln im Umgang miteinander .....	10
1.3 Datenschutz ist wichtig .....	13
1.4 Tipps für einen guten Artikel .....	16
2 Die Hilfe im Überblick .....	19
2.1 Navigation im Wiki .....	22
2.2 Visueller Editor und Quellcode .....	25
2.3 Responsive Design .....	28
3 Seiten erstellen und bearbeiten .....	31
3.1 Seitenlayout .....	34
3.2 Texte formatieren .....	37
3.3 Links einfügen .....	40
3.4 Bilder und Dateien einfügen .....	43
3.5 Kategorien zuordnen .....	46
3.6 Unterseiten im Wiki .....	49
3.7 Vorlagen nutzen .....	52

## 1 Mitmachen im Wiki

[Versionsgeschichte interaktiv durchsuchen](#)

[Visuell Wikitext](#)

**Version vom 22. Juli 2021, 15:39 Uhr ( [Quelltext anzeigen](#) )**

[OE1VCC](#) ([Diskussion](#) | [Beiträge](#))

K

**Markierung:** [Visuelle Bearbeitung](#)

[← Zum vorherigen Versionsunterschied](#)

Zeile 18:

|5-Seiteninformation||Hinweis, wann diese Seite das letzte Mal bearbeitet wurde und von wem.

|-

|6-Seiten beobachten||Markiere ~~de~~ Stern, um eine Seite zu beobachten d.h. über

Änderungen informiert zu werden. Der

- Seitenstatus zeigt Informationen an, falls mit Freigaben gearbeitet wird (derzeit nicht in Verwendung).

|-

|}

**Version vom 22. Juli 2021, 15:39 Uhr ( [Quelltext anzeigen](#) )**

[OE1VCC](#) ([Diskussion](#) | [Beiträge](#))

K

**Markierung:** [2017-Quelltext-Bearbeitung](#)

[Zum nächsten Versionsunterschied →](#)

Zeile 18:

|5-Seiteninformation||Hinweis, wann diese Seite das letzte Mal bearbeitet wurde und von wem.

|-

|6-Seiten beobachten||Markiere deb Stern, um eine Seite zu beobachten d.h. über

Änderungen informiert zu werden. Der

+ Seitenstatus zeigt Informationen an, falls mit Freigaben gearbeitet wird (derzeit nicht in Verwendung).

|-

|}



---


Version vom 22. Juli 2021, 15:39 Uhr



---


## Seitenlayout

Bei der Erstellung einer neuen Seite wird der Titelbereich automatisch in einem bestimmten Layout mit zusätzlichen Informationen aufbereitet.






 (Seiten): Antenne 

Selbstbau Kurzweille Mikrowelle Antennen 

Seite  Diskussion 



# Antenne

 vor 4 Jahren zuletzt von Herta, OE4VCC bearbeitet   Nicht mehr beobachten  Keine Statusinformation 

Die Antenne ist sicher eine der wichtigsten Komponenten einer Funkstation überhaupt. Viele Antennentypen sind auch lohnende Selbstbauprojekte sowohl für Einsteiger als auch für Fortgeschrittene.

Bereich	Beschreibung
1-Seitenname	Name der Wiki-Seite.
2-Kategorie	Information der zugeordneten Kategorie(n).
3-Seiten	Direkter Absprung auf die Versionen zu dieser Seite oder unter "Diskussion" auf eine mögliche Diskussionsseite.
4-Seitenwerkzeuge	Du findest hier wichtige Funktionen z.B. PDF-Export und generelle Seiteninformationen und -funktionen.
5-Seiteninformation	Hinweis, wann diese Seite das letzte Mal bearbeitet wurde und von wem.
6-Seiten beobachten	Markiere den Stern, um eine Seite zu beobachten d.h. über Änderungen informiert zu werden. Der Seitenstatus zeigt Informationen an, falls mit Freigaben gearbeitet wird (derzeit nicht in Verwendung).

Dieser Layoutbereich kann für besondere Seiten wie Kategorien-Hauptseiten oder Seiten des Wiki-Inhabers wie z.B. Mitmachen, Über das Wiki, Haftung, Datenschutz, Hilfe-Seiten etc. anders gestaltet werden.

Mit Hilfe von magischen Wörtern in der Wiki-Syntax können geübte Benutzer und Benutzerinnen z.B. die Anzeige des Titelbereichs, Einfügen des Inhaltsverzeichnis, das Anlegen einer Diskussionsseite, uvm. verhindern.

**Hinweis:** Bitte diese Funktionen in Maßen nutzen. Insbesondere das Verhindern zur Anzeige des standardmäßigen Titelbereichs bitte nicht nutzen. Leser und Leserinnen sind verwirrt bzw. vermissen diese Informationen und Funktionen zur Artikelseite. Admins behalten sich das Recht vor, diese Einstellung jederzeit auf den Standard zurückzusetzen.



## 1.1 Erste Schritte im Wiki

[Versionsgeschichte interaktiv durchsuchen](#)  
[Visuell Wikitext](#)

**Version vom 22. Juli 2021, 15:39 Uhr (**  
**Quelltext anzeigen)**

[OE1VCC](#) ([Diskussion](#) | [Beiträge](#))

K

Markierung: [Visuelle Bearbeitung](#)

[← Zum vorherigen Versionsunterschied](#)

Zeile 18:

|5-Seiteninformation||Hinweis, wann diese Seite das letzte Mal bearbeitet wurde und von wem.

|-

|6-Seiten beobachten||Markiere ~~de~~ Stern, um eine Seite zu beobachten d.h. über

Änderungen informiert zu werden. Der

- Seitenstatus zeigt Informationen an, falls mit Freigaben gearbeitet wird (derzeit nicht in Verwendung).

|-

|}

**Version vom 22. Juli 2021, 15:39 Uhr (**  
**Quelltext anzeigen)**

[OE1VCC](#) ([Diskussion](#) | [Beiträge](#))

K

Markierung: 2017-Quelltext-Bearbeitung

[Zum nächsten Versionsunterschied →](#)

Zeile 18:

|5-Seiteninformation||Hinweis, wann diese Seite das letzte Mal bearbeitet wurde und von wem.

|-

|6-Seiten beobachten||Markiere deb Stern, um eine Seite zu beobachten d.h. über

Änderungen informiert zu werden. Der

+ Seitenstatus zeigt Informationen an, falls mit Freigaben gearbeitet wird (derzeit nicht in Verwendung).

|-

|}



---


Version vom 22. Juli 2021, 15:39 Uhr



---


## Seitenlayout

Bei der Erstellung einer neuen Seite wird der Titelbereich automatisch in einem bestimmten Layout mit zusätzlichen Informationen aufbereitet.






 (Seiten): Antenne 

Selbstbau Kurzweille Mikrowelle Antennen 

Seite  Diskussion 



# Antenne

 vor 4 Jahren zuletzt von Herta, OE4VCC bearbeitet   Nicht mehr beobachten  Keine Statusinformation 

Die Antenne ist sicher eine der wichtigsten Komponenten einer Funkstation überhaupt. Viele Antennentypen sind auch lohnende Selbstbauprojekte sowohl für Einsteiger als auch für Fortgeschrittene.

Bereich	Beschreibung
1-Seitenname	Name der Wiki-Seite.
2-Kategorie	Information der zugeordneten Kategorie(n).
3-Seiten	Direkter Absprung auf die Versionen zu dieser Seite oder unter "Diskussion" auf eine mögliche Diskussionsseite.
4-Seitenwerkzeuge	Du findest hier wichtige Funktionen z.B. PDF-Export und generelle Seiteninformationen und -funktionen.
5-Seiteninformation	Hinweis, wann diese Seite das letzte Mal bearbeitet wurde und von wem.
6-Seiten beobachten	Markiere den Stern, um eine Seite zu beobachten d.h. über Änderungen informiert zu werden. Der Seitenstatus zeigt Informationen an, falls mit Freigaben gearbeitet wird (derzeit nicht in Verwendung).

Dieser Layoutbereich kann für besondere Seiten wie Kategorien-Hauptseiten oder Seiten des Wiki-Inhabers wie z.B. Mitmachen, Über das Wiki, Haftung, Datenschutz, Hilfe-Seiten etc. anders gestaltet werden.

Mit Hilfe von magischen Wörtern in der Wiki-Syntax können geübte Benutzer und Benutzerinnen z.B. die Anzeige des Titelbereichs, Einfügen des Inhaltsverzeichnis, das Anlegen einer Diskussionsseite, uvm. verhindern.

**Hinweis:** Bitte diese Funktionen in Maßen nutzen. Insbesondere das Verhindern zur Anzeige des standardmäßigen Titelbereichs bitte nicht nutzen. Leser und Leserinnen sind verwirrt bzw. vermissen diese Informationen und Funktionen zur Artikelseite. Admins behalten sich das Recht vor, diese Einstellung jederzeit auf den Standard zurückzusetzen.





## 1.2 Regeln im Umgang miteinander

[Versionsgeschichte interaktiv durchsuchen](#)

[Visuell Wikitext](#)

**Version vom 22. Juli 2021, 15:39 Uhr (**  
**Quelltext anzeigen)**

[OE1VCC](#) ([Diskussion](#) | [Beiträge](#))

K

Markierung: [Visuelle Bearbeitung](#)

[← Zum vorherigen Versionsunterschied](#)

Zeile 18:

|5-Seiteninformation||Hinweis, wann diese Seite das letzte Mal bearbeitet wurde und von wem.

|-

|6-Seiten beobachten||Markiere ~~de~~ Stern, um eine Seite zu beobachten d.h. über

Änderungen informiert zu werden. Der

- Seitenstatus zeigt Informationen an, falls mit Freigaben gearbeitet wird (derzeit nicht in Verwendung).

|-

|}

**Version vom 22. Juli 2021, 15:39 Uhr (**  
**Quelltext anzeigen)**

[OE1VCC](#) ([Diskussion](#) | [Beiträge](#))

K

Markierung: 2017-Quelltext-Bearbeitung

[Zum nächsten Versionsunterschied →](#)

Zeile 18:

|5-Seiteninformation||Hinweis, wann diese Seite das letzte Mal bearbeitet wurde und von wem.

|-

|6-Seiten beobachten||Markiere deb Stern, um eine Seite zu beobachten d.h. über

Änderungen informiert zu werden. Der

+ Seitenstatus zeigt Informationen an, falls mit Freigaben gearbeitet wird (derzeit nicht in Verwendung).



|-



|}



Version vom 22. Juli 2021, 15:39 Uhr


## Seitenlayout

Bei der Erstellung einer neuen Seite wird der Titelbereich automatisch in einem bestimmten Layout mit zusätzlichen Informationen aufbereitet.






 (Seiten): Antenne 

Selbstbau  Kurzwelle Mikrowelle Antennen 

Seite  Diskussion 



# Antenne

 vor 4 Jahren zuletzt von Herta, OE4VCC bearbeitet   Nicht mehr beobachten  Keine Statusinformation 

Die Antenne ist sicher eine der wichtigsten Komponenten einer Funkstation überhaupt. Viele Antennentypen sind auch lohnende Selbstbauprojekte sowohl für Einsteiger als auch für Fortgeschrittene.

Bereich	Beschreibung
1-Seitenname	Name der Wiki-Seite.
2-Kategorie	Information der zugeordneten Kategorie(n).
3-Seiten	Direkter Absprung auf die Versionen zu dieser Seite oder unter "Diskussion" auf eine mögliche Diskussionsseite.
4-Seitenwerkzeuge	Du findest hier wichtige Funktionen z.B. PDF-Export und generelle Seiteninformationen und -funktionen.
5-Seiteninformation	Hinweis, wann diese Seite das letzte Mal bearbeitet wurde und von wem.
6-Seiten beobachten	Markiere den Stern, um eine Seite zu beobachten d.h. über Änderungen informiert zu werden. Der Seitenstatus zeigt Informationen an, falls mit Freigaben gearbeitet wird (derzeit nicht in Verwendung).

Dieser Layoutbereich kann für besondere Seiten wie Kategorien-Hauptseiten oder Seiten des Wiki-Inhabers wie z.B. Mitmachen, Über das Wiki, Haftung, Datenschutz, Hilfe-Seiten etc. anders gestaltet werden.

Mit Hilfe von magischen Wörtern in der Wiki-Syntax können geübte Benutzer und Benutzerinnen z.B. die Anzeige des Titelbereichs, Einfügen des Inhaltsverzeichnis, das Anlegen einer Diskussionsseite, uvm. verhindern.

**Hinweis:** Bitte diese Funktionen in Maßen nutzen. Insbesondere das Verhindern der Anzeige des standardmäßigen Titelbereichs bitte nicht nutzen. Leser und Leserinnen sind verwirrt bzw. vermissen diese Informationen und Funktionen zur Artikelseite. Admins behalten sich das Recht vor, diese Einstellung jederzeit auf den Standard zurückzusetzen.



## 1.3 Datenschutz ist wichtig

[Versionsgeschichte interaktiv durchsuchen](#)  
[Visuell Wikitext](#)

**Version vom 22. Juli 2021, 15:39 Uhr (**  
**Quelltext anzeigen)**

[OE1VCC](#) ([Diskussion](#) | [Beiträge](#))

K

Markierung: [Visuelle Bearbeitung](#)

[← Zum vorherigen Versionsunterschied](#)

Zeile 18:

|5-Seiteninformation||Hinweis, wann diese  
Seite das letzte Mal bearbeitet wurde und von  
wem.

|-

|6-Seiten beobachten||Markiere ~~de~~-Stern, um  
eine Seite zu beobachten d.h. über

Änderungen informiert zu werden. Der

- Seitenstatus zeigt Informationen an, falls mit  
Freigaben gearbeitet wird (derzeit nicht in  
Verwendung).

|-

|}

**Version vom 22. Juli 2021, 15:39 Uhr (**  
**Quelltext anzeigen)**

[OE1VCC](#) ([Diskussion](#) | [Beiträge](#))

K

Markierung: 2017-Quelltext-Bearbeitung

[Zum nächsten Versionsunterschied →](#)

Zeile 18:

|5-Seiteninformation||Hinweis, wann diese  
Seite das letzte Mal bearbeitet wurde und  
von wem.

|-

|6-Seiten beobachten||Markiere deb-Stern,  
um eine Seite zu beobachten d.h. über

Änderungen informiert zu werden. Der

+ Seitenstatus zeigt Informationen an, falls mit  
Freigaben gearbeitet wird (derzeit nicht in  
Verwendung).

|-

|}



---


Version vom 22. Juli 2021, 15:39 Uhr



---


## Seitenlayout

Bei der Erstellung einer neuen Seite wird der Titelbereich automatisch in einem bestimmten Layout mit zusätzlichen Informationen aufbereitet.






 (Seiten): Antenne 

Selbstbau Kurzweille Mikrowelle Antennen 

Seite  Diskussion 



# Antenne

 vor 4 Jahren zuletzt von Herta, OE4VCC bearbeitet   Nicht mehr beobachten  Keine Statusinformation 

Die Antenne ist sicher eine der wichtigsten Komponenten einer Funkstation überhaupt. Viele Antennentypen sind auch lohnende Selbstbauprojekte sowohl für Einsteiger als auch für Fortgeschrittene.

Bereich	Beschreibung
1-Seitenname	Name der Wiki-Seite.
2-Kategorie	Information der zugeordneten Kategorie(n).
3-Seiten	Direkter Absprung auf die Versionen zu dieser Seite oder unter "Diskussion" auf eine mögliche Diskussionsseite.
4-Seitenwerkzeuge	Du findest hier wichtige Funktionen z.B. PDF-Export und generelle Seiteninformationen und -funktionen.
5-Seiteninformation	Hinweis, wann diese Seite das letzte Mal bearbeitet wurde und von wem.
6-Seiten beobachten	Markiere den Stern, um eine Seite zu beobachten d.h. über Änderungen informiert zu werden. Der Seitenstatus zeigt Informationen an, falls mit Freigaben gearbeitet wird (derzeit nicht in Verwendung).

Dieser Layoutbereich kann für besondere Seiten wie Kategorien-Hauptseiten oder Seiten des Wiki-Inhabers wie z.B. Mitmachen, Über das Wiki, Haftung, Datenschutz, Hilfe-Seiten etc. anders gestaltet werden.

Mit Hilfe von magischen Wörtern in der Wiki-Syntax können geübte Benutzer und Benutzerinnen z.B. die Anzeige des Titelbereichs, Einfügen des Inhaltsverzeichnis, das Anlegen einer Diskussionsseite, uvm. verhindern.

**Hinweis:** Bitte diese Funktionen in Maßen nutzen. Insbesondere das Verhindern zur Anzeige des standardmäßigen Titelbereichs bitte nicht nutzen. Leser und Leserinnen sind verwirrt bzw. vermissen diese Informationen und Funktionen zur Artikelseite. Admins behalten sich das Recht vor, diese Einstellung jederzeit auf den Standard zurückzusetzen.



## 1.4 Tipps für einen guten Artikel

[Versionsgeschichte interaktiv durchsuchen](#)

[Visuell Wikitext](#)

**Version vom 22. Juli 2021, 15:39 Uhr (**  
**Quelltext anzeigen)**

[OE1VCC](#) ([Diskussion](#) | [Beiträge](#))

K

Markierung: [Visuelle Bearbeitung](#)

[← Zum vorherigen Versionsunterschied](#)

Zeile 18:

|5-Seiteninformation||Hinweis, wann diese Seite das letzte Mal bearbeitet wurde und von wem.

|-

|6-Seiten beobachten||Markiere ~~de~~ Stern, um eine Seite zu beobachten d.h. über

Änderungen informiert zu werden. Der

- Seitenstatus zeigt Informationen an, falls mit Freigaben gearbeitet wird (derzeit nicht in Verwendung).

|-

|}

**Version vom 22. Juli 2021, 15:39 Uhr (**  
**Quelltext anzeigen)**

[OE1VCC](#) ([Diskussion](#) | [Beiträge](#))

K

Markierung: 2017-Quelltext-Bearbeitung

[Zum nächsten Versionsunterschied →](#)

Zeile 18:

|5-Seiteninformation||Hinweis, wann diese Seite das letzte Mal bearbeitet wurde und von wem.

|-

|6-Seiten beobachten||Markiere deb Stern, um eine Seite zu beobachten d.h. über

Änderungen informiert zu werden. Der

+ Seitenstatus zeigt Informationen an, falls mit Freigaben gearbeitet wird (derzeit nicht in Verwendung).

|-

|}





---


Version vom 22. Juli 2021, 15:39 Uhr



---


## Seitenlayout

Bei der Erstellung einer neuen Seite wird der Titelbereich automatisch in einem bestimmten Layout mit zusätzlichen Informationen aufbereitet.






 (Seiten): Antenne 

Selbstbau Kurzweille Mikrowelle Antennen 

Seite  Diskussion 



# Antenne

 vor 4 Jahren zuletzt von Herta, OE4VCC bearbeitet   Nicht mehr beobachten  Keine Statusinformation 

Die Antenne ist sicher eine der wichtigsten Komponenten einer Funkstation überhaupt. Viele Antennentypen sind auch lohnende Selbstbauprojekte sowohl für Einsteiger als auch für Fortgeschrittene.

Bereich	Beschreibung
1-Seitenname	Name der Wiki-Seite.
2-Kategorie	Information der zugeordneten Kategorie(n).
3-Seiten	Direkter Absprung auf die Versionen zu dieser Seite oder unter "Diskussion" auf eine mögliche Diskussionsseite.
4-Seitenwerkzeuge	Du findest hier wichtige Funktionen z.B. PDF-Export und generelle Seiteninformationen und -funktionen.
5-Seiteninformation	Hinweis, wann diese Seite das letzte Mal bearbeitet wurde und von wem.
6-Seiten beobachten	Markiere den Stern, um eine Seite zu beobachten d.h. über Änderungen informiert zu werden. Der Seitenstatus zeigt Informationen an, falls mit Freigaben gearbeitet wird (derzeit nicht in Verwendung).

Dieser Layoutbereich kann für besondere Seiten wie Kategorien-Hauptseiten oder Seiten des Wiki-Inhabers wie z.B. Mitmachen, Über das Wiki, Haftung, Datenschutz, Hilfe-Seiten etc. anders gestaltet werden.

Mit Hilfe von magischen Wörtern in der Wiki-Syntax können geübte Benutzer und Benutzerinnen z.B. die Anzeige des Titelbereichs, Einfügen des Inhaltsverzeichnis, das Anlegen einer Diskussionsseite, uvm. verhindern.

**Hinweis:** Bitte diese Funktionen in Maßen nutzen. Insbesondere das Verhindern zur Anzeige des standardmäßigen Titelbereichs bitte nicht nutzen. Leser und Leserinnen sind verwirrt bzw. vermissen diese Informationen und Funktionen zur Artikelseite. Admins behalten sich das Recht vor, diese Einstellung jederzeit auf den Standard zurückzusetzen.



## 2 Die Hilfe im Überblick

[Versionsgeschichte interaktiv durchsuchen](#)  
[Visuell Wikitext](#)

**Version vom 22. Juli 2021, 15:39 Uhr ( [Quelltext anzeigen](#) )**

[OE1VCC](#) ([Diskussion](#) | [Beiträge](#))

K

**Markierung:** [Visuelle Bearbeitung](#)

[← Zum vorherigen Versionsunterschied](#)

Zeile 18:

|5-Seiteninformation||Hinweis, wann diese Seite das letzte Mal bearbeitet wurde und von wem.

|-

|6-Seiten beobachten||Markiere ~~de~~ Stern, um eine Seite zu beobachten d.h. über Änderungen informiert zu werden. Der   
- Seitenstatus zeigt Informationen an, falls mit Freigaben gearbeitet wird (derzeit nicht in Verwendung).

|-

|}

**Version vom 22. Juli 2021, 15:39 Uhr ( [Quelltext anzeigen](#) )**

[OE1VCC](#) ([Diskussion](#) | [Beiträge](#))

K

**Markierung:** 2017-Quelltext-Bearbeitung

[Zum nächsten Versionsunterschied →](#)

Zeile 18:

|5-Seiteninformation||Hinweis, wann diese Seite das letzte Mal bearbeitet wurde und von wem.

|-

|6-Seiten beobachten||Markiere deb Stern, um eine Seite zu beobachten d.h. über Änderungen informiert zu werden. Der   
+ Seitenstatus zeigt Informationen an, falls mit Freigaben gearbeitet wird (derzeit nicht in Verwendung).


|-

|}

Version vom 22. Juli 2021, 15:39 Uhr


## Seitenlayout

Bei der Erstellung einer neuen Seite wird der Titelbereich automatisch in einem bestimmten Layout mit zusätzlichen Informationen aufbereitet.


 (Seiten): Antenne


Selbstbau Kurzwelle Mikrowelle Antennen


Seite Diskussion



# Antenne

 vor 4 Jahren zuletzt von Herta, OE4VCC bearbeitet

 Nicht mehr beobachten

 Keine Statusinformation

Die Antenne ist sicher eine der wichtigsten Komponenten einer Funkstation überhaupt. Viele Antennentypen sind auch lohnende Selbstbauprojekte sowohl für Einsteiger als auch für Fortgeschrittene.

Bereich	Beschreibung
1-Seitenname	Name der Wiki-Seite.
2-Kategorie	Information der zugeordneten Kategorie(n).
3-Seiten	Direkter Absprung auf die Versionen zu dieser Seite oder unter "Diskussion" auf eine mögliche Diskussionsseite.
4-Seitenwerkzeuge	Du findest hier wichtige Funktionen z.B. PDF-Export und generelle Seiteninformationen und -funktionen.
5-Seiteninformation	Hinweis, wann diese Seite das letzte Mal bearbeitet wurde und von wem.
6-Seiten beobachten	Markiere den Stern, um eine Seite zu beobachten d.h. über Änderungen informiert zu werden. Der Seitenstatus zeigt Informationen an, falls mit Freigaben gearbeitet wird (derzeit nicht in Verwendung).

Dieser Layoutbereich kann für besondere Seiten wie Kategorien-Hauptseiten oder Seiten des Wiki-Inhabers wie z.B. Mitmachen, Über das Wiki, Haftung, Datenschutz, Hilfe-Seiten etc. anders gestaltet werden.

Mit Hilfe von magischen Wörtern in der Wiki-Syntax können geübte Benutzer und Benutzerinnen z.B. die Anzeige des Titelbereichs, Einfügen des Inhaltsverzeichnis, das Anlegen einer Diskussionsseite, uvm. verhindern.

**Hinweis:** Bitte diese Funktionen in Maßen nutzen. Insbesondere das Verhindern der Anzeige des standardmäßigen Titelbereichs bitte nicht nutzen. Leser und Leserinnen sind verwirrt bzw. vermissen diese Informationen und Funktionen zur Artikelseite. Admins behalten sich das Recht vor, diese Einstellung jederzeit auf den Standard zurückzusetzen.



## 2.1 Navigation im Wiki

[Versionsgeschichte interaktiv durchsuchen](#)  
[Visuell Wikitext](#)

**Version vom 22. Juli 2021, 15:39 Uhr (**  
**[Quelltext anzeigen](#)**)

[OE1VCC](#) ([Diskussion](#) | [Beiträge](#))

K

**Markierung:** [Visuelle Bearbeitung](#)

[← Zum vorherigen Versionsunterschied](#)

Zeile 18:

|5-Seiteninformation||Hinweis, wann diese Seite das letzte Mal bearbeitet wurde und von wem.

|-

|6-Seiten beobachten||Markiere ~~de~~ Stern, um eine Seite zu beobachten d.h. über Änderungen informiert zu werden. Der   
- Seitenstatus zeigt Informationen an, falls mit Freigaben gearbeitet wird (derzeit nicht in Verwendung).

|-

|}

**Version vom 22. Juli 2021, 15:39 Uhr (**  
**[Quelltext anzeigen](#)**)

[OE1VCC](#) ([Diskussion](#) | [Beiträge](#))

K

**Markierung:** 2017-Quelltext-Bearbeitung

[Zum nächsten Versionsunterschied →](#)

Zeile 18:

|5-Seiteninformation||Hinweis, wann diese Seite das letzte Mal bearbeitet wurde und von wem.

|-

|6-Seiten beobachten||Markiere deb Stern, um eine Seite zu beobachten d.h. über Änderungen informiert zu werden. Der   
+ Seitenstatus zeigt Informationen an, falls mit Freigaben gearbeitet wird (derzeit nicht in Verwendung).



|-



|}



Version vom 22. Juli 2021, 15:39 Uhr


## Seitenlayout

Bei der Erstellung einer neuen Seite wird der Titelbereich automatisch in einem bestimmten Layout mit zusätzlichen Informationen aufbereitet.






 (Seiten): Antenne 

Selbstbau  Kurzwelle Mikrowelle Antennen 

Seite  Diskussion 



# Antenne

 vor 4 Jahren zuletzt von Herta, OE4VCC bearbeitet   Nicht mehr beobachten  Keine Statusinformation 

Die Antenne ist sicher eine der wichtigsten Komponenten einer Funkstation überhaupt. Viele Antennentypen sind auch lohnende Selbstbauprojekte sowohl für Einsteiger als auch für Fortgeschrittene.

Bereich	Beschreibung
1-Seitenname	Name der Wiki-Seite.
2-Kategorie	Information der zugeordneten Kategorie(n).
3-Seiten	Direkter Absprung auf die Versionen zu dieser Seite oder unter "Diskussion" auf eine mögliche Diskussionsseite.
4-Seitenwerkzeuge	Du findest hier wichtige Funktionen z.B. PDF-Export und generelle Seiteninformationen und -funktionen.
5-Seiteninformation	Hinweis, wann diese Seite das letzte Mal bearbeitet wurde und von wem.
6-Seiten beobachten	Markiere den Stern, um eine Seite zu beobachten d.h. über Änderungen informiert zu werden. Der Seitenstatus zeigt Informationen an, falls mit Freigaben gearbeitet wird (derzeit nicht in Verwendung).

Dieser Layoutbereich kann für besondere Seiten wie Kategorien-Hauptseiten oder Seiten des Wiki-Inhabers wie z.B. Mitmachen, Über das Wiki, Haftung, Datenschutz, Hilfe-Seiten etc. anders gestaltet werden.

Mit Hilfe von magischen Wörtern in der Wiki-Syntax können geübte Benutzer und Benutzerinnen z.B. die Anzeige des Titelbereichs, Einfügen des Inhaltsverzeichnis, das Anlegen einer Diskussionsseite, uvm. verhindern.

**Hinweis:** Bitte diese Funktionen in Maßen nutzen. Insbesondere das Verhindern zur Anzeige des standardmäßigen Titelbereichs bitte nicht nutzen. Leser und Leserinnen sind verwirrt bzw. vermissen diese Informationen und Funktionen zur Artikelseite. Admins behalten sich das Recht vor, diese Einstellung jederzeit auf den Standard zurückzusetzen.





## 2.2 Visueller Editor und Quellcode

[Versionsgeschichte interaktiv durchsuchen](#)

[Visuell Wikitext](#)

**Version vom 22. Juli 2021, 15:39 Uhr (**  
**Quelltext anzeigen)**

[OE1VCC](#) ([Diskussion](#) | [Beiträge](#))

K

Markierung: [Visuelle Bearbeitung](#)

[← Zum vorherigen Versionsunterschied](#)

Zeile 18:

|5-Seiteninformation||Hinweis, wann diese  
Seite das letzte Mal bearbeitet wurde und von  
wem.

|-

|6-Seiten beobachten||Markiere ~~de~~-Stern, um  
eine Seite zu beobachten d.h. über

Änderungen informiert zu werden. Der

- Seitenstatus zeigt Informationen an, falls mit  
Freigaben gearbeitet wird (derzeit nicht in  
Verwendung).

|-

|}

**Version vom 22. Juli 2021, 15:39 Uhr (**  
**Quelltext anzeigen)**

[OE1VCC](#) ([Diskussion](#) | [Beiträge](#))

K

Markierung: 2017-Quelltext-Bearbeitung

[Zum nächsten Versionsunterschied →](#)

Zeile 18:

|5-Seiteninformation||Hinweis, wann diese  
Seite das letzte Mal bearbeitet wurde und  
von wem.

|-

|6-Seiten beobachten||Markiere deb-Stern,  
um eine Seite zu beobachten d.h. über

Änderungen informiert zu werden. Der

+ Seitenstatus zeigt Informationen an, falls mit  
Freigaben gearbeitet wird (derzeit nicht in  
Verwendung).

|-

|}



---


Version vom 22. Juli 2021, 15:39 Uhr



---


## Seitenlayout

Bei der Erstellung einer neuen Seite wird der Titelbereich automatisch in einem bestimmten Layout mit zusätzlichen Informationen aufbereitet.






 (Seiten): Antenne 

Selbstbau Kurzweille Mikrowelle Antennen 

Seite  Diskussion 



# Antenne

 vor 4 Jahren zuletzt von Herta, OE4VCC bearbeitet   Nicht mehr beobachten  Keine Statusinformation 

Die Antenne ist sicher eine der wichtigsten Komponenten einer Funkstation überhaupt. Viele Antennentypen sind auch lohnende Selbstbauprojekte sowohl für Einsteiger als auch für Fortgeschrittene.

Bereich	Beschreibung
1-Seitenname	Name der Wiki-Seite.
2-Kategorie	Information der zugeordneten Kategorie(n).
3-Seiten	Direkter Absprung auf die Versionen zu dieser Seite oder unter "Diskussion" auf eine mögliche Diskussionsseite.
4-Seitenwerkzeuge	Du findest hier wichtige Funktionen z.B. PDF-Export und generelle Seiteninformationen und -funktionen.
5-Seiteninformation	Hinweis, wann diese Seite das letzte Mal bearbeitet wurde und von wem.
6-Seiten beobachten	Markiere den Stern, um eine Seite zu beobachten d.h. über Änderungen informiert zu werden. Der Seitenstatus zeigt Informationen an, falls mit Freigaben gearbeitet wird (derzeit nicht in Verwendung).

Dieser Layoutbereich kann für besondere Seiten wie Kategorien-Hauptseiten oder Seiten des Wiki-Inhabers wie z.B. Mitmachen, Über das Wiki, Haftung, Datenschutz, Hilfe-Seiten etc. anders gestaltet werden.

Mit Hilfe von magischen Wörtern in der Wiki-Syntax können geübte Benutzer und Benutzerinnen z.B. die Anzeige des Titelbereichs, Einfügen des Inhaltsverzeichnis, das Anlegen einer Diskussionsseite, uvm. verhindern.

**Hinweis:** Bitte diese Funktionen in Maßen nutzen. Insbesondere das Verhindern zur Anzeige des standardmäßigen Titelbereichs bitte nicht nutzen. Leser und Leserinnen sind verwirrt bzw. vermissen diese Informationen und Funktionen zur Artikelseite. Admins behalten sich das Recht vor, diese Einstellung jederzeit auf den Standard zurückzusetzen.



## 2.3 Responsive Design

[Versionsgeschichte interaktiv durchsuchen](#)  
[Visuell Wikitext](#)

**Version vom 22. Juli 2021, 15:39 Uhr (**  
**Quelltext anzeigen)**

[OE1VCC](#) ([Diskussion](#) | [Beiträge](#))

K

Markierung: [Visuelle Bearbeitung](#)

[← Zum vorherigen Versionsunterschied](#)

Zeile 18:

|5-Seiteninformation||Hinweis, wann diese Seite das letzte Mal bearbeitet wurde und von wem.

|-

|6-Seiten beobachten||Markiere ~~de~~ Stern, um eine Seite zu beobachten d.h. über

Änderungen informiert zu werden. Der

- Seitenstatus zeigt Informationen an, falls mit Freigaben gearbeitet wird (derzeit nicht in Verwendung).

|-

|}

**Version vom 22. Juli 2021, 15:39 Uhr (**  
**Quelltext anzeigen)**

[OE1VCC](#) ([Diskussion](#) | [Beiträge](#))

K

Markierung: 2017-Quelltext-Bearbeitung

[Zum nächsten Versionsunterschied →](#)

Zeile 18:

|5-Seiteninformation||Hinweis, wann diese Seite das letzte Mal bearbeitet wurde und von wem.

|-

|6-Seiten beobachten||Markiere deb Stern, um eine Seite zu beobachten d.h. über

Änderungen informiert zu werden. Der

+ Seitenstatus zeigt Informationen an, falls mit Freigaben gearbeitet wird (derzeit nicht in Verwendung).



|-



|}



Version vom 22. Juli 2021, 15:39 Uhr


## Seitenlayout

Bei der Erstellung einer neuen Seite wird der Titelbereich automatisch in einem bestimmten Layout mit zusätzlichen Informationen aufbereitet.






 (Seiten): Antenne 

Selbstbau  Kurzwelle Mikrowelle Antennen 

Seite  Diskussion 



# Antenne

 vor 4 Jahren zuletzt von Herta, OE4VCC bearbeitet   Nicht mehr beobachten  Keine Statusinformation 

Die Antenne ist sicher eine der wichtigsten Komponenten einer Funkstation überhaupt. Viele Antennentypen sind auch lohnende Selbstbauprojekte sowohl für Einsteiger als auch für Fortgeschrittene.

Bereich	Beschreibung
1-Seitenname	Name der Wiki-Seite.
2-Kategorie	Information der zugeordneten Kategorie(n).
3-Seiten	Direkter Absprung auf die Versionen zu dieser Seite oder unter "Diskussion" auf eine mögliche Diskussionsseite.
4-Seitenwerkzeuge	Du findest hier wichtige Funktionen z.B. PDF-Export und generelle Seiteninformationen und -funktionen.
5-Seiteninformation	Hinweis, wann diese Seite das letzte Mal bearbeitet wurde und von wem.
6-Seiten beobachten	Markiere den Stern, um eine Seite zu beobachten d.h. über Änderungen informiert zu werden. Der Seitenstatus zeigt Informationen an, falls mit Freigaben gearbeitet wird (derzeit nicht in Verwendung).

Dieser Layoutbereich kann für besondere Seiten wie Kategorien-Hauptseiten oder Seiten des Wiki-Inhabers wie z.B. Mitmachen, Über das Wiki, Haftung, Datenschutz, Hilfe-Seiten etc. anders gestaltet werden.

Mit Hilfe von magischen Wörtern in der Wiki-Syntax können geübte Benutzer und Benutzerinnen z.B. die Anzeige des Titelbereichs, Einfügen des Inhaltsverzeichnis, das Anlegen einer Diskussionsseite, uvm. verhindern.

**Hinweis:** Bitte diese Funktionen in Maßen nutzen. Insbesondere das Verhindern zur Anzeige des standardmäßigen Titelbereichs bitte nicht nutzen. Leser und Leserinnen sind verwirrt bzw. vermissen diese Informationen und Funktionen zur Artikelseite. Admins behalten sich das Recht vor, diese Einstellung jederzeit auf den Standard zurückzusetzen.



### 3 Seiten erstellen und bearbeiten

[Versionsgeschichte interaktiv durchsuchen](#)

[Visuell Wikitext](#)

**Version vom 22. Juli 2021, 15:39 Uhr (**  
**[Quelltext anzeigen](#)**)

[OE1VCC](#) ([Diskussion](#) | [Beiträge](#))

K

**Markierung:** [Visuelle Bearbeitung](#)

[← Zum vorherigen Versionsunterschied](#)

Zeile 18:

|5-Seiteninformation||Hinweis, wann diese  
Seite das letzte Mal bearbeitet wurde und von  
wem.

|-

|6-Seiten beobachten||Markiere ~~de~~ Stern, um  
eine Seite zu beobachten d.h. über

Änderungen informiert zu werden. Der

- Seitenstatus zeigt Informationen an, falls mit  
Freigaben gearbeitet wird (derzeit nicht in  
Verwendung).

|-

|}

**Version vom 22. Juli 2021, 15:39 Uhr (**  
**[Quelltext anzeigen](#)**)

[OE1VCC](#) ([Diskussion](#) | [Beiträge](#))

K

**Markierung:** 2017-Quelltext-Bearbeitung

[Zum nächsten Versionsunterschied →](#)

Zeile 18:

|5-Seiteninformation||Hinweis, wann diese  
Seite das letzte Mal bearbeitet wurde und  
von wem.

|-

|6-Seiten beobachten||Markiere deb Stern,  
um eine Seite zu beobachten d.h. über

Änderungen informiert zu werden. Der

+ Seitenstatus zeigt Informationen an, falls mit  
Freigaben gearbeitet wird (derzeit nicht in  
Verwendung).

|-

|}

Version vom 22. Juli 2021, 15:39 Uhr

## Seitenlayout

Bei der Erstellung einer neuen Seite wird der Titelbereich automatisch in einem bestimmten Layout mit zusätzlichen Informationen aufbereitet.

☰
(Seiten): Antenne
Seite ▾ Diskussion
⋮

🔗
Selbstbau
Kurzwelle
Mikrowelle
Antennen

---

# Antenne

📅 vor 4 Jahren zuletzt von Herta, OE4VCC bearbeitet
★ Nicht mehr beobachten
🔕 Keine Statusinformation

Die Antenne ist sicher eine der wichtigsten Komponenten einer Funkstation überhaupt. Viele Antennentypen sind auch lohnende Selbstbauprojekte sowohl für Einsteiger als auch für Fortgeschrittene.

Bereich	Beschreibung
1-Seitenname	Name der Wiki-Seite.
2-Kategorie	Information der zugeordneten Kategorie(n).
3-Seiten	Direkter Absprung auf die Versionen zu dieser Seite oder unter "Diskussion" auf eine mögliche Diskussionsseite.
4-Seitenwerkzeuge	Du findest hier wichtige Funktionen z.B. PDF-Export und generelle Seiteninformationen und -funktionen.
5-Seiteninformation	Hinweis, wann diese Seite das letzte Mal bearbeitet wurde und von wem.
6-Seiten beobachten	Markiere den Stern, um eine Seite zu beobachten d.h. über Änderungen informiert zu werden. Der Seitenstatus zeigt Informationen an, falls mit Freigaben gearbeitet wird (derzeit nicht in Verwendung).

Dieser Layoutbereich kann für besondere Seiten wie Kategorien-Hauptseiten oder Seiten des Wiki-Inhabers wie z.B. Mitmachen, Über das Wiki, Haftung, Datenschutz, Hilfe-Seiten etc. anders gestaltet werden.

Mit Hilfe von magischen Wörtern in der Wiki-Syntax können geübte Benutzer und Benutzerinnen z.B. die Anzeige des Titelbereichs, Einfügen des Inhaltsverzeichnis, das Anlegen einer Diskussionsseite, uvm. verhindern.

**Hinweis:** Bitte diese Funktionen in Maßen nutzen. Insbesondere das Verhindern zur Anzeige des standardmäßigen Titelbereichs bitte nicht nutzen. Leser und Leserinnen sind verwirrt bzw. vermissen diese Informationen und Funktionen zur Artikelseite. Admins behalten sich das Recht vor, diese Einstellung jederzeit auf den Standard zurückzusetzen.





## 3.1 Seitenlayout

[Versionsgeschichte interaktiv durchsuchen](#)  
[Visuell Wikitext](#)

**Version vom 22. Juli 2021, 15:39 Uhr (**  
**Quelltext anzeigen)**

[OE1VCC](#) ([Diskussion](#) | [Beiträge](#))

K

Markierung: [Visuelle Bearbeitung](#)

[← Zum vorherigen Versionsunterschied](#)

Zeile 18:

|5-Seiteninformation||Hinweis, wann diese Seite das letzte Mal bearbeitet wurde und von wem.

|-

|6-Seiten beobachten||Markiere ~~de~~ Stern, um eine Seite zu beobachten d.h. über Änderungen informiert zu werden. Der   
- Seitenstatus zeigt Informationen an, falls mit Freigaben gearbeitet wird (derzeit nicht in Verwendung).

|-

|}

**Version vom 22. Juli 2021, 15:39 Uhr (**  
**Quelltext anzeigen)**

[OE1VCC](#) ([Diskussion](#) | [Beiträge](#))

K

Markierung: 2017-Quelltext-Bearbeitung

[Zum nächsten Versionsunterschied →](#)

Zeile 18:

|5-Seiteninformation||Hinweis, wann diese Seite das letzte Mal bearbeitet wurde und von wem.

|-

|6-Seiten beobachten||Markiere deb Stern, um eine Seite zu beobachten d.h. über Änderungen informiert zu werden. Der   
+ Seitenstatus zeigt Informationen an, falls mit Freigaben gearbeitet wird (derzeit nicht in Verwendung).

|-

|}



---


Version vom 22. Juli 2021, 15:39 Uhr



---


## Seitenlayout

Bei der Erstellung einer neuen Seite wird der Titelbereich automatisch in einem bestimmten Layout mit zusätzlichen Informationen aufbereitet.



 (Seiten): Antenne 




Selbstbau Kurzweille Mikrowelle Antennen 

Seite  Diskussion 



# Antenne

 vor 4 Jahren zuletzt von Herta, OE4VCC bearbeitet 

 Nicht mehr beobachten  Keine Statusinformation 

Die Antenne ist sicher eine der wichtigsten Komponenten einer Funkstation überhaupt. Viele Antennentypen sind auch lohnende Selbstbauprojekte sowohl für Einsteiger als auch für Fortgeschrittene.

Bereich	Beschreibung
1-Seitenname	Name der Wiki-Seite.
2-Kategorie	Information der zugeordneten Kategorie(n).
3-Seiten	Direkter Absprung auf die Versionen zu dieser Seite oder unter "Diskussion" auf eine mögliche Diskussionsseite.
4-Seitenwerkzeuge	Du findest hier wichtige Funktionen z.B. PDF-Export und generelle Seiteninformationen und -funktionen.
5-Seiteninformation	Hinweis, wann diese Seite das letzte Mal bearbeitet wurde und von wem.
6-Seiten beobachten	Markiere den Stern, um eine Seite zu beobachten d.h. über Änderungen informiert zu werden. Der Seitenstatus zeigt Informationen an, falls mit Freigaben gearbeitet wird (derzeit nicht in Verwendung).

Dieser Layoutbereich kann für besondere Seiten wie Kategorien-Hauptseiten oder Seiten des Wiki-Inhabers wie z.B. Mitmachen, Über das Wiki, Haftung, Datenschutz, Hilfe-Seiten etc. anders gestaltet werden.

Mit Hilfe von magischen Wörtern in der Wiki-Syntax können geübte Benutzer und Benutzerinnen z.B. die Anzeige des Titelbereichs, Einfügen des Inhaltsverzeichnis, das Anlegen einer Diskussionsseite, uvm. verhindern.

**Hinweis:** Bitte diese Funktionen in Maßen nutzen. Insbesondere das Verhindern der Anzeige des standardmäßigen Titelbereichs bitte nicht nutzen. Leser und Leserinnen sind verwirrt bzw. vermissen diese Informationen und Funktionen zur Artikelseite. Admins behalten sich das Recht vor, diese Einstellung jederzeit auf den Standard zurückzusetzen.



## 3.2 Texte formatieren

[Versionsgeschichte interaktiv durchsuchen](#)

[Visuell Wikitext](#)

**Version vom 22. Juli 2021, 15:39 Uhr ( [Quelltext anzeigen](#) )**

[OE1VCC](#) ([Diskussion](#) | [Beiträge](#))

K

**Markierung:** [Visuelle Bearbeitung](#)

[← Zum vorherigen Versionsunterschied](#)

Zeile 18:

|5-Seiteninformation||Hinweis, wann diese Seite das letzte Mal bearbeitet wurde und von wem.

|-

|6-Seiten beobachten||Markiere ~~de~~ Stern, um eine Seite zu beobachten d.h. über

Änderungen informiert zu werden. Der

- Seitenstatus zeigt Informationen an, falls mit Freigaben gearbeitet wird (derzeit nicht in Verwendung).

|-

|}

**Version vom 22. Juli 2021, 15:39 Uhr ( [Quelltext anzeigen](#) )**

[OE1VCC](#) ([Diskussion](#) | [Beiträge](#))

K

**Markierung:** [2017-Quelltext-Bearbeitung](#)

[Zum nächsten Versionsunterschied →](#)

Zeile 18:

|5-Seiteninformation||Hinweis, wann diese Seite das letzte Mal bearbeitet wurde und von wem.

|-

|6-Seiten beobachten||Markiere deb Stern, um eine Seite zu beobachten d.h. über

Änderungen informiert zu werden. Der

+ Seitenstatus zeigt Informationen an, falls mit Freigaben gearbeitet wird (derzeit nicht in Verwendung).

|-

|}

Version vom 22. Juli 2021, 15:39 Uhr

## Seitenlayout

Bei der Erstellung einer neuen Seite wird der Titelbereich automatisch in einem bestimmten Layout mit zusätzlichen Informationen aufbereitet.

☰
(Seiten): Antenne
Seite ▾ Diskussion
⋮

🔗
Selbstbau
Kurzwelle
Mikrowelle
Antennen

---

# Antenne

🕒 vor 4 Jahren zuletzt von Herta, OE4VCC bearbeitet
★ Nicht mehr beobachten
🔕 Keine Statusinformation

Die Antenne ist sicher eine der wichtigsten Komponenten einer Funkstation überhaupt. Viele Antennentypen sind auch lohnende Selbstbauprojekte sowohl für Einsteiger als auch für Fortgeschrittene.

Bereich	Beschreibung
1-Seitenname	Name der Wiki-Seite.
2-Kategorie	Information der zugeordneten Kategorie(n).
3-Seiten	Direkter Absprung auf die Versionen zu dieser Seite oder unter "Diskussion" auf eine mögliche Diskussionsseite.
4-Seitenwerkzeuge	Du findest hier wichtige Funktionen z.B. PDF-Export und generelle Seiteninformationen und -funktionen.
5-Seiteninformation	Hinweis, wann diese Seite das letzte Mal bearbeitet wurde und von wem.
6-Seiten beobachten	Markiere den Stern, um eine Seite zu beobachten d.h. über Änderungen informiert zu werden. Der Seitenstatus zeigt Informationen an, falls mit Freigaben gearbeitet wird (derzeit nicht in Verwendung).

Dieser Layoutbereich kann für besondere Seiten wie Kategorien-Hauptseiten oder Seiten des Wiki-Inhabers wie z.B. Mitmachen, Über das Wiki, Haftung, Datenschutz, Hilfe-Seiten etc. anders gestaltet werden.

Mit Hilfe von magischen Wörtern in der Wiki-Syntax können geübte Benutzer und Benutzerinnen z.B. die Anzeige des Titelbereichs, Einfügen des Inhaltsverzeichnis, das Anlegen einer Diskussionsseite, uvm. verhindern.

**Hinweis:** Bitte diese Funktionen in Maßen nutzen. Insbesondere das Verhindern zur Anzeige des standardmäßigen Titelbereichs bitte nicht nutzen. Leser und Leserinnen sind verwirrt bzw. vermissen diese Informationen und Funktionen zur Artikelseite. Admins behalten sich das Recht vor, diese Einstellung jederzeit auf den Standard zurückzusetzen.



### 3.3 Links einfügen

[Versionsgeschichte interaktiv durchsuchen](#)  
[Visuell Wikitext](#)

**Version vom 22. Juli 2021, 15:39 Uhr (**  
**Quelltext anzeigen)**

[OE1VCC](#) ([Diskussion](#) | [Beiträge](#))

K

Markierung: [Visuelle Bearbeitung](#)

[← Zum vorherigen Versionsunterschied](#)

Zeile 18:

|5-Seiteninformation||Hinweis, wann diese  
Seite das letzte Mal bearbeitet wurde und von  
wem.

|-

|6-Seiten beobachten||Markiere ~~de~~ Stern, um  
eine Seite zu beobachten d.h. über

Änderungen informiert zu werden. Der

- Seitenstatus zeigt Informationen an, falls mit  
Freigaben gearbeitet wird (derzeit nicht in  
Verwendung).

|-

|}

**Version vom 22. Juli 2021, 15:39 Uhr (**  
**Quelltext anzeigen)**

[OE1VCC](#) ([Diskussion](#) | [Beiträge](#))

K

Markierung: 2017-Quelltext-Bearbeitung

[Zum nächsten Versionsunterschied →](#)

Zeile 18:

|5-Seiteninformation||Hinweis, wann diese  
Seite das letzte Mal bearbeitet wurde und  
von wem.

|-

|6-Seiten beobachten||Markiere deb Stern,  
um eine Seite zu beobachten d.h. über

Änderungen informiert zu werden. Der

+ Seitenstatus zeigt Informationen an, falls mit  
Freigaben gearbeitet wird (derzeit nicht in  
Verwendung).

|-

|}





---


Version vom 22. Juli 2021, 15:39 Uhr



---


## Seitenlayout

Bei der Erstellung einer neuen Seite wird der Titelbereich automatisch in einem bestimmten Layout mit zusätzlichen Informationen aufbereitet.






 (Seiten): Antenne 

Selbstbau Kurzweille Mikrowelle Antennen 

Seite  Diskussion 



# Antenne

 vor 4 Jahren zuletzt von Herta, OE4VCC bearbeitet   Nicht mehr beobachten  Keine Statusinformation 

Die Antenne ist sicher eine der wichtigsten Komponenten einer Funkstation überhaupt. Viele Antennentypen sind auch lohnende Selbstbauprojekte sowohl für Einsteiger als auch für Fortgeschrittene.

Bereich	Beschreibung
1-Seitenname	Name der Wiki-Seite.
2-Kategorie	Information der zugeordneten Kategorie(n).
3-Seiten	Direkter Absprung auf die Versionen zu dieser Seite oder unter "Diskussion" auf eine mögliche Diskussionsseite.
4-Seitenwerkzeuge	Du findest hier wichtige Funktionen z.B. PDF-Export und generelle Seiteninformationen und -funktionen.
5-Seiteninformation	Hinweis, wann diese Seite das letzte Mal bearbeitet wurde und von wem.
6-Seiten beobachten	Markiere den Stern, um eine Seite zu beobachten d.h. über Änderungen informiert zu werden. Der Seitenstatus zeigt Informationen an, falls mit Freigaben gearbeitet wird (derzeit nicht in Verwendung).

Dieser Layoutbereich kann für besondere Seiten wie Kategorien-Hauptseiten oder Seiten des Wiki-Inhabers wie z.B. Mitmachen, Über das Wiki, Haftung, Datenschutz, Hilfe-Seiten etc. anders gestaltet werden.

Mit Hilfe von magischen Wörtern in der Wiki-Syntax können geübte Benutzer und Benutzerinnen z.B. die Anzeige des Titelbereichs, Einfügen des Inhaltsverzeichnis, das Anlegen einer Diskussionsseite, uvm. verhindern.

**Hinweis:** Bitte diese Funktionen in Maßen nutzen. Insbesondere das Verhindern zur Anzeige des standardmäßigen Titelbereichs bitte nicht nutzen. Leser und Leserinnen sind verwirrt bzw. vermissen diese Informationen und Funktionen zur Artikelseite. Admins behalten sich das Recht vor, diese Einstellung jederzeit auf den Standard zurückzusetzen.



### 3.4 Bilder und Dateien einfügen

[Versionsgeschichte interaktiv durchsuchen](#)

[Visuell Wikitext](#)

**Version vom 22. Juli 2021, 15:39 Uhr (**  
**[Quelltext anzeigen](#)**)

[OE1VCC](#) ([Diskussion](#) | [Beiträge](#))

K

**Markierung:** [Visuelle Bearbeitung](#)

[← Zum vorherigen Versionsunterschied](#)

Zeile 18:

|5-Seiteninformation||Hinweis, wann diese Seite das letzte Mal bearbeitet wurde und von wem.

|-

|6-Seiten beobachten||Markiere ~~de~~ Stern, um eine Seite zu beobachten d.h. über Änderungen informiert zu werden. Der   
- Seitenstatus zeigt Informationen an, falls mit Freigaben gearbeitet wird (derzeit nicht in Verwendung).

|-

|}

**Version vom 22. Juli 2021, 15:39 Uhr (**  
**[Quelltext anzeigen](#)**)

[OE1VCC](#) ([Diskussion](#) | [Beiträge](#))

K

**Markierung:** 2017-Quelltext-Bearbeitung

[Zum nächsten Versionsunterschied →](#)

Zeile 18:

|5-Seiteninformation||Hinweis, wann diese Seite das letzte Mal bearbeitet wurde und von wem.

|-

|6-Seiten beobachten||Markiere deb Stern, um eine Seite zu beobachten d.h. über Änderungen informiert zu werden. Der   
+ Seitenstatus zeigt Informationen an, falls mit Freigaben gearbeitet wird (derzeit nicht in Verwendung).

|-

|}

Version vom 22. Juli 2021, 15:39 Uhr

## Seitenlayout

Bei der Erstellung einer neuen Seite wird der Titelbereich automatisch in einem bestimmten Layout mit zusätzlichen Informationen aufbereitet.

☰
(Seiten): Antenne
Seite ▾ Diskussion
⋮

🔗
Selbstbau
Kurzwelle
Mikrowelle
Antennen

---

# Antenne

🕒 vor 4 Jahren zuletzt von Herta, OE4VCC bearbeitet
★ Nicht mehr beobachten
🔕 Keine Statusinformation

Die Antenne ist sicher eine der wichtigsten Komponenten einer Funkstation überhaupt. Viele Antennentypen sind auch lohnende Selbstbauprojekte sowohl für Einsteiger als auch für Fortgeschrittene.

Bereich	Beschreibung
1-Seitenname	Name der Wiki-Seite.
2-Kategorie	Information der zugeordneten Kategorie(n).
3-Seiten	Direkter Absprung auf die Versionen zu dieser Seite oder unter "Diskussion" auf eine mögliche Diskussionsseite.
4-Seitenwerkzeuge	Du findest hier wichtige Funktionen z.B. PDF-Export und generelle Seiteninformationen und -funktionen.
5-Seiteninformation	Hinweis, wann diese Seite das letzte Mal bearbeitet wurde und von wem.
6-Seiten beobachten	Markiere den Stern, um eine Seite zu beobachten d.h. über Änderungen informiert zu werden. Der Seitenstatus zeigt Informationen an, falls mit Freigaben gearbeitet wird (derzeit nicht in Verwendung).

Dieser Layoutbereich kann für besondere Seiten wie Kategorien-Hauptseiten oder Seiten des Wiki-Inhabers wie z.B. Mitmachen, Über das Wiki, Haftung, Datenschutz, Hilfe-Seiten etc. anders gestaltet werden.

Mit Hilfe von magischen Wörtern in der Wiki-Syntax können geübte Benutzer und Benutzerinnen z.B. die Anzeige des Titelbereichs, Einfügen des Inhaltsverzeichnis, das Anlegen einer Diskussionsseite, uvm. verhindern.

**Hinweis:** Bitte diese Funktionen in Maßen nutzen. Insbesondere das Verhindern zur Anzeige des standardmäßigen Titelbereichs bitte nicht nutzen. Leser und Leserinnen sind verwirrt bzw. vermissen diese Informationen und Funktionen zur Artikelseite. Admins behalten sich das Recht vor, diese Einstellung jederzeit auf den Standard zurückzusetzen.



## 3.5 Kategorien zuordnen

[Versionsgeschichte interaktiv durchsuchen](#)  
[Visuell Wikitext](#)

**Version vom 22. Juli 2021, 15:39 Uhr (**  
**[Quelltext anzeigen](#)**)

[OE1VCC](#) ([Diskussion](#) | [Beiträge](#))

K

**Markierung:** [Visuelle Bearbeitung](#)

[← Zum vorherigen Versionsunterschied](#)

Zeile 18:

|5-Seiteninformation||Hinweis, wann diese Seite das letzte Mal bearbeitet wurde und von wem.

|-

|6-Seiten beobachten||Markiere ~~de~~ Stern, um eine Seite zu beobachten d.h. über Änderungen informiert zu werden. Der   
- Seitenstatus zeigt Informationen an, falls mit Freigaben gearbeitet wird (derzeit nicht in Verwendung).

|-

|}

**Version vom 22. Juli 2021, 15:39 Uhr (**  
**[Quelltext anzeigen](#)**)

[OE1VCC](#) ([Diskussion](#) | [Beiträge](#))

K

**Markierung:** 2017-Quelltext-Bearbeitung

[Zum nächsten Versionsunterschied →](#)

Zeile 18:

|5-Seiteninformation||Hinweis, wann diese Seite das letzte Mal bearbeitet wurde und von wem.

|-

|6-Seiten beobachten||Markiere deb Stern, um eine Seite zu beobachten d.h. über Änderungen informiert zu werden. Der   
+ Seitenstatus zeigt Informationen an, falls mit Freigaben gearbeitet wird (derzeit nicht in Verwendung).

|-

|}



---


Version vom 22. Juli 2021, 15:39 Uhr



---


## Seitenlayout

Bei der Erstellung einer neuen Seite wird der Titelbereich automatisch in einem bestimmten Layout mit zusätzlichen Informationen aufbereitet.






 (Seiten): Antenne 

Selbstbau Kurzweille Mikrowelle Antennen 

Seite  Diskussion 



# Antenne

 vor 4 Jahren zuletzt von Herta, OE4VCC bearbeitet   Nicht mehr beobachten  Keine Statusinformation 

Die Antenne ist sicher eine der wichtigsten Komponenten einer Funkstation überhaupt. Viele Antennentypen sind auch lohnende Selbstbauprojekte sowohl für Einsteiger als auch für Fortgeschrittene.

Bereich	Beschreibung
1-Seitenname	Name der Wiki-Seite.
2-Kategorie	Information der zugeordneten Kategorie(n).
3-Seiten	Direkter Absprung auf die Versionen zu dieser Seite oder unter "Diskussion" auf eine mögliche Diskussionsseite.
4-Seitenwerkzeuge	Du findest hier wichtige Funktionen z.B. PDF-Export und generelle Seiteninformationen und -funktionen.
5-Seiteninformation	Hinweis, wann diese Seite das letzte Mal bearbeitet wurde und von wem.
6-Seiten beobachten	Markiere den Stern, um eine Seite zu beobachten d.h. über Änderungen informiert zu werden. Der Seitenstatus zeigt Informationen an, falls mit Freigaben gearbeitet wird (derzeit nicht in Verwendung).

Dieser Layoutbereich kann für besondere Seiten wie Kategorien-Hauptseiten oder Seiten des Wiki-Inhabers wie z.B. Mitmachen, Über das Wiki, Haftung, Datenschutz, Hilfe-Seiten etc. anders gestaltet werden.

Mit Hilfe von magischen Wörtern in der Wiki-Syntax können geübte Benutzer und Benutzerinnen z.B. die Anzeige des Titelbereichs, Einfügen des Inhaltsverzeichnis, das Anlegen einer Diskussionsseite, uvm. verhindern.

**Hinweis:** Bitte diese Funktionen in Maßen nutzen. Insbesondere das Verhindern der Anzeige des standardmäßigen Titelbereichs bitte nicht nutzen. Leser und Leserinnen sind verwirrt bzw. vermissen diese Informationen und Funktionen zur Artikelseite. Admins behalten sich das Recht vor, diese Einstellung jederzeit auf den Standard zurückzusetzen.





## 3.6 Unterseiten im Wiki

[Versionsgeschichte interaktiv durchsuchen](#)  
[Visuell Wikitext](#)

**Version vom 22. Juli 2021, 15:39 Uhr (**  
**Quelltext anzeigen)**

[OE1VCC](#) ([Diskussion](#) | [Beiträge](#))

K

Markierung: [Visuelle Bearbeitung](#)

[← Zum vorherigen Versionsunterschied](#)

Zeile 18:

|5-Seiteninformation||Hinweis, wann diese Seite das letzte Mal bearbeitet wurde und von wem.

|-

|6-Seiten beobachten||Markiere ~~de~~ Stern, um eine Seite zu beobachten d.h. über

Änderungen informiert zu werden. Der

- Seitenstatus zeigt Informationen an, falls mit Freigaben gearbeitet wird (derzeit nicht in Verwendung).

|-

|}

**Version vom 22. Juli 2021, 15:39 Uhr (**  
**Quelltext anzeigen)**

[OE1VCC](#) ([Diskussion](#) | [Beiträge](#))

K

Markierung: 2017-Quelltext-Bearbeitung

[Zum nächsten Versionsunterschied →](#)

Zeile 18:

|5-Seiteninformation||Hinweis, wann diese Seite das letzte Mal bearbeitet wurde und von wem.

|-

|6-Seiten beobachten||Markiere deb Stern, um eine Seite zu beobachten d.h. über

Änderungen informiert zu werden. Der

+ Seitenstatus zeigt Informationen an, falls mit Freigaben gearbeitet wird (derzeit nicht in Verwendung).

|-

|}

Version vom 22. Juli 2021, 15:39 Uhr

## Seitenlayout

Bei der Erstellung einer neuen Seite wird der Titelbereich automatisch in einem bestimmten Layout mit zusätzlichen Informationen aufbereitet.

☰
(Seiten): Antenne
Seite ▾ Diskussion
⋮

🔗
Selbstbau
Kurzwelle
Mikrowelle
Antennen

---

# Antenne

🕒 vor 4 Jahren zuletzt von Herta, OE4VCC bearbeitet
★ Nicht mehr beobachten
🔕 Keine Statusinformation

Die Antenne ist sicher eine der wichtigsten Komponenten einer Funkstation überhaupt. Viele Antennentypen sind auch lohnende Selbstbauprojekte sowohl für Einsteiger als auch für Fortgeschrittene.

Bereich	Beschreibung
1-Seitenname	Name der Wiki-Seite.
2-Kategorie	Information der zugeordneten Kategorie(n).
3-Seiten	Direkter Absprung auf die Versionen zu dieser Seite oder unter "Diskussion" auf eine mögliche Diskussionsseite.
4-Seitenwerkzeuge	Du findest hier wichtige Funktionen z.B. PDF-Export und generelle Seiteninformationen und -funktionen.
5-Seiteninformation	Hinweis, wann diese Seite das letzte Mal bearbeitet wurde und von wem.
6-Seiten beobachten	Markiere den Stern, um eine Seite zu beobachten d.h. über Änderungen informiert zu werden. Der Seitenstatus zeigt Informationen an, falls mit Freigaben gearbeitet wird (derzeit nicht in Verwendung).

Dieser Layoutbereich kann für besondere Seiten wie Kategorien-Hauptseiten oder Seiten des Wiki-Inhabers wie z.B. Mitmachen, Über das Wiki, Haftung, Datenschutz, Hilfe-Seiten etc. anders gestaltet werden.

Mit Hilfe von magischen Wörtern in der Wiki-Syntax können geübte Benutzer und Benutzerinnen z.B. die Anzeige des Titelbereichs, Einfügen des Inhaltsverzeichnis, das Anlegen einer Diskussionsseite, uvm. verhindern.

**Hinweis:** Bitte diese Funktionen in Maßen nutzen. Insbesondere das Verhindern zur Anzeige des standardmäßigen Titelbereichs bitte nicht nutzen. Leser und Leserinnen sind verwirrt bzw. vermissen diese Informationen und Funktionen zur Artikelseite. Admins behalten sich das Recht vor, diese Einstellung jederzeit auf den Standard zurückzusetzen.



## 3.7 Vorlagen nutzen

[Versionsgeschichte interaktiv durchsuchen](#)  
[Visuell Wikitext](#)

**Version vom 22. Juli 2021, 15:39 Uhr (**  
**Quelltext anzeigen)**

[OE1VCC](#) ([Diskussion](#) | [Beiträge](#))

K

Markierung: [Visuelle Bearbeitung](#)

[← Zum vorherigen Versionsunterschied](#)

Zeile 18:

|5-Seiteninformation||Hinweis, wann diese Seite das letzte Mal bearbeitet wurde und von wem.

|-

|6-Seiten beobachten||Markiere ~~de~~ Stern, um eine Seite zu beobachten d.h. über Änderungen informiert zu werden. Der   
- Seitenstatus zeigt Informationen an, falls mit Freigaben gearbeitet wird (derzeit nicht in Verwendung).

|-

|}

**Version vom 22. Juli 2021, 15:39 Uhr (**  
**Quelltext anzeigen)**

[OE1VCC](#) ([Diskussion](#) | [Beiträge](#))

K

Markierung: 2017-Quelltext-Bearbeitung

[Zum nächsten Versionsunterschied →](#)

Zeile 18:

|5-Seiteninformation||Hinweis, wann diese Seite das letzte Mal bearbeitet wurde und von wem.

|-

|6-Seiten beobachten||Markiere deb Stern, um eine Seite zu beobachten d.h. über Änderungen informiert zu werden. Der   
+ Seitenstatus zeigt Informationen an, falls mit Freigaben gearbeitet wird (derzeit nicht in Verwendung).

|-

|}



---



Version vom 22. Juli 2021, 15:39 Uhr



---


## Seitenlayout

Bei der Erstellung einer neuen Seite wird der Titelbereich automatisch in einem bestimmten Layout mit zusätzlichen Informationen aufbereitet.






 (Seiten): Antenne 

Selbstbau  Kurzwelle Mikrowelle Antennen 

Seite  Diskussion 



# Antenne

 vor 4 Jahren zuletzt von Herta, OE4VCC bearbeitet   Nicht mehr beobachten  Keine Statusinformation 

Die Antenne ist sicher eine der wichtigsten Komponenten einer Funkstation überhaupt. Viele Antennentypen sind auch lohnende Selbstbauprojekte sowohl für Einsteiger als auch für Fortgeschrittene.

Bereich	Beschreibung
1-Seitenname	Name der Wiki-Seite.
2-Kategorie	Information der zugeordneten Kategorie(n).
3-Seiten	Direkter Absprung auf die Versionen zu dieser Seite oder unter "Diskussion" auf eine mögliche Diskussionsseite.
4-Seitenwerkzeuge	Du findest hier wichtige Funktionen z.B. PDF-Export und generelle Seiteninformationen und -funktionen.
5-Seiteninformation	Hinweis, wann diese Seite das letzte Mal bearbeitet wurde und von wem.
6-Seiten beobachten	Markiere den Stern, um eine Seite zu beobachten d.h. über Änderungen informiert zu werden. Der Seitenstatus zeigt Informationen an, falls mit Freigaben gearbeitet wird (derzeit nicht in Verwendung).

Dieser Layoutbereich kann für besondere Seiten wie Kategorien-Hauptseiten oder Seiten des Wiki-Inhabers wie z.B. Mitmachen, Über das Wiki, Haftung, Datenschutz, Hilfe-Seiten etc. anders gestaltet werden.

Mit Hilfe von magischen Wörtern in der Wiki-Syntax können geübte Benutzer und Benutzerinnen z.B. die Anzeige des Titelbereichs, Einfügen des Inhaltsverzeichnis, das Anlegen einer Diskussionsseite, uvm. verhindern.

**Hinweis:** Bitte diese Funktionen in Maßen nutzen. Insbesondere das Verhindern der Anzeige des standardmäßigen Titelbereichs bitte nicht nutzen. Leser und Leserinnen sind verwirrt bzw. vermissen diese Informationen und Funktionen zur Artikelseite. Admins behalten sich das Recht vor, diese Einstellung jederzeit auf den Standard zurückzusetzen.

