



Wiki-Benutzerhandbuch

Dieses Dokument wurde erzeugt mit BlueSpice

BlueSpice 4

Seiten ohne Freigabemechanismus

- Mitmachen im Wiki
- Erste Schritte im Wiki
- Regeln im Umgang miteinander
- Datenschutz ist wichtig
- Tipps für einen guten Artikel
- Die Hilfe im Überblick
- Navigation im Wiki
- Visueller Editor und Quellcode
- Responsive Design
- Seiten erstellen und bearbeiten
- Seitenlayout
- Texte formatieren
- Links einfügen
- Bilder und Dateien einfügen
- Kategorien zuordnen
- Unterseiten im Wiki
- Vorlagen nutzen

Inhaltsverzeichnis

1 Mitmachen im Wiki	4
1.1 Erste Schritte im Wiki	6
1.2 Regeln im Umgang miteinander	8
1.3 Datenschutz ist wichtig	10
1.4 Tipps für einen guten Artikel	12
2 Die Hilfe im Überblick	14
2.1 Navigation im Wiki	16
2.2 Visueller Editor und Quellcode	18
2.3 Responsive Design	20
3 Seiten erstellen und bearbeiten	22
3.1 Seitenlayout	24
3.2 Texte formatieren	26
3.3 Links einfügen	28
3.4 Bilder und Dateien einfügen	30
3.5 Kategorien zuordnen	32
3.6 Unterseiten im Wiki	34
3.7 Vorlagen nutzen	36

1 Mitmachen im Wiki

Versionsgeschichte interaktiv durchsuchen
VisuellWikitext

Version vom 7. März 2021, 21:19 Uhr (Quelltext anzeigen)
OE1VCC (Diskussion | Beiträge)
(Die Seite wurde neu angelegt: „==Aufbau== Das Wiki ist in verschiedene Funktionsbereiche aufgeteilt. Hier im Überblick: rahmenlos ===Topmenü=== Hier findest D...“)
Markierung: 2017-Quelltext-Bearbeitung

Zeile 1:
==Aufbau==

Das Wiki ist in verschiedene Funktionsbereiche aufgeteilt. Hier im Überblick:

–
– [[Datei:Wiki-Bereiche.png|rahmenlos]]
–
===Topmenü===

Hier findest Du eine einfache Navigation zu wichtigen Bereichen.

Version vom 7. März 2021, 21:23 Uhr (Quelltext anzeigen)
OE1VCC (Diskussion | Beiträge)
Markierung: 2017-Quelltext-Bearbeitung
Zum nächsten Versionsunterschied →

Zeile 1:
==Aufbau==
Das Wiki ist in verschiedene Funktionsbereiche aufgeteilt. Hier im Überblick:
[[Datei:Wiki-Bereiche.png|+
1000x1000px]]

===Topmenü===
Hier findest Du eine einfache Navigation zu wichtigen Bereichen.

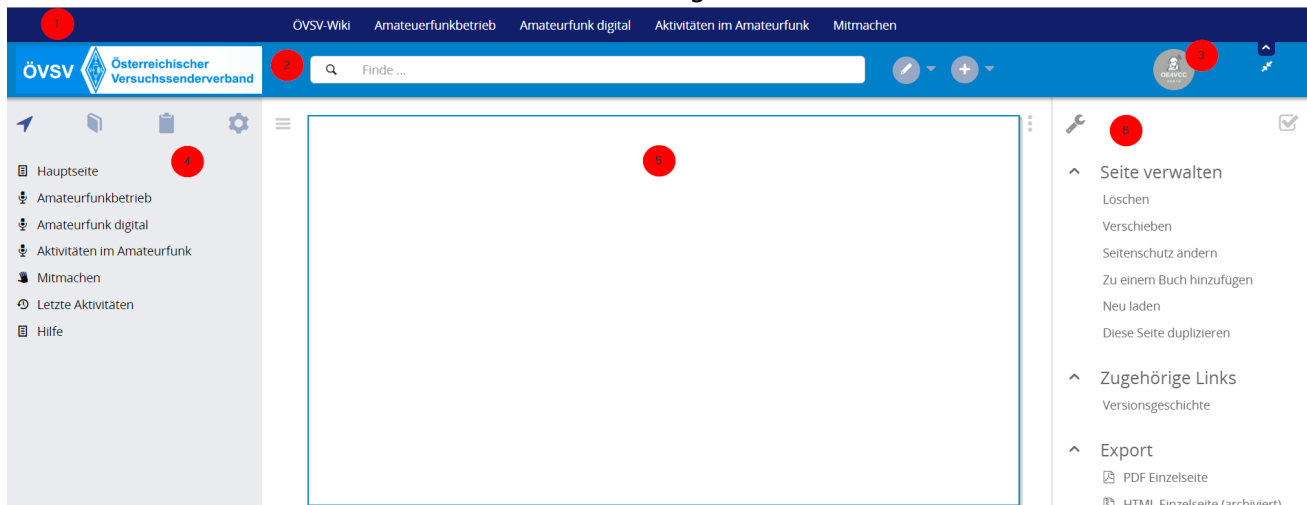
Version vom 7. März 2021, 21:23 Uhr

Inhaltsverzeichnis

1 Aufbau	5
1.1 Topmenü	5
1.2 Kopfleiste	5
1.3 Navigationsbereich	5
1.4 Inhaltsbereich	5
1.5 Seitenwerkzeuge	5

Aufbau

Das Wiki ist in verschiedene Funktionsbereiche aufgeteilt. Hier im Überblick:



Topmenü

Hier findest Du eine einfache Navigation zu wichtigen Bereichen.

Kopfleiste

Neben dem Logo findet sich die allgemeine Suche für dieses Wiki. Die Funktionen zum Ändern der Seite und Anlegen einer neuen Seite sind zu sehen und daneben der Bereich zum Benutzerprofil.

Navigationsbereich

Über diesen Bereich ist die Navigation zu bestimmten Themen und nützlichen Seiten möglich.

Inhaltsbereich

Hier geht es natürlich um das Wichtigste im Wiki - die Inhalte. Hier können sie auch erstellt und geändert werden.

Seitenwerkzeuge

Hier findest Du wichtige Funktionen z.B. PDF-Export und generelle Seiteninformationen und -funktionen.

1.1 Erste Schritte im Wiki

[Versionsgeschichte interaktiv durchsuchen](#)
[Visuell Wikitext](#)

Version vom 7. März 2021, 21:19 Uhr (Quelltext anzeigen)
OE1VCC ([Diskussion](#) | [Beiträge](#))
(Die Seite wurde neu angelegt: „==Aufbau== Das Wiki ist in verschiedene Funktionsbereiche aufgeteilt. Hier im Überblick: [rahmenlos](#) ===Topmenü=== Hier findest D...“)
Markierung: 2017-Quelltext-Bearbeitung

Zeile 1:
==Aufbau==

Das Wiki ist in verschiedene Funktionsbereiche aufgeteilt. Hier im Überblick:

–
– [[Datei:Wiki-Bereiche.png|rahmenlos]]
–
===Topmenü===

Hier findest Du eine einfache Navigation zu wichtigen Bereichen.

Version vom 7. März 2021, 21:23 Uhr (Quelltext anzeigen)
OE1VCC ([Diskussion](#) | [Beiträge](#))
Markierung: 2017-Quelltext-Bearbeitung
[Zum nächsten Versionsunterschied](#) →

Zeile 1:
==Aufbau==
Das Wiki ist in verschiedene Funktionsbereiche aufgeteilt. Hier im Überblick:
+ [[Datei:Wiki-Bereiche.png|1000x1000px]]

===Topmenü===
Hier findest Du eine einfache Navigation zu wichtigen Bereichen.

Version vom 7. März 2021, 21:23 Uhr

Inhaltsverzeichnis

1 Aufbau	7
1.1 Topmenü	7
1.2 Kopfleiste	7
1.3 Navigationsbereich	7
1.4 Inhaltsbereich	7
1.5 Seitenwerkzeuge	7

Aufbau

Das Wiki ist in verschiedene Funktionsbereiche aufgeteilt. Hier im Überblick:



Topmenü

Hier findest Du eine einfache Navigation zu wichtigen Bereichen.

Kopfleiste

Neben dem Logo findet sich die allgemeine Suche für dieses Wiki. Die Funktionen zum Ändern der Seite und Anlegen einer neuen Seite sind zu sehen und daneben der Bereich zum Benutzerprofil.

Navigationsbereich

Über diesen Bereich ist die Navigation zu bestimmten Themen und nützlichen Seiten möglich.

Inhaltsbereich

Hier geht es natürlich um das Wichtigste im Wiki - die Inhalte. Hier können sie auch erstellt und geändert werden.

Seitenwerkzeuge

Hier findest Du wichtige Funktionen z.B. PDF-Export und generelle Seiteninformationen und -funktionen.

1.2 Regeln im Umgang miteinander

[Versionsgeschichte interaktiv durchsuchen](#)
[Visuell Wikitext](#)

Version vom 7. März 2021, 21:19 Uhr (Quelltext anzeigen)
OE1VCC ([Diskussion](#) | [Beiträge](#))
(Die Seite wurde neu angelegt: „==Aufbau== Das Wiki ist in verschiedene Funktionsbereiche aufgeteilt. Hier im Überblick: [rahmenlos](#) ===Topmenü=== Hier findest D...“)
Markierung: 2017-Quelltext-Bearbeitung

Zeile 1:
==Aufbau==

Das Wiki ist in verschiedene Funktionsbereiche aufgeteilt. Hier im Überblick:

–
– [[Datei:Wiki-Bereiche.png|rahmenlos]]
–
===Topmenü===

Hier findest Du eine einfache Navigation zu wichtigen Bereichen.

Version vom 7. März 2021, 21:23 Uhr (Quelltext anzeigen)
OE1VCC ([Diskussion](#) | [Beiträge](#))
Markierung: 2017-Quelltext-Bearbeitung
[Zum nächsten Versionsunterschied](#) →

Zeile 1:
==Aufbau==
Das Wiki ist in verschiedene Funktionsbereiche aufgeteilt. Hier im Überblick:
[[Datei:Wiki-Bereiche.png|+
1000x1000px]]

===Topmenü===
Hier findest Du eine einfache Navigation zu wichtigen Bereichen.

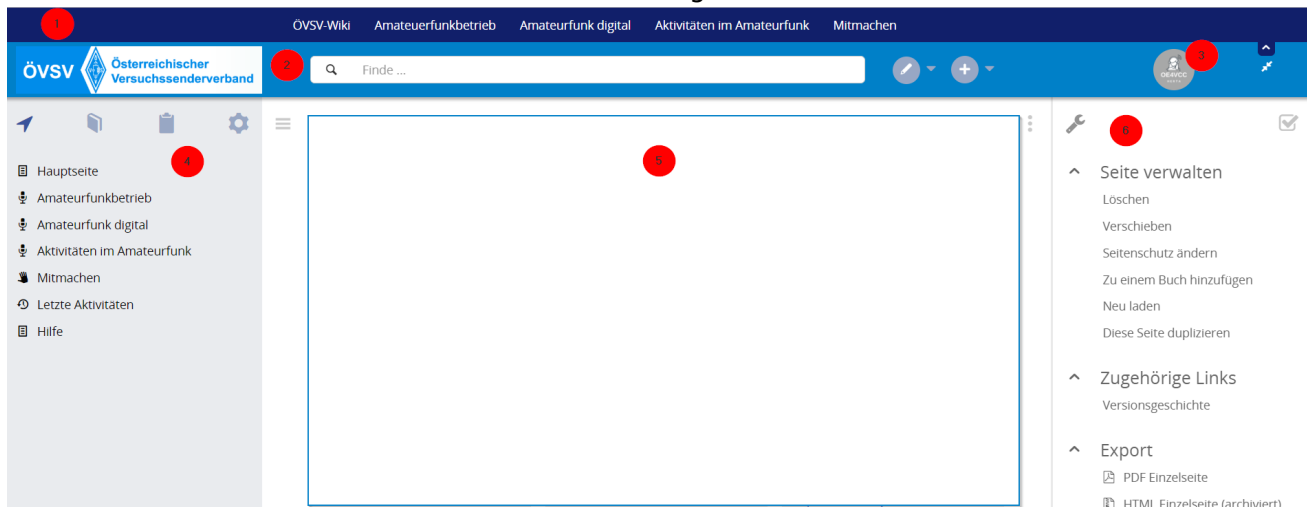
Version vom 7. März 2021, 21:23 Uhr

Inhaltsverzeichnis

1 Aufbau	9
1.1 Topmenü	9
1.2 Kopfleiste	9
1.3 Navigationsbereich	9
1.4 Inhaltsbereich	9
1.5 Seitenwerkzeuge	9

Aufbau

Das Wiki ist in verschiedene Funktionsbereiche aufgeteilt. Hier im Überblick:



Topmenü

Hier findest Du eine einfache Navigation zu wichtigen Bereichen.

Kopfleiste

Neben dem Logo findet sich die allgemeine Suche für dieses Wiki. Die Funktionen zum Ändern der Seite und Anlegen einer neuen Seite sind zu sehen und daneben der Bereich zum Benutzerprofil.

Navigationsbereich

Über diesen Bereich ist die Navigation zu bestimmten Themen und nützlichen Seiten möglich.

Inhaltsbereich

Hier geht es natürlich um das Wichtigste im Wiki - die Inhalte. Hier können sie auch erstellt und geändert werden.

Seitenwerkzeuge

Hier findest Du wichtige Funktionen z.B. PDF-Export und generelle Seiteninformationen und -funktionen.

1.3 Datenschutz ist wichtig

Versionsgeschichte interaktiv durchsuchen
VisuellWikitext

Version vom 7. März 2021, 21:19 Uhr (Quelltext anzeigen)
OE1VCC (Diskussion | Beiträge)
(Die Seite wurde neu angelegt: „==Aufbau== Das Wiki ist in verschiedene Funktionsbereiche aufgeteilt. Hier im Überblick: rahmenlos ===Topmenü=== Hier findest D...“)
Markierung: 2017-Quelltext-Bearbeitung

Zeile 1:
==Aufbau==

Das Wiki ist in verschiedene Funktionsbereiche aufgeteilt. Hier im Überblick:

–
– [[Datei:Wiki-Bereiche.png|rahmenlos]]
–
===Topmenü===

Hier findest Du eine einfache Navigation zu wichtigen Bereichen.

Version vom 7. März 2021, 21:23 Uhr (Quelltext anzeigen)
OE1VCC (Diskussion | Beiträge)
Markierung: 2017-Quelltext-Bearbeitung
Zum nächsten Versionsunterschied →

Zeile 1:
==Aufbau==
Das Wiki ist in verschiedene Funktionsbereiche aufgeteilt. Hier im Überblick:
[[Datei:Wiki-Bereiche.png|+
1000x1000px]]

===Topmenü===
Hier findest Du eine einfache Navigation zu wichtigen Bereichen.

Version vom 7. März 2021, 21:23 Uhr

Inhaltsverzeichnis

1 Aufbau 11
1.1 Topmenü 11
1.2 Kopfleiste 11
1.3 Navigationsbereich 11
1.4 Inhaltsbereich 11
1.5 Seitenwerkzeuge 11

Aufbau

Das Wiki ist in verschiedene Funktionsbereiche aufgeteilt. Hier im Überblick:



Topmenü

Hier findest Du eine einfache Navigation zu wichtigen Bereichen.

Kopfleiste

Neben dem Logo findet sich die allgemeine Suche für dieses Wiki. Die Funktionen zum Ändern der Seite und Anlegen einer neuen Seite sind zu sehen und daneben der Bereich zum Benutzerprofil.

Navigationsbereich

Über diesen Bereich ist die Navigation zu bestimmten Themen und nützlichen Seiten möglich.

Inhaltsbereich

Hier geht es natürlich um das Wichtigste im Wiki - die Inhalte. Hier können sie auch erstellt und geändert werden.

Seitenwerkzeuge

Hier findest Du wichtige Funktionen z.B. PDF-Export und generelle Seiteninformationen und -funktionen.

1.4 Tipps für einen guten Artikel

Versionsgeschichte interaktiv durchsuchen
VisuellWikitext

Version vom 7. März 2021, 21:19 Uhr (Quelltext anzeigen)
OE1VCC (Diskussion | Beiträge)
(Die Seite wurde neu angelegt: „==Aufbau== Das Wiki ist in verschiedene Funktionsbereiche aufgeteilt. Hier im Überblick: rahmenlos ===Topmenü=== Hier findest D...“)
Markierung: 2017-Quelltext-Bearbeitung

Zeile 1:
==Aufbau==

Das Wiki ist in verschiedene Funktionsbereiche aufgeteilt. Hier im Überblick:

–
– [[Datei:Wiki-Bereiche.png|rahmenlos]]
–
===Topmenü===

Hier findest Du eine einfache Navigation zu wichtigen Bereichen.

Version vom 7. März 2021, 21:23 Uhr (Quelltext anzeigen)
OE1VCC (Diskussion | Beiträge)
Markierung: 2017-Quelltext-Bearbeitung
Zum nächsten Versionsunterschied →
Zeile 1:
==Aufbau==
Das Wiki ist in verschiedene Funktionsbereiche aufgeteilt. Hier im Überblick:
[[Datei:Wiki-Bereiche.png|+1000x1000px]]

===Topmenü===
Hier findest Du eine einfache Navigation zu wichtigen Bereichen.

Version vom 7. März 2021, 21:23 Uhr

Inhaltsverzeichnis

1 Aufbau	13
1.1 Topmenü	13
1.2 Kopfleiste	13
1.3 Navigationsbereich	13
1.4 Inhaltsbereich	13
1.5 Seitenwerkzeuge	13

Aufbau

Das Wiki ist in verschiedene Funktionsbereiche aufgeteilt. Hier im Überblick:



Topmenü

Hier findest Du eine einfache Navigation zu wichtigen Bereichen.

Kopfleiste

Neben dem Logo findet sich die allgemeine Suche für dieses Wiki. Die Funktionen zum Ändern der Seite und Anlegen einer neuen Seite sind zu sehen und daneben der Bereich zum Benutzerprofil.

Navigationsbereich

Über diesen Bereich ist die Navigation zu bestimmten Themen und nützlichen Seiten möglich.

Inhaltsbereich

Hier geht es natürlich um das Wichtigste im Wiki - die Inhalte. Hier können sie auch erstellt und geändert werden.

Seitenwerkzeuge

Hier findest Du wichtige Funktionen z.B. PDF-Export und generelle Seiteninformationen und -funktionen.

2 Die Hilfe im Überblick

Versionsgeschichte interaktiv durchsuchen
VisuellWikitext

Version vom 7. März 2021, 21:19 Uhr (Quelltext anzeigen)
OE1VCC (Diskussion | Beiträge)
(Die Seite wurde neu angelegt: „==Aufbau== Das Wiki ist in verschiedene Funktionsbereiche aufgeteilt. Hier im Überblick: rahmenlos ===Topmenü=== Hier findest D...“)
Markierung: 2017-Quelltext-Bearbeitung

Zeile 1:
==Aufbau==

Das Wiki ist in verschiedene Funktionsbereiche aufgeteilt. Hier im Überblick:

–
– [[Datei:Wiki-Bereiche.png|rahmenlos]]
–
===Topmenü===

Hier findest Du eine einfache Navigation zu wichtigen Bereichen.

Version vom 7. März 2021, 21:23 Uhr (Quelltext anzeigen)
OE1VCC (Diskussion | Beiträge)
Markierung: 2017-Quelltext-Bearbeitung
Zum nächsten
Versionsunterschied →

Zeile 1:
==Aufbau==
Das Wiki ist in verschiedene Funktionsbereiche aufgeteilt. Hier im Überblick:
[[Datei:Wiki-Bereiche.png|+
1000x1000px]]

===Topmenü===
Hier findest Du eine einfache Navigation zu wichtigen Bereichen.

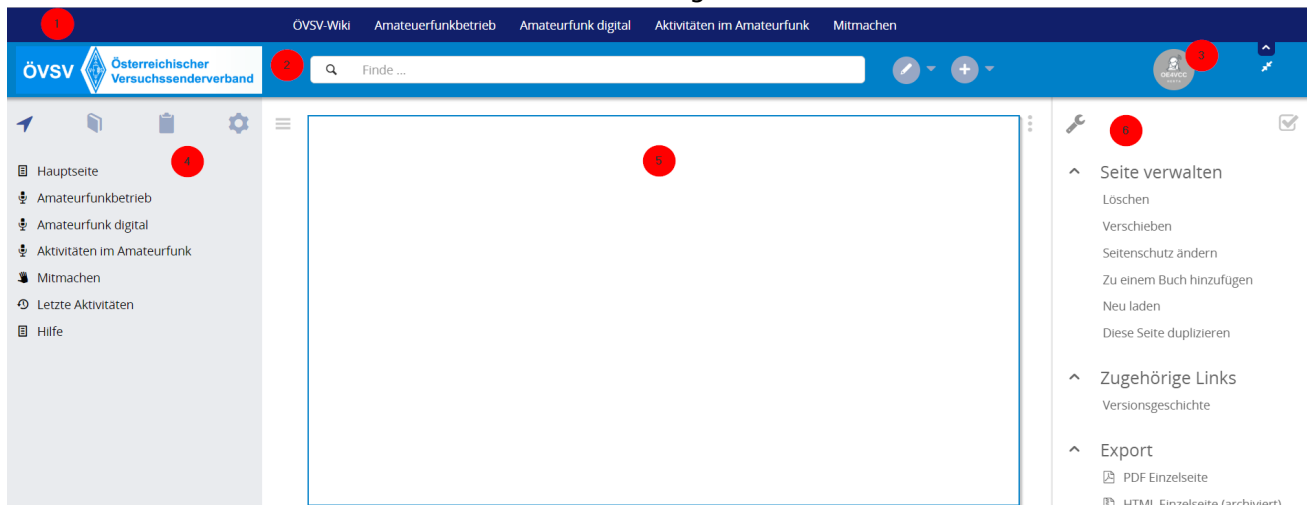
Version vom 7. März 2021, 21:23 Uhr

Inhaltsverzeichnis

1 Aufbau	15
1.1 Topmenü	15
1.2 Kopfleiste	15
1.3 Navigationsbereich	15
1.4 Inhaltsbereich	15
1.5 Seitenwerkzeuge	15

Aufbau

Das Wiki ist in verschiedene Funktionsbereiche aufgeteilt. Hier im Überblick:



Topmenü

Hier findest Du eine einfache Navigation zu wichtigen Bereichen.

Kopfleiste

Neben dem Logo findet sich die allgemeine Suche für dieses Wiki. Die Funktionen zum Ändern der Seite und Anlegen einer neuen Seite sind zu sehen und daneben der Bereich zum Benutzerprofil.

Navigationsbereich

Über diesen Bereich ist die Navigation zu bestimmten Themen und nützlichen Seiten möglich.

Inhaltsbereich

Hier geht es natürlich um das Wichtigste im Wiki - die Inhalte. Hier können sie auch erstellt und geändert werden.

Seitenwerkzeuge

Hier findest Du wichtige Funktionen z.B. PDF-Export und generelle Seiteninformationen und -funktionen.

2.1 Navigation im Wiki

Versionsgeschichte interaktiv durchsuchen
VisuellWikitext

Version vom 7. März 2021, 21:19 Uhr (Quelltext anzeigen)
OE1VCC (Diskussion | Beiträge)
(Die Seite wurde neu angelegt: „==Aufbau== Das Wiki ist in verschiedene Funktionsbereiche aufgeteilt. Hier im Überblick: rahmenlos ===Topmenü=== Hier findest D...“)
Markierung: 2017-Quelltext-Bearbeitung

Zeile 1:
==Aufbau==

Das Wiki ist in verschiedene Funktionsbereiche aufgeteilt. Hier im Überblick:

–
– [[Datei:Wiki-Bereiche.png|rahmenlos]]
–
===Topmenü===

Hier findest Du eine einfache Navigation zu wichtigen Bereichen.

Version vom 7. März 2021, 21:23 Uhr (Quelltext anzeigen)
OE1VCC (Diskussion | Beiträge)
Markierung: 2017-Quelltext-Bearbeitung
Zum nächsten
Versionsunterschied →

Zeile 1:
==Aufbau==
Das Wiki ist in verschiedene Funktionsbereiche aufgeteilt. Hier im Überblick:
[[Datei:Wiki-Bereiche.png|+
1000x1000px]]

===Topmenü===
Hier findest Du eine einfache Navigation zu wichtigen Bereichen.


Version vom 7. März 2021, 21:23 Uhr

Inhaltsverzeichnis

1 Aufbau	17
1.1 Topmenü	17
1.2 Kopfleiste	17
1.3 Navigationsbereich	17
1.4 Inhaltsbereich	17
1.5 Seitenwerkzeuge	17

Aufbau

Das Wiki ist in verschiedene Funktionsbereiche aufgeteilt. Hier im Überblick:



Topmenü

Hier findest Du eine einfache Navigation zu wichtigen Bereichen.

Kopfleiste

Neben dem Logo findet sich die allgemeine Suche für dieses Wiki. Die Funktionen zum Ändern der Seite und Anlegen einer neuen Seite sind zu sehen und daneben der Bereich zum Benutzerprofil.

Navigationsbereich

Über diesen Bereich ist die Navigation zu bestimmten Themen und nützlichen Seiten möglich.

Inhaltsbereich

Hier geht es natürlich um das Wichtigste im Wiki - die Inhalte. Hier können sie auch erstellt und geändert werden.

Seitenwerkzeuge

Hier findest Du wichtige Funktionen z.B. PDF-Export und generelle Seiteninformationen und -funktionen.

2.2 Visueller Editor und Quellcode

Versionsgeschichte interaktiv durchsuchen
VisuellWikitext

Version vom 7. März 2021, 21:19 Uhr (Quelltext anzeigen)
OE1VCC (Diskussion | Beiträge)
(Die Seite wurde neu angelegt: „==Aufbau== Das Wiki ist in verschiedene Funktionsbereiche aufgeteilt. Hier im Überblick: rahmenlos ===Topmenü=== Hier findest D...“)
Markierung: 2017-Quelltext-Bearbeitung

Zeile 1:
==Aufbau==

Das Wiki ist in verschiedene Funktionsbereiche aufgeteilt. Hier im Überblick:

–
– [[Datei:Wiki-Bereiche.png|rahmenlos]]
–
===Topmenü===

Hier findest Du eine einfache Navigation zu wichtigen Bereichen.

Version vom 7. März 2021, 21:23 Uhr (Quelltext anzeigen)
OE1VCC (Diskussion | Beiträge)
Markierung: 2017-Quelltext-Bearbeitung
Zum nächsten
Versionsunterschied →

Zeile 1:
==Aufbau==
Das Wiki ist in verschiedene Funktionsbereiche aufgeteilt. Hier im Überblick:
[[Datei:Wiki-Bereiche.png|+
1000x1000px]]

===Topmenü===
Hier findest Du eine einfache Navigation zu wichtigen Bereichen.

Version vom 7. März 2021, 21:23 Uhr

Inhaltsverzeichnis

1 Aufbau 19
1.1 Topmenü 19
1.2 Kopfleiste 19
1.3 Navigationsbereich 19
1.4 Inhaltsbereich 19
1.5 Seitenwerkzeuge 19

Aufbau

Das Wiki ist in verschiedene Funktionsbereiche aufgeteilt. Hier im Überblick:



Topmenü

Hier findest Du eine einfache Navigation zu wichtigen Bereichen.

Kopfleiste

Neben dem Logo findet sich die allgemeine Suche für dieses Wiki. Die Funktionen zum Ändern der Seite und Anlegen einer neuen Seite sind zu sehen und daneben der Bereich zum Benutzerprofil.

Navigationsbereich

Über diesen Bereich ist die Navigation zu bestimmten Themen und nützlichen Seiten möglich.

Inhaltsbereich

Hier geht es natürlich um das Wichtigste im Wiki - die Inhalte. Hier können sie auch erstellt und geändert werden.

Seitenwerkzeuge

Hier findest Du wichtige Funktionen z.B. PDF-Export und generelle Seiteninformationen und -funktionen.

2.3 Responsive Design

Versionsgeschichte interaktiv durchsuchen
Visuell Wikitext

Version vom 7. März 2021, 21:19 Uhr (Quelltext anzeigen)
OE1VCC (Diskussion | Beiträge)
(Die Seite wurde neu angelegt: „==Aufbau== Das Wiki ist in verschiedene Funktionsbereiche aufgeteilt. Hier im Überblick: rahmenlos ===Topmenü=== Hier findest D...“)
Markierung: 2017-Quelltext-Bearbeitung

Zeile 1:
==Aufbau==

Das Wiki ist in verschiedene Funktionsbereiche aufgeteilt. Hier im Überblick:

–
– [[Datei:Wiki-Bereiche.png|rahmenlos]]
–
===Topmenü===

Hier findest Du eine einfache Navigation zu wichtigen Bereichen.

Version vom 7. März 2021, 21:23 Uhr (Quelltext anzeigen)
OE1VCC (Diskussion | Beiträge)
Markierung: 2017-Quelltext-Bearbeitung
Zum nächsten Versionsunterschied →

Zeile 1:
==Aufbau==
Das Wiki ist in verschiedene Funktionsbereiche aufgeteilt. Hier im Überblick:
[[Datei:Wiki-Bereiche.png|+1000x1000px]]

===Topmenü===
Hier findest Du eine einfache Navigation zu wichtigen Bereichen.

Version vom 7. März 2021, 21:23 Uhr

Inhaltsverzeichnis

1 Aufbau	21
1.1 Topmenü	21
1.2 Kopfleiste	21
1.3 Navigationsbereich	21
1.4 Inhaltsbereich	21
1.5 Seitenwerkzeuge	21

Aufbau

Das Wiki ist in verschiedene Funktionsbereiche aufgeteilt. Hier im Überblick:



Topmenü

Hier findest Du eine einfache Navigation zu wichtigen Bereichen.

Kopfleiste

Neben dem Logo findet sich die allgemeine Suche für dieses Wiki. Die Funktionen zum Ändern der Seite und Anlegen einer neuen Seite sind zu sehen und daneben der Bereich zum Benutzerprofil.

Navigationsbereich

Über diesen Bereich ist die Navigation zu bestimmten Themen und nützlichen Seiten möglich.

Inhaltsbereich

Hier geht es natürlich um das Wichtigste im Wiki - die Inhalte. Hier können sie auch erstellt und geändert werden.

Seitenwerkzeuge

Hier findest Du wichtige Funktionen z.B. PDF-Export und generelle Seiteninformationen und -funktionen.

3 Seiten erstellen und bearbeiten

[Versionsgeschichte interaktiv durchsuchen](#)
[Visuell Wikitext](#)

Version vom 7. März 2021, 21:19 Uhr (Quelltext anzeigen)
OE1VCC ([Diskussion](#) | [Beiträge](#))
(Die Seite wurde neu angelegt: „==Aufbau== Das Wiki ist in verschiedene Funktionsbereiche aufgeteilt. Hier im Überblick: [rahmenlos](#) ===Topmenü=== Hier findest D...“)
Markierung: 2017-Quelltext-Bearbeitung

Zeile 1:
==Aufbau==

Das Wiki ist in verschiedene Funktionsbereiche aufgeteilt. Hier im Überblick:

–
– [[Datei:Wiki-Bereiche.png|[rahmenlos](#)]]
–
===Topmenü===

Hier findest Du eine einfache Navigation zu wichtigen Bereichen.

Version vom 7. März 2021, 21:23 Uhr (Quelltext anzeigen)
OE1VCC ([Diskussion](#) | [Beiträge](#))
Markierung: 2017-Quelltext-Bearbeitung
[Zum nächsten Versionsunterschied](#) →

Zeile 1:
==Aufbau==
Das Wiki ist in verschiedene Funktionsbereiche aufgeteilt. Hier im Überblick:
[[Datei:Wiki-Bereiche.png|+
[1000x1000px](#)]]

===Topmenü===
Hier findest Du eine einfache Navigation zu wichtigen Bereichen.

Version vom 7. März 2021, 21:23 Uhr

Inhaltsverzeichnis

1 Aufbau	23
1.1 Topmenü	23
1.2 Kopfleiste	23
1.3 Navigationsbereich	23
1.4 Inhaltsbereich	23
1.5 Seitenwerkzeuge	23

Aufbau

Das Wiki ist in verschiedene Funktionsbereiche aufgeteilt. Hier im Überblick:



Topmenü

Hier findest Du eine einfache Navigation zu wichtigen Bereichen.

Kopfleiste

Neben dem Logo findet sich die allgemeine Suche für dieses Wiki. Die Funktionen zum Ändern der Seite und Anlegen einer neuen Seite sind zu sehen und daneben der Bereich zum Benutzerprofil.

Navigationsbereich

Über diesen Bereich ist die Navigation zu bestimmten Themen und nützlichen Seiten möglich.

Inhaltsbereich

Hier geht es natürlich um das Wichtigste im Wiki - die Inhalte. Hier können sie auch erstellt und geändert werden.

Seitenwerkzeuge

Hier findest Du wichtige Funktionen z.B. PDF-Export und generelle Seiteninformationen und -funktionen.

3.1 Seitenlayout

Versionsgeschichte interaktiv durchsuchen
VisuellWikitext

Version vom 7. März 2021, 21:19 Uhr (Quelltext anzeigen)
OE1VCC (Diskussion | Beiträge)
(Die Seite wurde neu angelegt: „==Aufbau== Das Wiki ist in verschiedene Funktionsbereiche aufgeteilt. Hier im Überblick: rahmenlos ===Topmenü=== Hier findest D...“)
Markierung: 2017-Quelltext-Bearbeitung

Zeile 1:
==Aufbau==

Das Wiki ist in verschiedene Funktionsbereiche aufgeteilt. Hier im Überblick:

–
– [[Datei:Wiki-Bereiche.png|rahmenlos]]
–
===Topmenü===

Hier findest Du eine einfache Navigation zu wichtigen Bereichen.

Version vom 7. März 2021, 21:23 Uhr (Quelltext anzeigen)
OE1VCC (Diskussion | Beiträge)
Markierung: 2017-Quelltext-Bearbeitung
Zum nächsten Versionsunterschied →

Zeile 1:
==Aufbau==
Das Wiki ist in verschiedene Funktionsbereiche aufgeteilt. Hier im Überblick:
[[Datei:Wiki-Bereiche.png|+
1000x1000px]]

===Topmenü===
Hier findest Du eine einfache Navigation zu wichtigen Bereichen.

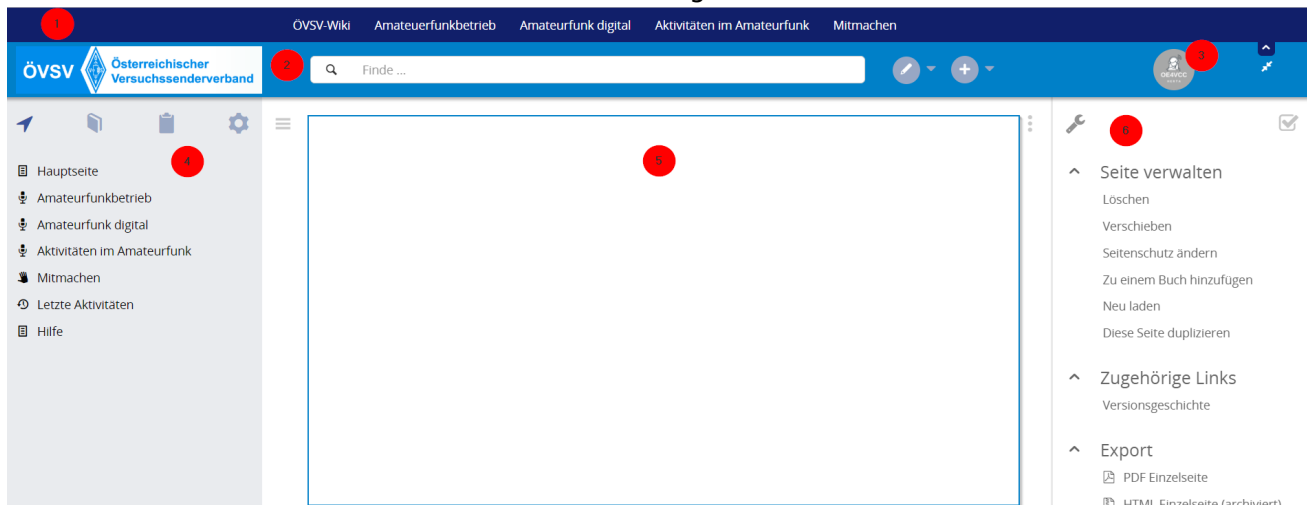
Version vom 7. März 2021, 21:23 Uhr

Inhaltsverzeichnis

1 Aufbau	25
1.1 Topmenü	25
1.2 Kopfleiste	25
1.3 Navigationsbereich	25
1.4 Inhaltsbereich	25
1.5 Seitenwerkzeuge	25

Aufbau

Das Wiki ist in verschiedene Funktionsbereiche aufgeteilt. Hier im Überblick:



Topmenü

Hier findest Du eine einfache Navigation zu wichtigen Bereichen.

Kopfleiste

Neben dem Logo findet sich die allgemeine Suche für dieses Wiki. Die Funktionen zum Ändern der Seite und Anlegen einer neuen Seite sind zu sehen und daneben der Bereich zum Benutzerprofil.

Navigationsbereich

Über diesen Bereich ist die Navigation zu bestimmten Themen und nützlichen Seiten möglich.

Inhaltsbereich

Hier geht es natürlich um das Wichtigste im Wiki - die Inhalte. Hier können sie auch erstellt und geändert werden.

Seitenwerkzeuge

Hier findest Du wichtige Funktionen z.B. PDF-Export und generelle Seiteninformationen und -funktionen.

3.2 Texte formatieren

[Versionsgeschichte interaktiv durchsuchen](#)
[Visuell Wikitext](#)

Version vom 7. März 2021, 21:19 Uhr (Quelltext anzeigen)
OE1VCC ([Diskussion](#) | [Beiträge](#))
(Die Seite wurde neu angelegt: „==Aufbau== Das Wiki ist in verschiedene Funktionsbereiche aufgeteilt. Hier im Überblick: [rahmenlos](#) ===Topmenü=== Hier findest D...“)
Markierung: 2017-Quelltext-Bearbeitung

Zeile 1:
==Aufbau==

Das Wiki ist in verschiedene Funktionsbereiche aufgeteilt. Hier im Überblick:

–
– [[Datei:Wiki-Bereiche.png|rahmenlos]]
–
===Topmenü===

Hier findest Du eine einfache Navigation zu wichtigen Bereichen.

Version vom 7. März 2021, 21:23 Uhr (Quelltext anzeigen)
OE1VCC ([Diskussion](#) | [Beiträge](#))
Markierung: 2017-Quelltext-Bearbeitung
[Zum nächsten Versionsunterschied](#) →

Zeile 1:
==Aufbau==
Das Wiki ist in verschiedene Funktionsbereiche aufgeteilt. Hier im Überblick:
[[Datei:Wiki-Bereiche.png|+
1000x1000px]]

===Topmenü===
Hier findest Du eine einfache Navigation zu wichtigen Bereichen.

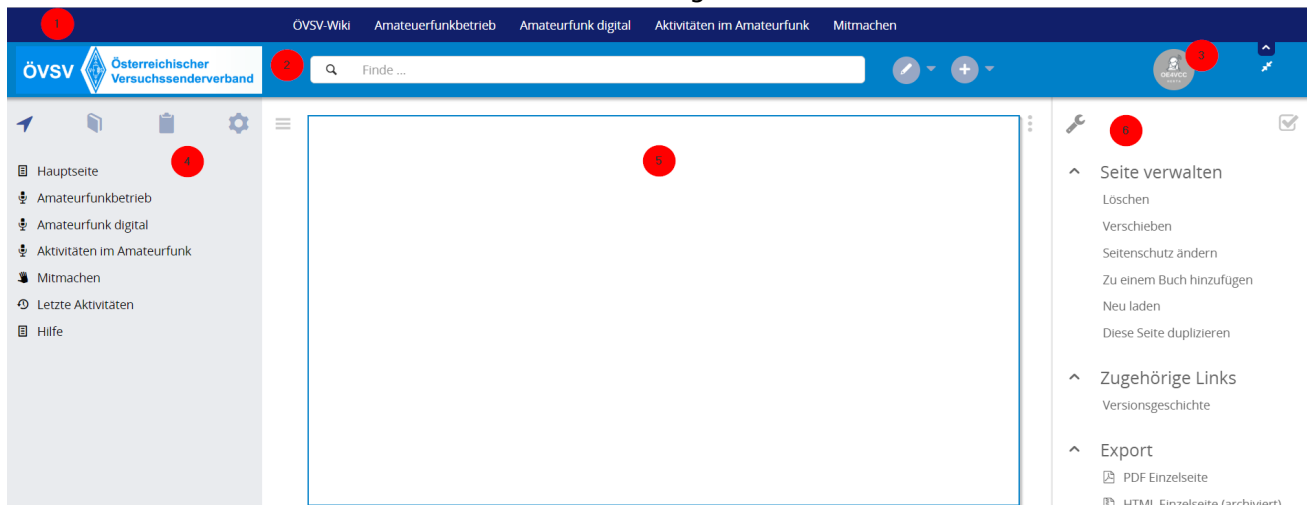
Version vom 7. März 2021, 21:23 Uhr

Inhaltsverzeichnis

1 Aufbau	27
1.1 Topmenü	27
1.2 Kopfleiste	27
1.3 Navigationsbereich	27
1.4 Inhaltsbereich	27
1.5 Seitenwerkzeuge	27

Aufbau

Das Wiki ist in verschiedene Funktionsbereiche aufgeteilt. Hier im Überblick:



Topmenü

Hier findest Du eine einfache Navigation zu wichtigen Bereichen.

Kopfleiste

Neben dem Logo findet sich die allgemeine Suche für dieses Wiki. Die Funktionen zum Ändern der Seite und Anlegen einer neuen Seite sind zu sehen und daneben der Bereich zum Benutzerprofil.

Navigationsbereich

Über diesen Bereich ist die Navigation zu bestimmten Themen und nützlichen Seiten möglich.

Inhaltsbereich

Hier geht es natürlich um das Wichtigste im Wiki - die Inhalte. Hier können sie auch erstellt und geändert werden.

Seitenwerkzeuge

Hier findest Du wichtige Funktionen z.B. PDF-Export und generelle Seiteninformationen und -funktionen.

3.3 Links einfügen

[Versionsgeschichte interaktiv durchsuchen](#)
[Visuell Wikitext](#)

Version vom 7. März 2021, 21:19 Uhr (Quelltext anzeigen)
OE1VCC ([Diskussion](#) | [Beiträge](#))
(Die Seite wurde neu angelegt: „==Aufbau== Das Wiki ist in verschiedene Funktionsbereiche aufgeteilt. Hier im Überblick: [rahmenlos](#) ===Topmenü=== Hier findest D...“)
Markierung: 2017-Quelltext-Bearbeitung

Zeile 1:
==Aufbau==

Das Wiki ist in verschiedene Funktionsbereiche aufgeteilt. Hier im Überblick:

–
– [[Datei:Wiki-Bereiche.png|rahmenlos]]
–
===Topmenü===

Hier findest Du eine einfache Navigation zu wichtigen Bereichen.

Version vom 7. März 2021, 21:23 Uhr (Quelltext anzeigen)
OE1VCC ([Diskussion](#) | [Beiträge](#))
Markierung: 2017-Quelltext-Bearbeitung
[Zum nächsten Versionsunterschied](#) →

Zeile 1:
==Aufbau==
Das Wiki ist in verschiedene Funktionsbereiche aufgeteilt. Hier im Überblick:
[[Datei:Wiki-Bereiche.png|+
1000x1000px]]

===Topmenü===
Hier findest Du eine einfache Navigation zu wichtigen Bereichen.

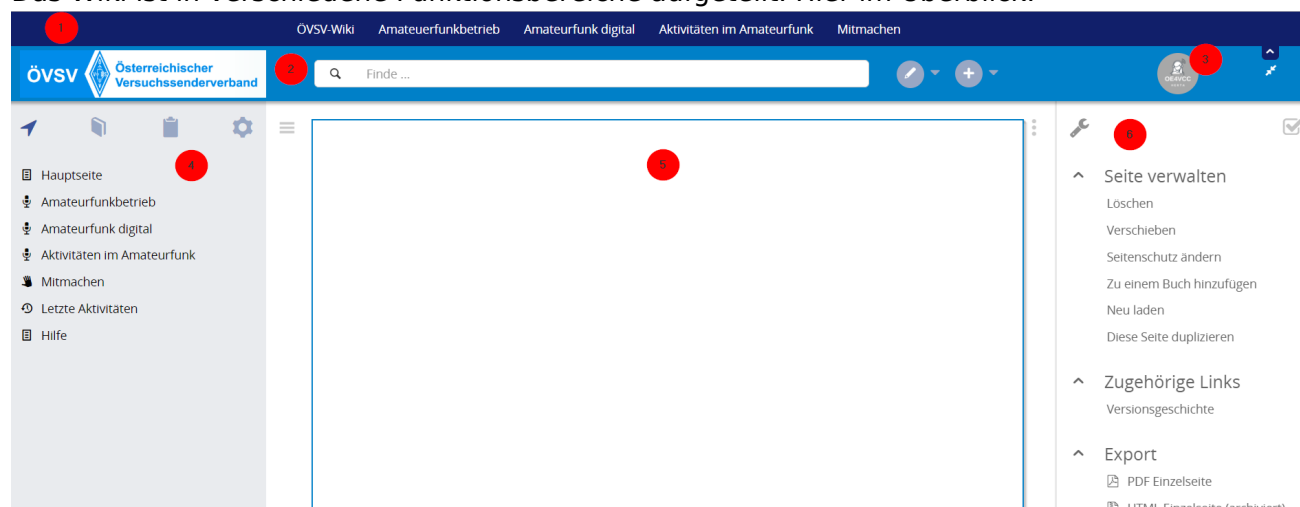
Version vom 7. März 2021, 21:23 Uhr

Inhaltsverzeichnis

1 Aufbau	29
1.1 Topmenü	29
1.2 Kopfleiste	29
1.3 Navigationsbereich	29
1.4 Inhaltsbereich	29
1.5 Seitenwerkzeuge	29

Aufbau

Das Wiki ist in verschiedene Funktionsbereiche aufgeteilt. Hier im Überblick:



Topmenü

Hier findest Du eine einfache Navigation zu wichtigen Bereichen.

Kopfleiste

Neben dem Logo findet sich die allgemeine Suche für dieses Wiki. Die Funktionen zum Ändern der Seite und Anlegen einer neuen Seite sind zu sehen und daneben der Bereich zum Benutzerprofil.

Navigationsbereich

Über diesen Bereich ist die Navigation zu bestimmten Themen und nützlichen Seiten möglich.

Inhaltsbereich

Hier geht es natürlich um das Wichtigste im Wiki - die Inhalte. Hier können sie auch erstellt und geändert werden.

Seitenwerkzeuge

Hier findest Du wichtige Funktionen z.B. PDF-Export und generelle Seiteninformationen und -funktionen.

3.4 Bilder und Dateien einfügen

[Versionsgeschichte interaktiv durchsuchen](#)
[Visuell Wikitext](#)

Version vom 7. März 2021, 21:19 Uhr (Quelltext anzeigen)
OE1VCC ([Diskussion](#) | [Beiträge](#))
(Die Seite wurde neu angelegt: „==Aufbau== Das Wiki ist in verschiedene Funktionsbereiche aufgeteilt. Hier im Überblick: [rahmenlos](#) ===Topmenü=== Hier findest D...“)
Markierung: 2017-Quelltext-Bearbeitung

Zeile 1:
==Aufbau==

Das Wiki ist in verschiedene Funktionsbereiche aufgeteilt. Hier im Überblick:

–
– [[Datei:Wiki-Bereiche.png|[rahmenlos](#)]]
–
===Topmenü===

Hier findest Du eine einfache Navigation zu wichtigen Bereichen.

Version vom 7. März 2021, 21:23 Uhr (Quelltext anzeigen)
OE1VCC ([Diskussion](#) | [Beiträge](#))
Markierung: 2017-Quelltext-Bearbeitung
[Zum nächsten Versionsunterschied](#) →

Zeile 1:
==Aufbau==
Das Wiki ist in verschiedene Funktionsbereiche aufgeteilt. Hier im Überblick:
[[Datei:Wiki-Bereiche.png|+
[1000x1000px](#)]]

===Topmenü===
Hier findest Du eine einfache Navigation zu wichtigen Bereichen.

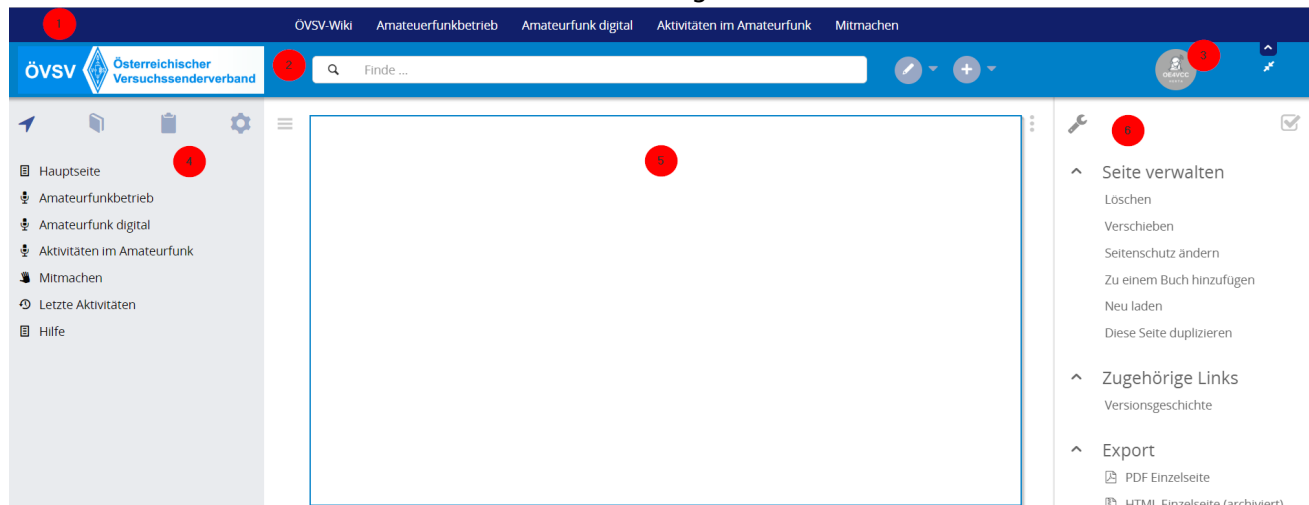
Version vom 7. März 2021, 21:23 Uhr

Inhaltsverzeichnis

1 Aufbau	31
1.1 Topmenü	31
1.2 Kopfleiste	31
1.3 Navigationsbereich	31
1.4 Inhaltsbereich	31
1.5 Seitenwerkzeuge	31

Aufbau

Das Wiki ist in verschiedene Funktionsbereiche aufgeteilt. Hier im Überblick:



Topmenü

Hier findest Du eine einfache Navigation zu wichtigen Bereichen.

Kopfleiste

Neben dem Logo findet sich die allgemeine Suche für dieses Wiki. Die Funktionen zum Ändern der Seite und Anlegen einer neuen Seite sind zu sehen und daneben der Bereich zum Benutzerprofil.

Navigationsbereich

Über diesen Bereich ist die Navigation zu bestimmten Themen und nützlichen Seiten möglich.

Inhaltsbereich

Hier geht es natürlich um das Wichtigste im Wiki - die Inhalte. Hier können sie auch erstellt und geändert werden.

Seitenwerkzeuge

Hier findest Du wichtige Funktionen z.B. PDF-Export und generelle Seiteninformationen und -funktionen.

3.5 Kategorien zuordnen

[Versionsgeschichte interaktiv durchsuchen](#)
[VisuellWikitext](#)

Version vom 7. März 2021, 21:19 Uhr (Quelltext anzeigen)
OE1VCC ([Diskussion](#) | [Beiträge](#))
(Die Seite wurde neu angelegt: „==Aufbau== Das Wiki ist in verschiedene Funktionsbereiche aufgeteilt. Hier im Überblick: [rahmenlos](#) ===Topmenü=== Hier findest D...“)
Markierung: 2017-Quelltext-Bearbeitung

Zeile 1:
==Aufbau==

Das Wiki ist in verschiedene Funktionsbereiche aufgeteilt. Hier im Überblick:

–
– [[Datei:Wiki-Bereiche.png|rahmenlos]]
–
===Topmenü===

Hier findest Du eine einfache Navigation zu wichtigen Bereichen.

Version vom 7. März 2021, 21:23 Uhr (Quelltext anzeigen)
OE1VCC ([Diskussion](#) | [Beiträge](#))
Markierung: 2017-Quelltext-Bearbeitung
[Zum nächsten Versionsunterschied](#) →

Zeile 1:
==Aufbau==
Das Wiki ist in verschiedene Funktionsbereiche aufgeteilt. Hier im Überblick:
[[Datei:Wiki-Bereiche.png|+
1000x1000px]]

===Topmenü===
Hier findest Du eine einfache Navigation zu wichtigen Bereichen.


Version vom 7. März 2021, 21:23 Uhr

Inhaltsverzeichnis

1 Aufbau	33
1.1 Topmenü	33
1.2 Kopfleiste	33
1.3 Navigationsbereich	33
1.4 Inhaltsbereich	33
1.5 Seitenwerkzeuge	33

Aufbau

Das Wiki ist in verschiedene Funktionsbereiche aufgeteilt. Hier im Überblick:



Topmenü

Hier findest Du eine einfache Navigation zu wichtigen Bereichen.

Kopfleiste

Neben dem Logo findet sich die allgemeine Suche für dieses Wiki. Die Funktionen zum Ändern der Seite und Anlegen einer neuen Seite sind zu sehen und daneben der Bereich zum Benutzerprofil.

Navigationsbereich

Über diesen Bereich ist die Navigation zu bestimmten Themen und nützlichen Seiten möglich.

Inhaltsbereich

Hier geht es natürlich um das Wichtigste im Wiki - die Inhalte. Hier können sie auch erstellt und geändert werden.

Seitenwerkzeuge

Hier findest Du wichtige Funktionen z.B. PDF-Export und generelle Seiteninformationen und -funktionen.

3.6 Unterseiten im Wiki

Versionsgeschichte interaktiv durchsuchen
VisuellWikitext

Version vom 7. März 2021, 21:19 Uhr (Quelltext anzeigen)
OE1VCC (Diskussion | Beiträge)
(Die Seite wurde neu angelegt: „==Aufbau== Das Wiki ist in verschiedene Funktionsbereiche aufgeteilt. Hier im Überblick: rahmenlos ===Topmenü=== Hier findest D...“)
Markierung: 2017-Quelltext-Bearbeitung

Zeile 1:
==Aufbau==

Das Wiki ist in verschiedene Funktionsbereiche aufgeteilt. Hier im Überblick:

–
– [[Datei:Wiki-Bereiche.png|rahmenlos]]
–
===Topmenü===

Hier findest Du eine einfache Navigation zu wichtigen Bereichen.

Version vom 7. März 2021, 21:23 Uhr (Quelltext anzeigen)
OE1VCC (Diskussion | Beiträge)
Markierung: 2017-Quelltext-Bearbeitung
Zum nächsten
Versionsunterschied →

Zeile 1:
==Aufbau==
Das Wiki ist in verschiedene Funktionsbereiche aufgeteilt. Hier im Überblick:
[[Datei:Wiki-Bereiche.png|+
1000x1000px]]

===Topmenü===
Hier findest Du eine einfache Navigation zu wichtigen Bereichen.

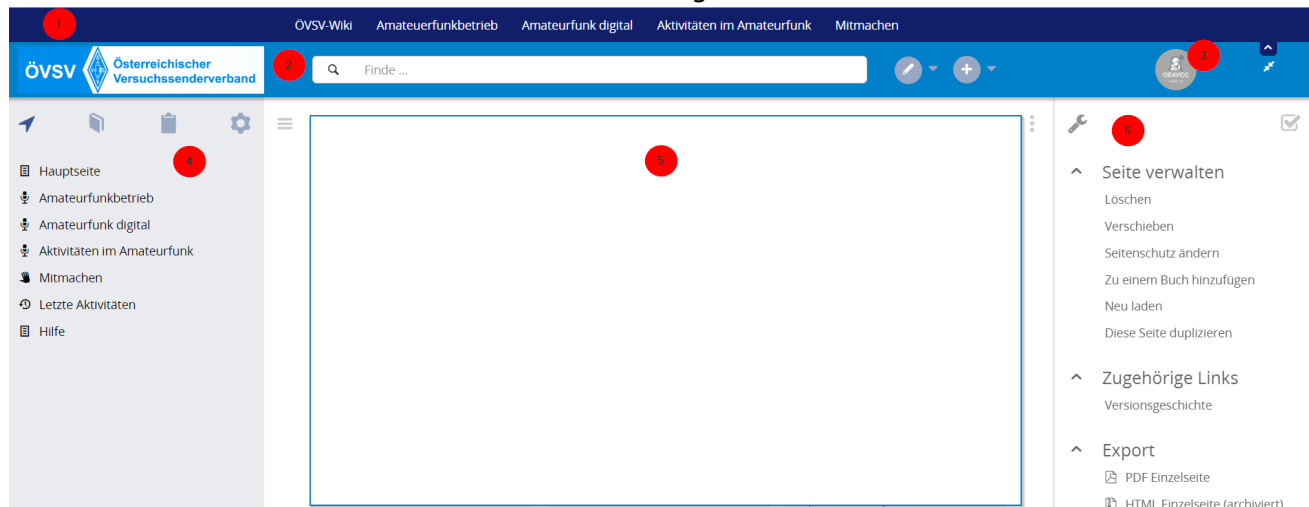
Version vom 7. März 2021, 21:23 Uhr

Inhaltsverzeichnis

1 Aufbau	35
1.1 Topmenü	35
1.2 Kopfleiste	35
1.3 Navigationsbereich	35
1.4 Inhaltsbereich	35
1.5 Seitenwerkzeuge	35

Aufbau

Das Wiki ist in verschiedene Funktionsbereiche aufgeteilt. Hier im Überblick:



Topmenü

Hier findest Du eine einfache Navigation zu wichtigen Bereichen.

Kopfleiste

Neben dem Logo findet sich die allgemeine Suche für dieses Wiki. Die Funktionen zum Ändern der Seite und Anlegen einer neuen Seite sind zu sehen und daneben der Bereich zum Benutzerprofil.

Navigationsbereich

Über diesen Bereich ist die Navigation zu bestimmten Themen und nützlichen Seiten möglich.

Inhaltsbereich

Hier geht es natürlich um das Wichtigste im Wiki - die Inhalte. Hier können sie auch erstellt und geändert werden.

Seitenwerkzeuge

Hier findest Du wichtige Funktionen z.B. PDF-Export und generelle Seiteninformationen und -funktionen.

3.7 Vorlagen nutzen

[Versionsgeschichte interaktiv durchsuchen](#)
[Visuell Wikitext](#)

Version vom 7. März 2021, 21:19 Uhr (Quelltext anzeigen)
OE1VCC ([Diskussion](#) | [Beiträge](#))
(Die Seite wurde neu angelegt: „==Aufbau== Das Wiki ist in verschiedene Funktionsbereiche aufgeteilt. Hier im Überblick: [rahmenlos](#) ===Topmenü=== Hier findest D...“)
Markierung: 2017-Quelltext-Bearbeitung

Zeile 1:
==Aufbau==

Das Wiki ist in verschiedene Funktionsbereiche aufgeteilt. Hier im Überblick:

–
– [[Datei:Wiki-Bereiche.png|rahmenlos]]
–
===Topmenü===

Hier findest Du eine einfache Navigation zu wichtigen Bereichen.

Version vom 7. März 2021, 21:23 Uhr (Quelltext anzeigen)
OE1VCC ([Diskussion](#) | [Beiträge](#))
Markierung: 2017-Quelltext-Bearbeitung
[Zum nächsten Versionsunterschied](#) →

Zeile 1:
==Aufbau==
Das Wiki ist in verschiedene Funktionsbereiche aufgeteilt. Hier im Überblick:
[[Datei:Wiki-Bereiche.png|+
1000x1000px]]

===Topmenü===
Hier findest Du eine einfache Navigation zu wichtigen Bereichen.

Version vom 7. März 2021, 21:23 Uhr

Inhaltsverzeichnis

1 Aufbau	37
1.1 Topmenü	37
1.2 Kopfleiste	37
1.3 Navigationsbereich	37
1.4 Inhaltsbereich	37
1.5 Seitenwerkzeuge	37

Aufbau

Das Wiki ist in verschiedene Funktionsbereiche aufgeteilt. Hier im Überblick:



Topmenü

Hier findest Du eine einfache Navigation zu wichtigen Bereichen.

Kopfleiste

Neben dem Logo findet sich die allgemeine Suche für dieses Wiki. Die Funktionen zum Ändern der Seite und Anlegen einer neuen Seite sind zu sehen und daneben der Bereich zum Benutzerprofil.

Navigationsbereich

Über diesen Bereich ist die Navigation zu bestimmten Themen und nützlichen Seiten möglich.

Inhaltsbereich

Hier geht es natürlich um das Wichtigste im Wiki - die Inhalte. Hier können sie auch erstellt und geändert werden.

Seitenwerkzeuge

Hier findest Du wichtige Funktionen z.B. PDF-Export und generelle Seiteninformationen und -funktionen.