



Wiki-Benutzerhandbuch

Dieses Dokument wurde erzeugt mit BlueSpice

BlueSpice 4

Seiten ohne Freigabemechanismus

Mitmachen im Wiki
Erste Schritte im Wiki
Regeln im Umgang miteinander
Datenschutz ist wichtig
Tipps für einen guten Artikel
Die Hilfe im Überblick
Navigation im Wiki
Visueller Editor und Quellcode
Responsive Design
Seiten erstellen und bearbeiten
Seitenlayout
Texte formatieren
Links einfügen
Bilder und Dateien einfügen
Kategorien zuordnen
Unterseiten im Wiki
Vorlagen nutzen

Inhaltsverzeichnis

1 Mitmachen im Wiki	4
1.1 Erste Schritte im Wiki	6
1.2 Regeln im Umgang miteinander	8
1.3 Datenschutz ist wichtig	10
1.4 Tipps für einen guten Artikel	12
2 Die Hilfe im Überblick	14
2.1 Navigation im Wiki	16
2.2 Visueller Editor und Quellcode	18
2.3 Responsive Design	20
3 Seiten erstellen und bearbeiten	22
3.1 Seitenlayout	24
3.2 Texte formatieren	26
3.3 Links einfügen	28
3.4 Bilder und Dateien einfügen	30
3.5 Kategorien zuordnen	32
3.6 Unterseiten im Wiki	34
3.7 Vorlagen nutzen	36

1 Mitmachen im Wiki

[Versionsgeschichte interaktiv durchsuchen](#)
[Visuell Wikitext](#)

Version vom 9. März 2021, 15:14 Uhr ([Quelltext anzeigen](#))

[OE1VCC](#) ([Diskussion](#) | [Beiträge](#))

Markierung: 2017-Quelltext-Bearbeitung

[← Zum vorherigen Versionsunterschied](#)

Zeile 12:

Alternativ kannst Du im Wiki-Text (Quellcode) am besten gleich am Seitenanfang die Kategorie angeben.

```
{ {Box Note|boxtype=note|Note text=
<nowiki>[[Kategorie:Name]]<
- /nowiki>   ""Beispiel:""<nowiki>[[Kategorie:
Selbstbau]] </nowiki>.} }
```

Version vom 9. März 2021, 15:30 Uhr ([Quelltext anzeigen](#))

[OE1VCC](#) ([Diskussion](#) | [Beiträge](#))

K

Markierung: 2017-Quelltext-Bearbeitung

[Zum nächsten Versionsunterschied →](#)

Zeile 12:

Alternativ kannst Du im Wiki-Text (Quellcode) am besten gleich am Seitenanfang die Kategorie angeben.

```
{ {Box Note|boxtype=note|Note text=
<nowiki>[[Kategorie:Name]]<
+ /nowiki>   ""Beispiel: ""<nowiki>[[Kategorie:
Selbstbau]] </nowiki>.} }
```

Version vom 9. März 2021, 15:30 Uhr

Kategorie

Was ist eine Kategorie?

Eine Kategorie ist ein Schlagwort mit welchem eine Seite leichter auffindbar ist. Wenn eine neue Seite angelegt und kategorisiert wird, dann wird sie automatisch der zugehörigen Kategorienseite hinzugefügt. Eine Seite kann auch mehreren Kategorien zugeordnet werden.

Tipp: Unsere Kategorien sind die Interessensgruppen im Amateurfunk. Danach wird auch am meisten gesucht!

Kategorie zuordnen

Im Titelbereich einer Seite können Kategorien zugeordnet werden (im visuellen Bearbeitungsmodus). Mit dem Drop-Down rechts kannst Du eine Auswahl aus bereits vorhandenen Kategorien treffen.

(Seiten): [Antenne](#)

Seite ▾ [Diskussion](#)

[Selbstbau](#) [Kurzweile](#) [Mikrowelle](#) [Antennen](#)

[OK](#) [Abbrechen](#) [Zurück](#)

Alternativ kannst Du im Wiki-Text (Quellcode) am besten gleich am Seitenanfang die Kategorie angeben.

Hinweis: `[[Kategorie:Name]]` **Beispiel:** `[[Kategorie:Selbstbau]]` .

1.1 Erste Schritte im Wiki

[Versionsgeschichte interaktiv durchsuchen](#)
[Visuell Wikitext](#)

Version vom 9. März 2021, 15:14 Uhr ([Quelltext anzeigen](#))

[OE1VCC](#) ([Diskussion](#) | [Beiträge](#))

[Markierung](#): 2017-Quelltext-Bearbeitung

[← Zum vorherigen Versionsunterschied](#)

Zeile 12:

Alternativ kannst Du im Wiki-Text (Quellcode) am besten gleich am Seitenanfang die Kategorie angeben.

```
{ {Box Note|boxtype=note|Note text=
<nowiki>[[Kategorie:Name]]<
- /nowiki>   ""Beispiel:""<nowiki>[[Kategorie:
Selbstbau]] </nowiki>}}}
```

Version vom 9. März 2021, 15:30 Uhr ([Quelltext anzeigen](#))

[OE1VCC](#) ([Diskussion](#) | [Beiträge](#))

K

[Markierung](#): 2017-Quelltext-Bearbeitung

[Zum nächsten Versionsunterschied →](#)

Zeile 12:

Alternativ kannst Du im Wiki-Text (Quellcode) am besten gleich am Seitenanfang die Kategorie angeben.

```
{ {Box Note|boxtype=note|Note text=
<nowiki>[[Kategorie:Name]]<
+ /nowiki>   ""Beispiel: ""<nowiki>[[Kategorie:
Selbstbau]] </nowiki>}}}
```

Version vom 9. März 2021, 15:30 Uhr

Kategorie

Was ist eine Kategorie?

Eine Kategorie ist ein Schlagwort mit welchem eine Seite leichter auffindbar ist. Wenn eine neue Seite angelegt und kategorisiert wird, dann wird sie automatisch der zugehörigen Kategorienseite hinzugefügt. Eine Seite kann auch mehreren Kategorien zugeordnet werden.

Tipp: Unsere Kategorien sind die Interessensgruppen im Amateurfunk. Danach wird auch am meisten gesucht!

Kategorie zuordnen

Im Titelbereich einer Seite können Kategorien zugeordnet werden (im visuellen Bearbeitungsmodus). Mit dem Drop-Down rechts kannst Du eine Auswahl aus bereits vorhandenen Kategorien treffen.

(Seiten): [Antenne](#)

Seite ▾ [Diskussion](#)

[Selbstbau](#) [Kurzweile](#) [Mikrowelle](#) [Antennen](#)

[OK](#) [Abbrechen](#) [Zurück](#)

Alternativ kannst Du im Wiki-Text (Quellcode) am besten gleich am Seitenanfang die Kategorie angeben.

Hinweis: `[[Kategorie:Name]]` **Beispiel:** `[[Kategorie:Selbstbau]]` .

1.2 Regeln im Umgang miteinander

[Versionsgeschichte interaktiv durchsuchen](#)
[Visuell Wikitext](#)

Version vom 9. März 2021, 15:14 Uhr ([Quelltext anzeigen](#))

[OE1VCC](#) ([Diskussion](#) | [Beiträge](#))

Markierung: 2017-Quelltext-Bearbeitung

[← Zum vorherigen Versionsunterschied](#)

Zeile 12:

Alternativ kannst Du im Wiki-Text (Quellcode) am besten gleich am Seitenanfang die Kategorie angeben.

```
{ {Box Note|boxtype=note|Note text=
<nowiki>[[Kategorie:Name]]<
- /nowiki>   ""Beispiel:""<nowiki>[[Kategorie:
Selbstbau]] </nowiki>.} }
```

Version vom 9. März 2021, 15:30 Uhr ([Quelltext anzeigen](#))

[OE1VCC](#) ([Diskussion](#) | [Beiträge](#))

K

Markierung: 2017-Quelltext-Bearbeitung

[Zum nächsten Versionsunterschied →](#)

Zeile 12:

Alternativ kannst Du im Wiki-Text (Quellcode) am besten gleich am Seitenanfang die Kategorie angeben.

```
{ {Box Note|boxtype=note|Note text=
<nowiki>[[Kategorie:Name]]<
+ /nowiki>   ""Beispiel: ""<nowiki>[[Kategorie:
Selbstbau]] </nowiki>.} }
```

Version vom 9. März 2021, 15:30 Uhr

Kategorie

Was ist eine Kategorie?

Eine Kategorie ist ein Schlagwort mit welchem eine Seite leichter auffindbar ist. Wenn eine neue Seite angelegt und kategorisiert wird, dann wird sie automatisch der zugehörigen Kategorienseite hinzugefügt. Eine Seite kann auch mehreren Kategorien zugeordnet werden.

Tipp: Unsere Kategorien sind die Interessensgruppen im Amateurfunk. Danach wird auch am meisten gesucht!

Kategorie zuordnen

Im Titelbereich einer Seite können Kategorien zugeordnet werden (im visuellen Bearbeitungsmodus). Mit dem Drop-Down rechts kannst Du eine Auswahl aus bereits vorhandenen Kategorien treffen.

(Seiten): [Antenne](#)

Seite ▾ [Diskussion](#)

[Selbstbau](#) [Kurzweile](#) [Mikrowelle](#) [Antennen](#)

[OK](#) [Abbrechen](#) [Zurück](#)

Alternativ kannst Du im Wiki-Text (Quellcode) am besten gleich am Seitenanfang die Kategorie angeben.

Hinweis: `[[Kategorie:Name]]` **Beispiel:** `[[Kategorie:Selbstbau]]` .

1.3 Datenschutz ist wichtig

[Versionsgeschichte interaktiv durchsuchen](#)
[Visuell Wikitext](#)

Version vom 9. März 2021, 15:14 Uhr ([Quelltext anzeigen](#))

[OE1VCC](#) ([Diskussion](#) | [Beiträge](#))

[Markierung](#): 2017-Quelltext-Bearbeitung

[← Zum vorherigen Versionsunterschied](#)

Zeile 12:

Alternativ kannst Du im Wiki-Text (Quellcode) am besten gleich am Seitenanfang die Kategorie angeben.

```
{ {Box Note|boxtype=note|Note text=
<nowiki>[[Kategorie:Name]]<
- /nowiki>   ""Beispiel:""<nowiki>[[Kategorie:
Selbstbau]] </nowiki>.}}
```

Version vom 9. März 2021, 15:30 Uhr ([Quelltext anzeigen](#))

[OE1VCC](#) ([Diskussion](#) | [Beiträge](#))

K

[Markierung](#): 2017-Quelltext-Bearbeitung

[Zum nächsten Versionsunterschied →](#)

Zeile 12:

Alternativ kannst Du im Wiki-Text (Quellcode) am besten gleich am Seitenanfang die Kategorie angeben.

```
{ {Box Note|boxtype=note|Note text=
<nowiki>[[Kategorie:Name]]<
+ /nowiki>   ""Beispiel: ""<nowiki>[[Kategorie:
Selbstbau]] </nowiki>.}}
```

Version vom 9. März 2021, 15:30 Uhr

Kategorie

Was ist eine Kategorie?

Eine Kategorie ist ein Schlagwort mit welchem eine Seite leichter auffindbar ist. Wenn eine neue Seite angelegt und kategorisiert wird, dann wird sie automatisch der zugehörigen Kategorienseite hinzugefügt. Eine Seite kann auch mehreren Kategorien zugeordnet werden.

Tipp: Unsere Kategorien sind die Interessensgruppen im Amateurfunk. Danach wird auch am meisten gesucht!

Kategorie zuordnen

Im Titelbereich einer Seite können Kategorien zugeordnet werden (im visuellen Bearbeitungsmodus). Mit dem Drop-Down rechts kannst Du eine Auswahl aus bereits vorhandenen Kategorien treffen.

(Seiten): [Antenne](#)

Seite ▾ [Diskussion](#)

[Selbstbau](#) [Kurzweile](#) [Mikrowelle](#) [Antennen](#)

[OK](#) [Abbrechen](#) [Zurück](#)

Alternativ kannst Du im Wiki-Text (Quellcode) am besten gleich am Seitenanfang die Kategorie angeben.

Hinweis: `[[Kategorie:Name]]` **Beispiel:** `[[Kategorie:Selbstbau]]` .

1.4 Tipps für einen guten Artikel

[Versionsgeschichte interaktiv durchsuchen](#)
[Visuell Wikitext](#)

Version vom 9. März 2021, 15:14 Uhr (Quelltext anzeigen)

[OE1VCC](#) ([Diskussion](#) | [Beiträge](#))

Markierung: 2017-Quelltext-Bearbeitung

[← Zum vorherigen Versionsunterschied](#)

Zeile 12:

Alternativ kannst Du im Wiki-Text (Quellcode) am besten gleich am Seitenanfang die Kategorie angeben.

```
{ {Box Note|boxtype=note|Note text=
<nowiki>[[Kategorie:Name]]<
- /nowiki>   ""Beispiel:""<nowiki>[[Kategorie:
Selbstbau]] </nowiki>}}}
```

Version vom 9. März 2021, 15:30 Uhr (Quelltext anzeigen)

[OE1VCC](#) ([Diskussion](#) | [Beiträge](#))

K

Markierung: 2017-Quelltext-Bearbeitung

[Zum nächsten Versionsunterschied →](#)

Zeile 12:

Alternativ kannst Du im Wiki-Text (Quellcode) am besten gleich am Seitenanfang die Kategorie angeben.

```
{ {Box Note|boxtype=note|Note text=
<nowiki>[[Kategorie:Name]]<
+ /nowiki>   ""Beispiel: ""<nowiki>[[Kategorie:
Selbstbau]] </nowiki>}}}
```

Version vom 9. März 2021, 15:30 Uhr

Kategorie

Was ist eine Kategorie?

Eine Kategorie ist ein Schlagwort mit welchem eine Seite leichter auffindbar ist. Wenn eine neue Seite angelegt und kategorisiert wird, dann wird sie automatisch der zugehörigen Kategorienseite hinzugefügt. Eine Seite kann auch mehreren Kategorien zugeordnet werden.

Tipp: Unsere Kategorien sind die Interessensgruppen im Amateurfunk. Danach wird auch am meisten gesucht!

Kategorie zuordnen

Im Titelbereich einer Seite können Kategorien zugeordnet werden (im visuellen Bearbeitungsmodus). Mit dem Drop-Down rechts kannst Du eine Auswahl aus bereits vorhandenen Kategorien treffen.

(Seiten): Antenne

Seite ▾ Diskussion

[Selbstbau](#) [Kurzweile](#) [Mikrowelle](#) [Antennen](#)

▼ [OK](#) [Abbrechen](#) [Zurück](#)

Alternativ kannst Du im Wiki-Text (Quellcode) am besten gleich am Seitenanfang die Kategorie angeben.

Hinweis: `[[Kategorie:Name]]` **Beispiel:** `[[Kategorie:Selbstbau]]` .

2 Die Hilfe im Überblick

[Versionsgeschichte interaktiv durchsuchen](#)
[Visuell Wikitext](#)

Version vom 9. März 2021, 15:14 Uhr ([Quelltext anzeigen](#))

[OE1VCC](#) ([Diskussion](#) | [Beiträge](#))

Markierung: 2017-Quelltext-Bearbeitung

[← Zum vorherigen Versionsunterschied](#)

Zeile 12:

Alternativ kannst Du im Wiki-Text (Quellcode) am besten gleich am Seitenanfang die Kategorie angeben.

```
{ {Box Note|boxtype=note|Note text=  
<nowiki>[[Kategorie:Name]]<  
- /nowiki>   ""Beispiel:""<nowiki>[[Kategorie:  
Selbstbau]] </nowiki> .}}}
```

Version vom 9. März 2021, 15:30 Uhr ([Quelltext anzeigen](#))

[OE1VCC](#) ([Diskussion](#) | [Beiträge](#))

K

Markierung: 2017-Quelltext-Bearbeitung

[Zum nächsten Versionsunterschied →](#)

Zeile 12:

Alternativ kannst Du im Wiki-Text (Quellcode) am besten gleich am Seitenanfang die Kategorie angeben.

```
{ {Box Note|boxtype=note|Note text=  
<nowiki>[[Kategorie:Name]]<  
+ /nowiki>   ""Beispiel: ""<nowiki>[[Kategorie:  
Selbstbau]] </nowiki> .}}}
```

Version vom 9. März 2021, 15:30 Uhr

Kategorie

Was ist eine Kategorie?

Eine Kategorie ist ein Schlagwort mit welchem eine Seite leichter auffindbar ist. Wenn eine neue Seite angelegt und kategorisiert wird, dann wird sie automatisch der zugehörigen Kategorienseite hinzugefügt. Eine Seite kann auch mehreren Kategorien zugeordnet werden.

Tipp: Unsere Kategorien sind die Interessensgruppen im Amateurfunk. Danach wird auch am meisten gesucht!

Kategorie zuordnen

Im Titelbereich einer Seite können Kategorien zugeordnet werden (im visuellen Bearbeitungsmodus). Mit dem Drop-Down rechts kannst Du eine Auswahl aus bereits vorhandenen Kategorien treffen.

(Seiten): [Antenne](#)

Seite ▾ [Diskussion](#)

[Selbstbau](#) [Kurzweile](#) [Mikrowelle](#) [Antennen](#)

[OK](#) [Abbrechen](#) [Zurück](#)

Alternativ kannst Du im Wiki-Text (Quellcode) am besten gleich am Seitenanfang die Kategorie angeben.

Hinweis: `[[Kategorie:Name]]` **Beispiel:** `[[Kategorie:Selbstbau]]` .

2.1 Navigation im Wiki

[Versionsgeschichte interaktiv durchsuchen](#)
[Visuell Wikitext](#)

Version vom 9. März 2021, 15:14 Uhr ([Quelltext anzeigen](#))

[OE1VCC](#) ([Diskussion](#) | [Beiträge](#))

[Markierung](#): 2017-Quelltext-Bearbeitung

[← Zum vorherigen Versionsunterschied](#)

Zeile 12:

Alternativ kannst Du im Wiki-Text (Quellcode) am besten gleich am Seitenanfang die Kategorie angeben.

```
{ {Box Note|boxtype=note|Note text=
<nowiki>[[Kategorie:Name]]<
- /nowiki>   ""Beispiel:""<nowiki>[[Kategorie:
Selbstbau]] </nowiki>}}}
```

Version vom 9. März 2021, 15:30 Uhr ([Quelltext anzeigen](#))

[OE1VCC](#) ([Diskussion](#) | [Beiträge](#))

K

[Markierung](#): 2017-Quelltext-Bearbeitung

[Zum nächsten Versionsunterschied →](#)

Zeile 12:

Alternativ kannst Du im Wiki-Text (Quellcode) am besten gleich am Seitenanfang die Kategorie angeben.

```
{ {Box Note|boxtype=note|Note text=
<nowiki>[[Kategorie:Name]]<
+ /nowiki>   ""Beispiel: ""<nowiki>[[Kategorie:
Selbstbau]] </nowiki>}}}
```

Version vom 9. März 2021, 15:30 Uhr

Kategorie

Was ist eine Kategorie?

Eine Kategorie ist ein Schlagwort mit welchem eine Seite leichter auffindbar ist. Wenn eine neue Seite angelegt und kategorisiert wird, dann wird sie automatisch der zugehörigen Kategorienseite hinzugefügt. Eine Seite kann auch mehreren Kategorien zugeordnet werden.

Tipp: Unsere Kategorien sind die Interessensgruppen im Amateurfunk. Danach wird auch am meisten gesucht!

Kategorie zuordnen

Im Titelbereich einer Seite können Kategorien zugeordnet werden (im visuellen Bearbeitungsmodus). Mit dem Drop-Down rechts kannst Du eine Auswahl aus bereits vorhandenen Kategorien treffen.

(Seiten): [Antenne](#)

Seite ▾ [Diskussion](#)

[Selbstbau](#) [Kurzweile](#) [Mikrowelle](#) [Antennen](#)

[OK](#) [Abbrechen](#) [Zurück](#)

Alternativ kannst Du im Wiki-Text (Quellcode) am besten gleich am Seitenanfang die Kategorie angeben.

Hinweis: `[[Kategorie:Name]]` **Beispiel:** `[[Kategorie:Selbstbau]]` .

2.2 Visueller Editor und Quellcode

[Versionsgeschichte interaktiv durchsuchen](#)
[Visuell Wikitext](#)

Version vom 9. März 2021, 15:14 Uhr (Quelltext anzeigen)

[OE1VCC](#) ([Diskussion](#) | [Beiträge](#))

Markierung: 2017-Quelltext-Bearbeitung

[← Zum vorherigen Versionsunterschied](#)

Zeile 12:

Alternativ kannst Du im Wiki-Text (Quellcode) am besten gleich am Seitenanfang die Kategorie angeben.

```
{ {Box Note|boxtype=note|Note text=
<nowiki>[[Kategorie:Name]]<
- /nowiki>   ""Beispiel:""<nowiki>[[Kategorie:
Selbstbau]] </nowiki>}}}
```

Version vom 9. März 2021, 15:30 Uhr (Quelltext anzeigen)

[OE1VCC](#) ([Diskussion](#) | [Beiträge](#))

K

Markierung: 2017-Quelltext-Bearbeitung

[Zum nächsten Versionsunterschied →](#)

Zeile 12:

Alternativ kannst Du im Wiki-Text (Quellcode) am besten gleich am Seitenanfang die Kategorie angeben.

```
{ {Box Note|boxtype=note|Note text=
<nowiki>[[Kategorie:Name]]<
+ /nowiki>   ""Beispiel: ""<nowiki>[[Kategorie:
Selbstbau]] </nowiki>}}}
```

Version vom 9. März 2021, 15:30 Uhr

Kategorie

Was ist eine Kategorie?

Eine Kategorie ist ein Schlagwort mit welchem eine Seite leichter auffindbar ist. Wenn eine neue Seite angelegt und kategorisiert wird, dann wird sie automatisch der zugehörigen Kategorienseite hinzugefügt. Eine Seite kann auch mehreren Kategorien zugeordnet werden.


Tipp: Unsere Kategorien sind die Interessensgruppen im Amateurfunk. Danach wird auch am meisten gesucht!

Kategorie zuordnen

Im Titelbereich einer Seite können Kategorien zugeordnet werden (im visuellen Bearbeitungsmodus). Mit dem Drop-Down rechts kannst Du eine Auswahl aus bereits vorhandenen Kategorien treffen.

(Seiten): Antenne

Seite ▾ Diskussion



Alternativ kannst Du im Wiki-Text (Quellcode) am besten gleich am Seitenanfang die Kategorie angeben.

Hinweis: `[[Kategorie:Name]]` **Beispiel:** `[[Kategorie:Selbstbau]]` .

2.3 Responsive Design

[Versionsgeschichte interaktiv durchsuchen](#)
[Visuell Wikitext](#)

Version vom 9. März 2021, 15:14 Uhr ([Quelltext anzeigen](#))

[OE1VCC](#) ([Diskussion](#) | [Beiträge](#))

[Markierung](#): 2017-Quelltext-Bearbeitung

[← Zum vorherigen Versionsunterschied](#)

Zeile 12:

Alternativ kannst Du im Wiki-Text (Quellcode) am besten gleich am Seitenanfang die Kategorie angeben.

```
{ {Box Note|boxtype=note|Note text=
<nowiki>[[Kategorie:Name]]<
- /nowiki>   ""Beispiel:""<nowiki>[[Kategorie:
Selbstbau]] </nowiki>}}}
```

Version vom 9. März 2021, 15:30 Uhr ([Quelltext anzeigen](#))

[OE1VCC](#) ([Diskussion](#) | [Beiträge](#))

K

[Markierung](#): 2017-Quelltext-Bearbeitung

[Zum nächsten Versionsunterschied →](#)

Zeile 12:

Alternativ kannst Du im Wiki-Text (Quellcode) am besten gleich am Seitenanfang die Kategorie angeben.

```
{ {Box Note|boxtype=note|Note text=
<nowiki>[[Kategorie:Name]]<
+ /nowiki>   ""Beispiel: ""<nowiki>[[Kategorie:
Selbstbau]] </nowiki>}}}
```

Version vom 9. März 2021, 15:30 Uhr

Kategorie

Was ist eine Kategorie?

Eine Kategorie ist ein Schlagwort mit welchem eine Seite leichter auffindbar ist. Wenn eine neue Seite angelegt und kategorisiert wird, dann wird sie automatisch der zugehörigen Kategorienseite hinzugefügt. Eine Seite kann auch mehreren Kategorien zugeordnet werden.

Tipp: Unsere Kategorien sind die Interessensgruppen im Amateurfunk. Danach wird auch am meisten gesucht!

Kategorie zuordnen

Im Titelbereich einer Seite können Kategorien zugeordnet werden (im visuellen Bearbeitungsmodus). Mit dem Drop-Down rechts kannst Du eine Auswahl aus bereits vorhandenen Kategorien treffen.

(Seiten): [Antenne](#)

Seite ▾ [Diskussion](#)

[Selbstbau](#) [Kurzweile](#) [Mikrowelle](#) [Antennen](#) v [x](#) [x](#) [x](#) [x](#)

Alternativ kannst Du im Wiki-Text (Quellcode) am besten gleich am Seitenanfang die Kategorie angeben.

Hinweis: `[[Kategorie:Name]]` **Beispiel:** `[[Kategorie:Selbstbau]]` .

3 Seiten erstellen und bearbeiten

[Versionsgeschichte interaktiv durchsuchen](#)
[Visuell Wikitext](#)

Version vom 9. März 2021, 15:14 Uhr ([Quelltext anzeigen](#))

[OE1VCC](#) ([Diskussion](#) | [Beiträge](#))

Markierung: 2017-Quelltext-Bearbeitung

[← Zum vorherigen Versionsunterschied](#)

Zeile 12:

Alternativ kannst Du im Wiki-Text (Quellcode) am besten gleich am Seitenanfang die Kategorie angeben.

```
{ {Box Note|boxtype=note|Note text=
<nowiki>[[Kategorie:Name]]<
- /nowiki>   ""Beispiel:""<nowiki>[[Kategorie:
Selbstbau]] </nowiki>.} }
```

Version vom 9. März 2021, 15:30 Uhr ([Quelltext anzeigen](#))

[OE1VCC](#) ([Diskussion](#) | [Beiträge](#))

K

Markierung: 2017-Quelltext-Bearbeitung

[Zum nächsten Versionsunterschied →](#)

Zeile 12:

Alternativ kannst Du im Wiki-Text (Quellcode) am besten gleich am Seitenanfang die Kategorie angeben.

```
{ {Box Note|boxtype=note|Note text=
<nowiki>[[Kategorie:Name]]<
+ /nowiki>   ""Beispiel: ""<nowiki>[[Kategorie:
Selbstbau]] </nowiki>.} }
```

Version vom 9. März 2021, 15:30 Uhr

Kategorie

Was ist eine Kategorie?

Eine Kategorie ist ein Schlagwort mit welchem eine Seite leichter auffindbar ist. Wenn eine neue Seite angelegt und kategorisiert wird, dann wird sie automatisch der zugehörigen Kategorienseite hinzugefügt. Eine Seite kann auch mehreren Kategorien zugeordnet werden.

Tipp: Unsere Kategorien sind die Interessensgruppen im Amateurfunk. Danach wird auch am meisten gesucht!

Kategorie zuordnen

Im Titelbereich einer Seite können Kategorien zugeordnet werden (im visuellen Bearbeitungsmodus). Mit dem Drop-Down rechts kannst Du eine Auswahl aus bereits vorhandenen Kategorien treffen.

(Seiten): [Antenne](#)

Seite ▾ [Diskussion](#)

[Selbstbau](#) [Kurzweile](#) [Mikrowelle](#) [Antennen](#) v [x](#) [x](#) [x](#) [x](#)

Alternativ kannst Du im Wiki-Text (Quellcode) am besten gleich am Seitenanfang die Kategorie angeben.

Hinweis: `[[Kategorie:Name]]` **Beispiel:** `[[Kategorie:Selbstbau]]` .

3.1 Seitenlayout

[Versionsgeschichte interaktiv durchsuchen](#)
[Visuell Wikitext](#)

Version vom 9. März 2021, 15:14 Uhr (Quelltext anzeigen)

[OE1VCC](#) ([Diskussion](#) | [Beiträge](#))

Markierung: 2017-Quelltext-Bearbeitung

[← Zum vorherigen Versionsunterschied](#)

Zeile 12:

Alternativ kannst Du im Wiki-Text (Quellcode) am besten gleich am Seitenanfang die Kategorie angeben.

```
{ {Box Note|boxtype=note|Note text=
<nowiki>[[Kategorie:Name]]<
- /nowiki>   ""Beispiel:""<nowiki>[[Kategorie:
Selbstbau]] </nowiki>.}}
```

Version vom 9. März 2021, 15:30 Uhr (Quelltext anzeigen)

[OE1VCC](#) ([Diskussion](#) | [Beiträge](#))

K

Markierung: 2017-Quelltext-Bearbeitung

[Zum nächsten Versionsunterschied →](#)

Zeile 12:

Alternativ kannst Du im Wiki-Text (Quellcode) am besten gleich am Seitenanfang die Kategorie angeben.

```
{ {Box Note|boxtype=note|Note text=
<nowiki>[[Kategorie:Name]]<
+ /nowiki>   ""Beispiel: ""<nowiki>[[Kategorie:
Selbstbau]] </nowiki>.}}
```

Version vom 9. März 2021, 15:30 Uhr

Kategorie

Was ist eine Kategorie?

Eine Kategorie ist ein Schlagwort mit welchem eine Seite leichter auffindbar ist. Wenn eine neue Seite angelegt und kategorisiert wird, dann wird sie automatisch der zugehörigen Kategorienseite hinzugefügt. Eine Seite kann auch mehreren Kategorien zugeordnet werden.




Tipp: Unsere Kategorien sind die Interessensgruppen im Amateurfunk. Danach wird auch am meisten gesucht!

Kategorie zuordnen

Im Titelbereich einer Seite können Kategorien zugeordnet werden (im visuellen Bearbeitungsmodus). Mit dem Drop-Down rechts kannst Du eine Auswahl aus bereits vorhandenen Kategorien treffen.

(Seiten): Antenne

Seite ▾ Diskussion

 Selbstbau x Kurzweile x Mikrowelle x Antennen x   

Alternativ kannst Du im Wiki-Text (Quellcode) am besten gleich am Seitenanfang die Kategorie angeben.

Hinweis: `[[Kategorie:Name]]` **Beispiel:** `[[Kategorie:Selbstbau]]` .

3.2 Texte formatieren

[Versionsgeschichte interaktiv durchsuchen](#)
[Visuell Wikitext](#)

Version vom 9. März 2021, 15:14 Uhr ([Quelltext anzeigen](#))

[OE1VCC](#) ([Diskussion](#) | [Beiträge](#))

[Markierung](#): 2017-Quelltext-Bearbeitung

[← Zum vorherigen Versionsunterschied](#)

Zeile 12:

Alternativ kannst Du im Wiki-Text (Quellcode) am besten gleich am Seitenanfang die Kategorie angeben.

```
{ {Box Note|boxtype=note|Note text=
<nowiki>[[Kategorie:Name]]<
- /nowiki>   ""Beispiel:""<nowiki>[[Kategorie:
Selbstbau]] </nowiki>}}}
```

Version vom 9. März 2021, 15:30 Uhr ([Quelltext anzeigen](#))

[OE1VCC](#) ([Diskussion](#) | [Beiträge](#))

K

[Markierung](#): 2017-Quelltext-Bearbeitung

[Zum nächsten Versionsunterschied →](#)

Zeile 12:

Alternativ kannst Du im Wiki-Text (Quellcode) am besten gleich am Seitenanfang die Kategorie angeben.

```
{ {Box Note|boxtype=note|Note text=
<nowiki>[[Kategorie:Name]]<
+ /nowiki>   ""Beispiel: ""<nowiki>[[Kategorie:
Selbstbau]] </nowiki>}}}
```

Version vom 9. März 2021, 15:30 Uhr

Kategorie

Was ist eine Kategorie?

Eine Kategorie ist ein Schlagwort mit welchem eine Seite leichter auffindbar ist. Wenn eine neue Seite angelegt und kategorisiert wird, dann wird sie automatisch der zugehörigen Kategorienseite hinzugefügt. Eine Seite kann auch mehreren Kategorien zugeordnet werden.

Tipp: Unsere Kategorien sind die Interessensgruppen im Amateurfunk. Danach wird auch am meisten gesucht!

Kategorie zuordnen

Im Titelbereich einer Seite können Kategorien zugeordnet werden (im visuellen Bearbeitungsmodus). Mit dem Drop-Down rechts kannst Du eine Auswahl aus bereits vorhandenen Kategorien treffen.

(Seiten): [Antenne](#)

Seite ▾ [Diskussion](#)

[Selbstbau](#) [Kurzweile](#) [Mikrowelle](#) [Antennen](#)

[OK](#) [Abbrechen](#) [Zurück](#)

Alternativ kannst Du im Wiki-Text (Quellcode) am besten gleich am Seitenanfang die Kategorie angeben.

Hinweis: `[[Kategorie:Name]]` **Beispiel:** `[[Kategorie:Selbstbau]]` .

3.3 Links einfügen

[Versionsgeschichte interaktiv durchsuchen](#)
[Visuell Wikitext](#)

Version vom 9. März 2021, 15:14 Uhr ([Quelltext anzeigen](#))

[OE1VCC](#) ([Diskussion](#) | [Beiträge](#))

[Markierung](#): 2017-Quelltext-Bearbeitung

[← Zum vorherigen Versionsunterschied](#)

Zeile 12:

Alternativ kannst Du im Wiki-Text (Quellcode) am besten gleich am Seitenanfang die Kategorie angeben.

```
{ {Box Note|boxtype=note|Note text=
<nowiki>[[Kategorie:Name]]<
- /nowiki>   ""Beispiel:""<nowiki>[[Kategorie:
Selbstbau]] </nowiki>}}}
```

Version vom 9. März 2021, 15:30 Uhr ([Quelltext anzeigen](#))

[OE1VCC](#) ([Diskussion](#) | [Beiträge](#))

K

[Markierung](#): 2017-Quelltext-Bearbeitung

[Zum nächsten Versionsunterschied →](#)

Zeile 12:

Alternativ kannst Du im Wiki-Text (Quellcode) am besten gleich am Seitenanfang die Kategorie angeben.

```
{ {Box Note|boxtype=note|Note text=
<nowiki>[[Kategorie:Name]]<
+ /nowiki>   ""Beispiel: ""<nowiki>[[Kategorie:
Selbstbau]] </nowiki>}}}
```

Version vom 9. März 2021, 15:30 Uhr

Kategorie

Was ist eine Kategorie?

Eine Kategorie ist ein Schlagwort mit welchem eine Seite leichter auffindbar ist. Wenn eine neue Seite angelegt und kategorisiert wird, dann wird sie automatisch der zugehörigen Kategorienseite hinzugefügt. Eine Seite kann auch mehreren Kategorien zugeordnet werden.

Tipp: Unsere Kategorien sind die Interessensgruppen im Amateurfunk. Danach wird auch am meisten gesucht!

Kategorie zuordnen

Im Titelbereich einer Seite können Kategorien zugeordnet werden (im visuellen Bearbeitungsmodus). Mit dem Drop-Down rechts kannst Du eine Auswahl aus bereits vorhandenen Kategorien treffen.

(Seiten): [Antenne](#)

Seite ▾ [Diskussion](#)

[Selbstbau](#) [Kurzweile](#) [Mikrowelle](#) [Antennen](#)

[OK](#) [Abbrechen](#) [Zurück](#)

Alternativ kannst Du im Wiki-Text (Quellcode) am besten gleich am Seitenanfang die Kategorie angeben.

Hinweis: `[[Kategorie:Name]]` **Beispiel:** `[[Kategorie:Selbstbau]]` .

3.4 Bilder und Dateien einfügen

[Versionsgeschichte interaktiv durchsuchen](#)
[Visuell Wikitext](#)

Version vom 9. März 2021, 15:14 Uhr ([Quelltext anzeigen](#))

[OE1VCC](#) ([Diskussion](#) | [Beiträge](#))

Markierung: 2017-Quelltext-Bearbeitung

[← Zum vorherigen Versionsunterschied](#)

Zeile 12:

Alternativ kannst Du im Wiki-Text (Quellcode) am besten gleich am Seitenanfang die Kategorie angeben.

```
{ {Box Note|boxtype=note|Note text=
<nowiki>[[Kategorie:Name]]<
- /nowiki>   ""Beispiel:""<nowiki>[[Kategorie:
Selbstbau]] </nowiki>}}}
```

Version vom 9. März 2021, 15:30 Uhr ([Quelltext anzeigen](#))

[OE1VCC](#) ([Diskussion](#) | [Beiträge](#))

K

Markierung: 2017-Quelltext-Bearbeitung

[Zum nächsten Versionsunterschied →](#)

Zeile 12:

Alternativ kannst Du im Wiki-Text (Quellcode) am besten gleich am Seitenanfang die Kategorie angeben.

```
{ {Box Note|boxtype=note|Note text=
<nowiki>[[Kategorie:Name]]<
+ /nowiki>   ""Beispiel: ""<nowiki>[[Kategorie:
Selbstbau]] </nowiki>}}}
```

Version vom 9. März 2021, 15:30 Uhr

Kategorie

Was ist eine Kategorie?

Eine Kategorie ist ein Schlagwort mit welchem eine Seite leichter auffindbar ist. Wenn eine neue Seite angelegt und kategorisiert wird, dann wird sie automatisch der zugehörigen Kategorienseite hinzugefügt. Eine Seite kann auch mehreren Kategorien zugeordnet werden.

Tipp: Unsere Kategorien sind die Interessensgruppen im Amateurfunk. Danach wird auch am meisten gesucht!

Kategorie zuordnen

Im Titelbereich einer Seite können Kategorien zugeordnet werden (im visuellen Bearbeitungsmodus). Mit dem Drop-Down rechts kannst Du eine Auswahl aus bereits vorhandenen Kategorien treffen.

(Seiten): Antenne

Seite ▾ Diskussion

[Selbstbau](#) [Kurzweile](#) [Mikrowelle](#) [Antennen](#)

▼ [OK](#) [Abbrechen](#) [Zurück](#)

Alternativ kannst Du im Wiki-Text (Quellcode) am besten gleich am Seitenanfang die Kategorie angeben.

Hinweis: `[[Kategorie:Name]]` **Beispiel:** `[[Kategorie:Selbstbau]]` .

3.5 Kategorien zuordnen

[Versionsgeschichte interaktiv durchsuchen](#)
[Visuell Wikitext](#)

Version vom 9. März 2021, 15:14 Uhr (Quelltext anzeigen)

[OE1VCC](#) ([Diskussion](#) | [Beiträge](#))

Markierung: 2017-Quelltext-Bearbeitung

[← Zum vorherigen Versionsunterschied](#)

Zeile 12:

Alternativ kannst Du im Wiki-Text (Quellcode) am besten gleich am Seitenanfang die Kategorie angeben.

```
{ {Box Note|boxtype=note|Note text=
<nowiki>[[Kategorie:Name]]<
- /nowiki>   ""Beispiel:""<nowiki>[[Kategorie:
Selbstbau]] </nowiki>}}}
```

Version vom 9. März 2021, 15:30 Uhr (Quelltext anzeigen)

[OE1VCC](#) ([Diskussion](#) | [Beiträge](#))

K

Markierung: 2017-Quelltext-Bearbeitung

[Zum nächsten Versionsunterschied →](#)

Zeile 12:

Alternativ kannst Du im Wiki-Text (Quellcode) am besten gleich am Seitenanfang die Kategorie angeben.

```
{ {Box Note|boxtype=note|Note text=
<nowiki>[[Kategorie:Name]]<
+ /nowiki>   ""Beispiel: ""<nowiki>[[Kategorie:
Selbstbau]] </nowiki>}}}
```

Version vom 9. März 2021, 15:30 Uhr

Kategorie

Was ist eine Kategorie?

Eine Kategorie ist ein Schlagwort mit welchem eine Seite leichter auffindbar ist. Wenn eine neue Seite angelegt und kategorisiert wird, dann wird sie automatisch der zugehörigen Kategorienseite hinzugefügt. Eine Seite kann auch mehreren Kategorien zugeordnet werden.





Tipp: Unsere Kategorien sind die Interessensgruppen im Amateurfunk. Danach wird auch am meisten gesucht!

Kategorie zuordnen

Im Titelbereich einer Seite können Kategorien zugeordnet werden (im visuellen Bearbeitungsmodus). Mit dem Drop-Down rechts kannst Du eine Auswahl aus bereits vorhandenen Kategorien treffen.

(Seiten): Antenne

Seite ▾ Diskussion

 Selbstbau x Kurzweile x Mikrowelle x Antennen x    

Alternativ kannst Du im Wiki-Text (Quellcode) am besten gleich am Seitenanfang die Kategorie angeben.

Hinweis: `[[Kategorie:Name]]` **Beispiel:** `[[Kategorie:Selbstbau]]` .

3.6 Unterseiten im Wiki

[Versionsgeschichte interaktiv durchsuchen](#)
[Visuell Wikitext](#)

Version vom 9. März 2021, 15:14 Uhr ([Quelltext anzeigen](#))

[OE1VCC](#) ([Diskussion](#) | [Beiträge](#))

[Markierung](#): 2017-Quelltext-Bearbeitung

[← Zum vorherigen Versionsunterschied](#)

Zeile 12:

Alternativ kannst Du im Wiki-Text (Quellcode) am besten gleich am Seitenanfang die Kategorie angeben.

```
{ {Box Note|boxtype=note|Note text=
<nowiki>[[Kategorie:Name]]<
- /nowiki>   '''Beispiel:'''<nowiki>[[Kategorie:
Selbstbau]] </nowiki>}}}
```

Version vom 9. März 2021, 15:30 Uhr ([Quelltext anzeigen](#))

[OE1VCC](#) ([Diskussion](#) | [Beiträge](#))

K

[Markierung](#): 2017-Quelltext-Bearbeitung

[Zum nächsten Versionsunterschied →](#)

Zeile 12:

Alternativ kannst Du im Wiki-Text (Quellcode) am besten gleich am Seitenanfang die Kategorie angeben.

```
{ {Box Note|boxtype=note|Note text=
<nowiki>[[Kategorie:Name]]<
+ /nowiki>   '''Beispiel: '''<nowiki>[[Kategorie:
Selbstbau]] </nowiki>}}}
```

Version vom 9. März 2021, 15:30 Uhr

Kategorie

Was ist eine Kategorie?

Eine Kategorie ist ein Schlagwort mit welchem eine Seite leichter auffindbar ist. Wenn eine neue Seite angelegt und kategorisiert wird, dann wird sie automatisch der zugehörigen Kategorienseite hinzugefügt. Eine Seite kann auch mehreren Kategorien zugeordnet werden.

Tipp: Unsere Kategorien sind die Interessensgruppen im Amateurfunk. Danach wird auch am meisten gesucht!

Kategorie zuordnen

Im Titelbereich einer Seite können Kategorien zugeordnet werden (im visuellen Bearbeitungsmodus). Mit dem Drop-Down rechts kannst Du eine Auswahl aus bereits vorhandenen Kategorien treffen.

(Seiten): [Antenne](#)

Seite ▾ [Diskussion](#)

[Selbstbau](#) [Kurzweile](#) [Mikrowelle](#) [Antennen](#)

[OK](#) [Abbrechen](#) [Zurück](#)

Alternativ kannst Du im Wiki-Text (Quellcode) am besten gleich am Seitenanfang die Kategorie angeben.

Hinweis: `[[Kategorie:Name]]` **Beispiel:** `[[Kategorie:Selbstbau]]` .

3.7 Vorlagen nutzen

[Versionsgeschichte interaktiv durchsuchen](#)
[Visuell Wikitext](#)

Version vom 9. März 2021, 15:14 Uhr ([Quelltext anzeigen](#))

[OE1VCC](#) ([Diskussion](#) | [Beiträge](#))

Markierung: 2017-Quelltext-Bearbeitung

[← Zum vorherigen Versionsunterschied](#)

Zeile 12:

Alternativ kannst Du im Wiki-Text (Quellcode) am besten gleich am Seitenanfang die Kategorie angeben.

```
{ {Box Note|boxtype=note|Note text=
<nowiki>[[Kategorie:Name]]<
- /nowiki>   ""Beispiel:""<nowiki>[[Kategorie:
Selbstbau]] </nowiki> .}}}
```

Version vom 9. März 2021, 15:30 Uhr ([Quelltext anzeigen](#))

[OE1VCC](#) ([Diskussion](#) | [Beiträge](#))

K

Markierung: 2017-Quelltext-Bearbeitung

[Zum nächsten Versionsunterschied →](#)

Zeile 12:

Alternativ kannst Du im Wiki-Text (Quellcode) am besten gleich am Seitenanfang die Kategorie angeben.

```
{ {Box Note|boxtype=note|Note text=
<nowiki>[[Kategorie:Name]]<
+ /nowiki>   ""Beispiel: ""<nowiki>[[Kategorie:
Selbstbau]] </nowiki> .}}}
```

Version vom 9. März 2021, 15:30 Uhr

Kategorie

Was ist eine Kategorie?

Eine Kategorie ist ein Schlagwort mit welchem eine Seite leichter auffindbar ist. Wenn eine neue Seite angelegt und kategorisiert wird, dann wird sie automatisch der zugehörigen Kategorienseite hinzugefügt. Eine Seite kann auch mehreren Kategorien zugeordnet werden.

Tipp: Unsere Kategorien sind die Interessensgruppen im Amateurfunk. Danach wird auch am meisten gesucht!

Kategorie zuordnen

Im Titelbereich einer Seite können Kategorien zugeordnet werden (im visuellen Bearbeitungsmodus). Mit dem Drop-Down rechts kannst Du eine Auswahl aus bereits vorhandenen Kategorien treffen.

(Seiten): [Antenne](#)

Seite ▾ [Diskussion](#)

[Selbstbau](#) [Kurzweile](#) [Mikrowelle](#) [Antennen](#)

[OK](#) [Abbrechen](#) [Zurück](#)

Alternativ kannst Du im Wiki-Text (Quellcode) am besten gleich am Seitenanfang die Kategorie angeben.

Hinweis: `[[Kategorie:Name]]` **Beispiel:** `[[Kategorie:Selbstbau]]` .