



Wiki-Benutzerhandbuch

Dieses Dokument wurde erzeugt mit BlueSpice

BlueSpice 4

Seiten ohne Freigabemechanismus

- Mitmachen im Wiki
- Erste Schritte im Wiki
- Regeln im Umgang miteinander
- Datenschutz ist wichtig
- Tipps für einen guten Artikel
- Die Hilfe im Überblick
- Navigation im Wiki
- Visueller Editor und Quellcode
- Responsive Design
- Seiten erstellen und bearbeiten
- Seitenlayout
- Texte formatieren
- Links einfügen
- Bilder und Dateien einfügen
- Kategorien zuordnen
- Unterseiten im Wiki
- Vorlagen nutzen

Inhaltsverzeichnis

| | |
|--|----|
| 1 Mitmachen im Wiki | 4 |
| 1.1 Erste Schritte im Wiki | 6 |
| 1.2 Regeln im Umgang miteinander | 8 |
| 1.3 Datenschutz ist wichtig | 10 |
| 1.4 Tipps für einen guten Artikel | 12 |
| 2 Die Hilfe im Überblick | 14 |
| 2.1 Navigation im Wiki | 16 |
| 2.2 Visueller Editor und Quellcode | 18 |
| 2.3 Responsive Design | 20 |
| 3 Seiten erstellen und bearbeiten | 22 |
| 3.1 Seitenlayout | 24 |
| 3.2 Texte formatieren | 26 |
| 3.3 Links einfügen | 28 |
| 3.4 Bilder und Dateien einfügen | 30 |
| 3.5 Kategorien zuordnen | 32 |
| 3.6 Unterseiten im Wiki | 34 |
| 3.7 Vorlagen nutzen | 36 |

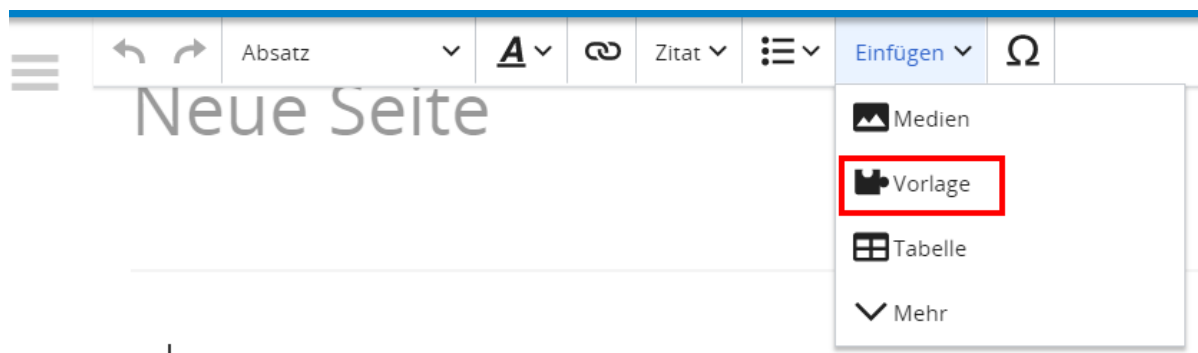
1 Mitmachen im Wiki

Vorlagen

Eine Vorlagenseite kann z.B. bei der Erstellung von neuen Seiten verwendet werden. Darin sind Hinweise zu gewünschten Strukturierungen oder Formatierungen enthalten.

Vorlagen verwenden

Auf einer (neuen) Seite in der Bearbeitungszeile auf Einfügen gehen → Vorlage.



Dann nach dem Vorlagenamen suchen und entsprechend einfügen.

Tipp: Es gibt in diesem Wiki eine Vorlage mit Namen "Artikelseite".

Damit können bestimmte Strukturen übernommen und dann einfach und schnell bearbeitet werden.

+ Absatz einfügen

Titel

Hier findest Du eine beispielhafte Strukturierung einer Artikelseite. Passe die Elemente und Strukturen Deinen Inhalten einfach an.

Kurzinformation

Eine kurze Zusammenfassung, was Leser und Leserinnen erwartet.

Beschreibung

Text

Unterüberschrift 1

Text

Unterüberschrift 2

Text

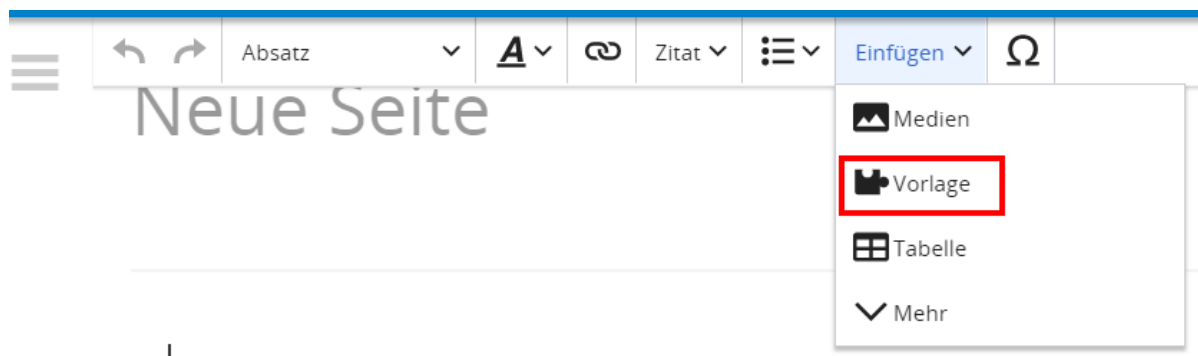
1.1 Erste Schritte im Wiki

Vorlagen

Eine Vorlagenseite kann z.B. bei der Erstellung von neuen Seiten verwendet werden. Darin sind Hinweise zu gewünschten Strukturierungen oder Formatierungen enthalten.

Vorlagen verwenden

Auf einer (neuen) Seite in der Bearbeitungszeile auf Einfügen gehen → Vorlage.



Dann nach dem Vorlagenamen suchen und entsprechend einfügen.

Tipp: Es gibt in diesem Wiki eine Vorlage mit Namen "Artikelseite".

Damit können bestimmte Strukturen übernommen und dann einfach und schnell bearbeitet werden.

+ Absatz einfügen

Titel

Hier findest Du eine beispielhafte Strukturierung einer Artikelseite. Passe die Elemente und Strukturen Deinen Inhalten einfach an.

Kurzinformation

Eine kurze Zusammenfassung, was Leser und Leserinnen erwartet.

Beschreibung

Text

Unterüberschrift 1

Text

Unterüberschrift 2

Text

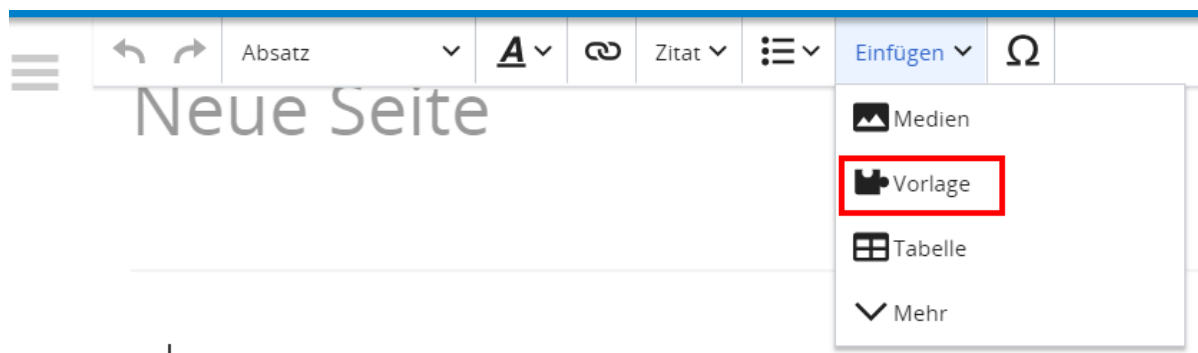
1.2 Regeln im Umgang miteinander

Vorlagen

Eine Vorlageseite kann z.B. bei der Erstellung von neuen Seiten verwendet werden. Darin sind Hinweise zu gewünschten Strukturierungen oder Formatierungen enthalten.

Vorlagen verwenden

Auf einer (neuen) Seite in der Bearbeitungszeile auf Einfügen gehen → Vorlage.



Dann nach dem Vorlagenamen suchen und entsprechend einfügen.

Tipp: Es gibt in diesem Wiki eine Vorlage mit Namen "Artikelseite".

Damit können bestimmte Strukturen übernommen und dann einfach und schnell bearbeitet werden.

+ Absatz einfügen

Titel

Hier findest Du eine beispielhafte Strukturierung einer Artikelseite. Passe die Elemente und Strukturen Deinen Inhalten einfach an.

Kurzinformation

Eine kurze Zusammenfassung, was Leser und Leserinnen erwartet.

Beschreibung

Text

Unterüberschrift 1

Text

Unterüberschrift 2

Text

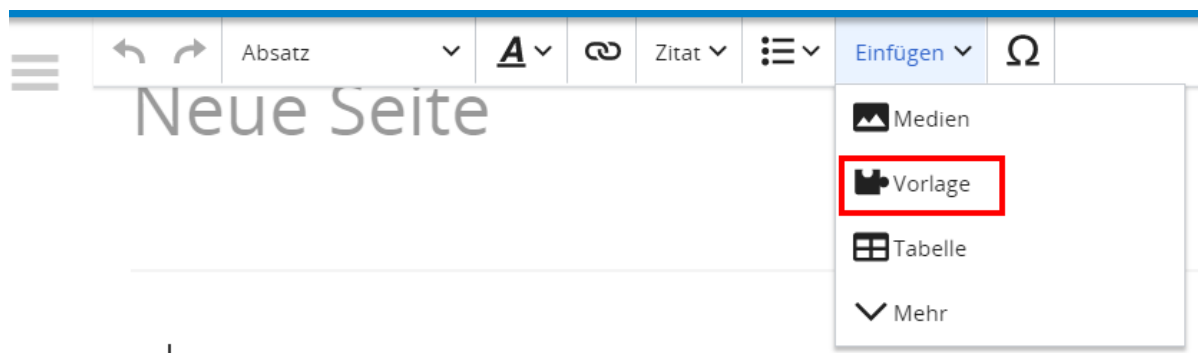
1.3 Datenschutz ist wichtig

Vorlagen

Eine Vorlageseite kann z.B. bei der Erstellung von neuen Seiten verwendet werden. Darin sind Hinweise zu gewünschten Strukturierungen oder Formatierungen enthalten.

Vorlagen verwenden

Auf einer (neuen) Seite in der Bearbeitungszeile auf Einfügen gehen → Vorlage.



Dann nach dem Vorlagenamen suchen und entsprechend einfügen.

Tipp: Es gibt in diesem Wiki eine Vorlage mit Namen "Artikelseite".

Damit können bestimmte Strukturen übernommen und dann einfach und schnell bearbeitet werden.

+ Absatz einfügen

Titel

Hier findest Du eine beispielhafte Strukturierung einer Artikelseite. Passe die Elemente und Strukturen Deinen Inhalten einfach an.

Kurzinformation

Eine kurze Zusammenfassung, was Leser und Leserinnen erwartet.

Beschreibung

Text

Unterüberschrift 1

Text

Unterüberschrift 2

Text


1.4 Tipps für einen guten Artikel

Vorlagen

Eine Vorlageseite kann z.B. bei der Erstellung von neuen Seiten verwendet werden. Darin sind Hinweise zu gewünschten Strukturierungen oder Formatierungen enthalten.

Vorlagen verwenden

Auf einer (neuen) Seite in der Bearbeitungszeile auf Einfügen gehen → Vorlage.



Dann nach dem Vorlagenamen suchen und entsprechend einfügen.

Tipp: Es gibt in diesem Wiki eine Vorlage mit Namen "Artikelseite".

Damit können bestimmte Strukturen übernommen und dann einfach und schnell bearbeitet werden.

+ Absatz einfügen

Hier findest Du eine beispielhafte Strukturierung einer Artikelseite. Passe die Elemente und Strukturen Deinen Inhalten einfach an.

Eine kurze Zusammenfassung, was Leser und Leserinnen erwartet.

Text

Text

Text

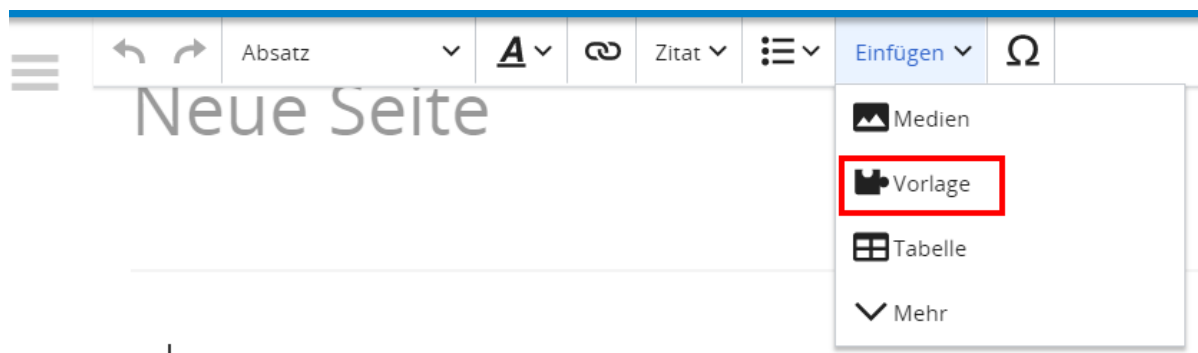
2 Die Hilfe im Überblick

Vorlagen

Eine Vorlageseite kann z.B. bei der Erstellung von neuen Seiten verwendet werden. Darin sind Hinweise zu gewünschten Strukturierungen oder Formatierungen enthalten.

Vorlagen verwenden

Auf einer (neuen) Seite in der Bearbeitungszeile auf Einfügen gehen → Vorlage.



Dann nach dem Vorlagenamen suchen und entsprechend einfügen.

Tipp: Es gibt in diesem Wiki eine Vorlage mit Namen "Artikelseite".

Damit können bestimmte Strukturen übernommen und dann einfach und schnell bearbeitet werden.

+ Absatz einfügen

Titel

Hier findest Du eine beispielhafte Strukturierung einer Artikelseite. Passe die Elemente und Strukturen Deinen Inhalten einfach an.

Kurzinformation

Eine kurze Zusammenfassung, was Leser und Leserinnen erwartet.

Beschreibung

Text

Unterüberschrift 1

Text

Unterüberschrift 2

Text


2.1 Navigation im Wiki

Vorlagen

Eine Vorlageseite kann z.B. bei der Erstellung von neuen Seiten verwendet werden. Darin sind Hinweise zu gewünschten Strukturierungen oder Formatierungen enthalten.

Vorlagen verwenden

Auf einer (neuen) Seite in der Bearbeitungszeile auf Einfügen gehen → Vorlage.



Dann nach dem Vorlagenamen suchen und entsprechend einfügen.

Tipp: Es gibt in diesem Wiki eine Vorlage mit Namen "Artikelseite".

Damit können bestimmte Strukturen übernommen und dann einfach und schnell bearbeitet werden.

+ Absatz einfügen

Hier findest Du eine beispielhafte Strukturierung einer Artikelseite. Passe die Elemente und Strukturen Deinen Inhalten einfach an.

Eine kurze Zusammenfassung, was Leser und Leserinnen erwartet.

Text

Text

Text

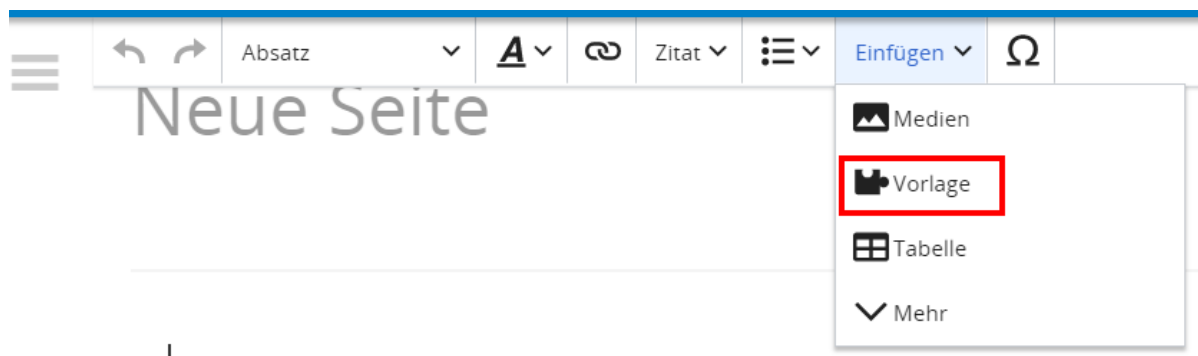
2.2 Visueller Editor und Quellcode

Vorlagen

Eine Vorlagenseite kann z.B. bei der Erstellung von neuen Seiten verwendet werden. Darin sind Hinweise zu gewünschten Strukturierungen oder Formatierungen enthalten.

Vorlagen verwenden

Auf einer (neuen) Seite in der Bearbeitungszeile auf Einfügen gehen → Vorlage.



Dann nach dem Vorlagenamen suchen und entsprechend einfügen.

Tipp: Es gibt in diesem Wiki eine Vorlage mit Namen "Artikelseite".

Damit können bestimmte Strukturen übernommen und dann einfach und schnell bearbeitet werden.

+ Absatz einfügen

Titel

Hier findest Du eine beispielhafte Strukturierung einer Artikelseite. Passe die Elemente und Strukturen Deinen Inhalten einfach an.

Kurzinformation

Eine kurze Zusammenfassung, was Leser und Leserinnen erwartet.

Beschreibung

Text

Unterüberschrift 1

Text

Unterüberschrift 2

Text


2.3 Responsive Design

Vorlagen

Eine Vorlageseite kann z.B. bei der Erstellung von neuen Seiten verwendet werden. Darin sind Hinweise zu gewünschten Strukturierungen oder Formatierungen enthalten.

Vorlagen verwenden

Auf einer (neuen) Seite in der Bearbeitungszeile auf Einfügen gehen → Vorlage.



Dann nach dem Vorlagenamen suchen und entsprechend einfügen.

Tipp: Es gibt in diesem Wiki eine Vorlage mit Namen "Artikelseite".

Damit können bestimmte Strukturen übernommen und dann einfach und schnell bearbeitet werden.

+ Absatz einfügen

Titel

Hier findest Du eine beispielhafte Strukturierung einer Artikelseite. Passe die Elemente und Strukturen Deinen Inhalten einfach an.

Kurzinformation

Eine kurze Zusammenfassung, was Leser und Leserinnen erwartet.

Beschreibung

Text

Unterüberschrift 1

Text

Unterüberschrift 2

Text


3 Seiten erstellen und bearbeiten

Vorlagen

Eine Vorlageseite kann z.B. bei der Erstellung von neuen Seiten verwendet werden. Darin sind Hinweise zu gewünschten Strukturierungen oder Formatierungen enthalten.

Vorlagen verwenden

Auf einer (neuen) Seite in der Bearbeitungszeile auf Einfügen gehen → Vorlage.



Dann nach dem Vorlagenamen suchen und entsprechend einfügen.

Tipp: Es gibt in diesem Wiki eine Vorlage mit Namen "Artikelseite".

Damit können bestimmte Strukturen übernommen und dann einfach und schnell bearbeitet werden.

+ Absatz einfügen

Titel

Hier findest Du eine beispielhafte Strukturierung einer Artikelseite. Passe die Elemente und Strukturen Deinen Inhalten einfach an.

Kurzinformation

Eine kurze Zusammenfassung, was Leser und Leserinnen erwartet.

Beschreibung

Text

Unterüberschrift 1

Text

Unterüberschrift 2

Text

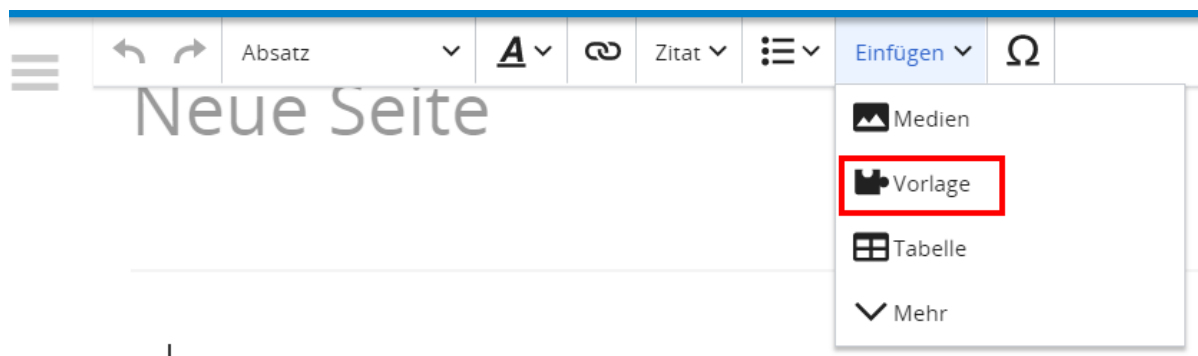
3.1 Seitenlayout

Vorlagen

Eine Vorlageseite kann z.B. bei der Erstellung von neuen Seiten verwendet werden. Darin sind Hinweise zu gewünschten Strukturierungen oder Formatierungen enthalten.

Vorlagen verwenden

Auf einer (neuen) Seite in der Bearbeitungszeile auf Einfügen gehen → Vorlage.



Dann nach dem Vorlagenamen suchen und entsprechend einfügen.

Tipp: Es gibt in diesem Wiki eine Vorlage mit Namen "Artikelseite".

Damit können bestimmte Strukturen übernommen und dann einfach und schnell bearbeitet werden.

+ Absatz einfügen

Titel

Hier findest Du eine beispielhafte Strukturierung einer Artikelseite. Passe die Elemente und Strukturen Deinen Inhalten einfach an.

Kurzinformation

Eine kurze Zusammenfassung, was Leser und Leserinnen erwartet.

Beschreibung

Text

Unterüberschrift 1

Text

Unterüberschrift 2

Text


3.2 Texte formatieren

Vorlagen

Eine Vorlagenseite kann z.B. bei der Erstellung von neuen Seiten verwendet werden. Darin sind Hinweise zu gewünschten Strukturierungen oder Formatierungen enthalten.

Vorlagen verwenden

Auf einer (neuen) Seite in der Bearbeitungszeile auf Einfügen gehen → Vorlage.



Dann nach dem Vorlagenamen suchen und entsprechend einfügen.

Tipp: Es gibt in diesem Wiki eine Vorlage mit Namen "Artikelseite".

Damit können bestimmte Strukturen übernommen und dann einfach und schnell bearbeitet werden.

+ Absatz einfügen

Titel

Hier findest Du eine beispielhafte Strukturierung einer Artikelseite. Passe die Elemente und Strukturen Deinen Inhalten einfach an.

Kurzinformation

Eine kurze Zusammenfassung, was Leser und Leserinnen erwartet.

Beschreibung

Text

Unterüberschrift 1

Text

Unterüberschrift 2

Text

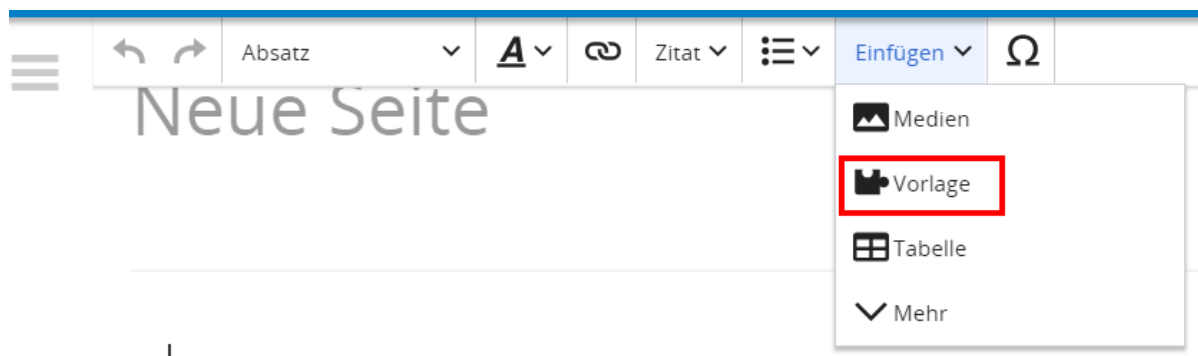
3.3 Links einfügen

Vorlagen

Eine Vorlageseite kann z.B. bei der Erstellung von neuen Seiten verwendet werden. Darin sind Hinweise zu gewünschten Strukturierungen oder Formatierungen enthalten.

Vorlagen verwenden

Auf einer (neuen) Seite in der Bearbeitungszeile auf Einfügen gehen → Vorlage.



Dann nach dem Vorlagenamen suchen und entsprechend einfügen.

Tipp: Es gibt in diesem Wiki eine Vorlage mit Namen "Artikelseite".

Damit können bestimmte Strukturen übernommen und dann einfach und schnell bearbeitet werden.

+ Absatz einfügen

Hier findest Du eine beispielhafte Strukturierung einer Artikelseite. Passe die Elemente und Strukturen Deinen Inhalten einfach an.

Eine kurze Zusammenfassung, was Leser und Leserinnen erwartet.

Text

Text

Text


3.4 Bilder und Dateien einfügen

Vorlagen

Eine Vorlageseite kann z.B. bei der Erstellung von neuen Seiten verwendet werden. Darin sind Hinweise zu gewünschten Strukturierungen oder Formatierungen enthalten.

Vorlagen verwenden

Auf einer (neuen) Seite in der Bearbeitungszeile auf Einfügen gehen → Vorlage.



Dann nach dem Vorlagenamen suchen und entsprechend einfügen.

Tipp: Es gibt in diesem Wiki eine Vorlage mit Namen "Artikelseite".

Damit können bestimmte Strukturen übernommen und dann einfach und schnell bearbeitet werden.

↶

↷

▼

A

▼

↻

Zitat ▼

☰

▼

Einfügen ▼

Ω

+

 Absatz einfügen

Titel

Hier findest Du eine beispielhafte Strukturierung einer Artikelseite. Passe die Elemente und Strukturen Deinen Inhalten einfach an.

Kurzinformation

Eine kurze Zusammenfassung, was Leser und Leserinnen erwartet.

Beschreibung

Text

Unterüberschrift 1

Text

Unterüberschrift 2

Text


3.5 Kategorien zuordnen

Vorlagen

Eine Vorlageseite kann z.B. bei der Erstellung von neuen Seiten verwendet werden. Darin sind Hinweise zu gewünschten Strukturierungen oder Formatierungen enthalten.

Vorlagen verwenden

Auf einer (neuen) Seite in der Bearbeitungszeile auf Einfügen gehen → Vorlage.



Dann nach dem Vorlagenamen suchen und entsprechend einfügen.

Tipp: Es gibt in diesem Wiki eine Vorlage mit Namen "Artikelseite".

Damit können bestimmte Strukturen übernommen und dann einfach und schnell bearbeitet werden.

+ Absatz einfügen

Titel

Hier findest Du eine beispielhafte Strukturierung einer Artikelseite. Passe die Elemente und Strukturen Deinen Inhalten einfach an.

Kurzinformation

Eine kurze Zusammenfassung, was Leser und Leserinnen erwartet.

Beschreibung

Text

Unterüberschrift 1

Text

Unterüberschrift 2

Text


3.6 Unterseiten im Wiki

Vorlagen

Eine Vorlageseite kann z.B. bei der Erstellung von neuen Seiten verwendet werden. Darin sind Hinweise zu gewünschten Strukturierungen oder Formatierungen enthalten.

Vorlagen verwenden

Auf einer (neuen) Seite in der Bearbeitungszeile auf Einfügen gehen → Vorlage.



Dann nach dem Vorlagenamen suchen und entsprechend einfügen.

Tipp: Es gibt in diesem Wiki eine Vorlage mit Namen "Artikelseite".

Damit können bestimmte Strukturen übernommen und dann einfach und schnell bearbeitet werden.

+ Absatz einfügen

Hier findest Du eine beispielhafte Strukturierung einer Artikelseite. Passe die Elemente und Strukturen Deinen Inhalten einfach an.

Eine kurze Zusammenfassung, was Leser und Leserinnen erwartet.

Text

Text

Text


3.7 Vorlagen nutzen

Vorlagen

Eine Vorlageseite kann z.B. bei der Erstellung von neuen Seiten verwendet werden. Darin sind Hinweise zu gewünschten Strukturierungen oder Formatierungen enthalten.

Vorlagen verwenden

Auf einer (neuen) Seite in der Bearbeitungszeile auf Einfügen gehen → Vorlage.



Dann nach dem Vorlagenamen suchen und entsprechend einfügen.

Tipp: Es gibt in diesem Wiki eine Vorlage mit Namen "Artikelseite".

Damit können bestimmte Strukturen übernommen und dann einfach und schnell bearbeitet werden.

+ Absatz einfügen

Titel

Hier findest Du eine beispielhafte Strukturierung einer Artikelseite. Passe die Elemente und Strukturen Deinen Inhalten einfach an.

Kurzinformation

Eine kurze Zusammenfassung, was Leser und Leserinnen erwartet.

Beschreibung

Text

Unterüberschrift 1

Text

Unterüberschrift 2

Text