



Wiki-Benutzerhandbuch

Dieses Dokument wurde erzeugt mit BlueSpice

BlueSpice 4

Seiten ohne Freigabemechanismus

- Mitmachen im Wiki
- Erste Schritte im Wiki
- Regeln im Umgang miteinander
- Datenschutz ist wichtig
- Tipps für einen guten Artikel
- Die Hilfe im Überblick
- Navigation im Wiki
- Visueller Editor und Quellcode
- Responsive Design
- Seiten erstellen und bearbeiten
- Seitenlayout
- Texte formatieren
- Links einfügen
- Bilder und Dateien einfügen
- Kategorien zuordnen
- Unterseiten im Wiki
- Vorlagen nutzen

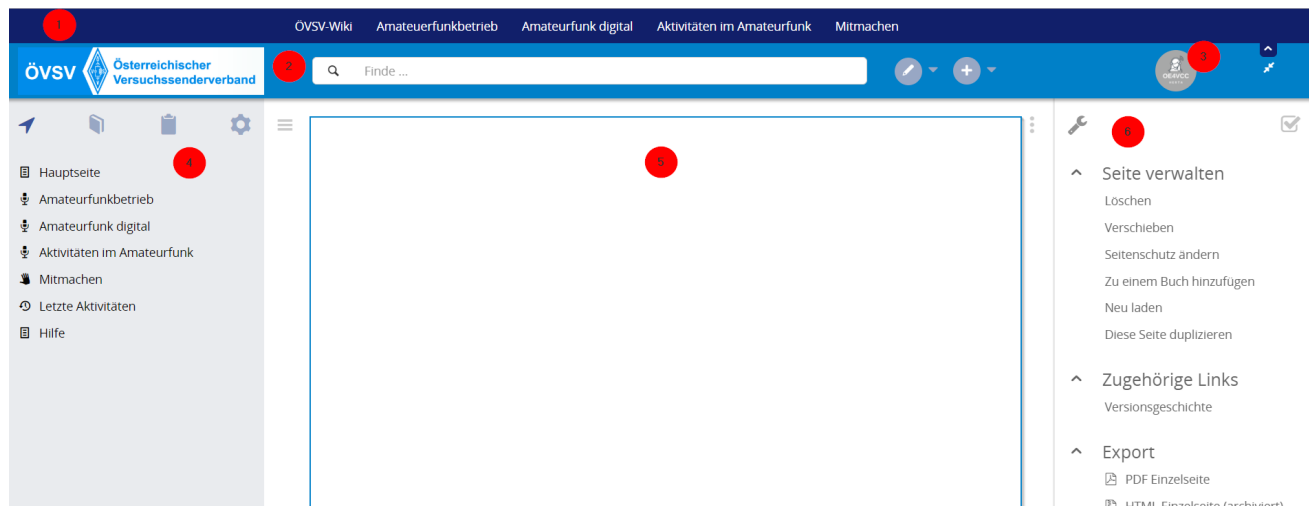
Inhaltsverzeichnis

1 Mitmachen im Wiki	4
1.1 Erste Schritte im Wiki	5
1.2 Regeln im Umgang miteinander	6
1.3 Datenschutz ist wichtig	7
1.4 Tipps für einen guten Artikel	8
2 Die Hilfe im Überblick	9
2.1 Navigation im Wiki	10
2.2 Visueller Editor und Quellcode	11
2.3 Responsive Design	12
3 Seiten erstellen und bearbeiten	13
3.1 Seitenlayout	14
3.2 Texte formatieren	15
3.3 Links einfügen	16
3.4 Bilder und Dateien einfügen	17
3.5 Kategorien zuordnen	18
3.6 Unterseiten im Wiki	19
3.7 Vorlagen nutzen	20

1 Mitmachen im Wiki

Aufbau

Das Wiki ist in verschiedene Funktionsbereiche aufgeteilt. Hier im Überblick:

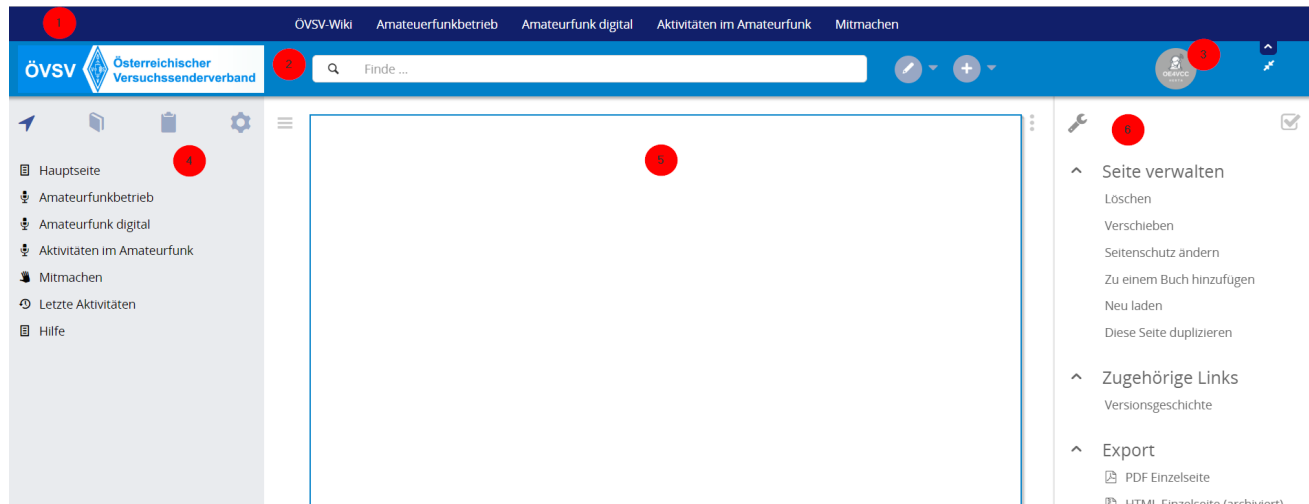


Bereich	Beschreibung
Topmenü	Hier findest Du eine einfache Navigation zu wichtigen Bereichen.
Kopfleiste	Inhaltszelle
Navigationsbereich	Neben dem Logo findet sich die allgemeine Suche für dieses Wiki. Die Funktionen zum Ändern der Seite und Anlegen einer neuen Seite sind zu sehen und daneben der Bereich zum Benutzerprofil.
Inhaltsbereich	Hier geht es natürlich um das Wichtigste im Wiki - die Inhalte. Hier können sie auch erstellt und geändert werden.
Seitenwerkzeuge	Du findest hier wichtige Funktionen z.B. PDF-Export und generelle Seiteninformationen und -funktionen.

1.1 Erste Schritte im Wiki

Aufbau

Das Wiki ist in verschiedene Funktionsbereiche aufgeteilt. Hier im Überblick:

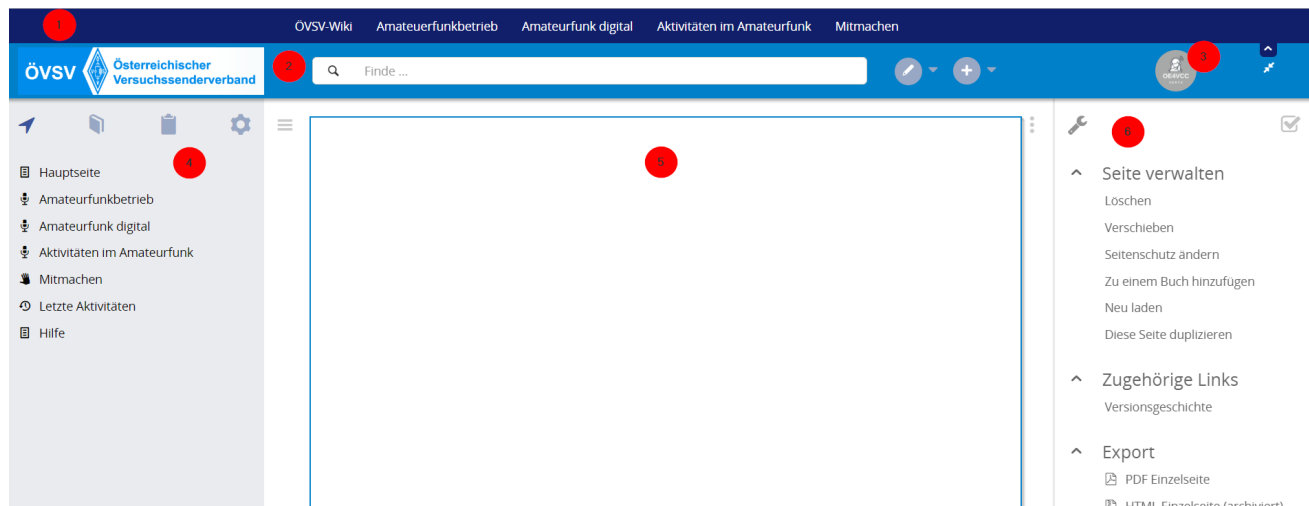


Bereich	Beschreibung
Topmenü	Hier findest Du eine einfache Navigation zu wichtigen Bereichen.
Kopfleiste	Inhaltszelle
Navigationsbereich	Neben dem Logo findet sich die allgemeine Suche für dieses Wiki. Die Funktionen zum Ändern der Seite und Anlegen einer neuen Seite sind zu sehen und daneben der Bereich zum Benutzerprofil.
Inhaltsbereich	Hier geht es natürlich um das Wichtigste im Wiki - die Inhalte. Hier können sie auch erstellt und geändert werden.
Seitenwerkzeuge	Du findest hier wichtige Funktionen z.B. PDF-Export und generelle Seiteninformationen und -funktionen.

1.2 Regeln im Umgang miteinander

Aufbau

Das Wiki ist in verschiedene Funktionsbereiche aufgeteilt. Hier im Überblick:

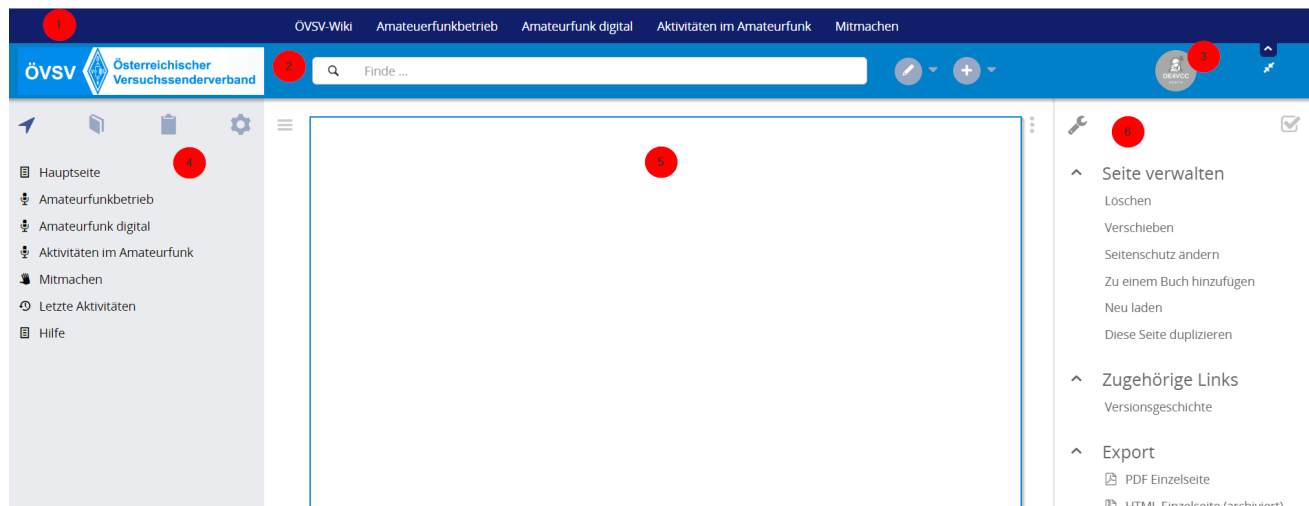


Bereich	Beschreibung
Topmenü	Hier findest Du eine einfache Navigation zu wichtigen Bereichen.
Kopfleiste	Inhaltszelle
Navigationsbereich	Neben dem Logo findet sich die allgemeine Suche für dieses Wiki. Die Funktionen zum Ändern der Seite und Anlegen einer neuen Seite sind zu sehen und daneben der Bereich zum Benutzerprofil.
Inhaltsbereich	Hier geht es natürlich um das Wichtigste im Wiki - die Inhalte. Hier können sie auch erstellt und geändert werden.
Seitenwerkzeuge	Du findest hier wichtige Funktionen z.B. PDF-Export und generelle Seiteninformationen und -funktionen.

1.3 Datenschutz ist wichtig

Aufbau

Das Wiki ist in verschiedene Funktionsbereiche aufgeteilt. Hier im Überblick:

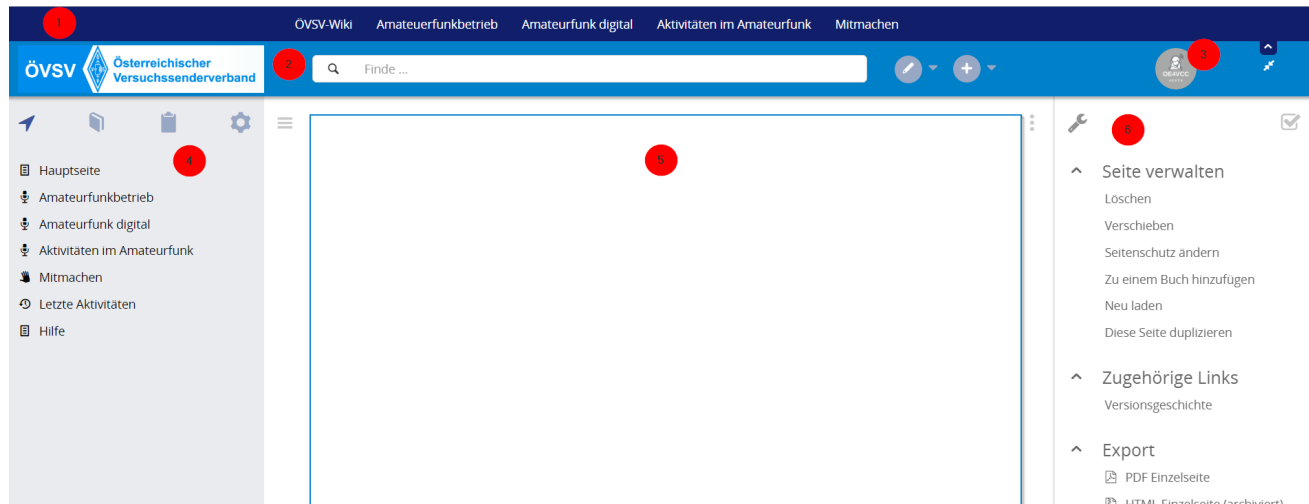


Bereich	Beschreibung
Topmenü	Hier findest Du eine einfache Navigation zu wichtigen Bereichen.
Kopfleiste	Inhaltszelle
Navigationsbereich	Neben dem Logo findet sich die allgemeine Suche für dieses Wiki. Die Funktionen zum Ändern der Seite und Anlegen einer neuen Seite sind zu sehen und daneben der Bereich zum Benutzerprofil.
Inhaltsbereich	Hier geht es natürlich um das Wichtigste im Wiki - die Inhalte. Hier können sie auch erstellt und geändert werden.
Seitenwerkzeuge	Du findest hier wichtige Funktionen z.B. PDF-Export und generelle Seiteninformationen und -funktionen.

1.4 Tipps für einen guten Artikel

Aufbau

Das Wiki ist in verschiedene Funktionsbereiche aufgeteilt. Hier im Überblick:

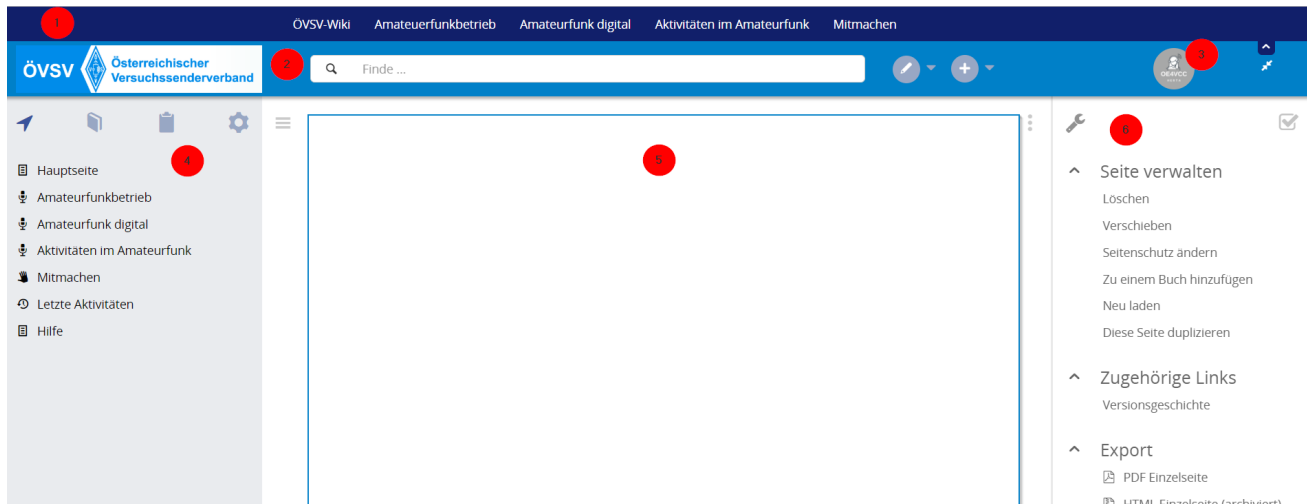


Bereich	Beschreibung
Topmenü	Hier findest Du eine einfache Navigation zu wichtigen Bereichen.
Kopfleiste	Inhaltszelle
Navigationsbereich	Neben dem Logo findet sich die allgemeine Suche für dieses Wiki. Die Funktionen zum Ändern der Seite und Anlegen einer neuen Seite sind zu sehen und daneben der Bereich zum Benutzerprofil.
Inhaltsbereich	Hier geht es natürlich um das Wichtigste im Wiki - die Inhalte. Hier können sie auch erstellt und geändert werden.
Seitenwerkzeuge	Du findest hier wichtige Funktionen z.B. PDF-Export und generelle Seiteninformationen und -funktionen.

2 Die Hilfe im Überblick

Aufbau

Das Wiki ist in verschiedene Funktionsbereiche aufgeteilt. Hier im Überblick:



Bereich	Beschreibung
Topmenü	Hier findest Du eine einfache Navigation zu wichtigen Bereichen.
Kopfleiste	Inhaltszelle
Navigationsbereich	Neben dem Logo findet sich die allgemeine Suche für dieses Wiki. Die Funktionen zum Ändern der Seite und Anlegen einer neuen Seite sind zu sehen und daneben der Bereich zum Benutzerprofil.
Inhaltsbereich	Hier geht es natürlich um das Wichtigste im Wiki - die Inhalte. Hier können sie auch erstellt und geändert werden.
Seitenwerkzeuge	Du findest hier wichtige Funktionen z.B. PDF-Export und generelle Seiteninformationen und -funktionen.

2.1 Navigation im Wiki

Aufbau

Das Wiki ist in verschiedene Funktionsbereiche aufgeteilt. Hier im Überblick:

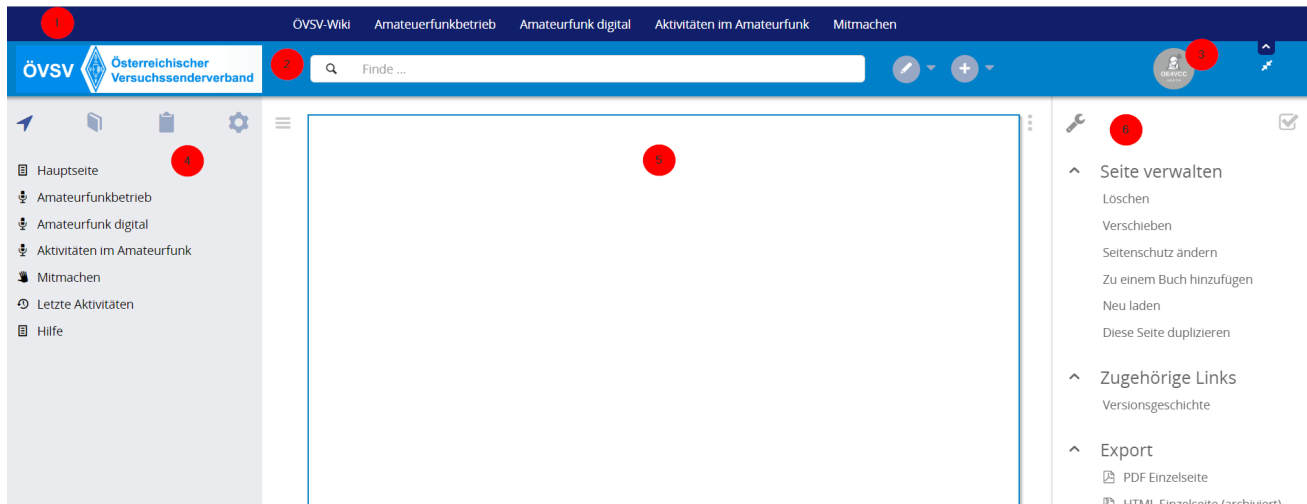


Bereich	Beschreibung
Topmenü	Hier findest Du eine einfache Navigation zu wichtigen Bereichen.
Kopfleiste	Inhaltszelle
Navigationsbereich	Neben dem Logo findet sich die allgemeine Suche für dieses Wiki. Die Funktionen zum Ändern der Seite und Anlegen einer neuen Seite sind zu sehen und daneben der Bereich zum Benutzerprofil.
Inhaltsbereich	Hier geht es natürlich um das Wichtigste im Wiki - die Inhalte. Hier können sie auch erstellt und geändert werden.
Seitenwerkzeuge	Du findest hier wichtige Funktionen z.B. PDF-Export und generelle Seiteninformationen und -funktionen.

2.2 Visueller Editor und Quellcode

Aufbau

Das Wiki ist in verschiedene Funktionsbereiche aufgeteilt. Hier im Überblick:

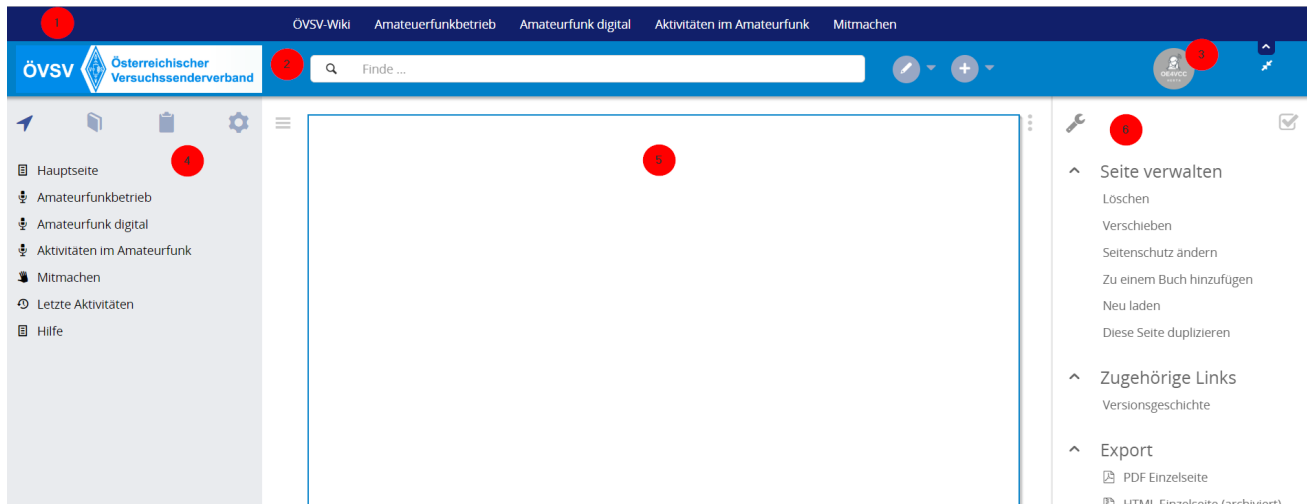


Bereich	Beschreibung
Topmenü	Hier findest Du eine einfache Navigation zu wichtigen Bereichen.
Kopfleiste	Inhaltszelle
Navigationsbereich	Neben dem Logo findet sich die allgemeine Suche für dieses Wiki. Die Funktionen zum Ändern der Seite und Anlegen einer neuen Seite sind zu sehen und daneben der Bereich zum Benutzerprofil.
Inhaltsbereich	Hier geht es natürlich um das Wichtigste im Wiki - die Inhalte. Hier können sie auch erstellt und geändert werden.
Seitenwerkzeuge	Du findest hier wichtige Funktionen z.B. PDF-Export und generelle Seiteninformationen und -funktionen.

2.3 Responsive Design

Aufbau

Das Wiki ist in verschiedene Funktionsbereiche aufgeteilt. Hier im Überblick:




Bereich	Beschreibung
Topmenü	Hier findest Du eine einfache Navigation zu wichtigen Bereichen.
Kopfleiste	Inhaltszelle
Navigationsbereich	Neben dem Logo findet sich die allgemeine Suche für dieses Wiki. Die Funktionen zum Ändern der Seite und Anlegen einer neuen Seite sind zu sehen und daneben der Bereich zum Benutzerprofil.
Inhaltsbereich	Hier geht es natürlich um das Wichtigste im Wiki - die Inhalte. Hier können sie auch erstellt und geändert werden.
Seitenwerkzeuge	Du findest hier wichtige Funktionen z.B. PDF-Export und generelle Seiteninformationen und -funktionen.

3 Seiten erstellen und bearbeiten

Aufbau

Das Wiki ist in verschiedene Funktionsbereiche aufgeteilt. Hier im Überblick:

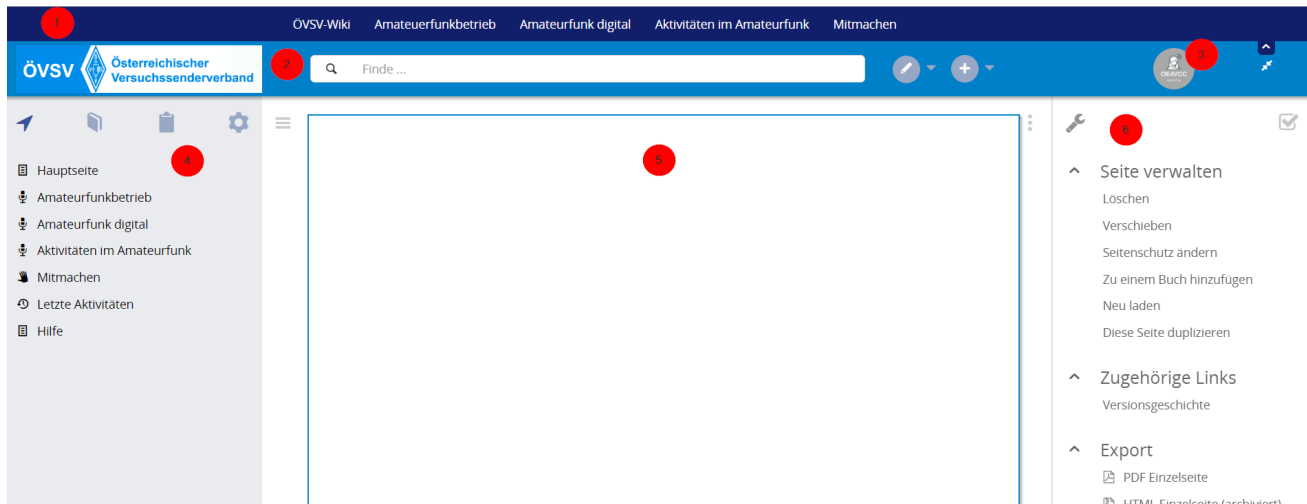


Bereich	Beschreibung
Topmenü	Hier findest Du eine einfache Navigation zu wichtigen Bereichen.
Kopfleiste	Inhaltszelle
Navigationsbereich	Neben dem Logo findet sich die allgemeine Suche für dieses Wiki. Die Funktionen zum Ändern der Seite und Anlegen einer neuen Seite sind zu sehen und daneben der Bereich zum Benutzerprofil.
Inhaltsbereich	Hier geht es natürlich um das Wichtigste im Wiki - die Inhalte. Hier können sie auch erstellt und geändert werden.
Seitenwerkzeuge	Du findest hier wichtige Funktionen z.B. PDF-Export und generelle Seiteninformationen und -funktionen.

3.1 Seitenlayout

Aufbau

Das Wiki ist in verschiedene Funktionsbereiche aufgeteilt. Hier im Überblick:

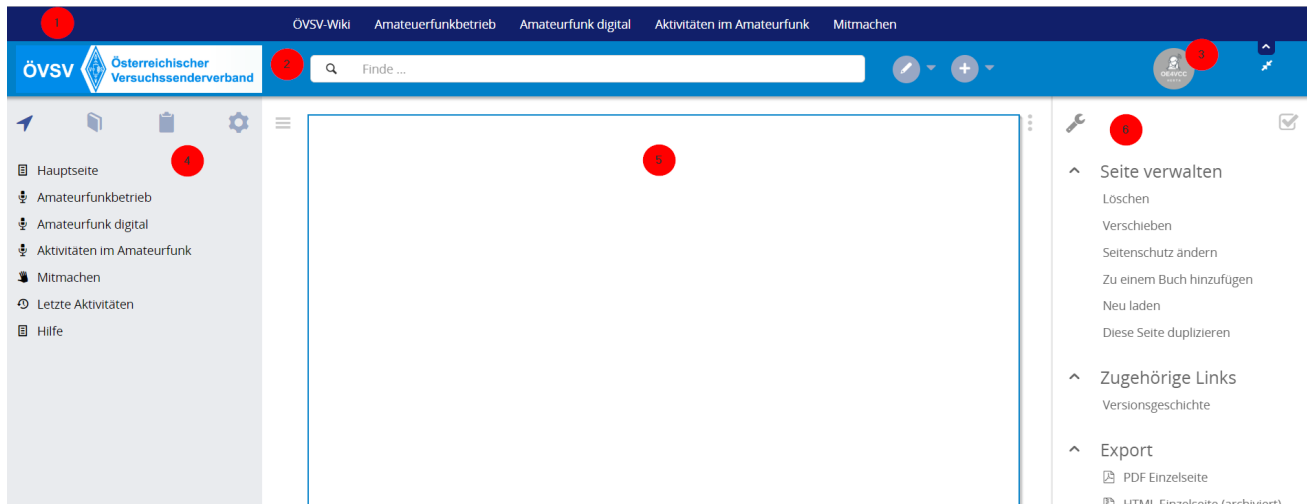


Bereich	Beschreibung
Topmenü	Hier findest Du eine einfache Navigation zu wichtigen Bereichen.
Kopfleiste	Inhaltszelle
Navigationsbereich	Neben dem Logo findet sich die allgemeine Suche für dieses Wiki. Die Funktionen zum Ändern der Seite und Anlegen einer neuen Seite sind zu sehen und daneben der Bereich zum Benutzerprofil.
Inhaltsbereich	Hier geht es natürlich um das Wichtigste im Wiki - die Inhalte. Hier können sie auch erstellt und geändert werden.
Seitenwerkzeuge	Du findest hier wichtige Funktionen z.B. PDF-Export und generelle Seiteninformationen und -funktionen.

3.2 Texte formatieren

Aufbau

Das Wiki ist in verschiedene Funktionsbereiche aufgeteilt. Hier im Überblick:

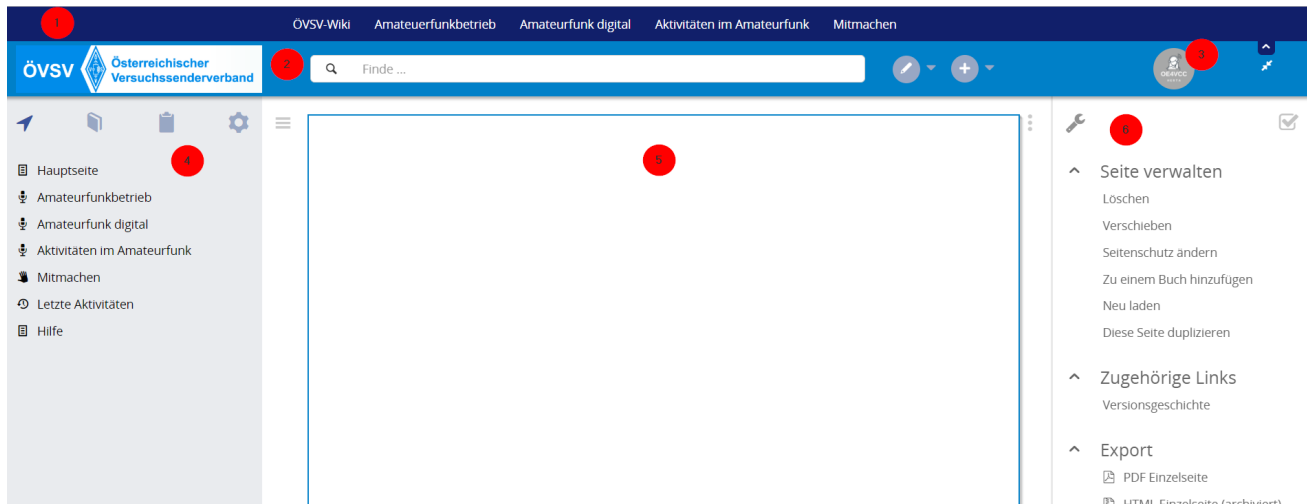


Bereich	Beschreibung
Topmenü	Hier findest Du eine einfache Navigation zu wichtigen Bereichen.
Kopfleiste	Inhaltszelle
Navigationsbereich	Neben dem Logo findet sich die allgemeine Suche für dieses Wiki. Die Funktionen zum Ändern der Seite und Anlegen einer neuen Seite sind zu sehen und daneben der Bereich zum Benutzerprofil.
Inhaltsbereich	Hier geht es natürlich um das Wichtigste im Wiki - die Inhalte. Hier können sie auch erstellt und geändert werden.
Seitenwerkzeuge	Du findest hier wichtige Funktionen z.B. PDF-Export und generelle Seiteninformationen und -funktionen.

3.3 Links einfügen

Aufbau

Das Wiki ist in verschiedene Funktionsbereiche aufgeteilt. Hier im Überblick:

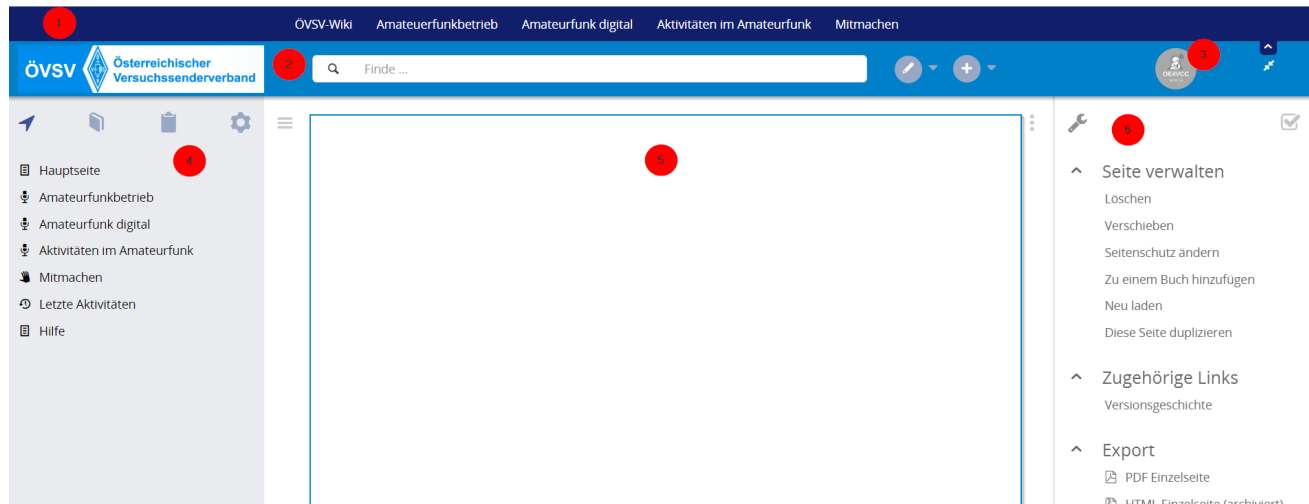


Bereich	Beschreibung
Topmenü	Hier findest Du eine einfache Navigation zu wichtigen Bereichen.
Kopfleiste	Inhaltszelle
Navigationsbereich	Neben dem Logo findet sich die allgemeine Suche für dieses Wiki. Die Funktionen zum Ändern der Seite und Anlegen einer neuen Seite sind zu sehen und daneben der Bereich zum Benutzerprofil.
Inhaltsbereich	Hier geht es natürlich um das Wichtigste im Wiki - die Inhalte. Hier können sie auch erstellt und geändert werden.
Seitenwerkzeuge	Du findest hier wichtige Funktionen z.B. PDF-Export und generelle Seiteninformationen und -funktionen.

3.4 Bilder und Dateien einfügen

Aufbau

Das Wiki ist in verschiedene Funktionsbereiche aufgeteilt. Hier im Überblick:



Bereich	Beschreibung
Topmenü	Hier findest Du eine einfache Navigation zu wichtigen Bereichen.
Kopfleiste	Inhaltszelle
Navigationsbereich	Neben dem Logo findet sich die allgemeine Suche für dieses Wiki. Die Funktionen zum Ändern der Seite und Anlegen einer neuen Seite sind zu sehen und daneben der Bereich zum Benutzerprofil.
Inhaltsbereich	Hier geht es natürlich um das Wichtigste im Wiki - die Inhalte. Hier können sie auch erstellt und geändert werden.
Seitenwerkzeuge	Du findest hier wichtige Funktionen z.B. PDF-Export und generelle Seiteninformationen und -funktionen.

3.5 Kategorien zuordnen

Aufbau

Das Wiki ist in verschiedene Funktionsbereiche aufgeteilt. Hier im Überblick:




Bereich	Beschreibung
Topmenü	Hier findest Du eine einfache Navigation zu wichtigen Bereichen.
Kopfleiste	Inhaltszelle
Navigationsbereich	Neben dem Logo findet sich die allgemeine Suche für dieses Wiki. Die Funktionen zum Ändern der Seite und Anlegen einer neuen Seite sind zu sehen und daneben der Bereich zum Benutzerprofil.
Inhaltsbereich	Hier geht es natürlich um das Wichtigste im Wiki - die Inhalte. Hier können sie auch erstellt und geändert werden.
Seitenwerkzeuge	Du findest hier wichtige Funktionen z.B. PDF-Export und generelle Seiteninformationen und -funktionen.

3.6 Unterseiten im Wiki

Aufbau

Das Wiki ist in verschiedene Funktionsbereiche aufgeteilt. Hier im Überblick:




Bereich	Beschreibung
Topmenü	Hier findest Du eine einfache Navigation zu wichtigen Bereichen.
Kopfleiste	Inhaltszelle
Navigationsbereich	Neben dem Logo findet sich die allgemeine Suche für dieses Wiki. Die Funktionen zum Ändern der Seite und Anlegen einer neuen Seite sind zu sehen und daneben der Bereich zum Benutzerprofil.
Inhaltsbereich	Hier geht es natürlich um das Wichtigste im Wiki - die Inhalte. Hier können sie auch erstellt und geändert werden.
Seitenwerkzeuge	Du findest hier wichtige Funktionen z.B. PDF-Export und generelle Seiteninformationen und -funktionen.

3.7 Vorlagen nutzen

Aufbau

Das Wiki ist in verschiedene Funktionsbereiche aufgeteilt. Hier im Überblick:



Bereich	Beschreibung
Topmenü	Hier findest Du eine einfache Navigation zu wichtigen Bereichen.
Kopfleiste	Inhaltszelle
Navigationsbereich	Neben dem Logo findet sich die allgemeine Suche für dieses Wiki. Die Funktionen zum Ändern der Seite und Anlegen einer neuen Seite sind zu sehen und daneben der Bereich zum Benutzerprofil.
Inhaltsbereich	Hier geht es natürlich um das Wichtigste im Wiki - die Inhalte. Hier können sie auch erstellt und geändert werden.
Seitenwerkzeuge	Du findest hier wichtige Funktionen z.B. PDF-Export und generelle Seiteninformationen und -funktionen.