



# Wiki-Benutzerhandbuch

---

Dieses Dokument wurde erzeugt mit BlueSpice

BlueSpice 4

## Seiten ohne Freigabemechanismus

---

Mitmachen im Wiki  
Erste Schritte im Wiki  
Regeln im Umgang miteinander  
Datenschutz ist wichtig  
Tipps für einen guten Artikel  
Die Hilfe im Überblick  
Navigation im Wiki  
Visueller Editor und Quellcode  
Responsive Design  
Seiten erstellen und bearbeiten  
Seitenlayout  
Texte formatieren  
Links einfügen  
Bilder und Dateien einfügen  
Kategorien zuordnen  
Unterseiten im Wiki  
Vorlagen nutzen

## Inhaltsverzeichnis


1 Mitmachen im Wiki .....	4
1.1 Erste Schritte im Wiki .....	5
1.2 Regeln im Umgang miteinander .....	6
1.3 Datenschutz ist wichtig .....	7
1.4 Tipps für einen guten Artikel .....	8
2 Die Hilfe im Überblick .....	9
2.1 Navigation im Wiki .....	10
2.2 Visueller Editor und Quellcode .....	11
2.3 Responsive Design .....	12
3 Seiten erstellen und bearbeiten .....	13
3.1 Seitenlayout .....	14
3.2 Texte formatieren .....	15
3.3 Links einfügen .....	16
3.4 Bilder und Dateien einfügen .....	17
3.5 Kategorien zuordnen .....	18
3.6 Unterseiten im Wiki .....	19
3.7 Vorlagen nutzen .....	20

# 1 Mitmachen im Wiki

## HILFE: IM ÜBERBLICK

Hier findest Du Informationen zum Arbeiten mit diesem Wiki.

`! style="width:50%;" |'''Navigation im Wiki''' ! style="width:50%;" ! |'''Inhalte''' |- | Navigation |  
Inhalt NTBD |}`



# 1.1 Erste Schritte im Wiki

## HILFE: IM ÜBERBLICK

Hier findest Du Informationen zum Arbeiten mit diesem Wiki.

! style="width:50%;" |'''Navigation im Wiki''' ! style="width:50%;" ! |'''Inhalte''' |- | [Navigation](#) |

Inhalt NTBD |}

## 1.2 Regeln im Umgang miteinander

### HILFE: IM ÜBERBLICK

Hier findest Du Informationen zum Arbeiten mit diesem Wiki.

`! style="width:50%;" |'''Navigation im Wiki''' ! style="width:50%;" ! |'''Inhalte''' |- | Navigation |  
Inhalt NTBD |}`

## 1.3 Datenschutz ist wichtig

### HILFE: IM ÜBERBLICK

Hier findest Du Informationen zum Arbeiten mit diesem Wiki.

! style="width:50%;" |'''Navigation im Wiki''' ! style="width:50%;" ! |'''Inhalte''' |- | [Navigation](#) |  
Inhalt NTBD |}

## 1.4 Tipps für einen guten Artikel

### HILFE: IM ÜBERBLICK

Hier findest Du Informationen zum Arbeiten mit diesem Wiki.

`! style="width:50%;" |'''Navigation im Wiki''' ! style="width:50%;" ! |'''Inhalte''' |- | Navigation |  
Inhalt NTBD |}`




## 2 Die Hilfe im Überblick

### HILFE: IM ÜBERBLICK

Hier findest Du Informationen zum Arbeiten mit diesem Wiki.

! style="width:50%;" |'''Navigation im Wiki''' ! style="width:50%;" ! |'''Inhalte''' |- | [Navigation](#) |  
Inhalt NTBD |}




## 2.1 Navigation im Wiki

### HILFE: IM ÜBERBLICK

Hier findest Du Informationen zum Arbeiten mit diesem Wiki.

`! style="width:50%;" |'''Navigation im Wiki''' ! style="width:50%;" ! |'''Inhalte''' |- | Navigation |  
Inhalt NTBD |}`



## 2.2 Visueller Editor und Quellcode

### HILFE: IM ÜBERBLICK

Hier findest Du Informationen zum Arbeiten mit diesem Wiki.


`! style="width:50%;" |'''Navigation im Wiki''' ! style="width:50%;" ! |'''Inhalte''' |- | Navigation |  
Inhalt NTBD |}`

## 2.3 Responsive Design

### HILFE: IM ÜBERBLICK

Hier findest Du Informationen zum Arbeiten mit diesem Wiki.

`! style="width:50%;" |'''Navigation im Wiki''' ! style="width:50%;" ! |'''Inhalte''' |- | Navigation |  
Inhalt NTBD |}`



## 3 Seiten erstellen und bearbeiten

### HILFE: IM ÜBERBLICK

Hier findest Du Informationen zum Arbeiten mit diesem Wiki.


! style="width:50%;" |'''Navigation im Wiki''' ! style="width:50%;" ! |'''Inhalte''' |- | [Navigation](#) |  
Inhalt NTBD |}

### 3.1 Seitenlayout

#### HILFE: IM ÜBERBLICK

Hier findest Du Informationen zum Arbeiten mit diesem Wiki.

`! style="width:50%;" |'''Navigation im Wiki''' ! style="width:50%;" ! |'''Inhalte''' |- | Navigation |  
Inhalt NTBD |}`



## 3.2 Texte formatieren

### HILFE: IM ÜBERBLICK

Hier findest Du Informationen zum Arbeiten mit diesem Wiki.

`! style="width:50%;" |'''Navigation im Wiki''' ! style="width:50%;" ! |'''Inhalte''' |- | Navigation |  
Inhalt NTBD |}`

## 3.3 Links einfügen

### HILFE: IM ÜBERBLICK

Hier findest Du Informationen zum Arbeiten mit diesem Wiki.

`! style="width:50%;" |'''Navigation im Wiki''' ! style="width:50%;" ! |'''Inhalte''' |- | Navigation |  
Inhalt NTBD |}`



## 3.4 Bilder und Dateien einfügen

### HILFE: IM ÜBERBLICK

Hier findest Du Informationen zum Arbeiten mit diesem Wiki.

! style="width:50%;" |'''Navigation im Wiki''' ! style="width:50%;" ! |'''Inhalte''' |- | [Navigation](#) |  
Inhalt NTBD |}

## 3.5 Kategorien zuordnen

### HILFE: IM ÜBERBLICK

Hier findest Du Informationen zum Arbeiten mit diesem Wiki.


`! style="width:50%;" |'''Navigation im Wiki''' ! style="width:50%;" ! |'''Inhalte''' |- | Navigation |  
Inhalt NTBD |}`

### 3.6 Unterseiten im Wiki

#### HILFE: IM ÜBERBLICK

Hier findest Du Informationen zum Arbeiten mit diesem Wiki.

! style="width:50%;" |'''Navigation im Wiki''' ! style="width:50%;" ! |'''Inhalte''' |- | [Navigation](#) |  
Inhalt NTBD |}



### 3.7 Vorlagen nutzen

#### HILFE: IM ÜBERBLICK

Hier findest Du Informationen zum Arbeiten mit diesem Wiki.

`! style="width:50%;" |'''Navigation im Wiki''' ! style="width:50%;" ! |'''Inhalte''' |- | Navigation |  
Inhalt NTBD |}`

