



# Wiki-Benutzerhandbuch

---

Dieses Dokument wurde erzeugt mit BlueSpice

BlueSpice 4

## Seiten ohne Freigabemechanismus

---

Mitmachen im Wiki  
Erste Schritte im Wiki  
Regeln im Umgang miteinander  
Datenschutz ist wichtig  
Tipps für einen guten Artikel  
Die Hilfe im Überblick  
Navigation im Wiki  
Visueller Editor und Quellcode  
Responsive Design  
Seiten erstellen und bearbeiten  
Seitenlayout  
Texte formatieren  
Links einfügen  
Bilder und Dateien einfügen  
Kategorien zuordnen  
Unterseiten im Wiki  
Vorlagen nutzen

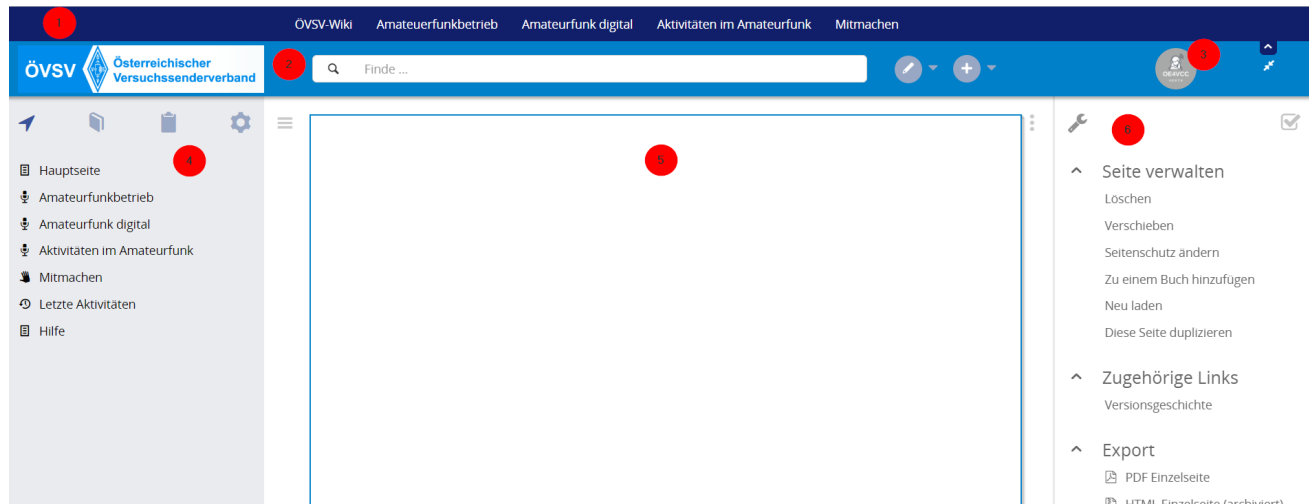
## Inhaltsverzeichnis

1 Mitmachen im Wiki .....	4
1.1 Erste Schritte im Wiki .....	5
1.2 Regeln im Umgang miteinander .....	6
1.3 Datenschutz ist wichtig .....	7
1.4 Tipps für einen guten Artikel .....	8
2 Die Hilfe im Überblick .....	9
2.1 Navigation im Wiki .....	10
2.2 Visueller Editor und Quellcode .....	11
2.3 Responsive Design .....	12
3 Seiten erstellen und bearbeiten .....	13
3.1 Seitenlayout .....	14
3.2 Texte formatieren .....	15
3.3 Links einfügen .....	16
3.4 Bilder und Dateien einfügen .....	17
3.5 Kategorien zuordnen .....	18
3.6 Unterseiten im Wiki .....	19
3.7 Vorlagen nutzen .....	20

# 1 Mitmachen im Wiki

## Aufbau der Navigation

Das Wiki ist in verschiedene Funktionsbereiche aufgeteilt. Hier im Überblick:

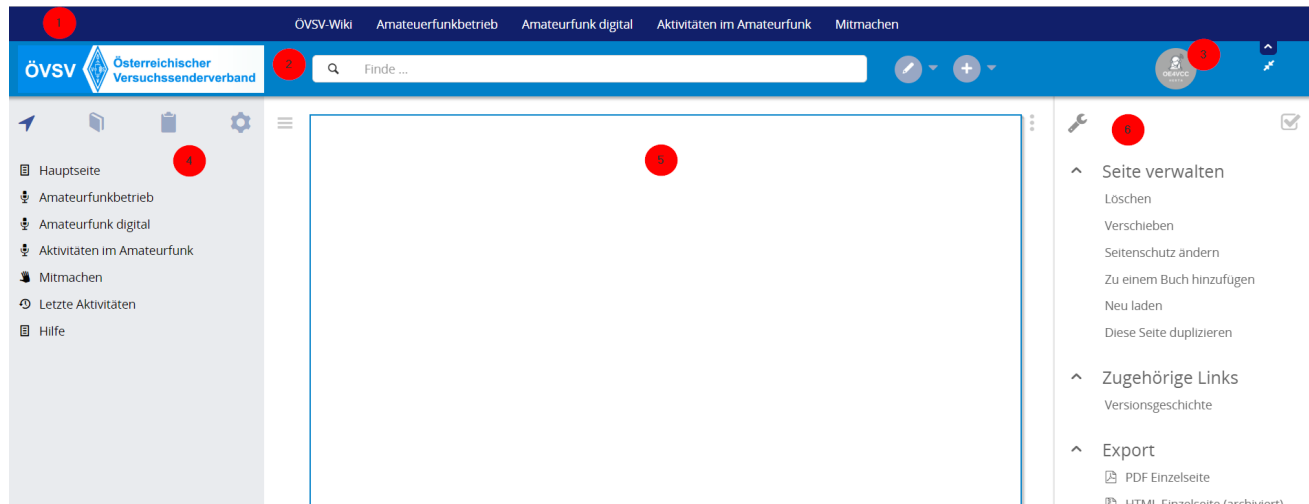


Bereich	Beschreibung
1-Topmenü	Hier findest Du eine einfache Navigation zu wichtigen Bereichen.
2 Kopfleiste	Inhaltszelle
3-Navigationsbereich	Neben dem Logo findet sich die allgemeine Suche für dieses Wiki. Die Funktionen zum Ändern der Seite und Anlegen einer neuen Seite sind zu sehen und daneben der Bereich zum Benutzerprofil.
4-Inhaltsbereich	Hier geht es natürlich um das Wichtigste im Wiki - die Inhalte. Hier können sie auch erstellt und geändert werden.
5-Seitenwerkzeuge	Du findest hier wichtige Funktionen z.B. PDF-Export und generelle Seiteninformationen und -funktionen.

## 1.1 Erste Schritte im Wiki

### Aufbau der Navigation

Das Wiki ist in verschiedene Funktionsbereiche aufgeteilt. Hier im Überblick:

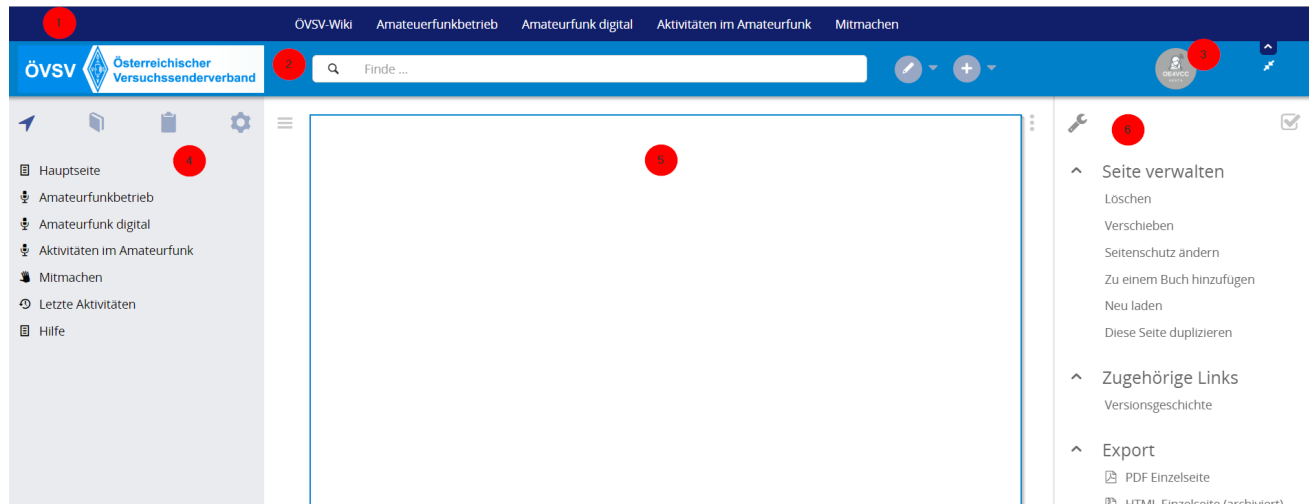


Bereich	Beschreibung
1-Topmenü	Hier findest Du eine einfache Navigation zu wichtigen Bereichen.
2 Kopfleiste	Inhaltszelle
3-Navigationsbereich	Neben dem Logo findet sich die allgemeine Suche für dieses Wiki. Die Funktionen zum Ändern der Seite und Anlegen einer neuen Seite sind zu sehen und daneben der Bereich zum Benutzerprofil.
4-Inhaltsbereich	Hier geht es natürlich um das Wichtigste im Wiki - die Inhalte. Hier können sie auch erstellt und geändert werden.
5-Seitenwerkzeuge	Du findest hier wichtige Funktionen z.B. PDF-Export und generelle Seiteninformationen und -funktionen.

## 1.2 Regeln im Umgang miteinander

### Aufbau der Navigation

Das Wiki ist in verschiedene Funktionsbereiche aufgeteilt. Hier im Überblick:

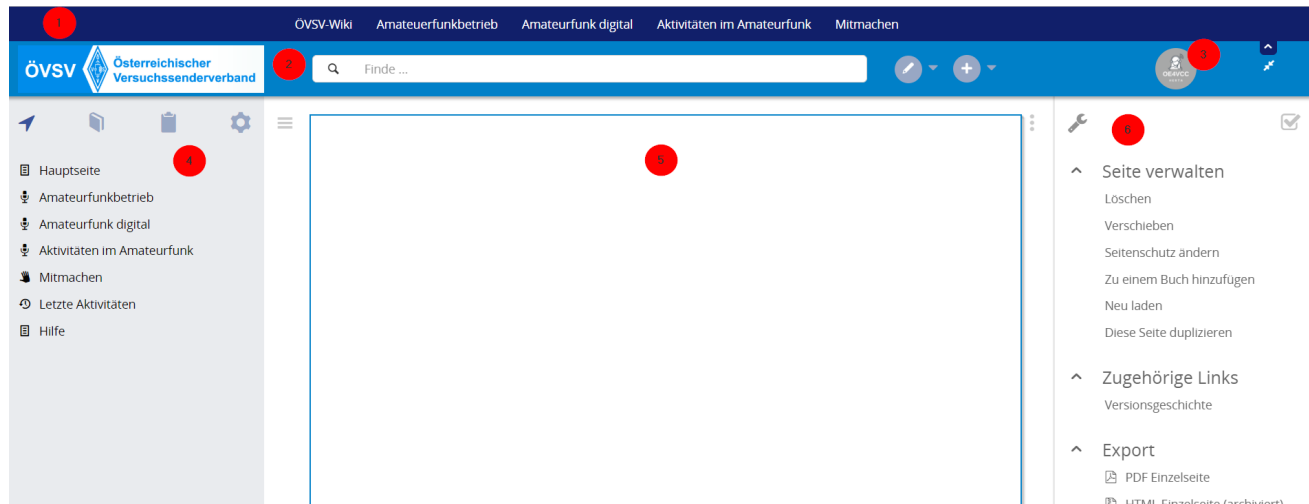


Bereich	Beschreibung
1-Topmenü	Hier findest Du eine einfache Navigation zu wichtigen Bereichen.
2 Kopfleiste	Inhaltszelle
3-Navigationsbereich	Neben dem Logo findet sich die allgemeine Suche für dieses Wiki. Die Funktionen zum Ändern der Seite und Anlegen einer neuen Seite sind zu sehen und daneben der Bereich zum Benutzerprofil.
4-Inhaltsbereich	Hier geht es natürlich um das Wichtigste im Wiki - die Inhalte. Hier können sie auch erstellt und geändert werden.
5-Seitenwerkzeuge	Du findest hier wichtige Funktionen z.B. PDF-Export und generelle Seiteninformationen und -funktionen.

## 1.3 Datenschutz ist wichtig

### Aufbau der Navigation

Das Wiki ist in verschiedene Funktionsbereiche aufgeteilt. Hier im Überblick:

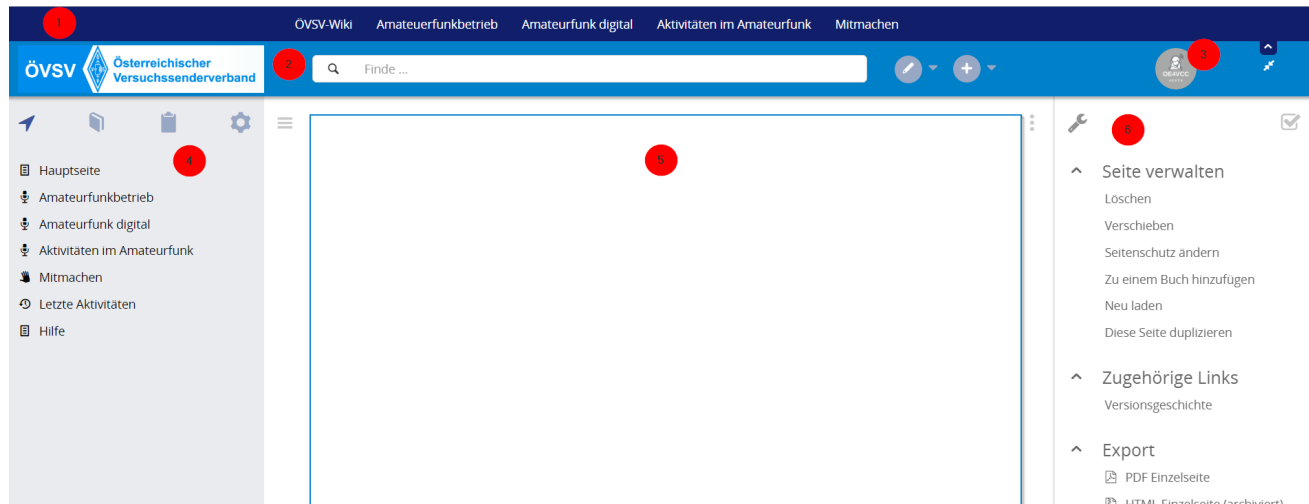


Bereich	Beschreibung
1-Topmenü	Hier findest Du eine einfache Navigation zu wichtigen Bereichen.
2 Kopfleiste	Inhaltszelle
3-Navigationsbereich	Neben dem Logo findet sich die allgemeine Suche für dieses Wiki. Die Funktionen zum Ändern der Seite und Anlegen einer neuen Seite sind zu sehen und daneben der Bereich zum Benutzerprofil.
4-Inhaltsbereich	Hier geht es natürlich um das Wichtigste im Wiki - die Inhalte. Hier können sie auch erstellt und geändert werden.
5-Seitenwerkzeuge	Du findest hier wichtige Funktionen z.B. PDF-Export und generelle Seiteninformationen und -funktionen.

## 1.4 Tipps für einen guten Artikel

### Aufbau der Navigation

Das Wiki ist in verschiedene Funktionsbereiche aufgeteilt. Hier im Überblick:



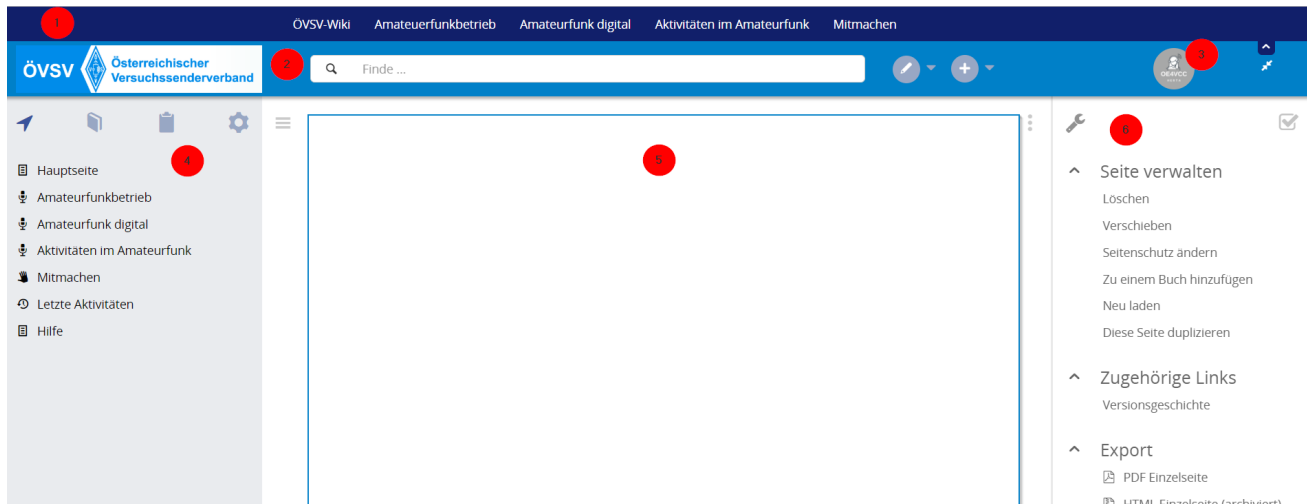
Bereich	Beschreibung
1-Topmenü	Hier findest Du eine einfache Navigation zu wichtigen Bereichen.
2 Kopfleiste	Inhaltszelle
3-Navigationsbereich	Neben dem Logo findet sich die allgemeine Suche für dieses Wiki. Die Funktionen zum Ändern der Seite und Anlegen einer neuen Seite sind zu sehen und daneben der Bereich zum Benutzerprofil.
4-Inhaltsbereich	Hier geht es natürlich um das Wichtigste im Wiki - die Inhalte. Hier können sie auch erstellt und geändert werden.
5-Seitenwerkzeuge	Du findest hier wichtige Funktionen z.B. PDF-Export und generelle Seiteninformationen und -funktionen.



## 2 Die Hilfe im Überblick

### Aufbau der Navigation

Das Wiki ist in verschiedene Funktionsbereiche aufgeteilt. Hier im Überblick:



Bereich	Beschreibung
1-Topmenü	Hier findest Du eine einfache Navigation zu wichtigen Bereichen.
2 Kopfleiste	Inhaltszelle
3-Navigationsbereich	Neben dem Logo findet sich die allgemeine Suche für dieses Wiki. Die Funktionen zum Ändern der Seite und Anlegen einer neuen Seite sind zu sehen und daneben der Bereich zum Benutzerprofil.
4-Inhaltsbereich	Hier geht es natürlich um das Wichtigste im Wiki - die Inhalte. Hier können sie auch erstellt und geändert werden.
5-Seitenwerkzeuge	Du findest hier wichtige Funktionen z.B. PDF-Export und generelle Seiteninformationen und -funktionen.

## 2.1 Navigation im Wiki

### Aufbau der Navigation

Das Wiki ist in verschiedene Funktionsbereiche aufgeteilt. Hier im Überblick:

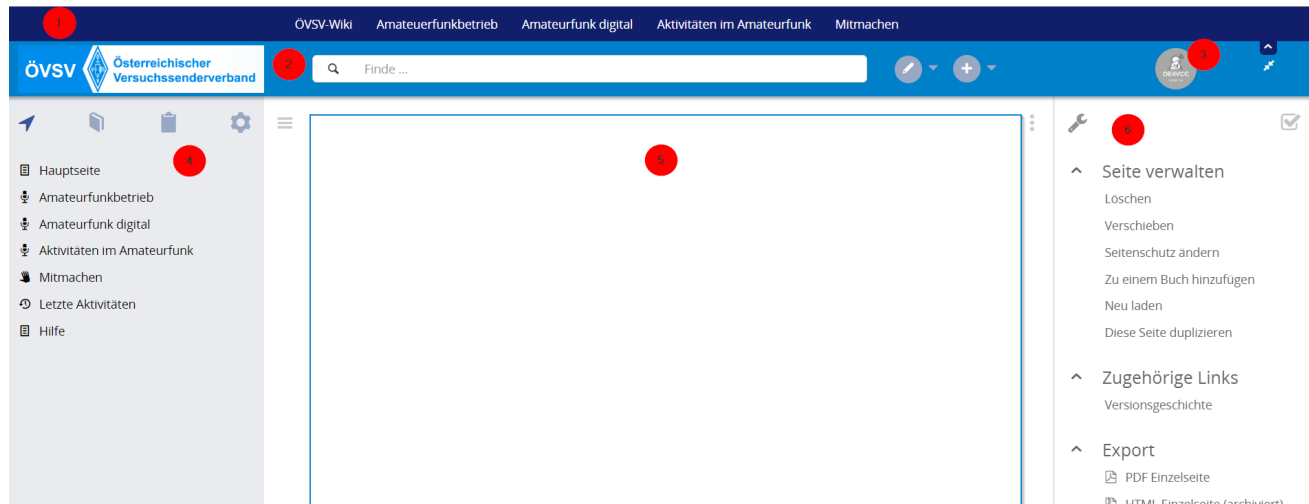


Bereich	Beschreibung
1-Topmenü	Hier findest Du eine einfache Navigation zu wichtigen Bereichen.
2 Kopfleiste	Inhaltszelle
3-Navigationsbereich	Neben dem Logo findet sich die allgemeine Suche für dieses Wiki. Die Funktionen zum Ändern der Seite und Anlegen einer neuen Seite sind zu sehen und daneben der Bereich zum Benutzerprofil.
4-Inhaltsbereich	Hier geht es natürlich um das Wichtigste im Wiki - die Inhalte. Hier können sie auch erstellt und geändert werden.
5-Seitenwerkzeuge	Du findest hier wichtige Funktionen z.B. PDF-Export und generelle Seiteninformationen und -funktionen.

## 2.2 Visueller Editor und Quellcode

### Aufbau der Navigation

Das Wiki ist in verschiedene Funktionsbereiche aufgeteilt. Hier im Überblick:

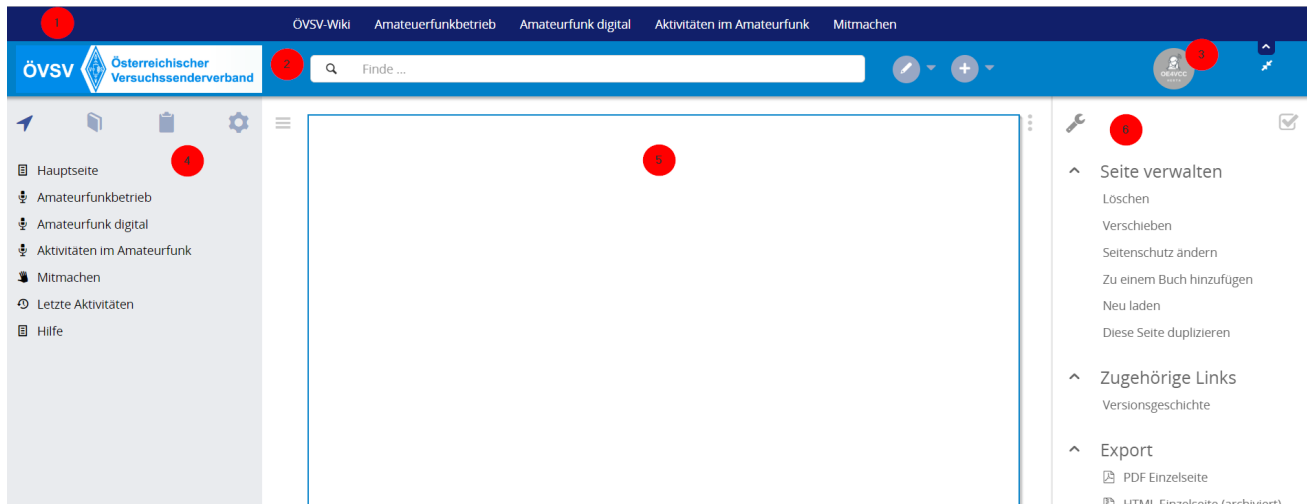


Bereich	Beschreibung
1-Topmenü	Hier findest Du eine einfache Navigation zu wichtigen Bereichen.
2 Kopfleiste	Inhaltszelle
3-Navigationsbereich	Neben dem Logo findet sich die allgemeine Suche für dieses Wiki. Die Funktionen zum Ändern der Seite und Anlegen einer neuen Seite sind zu sehen und daneben der Bereich zum Benutzerprofil.
4-Inhaltsbereich	Hier geht es natürlich um das Wichtigste im Wiki - die Inhalte. Hier können sie auch erstellt und geändert werden.
5-Seitenwerkzeuge	Du findest hier wichtige Funktionen z.B. PDF-Export und generelle Seiteninformationen und -funktionen.

## 2.3 Responsive Design

### Aufbau der Navigation

Das Wiki ist in verschiedene Funktionsbereiche aufgeteilt. Hier im Überblick:

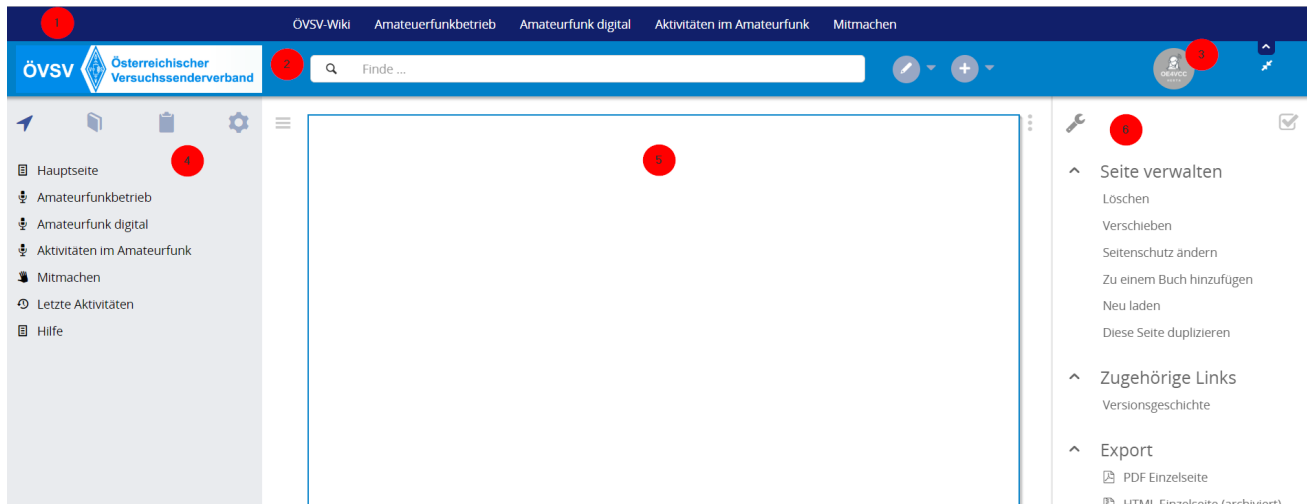


Bereich	Beschreibung
1-Topmenü	Hier findest Du eine einfache Navigation zu wichtigen Bereichen.
2 Kopfleiste	Inhaltszelle
3-Navigationsbereich	Neben dem Logo findet sich die allgemeine Suche für dieses Wiki. Die Funktionen zum Ändern der Seite und Anlegen einer neuen Seite sind zu sehen und daneben der Bereich zum Benutzerprofil.
4-Inhaltsbereich	Hier geht es natürlich um das Wichtigste im Wiki - die Inhalte. Hier können sie auch erstellt und geändert werden.
5-Seitenwerkzeuge	Du findest hier wichtige Funktionen z.B. PDF-Export und generelle Seiteninformationen und -funktionen.

## 3 Seiten erstellen und bearbeiten

### Aufbau der Navigation

Das Wiki ist in verschiedene Funktionsbereiche aufgeteilt. Hier im Überblick:

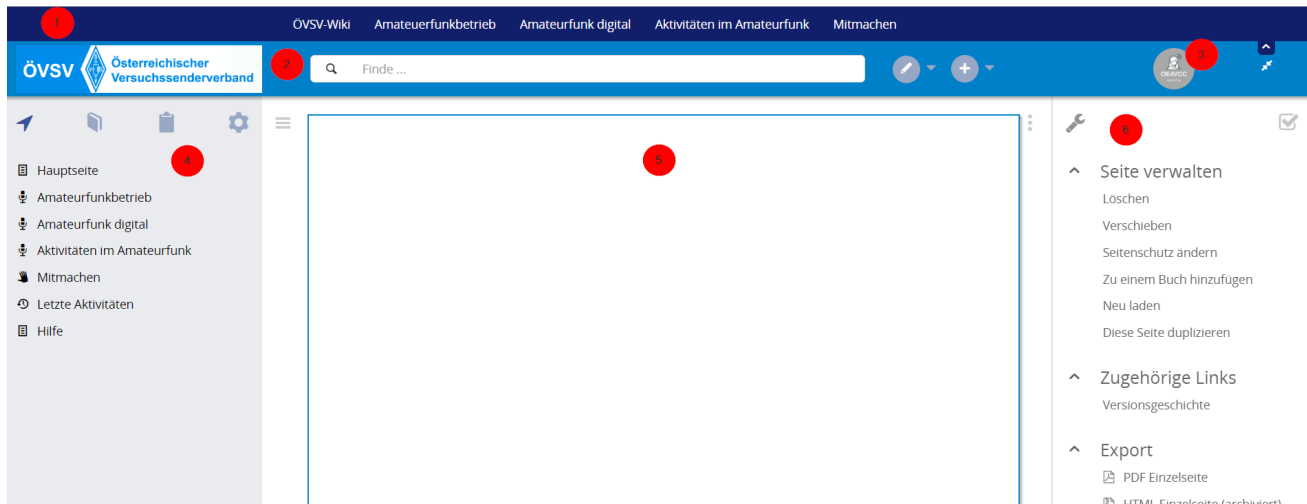


Bereich	Beschreibung
1-Topmenü	Hier findest Du eine einfache Navigation zu wichtigen Bereichen.
2 Kopfleiste	Inhaltszelle
3-Navigationsbereich	Neben dem Logo findet sich die allgemeine Suche für dieses Wiki. Die Funktionen zum Ändern der Seite und Anlegen einer neuen Seite sind zu sehen und daneben der Bereich zum Benutzerprofil.
4-Inhaltsbereich	Hier geht es natürlich um das Wichtigste im Wiki - die Inhalte. Hier können sie auch erstellt und geändert werden.
5-Seitenwerkzeuge	Du findest hier wichtige Funktionen z.B. PDF-Export und generelle Seiteninformationen und -funktionen.

## 3.1 Seitenlayout

### Aufbau der Navigation

Das Wiki ist in verschiedene Funktionsbereiche aufgeteilt. Hier im Überblick:

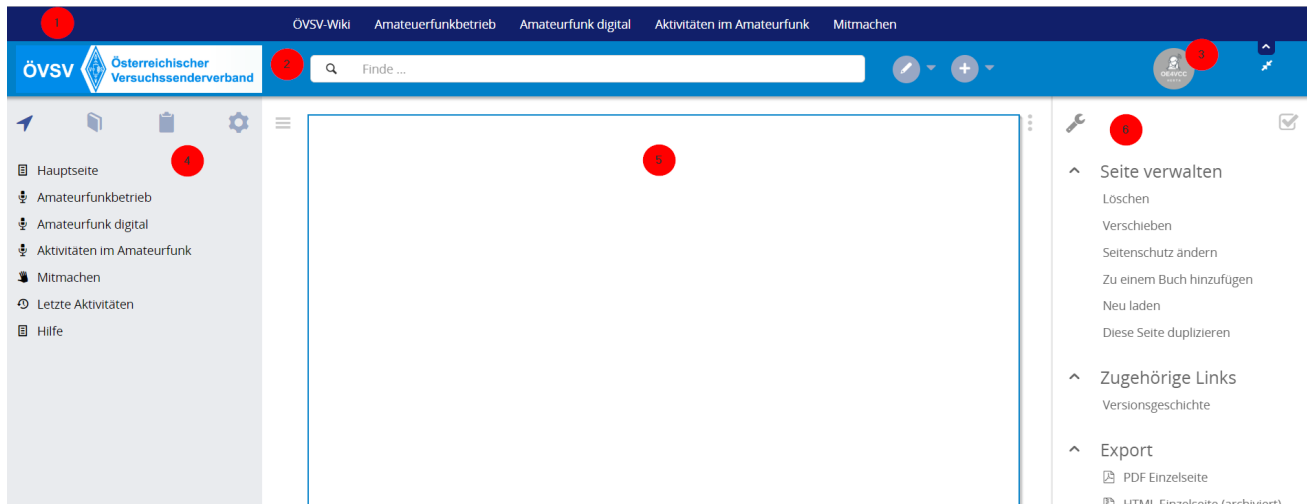


Bereich	Beschreibung
1-Topmenü	Hier findest Du eine einfache Navigation zu wichtigen Bereichen.
2 Kopfleiste	Inhaltszelle
3-Navigationsbereich	Neben dem Logo findet sich die allgemeine Suche für dieses Wiki. Die Funktionen zum Ändern der Seite und Anlegen einer neuen Seite sind zu sehen und daneben der Bereich zum Benutzerprofil.
4-Inhaltsbereich	Hier geht es natürlich um das Wichtigste im Wiki - die Inhalte. Hier können sie auch erstellt und geändert werden.
5-Seitenwerkzeuge	Du findest hier wichtige Funktionen z.B. PDF-Export und generelle Seiteninformationen und -funktionen.

## 3.2 Texte formatieren

### Aufbau der Navigation

Das Wiki ist in verschiedene Funktionsbereiche aufgeteilt. Hier im Überblick:

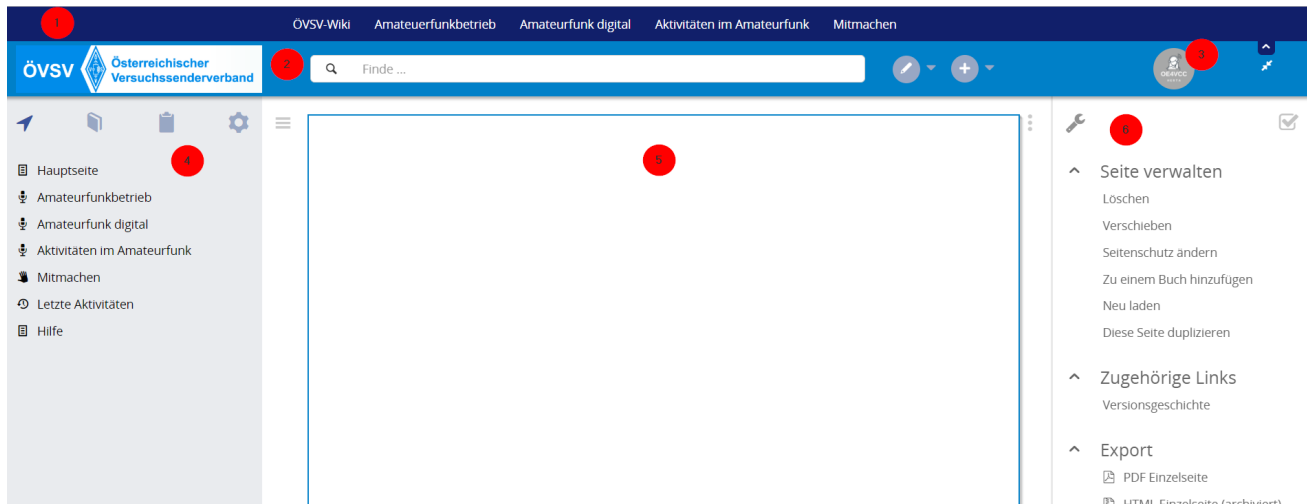


Bereich	Beschreibung
1-Topmenü	Hier findest Du eine einfache Navigation zu wichtigen Bereichen.
2 Kopfleiste	Inhaltszelle
3-Navigationsbereich	Neben dem Logo findet sich die allgemeine Suche für dieses Wiki. Die Funktionen zum Ändern der Seite und Anlegen einer neuen Seite sind zu sehen und daneben der Bereich zum Benutzerprofil.
4-Inhaltsbereich	Hier geht es natürlich um das Wichtigste im Wiki - die Inhalte. Hier können sie auch erstellt und geändert werden.
5-Seitenwerkzeuge	Du findest hier wichtige Funktionen z.B. PDF-Export und generelle Seiteninformationen und -funktionen.

## 3.3 Links einfügen

### Aufbau der Navigation

Das Wiki ist in verschiedene Funktionsbereiche aufgeteilt. Hier im Überblick:



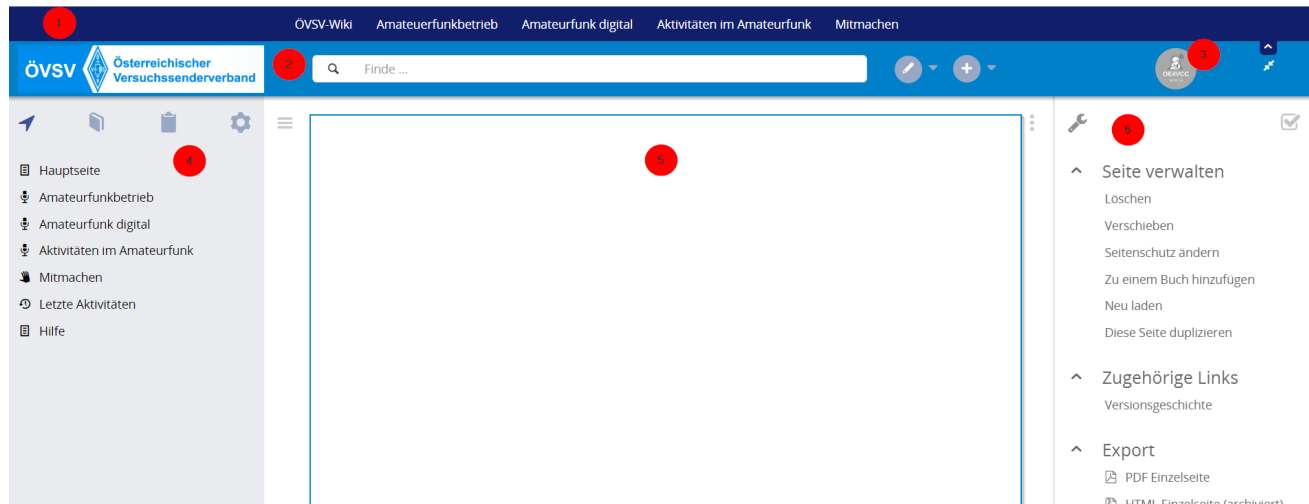
Bereich	Beschreibung
1-Topmenü	Hier findest Du eine einfache Navigation zu wichtigen Bereichen.
2 Kopfleiste	Inhaltszelle
3-Navigationsbereich	Neben dem Logo findet sich die allgemeine Suche für dieses Wiki. Die Funktionen zum Ändern der Seite und Anlegen einer neuen Seite sind zu sehen und daneben der Bereich zum Benutzerprofil.
4-Inhaltsbereich	Hier geht es natürlich um das Wichtigste im Wiki - die Inhalte. Hier können sie auch erstellt und geändert werden.
5-Seitenwerkzeuge	Du findest hier wichtige Funktionen z.B. PDF-Export und generelle Seiteninformationen und -funktionen.



## 3.4 Bilder und Dateien einfügen

### Aufbau der Navigation

Das Wiki ist in verschiedene Funktionsbereiche aufgeteilt. Hier im Überblick:



Bereich	Beschreibung
1-Topmenü	Hier findest Du eine einfache Navigation zu wichtigen Bereichen.
2 Kopfleiste	Inhaltszelle
3-Navigationsbereich	Neben dem Logo findet sich die allgemeine Suche für dieses Wiki. Die Funktionen zum Ändern der Seite und Anlegen einer neuen Seite sind zu sehen und daneben der Bereich zum Benutzerprofil.
4-Inhaltsbereich	Hier geht es natürlich um das Wichtigste im Wiki - die Inhalte. Hier können sie auch erstellt und geändert werden.
5-Seitenwerkzeuge	Du findest hier wichtige Funktionen z.B. PDF-Export und generelle Seiteninformationen und -funktionen.

## 3.5 Kategorien zuordnen

### Aufbau der Navigation

Das Wiki ist in verschiedene Funktionsbereiche aufgeteilt. Hier im Überblick:

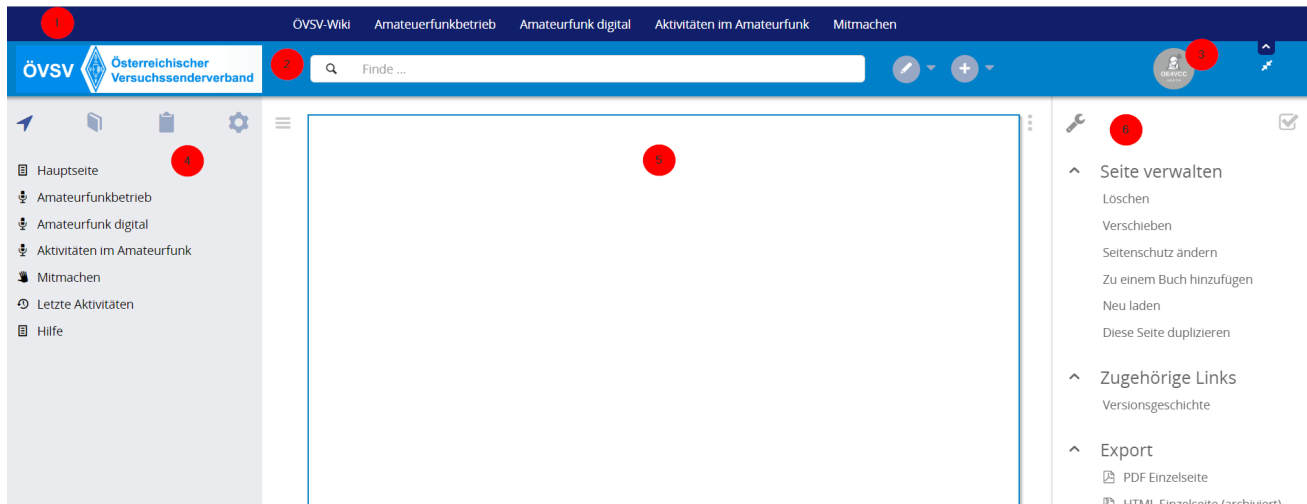


Bereich	Beschreibung
1-Topmenü	Hier findest Du eine einfache Navigation zu wichtigen Bereichen.
2 Kopfleiste	Inhaltszelle
3-Navigationsbereich	Neben dem Logo findet sich die allgemeine Suche für dieses Wiki. Die Funktionen zum Ändern der Seite und Anlegen einer neuen Seite sind zu sehen und daneben der Bereich zum Benutzerprofil.
4-Inhaltsbereich	Hier geht es natürlich um das Wichtigste im Wiki - die Inhalte. Hier können sie auch erstellt und geändert werden.
5-Seitenwerkzeuge	Du findest hier wichtige Funktionen z.B. PDF-Export und generelle Seiteninformationen und -funktionen.

## 3.6 Unterseiten im Wiki

### Aufbau der Navigation

Das Wiki ist in verschiedene Funktionsbereiche aufgeteilt. Hier im Überblick:




Bereich	Beschreibung
1-Topmenü	Hier findest Du eine einfache Navigation zu wichtigen Bereichen.
2 Kopfleiste	Inhaltszelle
3-Navigationsbereich	Neben dem Logo findet sich die allgemeine Suche für dieses Wiki. Die Funktionen zum Ändern der Seite und Anlegen einer neuen Seite sind zu sehen und daneben der Bereich zum Benutzerprofil.
4-Inhaltsbereich	Hier geht es natürlich um das Wichtigste im Wiki - die Inhalte. Hier können sie auch erstellt und geändert werden.
5-Seitenwerkzeuge	Du findest hier wichtige Funktionen z.B. PDF-Export und generelle Seiteninformationen und -funktionen.

## 3.7 Vorlagen nutzen

### Aufbau der Navigation

Das Wiki ist in verschiedene Funktionsbereiche aufgeteilt. Hier im Überblick:



Bereich	Beschreibung
1-Topmenü	Hier findest Du eine einfache Navigation zu wichtigen Bereichen.
2 Kopfleiste	Inhaltszelle
3-Navigationsbereich	Neben dem Logo findet sich die allgemeine Suche für dieses Wiki. Die Funktionen zum Ändern der Seite und Anlegen einer neuen Seite sind zu sehen und daneben der Bereich zum Benutzerprofil.
4-Inhaltsbereich	Hier geht es natürlich um das Wichtigste im Wiki - die Inhalte. Hier können sie auch erstellt und geändert werden.
5-Seitenwerkzeuge	Du findest hier wichtige Funktionen z.B. PDF-Export und generelle Seiteninformationen und -funktionen.