



# Wiki-Benutzerhandbuch

---

Dieses Dokument wurde erzeugt mit BlueSpice

BlueSpice 4

## Seiten ohne Freigabemechanismus

---

Mitmachen im Wiki  
Erste Schritte im Wiki  
Regeln im Umgang miteinander  
Datenschutz ist wichtig  
Tipps für einen guten Artikel  
Die Hilfe im Überblick  
Navigation im Wiki  
Visueller Editor und Quellcode  
Responsive Design  
Seiten erstellen und bearbeiten  
Seitenlayout  
Texte formatieren  
Links einfügen  
Bilder und Dateien einfügen  
Kategorien zuordnen  
Unterseiten im Wiki  
Vorlagen nutzen



## Inhaltsverzeichnis


1 Mitmachen im Wiki .....	4
1.1 Erste Schritte im Wiki .....	6
1.2 Regeln im Umgang miteinander .....	8
1.3 Datenschutz ist wichtig .....	10
1.4 Tipps für einen guten Artikel .....	12
2 Die Hilfe im Überblick .....	14
2.1 Navigation im Wiki .....	16
2.2 Visueller Editor und Quellcode .....	18
2.3 Responsive Design .....	20
3 Seiten erstellen und bearbeiten .....	22
3.1 Seitenlayout .....	24
3.2 Texte formatieren .....	26
3.3 Links einfügen .....	28
3.4 Bilder und Dateien einfügen .....	30
3.5 Kategorien zuordnen .....	32
3.6 Unterseiten im Wiki .....	34
3.7 Vorlagen nutzen .....	36



# 1 Mitmachen im Wiki

## Seitenlayout






Bei der Erstellung einer neuen Seite wird der Titelbereich automatisch in einem bestimmten Layout mit zusätzlichen Informationen aufbereitet.

 (Seiten): Antenne 

Selbstbau Kurzwelle Mikrowelle Antennen 

Seite  Diskussion 

Antenne

 vor 4 Jahren zuletzt von Herta, OE4VCC bearbeitet   Nicht mehr beobachten  Keine Statusinformation 

Die Antenne ist sicher eine der wichtigsten Komponenten einer Funkstation überhaupt. Viele Antennentypen sind auch lohnende Selbstbauprojekte sowohl für Einsteiger als auch für Fortgeschrittene.

Bereich	Beschreibung
1-Seitenname	Name der Wiki-Seite.
2-Kategorie	Information der zugeordneten Kategorie(n).
3-Seiten	Direkter Absprung auf die Versionen zu dieser Seite oder unter "Diskussion" auf eine mögliche Diskussionsseite.
4-Seitenwerkzeuge	Du findest hier wichtige Funktionen z.B. PDF-Export und generelle Seiteninformationen und -funktionen.
5-Seiteninformation	Hinweis, wann diese Seite das letzte Mal bearbeitet wurde und von wem.
6-Seiten beobachten	Markiere den Stern, um eine Seite zu beobachten d.h. über Änderungen informiert zu werden. Der Seitenstatus zeigt Informationen an, falls mit Freigaben gearbeitet wird (derzeit nicht in Verwendung).

Dieser Layoutbereich kann für besondere Seiten wie Kategorien-Hauptseiten oder Seiten des Wiki-Inhabers wie z.B. Mitmachen, Über das Wiki, Haftung, Datenschutz, Hilfe-Seiten etc. anders gestaltet werden.

Mit Hilfe von magischen Wörtern in der Wiki-Syntax können geübte Benutzer und Benutzerinnen z.B. die Anzeige des Titelbereichs, Einfügen des Inhaltsverzeichnis, das Anlegen einer Diskussionsseite, uvm. verhindern.



**Hinweis:** Bitte diese Funktionen in Maßen nutzen. Insbesondere das Verhindern zur Anzeige des standardmäßigen Titelbereichs bitte nicht nutzen. Leser und Leserinnen sind verwirrt bzw. vermissen diese Informationen und Funktionen zur Artikelseite. Admins behalten sich das Recht vor, diese Einstellung jederzeit auf den Standard zurückzusetzen.







## 1.1 Erste Schritte im Wiki

### Seitenlayout






Bei der Erstellung einer neuen Seite wird der Titelbereich automatisch in einem bestimmten Layout mit zusätzlichen Informationen aufbereitet.

 (Seiten): Antenne 

Selbstbau  Kurzwelle Mikrowelle Antennen 

Seite  Diskussion 

Antenne

 vor 4 Jahren zuletzt von Herta, OE4VCC bearbeitet   Nicht mehr beobachten  Keine Statusinformation 

Die Antenne ist sicher eine der wichtigsten Komponenten einer Funkstation überhaupt. Viele Antennentypen sind auch lohnende Selbstbauprojekte sowohl für Einsteiger als auch für Fortgeschrittene.

Bereich	Beschreibung
1-Seitenname	Name der Wiki-Seite.
2-Kategorie	Information der zugeordneten Kategorie(n).
3-Seiten	Direkter Absprung auf die Versionen zu dieser Seite oder unter "Diskussion" auf eine mögliche Diskussionsseite.
4-Seitenwerkzeuge	Du findest hier wichtige Funktionen z.B. PDF-Export und generelle Seiteninformationen und -funktionen.
5-Seiteninformation	Hinweis, wann diese Seite das letzte Mal bearbeitet wurde und von wem.
6-Seiten beobachten	Markiere den Stern, um eine Seite zu beobachten d.h. über Änderungen informiert zu werden. Der Seitenstatus zeigt Informationen an, falls mit Freigaben gearbeitet wird (derzeit nicht in Verwendung).

Dieser Layoutbereich kann für besondere Seiten wie Kategorien-Hauptseiten oder Seiten des Wiki-Inhabers wie z.B. Mitmachen, Über das Wiki, Haftung, Datenschutz, Hilfe-Seiten etc. anders gestaltet werden.

Mit Hilfe von magischen Wörtern in der Wiki-Syntax können geübte Benutzer und Benutzerinnen z.B. die Anzeige des Titelbereichs, Einfügen des Inhaltsverzeichnis, das Anlegen einer Diskussionsseite, uvm. verhindern.



**Hinweis:** Bitte diese Funktionen in Maßen nutzen. Insbesondere das Verhindern zur Anzeige des standardmäßigen Titelbereichs bitte nicht nutzen. Leser und Leserinnen sind verwirrt bzw. vermissen diese Informationen und Funktionen zur Artikelseite. Admins behalten sich das Recht vor, diese Einstellung jederzeit auf den Standard zurückzusetzen.









## 1.2 Regeln im Umgang miteinander






### Seitenlayout

Bei der Erstellung einer neuen Seite wird der Titelbereich automatisch in einem bestimmten Layout mit zusätzlichen Informationen aufbereitet.

 (Seiten): Antenne 




 Seite  Diskussion 




  

 Selbstbau  Kurzweile  Mikrowelle  Antennen 

---

# Antenne

Die Antenne ist sicher eine der wichtigsten Komponenten einer Funkstation überhaupt. Viele Antennentypen sind auch lohnende Selbstbauprojekte sowohl für Einsteiger als auch für Fortgeschrittene.

Bereich	Beschreibung
1-Seitenname	Name der Wiki-Seite.
2-Kategorie	Information der zugeordneten Kategorie(n).
3-Seiten	Direkter Absprung auf die Versionen zu dieser Seite oder unter "Diskussion" auf eine mögliche Diskussionsseite.
4-Seitenwerkzeuge	Du findest hier wichtige Funktionen z.B. PDF-Export und generelle Seiteninformationen und -funktionen.
5-Seiteninformation	Hinweis, wann diese Seite das letzte Mal bearbeitet wurde und von wem.
6-Seiten beobachten	Markiere den Stern, um eine Seite zu beobachten d.h. über Änderungen informiert zu werden. Der Seitenstatus zeigt Informationen an, falls mit Freigaben gearbeitet wird (derzeit nicht in Verwendung).

Dieser Layoutbereich kann für besondere Seiten wie Kategorien-Hauptseiten oder Seiten des Wiki-Inhabers wie z.B. Mitmachen, Über das Wiki, Haftung, Datenschutz, Hilfe-Seiten etc. anders gestaltet werden.

Mit Hilfe von magischen Wörtern in der Wiki-Syntax können geübte Benutzer und Benutzerinnen z.B. die Anzeige des Titelbereichs, Einfügen des Inhaltsverzeichnis, das Anlegen einer Diskussionsseite, uvm. verhindern.

**Hinweis:** Bitte diese Funktionen in Maßen nutzen. Insbesondere das Verhindern zur Anzeige des standardmäßigen Titelbereichs bitte nicht nutzen. Leser und Leserinnen sind verwirrt bzw. vermissen diese Informationen und Funktionen zur Artikelseite. Admins behalten sich das Recht vor, diese Einstellung jederzeit auf den Standard zurückzusetzen.
















## 1.3 Datenschutz ist wichtig

### Seitenlayout

Bei der Erstellung einer neuen Seite wird der Titelbereich automatisch in einem bestimmten Layout mit zusätzlichen Informationen aufbereitet.





 (Seiten): Antenne 






 Seite  Diskussion 

  Selbstbau  Kurzweile  Mikrowelle  Antennen 

---

# Antenne

 vor 4 Jahren zuletzt von Herta, OE4VCC bearbeitet   Nicht mehr beobachten  Keine Statusinformation 

Die Antenne ist sicher eine der wichtigsten Komponenten einer Funkstation überhaupt. Viele Antennentypen sind auch lohnende Selbstbauprojekte sowohl für Einsteiger als auch für Fortgeschrittene.

Bereich	Beschreibung
1-Seitenname	Name der Wiki-Seite.
2-Kategorie	Information der zugeordneten Kategorie(n).
3-Seiten	Direkter Absprung auf die Versionen zu dieser Seite oder unter "Diskussion" auf eine mögliche Diskussionsseite.
4-Seitenwerkzeuge	Du findest hier wichtige Funktionen z.B. PDF-Export und generelle Seiteninformationen und -funktionen.
5-Seiteninformation	Hinweis, wann diese Seite das letzte Mal bearbeitet wurde und von wem.
6-Seiten beobachten	Markiere den Stern, um eine Seite zu beobachten d.h. über Änderungen informiert zu werden. Der Seitenstatus zeigt Informationen an, falls mit Freigaben gearbeitet wird (derzeit nicht in Verwendung).

Dieser Layoutbereich kann für besondere Seiten wie Kategorien-Hauptseiten oder Seiten des Wiki-Inhabers wie z.B. Mitmachen, Über das Wiki, Haftung, Datenschutz, Hilfe-Seiten etc. anders gestaltet werden.

Mit Hilfe von magischen Wörtern in der Wiki-Syntax können geübte Benutzer und Benutzerinnen z.B. die Anzeige des Titelbereichs, Einfügen des Inhaltsverzeichnis, das Anlegen einer Diskussionsseite, uvm. verhindern.



**Hinweis:** Bitte diese Funktionen in Maßen nutzen. Insbesondere das Verhindern zur Anzeige des standardmäßigen Titelbereichs bitte nicht nutzen. Leser und Leserinnen sind verwirrt bzw. vermissen diese Informationen und Funktionen zur Artikelseite. Admins behalten sich das Recht vor, diese Einstellung jederzeit auf den Standard zurückzusetzen.



## 1.4 Tipps für einen guten Artikel

### Seitenlayout

Bei der Erstellung einer neuen Seite wird der Titelbereich automatisch in einem bestimmten Layout mit zusätzlichen Informationen aufbereitet.


 (Seiten): Antenne 



Selbstbau



Kurzwelle

Mikrowelle

Antennen








Seite  Diskussion 



---

# Antenne

 vor 4 Jahren zuletzt von Herta, OE4VCC bearbeitet 

 Nicht mehr beobachten  Keine Statusinformation 

Die Antenne ist sicher eine der wichtigsten Komponenten einer Funkstation überhaupt. Viele Antennentypen sind auch lohnende Selbstbauprojekte sowohl für Einsteiger als auch für Fortgeschrittene.

Bereich	Beschreibung
1-Seitenname	Name der Wiki-Seite.
2-Kategorie	Information der zugeordneten Kategorie(n).
3-Seiten	Direkter Absprung auf die Versionen zu dieser Seite oder unter "Diskussion" auf eine mögliche Diskussionsseite.
4-Seitenwerkzeuge	Du findest hier wichtige Funktionen z.B. PDF-Export und generelle Seiteninformationen und -funktionen.
5-Seiteninformation	Hinweis, wann diese Seite das letzte Mal bearbeitet wurde und von wem.
6-Seiten beobachten	Markiere den Stern, um eine Seite zu beobachten d.h. über Änderungen informiert zu werden. Der Seitenstatus zeigt Informationen an, falls mit Freigaben gearbeitet wird (derzeit nicht in Verwendung).

Dieser Layoutbereich kann für besondere Seiten wie Kategorien-Hauptseiten oder Seiten des Wiki-Inhabers wie z.B. Mitmachen, Über das Wiki, Haftung, Datenschutz, Hilfe-Seiten etc. anders gestaltet werden.

Mit Hilfe von magischen Wörtern in der Wiki-Syntax können geübte Benutzer und Benutzerinnen z.B. die Anzeige des Titelbereichs, Einfügen des Inhaltsverzeichnis, das Anlegen einer Diskussionsseite, uvm. verhindern.



**Hinweis:** Bitte diese Funktionen in Maßen nutzen. Insbesondere das Verhindern zur Anzeige des standardmäßigen Titelbereichs bitte nicht nutzen. Leser und Leserinnen sind verwirrt bzw. vermissen diese Informationen und Funktionen zur Artikelseite. Admins behalten sich das Recht vor, diese Einstellung jederzeit auf den Standard zurückzusetzen.











## 2 Die Hilfe im Überblick

### Seitenlayout

Bei der Erstellung einer neuen Seite wird der Titelbereich automatisch in einem bestimmten Layout mit zusätzlichen Informationen aufbereitet.






 (Seiten): Antenne 

Seite  Diskussion 

 Selbstbau  Kurzweile  Mikrowelle  Antennen 

---

# Antenne

 vor 4 Jahren zuletzt von Herta, OE4VCC bearbeitet   Nicht mehr beobachten  Keine Statusinformation 

Die Antenne ist sicher eine der wichtigsten Komponenten einer Funkstation überhaupt. Viele Antennentypen sind auch lohnende Selbstbauprojekte sowohl für Einsteiger als auch für Fortgeschrittene.

Bereich	Beschreibung
1-Seitenname	Name der Wiki-Seite.
2-Kategorie	Information der zugeordneten Kategorie(n).
3-Seiten	Direkter Absprung auf die Versionen zu dieser Seite oder unter "Diskussion" auf eine mögliche Diskussionsseite.
4-Seitenwerkzeuge	Du findest hier wichtige Funktionen z.B. PDF-Export und generelle Seiteninformationen und -funktionen.
5-Seiteninformation	Hinweis, wann diese Seite das letzte Mal bearbeitet wurde und von wem.
6-Seiten beobachten	Markiere den Stern, um eine Seite zu beobachten d.h. über Änderungen informiert zu werden. Der Seitenstatus zeigt Informationen an, falls mit Freigaben gearbeitet wird (derzeit nicht in Verwendung).

Dieser Layoutbereich kann für besondere Seiten wie Kategorien-Hauptseiten oder Seiten des Wiki-Inhabers wie z.B. Mitmachen, Über das Wiki, Haftung, Datenschutz, Hilfe-Seiten etc. anders gestaltet werden.

Mit Hilfe von magischen Wörtern in der Wiki-Syntax können geübte Benutzer und Benutzerinnen z.B. die Anzeige des Titelbereichs, Einfügen des Inhaltsverzeichnis, das Anlegen einer Diskussionsseite, uvm. verhindern.



**Hinweis:** Bitte diese Funktionen in Maßen nutzen. Insbesondere das Verhindern zur Anzeige des standardmäßigen Titelbereichs bitte nicht nutzen. Leser und Leserinnen sind verwirrt bzw. vermissen diese Informationen und Funktionen zur Artikelseite. Admins behalten sich das Recht vor, diese Einstellung jederzeit auf den Standard zurückzusetzen.









## 2.1 Navigation im Wiki

### Seitenlayout

Bei der Erstellung einer neuen Seite wird der Titelbereich automatisch in einem bestimmten Layout mit zusätzlichen Informationen aufbereitet.






 (Seiten): Antenne 

 Seite  Diskussion 

  Selbstbau Kurzwele Mikrowelle Antennen 

---

# Antenne

 vor 4 Jahren zuletzt von Herta, OE4VCC bearbeitet   Nicht mehr beobachten  Keine Statusinformation 

---

Die Antenne ist sicher eine der wichtigsten Komponenten einer Funkstation überhaupt. Viele Antennentypen sind auch lohnende Selbstbauprojekte sowohl für Einsteiger als auch für Fortgeschrittene.

Bereich	Beschreibung
1-Seitenname	Name der Wiki-Seite.
2-Kategorie	Information der zugeordneten Kategorie(n).
3-Seiten	Direkter Absprung auf die Versionen zu dieser Seite oder unter "Diskussion" auf eine mögliche Diskussionsseite.
4-Seitenwerkzeuge	Du findest hier wichtige Funktionen z.B. PDF-Export und generelle Seiteninformationen und -funktionen.
5-Seiteninformation	Hinweis, wann diese Seite das letzte Mal bearbeitet wurde und von wem.
6-Seiten beobachten	Markiere den Stern, um eine Seite zu beobachten d.h. über Änderungen informiert zu werden. Der Seitenstatus zeigt Informationen an, falls mit Freigaben gearbeitet wird (derzeit nicht in Verwendung).

Dieser Layoutbereich kann für besondere Seiten wie Kategorien-Hauptseiten oder Seiten des Wiki-Inhabers wie z.B. Mitmachen, Über das Wiki, Haftung, Datenschutz, Hilfe-Seiten etc. anders gestaltet werden.

Mit Hilfe von magischen Wörtern in der Wiki-Syntax können geübte Benutzer und Benutzerinnen z.B. die Anzeige des Titelbereichs, Einfügen des Inhaltsverzeichnis, das Anlegen einer Diskussionsseite, uvm. verhindern.

**Hinweis:** Bitte diese Funktionen in Maßen nutzen. Insbesondere das Verhindern zur Anzeige des standardmäßigen Titelbereichs bitte nicht nutzen. Leser und Leserinnen sind verwirrt bzw. vermissen diese Informationen und Funktionen zur Artikelseite. Admins behalten sich das Recht vor, diese Einstellung jederzeit auf den Standard zurückzusetzen.

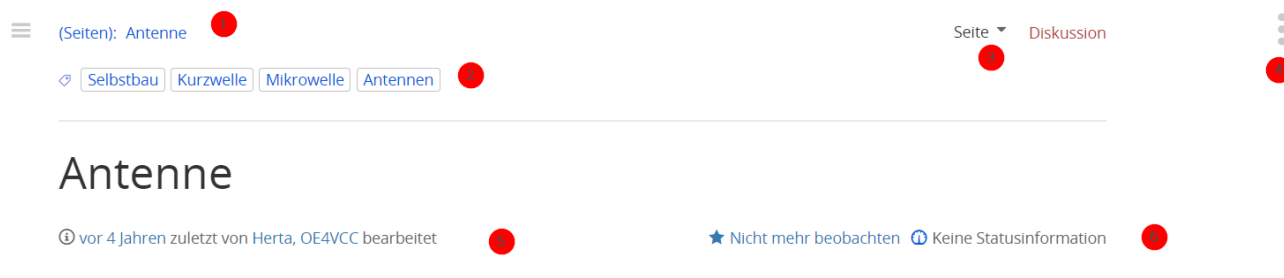




## 2.2 Visueller Editor und Quellcode

### Seitenlayout

Bei der Erstellung einer neuen Seite wird der Titelbereich automatisch in einem bestimmten Layout mit zusätzlichen Informationen aufbereitet.



Die Antenne ist sicher eine der wichtigsten Komponenten einer Funkstation überhaupt. Viele Antennentypen sind auch lohnende Selbstbauprojekte sowohl für Einsteiger als auch für Fortgeschrittene.

Bereich	Beschreibung
1-Seitenname	Name der Wiki-Seite.
2-Kategorie	Information der zugeordneten Kategorie(n).
3-Seiten	Direkter Absprung auf die Versionen zu dieser Seite oder unter "Diskussion" auf eine mögliche Diskussionsseite.
4-Seitenwerkzeuge	Du findest hier wichtige Funktionen z.B. PDF-Export und generelle Seiteninformationen und -funktionen.
5-Seiteninformation	Hinweis, wann diese Seite das letzte Mal bearbeitet wurde und von wem.
6-Seiten beobachten	Markiere den Stern, um eine Seite zu beobachten d.h. über Änderungen informiert zu werden. Der Seitenstatus zeigt Informationen an, falls mit Freigaben gearbeitet wird (derzeit nicht in Verwendung).

Dieser Layoutbereich kann für besondere Seiten wie Kategorien-Hauptseiten oder Seiten des Wiki-Inhabers wie z.B. Mitmachen, Über das Wiki, Haftung, Datenschutz, Hilfe-Seiten etc. anders gestaltet werden.

Mit Hilfe von magischen Wörtern in der Wiki-Syntax können geübte Benutzer und Benutzerinnen z.B. die Anzeige des Titelbereichs, Einfügen des Inhaltsverzeichnis, das Anlegen einer Diskussionsseite, uvm. verhindern.



**Hinweis:** Bitte diese Funktionen in Maßen nutzen. Insbesondere das Verhindern zur Anzeige des standardmäßigen Titelbereichs bitte nicht nutzen. Leser und Leserinnen sind verwirrt bzw. vermissen diese Informationen und Funktionen zur Artikelseite. Admins behalten sich das Recht vor, diese Einstellung jederzeit auf den Standard zurückzusetzen.







## 2.3 Responsive Design



### Seitenlayout

Bei der Erstellung einer neuen Seite wird der Titelbereich automatisch in einem bestimmten Layout mit zusätzlichen Informationen aufbereitet.

 (Seiten): Antenne 






Seite  Diskussion 



 Selbstbau Kurzwelle Mikrowelle Antennen 

---

# Antenne

 vor 4 Jahren zuletzt von Herta, OE4VCC bearbeitet  Nicht mehr beobachten  Keine Statusinformation 

---

Die Antenne ist sicher eine der wichtigsten Komponenten einer Funkstation überhaupt. Viele Antennentypen sind auch lohnende Selbstbauprojekte sowohl für Einsteiger als auch für Fortgeschrittene.

Bereich	Beschreibung
1-Seitenname	Name der Wiki-Seite.
2-Kategorie	Information der zugeordneten Kategorie(n).
3-Seiten	Direkter Absprung auf die Versionen zu dieser Seite oder unter "Diskussion" auf eine mögliche Diskussionsseite.
4-Seitenwerkzeuge	Du findest hier wichtige Funktionen z.B. PDF-Export und generelle Seiteninformationen und -funktionen.
5-Seiteninformation	Hinweis, wann diese Seite das letzte Mal bearbeitet wurde und von wem.
6-Seiten beobachten	Markiere den Stern, um eine Seite zu beobachten d.h. über Änderungen informiert zu werden. Der Seitenstatus zeigt Informationen an, falls mit Freigaben gearbeitet wird (derzeit nicht in Verwendung).

Dieser Layoutbereich kann für besondere Seiten wie Kategorien-Hauptseiten oder Seiten des Wiki-Inhabers wie z.B. Mitmachen, Über das Wiki, Haftung, Datenschutz, Hilfe-Seiten etc. anders gestaltet werden.

Mit Hilfe von magischen Wörtern in der Wiki-Syntax können geübte Benutzer und Benutzerinnen z.B. die Anzeige des Titelbereichs, Einfügen des Inhaltsverzeichnis, das Anlegen einer Diskussionsseite, uvm. verhindern.



**Hinweis:** Bitte diese Funktionen in Maßen nutzen. Insbesondere das Verhindern zur Anzeige des standardmäßigen Titelbereichs bitte nicht nutzen. Leser und Leserinnen sind verwirrt bzw. vermissen diese Informationen und Funktionen zur Artikelseite. Admins behalten sich das Recht vor, diese Einstellung jederzeit auf den Standard zurückzusetzen.





## 3 Seiten erstellen und bearbeiten



### Seitenlayout



Bei der Erstellung einer neuen Seite wird der Titelbereich automatisch in einem bestimmten Layout mit zusätzlichen Informationen aufbereitet.

 (Seiten): Antenne 

Seite 



Diskussion 






Selbstbau  Kurzwelle Mikrowelle Antennen 

---

# Antenne

 vor 4 Jahren zuletzt von Herta, OE4VCC bearbeitet 

 Nicht mehr beobachten  Keine Statusinformation 

Die Antenne ist sicher eine der wichtigsten Komponenten einer Funkstation überhaupt. Viele Antennentypen sind auch lohnende Selbstbauprojekte sowohl für Einsteiger als auch für Fortgeschrittene.

Bereich	Beschreibung
1-Seitenname	Name der Wiki-Seite.
2-Kategorie	Information der zugeordneten Kategorie(n).
3-Seiten	Direkter Absprung auf die Versionen zu dieser Seite oder unter "Diskussion" auf eine mögliche Diskussionsseite.
4-Seitenwerkzeuge	Du findest hier wichtige Funktionen z.B. PDF-Export und generelle Seiteninformationen und -funktionen.
5-Seiteninformation	Hinweis, wann diese Seite das letzte Mal bearbeitet wurde und von wem.
6-Seiten beobachten	Markiere den Stern, um eine Seite zu beobachten d.h. über Änderungen informiert zu werden. Der Seitenstatus zeigt Informationen an, falls mit Freigaben gearbeitet wird (derzeit nicht in Verwendung).

Dieser Layoutbereich kann für besondere Seiten wie Kategorien-Hauptseiten oder Seiten des Wiki-Inhabers wie z.B. Mitmachen, Über das Wiki, Haftung, Datenschutz, Hilfe-Seiten etc. anders gestaltet werden.

Mit Hilfe von magischen Wörtern in der Wiki-Syntax können geübte Benutzer und Benutzerinnen z.B. die Anzeige des Titelbereichs, Einfügen des Inhaltsverzeichnis, das Anlegen einer Diskussionsseite, uvm. verhindern.



**Hinweis:** Bitte diese Funktionen in Maßen nutzen. Insbesondere das Verhindern zur Anzeige des standardmäßigen Titelbereichs bitte nicht nutzen. Leser und Leserinnen sind verwirrt bzw. vermissen diese Informationen und Funktionen zur Artikelseite. Admins behalten sich das Recht vor, diese Einstellung jederzeit auf den Standard zurückzusetzen.










## 3.1 Seitenlayout

### Seitenlayout

Bei der Erstellung einer neuen Seite wird der Titelbereich automatisch in einem bestimmten Layout mit zusätzlichen Informationen aufbereitet.






 (Seiten): Antenne 

Seite  Diskussion 

 Selbstbau  Kurzweile  Mikrowelle  Antennen 

---

# Antenne

 vor 4 Jahren zuletzt von Herta, OE4VCC bearbeitet   Nicht mehr beobachten  Keine Statusinformation 

---

Die Antenne ist sicher eine der wichtigsten Komponenten einer Funkstation überhaupt. Viele Antennentypen sind auch lohnende Selbstbauprojekte sowohl für Einsteiger als auch für Fortgeschrittene.

Bereich	Beschreibung
1-Seitenname	Name der Wiki-Seite.
2-Kategorie	Information der zugeordneten Kategorie(n).
3-Seiten	Direkter Absprung auf die Versionen zu dieser Seite oder unter "Diskussion" auf eine mögliche Diskussionsseite.
4-Seitenwerkzeuge	Du findest hier wichtige Funktionen z.B. PDF-Export und generelle Seiteninformationen und -funktionen.
5-Seiteninformation	Hinweis, wann diese Seite das letzte Mal bearbeitet wurde und von wem.
6-Seiten beobachten	Markiere den Stern, um eine Seite zu beobachten d.h. über Änderungen informiert zu werden. Der Seitenstatus zeigt Informationen an, falls mit Freigaben gearbeitet wird (derzeit nicht in Verwendung).

Dieser Layoutbereich kann für besondere Seiten wie Kategorien-Hauptseiten oder Seiten des Wiki-Inhabers wie z.B. Mitmachen, Über das Wiki, Haftung, Datenschutz, Hilfe-Seiten etc. anders gestaltet werden.

Mit Hilfe von magischen Wörtern in der Wiki-Syntax können geübte Benutzer und Benutzerinnen z.B. die Anzeige des Titelbereichs, Einfügen des Inhaltsverzeichnis, das Anlegen einer Diskussionsseite, uvm. verhindern.

**Hinweis:** Bitte diese Funktionen in Maßen nutzen. Insbesondere das Verhindern zur Anzeige des standardmäßigen Titelbereichs bitte nicht nutzen. Leser und Leserinnen sind verwirrt bzw. vermissen diese Informationen und Funktionen zur Artikelseite. Admins behalten sich das Recht vor, diese Einstellung jederzeit auf den Standard zurückzusetzen.
















## 3.2 Texte formatieren

### Seitenlayout

Bei der Erstellung einer neuen Seite wird der Titelbereich automatisch in einem bestimmten Layout mit zusätzlichen Informationen aufbereitet.






 (Seiten): Antenne 

Seite  Diskussion 

 Selbstbau  Kurzweile  Mikrowelle  Antennen 

---

# Antenne

 vor 4 Jahren zuletzt von Herta, OE4VCC bearbeitet  Nicht mehr beobachten  Keine Statusinformation 

Die Antenne ist sicher eine der wichtigsten Komponenten einer Funkstation überhaupt. Viele Antennentypen sind auch lohnende Selbstbauprojekte sowohl für Einsteiger als auch für Fortgeschrittene.

Bereich	Beschreibung
1-Seitenname	Name der Wiki-Seite.
2-Kategorie	Information der zugeordneten Kategorie(n).
3-Seiten	Direkter Absprung auf die Versionen zu dieser Seite oder unter "Diskussion" auf eine mögliche Diskussionsseite.
4-Seitenwerkzeuge	Du findest hier wichtige Funktionen z.B. PDF-Export und generelle Seiteninformationen und -funktionen.
5-Seiteninformation	Hinweis, wann diese Seite das letzte Mal bearbeitet wurde und von wem.
6-Seiten beobachten	Markiere den Stern, um eine Seite zu beobachten d.h. über Änderungen informiert zu werden. Der Seitenstatus zeigt Informationen an, falls mit Freigaben gearbeitet wird (derzeit nicht in Verwendung).

Dieser Layoutbereich kann für besondere Seiten wie Kategorien-Hauptseiten oder Seiten des Wiki-Inhabers wie z.B. Mitmachen, Über das Wiki, Haftung, Datenschutz, Hilfe-Seiten etc. anders gestaltet werden.

Mit Hilfe von magischen Wörtern in der Wiki-Syntax können geübte Benutzer und Benutzerinnen z.B. die Anzeige des Titelbereichs, Einfügen des Inhaltsverzeichnis, das Anlegen einer Diskussionsseite, uvm. verhindern.



**Hinweis:** Bitte diese Funktionen in Maßen nutzen. Insbesondere das Verhindern zur Anzeige des standardmäßigen Titelbereichs bitte nicht nutzen. Leser und Leserinnen sind verwirrt bzw. vermissen diese Informationen und Funktionen zur Artikelseite. Admins behalten sich das Recht vor, diese Einstellung jederzeit auf den Standard zurückzusetzen.



## 3.3 Links einfügen

### Seitenlayout

Bei der Erstellung einer neuen Seite wird der Titelbereich automatisch in einem bestimmten Layout mit zusätzlichen Informationen aufbereitet.


 (Seiten): Antenne 



Selbstbau


Kurzwelle

Mikrowelle

Antennen








Seite  Diskussion 



---

# Antenne

 vor 4 Jahren zuletzt von Herta, OE4VCC bearbeitet 

 Nicht mehr beobachten  Keine Statusinformation 

Die Antenne ist sicher eine der wichtigsten Komponenten einer Funkstation überhaupt. Viele Antennentypen sind auch lohnende Selbstbauprojekte sowohl für Einsteiger als auch für Fortgeschrittene.

Bereich	Beschreibung
1-Seitenname	Name der Wiki-Seite.
2-Kategorie	Information der zugeordneten Kategorie(n).
3-Seiten	Direkter Absprung auf die Versionen zu dieser Seite oder unter "Diskussion" auf eine mögliche Diskussionsseite.
4-Seitenwerkzeuge	Du findest hier wichtige Funktionen z.B. PDF-Export und generelle Seiteninformationen und -funktionen.
5-Seiteninformation	Hinweis, wann diese Seite das letzte Mal bearbeitet wurde und von wem.
6-Seiten beobachten	Markiere den Stern, um eine Seite zu beobachten d.h. über Änderungen informiert zu werden. Der Seitenstatus zeigt Informationen an, falls mit Freigaben gearbeitet wird (derzeit nicht in Verwendung).

Dieser Layoutbereich kann für besondere Seiten wie Kategorien-Hauptseiten oder Seiten des Wiki-Inhabers wie z.B. Mitmachen, Über das Wiki, Haftung, Datenschutz, Hilfe-Seiten etc. anders gestaltet werden.

Mit Hilfe von magischen Wörtern in der Wiki-Syntax können geübte Benutzer und Benutzerinnen z.B. die Anzeige des Titelbereichs, Einfügen des Inhaltsverzeichnis, das Anlegen einer Diskussionsseite, uvm. verhindern.



**Hinweis:** Bitte diese Funktionen in Maßen nutzen. Insbesondere das Verhindern zur Anzeige des standardmäßigen Titelbereichs bitte nicht nutzen. Leser und Leserinnen sind verwirrt bzw. vermissen diese Informationen und Funktionen zur Artikelseite. Admins behalten sich das Recht vor, diese Einstellung jederzeit auf den Standard zurückzusetzen.












## 3.4 Bilder und Dateien einfügen

### Seitenlayout

Bei der Erstellung einer neuen Seite wird der Titelbereich automatisch in einem bestimmten Layout mit zusätzlichen Informationen aufbereitet.






 (Seiten): Antenne 

 Seite  Diskussion 

  Selbstbau  Kurzweile  Mikrowelle  Antennen 

---

# Antenne

 vor 4 Jahren zuletzt von Herta, OE4VCC bearbeitet   Nicht mehr beobachten  Keine Statusinformation 

---

Die Antenne ist sicher eine der wichtigsten Komponenten einer Funkstation überhaupt. Viele Antennentypen sind auch lohnende Selbstbauprojekte sowohl für Einsteiger als auch für Fortgeschrittene.

Bereich	Beschreibung
1-Seitenname	Name der Wiki-Seite.
2-Kategorie	Information der zugeordneten Kategorie(n).
3-Seiten	Direkter Absprung auf die Versionen zu dieser Seite oder unter "Diskussion" auf eine mögliche Diskussionsseite.
4-Seitenwerkzeuge	Du findest hier wichtige Funktionen z.B. PDF-Export und generelle Seiteninformationen und -funktionen.
5-Seiteninformation	Hinweis, wann diese Seite das letzte Mal bearbeitet wurde und von wem.
6-Seiten beobachten	Markiere den Stern, um eine Seite zu beobachten d.h. über Änderungen informiert zu werden. Der Seitenstatus zeigt Informationen an, falls mit Freigaben gearbeitet wird (derzeit nicht in Verwendung).

Dieser Layoutbereich kann für besondere Seiten wie Kategorien-Hauptseiten oder Seiten des Wiki-Inhabers wie z.B. Mitmachen, Über das Wiki, Haftung, Datenschutz, Hilfe-Seiten etc. anders gestaltet werden.

Mit Hilfe von magischen Wörtern in der Wiki-Syntax können geübte Benutzer und Benutzerinnen z.B. die Anzeige des Titelbereichs, Einfügen des Inhaltsverzeichnis, das Anlegen einer Diskussionsseite, uvm. verhindern.



**Hinweis:** Bitte diese Funktionen in Maßen nutzen. Insbesondere das Verhindern zur Anzeige des standardmäßigen Titelbereichs bitte nicht nutzen. Leser und Leserinnen sind verwirrt bzw. vermissen diese Informationen und Funktionen zur Artikelseite. Admins behalten sich das Recht vor, diese Einstellung jederzeit auf den Standard zurückzusetzen.







## 3.5 Kategorien zuordnen


### Seitenlayout

Bei der Erstellung einer neuen Seite wird der Titelbereich automatisch in einem bestimmten Layout mit zusätzlichen Informationen aufbereitet.

 (Seiten): Antenne 



Seite  Diskussion 






Selbstbau Kurzwele Mikrowelle Antennen 

---

# Antenne

 vor 4 Jahren zuletzt von Herta, OE4VCC bearbeitet 

 Nicht mehr beobachten  Keine Statusinformation 

Die Antenne ist sicher eine der wichtigsten Komponenten einer Funkstation überhaupt. Viele Antennentypen sind auch lohnende Selbstbauprojekte sowohl für Einsteiger als auch für Fortgeschrittene.

Bereich	Beschreibung
1-Seitenname	Name der Wiki-Seite.
2-Kategorie	Information der zugeordneten Kategorie(n).
3-Seiten	Direkter Absprung auf die Versionen zu dieser Seite oder unter "Diskussion" auf eine mögliche Diskussionsseite.
4-Seitenwerkzeuge	Du findest hier wichtige Funktionen z.B. PDF-Export und generelle Seiteninformationen und -funktionen.
5-Seiteninformation	Hinweis, wann diese Seite das letzte Mal bearbeitet wurde und von wem.
6-Seiten beobachten	Markiere den Stern, um eine Seite zu beobachten d.h. über Änderungen informiert zu werden. Der Seitenstatus zeigt Informationen an, falls mit Freigaben gearbeitet wird (derzeit nicht in Verwendung).

Dieser Layoutbereich kann für besondere Seiten wie Kategorien-Hauptseiten oder Seiten des Wiki-Inhabers wie z.B. Mitmachen, Über das Wiki, Haftung, Datenschutz, Hilfe-Seiten etc. anders gestaltet werden.

Mit Hilfe von magischen Wörtern in der Wiki-Syntax können geübte Benutzer und Benutzerinnen z.B. die Anzeige des Titelbereichs, Einfügen des Inhaltsverzeichnis, das Anlegen einer Diskussionsseite, uvm. verhindern.

**Hinweis:** Bitte diese Funktionen in Maßen nutzen. Insbesondere das Verhindern zur Anzeige des standardmäßigen Titelbereichs bitte nicht nutzen. Leser und Leserinnen sind verwirrt bzw. vermissen diese Informationen und Funktionen zur Artikelseite. Admins behalten sich das Recht vor, diese Einstellung jederzeit auf den Standard zurückzusetzen.







## 3.6 Unterseiten im Wiki

### Seitenlayout


Bei der Erstellung einer neuen Seite wird der Titelbereich automatisch in einem bestimmten Layout mit zusätzlichen Informationen aufbereitet.



 (Seiten): Antenne 

Selbstbau






Kurzwelle

Mikrowelle

Antennen 

Seite  Diskussion 

Antenne

 vor 4 Jahren zuletzt von Herta, OE4VCC bearbeitet   Nicht mehr beobachten  Keine Statusinformation 

Die Antenne ist sicher eine der wichtigsten Komponenten einer Funkstation überhaupt. Viele Antennentypen sind auch lohnende Selbstbauprojekte sowohl für Einsteiger als auch für Fortgeschrittene.

Bereich	Beschreibung
1-Seitenname	Name der Wiki-Seite.
2-Kategorie	Information der zugeordneten Kategorie(n).
3-Seiten	Direkter Absprung auf die Versionen zu dieser Seite oder unter "Diskussion" auf eine mögliche Diskussionsseite.
4-Seitenwerkzeuge	Du findest hier wichtige Funktionen z.B. PDF-Export und generelle Seiteninformationen und -funktionen.
5-Seiteninformation	Hinweis, wann diese Seite das letzte Mal bearbeitet wurde und von wem.
6-Seiten beobachten	Markiere den Stern, um eine Seite zu beobachten d.h. über Änderungen informiert zu werden. Der Seitenstatus zeigt Informationen an, falls mit Freigaben gearbeitet wird (derzeit nicht in Verwendung).

Dieser Layoutbereich kann für besondere Seiten wie Kategorien-Hauptseiten oder Seiten des Wiki-Inhabers wie z.B. Mitmachen, Über das Wiki, Haftung, Datenschutz, Hilfe-Seiten etc. anders gestaltet werden.

Mit Hilfe von magischen Wörtern in der Wiki-Syntax können geübte Benutzer und Benutzerinnen z.B. die Anzeige des Titelbereichs, Einfügen des Inhaltsverzeichnis, das Anlegen einer Diskussionsseite, uvm. verhindern.



**Hinweis:** Bitte diese Funktionen in Maßen nutzen. Insbesondere das Verhindern zur Anzeige des standardmäßigen Titelbereichs bitte nicht nutzen. Leser und Leserinnen sind verwirrt bzw. vermissen diese Informationen und Funktionen zur Artikelseite. Admins behalten sich das Recht vor, diese Einstellung jederzeit auf den Standard zurückzusetzen.







## 3.7 Vorlagen nutzen


### Seitenlayout


Bei der Erstellung einer neuen Seite wird der Titelbereich automatisch in einem bestimmten Layout mit zusätzlichen Informationen aufbereitet.


 (Seiten): Antenne 

Seite  Diskussion 







Selbstbau Kurzweile Mikrowelle Antennen 

Antenne

 vor 4 Jahren zuletzt von Herta, OE4VCC bearbeitet  Nicht mehr beobachten  Keine Statusinformation 

Die Antenne ist sicher eine der wichtigsten Komponenten einer Funkstation überhaupt. Viele Antennentypen sind auch lohnende Selbstbauprojekte sowohl für Einsteiger als auch für Fortgeschrittene.

Bereich	Beschreibung
1-Seitenname	Name der Wiki-Seite.
2-Kategorie	Information der zugeordneten Kategorie(n).
3-Seiten	Direkter Absprung auf die Versionen zu dieser Seite oder unter "Diskussion" auf eine mögliche Diskussionsseite.
4-Seitenwerkzeuge	Du findest hier wichtige Funktionen z.B. PDF-Export und generelle Seiteninformationen und -funktionen.
5-Seiteninformation	Hinweis, wann diese Seite das letzte Mal bearbeitet wurde und von wem.
6-Seiten beobachten	Markiere den Stern, um eine Seite zu beobachten d.h. über Änderungen informiert zu werden. Der Seitenstatus zeigt Informationen an, falls mit Freigaben gearbeitet wird (derzeit nicht in Verwendung).

Dieser Layoutbereich kann für besondere Seiten wie Kategorien-Hauptseiten oder Seiten des Wiki-Inhabers wie z.B. Mitmachen, Über das Wiki, Haftung, Datenschutz, Hilfe-Seiten etc. anders gestaltet werden.

Mit Hilfe von magischen Wörtern in der Wiki-Syntax können geübte Benutzer und Benutzerinnen z.B. die Anzeige des Titelbereichs, Einfügen des Inhaltsverzeichnis, das Anlegen einer Diskussionsseite, uvm. verhindern.

**Hinweis:** Bitte diese Funktionen in Maßen nutzen. Insbesondere das Verhindern zur Anzeige des standardmäßigen Titelbereichs bitte nicht nutzen. Leser und Leserinnen sind verwirrt bzw. vermissen diese Informationen und Funktionen zur Artikelseite. Admins behalten sich das Recht vor, diese Einstellung jederzeit auf den Standard zurückzusetzen.

