

Inhaltsverzeichnis

1. FT8	79
2. Benutzer:OE1VMC	17
3. FSK441	33
4. FST4	48
5. FT4	64
6. JT4	95
7. JT65	110
8. JT6M	126
9. JT9	141
10. MSK144	157
11. QRA64	172
12. WSPR	188

FT8

Versionsgeschichte interaktiv durchsuchen
VisuellWikitext

Version vom 30. August 2017, 15:54 Uhr
(Quelltext anzeigen)

OE1VMC (Diskussion | Beiträge)
(→Digitale Betriebsarten im Detail: FT8)
← Zum vorherigen Versionsunterschied

Aktuelle Version vom 23. März 2024, 12:25 Uhr (Quelltext anzeigen)

OE1VMC (Diskussion | Beiträge)
(Die aktuelle Programmversion ist WSJT-X Version 2.6.1 (Stand: 23.03.2024), siehe . WSJT-X 2.6.1 Handbuch. Ein "candidate release" 2.7.0-rc4 ist ebenfalls verfügbar.)
Markierung: Visuelle Bearbeitung

(76 dazwischenliegende Versionen von 3 Benutzern werden nicht angezeigt)

Zeile 2:		Zeile 2:	
	[[Kategorie:Kurzwelle]]		[[Kategorie:Kurzwelle]]
-	== Digitale Betriebsarten im Detail: FT8 ==	+	==Digitale Betriebsarten im Detail: FT8==
-	Der Artikel über FT8 ist noch in Arbeit.	+	FT8 ist eine digitale Betriebsart, die seit Juli 2017 existiert und die sehr geeignet ist für niedrige Sendeleistung ("QRP-Betrieb") und für Stationen mit Antennendefiziten. Diese Betriebsart wurde sehr rasch populär.
-	FT8 ist eine digitale Betriebsart, die sehr geeignet ist für niedrige Sendeleistung ("QRP-Betrieb") und für Stationen mit Antennendefiziten.	+	Die aktuelle Programmversion ist WSJT-X Version 2.6.1 (Stand: 23.03.2024), siehe .[https://wsjt.sourceforge.io/wsjitx-doc/wsjitx-main-2.6.1.html WSJT-X 2.6.1 Handbuch]. Ein "candidate release" 2.7.0-rc4 ist ebenfalls verfügbar.
	Einige Infos finden sich [http://www.arrl.org/news/new-ft8-mode-included-in-wsjt-x-beta-release hier bei ARRL] sowie als Screenshots		

-	+ FT8 wurde entworfen für multi-hop [https://de.m.wikipedia.org/wiki/Sporadic-E sporadic E], wenn die empfangenen Signale schwach sind und unter Schwund (engl.: fading) leiden, bzw. die Bandöffnungen nur kurzzeitig auftreten.
- [http://physics.princeton.edu/pulsar/k1jt/ft8.png hier auf der K1JT homepage].	+ In diesen Situationen wünscht man sich ein schnelles QSO, das die minimal notwendigen QSO-Details für ein QSL austauscht.
	+
	+ Einige Infos finden sich [http://www.arrl.org/news/new-ft8-mode-included-in-wsjt-x-beta-release hier] und [http://www.arrl.org/news/ft8-mode-is-latest-bright-shiny-object-in-amateur-radio-digital-world hier bei ARRL] sowie als Screenshots
	+ [http://physics.princeton.edu/pulsar/k1jt/ft8.png hier auf der K1JT homepage] und in den
	+ Unterlagen zum Vortrag [http://www.mafc.at/veranstaltungen-Dateien/FT8%20in%20Theorie%20und%20Praxis ANU NAU V3.pdf FT8 in Theorie und Praxis] von Norbert Autenruber [http://www.qrz.com/db/OE4NAU OE4NAU] und Andreas Karner [http://www.qrz.com/db/OE3ANU OE3ANU], November 2017.
Implementiert wird diese digitale Betriebsart über die Soundkarte eines PC.	Implementiert wird diese digitale Betriebsart über die Soundkarte eines PC.
Zuerst eingeführt wurde FT8 mit Hilfe der Implementierung als Open Source Software [http://en.wikipedia.org/wiki/WSJT_(Amateur_radio_software)] WSJT v.	Zuerst eingeführt wurde FT8 mit Hilfe der Implementierung als Open Source Software [http://en.wikipedia.org/wiki/WSJT_(Amateur_radio_software)] WSJT-X v. 1.8.0 (siehe [https://physics.princeton.edu/pulsar/k1jt/wsjitx-doc/wsjitx-main-1.8.0 de.pdf deutschsprachiges

– 1.8.0 durch [[http://en.wikipedia.org/wiki/Joseph_Hooton_Taylor,_Jr. Joe Taylor](http://en.wikipedia.org/wiki/Joseph_Hooton_Taylor,_Jr._Joe_Taylor)] ([http://www.qrz.com/db/K1JT_K1JT]) und **von** [<https://www.ece.illinois.edu/directory/profile/s-franke> Steven J. Franke], [https://www.qrz.com/db/K9AN_K9AN].

+ **Benutzerhandbuch**] durch [[http://en.wikipedia.org/wiki/Joseph_Hooton_Taylor,_Jr. Joe Taylor](http://en.wikipedia.org/wiki/Joseph_Hooton_Taylor,_Jr._Joe_Taylor)], [http://www.qrz.com/db/K1JT_K1JT] und [<https://www.ece.illinois.edu/directory/profile/s-franke> Steven J. Franke], [https://www.qrz.com/db/K9AN_K9AN].

+

+

FT8 verwendet denselben [[https://de.wikipedia.org/wiki/Low-Density-Parity-Check-Code LDPC](https://de.wikipedia.org/wiki/Low-Density-Parity-Check-Code_LDPC)] (174,91)-Code wie [[FT4]]. Die Modulation ist eine 8-Ton-Frequenzumtastung (8-[[GFSK]]) bei $12000/1920 = 6,25$ Baud. Die Synchronisation verwendet 7×7 [[https://en.m.wikipedia.org/wiki/Costas array](https://en.m.wikipedia.org/wiki/Costas_array) Costas-Arrays] am Anfang, in der Mitte und am Ende jeder Übertragung (siehe weiter unten). Übertragene Symbole tragen drei Bits, so dass die Gesamtzahl der Kanalsymbole $174/3 + 21 = 79$ beträgt. Die insgesamt belegte Bandbreite beträgt $8 \times 6,25 = 50$ Hz.

FT8 hat viele Gemeinsamkeiten mit [[JT65]], [[JT9]] und [[JT4]], aber der zeitliche Ablauf ist organisiert in Durchgängen von 15s Dauer.

Deshalb können QSOs in FT8 viermal schneller als in JT65 und JT9 gefahren werden.

Diese digitalen Modi verwenden fast identische Nachrichtenstruktur und Quellencodierung: JT65 und JT9 verwenden 72 Informationsbits pro Durchgang, während FT8 drei Informationsbits zusätzlich pro Durchgang definiert ($72+3=75$). Die Verwendung (Bedeutung) der drei zusätzlichen Informationsbits **ist aktuell noch undefiniert (Your considered suggestions for use of these bits are very welcome!)**

–

FT8 hat viele Gemeinsamkeiten mit [[JT65]], [[JT9]] und [[JT4]], aber der zeitliche Ablauf ist organisiert in Durchgängen von 15s Dauer.

Deshalb können QSOs in FT8 viermal schneller als in JT65 und JT9 gefahren werden.

Diese digitalen Modi verwenden fast identische Nachrichtenstruktur und Quellencodierung: JT65 und JT9 verwenden 72 Informationsbits pro Durchgang, während FT8 drei Informationsbits zusätzlich pro Durchgang definiert ($72+3=75$). Die Verwendung (Bedeutung) der drei zusätzlichen Informationsbits **wurd**

+

e in WSJT-X Version 1.9 (Mai 2018) definiert ([http://physics.princeton.edu/pulsar/k1jt/FT8_DXpedition_Mode.pdf FT8 DXPedition Mode], auch bekannt als "Fox and Hound" oder "F/H" Betrieb).

Details zur JT65 und JT9 Quellencodierung wurden veröffentlicht im Artikel "[<http://physics.princeton.edu/pulsar/K1JT/JT65.pdf> The JT65 Communications Protocol]", der in der Zeitschrift [<http://www.arrl.org/qex> QEX] während 2005 veröffentlicht wurde.

Details zur JT65 und JT9 Quellencodierung wurden veröffentlicht im Artikel "[<http://physics.princeton.edu/pulsar/K1JT/JT65.pdf> The JT65 Communications Protocol]", der in der Zeitschrift [<http://www.arrl.org/qex> QEX] während 2005 veröffentlicht wurde.

Die Software bietet die Möglichkeit an, die **Wahl** der folgenden Nachricht im FT8 QSO automatisch zu auswählen und zu senden, nach der **ersten dekodierten Antwort auf ein CQ**.

Die Software bietet die Möglichkeit an, die **Auswahl** der **jeweils** folgenden Nachricht im FT8 QSO automatisch zu auswählen und zu senden. **Das ist kein Luxus, weil man nur maximal 1,5s Zeit hat, für einen Mausklick nach der Dekodierung der vorigen Nachricht.**

Die folgende Tabelle listet die üblichen Frequenzbereiche für FT8 (Stand **2017**). Die "Dial Frequency" gibt dabei die Frequenz des (unterdrückten) Trägers an. Dies ist also die angezeigte Frequenz am Funkgerät. Das Funkgerät moduliert das obere Seitenband (USB-Modulation).

Die folgende Tabelle listet die üblichen Frequenzbereiche für FT8 (Stand **2018**). Die "Dial Frequency" gibt dabei die Frequenz des (unterdrückten) Trägers an. Dies ist also die angezeigte Frequenz am Funkgerät. Das Funkgerät moduliert das obere Seitenband (USB-Modulation).

```
{| class="wikitable"
```

```
{| class="wikitable"
```

|+Dial Frequency

|+Dial Frequency

1-

1-

|style="text-align:right;" |2190m

| style="text-align:right;" |2190m

|style="text-align:right;" |136,130 kHz

| style="text-align:right;" |136,130 kHz

1-

| style="text-align:right;" |630m

**| style="text-align:right;" |474,200
kHz**

	+	-
	+	style="text-align:right;" 160m
	+	style="text-align:right;" 1,840 MHz
-		-
- style="text-align:right;" 630m	+	style="text-align:right;" 80m
- style="text-align:right;" 474,200 kHz	+	style="text-align:right;" 3,573 MHz
-		-
- style="text-align:right;" 160m	+	style="text-align:right;" 60m
- style="text-align:right;" 1,840 MHz	+	style="text-align:right;" 5,357 MHz
-		-
- style="text-align:right;" 80m	+	style="text-align:right;" 40m
- style="text-align:right;" 3,573 MHz	+	style="text-align:right;" 7,074 MHz
-		-
- style="text-align:right;" 60m	+	style="text-align:right;" 30m
- style="text-align:right;" ?,??? MHz	+	style="text-align:right;" 10,136 MHz
-		-
- style="text-align:right;" 40m	+	style="text-align:right;" 20m
- style="text-align:right;" 7,074 MHz	+	style="text-align:right;" 14,074 MHz
-		-
- style="text-align:right;" 30m	+	style="text-align:right;" 17m
- style="text-align:right;" 10,136 MHz	+	style="text-align:right;" 18,100 MHz
-		-
- style="text-align:right;" 20m	+	style="text-align:right;" 15m
- style="text-align:right;" 14,074 MHz	+	style="text-align:right;" 21,074 MHz
-		-
- style="text-align:right;" 17m	+	style="text-align:right;" 12m
- style="text-align:right;" 18,100 MHz	+	style="text-align:right;" 24,915 MHz
-		-
- style="text-align:right;" 15m	+	style="text-align:right;" 10m

-	style="text-align:right;" 21,074 MHz	+	style="text-align:right;" 28,074 MHz
	-		-
-	style="text-align:right;" 12m	+	style="text-align:right;" 6m
-	style="text-align:right;" 24,915 MHz	+	style="text-align:right;" 50,313 MHz
	-		-
-	style="text-align:right;" 10m	+	style="text-align:right;"
-	style="text-align:right;" 28,074 MHz	+	style="text-align:right;" interkontinentale QSO: [http://uksmq.org/ft8-code-of-practice.php 50,323 MHz]
	-		-
-	style="text-align:right;" 6m	+	style="text-align:right;" 4m
-	style="text-align:right;" 50,313 MHz	+	style="text-align:right;" in Österreich nicht freigegeben: 70,100 MHz
	-		-
-	style="text-align:right;" 4m	+	style="text-align:right;" 4m
-	style="text-align:right;" 70,100 MHz	+	style="text-align:right;" in Österreich nicht freigegeben: 70,154 MHz
	-		-
-	style="text-align:right;" 70cm	+	style="text-align:right;" 2m
-	style="text-align:right;" ???,??? MHz	+	style="text-align:right;" 144,174 MHz
	-		-
-	style="text-align:right;" 23cm	+	style="text-align:right;" 1.25m
-	style="text-align:right;" ????,??? MHz	+	style="text-align:right;" in Österreich nicht freigegeben: 222,174 MHz
	-		-
-	style="text-align:right;" 13cm	+	style="text-align:right;" 70cm
-	style="text-align:right;" ????,??? MHz	+	style="text-align:right;" 432,174 MHz
	-		-
-	style="text-align:right;" 6cm	+	style="text-align:right;" 70cm
-	style="text-align:right;" ????,??? MHz	+	style="text-align:right;" 432,500 MHz
	-		-

-	style="text-align:right;" 3cm	+	style="text-align:right;" 23cm
-	style="text-align:right;" ?????,??? MHz	+	style="text-align:right;" 1296,174 MHz
	-		-
-	style="text-align:right;" 1,25cm	+	style="text-align:right;" 13cm
-	style="text-align:right;" ?????,??? MHz	+	style="text-align:right;" ????,??? MHz
		+	QO-100 Satellit,
		+	Uplink: 2400,040 MHz
		+	-
		+	style="text-align:right;" 6cm
		+	style="text-align:right;" ????,??? MHz
		+	-
		+	style="text-align:right;" 3cm
		+	style="text-align:right;" ????,??? MHz
		+	-
		+	style="text-align:right;" 1,25cm
		+	style="text-align:right;" ????,??? MHz
	}		}
-	Die PC-Uhr muss auf 2 Sekunden genau sein (diese Angabe muss noch überprüft werden).	+	Die PC-Uhr sollte auf <0,5 Sekunden genau sein. Zu beachten ist die Gesamt-Schaltzeit zwischen Senden und Empfangen, die auch von der Umschaltzeit einer Endstufe, auch der der Gegenstation, abhängt. Bei WSJT-X wird dir die DT (Differenz Time) zu empfangenen Stationen angezeigt. PC Zeit Einstellung z.B. mit Network Time, Kontrolle z.B. mit https://time.is/
		+	
	In einer Aussendung werden maximal 13 ASCII Zeichen übertragen.		In einer Aussendung werden maximal 13 ASCII Zeichen übertragen.

Es werden nur folgende Informationen übertragen: Rufzeichen, Rapport in dB und LOC (4 Stellen).

Es werden nur folgende Informationen übertragen: Rufzeichen, Rapport in dB und LOC (4 Stellen).

Zeile 99:

weniger als die Hälfte von QRA64.

Die zeitliche Synchronisierung wird mittels dreier 7×7 [https://en.m.wikipedia.org/wiki/Costas_array Costas Arrays] (zu Beginn, in der Mitte, und am Ende) erreicht,

–

Die Dauer eines Tx Durchgangs ist $79 * 2048 / 12000 = 13.48s$.

Zeile 122:

weniger als die Hälfte von QRA64.

Die zeitliche Synchronisierung wird mittels dreier 7×7 [https://en.m.wikipedia.org/wiki/Costas_array Costas Arrays] (zu Beginn, in der Mitte, und am Ende) erreicht. **Es gibt 200 verschiedene Costas Arrays der Ordnung 7. Das für FT8 verwendete Costas Array ist die Permutation (2,5,6,0,4,1,3). Die folgende Graphik veranschaulicht die zeitliche Abfolge der 7 Synchronisierungstöne:**

+

+

+ { | class="wikitable"

+ | style="text-align:right;" |0

+ | style="text-align:right;" |0

+ | style="text-align:right;" |X

+ | style="text-align:right;" |0

+ | style="text-align:right;" |0

+ | style="text-align:right;" |0

+ | style="text-align:right;" |0

+ |-

+ | style="text-align:right;" |0

+ | style="text-align:right;" |X

+ | style="text-align:right;" |0

+ | style="text-align:right;" |0

+ | style="text-align:right;" |0

+ | style="text-align:right;" |0

+ | style="text-align:right;" |0

+	-	
+	style="text-align:right;" 0	
+	style="text-align:right;" 0	
+	style="text-align:right;" 0	
+	style="text-align:right;" 0	
+	style="text-align:right;" X	
+	style="text-align:right;" 0	
+	style="text-align:right;" 0	
+	-	
+	style="text-align:right;" 0	
+	style="text-align:right;" 0	
+	style="text-align:right;" 0	
+	style="text-align:right;" 0	
+	style="text-align:right;" 0	
+	style="text-align:right;" 0	
+	style="text-align:right;" X	
+	-	
+	style="text-align:right;" X	
+	style="text-align:right;" 0	
+	style="text-align:right;" 0	
+	style="text-align:right;" 0	
+	style="text-align:right;" 0	
+	style="text-align:right;" 0	
+	style="text-align:right;" 0	
+	-	
+	style="text-align:right;" 0	
+	style="text-align:right;" 0	
+	style="text-align:right;" 0	
+	style="text-align:right;" 0	

+ | style="text-align:right;" |0

+ | style="text-align:right;" |X

+ | style="text-align:right;" |0

+ |-

+ | style="text-align:right;" |0

+ | style="text-align:right;" |0

+ | style="text-align:right;" |0

+ | style="text-align:right;" |X

+ | style="text-align:right;" |0

+ | style="text-align:right;" |0

+ | style="text-align:right;" |0

+ |}

+

+ Daher sieht man im FT8 Signal keinen auffälligen Synchronisierungston bei der niedrigsten belegten Frequenz. Diese Neuerung bringt weitere 1,9 dB Vorteil gegenüber JT65.

+

+ Die Dauer eines Tx Durchgangs ist $79 * \left[\left[\text{Tel:2048} / 12000 \right] \left[2048 / 12000 \right] \right] = 13.48\text{s.}$

+

- Zur Vorwärtskorrektur der Übertragungsfehler kommt ein Low Density Parity Check, LDPC(174,87), Code zur Anwendung.

+

- Dieser wird mit dem neuen soft-output <i>Franke-Taylor</i> Algorithmus dekodiert, der von [https://www.ece.illinois.edu/directory/profile/s-franke Steven J. Franke], [https://www.qrz.com/db/K9AN K9AN], und [https://en.wikipedia.org/wiki/Joseph_Hooton_Taylor_Jr. Joseph H.

+

Zur Vorwärtskorrektur der Übertragungsfehler kommt ein [https://de.m.wikipedia.org/wiki/Low-Density-Parity-Check-Code Low Density Parity Check], LDPC(174,87), Code zur Anwendung.

Taylor], [<https://www.qrz.com/db/K1JT> K1JT] in [http://physics.princeton.edu/pulsar/K1JT/FrankeTaylor_QEX_2016.pdf QEX-2016] veröffentlicht wurde. Dieser Dekoder ist besser als der frühere und wurde nicht patentiert.

Dieser wird mit dem neuen soft-output *Franke-Taylor* Algorithmus dekodiert, der von [<https://www.ece.illinois.edu/directory/profile/s-franke> Steven J. Franke], [<https://www.qrz.com/db/K9AN> K9AN], und [https://en.wikipedia.org/wiki/Joseph_Hooton_Taylor_Jr. Joseph H. Taylor], [<https://www.qrz.com/db/K1JT> K1JT] in [http://physics.princeton.edu/pulsar/K1JT/FrankeTaylor_QEX_2016.pdf QEX-2016] veröffentlicht wurde. Dieser Dekoder ist besser als der frühere und wurde nicht patentiert.

Die FT8 Empfangssignale sind erfolgreich dekodierbar bei Signal- zu Rauschverhältnissen bis ca. -20 dB. Dies erlaubt das Arbeiten von Stationen, deren Signale mit dem menschlichen Ohr kaum mehr wahrgenommen werden.

Die FT8 Empfangssignale sind erfolgreich dekodierbar bei Signal- zu Rauschverhältnissen bis ca. -20 dB. Dies erlaubt das Arbeiten von Stationen, deren Signale mit dem menschlichen Ohr kaum mehr wahrgenommen werden.

Vielleicht kann die Dekodierungsgrenze mittels a posteriori Dekodierung auf -24 dB gedrückt werden (Das ist noch unbekannt).

Vielleicht kann die Dekodierungsgrenze mittels a posteriori Dekodierung auf -24 dB gedrückt werden (Das ist noch unbekannt).

***Still to come, not yet implemented:**
We plan to implement signal subtraction, two-pass decoding, and use of "a priori" (already known) information as it accumulates during a QSO.

Weitere Informationen: [<http://en.wikipedia.org/wiki/WSJT> (Amateur radio software) WSJT (Wikipedia)], [<https://wsjt.sourceforge.io/WSJT>], [<http://ac4m.us/it65.html> AC4M Digital Radio Site], [<https://wsjt.sourceforge.io/wsjitx.html> WSJT-X] [<https://www.facebook.com/groups/FT8.Digital.Mode/about/> FT8 Facebook Gruppe] und [http://www.sigidwiki.com/wiki/FT8_Signal_Identification_Wiki].

+

+

+

+

+

+

–

–

+

+

Weitere Informationen: [\http://en.wikipedia.org/wiki/WSJT (Amateur radio software) [WSJT](http://physics.princeton.edu/pulsar/k1jt/wsjt.html) (Wikipedia)], [\http://physics.princeton.edu/pulsar/k1jt/wsjt.html WSJT], [\http://ac4m.us/jt65.html AC4M Digital Radio Site], [\http://physics.princeton.edu/pulsar/k1jt/wsjitx.html WSJT-X] und [\http://www.sigidwiki.com/wiki/JT65 Signal Identification Wiki].

Siehe auch: [\[\[JT65\]\]](#), [\[\[JT4\]\]](#), [\[\[JT9\]\]](#), [\[\[JT6M\]\]](#), [\[\[QRA64\]\]](#), [\[\[MSK144\]\]](#), [\[\[FSK441\]\]](#) und [\[\[WSPR\]\]](#).

FT8 und FT4 sind die Betriebsmodi des allerersten [\[\https://ww-digi.com World Wide Digi DX Contest ("WW Digi")]] 2019.

Siehe auch: [\[\[FT4\]\]](#), [\[\[JT65\]\]](#), [\[\[JT4\]\]](#), [\[\[JT9\]\]](#), [\[\[JT6M\]\]](#), [\[\[QRA64\]\]](#), [\[\[MSK144\]\]](#), [\[\[FSK441\]\]](#), [\[\[FST4\]\]](#) und [\[\[WSPR\]\]](#).

Das [\https://wsjt.sourceforge.io/FT4_FT8_QEX.pdf FT4 und FT8 Übertragungsprotokoll] wurde in einem [\http://www.arrl.org/qex QEX Artikel] dokumentiert.

https://www.q4ifb.com/FT8_Hinson_tips_for_HF_DXers.pdf

[\[\[Datei:FT8 Hinson tips for HF DXers.pdf|alternativtext=FT8 CC BY NG ZL2iFB|links|mini\]\]](#)

Aktuelle Version vom 23. März 2024, 12:25 Uhr

Digitale Betriebsarten im Detail\ FT8

FT8 ist eine digitale Betriebsart, die seit Juli 2017 existiert und die sehr geeignet ist für niedrige Sendeleistung ("QRP-Betrieb") und für Stationen mit Antennendefiziten. Diese Betriebsart wurde sehr rasch populär.

Die aktuelle Programmversion ist WSJT-X Version 2.6.1 (Stand: 23.03.2024), siehe [.WSJT-X 2.6.1 Handbuch](#). Ein "candidate release" 2.7.0-rc4 ist ebenfalls verfügbar.

FT8 wurde entworfen für multi-hop [sporadic E](#), wenn die empfangenen Signale schwach sind und unter Schwund (engl.: fading) leiden, bzw. die Bandöffnungen nur kurzzeitig auftreten. In diesen Situationen wünscht man sich ein schnelles QSO, das die minimal notwendigen QSO-Details für ein QSL austauscht.

Einige Infos finden sich [hier](#) und [hier bei ARRL](#) sowie als Screenshots [hier auf der K1JT homepage](#) und in den Unterlagen zum Vortrag **FT8 in Theorie und Praxis** von Norbert Autengruber [OE4NAU](#) und Andreas Karner [OE3ANU](#), November 2017.

Implementiert wird diese digitale Betriebsart über die Soundkarte eines PC. Zuerst eingeführt wurde FT8 mit Hilfe der Implementierung als Open Source Software [WSJT-X v. 1.8.0](#) (siehe [deutschsprachiges Benutzerhandbuch](#)) durch [Joe Taylor, K1JT](#) und [Steven J. Franke, K9AN](#).

FT8 verwendet denselben [LDPC](#) (174,91)-Code wie [FT4](#). Die Modulation ist eine 8-Ton-Frequenzumtastung (8-[GFSK](#)) bei $12000/1920 = 6,25$ Baud. Die Synchronisation verwendet 7×7 [Costas-Arrays](#) am Anfang, in der Mitte und am Ende jeder Übertragung (siehe weiter unten). Übertragene Symbole tragen drei Bits, so dass die Gesamtzahl der Kanalsymbole $174/3 + 21 = 79$ beträgt. Die insgesamt belegte Bandbreite beträgt $8 \times 6,25 = 50$ Hz.

FT8 hat viele Gemeinsamkeiten mit [JT65](#), [JT9](#) und [JT4](#), aber der zeitliche Ablauf ist organisiert in Durchgängen von 15s Dauer. Deshalb können QSOs in FT8 viermal schneller als in JT65 und JT9 gefahren werden. Diese digitalen Modi verwenden fast identische Nachrichtenstruktur und Quellencodierung: JT65 und JT9 verwenden 72 Informationsbits pro Durchgang, während FT8 drei Informationsbits zusätzlich pro Durchgang definiert ($72+3=75$). Die Verwendung (Bedeutung) der drei zusätzlichen Informationsbits wurde in WSJT-X Version 1.9 (Mai 2018) definiert ([FT8 DXpedition Mode](#), auch bekannt als "Fox and Hound" oder "F/H" Betrieb). Details zur JT65 und JT9 Quellencodierung wurden veröffentlicht im Artikel "[The JT65 Communications Protocol](#)", der in der Zeitschrift [QEX](#) während 2005 veröffentlicht wurde.

Die Software bietet die Möglichkeit an, die Auswahl der jeweils folgenden Nachricht im FT8 QSO automatisch zu auszuwählen und zu senden. Das ist kein Luxus, weil man nur maximal 1,5s Zeit hat, für einen Mausklick nach der Dekodierung der vorigen Nachricht.

Die folgende Tabelle listet die üblichen Frequenzbereiche für FT8 (Stand 2018). Die "Dial Frequency" gibt dabei die Frequenz des (unterdrückten) Trägers an. Dies ist also die angezeigte Frequenz am Funkgerät. Das Funkgerät moduliert das obere Seitenband (USB-Modulation).

Dial Frequency

2190m	136,130 kHz
630m	474,200 kHz
160m	1,840 MHz

80m	3,573 MHz
60m	5,357 MHz
40m	7,074 MHz
30m	10,136 MHz
20m	14,074 MHz
17m	18,100 MHz
15m	21,074 MHz
12m	24,915 MHz
10m	28,074 MHz
6m	50,313 MHz
	interkontinentale QSO: 50,323 MHz
4m	in Österreich nicht freigegeben: 70,100 MHz
4m	in Österreich nicht freigegeben: 70,154 MHz
2m	144,174 MHz
1.25m	in Österreich nicht freigegeben: 222,174 MHz
70cm	432,174 MHz
70cm	432,500 MHz
23cm	1296,174 MHz
13cm	????,??? MHz QO-100 Satellit, Uplink: 2400,040 MHz
6cm	????,??? MHz
3cm	?????,??? MHz
1,25 cm	?????,??? MHz

Die PC-Uhr sollte auf <0,5 Sekunden genau sein. Zu beachten ist die Gesamt-Schaltzeit zwischen Senden und Empfangen, die auch von der Umschaltzeit einer Endstufe, auch der der Gegenstation, abhängt. Bei WSJT-X wird dir die DT (Differenz Time) zu empfangenen Stationen angezeigt. PC Zeit Einstellung z.B. mit Network Time, Kontrolle z.B. mit <https://time.is/>

In einer Aussendung werden maximal 13 ASCII Zeichen übertragen. Es werden nur folgende Informationen übertragen: Rufzeichen, Rapport in dB und LOC (4 Stellen).

Der FT8 Signalrapport für das S/N ist (wie der JT9 Signalrapport) beschränkt auf den Bereich zwischen -50 und +49 dB (diese Angabe muss noch überprüft werden!). In aktuellen FT8 Dekodern (Stand: WSJT-X 1.8.0) ist die S/N Skala in guter Näherung linear, stellt aber keineswegs eine Präzisionsmessung dar.

Moduliert wird mit einer achtsstufigen Frequenzumtastung (8-FSK), die Symbolrate entspricht dem Tonabstand von 5.86 Hz. Die Wellenform hat stetige Phasenübergänge und eine konstante Einhüllende, was die Verwendung von nichtlinearen HF-Endstufen erlaubt. Die belegte Bandbreite beträgt 47 Hz. Damit ist die belegte Bandbreite größer als jene für JT9 bzw. etwa 1/4 der Bandbreite von JT65A oder weniger als die Hälfte von QRA64.

Die zeitliche Synchronisierung wird mittels dreier 7×7 [Costas Arrays](#) (zu Beginn, in der Mitte, und am Ende) erreicht. Es gibt 200 verschiedene Costas Arrays der Ordnung 7. Das für FT8 verwendete Costas Array ist die Permutation (2,5,6,0,4,1,3). Die folgende Graphik veranschaulicht die zeitliche Abfolge der 7 Synchronisierungstöne:

0	0	X	0	0	0	0
0	X	0	0	0	0	0
0	0	0	0	X	0	0
0	0	0	0	0	0	X
X	0	0	0	0	0	0
0	0	0	0	0	X	0
0	0	0	X	0	0	0

Daher sieht man im FT8 Signal keinen auffälligen Synchronisierungston bei der niedrigsten belegten Frequenz. Diese Neuerung bringt weitere 1,9 dB Vorteil gegenüber JT65.

Die Dauer eines Tx Durchgangs ist $79 * \lceil \frac{12000}{2048} \rceil = 13.48s$.

Zur Vorwärtskorrektur der Übertragungsfehler kommt ein [Low Density Parity Check](#), LDPC (174,87), Code zur Anwendung. Dieser wird mit dem neuen soft-output *Franke-Taylor* Algorithmus dekodiert, der von [Steven J. Franke, K9AN](#), und [Joseph H. Taylor, K1JT](#) in [QEX-2016](#) veröffentlicht wurde. Dieser Dekoder ist besser als der frühere und wurde nicht patentiert.

Die FT8 Empfangssignale sind erfolgreich dekodierbar bei Signal- zu Rauschverhältnissen bis ca. -20 dB. Dies erlaubt das Arbeiten von Stationen, deren Signale mit dem menschlichen Ohr kaum mehr wahrgenommen werden. Vielleicht kann die Dekodierungsgrenze mittels a posteriori Dekodierung auf -24 dB gedrückt werden (Das ist noch unbekannt).

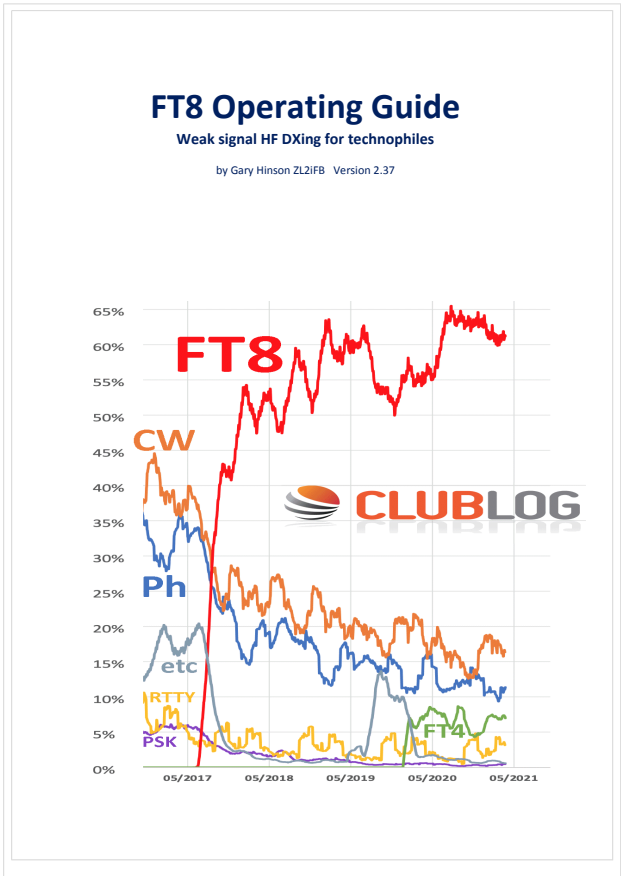
Weitere Informationen: [WSJT \(Wikipedia\)](#), [WSJT](#), [AC4M Digital Radio Site](#), [WSJT-X FT8 Facebook Gruppe](#) und [Signal Identification Wiki](#).

FT8 und FT4 sind die Betriebsmodi des allerersten [[World Wide Digi DX Contest \("WW Digi"\)](#)] 2019.

Siehe auch: [FT4](#), [JT65](#), [JT4](#), [JT9](#), [JT6M](#), [QRA64](#), [MSK144](#), [FSK441](#), [FST4](#) und [WSPR](#).

Das [FT4 und FT8 Übertragungsprotokoll](#) wurde in einem [QEX Artikel](#) dokumentiert.

https://www.g4ifb.com/FT8_Hinson_tips_for_HF_DXers.pdf



FT8: Unterschied zwischen den Versionen

[Versionsgeschichte interaktiv durchsuchen](#)
[VisuellWikitext](#)

Version vom 30. August 2017, 15:54 Uhr
(Quelltext anzeigen)

[OE1VMC](#) ([Diskussion](#) | [Beiträge](#))
(→[Digitale Betriebsarten im Detail: FT8](#))
← [Zum vorherigen Versionsunterschied](#)

Aktuelle Version vom 23. März 2024, 12:25 Uhr (Quelltext anzeigen)

[OE1VMC](#) ([Diskussion](#) | [Beiträge](#))
(Die aktuelle Programmversion ist WSJT-X Version 2.6.1 (Stand: 23.03.2024), siehe . WSJT-X 2.6.1 Handbuch. Ein "candidate release" 2.7.0-rc4 ist ebenfalls verfügbar.)
[Markierung:](#) [Visuelle Bearbeitung](#)

(76 dazwischenliegende Versionen von 3 Benutzern werden nicht angezeigt)

Zeile 2:

[[Kategorie:Kurzwelle]]

- == Digitale Betriebsarten im Detail: FT8 ==

Zeile 2:

[[Kategorie:Kurzwelle]]

+ ==Digitale Betriebsarten im Detail: FT8==

<p>– Der Artikel über FT8 ist noch in Arbeit.</p>	<p>+ FT8 ist eine digitale Betriebsart, die seit Juli 2017 existiert und die sehr geeignet ist für niedrige Sendeleistung ("QRP-Betrieb") und für Stationen mit Antennendefiziten. Diese Betriebsart wurde sehr rasch populär.</p>
<p>– FT8 ist eine digitale Betriebsart, die sehr geeignet ist für niedrige Sendeleistung ("QRP-Betrieb") und für Stationen mit Antennendefiziten.</p>	<p>+ Die aktuelle Programmversion ist WSJT-X Version 2.6.1 (Stand: 23.03.2024), siehe https://wsjt.sourceforge.io/wsjitx-doc/wsjitx-main-2.6.1.html [WSJT-X 2.6.1 Handbuch]. Ein "candidate release" 2.7.0-rc4 ist ebenfalls verfügbar.</p>
<p>– Einige Infos finden sich [http://www.arrl.org/news/new-ft8-mode-included-in-wsjt-x-beta-release hier bei ARRL] sowie als Screenshots</p>	<p>+ FT8 wurde entworfen für multi-hop [https://de.m.wikipedia.org/wiki/Sporadic-E sporadic E], wenn die empfangenen Signale schwach sind und unter Schwund (engl.: fading) leiden, bzw. die Bandöffnungen nur kurzzeitig auftreten.</p>
<p>– [http://physics.princeton.edu/pulsar/k1jt/ft8.png hier auf der K1JT homepage].</p>	<p>+ In diesen Situationen wünscht man sich ein schnelles QSO, das die minimal notwendigen QSO-Details für ein QSL austauscht.</p>
	<p>+ </p>
	<p>+ Einige Infos finden sich [http://www.arrl.org/news/new-ft8-mode-included-in-wsjt-x-beta-release hier] und [http://www.arrl.org/news/ft8-mode-is-latest-bright-shiny-object-in-amateur-radio-digital-world hier bei ARRL] sowie als Screenshots</p>
	<p>+ [http://physics.princeton.edu/pulsar/k1jt/ft8.png hier auf der K1JT homepage] und in den</p>
	<p>+ Unterlagen zum Vortrag [http://www.mafc.at/veranstaltungen-Dateien/FT8%20in%20Theorie%20und%20Praxis ANU NAU V3.pdf FT8 in Theorie und Praxis] von</p>

—

+

+

+

FT8 hat viele Gemeinsamkeiten mit [[JT65]], [[JT9]] und [[JT4]], aber der zeitliche Ablauf ist organisiert in Durchgängen von 15s Dauer.

Deshalb können QSOs in FT8 viermal schneller als in JT65 und JT9 gefahren werden.

Diese digitalen Modi verwenden fast identische Nachrichtenstruktur und Quellencodierung: JT65 und JT9 verwenden 72 Informationsbits pro Durchgang, während FT8 drei Informationsbits zusätzlich pro Durchgang definiert ($72+3=75$). Die Verwendung (Bedeutung) der drei zusätzlichen Informationsbits **ist aktuell noch undefiniert (Your considered suggestions for use of these bits are very welcome!)**

Details zur JT65 und JT9 Quellencodierung wurden veröffentlicht im Artikel "[<http://physics.princeton.edu/pulsar/K1JT/JT65.pdf>] The JT65 Communications Protocol", der in der Zeitschrift [<http://www.arrl.org/qex> QEX] während 2005 veröffentlicht wurde.

Die Software bietet die Möglichkeit an, die **Wahl** der folgenden Nachricht im FT8 QSO automatisch zu auswählen und zu senden, nach der **ersten dekodierten Antwort auf ein CQ**.

FT8 hat viele Gemeinsamkeiten mit [[JT65]], [[JT9]] und [[JT4]], aber der zeitliche Ablauf ist organisiert in Durchgängen von 15s Dauer.

Deshalb können QSOs in FT8 viermal schneller als in JT65 und JT9 gefahren werden.

Diese digitalen Modi verwenden fast identische Nachrichtenstruktur und Quellencodierung: JT65 und JT9 verwenden 72 Informationsbits pro Durchgang, während FT8 drei Informationsbits zusätzlich pro Durchgang definiert ($72+3=75$). Die Verwendung (Bedeutung) der drei zusätzlichen Informationsbits **wurde in WSJT-X Version 1.9 (Mai 2018) definiert ([[http://physics.princeton.edu/pulsar/k1jt/FT8 DXpedition Mode.pdf](http://physics.princeton.edu/pulsar/k1jt/FT8%20DXpedition%20Mode.pdf)] FT8 DXpedition Mode], auch bekannt als "Fox and Hound" oder "F/H" Betrieb).**

Details zur JT65 und JT9 Quellencodierung wurden veröffentlicht im Artikel "[<http://physics.princeton.edu/pulsar/K1JT/JT65.pdf>] The JT65 Communications Protocol", der in der Zeitschrift [<http://www.arrl.org/qex> QEX] während 2005 veröffentlicht wurde.

Die Software bietet die Möglichkeit an, die **Auswahl** der **jeweils** folgenden Nachricht im FT8 QSO automatisch zu auswählen und zu senden. **Das ist kein Luxus, weil man nur maximal 1,5s Zeit hat, für einen Mausklick nach der Dekodierung der vorigen Nachricht.**

Die folgende Tabelle listet die üblichen Frequenzbereiche für FT8 (Stand **2017**).

Die "Dial Frequency" gibt dabei die Frequenz des (unterdrückten) Trägers an. Dies ist also die angezeigte Frequenz am Funkgerät. Das Funkgerät moduliert das obere Seitenband (USB-Modulation).

–

{| class="wikitable"

|+Dial Frequency

|-

– | style="text-align:right;" |2190m

– | style="text-align:right;" |136,130 kHz

|-

– | style="text-align:right;" |**630m**

– | style="text-align:right;" |**474,200 kHz**

|-

– | style="text-align:right;" |**160m**

– | style="text-align:right;" |**1,840 MHz**

|-

– | style="text-align:right;" |**80m**

– | style="text-align:right;" |**3,573 MHz**

|-

– | style="text-align:right;" |**60m**

– | style="text-align:right;" |**? , ??? MHz**

Die folgende Tabelle listet die üblichen Frequenzbereiche für FT8 (Stand **2018**).

Die "Dial Frequency" gibt dabei die Frequenz des (unterdrückten) Trägers an. Dies ist also die angezeigte Frequenz am Funkgerät. Das Funkgerät moduliert das obere Seitenband (USB-Modulation).

+

{| class="wikitable"

|+Dial Frequency

|-

+ | style="text-align:right;" |2190m

+ | style="text-align:right;" |136,130 kHz

+ |-

+ | style="text-align:right;" |**630m**

+ | style="text-align:right;" |**474,200 kHz**

+ |-

+ | style="text-align:right;" |**160m**

+ | style="text-align:right;" |**1,840 MHz**

|-

+ | style="text-align:right;" |**80m**

+ | style="text-align:right;" |**3,573 MHz**

|-

+ | style="text-align:right;" |**60m**

+ | style="text-align:right;" |**5,357 MHz**

|-

+ | style="text-align:right;" |**40m**

+ | style="text-align:right;" |**7,074 MHz**

|-

+ | style="text-align:right;" |**30m**

+ | style="text-align:right;" |**10,136 MHz**

-	-	+	-
-	style="text-align:right;" 40m	+	style="text-align:right;" 20m
-	style="text-align:right;" 7,074 MHz	+	style="text-align:right;" 14,074 MHz
-	-	+	-
-	style="text-align:right;" 30m	+	style="text-align:right;" 17m
-	style="text-align:right;" 10,136 MHz	+	style="text-align:right;" 18,100 MHz
-	-	+	-
-	style="text-align:right;" 20m	+	style="text-align:right;" 15m
-	style="text-align:right;" 14,074 MHz	+	style="text-align:right;" 21,074 MHz
-	-	+	-
-	style="text-align:right;" 17m	+	style="text-align:right;" 12m
-	style="text-align:right;" 18,100 MHz	+	style="text-align:right;" 24,915 MHz
-	-	+	-
-	style="text-align:right;" 15m	+	style="text-align:right;" 10m
-	style="text-align:right;" 21,074 MHz	+	style="text-align:right;" 28,074 MHz
-	-	+	-
-	style="text-align:right;" 12m	+	style="text-align:right;" 6m
-	style="text-align:right;" 24,915 MHz	+	style="text-align:right;" 50,313 MHz
-	-	+	-
-	style="text-align:right;" 10m	+	style="text-align:right;"
-	style="text-align:right;" 28,074 MHz	+	style="text-align:right;" interkontinentale QSO: [http://uksmq.org/ft8-code-of-practice.php 50,323 MHz]
-	-	+	-
-	style="text-align:right;" 6m	+	style="text-align:right;" 4m
-	style="text-align:right;" 50,313 MHz	+	style="text-align:right;" in Österreich nicht freigegeben: 70,100 MHz
-	-	+	-
-	style="text-align:right;" 4m	+	style="text-align:right;" 4m
-	style="text-align:right;" 70,100 MHz	+	style="text-align:right;" in Österreich nicht freigegeben: 70,154 MHz

-	-	+	-
-	style="text-align:right;" 70cm	+	style="text-align:right;" 2m
-	style="text-align:right;" ???,??? MHz	+	style="text-align:right;" 144,174 MHz
-	-	+	-
-	style="text-align:right;" 23cm	+	style="text-align:right;" 1.25m
-	style="text-align:right;" ????,??? MHz	+	style="text-align:right;" in Österreich nicht freigegeben: 222,174 MHz
-	-	+	-
-	style="text-align:right;" 13cm	+	style="text-align:right;" 70cm
-	style="text-align:right;" ????,??? MHz	+	style="text-align:right;" 432,174 MHz
-	-	+	-
-	style="text-align:right;" 6cm	+	style="text-align:right;" 70cm
-	style="text-align:right;" ????,??? MHz	+	style="text-align:right;" 432,500 MHz
-	-	+	-
-	style="text-align:right;" 3cm	+	style="text-align:right;" 23cm
-	style="text-align:right;" ?????,??? MHz	+	style="text-align:right;" 1296,174 MHz
-	-	+	-
-	style="text-align:right;" 1,25cm	+	style="text-align:right;" 13cm
-	style="text-align:right;" ?????,??? MHz	+	style="text-align:right;" ????,??? MHz
		+	QO-100 Satellit,
		+	Uplink: 2400,040 MHz
		+	-
		+	style="text-align:right;" 6cm
		+	style="text-align:right;" ????,??? MHz
		+	-
		+	style="text-align:right;" 3cm
		+	style="text-align:right;" ?????,??? MHz
		+	-

					<div>+ style="text-align:right;" 1,25cm</div> <div>+ style="text-align:right;" ?????,??? MHz</div> <div> }</div> <div></div>
					<div> }</div> <div></div>
-		<div>Die PC-Uhr muss auf 2 Sekunden genau sein (diese Angabe muss noch überprüft werden).</div>		<div>Die PC-Uhr sollte auf <0,5 Sekunden genau sein. Zu beachten ist die Gesamt-Schaltzeit zwischen Senden und Empfangen, die auch von der Umschaltzeit einer Endstufe, auch der der Gegenstation, abhängt. Bei WSJT-X wird dir die DT (Differenz Time) zu empfangenen Stationen angezeigt. PC Zeit Einstellung z.B. mit Network Time, Kontrolle z.B. mit https://time.is/</div>	
					<div>+ </div>
		<div>In einer Aussendung werden maximal 13 ASCII Zeichen übertragen.</div>		<div>In einer Aussendung werden maximal 13 ASCII Zeichen übertragen.</div>	
		<div>Es werden nur folgende Informationen übertragen: Rufzeichen, Rapport in dB und LOC (4 Stellen).</div>		<div>Es werden nur folgende Informationen übertragen: Rufzeichen, Rapport in dB und LOC (4 Stellen).</div>	
		<div>Zeile 99:</div> <div>weniger als die Hälfte von QRA64.</div> <div></div>		<div>Zeile 122:</div> <div>weniger als die Hälfte von QRA64.</div> <div></div>	
		<div>Die zeitliche Synchronisierung wird mittels dreier 7×7 [https://en.m.wikipedia.org/wiki/Costas_array Costas Arrays] (zu Beginn, in der Mitte, und am Ende) erreicht,</div>		<div>Die zeitliche Synchronisierung wird mittels dreier 7×7 [https://en.m.wikipedia.org/wiki/Costas_array Costas Arrays] (zu Beginn, in der Mitte, und am Ende) erreicht. Es gibt 200 verschiedene Costas Arrays der Ordnung 7. Das für FT8 verwendete Costas Array ist die Permutation (2,5,6,0,4,1,3). Die folgende Graphik veranschaulicht die zeitliche Abfolge der 7 Synchronisierungstöne:</div>	
-					<div>+ </div>
		<div>Die Dauer eines Tx Durchgangs ist $79 * 2048 / 12000 = 13.48s$.</div>			<div>+ </div> <div>+ { class="wikitable"</div> <div>+ style="text-align:right;" 0</div> <div>+ style="text-align:right;" 0</div>

+	style="text-align:right;" X	
+	style="text-align:right;" 0	
+	style="text-align:right;" 0	
+	style="text-align:right;" 0	
+	style="text-align:right;" 0	
+	-	
+	style="text-align:right;" 0	
+	style="text-align:right;" X	
+	style="text-align:right;" 0	
+	style="text-align:right;" 0	
+	style="text-align:right;" 0	
+	style="text-align:right;" 0	
+	style="text-align:right;" 0	
+	-	
+	style="text-align:right;" 0	
+	style="text-align:right;" 0	
+	style="text-align:right;" 0	
+	style="text-align:right;" 0	
+	style="text-align:right;" X	
+	style="text-align:right;" 0	
+	style="text-align:right;" 0	
+	-	
+	style="text-align:right;" 0	
+	style="text-align:right;" 0	
+	style="text-align:right;" 0	
+	style="text-align:right;" 0	
+	style="text-align:right;" 0	
+	style="text-align:right;" 0	
+	style="text-align:right;" X	

1-

| style="text-align:right;" |X

```
| style="text-align:right;" |0
```

```
| style="text-align:right;" |0
```

```
| style="text-align:right;" |0
```

```
| style="text-align:right;" |0
```

```
| style="text-align:right;" |0
```

```
| style="text-align:right:" |0
```

Government	Percentage
Current Government	70%
Previous Government	30%

| style="text-align:right:" |0

| style="text-align:right;" |0

| style="text-align:right;" |0

`| style="text-align:right;" |0`

`| style="text-align:right;" |0`

l style="text-align:right;">|X

`! style="text-align:right" !0`

1

Introduction

[illegible][illegible]

1. **Identify the main components of the system.**

1

13

Daher sieht man im FT8 Signal keinen auffälligen Synchronisierungston bei der niedrigsten belegten Frequenz. Diese Neuerung bringt weitere 1,9 dB Vorteil gegenüber JT65.

		+	Die Dauer eines Tx Durchgangs ist $79 * \left[\frac{2048}{12000} \right] = 13.48s$.
-	Zur Vorwärtskorrektur der Übertragungsfehler kommt ein Low Density Parity Check, LDPC(174,87), Code zur Anwendung.	+	
-	Dieser wird mit dem neuen soft-output <i>Franke-Taylor</i> Algorithmus dekodiert, der von [https://www.ece.illinois.edu/directory/profile/s-franke Steven J. Franke], [https://www.qrz.com/db/K9AN K9AN], und [https://en.wikipedia.org/wiki/Joseph_Hooton_Taylor_Jr . Joseph H. Taylor], [https://www.qrz.com/db/K1JT K1JT] in [http://physics.princeton.edu/pulsar/K1JT/FrankeTaylor_QEX_2016.pdf QEX-2016] veröffentlicht wurde. Dieser Dekoder ist besser als der frühere und wurde nicht patentiert.	+	Zur Vorwärtskorrektur der Übertragungsfehler kommt ein [https://de.m.wikipedia.org/wiki/Low-Density-Parity-Check-Code] Low Density Parity Check], LDPC(174,87), Code zur Anwendung.
		+	Dieser wird mit dem neuen soft-output <i>Franke-Taylor</i> Algorithmus dekodiert, der von [https://www.ece.illinois.edu/directory/profile/s-franke Steven J. Franke], [https://www.qrz.com/db/K9AN K9AN], und [https://en.wikipedia.org/wiki/Joseph_Hooton_Taylor_Jr . Joseph H. Taylor], [https://www.qrz.com/db/K1JT K1JT] in [http://physics.princeton.edu/pulsar/K1JT/FrankeTaylor_QEX_2016.pdf QEX-2016] veröffentlicht wurde. Dieser Dekoder ist besser als der frühere und wurde nicht patentiert.
	Die FT8 Empfangssignale sind erfolgreich dekodierbar bei Signal- zu Rauschverhältnissen bis ca. -20 dB. Dies erlaubt das Arbeiten von Stationen, deren Signale mit dem menschlichen Ohr kaum mehr wahrgenommen werden.		Die FT8 Empfangssignale sind erfolgreich dekodierbar bei Signal- zu Rauschverhältnissen bis ca. -20 dB. Dies erlaubt das Arbeiten von Stationen, deren Signale mit dem menschlichen Ohr kaum mehr wahrgenommen werden.

Vielleicht kann die Dekodierungsgrenze mittels a posteriori Dekodierung auf -24 dB gedrückt werden (Das ist noch unbekannt).

Vielleicht kann die Dekodierungsgrenze mittels a posteriori Dekodierung auf -24 dB gedrückt werden (Das ist noch unbekannt).

***Still to come, not yet implemented:**
We plan to implement signal subtraction, two-pass decoding, and use of "a priori" (already known) information as it accumulates during a QSO.

Weitere Informationen: [<http://en.wikipedia.org/wiki/WSJT>] (Amateur radio software) WSJT (Wikipedia)], [<https://wsjt.sourceforge.io/WSJT/>], [<http://ac4m.us/it65.html>] AC4M Digital Radio Site], [<https://wsjt.sourceforge.io/wsjitx.html>] WSJT-X] [<https://www.facebook.com/groups/FT8.Digital.Mode/about/>] FT8 Facebook Gruppe] und [http://www.sigidwiki.com/wiki/FT8_Signal_Identification_Wiki].

FT8 und FT4 sind die Betriebsmodi des allerersten [[<https://www-diql.com>] World Wide Digi DX Contest ("WW Digi")]] 2019.

Siehe auch: [[FT4]], [[IT65]], [[JT4]], [[JT9]], [[IT6M]], [[QRA64]], [[MSK144]], [[FSK441]], [[FST4]] und [[WSPR]].

Das [https://wsjt.sourceforge.io/FT4_FT8_QEX.pdf] FT4 und FT8 Übertragungsprotokoll] wurde in einem [<http://www.arrl.org/qex>] QEX Artikel] dokumentiert.

Weitere Informationen: [<http://en.wikipedia.org/wiki/WSJT>] (Amateur radio software) WSJT (Wikipedia)], [<http://physics.princeton.edu/pulsar/k1jt/wsjt.html>]

- WSJT¹. [<http://ac4m.us/it65.html> AC4M Digital Radio Site], [<http://physics.princeton.edu/pulsar/k1jt/wsidx.html> WSJT-X] und [<http://www.sigridwiki.com/wiki/JT65> Signal Identification Wiki].

- Siehe auch: [\[\[JT65\]\]](#), [\[\[JT4\]\]](#), [\[\[JT9\]\]](#), [\[\[JT6M\]\]](#), [\[\[QRA64\]\]](#), [\[\[MSK144\]\]](#), [\[\[FSK441\]\]](#) und [\[\[WSPR\]\]](#).

https://www.q4ifb.com/FT8_Hinson_tips_for_HF_DXers.pdf

[\[\[Datei:FT8 Hinson tips for HF DXers.pdf|alternativtext=FT8 CC BY NG ZL2iFB|links|mini\]\]](#)

Aktuelle Version vom 23. März 2024, 12:25 Uhr

Digitale Betriebsarten im Detail\; FT8

FT8 ist eine digitale Betriebsart, die seit Juli 2017 existiert und die sehr geeignet ist für niedrige Sendeleistung ("QRP-Betrieb") und für Stationen mit Antennendefiziten. Diese Betriebsart wurde sehr rasch populär.

Die aktuelle Programmversion ist WSJT-X Version 2.6.1 (Stand: 23.03.2024), siehe [.WSJT-X 2.6.1 Handbuch](#). Ein "candidate release" 2.7.0-rc4 ist ebenfalls verfügbar.

FT8 wurde entworfen für multi-hop [sporadic E](#), wenn die empfangenen Signale schwach sind und unter Schwund (engl.: fading) leiden, bzw. die Bandöffnungen nur kurzzeitig auftreten. In diesen Situationen wünscht man sich ein schnelles QSO, das die minimal notwendigen QSO-Details für ein QSL austauscht.

Einige Infos finden sich [hier](#) und [hier bei ARRL](#) sowie als Screenshots [hier auf der K1JT homepage](#) und in den Unterlagen zum Vortrag **FT8 in Theorie und Praxis** von Norbert Autengruber [OE4NAU](#) und Andreas Karner [OE3ANU](#), November 2017.

Implementiert wird diese digitale Betriebsart über die Soundkarte eines PC. Zuerst eingeführt wurde FT8 mit Hilfe der Implementierung als Open Source Software [WSJT-X v. 1.8.0](#) (siehe [deutschsprachiges Benutzerhandbuch](#)) durch [Joe Taylor, K1JT](#) und [Steven J. Franke, K9AN](#).

FT8 verwendet denselben [LDPC](#) (174,91)-Code wie [FT4](#). Die Modulation ist eine 8-Ton-Frequenzumtastung (8-[GFSK](#)) bei $12000/1920 = 6,25$ Baud. Die Synchronisation verwendet [7×7 Costas-Arrays](#) am Anfang, in der Mitte und am Ende jeder Übertragung (siehe weiter unten). Übertragene Symbole tragen drei Bits, so dass die Gesamtzahl der Kanalsymbole $174/3 + 21 = 79$ beträgt. Die insgesamt belegte Bandbreite beträgt $8 \times 6,25 = 50$ Hz.

FT8 hat viele Gemeinsamkeiten mit [JT65](#), [JT9](#) und [JT4](#), aber der zeitliche Ablauf ist organisiert in Durchgängen von 15s Dauer. Deshalb können QSOs in FT8 viermal schneller als in JT65 und JT9 gefahren werden. Diese digitalen Modi verwenden fast identische Nachrichtenstruktur und Quellencodierung: JT65 und JT9 verwenden 72 Informationsbits pro Durchgang, während FT8 drei Informationsbits zusätzlich pro Durchgang definiert ($72+3=75$). Die Verwendung (Bedeutung) der drei zusätzlichen Informationsbits wurde in WSJT-X Version 1.9 (Mai 2018) definiert ([FT8 DXpedition Mode](#), auch bekannt als "Fox and Hound" oder "F/H" Betrieb). Details zur JT65 und JT9 Quellencodierung wurden veröffentlicht im Artikel "[The JT65 Communications Protocol](#)", der in der Zeitschrift [QEX](#) während 2005 veröffentlicht wurde.

Die Software bietet die Möglichkeit an, die Auswahl der jeweils folgenden Nachricht im FT8 QSO automatisch zu auswählen und zu senden. Das ist kein Luxus, weil man nur maximal 1,5s Zeit hat, für einen Mausklick nach der Dekodierung der vorigen Nachricht.

Die folgende Tabelle listet die üblichen Frequenzbereiche für FT8 (Stand 2018). Die "Dial Frequency" gibt dabei die Frequenz des (unterdrückten) Trägers an. Dies ist also die angezeigte Frequenz am Funkgerät. Das Funkgerät moduliert das obere Seitenband (USB-Modulation).

Dial Frequency

2190m	136,130 kHz
630m	474,200 kHz
160m	1,840 MHz
80m	3,573 MHz
60m	5,357 MHz
40m	7,074 MHz
30m	10,136 MHz
20m	14,074 MHz
17m	18,100 MHz
15m	21,074 MHz
12m	24,915 MHz
10m	28,074 MHz
6m	50,313 MHz
	interkontinentale QSO: 50,323 MHz
4m	in Österreich nicht freigegeben: 70,100 MHz
4m	in Österreich nicht freigegeben: 70,154 MHz
2m	144,174 MHz
1.25m	in Österreich nicht freigegeben: 222,174 MHz
70cm	432,174 MHz
70cm	432,500 MHz
23cm	1296,174 MHz

13cm	????,??? MHz QO-100 Satellit, Uplink: 2400,040 MHz
6cm	????,??? MHz
3cm	?????,??? MHz
1,25 cm	?????,??? MHz

Die PC-Uhr sollte auf <0,5 Sekunden genau sein. Zu beachten ist die Gesamt-Schaltzeit zwischen Senden und Empfangen, die auch von der Umschaltzeit einer Endstufe, auch der der Gegenstation, abhängt. Bei WSJT-X wird dir die DT (Differenz Time) zu empfangenen Stationen angezeigt. PC Zeit Einstellung z.B. mit Network Time, Kontrolle z.B. mit <https://time.is/>

In einer Aussendung werden maximal 13 ASCII Zeichen übertragen. Es werden nur folgende Informationen übertragen: Rufzeichen, Rapport in dB und LOC (4 Stellen).

Der FT8 Signalrapport für das S/N ist (wie der JT9 Signalrapport) beschränkt auf den Bereich zwischen -50 und +49 dB (diese Angabe muss noch überprüft werden!). In aktuellen FT8 Dekodern (Stand: WSJT-X 1.8.0) ist die S/N Skala in guter Näherung linear, stellt aber keineswegs eine Präzisionsmessung dar.

Moduliert wird mit einer achtstufigen Frequenzumtastung (8-FSK), die Symbolrate entspricht dem Tonabstand von 5.86 Hz. Die Wellenform hat stetige Phasenübergänge und eine konstante Einhüllende, was die Verwendung von nichtlinearen HF-Endstufen erlaubt. Die belegte Bandbreite beträgt 47 Hz. Damit ist die belegte Bandbreite größer als jene für JT9 bzw. etwa 1/4 der Bandbreite von JT65A oder weniger als die Hälfte von QRA64.

Die zeitliche Synchronisierung wird mittels dreier 7×7 [Costas Arrays](#) (zu Beginn, in der Mitte, und am Ende) erreicht. Es gibt 200 verschiedene Costas Arrays der Ordnung 7. Das für FT8 verwendete Costas Array ist die Permutation (2,5,6,0,4,1,3). Die folgende Graphik veranschaulicht die zeitliche Abfolge der 7 Synchronisierungstöne:

0	0	X	0	0	0	0
0	X	0	0	0	0	0
0	0	0	0	X	0	0
0	0	0	0	0	0	X
X	0	0	0	0	0	0
0	0	0	0	0	X	0
0	0	0	X	0	0	0

Daher sieht man im FT8 Signal keinen auffälligen Synchronisierungston bei der niedrigsten belegten Frequenz. Diese Neuerung bringt weitere 1,9 dB Vorteil gegenüber JT65.

Die Dauer eines Tx Durchgangs ist $79 * [\frac{12000}{2048} / \frac{12000}{12000}] = 13.48s$.

Zur Vorwärtskorrektur der Übertragungsfehler kommt ein [Low Density Parity Check](#), LDPC (174,87), Code zur Anwendung. Dieser wird mit dem neuen soft-output *Franke-Taylor* Algorithmus dekodiert, der von [Steven J. Franke, K9AN](#), und [Joseph H. Taylor, K1JT](#) in [QEX-2016](#) veröffentlicht wurde. Dieser Dekoder ist besser als der frühere und wurde nicht patentiert.

Die FT8 Empfangssignale sind erfolgreich dekodierbar bei Signal- zu Rauschverhältnissen bis ca. -20 dB. Dies erlaubt das Arbeiten von Stationen, deren Signale mit dem menschlichen Ohr kaum mehr wahrgenommen werden. Vielleicht kann die Dekodierungsgrenze mittels a posteriori Dekodierung auf -24 dB gedrückt werden (Das ist noch unbekannt).

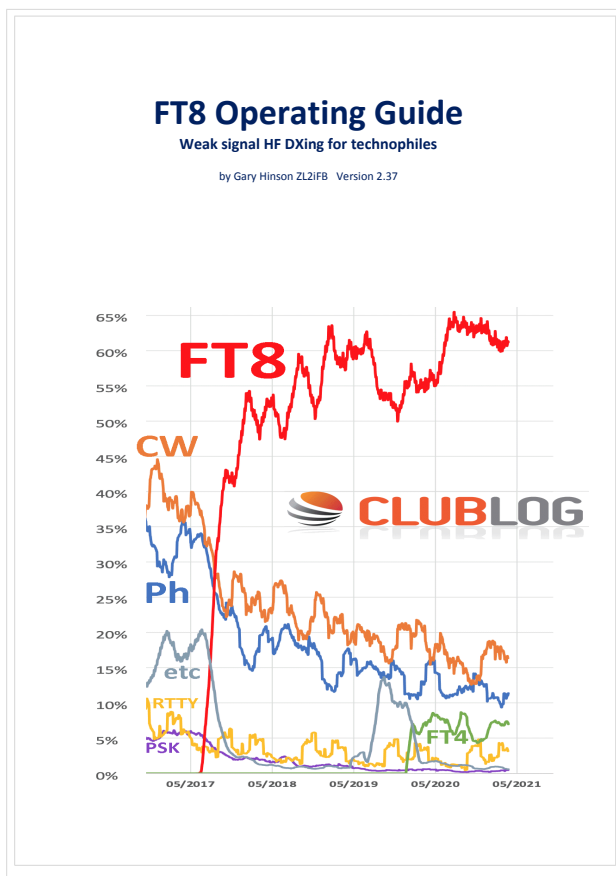
Weitere Informationen: [WSJT \(Wikipedia\)](#), [WSJT](#), [AC4M Digital Radio Site](#), [WSJT-X FT8 Facebook Gruppe](#) und [Signal Identification Wiki](#).

FT8 und FT4 sind die Betriebsmodi des allerersten [[World Wide Digi DX Contest \("WW Digi"\)](#)] 2019.

Siehe auch: [FT4](#), [JT65](#), [JT4](#), [JT9](#), [JT6M](#), [QRA64](#), [MSK144](#), [FSK441](#), [FST4](#) und [WSPR](#).

Das [FT4 und FT8 Übertragungsprotokoll](#) wurde in einem [QEX Artikel](#) dokumentiert.

https://www.g4ifb.com/FT8_Hinson_tips_for_HF_DXers.pdf



FT8: Unterschied zwischen den Versionen

Versionsgeschichte interaktiv durchsuchen
VisuellWikitext

Version vom 30. August 2017, 15:54 Uhr (Quelltext anzeigen)

OE1VMC (Diskussion | Beiträge)
(→Digitale Betriebsarten im Detail: FT8)
← Zum vorherigen Versionsunterschied

Aktuelle Version vom 23. März 2024, 12:25 Uhr (Quelltext anzeigen)

OE1VMC (Diskussion | Beiträge)
(Die aktuelle Programmversion ist WSJT-X Version 2.6.1 (Stand: 23.03.2024), siehe . WSJT-X 2.6.1 Handbuch. Ein "candidate release" 2.7.0-rc4 ist ebenfalls verfügbar.)
Markierung: Visuelle Bearbeitung

(76 dazwischenliegende Versionen von 3 Benutzern werden nicht angezeigt)

Zeile 2:		Zeile 2:	
	[[Kategorie:Kurzwelle]]		[[Kategorie:Kurzwelle]]
-	== Digitale Betriebsarten im Detail: FT8 ==	+	==Digitale Betriebsarten im Detail: FT8==
-	Der Artikel über FT8 ist noch in Arbeit.	+	FT8 ist eine digitale Betriebsart, die seit Juli 2017 existiert und die sehr geeignet ist für niedrige Sendeleistung ("QRP-Betrieb") und für Stationen mit Antennendefiziten. Diese Betriebsart wurde sehr rasch populär.
-	FT8 ist eine digitale Betriebsart, die sehr geeignet ist für niedrige Sendeleistung ("QRP-Betrieb") und für Stationen mit Antennendefiziten.	+	Die aktuelle Programmversion ist WSJT-X Version 2.6.1 (Stand: 23.03.2024), siehe .[https://wsjt.sourceforge.io/wsjitx-doc/wsjitx-main-2.6.1.html WSJT-X 2.6.1 Handbuch]. Ein "candidate release" 2.7.0-rc4 ist ebenfalls verfügbar.
	Einige Infos finden sich [http://www.arrl.org/news/new-ft8-mode-included-in-wsjt-x-beta-release hier bei ARRL] sowie als Screenshots		

-	+ FT8 wurde entworfen für multi-hop [https://de.m.wikipedia.org/wiki/Sporadic-E sporadic E], wenn die empfangenen Signale schwach sind und unter Schwund (engl.: fading) leiden, bzw. die Bandöffnungen nur kurzzeitig auftreten.
- [http://physics.princeton.edu/pulsar/k1jt/ft8.png hier auf der K1JT homepage].	+ In diesen Situationen wünscht man sich ein schnelles QSO, das die minimal notwendigen QSO-Details für ein QSL austauscht.
	+
	+ Einige Infos finden sich [http://www.arrl.org/news/new-ft8-mode-included-in-wsjt-x-beta-release hier] und [http://www.arrl.org/news/ft8-mode-is-latest-bright-shiny-object-in-amateur-radio-digital-world hier bei ARRL] sowie als Screenshots
	+ [http://physics.princeton.edu/pulsar/k1jt/ft8.png hier auf der K1JT homepage] und in den
	+ Unterlagen zum Vortrag [http://www.mafc.at/veranstaltungen-Dateien/FT8%20in%20Theorie%20und%20Praxis ANU NAU V3.pdf FT8 in Theorie und Praxis] von Norbert Autenruber [http://www.qrz.com/db/OE4NAU OE4NAU] und Andreas Karner [http://www.qrz.com/db/OE3ANU OE3ANU], November 2017.
Implementiert wird diese digitale Betriebsart über die Soundkarte eines PC.	Implementiert wird diese digitale Betriebsart über die Soundkarte eines PC.
Zuerst eingeführt wurde FT8 mit Hilfe der Implementierung als Open Source Software [http://en.wikipedia.org/wiki/WSJT_(Amateur_radio_software)] WSJT v.	Zuerst eingeführt wurde FT8 mit Hilfe der Implementierung als Open Source Software [http://en.wikipedia.org/wiki/WSJT_(Amateur_radio_software)] WSJT-X v. 1.8.0 (siehe [https://physics.princeton.edu/pulsar/k1jt/wsjsx-doc/wsjsx-main-1.8.0_de.pdf deutschsprachiges

– 1.8.0 durch [[http://en.wikipedia.org/wiki/Joseph_Hooton_Taylor,_Jr. Joe Taylor](http://en.wikipedia.org/wiki/Joseph_Hooton_Taylor,_Jr._Joe_Taylor)] ([http://www.qrz.com/db/K1JT_K1JT]) und **von** [<https://www.ece.illinois.edu/directory/profile/s-franke> Steven J. Franke], [https://www.qrz.com/db/K9AN_K9AN].

+ **Benutzerhandbuch**] durch [[http://en.wikipedia.org/wiki/Joseph_Hooton_Taylor,_Jr. Joe Taylor](http://en.wikipedia.org/wiki/Joseph_Hooton_Taylor,_Jr._Joe_Taylor)], [http://www.qrz.com/db/K1JT_K1JT] und [<https://www.ece.illinois.edu/directory/profile/s-franke> Steven J. Franke], [https://www.qrz.com/db/K9AN_K9AN].

+

+

FT8 verwendet denselben [[https://de.wikipedia.org/wiki/Low-Density-Parity-Check-Code LDPC](https://de.wikipedia.org/wiki/Low-Density-Parity-Check-Code_LDPC)] (174,91)-Code wie [[FT4](#)]. Die Modulation ist eine 8-Ton-Frequenzumtastung (8-[GFSK](#)) bei $12000/1920 = 6,25$ Baud. Die Synchronisation verwendet 7×7 [[https://en.m.wikipedia.org/wiki/Costas array](https://en.m.wikipedia.org/wiki/Costas_array) Costas-Arrays] am Anfang, in der Mitte und am Ende jeder Übertragung (siehe weiter unten). Übertragene Symbole tragen drei Bits, so dass die Gesamtzahl der Kanalsymbole $174/3 + 21 = 79$ beträgt. Die insgesamt belegte Bandbreite beträgt $8 \times 6,25 = 50$ Hz.

FT8 hat viele Gemeinsamkeiten mit [[JT65](#)], [[JT9](#)] und [[JT4](#)], aber der zeitliche Ablauf ist organisiert in Durchgängen von 15s Dauer.

Deshalb können QSOs in FT8 viermal schneller als in JT65 und JT9 gefahren werden.

Diese digitalen Modi verwenden fast identische Nachrichtenstruktur und Quellencodierung: JT65 und JT9 verwenden 72 Informationsbits pro Durchgang, während FT8 drei Informationsbits zusätzlich pro Durchgang definiert ($72+3=75$). Die Verwendung (Bedeutung) der drei zusätzlichen Informationsbits **ist aktuell noch undefiniert (Your considered suggestions for use of these bits are very welcome!)**

FT8 hat viele Gemeinsamkeiten mit [[JT65](#)], [[JT9](#)] und [[JT4](#)], aber der zeitliche Ablauf ist organisiert in Durchgängen von 15s Dauer.

Deshalb können QSOs in FT8 viermal schneller als in JT65 und JT9 gefahren werden.

Diese digitalen Modi verwenden fast identische Nachrichtenstruktur und Quellencodierung: JT65 und JT9 verwenden 72 Informationsbits pro Durchgang, während FT8 drei Informationsbits zusätzlich pro Durchgang definiert ($72+3=75$). Die Verwendung (Bedeutung) der drei zusätzlichen Informationsbits **wurd**

+

e in WSJT-X Version 1.9 (Mai 2018) definiert ([[http://physics.princeton.edu/pulsar/k1jt/FT8 DXpedition Mode.pdf](http://physics.princeton.edu/pulsar/k1jt/FT8%20DXpedition%20Mode.pdf) FT8 DXpedition Mode], auch bekannt als "Fox and Hound" oder "F/H" Betrieb).

Details zur JT65 und JT9 Quellencodierung wurden veröffentlicht im Artikel "[<http://physics.princeton.edu/pulsar/K1JT/JT65.pdf> The JT65 Communications Protocol]", der in der Zeitschrift [<http://www.arrl.org/qex> QEX] während 2005 veröffentlicht wurde.

Details zur JT65 und JT9 Quellencodierung wurden veröffentlicht im Artikel "[<http://physics.princeton.edu/pulsar/K1JT/JT65.pdf> The JT65 Communications Protocol]", der in der Zeitschrift [<http://www.arrl.org/qex> QEX] während 2005 veröffentlicht wurde.

- Die Software bietet die Möglichkeit an, die **Wahl** der folgenden Nachricht im FT8 QSO automatisch zu auswählen und zu senden, nach der **ersten dekodierten Antwort auf ein CQ**.

- + Die Software bietet die Möglichkeit an, die **Auswahl** der **jeweils** folgenden Nachricht im FT8 QSO automatisch zu auswählen und zu senden. **Das ist kein Luxus, weil man nur maximal 1,5s Zeit hat, für einen Mausklick nach der Dekodierung der vorigen Nachricht.**

- Die folgende Tabelle listet die üblichen Frequenzbereiche für FT8 (Stand **2017**). Die "Dial Frequency" gibt dabei die Frequenz des (unterdrückten) Trägers an. Dies ist also die angezeigte Frequenz am Funkgerät. Das Funkgerät moduliert das obere Seitenband (USB-Modulation).

- + Die folgende Tabelle listet die üblichen Frequenzbereiche für FT8 (Stand **2018**). Die "Dial Frequency" gibt dabei die Frequenz des (unterdrückten) Trägers an. Dies ist also die angezeigte Frequenz am Funkgerät. Das Funkgerät moduliert das obere Seitenband (USB-Modulation).

{ class="wikitable"	
+Dial Frequency	
-	
style="text-align:right;" 2190m	
style="text-align:right;" 136,130 kHz	

- | style="text-align:right;" |2190m

- | style="text-align:right;" |136,130 kHz

{ class="wikitable"	
+Dial Frequency	
-	
style="text-align:right;" 2190m	
style="text-align:right;" 136,130 kHz	
-	
style="text-align:right;" 630m	
style="text-align:right;" 474,200 kHz	

- + | style="text-align:right;" |2190m

- + | style="text-align:right;" |136,130 kHz

- + |-

- + | style="text-align:right;" |630m

- + | style="text-align:right;" |474,200 kHz

	+	-
	+	style="text-align:right;" 160m
	+	style="text-align:right;" 1,840 MHz
-		-
- style="text-align:right;" 630m	+	style="text-align:right;" 80m
- style="text-align:right;" 474,200 kHz	+	style="text-align:right;" 3,573 MHz
-		-
- style="text-align:right;" 160m	+	style="text-align:right;" 60m
- style="text-align:right;" 1,840 MHz	+	style="text-align:right;" 5,357 MHz
-		-
- style="text-align:right;" 80m	+	style="text-align:right;" 40m
- style="text-align:right;" 3,573 MHz	+	style="text-align:right;" 7,074 MHz
-		-
- style="text-align:right;" 60m	+	style="text-align:right;" 30m
- style="text-align:right;" ?,??? MHz	+	style="text-align:right;" 10,136 MHz
-		-
- style="text-align:right;" 40m	+	style="text-align:right;" 20m
- style="text-align:right;" 7,074 MHz	+	style="text-align:right;" 14,074 MHz
-		-
- style="text-align:right;" 30m	+	style="text-align:right;" 17m
- style="text-align:right;" 10,136 MHz	+	style="text-align:right;" 18,100 MHz
-		-
- style="text-align:right;" 20m	+	style="text-align:right;" 15m
- style="text-align:right;" 14,074 MHz	+	style="text-align:right;" 21,074 MHz
-		-
- style="text-align:right;" 17m	+	style="text-align:right;" 12m
- style="text-align:right;" 18,100 MHz	+	style="text-align:right;" 24,915 MHz
-		-
- style="text-align:right;" 15m	+	style="text-align:right;" 10m

-	style="text-align:right;" 21,074 MHz	+	style="text-align:right;" 28,074 MHz
	-		-
-	style="text-align:right;" 12m	+	style="text-align:right;" 6m
-	style="text-align:right;" 24,915 MHz	+	style="text-align:right;" 50,313 MHz
	-		-
-	style="text-align:right;" 10m	+	style="text-align:right;"
-	style="text-align:right;" 28,074 MHz	+	style="text-align:right;" interkontinentale QSO: [http://uksmq.org/ft8-code-of-practice.php 50,323 MHz]
	-		-
-	style="text-align:right;" 6m	+	style="text-align:right;" 4m
-	style="text-align:right;" 50,313 MHz	+	style="text-align:right;" in Österreich nicht freigegeben: 70,100 MHz
	-		-
-	style="text-align:right;" 4m	+	style="text-align:right;" 4m
-	style="text-align:right;" 70,100 MHz	+	style="text-align:right;" in Österreich nicht freigegeben: 70,154 MHz
	-		-
-	style="text-align:right;" 70cm	+	style="text-align:right;" 2m
-	style="text-align:right;" ???,??? MHz	+	style="text-align:right;" 144,174 MHz
	-		-
-	style="text-align:right;" 23cm	+	style="text-align:right;" 1.25m
-	style="text-align:right;" ????,??? MHz	+	style="text-align:right;" in Österreich nicht freigegeben: 222,174 MHz
	-		-
-	style="text-align:right;" 13cm	+	style="text-align:right;" 70cm
-	style="text-align:right;" ????,??? MHz	+	style="text-align:right;" 432,174 MHz
	-		-
-	style="text-align:right;" 6cm	+	style="text-align:right;" 70cm
-	style="text-align:right;" ????,??? MHz	+	style="text-align:right;" 432,500 MHz
	-		-

-	style="text-align:right;" 3cm	+	style="text-align:right;" 23cm
-	style="text-align:right;" ?????,??? MHz	+	style="text-align:right;" 1296,174 MHz
	-		-
-	style="text-align:right;" 1,25cm	+	style="text-align:right;" 13cm
-	style="text-align:right;" ?????,??? MHz	+	style="text-align:right;" ????,??? MHz
		+	QO-100 Satellit,
		+	Uplink: 2400,040 MHz
		+	-
		+	style="text-align:right;" 6cm
		+	style="text-align:right;" ????,??? MHz
		+	-
		+	style="text-align:right;" 3cm
		+	style="text-align:right;" ????,??? MHz
		+	-
		+	style="text-align:right;" 1,25cm
		+	style="text-align:right;" ????,??? MHz
	}		}
-	Die PC-Uhr muss auf 2 Sekunden genau sein (diese Angabe muss noch überprüft werden).	+	Die PC-Uhr sollte auf <0,5 Sekunden genau sein. Zu beachten ist die Gesamt-Schaltzeit zwischen Senden und Empfangen, die auch von der Umschaltzeit einer Endstufe, auch der der Gegenstation, abhängt. Bei WSJT-X wird dir die DT (Differenz Time) zu empfangenen Stationen angezeigt. PC Zeit Einstellung z.B. mit Network Time, Kontrolle z.B. mit https://time.is/
		+	
	In einer Aussendung werden maximal 13 ASCII Zeichen übertragen.		In einer Aussendung werden maximal 13 ASCII Zeichen übertragen.

Es werden nur folgende Informationen übertragen: Rufzeichen, Rapport in dB und LOC (4 Stellen).

Es werden nur folgende Informationen übertragen: Rufzeichen, Rapport in dB und LOC (4 Stellen).

Zeile 99:

weniger als die Hälfte von QRA64.

Die zeitliche Synchronisierung wird mittels dreier 7×7 [https://en.m.wikipedia.org/wiki/Costas_array Costas Arrays] (zu Beginn, in der Mitte, und am Ende) erreicht,

–

Die Dauer eines Tx Durchgangs ist $79 * 2048 / 12000 = 13.48s$.

Zeile 122:

weniger als die Hälfte von QRA64.

Die zeitliche Synchronisierung wird mittels dreier 7×7 [https://en.m.wikipedia.org/wiki/Costas_array Costas Arrays] (zu Beginn, in der Mitte, und am Ende) erreicht. **Es gibt 200 verschiedene Costas Arrays der Ordnung 7. Das für FT8 verwendete Costas Array ist die Permutation (2,5,6,0,4,1,3). Die folgende Graphik veranschaulicht die zeitliche Abfolge der 7 Synchronisierungstöne:**

+

+

+ { | class="wikitable"

+ | style="text-align:right;" |0

+ | style="text-align:right;" |0

+ | style="text-align:right;" |X

+ | style="text-align:right;" |0

+ | style="text-align:right;" |0

+ | style="text-align:right;" |0

+ | style="text-align:right;" |0

+ |-

+ | style="text-align:right;" |0

+ | style="text-align:right;" |X

+ | style="text-align:right;" |0

+ | style="text-align:right;" |0

+ | style="text-align:right;" |0

+ | style="text-align:right;" |0

+ | style="text-align:right;" |0

+	-	
+	style="text-align:right;" 0	
+	style="text-align:right;" 0	
+	style="text-align:right;" 0	
+	style="text-align:right;" 0	
+	style="text-align:right;" X	
+	style="text-align:right;" 0	
+	style="text-align:right;" 0	
+	-	
+	style="text-align:right;" 0	
+	style="text-align:right;" 0	
+	style="text-align:right;" 0	
+	style="text-align:right;" 0	
+	style="text-align:right;" 0	
+	style="text-align:right;" 0	
+	style="text-align:right;" X	
+	-	
+	style="text-align:right;" X	
+	style="text-align:right;" 0	
+	style="text-align:right;" 0	
+	style="text-align:right;" 0	
+	style="text-align:right;" 0	
+	style="text-align:right;" 0	
+	style="text-align:right;" 0	
+	-	
+	style="text-align:right;" 0	
+	style="text-align:right;" 0	
+	style="text-align:right;" 0	
+	style="text-align:right;" 0	

			+ style="text-align:right;" 0
			+ style="text-align:right;" X
			+ style="text-align:right;" 0
			+ -
			+ style="text-align:right;" 0
			+ style="text-align:right;" 0
			+ style="text-align:right;" 0
			+ style="text-align:right;" X
			+ style="text-align:right;" 0
			+ style="text-align:right;" 0
			+ style="text-align:right;" 0
			+ }
			+
			+ Daher sieht man im FT8 Signal keinen auffälligen Synchronisierungston bei der niedrigsten belegten Frequenz. Diese Neuerung bringt weitere 1,9 dB Vorteil gegenüber JT65.
			+
			+ Die Dauer eines Tx Durchgangs ist $79 * \lceil \frac{2048}{12000} \rceil = 13.48s$.
			+
-	Zur Vorwärtskorrektur der Übertragungsfehler kommt ein Low Density Parity Check, LDPC(174,87), Code zur Anwendung.		+
-	Dieser wird mit dem neuen soft-output <i>Franke-Taylor</i> Algorithmus dekodiert, der von [https://www.ece.illinois.edu/directory/profile/s-franke Steven J. Franke], [https://www.qrz.com/db/K9AN K9AN], und [https://en.wikipedia.org/wiki/Joseph_Hooton_Taylor_Jr. Joseph H.		+ Zur Vorwärtskorrektur der Übertragungsfehler kommt ein [https://de.m.wikipedia.org/wiki/Low-Density-Parity-Check-Code Low Density Parity Check], LDPC(174,87), Code zur Anwendung.

Taylor], [<https://www.qrz.com/db/K1JT> K1JT] in [http://physics.princeton.edu/pulsar/K1JT/FrankeTaylor_QEX_2016.pdf QEX-2016] veröffentlicht wurde. Dieser Dekoder ist besser als der frühere und wurde nicht patentiert.

Dieser wird mit dem neuen soft-output *Franke-Taylor* Algorithmus dekodiert, der von [<https://www.ece.illinois.edu/directory/profile/s-franke> Steven J. Franke], [<https://www.qrz.com/db/K9AN> K9AN], und [https://en.wikipedia.org/wiki/Joseph_Hooton_Taylor_Jr. Joseph H. Taylor], [<https://www.qrz.com/db/K1JT> K1JT] in [http://physics.princeton.edu/pulsar/K1JT/FrankeTaylor_QEX_2016.pdf QEX-2016] veröffentlicht wurde. Dieser Dekoder ist besser als der frühere und wurde nicht patentiert.

Die FT8 Empfangssignale sind erfolgreich dekodierbar bei Signal- zu Rauschverhältnissen bis ca. -20 dB. Dies erlaubt das Arbeiten von Stationen, deren Signale mit dem menschlichen Ohr kaum mehr wahrgenommen werden.

Die FT8 Empfangssignale sind erfolgreich dekodierbar bei Signal- zu Rauschverhältnissen bis ca. -20 dB. Dies erlaubt das Arbeiten von Stationen, deren Signale mit dem menschlichen Ohr kaum mehr wahrgenommen werden.

Vielleicht kann die Dekodierungsgrenze mittels a posteriori Dekodierung auf -24 dB gedrückt werden (Das ist noch unbekannt).

Vielleicht kann die Dekodierungsgrenze mittels a posteriori Dekodierung auf -24 dB gedrückt werden (Das ist noch unbekannt).

***Still to come, not yet implemented:**
We plan to implement signal subtraction, two-pass decoding, and use of "a priori" (already known) information as it accumulates during a QSO.

Weitere Informationen: [<http://en.wikipedia.org/wiki/WSJT> (Amateur radio software) WSJT (Wikipedia)], [<https://wsjt.sourceforge.io/WSJT/>], [<http://ac4m.us/it65.html> AC4M Digital Radio Site], [<https://wsjt.sourceforge.io/wsjitx.html> WSJT-X] [<https://www.facebook.com/groups/FT8.Digital.Mode/about/> FT8 Facebook Gruppe] und [http://www.sigidwiki.com/wiki/FT8_Signal_Identification_Wiki].

+

+

+

+

+

+

–

–

+

+

Weitere Informationen: [\http://en.wikipedia.org/wiki/WSJT (Amateur radio software) [WSJT](http://physics.princeton.edu/pulsar/k1jt/wsjt.html) (Wikipedia)], [\http://physics.princeton.edu/pulsar/k1jt/wsjt.html WSJT], [\http://ac4m.us/jt65.html AC4M Digital Radio Site], [\http://physics.princeton.edu/pulsar/k1jt/wsjtx.html WSJT-X] und [\http://www.sigidwiki.com/wiki/JT65 Signal Identification Wiki].

Siehe auch: [\[\[JT65\]\]](#), [\[\[JT4\]\]](#), [\[\[JT9\]\]](#), [\[\[JT6M\]\]](#), [\[\[QRA64\]\]](#), [\[\[MSK144\]\]](#), [\[\[FSK441\]\]](#) und [\[\[WSPR\]\]](#).

FT8 und FT4 sind die Betriebsmodi des allerersten [\[\https://ww-digi.com World Wide Digi DX Contest ("WW Digi")]] 2019.

Siehe auch: [\[\[FT4\]\]](#), [\[\[JT65\]\]](#), [\[\[JT4\]\]](#), [\[\[JT9\]\]](#), [\[\[JT6M\]\]](#), [\[\[QRA64\]\]](#), [\[\[MSK144\]\]](#), [\[\[FSK441\]\]](#), [\[\[FST4\]\]](#) und [\[\[WSPR\]\]](#).

Das [\https://wsjt.sourceforge.io/FT4_FT8_QEX.pdf FT4 und FT8 Übertragungsprotokoll] wurde in einem [\http://www.arrl.org/qex QEX Artikel] dokumentiert.

https://www.q4ifb.com/FT8_Hinson_tips_for_HF_DXers.pdf

[\[\[Datei:FT8 Hinson tips for HF DXers.pdf|alternativtext=FT8 CC BY NG ZL2iFB|links|mini\]\]](#)

Aktuelle Version vom 23. März 2024, 12:25 Uhr

Digitale Betriebsarten im Detail\ FT8

FT8 ist eine digitale Betriebsart, die seit Juli 2017 existiert und die sehr geeignet ist für niedrige Sendeleistung ("QRP-Betrieb") und für Stationen mit Antennendefiziten. Diese Betriebsart wurde sehr rasch populär.

Die aktuelle Programmversion ist WSJT-X Version 2.6.1 (Stand: 23.03.2024), siehe [.WSJT-X 2.6.1 Handbuch](#). Ein "candidate release" 2.7.0-rc4 ist ebenfalls verfügbar.

FT8 wurde entworfen für multi-hop [sporadic E](#), wenn die empfangenen Signale schwach sind und unter Schwund (engl.: fading) leiden, bzw. die Bandöffnungen nur kurzzeitig auftreten. In diesen Situationen wünscht man sich ein schnelles QSO, das die minimal notwendigen QSO-Details für ein QSL austauscht.

Einige Infos finden sich [hier](#) und [hier bei ARRL](#) sowie als Screenshots [hier auf der K1JT homepage](#) und in den Unterlagen zum Vortrag **FT8 in Theorie und Praxis** von Norbert Autengruber [OE4NAU](#) und Andreas Karner [OE3ANU](#), November 2017.

Implementiert wird diese digitale Betriebsart über die Soundkarte eines PC. Zuerst eingeführt wurde FT8 mit Hilfe der Implementierung als Open Source Software [WSJT-X v. 1.8.0](#) (siehe [deutschsprachiges Benutzerhandbuch](#)) durch [Joe Taylor, K1JT](#) und [Steven J. Franke, K9AN](#).

FT8 verwendet denselben [LDPC](#) (174,91)-Code wie [FT4](#). Die Modulation ist eine 8-Ton-Frequenzumtastung (8-[GFSK](#)) bei $12000/1920 = 6,25$ Baud. Die Synchronisation verwendet 7×7 [Costas-Arrays](#) am Anfang, in der Mitte und am Ende jeder Übertragung (siehe weiter unten). Übertragene Symbole tragen drei Bits, so dass die Gesamtzahl der Kanalsymbole $174/3 + 21 = 79$ beträgt. Die insgesamt belegte Bandbreite beträgt $8 \times 6,25 = 50$ Hz.

FT8 hat viele Gemeinsamkeiten mit [JT65](#), [JT9](#) und [JT4](#), aber der zeitliche Ablauf ist organisiert in Durchgängen von 15s Dauer. Deshalb können QSOs in FT8 viermal schneller als in JT65 und JT9 gefahren werden. Diese digitalen Modi verwenden fast identische Nachrichtenstruktur und Quellencodierung: JT65 und JT9 verwenden 72 Informationsbits pro Durchgang, während FT8 drei Informationsbits zusätzlich pro Durchgang definiert ($72+3=75$). Die Verwendung (Bedeutung) der drei zusätzlichen Informationsbits wurde in WSJT-X Version 1.9 (Mai 2018) definiert ([FT8 DXpedition Mode](#), auch bekannt als "Fox and Hound" oder "F/H" Betrieb). Details zur JT65 und JT9 Quellencodierung wurden veröffentlicht im Artikel "[The JT65 Communications Protocol](#)", der in der Zeitschrift [QEX](#) während 2005 veröffentlicht wurde.

Die Software bietet die Möglichkeit an, die Auswahl der jeweils folgenden Nachricht im FT8 QSO automatisch zu auszuwählen und zu senden. Das ist kein Luxus, weil man nur maximal 1,5s Zeit hat, für einen Mausklick nach der Dekodierung der vorigen Nachricht.

Die folgende Tabelle listet die üblichen Frequenzbereiche für FT8 (Stand 2018). Die "Dial Frequency" gibt dabei die Frequenz des (unterdrückten) Trägers an. Dies ist also die angezeigte Frequenz am Funkgerät. Das Funkgerät moduliert das obere Seitenband (USB-Modulation).

Dial Frequency

2190m	136,130 kHz
630m	474,200 kHz
160m	1,840 MHz

80m	3,573 MHz
60m	5,357 MHz
40m	7,074 MHz
30m	10,136 MHz
20m	14,074 MHz
17m	18,100 MHz
15m	21,074 MHz
12m	24,915 MHz
10m	28,074 MHz
6m	50,313 MHz
	interkontinentale QSO: 50,323 MHz
4m	in Österreich nicht freigegeben: 70,100 MHz
4m	in Österreich nicht freigegeben: 70,154 MHz
2m	144,174 MHz
1.25m	in Österreich nicht freigegeben: 222,174 MHz
70cm	432,174 MHz
70cm	432,500 MHz
23cm	1296,174 MHz
13cm	????,??? MHz QO-100 Satellit, Uplink: 2400,040 MHz
6cm	????,??? MHz
3cm	?????,??? MHz
1,25 cm	?????,??? MHz

Die PC-Uhr sollte auf <0,5 Sekunden genau sein. Zu beachten ist die Gesamt-Schaltzeit zwischen Senden und Empfangen, die auch von der Umschaltzeit einer Endstufe, auch der der Gegenstation, abhängt. Bei WSJT-X wird dir die DT (Differenz Time) zu empfangenen Stationen angezeigt. PC Zeit Einstellung z.B. mit Network Time, Kontrolle z.B. mit <https://time.is/>

In einer Aussendung werden maximal 13 ASCII Zeichen übertragen. Es werden nur folgende Informationen übertragen: Rufzeichen, Rapport in dB und LOC (4 Stellen).

Der FT8 Signalrapport für das S/N ist (wie der JT9 Signalrapport) beschränkt auf den Bereich zwischen -50 und +49 dB (diese Angabe muss noch überprüft werden!). In aktuellen FT8 Dekodern (Stand: WSJT-X 1.8.0) ist die S/N Skala in guter Näherung linear, stellt aber keineswegs eine Präzisionsmessung dar.

Moduliert wird mit einer achtstufigen Frequenzumtastung (8-FSK), die Symbolrate entspricht dem Tonabstand von 5.86 Hz. Die Wellenform hat stetige Phasenübergänge und eine konstante Einhüllende, was die Verwendung von nichtlinearen HF-Endstufen erlaubt. Die belegte Bandbreite beträgt 47 Hz. Damit ist die belegte Bandbreite größer als jene für JT9 bzw. etwa 1/4 der Bandbreite von JT65A oder weniger als die Hälfte von QRA64.

Die zeitliche Synchronisierung wird mittels dreier 7×7 [Costas Arrays](#) (zu Beginn, in der Mitte, und am Ende) erreicht. Es gibt 200 verschiedene Costas Arrays der Ordnung 7. Das für FT8 verwendete Costas Array ist die Permutation (2,5,6,0,4,1,3). Die folgende Graphik veranschaulicht die zeitliche Abfolge der 7 Synchronisierungstöne:

0	0	X	0	0	0	0
0	X	0	0	0	0	0
0	0	0	0	X	0	0
0	0	0	0	0	0	X
X	0	0	0	0	0	0
0	0	0	0	0	X	0
0	0	0	X	0	0	0

Daher sieht man im FT8 Signal keinen auffälligen Synchronisierungston bei der niedrigsten belegten Frequenz. Diese Neuerung bringt weitere 1,9 dB Vorteil gegenüber JT65.

Die Dauer eines Tx Durchgangs ist $79 * \lceil \frac{12000}{2048} \rceil = 13.48s$.

Zur Vorwärtskorrektur der Übertragungsfehler kommt ein [Low Density Parity Check](#), LDPC (174,87), Code zur Anwendung. Dieser wird mit dem neuen soft-output *Franke-Taylor* Algorithmus dekodiert, der von [Steven J. Franke, K9AN](#), und [Joseph H. Taylor, K1JT](#) in [QEX-2016](#) veröffentlicht wurde. Dieser Dekoder ist besser als der frühere und wurde nicht patentiert.

Die FT8 Empfangssignale sind erfolgreich dekodierbar bei Signal- zu Rauschverhältnissen bis ca. -20 dB. Dies erlaubt das Arbeiten von Stationen, deren Signale mit dem menschlichen Ohr kaum mehr wahrgenommen werden. Vielleicht kann die Dekodierungsgrenze mittels a posteriori Dekodierung auf -24 dB gedrückt werden (Das ist noch unbekannt).

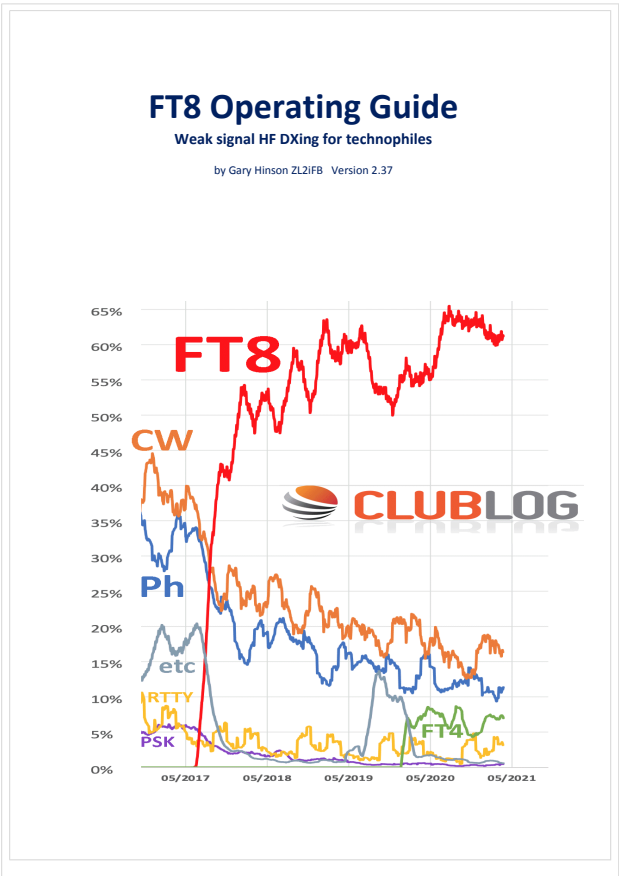
Weitere Informationen: [WSJT \(Wikipedia\)](#), [WSJT](#), [AC4M Digital Radio Site](#), [WSJT-X FT8 Facebook Gruppe](#) und [Signal Identification Wiki](#).

FT8 und FT4 sind die Betriebsmodi des allerersten [[World Wide Digi DX Contest \("WW Digi"\)](#)] 2019.

Siehe auch: [FT4](#), [JT65](#), [JT4](#), [JT9](#), [JT6M](#), [QRA64](#), [MSK144](#), [FSK441](#), [FST4](#) und [WSPR](#).

Das [FT4 und FT8 Übertragungsprotokoll](#) wurde in einem [QEX Artikel](#) dokumentiert.

https://www.g4ifb.com/FT8_Hinson_tips_for_HF_DXers.pdf



FT8: Unterschied zwischen den Versionen

[Versionsgeschichte interaktiv durchsuchen](#)
[VisuellWikitext](#)

Version vom 30. August 2017, 15:54 Uhr
(Quelltext anzeigen)

[OE1VMC](#) ([Diskussion](#) | [Beiträge](#))
([→Digitale Betriebsarten im Detail: FT8](#))
[← Zum vorherigen Versionsunterschied](#)

Aktuelle Version vom 23. März 2024, 12:25 Uhr (Quelltext anzeigen)

[OE1VMC](#) ([Diskussion](#) | [Beiträge](#))
(Die aktuelle Programmversion ist WSJT-X Version 2.6.1 (Stand: 23.03.2024), siehe . WSJT-X 2.6.1 Handbuch. Ein "candidate release" 2.7.0-rc4 ist ebenfalls verfügbar.)

[Markierung](#): [Visuelle Bearbeitung](#)

(76 dazwischenliegende Versionen von 3 Benutzern werden nicht angezeigt)

Zeile 2:

[[Kategorie:Kurzwelle]]

- == Digitale Betriebsarten im Detail: FT8 ==

Zeile 2:

[[Kategorie:Kurzwelle]]

+ ==Digitale Betriebsarten im Detail: FT8==

<p>– Der Artikel über FT8 ist noch in Arbeit.</p>	<p>+ FT8 ist eine digitale Betriebsart, die seit Juli 2017 existiert und die sehr geeignet ist für niedrige Sendeleistung ("QRP-Betrieb") und für Stationen mit Antennendefiziten. Diese Betriebsart wurde sehr rasch populär.</p>
<p>– FT8 ist eine digitale Betriebsart, die sehr geeignet ist für niedrige Sendeleistung ("QRP-Betrieb") und für Stationen mit Antennendefiziten.</p>	<p>+ Die aktuelle Programmversion ist WSJT-X Version 2.6.1 (Stand: 23.03.2024), siehe https://wsjt.sourceforge.io/wsjitx-doc/wsjitx-main-2.6.1.html WSJT-X 2.6.1 Handbuch]. Ein "candidate release" 2.7.0-rc4 ist ebenfalls verfügbar.</p>
<p>– Einige Infos finden sich [http://www.arrl.org/news/new-ft8-mode-included-in-wsjt-x-beta-release hier bei ARRL] sowie als Screenshots</p>	<p>+ FT8 wurde entworfen für multi-hop [https://de.m.wikipedia.org/wiki/Sporadic-E sporadic E], wenn die empfangenen Signale schwach sind und unter Schwund (engl.: fading) leiden, bzw. die Bandöffnungen nur kurzzeitig auftreten.</p>
<p>– [http://physics.princeton.edu/pulsar/k1jt/ft8.png hier auf der K1JT homepage].</p>	<p>+ In diesen Situationen wünscht man sich ein schnelles QSO, das die minimal notwendigen QSO-Details für ein QSL austauscht.</p>
	<p>+ </p>
	<p>+ Einige Infos finden sich [http://www.arrl.org/news/new-ft8-mode-included-in-wsjt-x-beta-release hier] und [http://www.arrl.org/news/ft8-mode-is-latest-bright-shiny-object-in-amateur-radio-digital-world hier bei ARRL] sowie als Screenshots</p>
	<p>+ [http://physics.princeton.edu/pulsar/k1jt/ft8.png hier auf der K1JT homepage] und in den</p>
	<p>+ Unterlagen zum Vortrag http://www.mafc.at/veranstaltungen-Dateien/FT8%20in%20Theorie%20und%20Praxis ANU NAU V3.pdf FT8 in Theorie und Praxis von</p>

—

+

+

+

FT8 hat viele Gemeinsamkeiten mit [[JT65]], [[JT9]] und [[JT4]], aber der zeitliche Ablauf ist organisiert in Durchgängen von 15s Dauer.

Deshalb können QSOs in FT8 viermal schneller als in JT65 und JT9 gefahren werden.

Diese digitalen Modi verwenden fast identische Nachrichtenstruktur und Quellencodierung: JT65 und JT9 verwenden 72 Informationsbits pro Durchgang, während FT8 drei Informationsbits zusätzlich pro Durchgang definiert ($72+3=75$). Die Verwendung (Bedeutung) der drei zusätzlichen Informationsbits **ist aktuell noch undefiniert (Your considered suggestions for use of these bits are very welcome!)**

Details zur JT65 und JT9 Quellencodierung wurden veröffentlicht im Artikel "[<http://physics.princeton.edu/pulsar/K1JT/JT65.pdf> The JT65 Communications Protocol]", der in der Zeitschrift [<http://www.arrl.org/qex> QEX] während 2005 veröffentlicht wurde.

Die Software bietet die Möglichkeit an, die **Wahl** der folgenden Nachricht im FT8 QSO automatisch zu auswählen und zu senden, nach der **ersten dekodierten Antwort auf ein CQ**.

FT8 hat viele Gemeinsamkeiten mit [[JT65]], [[JT9]] und [[JT4]], aber der zeitliche Ablauf ist organisiert in Durchgängen von 15s Dauer.

Deshalb können QSOs in FT8 viermal schneller als in JT65 und JT9 gefahren werden.

Diese digitalen Modi verwenden fast identische Nachrichtenstruktur und Quellencodierung: JT65 und JT9 verwenden 72 Informationsbits pro Durchgang, während FT8 drei Informationsbits zusätzlich pro Durchgang definiert ($72+3=75$). Die Verwendung (Bedeutung) der drei zusätzlichen Informationsbits **wurde in WSJT-X Version 1.9 (Mai 2018) definiert ([[http://physics.princeton.edu/pulsar/k1jt/FT8 DXpedition Mode.pdf](http://physics.princeton.edu/pulsar/k1jt/FT8%20DXpedition%20Mode.pdf) FT8 DXpedition Mode], auch bekannt als "Fox and Hound" oder "F/H" Betrieb).**

Details zur JT65 und JT9 Quellencodierung wurden veröffentlicht im Artikel "[<http://physics.princeton.edu/pulsar/K1JT/JT65.pdf> The JT65 Communications Protocol]", der in der Zeitschrift [<http://www.arrl.org/qex> QEX] während 2005 veröffentlicht wurde.

Die Software bietet die Möglichkeit an, die **Auswahl** der **jeweils** folgenden Nachricht im FT8 QSO automatisch zu auswählen und zu senden. **Das ist kein Luxus, weil man nur maximal 1,5s Zeit hat, für einen Mausklick nach der Dekodierung der vorigen Nachricht.**

Die folgende Tabelle listet die üblichen Frequenzbereiche für FT8 (Stand **2017**).

- Die "Dial Frequency" gibt dabei die Frequenz des (unterdrückten) Trägers an. Dies ist also die angezeigte Frequenz am Funkgerät. Das Funkgerät moduliert das obere Seitenband (USB-Modulation).

	+ Dial Frequency
-	
style="text-align:right;" 2190m	
style="text-align:right;" 136,130 kHz	
-	
style="text-align:right;" 630m	
style="text-align:right;" 474,200 kHz	
-	
style="text-align:right;" 160m	
style="text-align:right;" 1,840 MHz	
-	
style="text-align:right;" 80m	
style="text-align:right;" 3,573 MHz	
-	
style="text-align:right;" 60m	
style="text-align:right;" ?,??? MHz	

Die folgende Tabelle listet die üblichen Frequenzbereiche für FT8 (Stand **2018**).

- Die "Dial Frequency" gibt dabei die Frequenz des (unterdrückten) Trägers an. Dies ist also die angezeigte Frequenz am Funkgerät. Das Funkgerät moduliert das obere Seitenband (USB-Modulation).

	+ Dial Frequency
-	
style="text-align:right;" 2190m	
style="text-align:right;" 136,130 kHz	
-	
style="text-align:right;" 630m	
style="text-align:right;" 474,200 kHz	
-	
style="text-align:right;" 160m	
style="text-align:right;" 1,840 MHz	
-	
style="text-align:right;" 80m	
style="text-align:right;" 3,573 MHz	
-	
style="text-align:right;" 60m	
style="text-align:right;" 5,357 MHz	
-	
style="text-align:right;" 40m	
style="text-align:right;" 7,074 MHz	
-	
style="text-align:right;" 30m	
style="text-align:right;" 10,136 MHz	

-	-	+	-
-	style="text-align:right;" 40m	+	style="text-align:right;" 20m
-	style="text-align:right;" 7,074 MHz	+	style="text-align:right;" 14,074 MHz
-	-	+	-
-	style="text-align:right;" 30m	+	style="text-align:right;" 17m
-	style="text-align:right;" 10,136 MHz	+	style="text-align:right;" 18,100 MHz
-	-	+	-
-	style="text-align:right;" 20m	+	style="text-align:right;" 15m
-	style="text-align:right;" 14,074 MHz	+	style="text-align:right;" 21,074 MHz
-	-	+	-
-	style="text-align:right;" 17m	+	style="text-align:right;" 12m
-	style="text-align:right;" 18,100 MHz	+	style="text-align:right;" 24,915 MHz
-	-	+	-
-	style="text-align:right;" 15m	+	style="text-align:right;" 10m
-	style="text-align:right;" 21,074 MHz	+	style="text-align:right;" 28,074 MHz
-	-	+	-
-	style="text-align:right;" 12m	+	style="text-align:right;" 6m
-	style="text-align:right;" 24,915 MHz	+	style="text-align:right;" 50,313 MHz
-	-	+	-
-	style="text-align:right;" 10m	+	style="text-align:right;"
-	style="text-align:right;" 28,074 MHz	+	style="text-align:right;" interkontinentale QSO: [http://uksmq.org/ft8-code-of-practice.php 50,323 MHz]
-	-	+	-
-	style="text-align:right;" 6m	+	style="text-align:right;" 4m
-	style="text-align:right;" 50,313 MHz	+	style="text-align:right;" in Österreich nicht freigegeben: 70,100 MHz
-	-	+	-
-	style="text-align:right;" 4m	+	style="text-align:right;" 4m
-	style="text-align:right;" 70,100 MHz	+	style="text-align:right;" in Österreich nicht freigegeben: 70,154 MHz

-	-	+	-
-	style="text-align:right;" 70cm	+	style="text-align:right;" 2m
-	style="text-align:right;" ???,??? MHz	+	style="text-align:right;" 144,174 MHz
-	-	+	-
-	style="text-align:right;" 23cm	+	style="text-align:right;" 1.25m
-	style="text-align:right;" ????,??? MHz	+	style="text-align:right;" in Österreich nicht freigegeben: 222,174 MHz
-	-	+	-
-	style="text-align:right;" 13cm	+	style="text-align:right;" 70cm
-	style="text-align:right;" ????,??? MHz	+	style="text-align:right;" 432,174 MHz
-	-	+	-
-	style="text-align:right;" 6cm	+	style="text-align:right;" 70cm
-	style="text-align:right;" ????,??? MHz	+	style="text-align:right;" 432,500 MHz
-	-	+	-
-	style="text-align:right;" 3cm	+	style="text-align:right;" 23cm
-	style="text-align:right;" ?????,??? MHz	+	style="text-align:right;" 1296,174 MHz
-	-	+	-
-	style="text-align:right;" 1,25cm	+	style="text-align:right;" 13cm
-	style="text-align:right;" ?????,??? MHz	+	style="text-align:right;" ????,??? MHz
		+	QO-100 Satellit,
		+	Uplink: 2400,040 MHz
		+	-
		+	style="text-align:right;" 6cm
		+	style="text-align:right;" ????,??? MHz
		+	-
		+	style="text-align:right;" 3cm
		+	style="text-align:right;" ????,??? MHz
		+	-

+ | style="text-align:right;" |1,25cm

+ | style="text-align:right;" |?????,??? MHz

13

13

Die PC-Uhr **muss** auf **2** Sekunden genau sein (**diese Angabe muss noch überprüft werden**).

Die PC-Uhr **sollte** auf **<0,5 Sekunden** genau sein. **Zu beachten ist die Gesamt-Schaltzeit zwischen Senden und Empfangen, die auch von der Umschaltzeit einer Endstufe, auch der der Gegenstation, abhängt. Bei WSJT-X wird dir die DT (Differenz Time) zu empfangenen Stationen angezeigt. PC Zeit Einstellung z.B. mit Network Time, Kontrolle z.B. mit <https://time.is/>**

+

In einer Aussendung werden maximal 13 ASCII Zeichen übertragen.

In einer Aussendung werden maximal 13 ASCII Zeichen übertragen.

Es werden nur folgende Informationen übertragen: Rufzeichen, Rapport in dB und LOC (4 Stellen).

Es werden nur folgende Informationen übertragen: Rufzeichen, Rapport in dB und LOC (4 Stellen).

Zeile 99:

weniger als die Hälfte von QRA64.

Zeile 122:

weniger als die Hälfte von QRA64.

Die zeitliche Synchronisierung wird mittels dreier 7×7 [https://en.m.wikipedia.org/wiki/Costas_array Costas Arrays] (zu Beginn, in der Mitte, und am Ende) erreicht,

Die zeitliche Synchronisierung wird mittels dreier 7×7 [https://en.m.wikipedia.org/wiki/Costas_array Costas Arrays] (zu Beginn, in der Mitte, und am Ende) erreicht. **Es gibt 200 verschiedene Costas Arrays der Ordnung 7. Das für FT8 verwendete Costas Array ist die Permutation (2,5,6,0,4,1,3). Die folgende Graphik veranschaulicht die zeitliche Abfolge der 7 Synchronisierungstöne:**

+

Die Dauer eines Tx Durchgangs ist $79 \cdot 2048 / 12000 = 13.48\text{s}$.

+

```
+ { | class="wikitable"
```

```
+ | style="text-align:right;" |0
```

```
+ | style="text-align:right;" |0
```

+	style="text-align:right;" X	
+	style="text-align:right;" 0	
+	style="text-align:right;" 0	
+	style="text-align:right;" 0	
+	style="text-align:right;" 0	
+	-	
+	style="text-align:right;" 0	
+	style="text-align:right;" X	
+	style="text-align:right;" 0	
+	style="text-align:right;" 0	
+	style="text-align:right;" 0	
+	style="text-align:right;" 0	
+	style="text-align:right;" 0	
+	-	
+	style="text-align:right;" 0	
+	style="text-align:right;" 0	
+	style="text-align:right;" 0	
+	style="text-align:right;" 0	
+	style="text-align:right;" X	
+	style="text-align:right;" 0	
+	style="text-align:right;" 0	
+	-	
+	style="text-align:right;" 0	
+	style="text-align:right;" 0	
+	style="text-align:right;" 0	
+	style="text-align:right;" 0	
+	style="text-align:right;" 0	
+	style="text-align:right;" X	

1-

| style="text-align:right;" |X

```
| style="text-align:right;" |0
```

```
| style="text-align:right;" |0
```

```
| style="text-align:right;" |0
```

```
| style="text-align:right;" |0
```

```
| style="text-align:right;" |0
```

```
| style="text-align:right:" |0
```

Response	Percentage
Doing a good job	65%
Not doing a good job	35%

| style="text-align:right:" |0

| style="text-align:right;" |0

| style="text-align:right;" |0

`| style="text-align:right;" |0`

`| style="text-align:right;" |0`

l style="text-align:right;">|X

`! style="text-align:right" !0`

1

Introduction

Introduction

[illegible]

1. The first step is to identify the problem or question that needs to be answered. This involves understanding the context and the specific requirements of the task.

1

12

Daher sieht man im FT8 Signal keinen auffälligen Synchronisierungston bei der niedrigsten belegten Frequenz. Diese Neuerung bringt weitere 1,9 dB Vorteil gegenüber JT65.

		+	Die Dauer eines Tx Durchgangs ist $79 * \left[\frac{2048}{12000} \right] = 13.48s$.
-	Zur Vorwärtskorrektur der Übertragungsfehler kommt ein Low Density Parity Check, LDPC(174,87), Code zur Anwendung.	+	
-	Dieser wird mit dem neuen soft-output <i>Franke-Taylor</i> Algorithmus dekodiert, der von [https://www.ece.illinois.edu/directory/profile/s-franke Steven J. Franke], [https://www.qrz.com/db/K9AN K9AN], und [https://en.wikipedia.org/wiki/Joseph_Hooton_Taylor_Jr . Joseph H. Taylor], [https://www.qrz.com/db/K1JT K1JT] in [http://physics.princeton.edu/pulsar/K1JT/FrankeTaylor_QEX_2016.pdf QEX-2016] veröffentlicht wurde. Dieser Dekoder ist besser als der frühere und wurde nicht patentiert.	+	Zur Vorwärtskorrektur der Übertragungsfehler kommt ein [https://de.m.wikipedia.org/wiki/Low-Density-Parity-Check-Code] Low Density Parity Check], LDPC(174,87), Code zur Anwendung.
		+	Dieser wird mit dem neuen soft-output <i>Franke-Taylor</i> Algorithmus dekodiert, der von [https://www.ece.illinois.edu/directory/profile/s-franke Steven J. Franke], [https://www.qrz.com/db/K9AN K9AN], und [https://en.wikipedia.org/wiki/Joseph_Hooton_Taylor_Jr . Joseph H. Taylor], [https://www.qrz.com/db/K1JT K1JT] in [http://physics.princeton.edu/pulsar/K1JT/FrankeTaylor_QEX_2016.pdf QEX-2016] veröffentlicht wurde. Dieser Dekoder ist besser als der frühere und wurde nicht patentiert.
	Die FT8 Empfangssignale sind erfolgreich dekodierbar bei Signal- zu Rauschverhältnissen bis ca. -20 dB. Dies erlaubt das Arbeiten von Stationen, deren Signale mit dem menschlichen Ohr kaum mehr wahrgenommen werden.		Die FT8 Empfangssignale sind erfolgreich dekodierbar bei Signal- zu Rauschverhältnissen bis ca. -20 dB. Dies erlaubt das Arbeiten von Stationen, deren Signale mit dem menschlichen Ohr kaum mehr wahrgenommen werden.

Vielleicht kann die Dekodierungsgrenze mittels a posteriori Dekodierung auf -24 dB gedrückt werden (Das ist noch unbekannt).

Vielleicht kann die Dekodierungsgrenze mittels a posteriori Dekodierung auf -24 dB gedrückt werden (Das ist noch unbekannt).

***Still to come, not yet implemented:**
We plan to implement signal subtraction, two-pass decoding, and use of "a priori" (already known) information as it accumulates during a QSO.

Weitere Informationen: [<http://en.wikipedia.org/wiki/WSJT>] (Amateur radio software) WSJT (Wikipedia)], [<https://wsjt.sourceforge.io/WSJT/>], [<http://ac4m.us/it65.html>] AC4M Digital Radio Site], [<https://wsjt.sourceforge.io/wsjitx.html>] WSJT-X] [<https://www.facebook.com/groups/FT8.Digital.Mode/about/>] FT8 Facebook Gruppe] und [http://www.sigidwiki.com/wiki/FT8_Signal_Identification_Wiki].

FT8 und FT4 sind die Betriebsmodi des allerersten [[<https://www-diql.com>] World Wide Digi DX Contest ("WW Digi")]] 2019.

Siehe auch: [[FT4]], [[IT65]], [[JT4]], [[JT9]], [[IT6M]], [[QRA64]], [[MSK144]], [[FSK441]], [[FST4]] und [[WSPR]].

Das [https://wsjt.sourceforge.io/FT4_FT8_QEX.pdf] FT4 und FT8 Übertragungsprotokoll] wurde in einem [<http://www.arrl.org/qex>] QEX Artikel] dokumentiert.

Weitere Informationen: [<http://en.wikipedia.org/wiki/WSJT>] (Amateur radio software) WSJT (Wikipedia)], [<http://physics.princeton.edu/pulsar/k1jt/wsjt.html>]

- WSJT¹. [<http://ac4m.us/it65.html> AC4M Digital Radio Site], [<http://physics.princeton.edu/pulsar/k1jt/wsidx.html> WSJT-X] und [<http://www.sigridwiki.com/wiki/JT65> Signal Identification Wiki].

- Siehe auch: [\[\[JT65\]\]](#), [\[\[JT4\]\]](#), [\[\[JT9\]\]](#), [\[\[JT6M\]\]](#), [\[\[QRA64\]\]](#), [\[\[MSK144\]\]](#), [\[\[FSK441\]\]](#) und [\[\[WSPR\]\]](#).

+

https://www.q4ifb.com/FT8_Hinson_tips_for_HF_DXers.pdf

+

[\[\[Datei:FT8 Hinson tips for HF DXers.pdf|alternativtext=FT8 CC BY NG ZL2iFB|links|mini\]\]](#)

Aktuelle Version vom 23. März 2024, 12:25 Uhr

Digitale Betriebsarten im Detail\; FT8

FT8 ist eine digitale Betriebsart, die seit Juli 2017 existiert und die sehr geeignet ist für niedrige Sendeleistung ("QRP-Betrieb") und für Stationen mit Antennendefiziten. Diese Betriebsart wurde sehr rasch populär.

Die aktuelle Programmversion ist WSJT-X Version 2.6.1 (Stand: 23.03.2024), siehe [.WSJT-X 2.6.1 Handbuch](#). Ein "candidate release" 2.7.0-rc4 ist ebenfalls verfügbar.

FT8 wurde entworfen für multi-hop [sporadic E](#), wenn die empfangenen Signale schwach sind und unter Schwund (engl.: fading) leiden, bzw. die Bandöffnungen nur kurzzeitig auftreten. In diesen Situationen wünscht man sich ein schnelles QSO, das die minimal notwendigen QSO-Details für ein QSL austauscht.

Einige Infos finden sich [hier](#) und [hier bei ARRL](#) sowie als Screenshots [hier auf der K1JT homepage](#) und in den Unterlagen zum Vortrag **FT8 in Theorie und Praxis** von Norbert Autengruber [OE4NAU](#) und Andreas Karner [OE3ANU](#), November 2017.

Implementiert wird diese digitale Betriebsart über die Soundkarte eines PC. Zuerst eingeführt wurde FT8 mit Hilfe der Implementierung als Open Source Software [WSJT-X v. 1.8.0](#) (siehe [deutschsprachiges Benutzerhandbuch](#)) durch [Joe Taylor](#), [K1JT](#) und [Steven J. Franke](#), [K9AN](#).

FT8 verwendet denselben [LDPC](#) (174,91)-Code wie [FT4](#). Die Modulation ist eine 8-Ton-Frequenzumtastung (8-[GFSK](#)) bei $12000/1920 = 6,25$ Baud. Die Synchronisation verwendet [7×7 Costas-Arrays](#) am Anfang, in der Mitte und am Ende jeder Übertragung (siehe weiter unten). Übertragene Symbole tragen drei Bits, so dass die Gesamtzahl der Kanalsymbole $174/3 + 21 = 79$ beträgt. Die insgesamt belegte Bandbreite beträgt $8 \times 6,25 = 50$ Hz.

FT8 hat viele Gemeinsamkeiten mit [JT65](#), [JT9](#) und [JT4](#), aber der zeitliche Ablauf ist organisiert in Durchgängen von 15s Dauer. Deshalb können QSOs in FT8 viermal schneller als in JT65 und JT9 gefahren werden. Diese digitalen Modi verwenden fast identische Nachrichtenstruktur und Quellencodierung: JT65 und JT9 verwenden 72 Informationsbits pro Durchgang, während FT8 drei Informationsbits zusätzlich pro Durchgang definiert ($72+3=75$). Die Verwendung (Bedeutung) der drei zusätzlichen Informationsbits wurde in WSJT-X Version 1.9 (Mai 2018) definiert ([FT8 DXpedition Mode](#), auch bekannt als "Fox and Hound" oder "F/H" Betrieb). Details zur JT65 und JT9 Quellencodierung wurden veröffentlicht im Artikel "[The JT65 Communications Protocol](#)", der in der Zeitschrift [QEX](#) während 2005 veröffentlicht wurde.

Die Software bietet die Möglichkeit an, die Auswahl der jeweils folgenden Nachricht im FT8 QSO automatisch zu auswählen und zu senden. Das ist kein Luxus, weil man nur maximal 1,5s Zeit hat, für einen Mausklick nach der Dekodierung der vorigen Nachricht.

Die folgende Tabelle listet die üblichen Frequenzbereiche für FT8 (Stand 2018). Die "Dial Frequency" gibt dabei die Frequenz des (unterdrückten) Trägers an. Dies ist also die angezeigte Frequenz am Funkgerät. Das Funkgerät moduliert das obere Seitenband (USB-Modulation).

Dial Frequency

2190m	136,130 kHz
630m	474,200 kHz
160m	1,840 MHz
80m	3,573 MHz
60m	5,357 MHz
40m	7,074 MHz
30m	10,136 MHz
20m	14,074 MHz
17m	18,100 MHz
15m	21,074 MHz
12m	24,915 MHz
10m	28,074 MHz
6m	50,313 MHz
	interkontinentale QSO: 50,323 MHz
4m	in Österreich nicht freigegeben: 70,100 MHz
4m	in Österreich nicht freigegeben: 70,154 MHz
2m	144,174 MHz
1.25m	in Österreich nicht freigegeben: 222,174 MHz
70cm	432,174 MHz
70cm	432,500 MHz
23cm	1296,174 MHz

13cm	????,??? MHz QO-100 Satellit, Uplink: 2400,040 MHz
6cm	????,??? MHz
3cm	?????,??? MHz
1,25 cm	?????,??? MHz

Die PC-Uhr sollte auf <0,5 Sekunden genau sein. Zu beachten ist die Gesamt-Schaltzeit zwischen Senden und Empfangen, die auch von der Umschaltzeit einer Endstufe, auch der der Gegenstation, abhängt. Bei WSJT-X wird dir die DT (Differenz Time) zu empfangenen Stationen angezeigt. PC Zeit Einstellung z.B. mit Network Time, Kontrolle z.B. mit <https://time.is/>

In einer Aussendung werden maximal 13 ASCII Zeichen übertragen. Es werden nur folgende Informationen übertragen: Rufzeichen, Rapport in dB und LOC (4 Stellen).

Der FT8 Signalrapport für das S/N ist (wie der JT9 Signalrapport) beschränkt auf den Bereich zwischen -50 und +49 dB (diese Angabe muss noch überprüft werden!). In aktuellen FT8 Dekodern (Stand: WSJT-X 1.8.0) ist die S/N Skala in guter Näherung linear, stellt aber keineswegs eine Präzisionsmessung dar.

Moduliert wird mit einer achtstufigen Frequenzumtastung (8-FSK), die Symbolrate entspricht dem Tonabstand von 5.86 Hz. Die Wellenform hat stetige Phasenübergänge und eine konstante Einhüllende, was die Verwendung von nichtlinearen HF-Endstufen erlaubt. Die belegte Bandbreite beträgt 47 Hz. Damit ist die belegte Bandbreite größer als jene für JT9 bzw. etwa 1/4 der Bandbreite von JT65A oder weniger als die Hälfte von QRA64.

Die zeitliche Synchronisierung wird mittels dreier 7×7 [Costas Arrays](#) (zu Beginn, in der Mitte, und am Ende) erreicht. Es gibt 200 verschiedene Costas Arrays der Ordnung 7. Das für FT8 verwendete Costas Array ist die Permutation (2,5,6,0,4,1,3). Die folgende Graphik veranschaulicht die zeitliche Abfolge der 7 Synchronisierungstöne:

0	0	X	0	0	0	0
0	X	0	0	0	0	0
0	0	0	0	X	0	0
0	0	0	0	0	0	X
X	0	0	0	0	0	0
0	0	0	0	0	X	0
0	0	0	X	0	0	0

Daher sieht man im FT8 Signal keinen auffälligen Synchronisierungston bei der niedrigsten belegten Frequenz. Diese Neuerung bringt weitere 1,9 dB Vorteil gegenüber JT65.

Die Dauer eines Tx Durchgangs ist $79 * \lceil \frac{12000}{2048} \rceil = 13.48s$.

Zur Vorwärtskorrektur der Übertragungsfehler kommt ein [Low Density Parity Check](#), LDPC (174,87), Code zur Anwendung. Dieser wird mit dem neuen soft-output *Franke-Taylor* Algorithmus dekodiert, der von [Steven J. Franke, K9AN](#), und [Joseph H. Taylor, K1JT](#) in [QEX-2016](#) veröffentlicht wurde. Dieser Dekoder ist besser als der frühere und wurde nicht patentiert.

Die FT8 Empfangssignale sind erfolgreich dekodierbar bei Signal- zu Rauschverhältnissen bis ca. -20 dB. Dies erlaubt das Arbeiten von Stationen, deren Signale mit dem menschlichen Ohr kaum mehr wahrgenommen werden. Vielleicht kann die Dekodierungsgrenze mittels a posteriori Dekodierung auf -24 dB gedrückt werden (Das ist noch unbekannt).

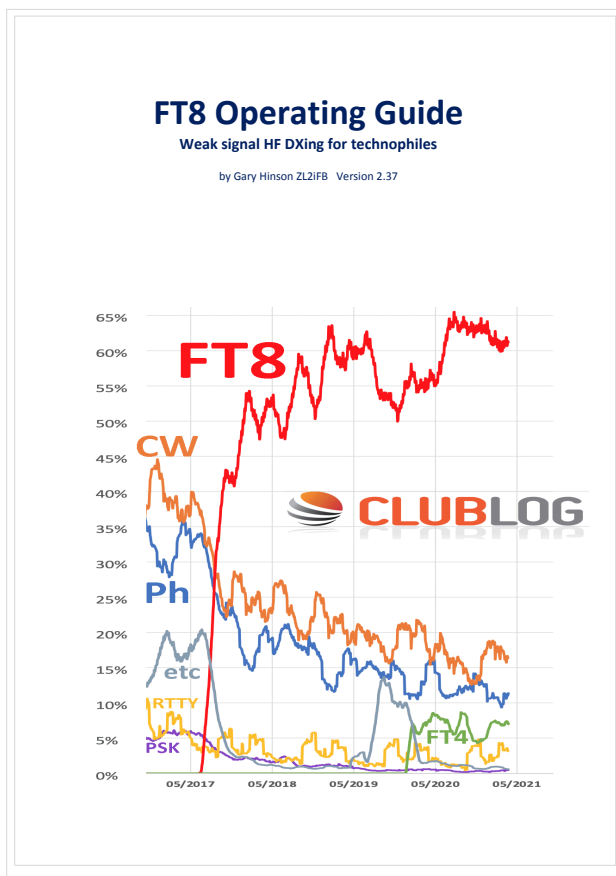
Weitere Informationen: [WSJT \(Wikipedia\)](#), [WSJT](#), [AC4M Digital Radio Site](#), [WSJT-X FT8 Facebook Gruppe](#) und [Signal Identification Wiki](#).

FT8 und FT4 sind die Betriebsmodi des allerersten [[World Wide Digi DX Contest \("WW Digi"\)](#)] 2019.

Siehe auch: [FT4](#), [JT65](#), [JT4](#), [JT9](#), [JT6M](#), [QRA64](#), [MSK144](#), [FSK441](#), [FST4](#) und [WSPR](#).

Das [FT4 und FT8 Übertragungsprotokoll](#) wurde in einem [QEX Artikel](#) dokumentiert.

https://www.g4ifb.com/FT8_Hinson_tips_for_HF_DXers.pdf



FT8: Unterschied zwischen den Versionen

Versionsgeschichte interaktiv durchsuchen
VisuellWikitext

Version vom 30. August 2017, 15:54 Uhr (Quelltext anzeigen)

OE1VMC (Diskussion | Beiträge)
(→Digitale Betriebsarten im Detail: FT8)
← Zum vorherigen Versionsunterschied

Aktuelle Version vom 23. März 2024, 12:25 Uhr (Quelltext anzeigen)

OE1VMC (Diskussion | Beiträge)
(Die aktuelle Programmversion ist WSJT-X Version 2.6.1 (Stand: 23.03.2024), siehe . WSJT-X 2.6.1 Handbuch. Ein "candidate release" 2.7.0-rc4 ist ebenfalls verfügbar.)
Markierung: Visuelle Bearbeitung

(76 dazwischenliegende Versionen von 3 Benutzern werden nicht angezeigt)

Zeile 2:		Zeile 2:	
	[[Kategorie:Kurzwelle]]		[[Kategorie:Kurzwelle]]
-	== Digitale Betriebsarten im Detail: FT8 ==	+	==Digitale Betriebsarten im Detail: FT8==
-	Der Artikel über FT8 ist noch in Arbeit.	+	FT8 ist eine digitale Betriebsart, die seit Juli 2017 existiert und die sehr geeignet ist für niedrige Sendeleistung ("QRP-Betrieb") und für Stationen mit Antennendefiziten. Diese Betriebsart wurde sehr rasch populär.
-	FT8 ist eine digitale Betriebsart, die sehr geeignet ist für niedrige Sendeleistung ("QRP-Betrieb") und für Stationen mit Antennendefiziten.	+	Die aktuelle Programmversion ist WSJT-X Version 2.6.1 (Stand: 23.03.2024), siehe .[https://wsjt.sourceforge.io/wsjitx-doc/wsjitx-main-2.6.1.html WSJT-X 2.6.1 Handbuch]. Ein "candidate release" 2.7.0-rc4 ist ebenfalls verfügbar.
	Einige Infos finden sich [http://www.arrl.org/news/new-ft8-mode-included-in-wsjt-x-beta-release hier bei ARRL] sowie als Screenshots		

-	+ FT8 wurde entworfen für multi-hop [https://de.m.wikipedia.org/wiki/Sporadic-E sporadic E], wenn die empfangenen Signale schwach sind und unter Schwund (engl.: fading) leiden, bzw. die Bandöffnungen nur kurzzeitig auftreten.
- [http://physics.princeton.edu/pulsar/k1jt/ft8.png hier auf der K1JT homepage].	+ In diesen Situationen wünscht man sich ein schnelles QSO, das die minimal notwendigen QSO-Details für ein QSL austauscht.
	+
	+ Einige Infos finden sich [http://www.arrl.org/news/new-ft8-mode-included-in-wsjt-x-beta-release hier] und [http://www.arrl.org/news/ft8-mode-is-latest-bright-shiny-object-in-amateur-radio-digital-world hier bei ARRL] sowie als Screenshots
	+ [http://physics.princeton.edu/pulsar/k1jt/ft8.png hier auf der K1JT homepage] und in den
	+ Unterlagen zum Vortrag [http://www.mafc.at/veranstaltungen-Dateien/FT8%20in%20Theorie%20und%20Praxis ANU NAU V3.pdf FT8 in Theorie und Praxis] von Norbert Autenruber [http://www.qrz.com/db/OE4NAU OE4NAU] und Andreas Karner [http://www.qrz.com/db/OE3ANU OE3ANU], November 2017.
Implementiert wird diese digitale Betriebsart über die Soundkarte eines PC.	Implementiert wird diese digitale Betriebsart über die Soundkarte eines PC.
Zuerst eingeführt wurde FT8 mit Hilfe der Implementierung als Open Source Software [http://en.wikipedia.org/wiki/WSJT_(Amateur_radio_software)] WSJT v.	Zuerst eingeführt wurde FT8 mit Hilfe der Implementierung als Open Source Software [http://en.wikipedia.org/wiki/WSJT_(Amateur_radio_software)] WSJT-X v. 1.8.0 (siehe [https://physics.princeton.edu/pulsar/k1jt/wsjsx-doc/wsjsx-main-1.8.0_de.pdf] deutschsprachiges

– 1.8.0 durch [[http://en.wikipedia.org/wiki/Joseph_Hooton_Taylor,_Jr. Joe Taylor](http://en.wikipedia.org/wiki/Joseph_Hooton_Taylor,_Jr._Joe_Taylor)] ([http://www.qrz.com/db/K1JT_K1JT]) und **von** [<https://www.ece.illinois.edu/directory/profile/s-franke> Steven J. Franke], [https://www.qrz.com/db/K9AN_K9AN].

+ **Benutzerhandbuch**] durch [[http://en.wikipedia.org/wiki/Joseph_Hooton_Taylor,_Jr. Joe Taylor](http://en.wikipedia.org/wiki/Joseph_Hooton_Taylor,_Jr._Joe_Taylor)], [http://www.qrz.com/db/K1JT_K1JT] und [<https://www.ece.illinois.edu/directory/profile/s-franke> Steven J. Franke], [https://www.qrz.com/db/K9AN_K9AN].

+

+

FT8 verwendet denselben [[https://de.wikipedia.org/wiki/Low-Density-Parity-Check-Code LDPC](https://de.wikipedia.org/wiki/Low-Density-Parity-Check-Code_LDPC)] (174,91)-Code wie [[FT4]]. Die Modulation ist eine 8-Ton-Frequenzumtastung (8-[[GFSK]]) bei $12000/1920 = 6,25$ Baud. Die Synchronisation verwendet 7×7 [[https://en.m.wikipedia.org/wiki/Costas array](https://en.m.wikipedia.org/wiki/Costas_array) Costas-Arrays] am Anfang, in der Mitte und am Ende jeder Übertragung (siehe weiter unten). Übertragene Symbole tragen drei Bits, so dass die Gesamtzahl der Kanalsymbole $174/3 + 21 = 79$ beträgt. Die insgesamt belegte Bandbreite beträgt $8 \times 6,25 = 50$ Hz.

FT8 hat viele Gemeinsamkeiten mit [[JT65]], [[JT9]] und [[JT4]], aber der zeitliche Ablauf ist organisiert in Durchgängen von 15s Dauer.

Deshalb können QSOs in FT8 viermal schneller als in JT65 und JT9 gefahren werden.

Diese digitalen Modi verwenden fast identische Nachrichtenstruktur und Quellencodierung: JT65 und JT9 verwenden 72 Informationsbits pro Durchgang, während FT8 drei Informationsbits zusätzlich pro Durchgang definiert ($72+3=75$). Die Verwendung (Bedeutung) der drei zusätzlichen Informationsbits **ist aktuell noch undefiniert (Your considered suggestions for use of these bits are very welcome!)**

FT8 hat viele Gemeinsamkeiten mit [[JT65]], [[JT9]] und [[JT4]], aber der zeitliche Ablauf ist organisiert in Durchgängen von 15s Dauer.

Deshalb können QSOs in FT8 viermal schneller als in JT65 und JT9 gefahren werden.

Diese digitalen Modi verwenden fast identische Nachrichtenstruktur und Quellencodierung: JT65 und JT9 verwenden 72 Informationsbits pro Durchgang, während FT8 drei Informationsbits zusätzlich pro Durchgang definiert ($72+3=75$). Die Verwendung (Bedeutung) der drei zusätzlichen Informationsbits **wurd**

+

e in WSJT-X Version 1.9 (Mai 2018) definiert ([[http://physics.princeton.edu/pulsar/k1jt/FT8 DXpedition Mode.pdf](http://physics.princeton.edu/pulsar/k1jt/FT8%20DXpedition%20Mode.pdf) FT8 DXpedition Mode], auch bekannt als "Fox and Hound" oder "F/H" Betrieb).

Details zur JT65 und JT9 Quellencodierung wurden veröffentlicht im Artikel "[<http://physics.princeton.edu/pulsar/K1JT/JT65.pdf> The JT65 Communications Protocol]", der in der Zeitschrift [<http://www.arrl.org/qex> QEX] während 2005 veröffentlicht wurde.

Details zur JT65 und JT9 Quellencodierung wurden veröffentlicht im Artikel "[<http://physics.princeton.edu/pulsar/K1JT/JT65.pdf> The JT65 Communications Protocol]", der in der Zeitschrift [<http://www.arrl.org/qex> QEX] während 2005 veröffentlicht wurde.

- Die Software bietet die Möglichkeit an, die **Wahl** der folgenden Nachricht im FT8 QSO automatisch zu auswählen und zu senden, nach der **ersten dekodierten Antwort auf ein CQ**.

- + Die Software bietet die Möglichkeit an, die **Auswahl** der **jeweils** folgenden Nachricht im FT8 QSO automatisch zu auswählen und zu senden. **Das ist kein Luxus, weil man nur maximal 1,5s Zeit hat, für einen Mausklick nach der Dekodierung der vorigen Nachricht.**

- Die folgende Tabelle listet die üblichen Frequenzbereiche für FT8 (Stand **2017**). Die "Dial Frequency" gibt dabei die Frequenz des (unterdrückten) Trägers an. Dies ist also die angezeigte Frequenz am Funkgerät. Das Funkgerät moduliert das obere Seitenband (USB-Modulation).

- + Die folgende Tabelle listet die üblichen Frequenzbereiche für FT8 (Stand **2018**). Die "Dial Frequency" gibt dabei die Frequenz des (unterdrückten) Trägers an. Dies ist also die angezeigte Frequenz am Funkgerät. Das Funkgerät moduliert das obere Seitenband (USB-Modulation).

{ class="wikitable"
+Dial Frequency
-
style="text-align:right;" 2190m
style="text-align:right;" 136,130 kHz

- | style="text-align:right;" |2190m

- | style="text-align:right;" |136,130 kHz

{ class="wikitable"
+Dial Frequency
-
style="text-align:right;" 2190m
style="text-align:right;" 136,130 kHz
-
style="text-align:right;" 630m
style="text-align:right;" 474,200 kHz

- + | style="text-align:right;" |2190m

- + | style="text-align:right;" |136,130 kHz

- + |-

- + | style="text-align:right;" |630m

- + | style="text-align:right;" |474,200 kHz

	+	-
	+	style="text-align:right;" 160m
	+	style="text-align:right;" 1,840 MHz
-		-
- style="text-align:right;" 630m	+	style="text-align:right;" 80m
- style="text-align:right;" 474,200 kHz	+	style="text-align:right;" 3,573 MHz
-		-
- style="text-align:right;" 160m	+	style="text-align:right;" 60m
- style="text-align:right;" 1,840 MHz	+	style="text-align:right;" 5,357 MHz
-		-
- style="text-align:right;" 80m	+	style="text-align:right;" 40m
- style="text-align:right;" 3,573 MHz	+	style="text-align:right;" 7,074 MHz
-		-
- style="text-align:right;" 60m	+	style="text-align:right;" 30m
- style="text-align:right;" ?,??? MHz	+	style="text-align:right;" 10,136 MHz
-		-
- style="text-align:right;" 40m	+	style="text-align:right;" 20m
- style="text-align:right;" 7,074 MHz	+	style="text-align:right;" 14,074 MHz
-		-
- style="text-align:right;" 30m	+	style="text-align:right;" 17m
- style="text-align:right;" 10,136 MHz	+	style="text-align:right;" 18,100 MHz
-		-
- style="text-align:right;" 20m	+	style="text-align:right;" 15m
- style="text-align:right;" 14,074 MHz	+	style="text-align:right;" 21,074 MHz
-		-
- style="text-align:right;" 17m	+	style="text-align:right;" 12m
- style="text-align:right;" 18,100 MHz	+	style="text-align:right;" 24,915 MHz
-		-
- style="text-align:right;" 15m	+	style="text-align:right;" 10m

-	style="text-align:right;" 21,074 MHz	+	style="text-align:right;" 28,074 MHz
	-		-
-	style="text-align:right;" 12m	+	style="text-align:right;" 6m
-	style="text-align:right;" 24,915 MHz	+	style="text-align:right;" 50,313 MHz
	-		-
-	style="text-align:right;" 10m	+	style="text-align:right;"
-	style="text-align:right;" 28,074 MHz	+	style="text-align:right;" interkontinentale QSO: [http://uksmq.org/ft8-code-of-practice.php 50,323 MHz]
	-		-
-	style="text-align:right;" 6m	+	style="text-align:right;" 4m
-	style="text-align:right;" 50,313 MHz	+	style="text-align:right;" in Österreich nicht freigegeben: 70,100 MHz
	-		-
-	style="text-align:right;" 4m	+	style="text-align:right;" 4m
-	style="text-align:right;" 70,100 MHz	+	style="text-align:right;" in Österreich nicht freigegeben: 70,154 MHz
	-		-
-	style="text-align:right;" 70cm	+	style="text-align:right;" 2m
-	style="text-align:right;" ???,??? MHz	+	style="text-align:right;" 144,174 MHz
	-		-
-	style="text-align:right;" 23cm	+	style="text-align:right;" 1.25m
-	style="text-align:right;" ????,??? MHz	+	style="text-align:right;" in Österreich nicht freigegeben: 222,174 MHz
	-		-
-	style="text-align:right;" 13cm	+	style="text-align:right;" 70cm
-	style="text-align:right;" ????,??? MHz	+	style="text-align:right;" 432,174 MHz
	-		-
-	style="text-align:right;" 6cm	+	style="text-align:right;" 70cm
-	style="text-align:right;" ????,??? MHz	+	style="text-align:right;" 432,500 MHz
	-		-

-	style="text-align:right;" 3cm	+	style="text-align:right;" 23cm
-	style="text-align:right;" ?????,??? MHz	+	style="text-align:right;" 1296,174 MHz
	-		-
-	style="text-align:right;" 1,25cm	+	style="text-align:right;" 13cm
-	style="text-align:right;" ?????,??? MHz	+	style="text-align:right;" ????,??? MHz
		+	QO-100 Satellit,
		+	Uplink: 2400,040 MHz
		+	-
		+	style="text-align:right;" 6cm
		+	style="text-align:right;" ????,??? MHz
		+	-
		+	style="text-align:right;" 3cm
		+	style="text-align:right;" ????,??? MHz
		+	-
		+	style="text-align:right;" 1,25cm
		+	style="text-align:right;" ????,??? MHz
	}		}
-	Die PC-Uhr muss auf 2 Sekunden genau sein (diese Angabe muss noch überprüft werden).	+	Die PC-Uhr sollte auf <0,5 Sekunden genau sein. Zu beachten ist die Gesamt-Schaltzeit zwischen Senden und Empfangen, die auch von der Umschaltzeit einer Endstufe, auch der der Gegenstation, abhängt. Bei WSJT-X wird dir die DT (Differenz Time) zu empfangenen Stationen angezeigt. PC Zeit Einstellung z.B. mit Network Time, Kontrolle z.B. mit https://time.is/
		+	
	In einer Aussendung werden maximal 13 ASCII Zeichen übertragen.		In einer Aussendung werden maximal 13 ASCII Zeichen übertragen.

Es werden nur folgende Informationen übertragen: Rufzeichen, Rapport in dB und LOC (4 Stellen).

Es werden nur folgende Informationen übertragen: Rufzeichen, Rapport in dB und LOC (4 Stellen).

Zeile 99:

weniger als die Hälfte von QRA64.

Die zeitliche Synchronisierung wird mittels dreier 7×7 [https://en.m.wikipedia.org/wiki/Costas_array Costas Arrays] (zu Beginn, in der Mitte, und am Ende) erreicht,

–

Die Dauer eines Tx Durchgangs ist $79 * 2048 / 12000 = 13.48s$.

Zeile 122:

weniger als die Hälfte von QRA64.

Die zeitliche Synchronisierung wird mittels dreier 7×7 [https://en.m.wikipedia.org/wiki/Costas_array Costas Arrays] (zu Beginn, in der Mitte, und am Ende) erreicht. **Es gibt 200 verschiedene Costas Arrays der Ordnung 7. Das für FT8 verwendete Costas Array ist die Permutation (2,5,6,0,4,1,3). Die folgende Graphik veranschaulicht die zeitliche Abfolge der 7 Synchronisierungstöne:**

+

+

+ { | class="wikitable"

+ | style="text-align:right;" |0

+ | style="text-align:right;" |0

+ | style="text-align:right;" |X

+ | style="text-align:right;" |0

+ | style="text-align:right;" |0

+ | style="text-align:right;" |0

+ | style="text-align:right;" |0

+ |-

+ | style="text-align:right;" |0

+ | style="text-align:right;" |X

+ | style="text-align:right;" |0

+ | style="text-align:right;" |0

+ | style="text-align:right;" |0

+ | style="text-align:right;" |0

+ | style="text-align:right;" |0

+	-	
+	style="text-align:right;" 0	
+	style="text-align:right;" 0	
+	style="text-align:right;" 0	
+	style="text-align:right;" 0	
+	style="text-align:right;" X	
+	style="text-align:right;" 0	
+	style="text-align:right;" 0	
+	-	
+	style="text-align:right;" 0	
+	style="text-align:right;" 0	
+	style="text-align:right;" 0	
+	style="text-align:right;" 0	
+	style="text-align:right;" 0	
+	style="text-align:right;" 0	
+	style="text-align:right;" X	
+	-	
+	style="text-align:right;" X	
+	style="text-align:right;" 0	
+	style="text-align:right;" 0	
+	style="text-align:right;" 0	
+	style="text-align:right;" 0	
+	style="text-align:right;" 0	
+	style="text-align:right;" 0	
+	-	
+	style="text-align:right;" 0	
+	style="text-align:right;" 0	
+	style="text-align:right;" 0	
+	style="text-align:right;" 0	

			+ style="text-align:right;" 0
			+ style="text-align:right;" X
			+ style="text-align:right;" 0
			+ -
			+ style="text-align:right;" 0
			+ style="text-align:right;" 0
			+ style="text-align:right;" 0
			+ style="text-align:right;" X
			+ style="text-align:right;" 0
			+ style="text-align:right;" 0
			+ style="text-align:right;" 0
			+ }
			+
			+ Daher sieht man im FT8 Signal keinen auffälligen Synchronisierungston bei der niedrigsten belegten Frequenz. Diese Neuerung bringt weitere 1,9 dB Vorteil gegenüber JT65.
			+
			+ Die Dauer eines Tx Durchgangs ist $79 * \lceil \frac{2048}{12000} \rceil = 13.48s$.
			+
-	Zur Vorwärtskorrektur der Übertragungsfehler kommt ein Low Density Parity Check, LDPC(174,87), Code zur Anwendung.		+
-	Dieser wird mit dem neuen soft-output <i>Franke-Taylor</i> Algorithmus dekodiert, der von [https://www.ece.illinois.edu/directory/profile/s-franke Steven J. Franke], [https://www.qrz.com/db/K9AN K9AN], und [https://en.wikipedia.org/wiki/Joseph_Hooton_Taylor_Jr. Joseph H.		+ Zur Vorwärtskorrektur der Übertragungsfehler kommt ein [https://de.m.wikipedia.org/wiki/Low-Density-Parity-Check-Code Low Density Parity Check], LDPC(174,87), Code zur Anwendung.

Taylor], [<https://www.qrz.com/db/K1JT> K1JT] in [http://physics.princeton.edu/pulsar/K1JT/FrankeTaylor_QEX_2016.pdf QEX-2016] veröffentlicht wurde. Dieser Dekoder ist besser als der frühere und wurde nicht patentiert.

Dieser wird mit dem neuen soft-output *Franke-Taylor* Algorithmus dekodiert, der von [<https://www.ece.illinois.edu/directory/profile/s-franke> Steven J. Franke], [<https://www.qrz.com/db/K9AN> K9AN], und [https://en.wikipedia.org/wiki/Joseph_Hooton_Taylor_Jr. Joseph H. Taylor], [<https://www.qrz.com/db/K1JT> K1JT] in [http://physics.princeton.edu/pulsar/K1JT/FrankeTaylor_QEX_2016.pdf QEX-2016] veröffentlicht wurde. Dieser Dekoder ist besser als der frühere und wurde nicht patentiert.

Die FT8 Empfangssignale sind erfolgreich dekodierbar bei Signal- zu Rauschverhältnissen bis ca. -20 dB. Dies erlaubt das Arbeiten von Stationen, deren Signale mit dem menschlichen Ohr kaum mehr wahrgenommen werden.

Die FT8 Empfangssignale sind erfolgreich dekodierbar bei Signal- zu Rauschverhältnissen bis ca. -20 dB. Dies erlaubt das Arbeiten von Stationen, deren Signale mit dem menschlichen Ohr kaum mehr wahrgenommen werden.

Vielleicht kann die Dekodierungsgrenze mittels a posteriori Dekodierung auf -24 dB gedrückt werden (Das ist noch unbekannt).

Vielleicht kann die Dekodierungsgrenze mittels a posteriori Dekodierung auf -24 dB gedrückt werden (Das ist noch unbekannt).

***Still to come, not yet implemented:**
We plan to implement signal subtraction, two-pass decoding, and use of "a priori" (already known) information as it accumulates during a QSO.

Weitere Informationen: [<http://en.wikipedia.org/wiki/WSJT> (Amateur radio software) WSJT (Wikipedia)], [<https://wsjt.sourceforge.io/WSJT>], [<http://ac4m.us/it65.html> AC4M Digital Radio Site], [<https://wsjt.sourceforge.io/wsjitx.html> WSJT-X] [<https://www.facebook.com/groups/FT8.Digital.Mode/about/> FT8 Facebook Gruppe] und [http://www.sigidwiki.com/wiki/FT8_Signal_Identification_Wiki].

+

FT8 und FT4 sind die Betriebsmodi des allerersten [\[\[https://ww-digi.com World Wide Digi DX Contest \("WW Digi"\)\]\]](https://ww-digi.com) 2019.

+

+

+

Siehe auch: [\[\[FT4\]\]](#), [\[\[JT65\]\]](#), [\[\[JT4\]\]](#), [\[\[JT9\]\]](#), [\[\[JT6M\]\]](#), [\[\[QRA64\]\]](#), [\[\[MSK144\]\]](#), [\[\[FSK441\]\]](#), [\[\[FST4\]\]](#) und [\[\[WSPR\]\]](#).

+

+

Das [\[https://wsjt.sourceforge.io/FT4 FT8 QEX.pdf FT4 und FT8 Übertragungsprotokoll\]](https://wsjt.sourceforge.io/FT4%20FT8%20QEX.pdf) wurde in einem [\[http://www.arrl.org/qex QEX Artikel\]](http://www.arrl.org/qex) dokumentiert.

–

Weitere Informationen: [\[http://en.wikipedia.org/wiki/WSJT \(Amateur radio software\) WSJT \(Wikipedia\)\]](http://en.wikipedia.org/wiki/WSJT), [\[http://physics.princeton.edu/pulsar/k1jt/wsjt.html WSJT\]](http://physics.princeton.edu/pulsar/k1jt/wsjt.html), [\[http://ac4m.us/jt65.html AC4M Digital Radio Site\]](http://ac4m.us/jt65.html), [\[http://physics.princeton.edu/pulsar/k1jt/wsjitx.html WSJT-X\]](http://physics.princeton.edu/pulsar/k1jt/wsjitx.html) und [\[http://www.sigidwiki.com/wiki/JT65 Signal Identification Wiki\]](http://www.sigidwiki.com/wiki/JT65).

–

Siehe auch: [\[\[JT65\]\]](#), [\[\[JT4\]\]](#), [\[\[JT9\]\]](#), [\[\[JT6M\]\]](#), [\[\[QRA64\]\]](#), [\[\[MSK144\]\]](#), [\[\[FSK441\]\]](#) und [\[\[WSPR\]\]](#).

+

https://www.q4ifb.com/FT8_Hinson_tips_for_HF_DXers.pdf

+

[\[\[Datei:FT8 Hinson tips for HF DXers.pdf|alternativtext=FT8 CC BY NG ZL2iFB|links|mini\]\]](#)

Aktuelle Version vom 23. März 2024, 12:25 Uhr

Digitale Betriebsarten im Detail\ FT8

FT8 ist eine digitale Betriebsart, die seit Juli 2017 existiert und die sehr geeignet ist für niedrige Sendeleistung ("QRP-Betrieb") und für Stationen mit Antennendefiziten. Diese Betriebsart wurde sehr rasch populär.

Die aktuelle Programmversion ist WSJT-X Version 2.6.1 (Stand: 23.03.2024), siehe [.WSJT-X 2.6.1 Handbuch](#). Ein "candidate release" 2.7.0-rc4 ist ebenfalls verfügbar.

FT8 wurde entworfen für multi-hop [sporadic E](#), wenn die empfangenen Signale schwach sind und unter Schwund (engl.: fading) leiden, bzw. die Bandöffnungen nur kurzzeitig auftreten. In diesen Situationen wünscht man sich ein schnelles QSO, das die minimal notwendigen QSO-Details für ein QSL austauscht.

Einige Infos finden sich [hier](#) und [hier bei ARRL](#) sowie als Screenshots [hier auf der K1JT homepage](#) und in den Unterlagen zum Vortrag **FT8 in Theorie und Praxis** von Norbert Autengruber [OE4NAU](#) und Andreas Karner [OE3ANU](#), November 2017.

Implementiert wird diese digitale Betriebsart über die Soundkarte eines PC. Zuerst eingeführt wurde FT8 mit Hilfe der Implementierung als Open Source Software [WSJT-X v. 1.8.0](#) (siehe [deutschsprachiges Benutzerhandbuch](#)) durch [Joe Taylor, K1JT](#) und [Steven J. Franke, K9AN](#).

FT8 verwendet denselben [LDPC](#) (174,91)-Code wie [FT4](#). Die Modulation ist eine 8-Ton-Frequenzumtastung (8-[GFSK](#)) bei $12000/1920 = 6,25$ Baud. Die Synchronisation verwendet 7×7 [Costas-Arrays](#) am Anfang, in der Mitte und am Ende jeder Übertragung (siehe weiter unten). Übertragene Symbole tragen drei Bits, so dass die Gesamtzahl der Kanalsymbole $174/3 + 21 = 79$ beträgt. Die insgesamt belegte Bandbreite beträgt $8 \times 6,25 = 50$ Hz.

FT8 hat viele Gemeinsamkeiten mit [JT65](#), [JT9](#) und [JT4](#), aber der zeitliche Ablauf ist organisiert in Durchgängen von 15s Dauer. Deshalb können QSOs in FT8 viermal schneller als in JT65 und JT9 gefahren werden. Diese digitalen Modi verwenden fast identische Nachrichtenstruktur und Quellencodierung: JT65 und JT9 verwenden 72 Informationsbits pro Durchgang, während FT8 drei Informationsbits zusätzlich pro Durchgang definiert ($72+3=75$). Die Verwendung (Bedeutung) der drei zusätzlichen Informationsbits wurde in WSJT-X Version 1.9 (Mai 2018) definiert ([FT8 DXpedition Mode](#), auch bekannt als "Fox and Hound" oder "F/H" Betrieb). Details zur JT65 und JT9 Quellencodierung wurden veröffentlicht im Artikel "[The JT65 Communications Protocol](#)", der in der Zeitschrift [QEX](#) während 2005 veröffentlicht wurde.

Die Software bietet die Möglichkeit an, die Auswahl der jeweils folgenden Nachricht im FT8 QSO automatisch zu auszuwählen und zu senden. Das ist kein Luxus, weil man nur maximal 1,5s Zeit hat, für einen Mausklick nach der Dekodierung der vorigen Nachricht.

Die folgende Tabelle listet die üblichen Frequenzbereiche für FT8 (Stand 2018). Die "Dial Frequency" gibt dabei die Frequenz des (unterdrückten) Trägers an. Dies ist also die angezeigte Frequenz am Funkgerät. Das Funkgerät moduliert das obere Seitenband (USB-Modulation).

Dial Frequency

2190m	136,130 kHz
630m	474,200 kHz
160m	1,840 MHz

80m	3,573 MHz
60m	5,357 MHz
40m	7,074 MHz
30m	10,136 MHz
20m	14,074 MHz
17m	18,100 MHz
15m	21,074 MHz
12m	24,915 MHz
10m	28,074 MHz
6m	50,313 MHz
	interkontinentale QSO: 50,323 MHz
4m	in Österreich nicht freigegeben: 70,100 MHz
4m	in Österreich nicht freigegeben: 70,154 MHz
2m	144,174 MHz
1.25m	in Österreich nicht freigegeben: 222,174 MHz
70cm	432,174 MHz
70cm	432,500 MHz
23cm	1296,174 MHz
13cm	????,??? MHz QO-100 Satellit, Uplink: 2400,040 MHz
6cm	????,??? MHz
3cm	?????,??? MHz
1,25 cm	?????,??? MHz

Die PC-Uhr sollte auf <0,5 Sekunden genau sein. Zu beachten ist die Gesamt-Schaltzeit zwischen Senden und Empfangen, die auch von der Umschaltzeit einer Endstufe, auch der der Gegenstation, abhängt. Bei WSJT-X wird dir die DT (Differenz Time) zu empfangenen Stationen angezeigt. PC Zeit Einstellung z.B. mit Network Time, Kontrolle z.B. mit <https://time.is/>

In einer Aussendung werden maximal 13 ASCII Zeichen übertragen. Es werden nur folgende Informationen übertragen: Rufzeichen, Rapport in dB und LOC (4 Stellen).

Der FT8 Signalrapport für das S/N ist (wie der JT9 Signalrapport) beschränkt auf den Bereich zwischen -50 und +49 dB (diese Angabe muss noch überprüft werden!). In aktuellen FT8 Dekodern (Stand: WSJT-X 1.8.0) ist die S/N Skala in guter Näherung linear, stellt aber keineswegs eine Präzisionsmessung dar.

Moduliert wird mit einer achtsstufigen Frequenzumtastung (8-FSK), die Symbolrate entspricht dem Tonabstand von 5.86 Hz. Die Wellenform hat stetige Phasenübergänge und eine konstante Einhüllende, was die Verwendung von nichtlinearen HF-Endstufen erlaubt. Die belegte Bandbreite beträgt 47 Hz. Damit ist die belegte Bandbreite größer als jene für JT9 bzw. etwa 1/4 der Bandbreite von JT65A oder weniger als die Hälfte von QRA64.

Die zeitliche Synchronisierung wird mittels dreier 7×7 [Costas Arrays](#) (zu Beginn, in der Mitte, und am Ende) erreicht. Es gibt 200 verschiedene Costas Arrays der Ordnung 7. Das für FT8 verwendete Costas Array ist die Permutation (2,5,6,0,4,1,3). Die folgende Graphik veranschaulicht die zeitliche Abfolge der 7 Synchronisierungstöne:

0	0	X	0	0	0	0
0	X	0	0	0	0	0
0	0	0	0	X	0	0
0	0	0	0	0	0	X
X	0	0	0	0	0	0
0	0	0	0	0	X	0
0	0	0	X	0	0	0

Daher sieht man im FT8 Signal keinen auffälligen Synchronisierungston bei der niedrigsten belegten Frequenz. Diese Neuerung bringt weitere 1,9 dB Vorteil gegenüber JT65.

Die Dauer eines Tx Durchgangs ist $79 * \lceil \frac{12000}{2048} \rceil = 13.48s$.

Zur Vorwärtskorrektur der Übertragungsfehler kommt ein [Low Density Parity Check](#), LDPC (174,87), Code zur Anwendung. Dieser wird mit dem neuen soft-output *Franke-Taylor* Algorithmus dekodiert, der von [Steven J. Franke, K9AN](#), und [Joseph H. Taylor, K1JT](#) in [QEX-2016](#) veröffentlicht wurde. Dieser Dekoder ist besser als der frühere und wurde nicht patentiert.

Die FT8 Empfangssignale sind erfolgreich dekodierbar bei Signal- zu Rauschverhältnissen bis ca. -20 dB. Dies erlaubt das Arbeiten von Stationen, deren Signale mit dem menschlichen Ohr kaum mehr wahrgenommen werden. Vielleicht kann die Dekodierungsgrenze mittels a posteriori Dekodierung auf -24 dB gedrückt werden (Das ist noch unbekannt).

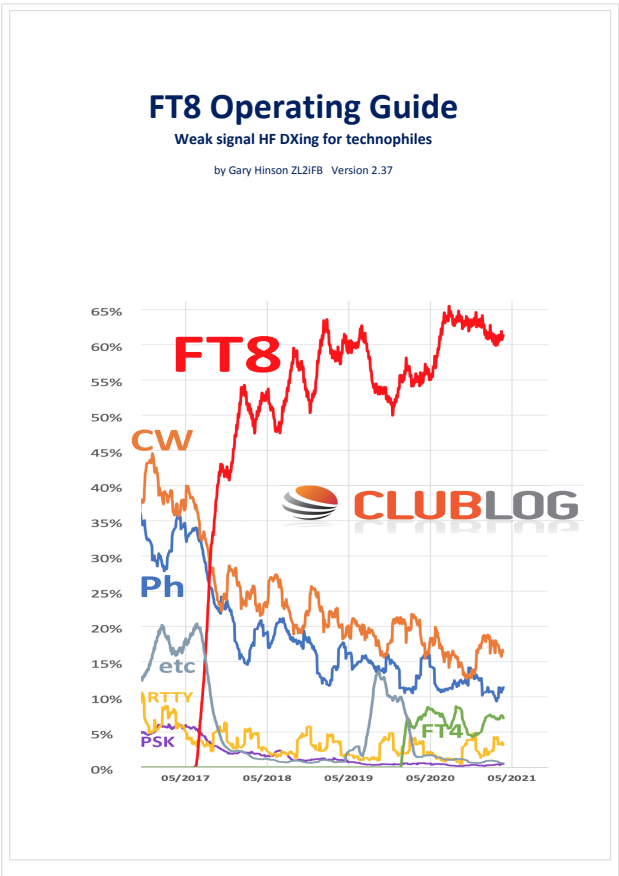
Weitere Informationen: [WSJT \(Wikipedia\)](#), [WSJT](#), [AC4M Digital Radio Site](#), [WSJT-X FT8 Facebook Gruppe](#) und [Signal Identification Wiki](#).

FT8 und FT4 sind die Betriebsmodi des allerersten [[World Wide Digi DX Contest \("WW Digi"\)](#)] 2019.

Siehe auch: [FT4](#), [JT65](#), [JT4](#), [JT9](#), [JT6M](#), [QRA64](#), [MSK144](#), [FSK441](#), [FST4](#) und [WSPR](#).

Das [FT4 und FT8 Übertragungsprotokoll](#) wurde in einem [QEX Artikel](#) dokumentiert.

https://www.g4ifb.com/FT8_Hinson_tips_for_HF_DXers.pdf



FT8: Unterschied zwischen den Versionen

[Versionsgeschichte interaktiv durchsuchen](#)
[VisuellWikitext](#)

Version vom 30. August 2017, 15:54 Uhr
(Quelltext anzeigen)

[OE1VMC](#) ([Diskussion](#) | [Beiträge](#))
(→[Digitale Betriebsarten im Detail: FT8](#))
← [Zum vorherigen Versionsunterschied](#)

Aktuelle Version vom 23. März 2024, 12:25 Uhr (Quelltext anzeigen)

[OE1VMC](#) ([Diskussion](#) | [Beiträge](#))
(Die aktuelle Programmversion ist WSJT-X Version 2.6.1 (Stand: 23.03.2024), siehe . WSJT-X 2.6.1 Handbuch. Ein "candidate release" 2.7.0-rc4 ist ebenfalls verfügbar.)

[Markierung](#): [Visuelle Bearbeitung](#)

(76 dazwischenliegende Versionen von 3 Benutzern werden nicht angezeigt)

Zeile 2:

[[Kategorie:Kurzwelle]]

== Digitale Betriebsarten im Detail: FT8 ==

Zeile 2:

[[Kategorie:Kurzwelle]]

==Digitale Betriebsarten im Detail: FT8==

<p>– Der Artikel über FT8 ist noch in Arbeit.</p>	<p>+ FT8 ist eine digitale Betriebsart, die seit Juli 2017 existiert und die sehr geeignet ist für niedrige Sendeleistung ("QRP-Betrieb") und für Stationen mit Antennendefiziten. Diese Betriebsart wurde sehr rasch populär.</p>
<p>– FT8 ist eine digitale Betriebsart, die sehr geeignet ist für niedrige Sendeleistung ("QRP-Betrieb") und für Stationen mit Antennendefiziten.</p>	<p>+ Die aktuelle Programmversion ist WSJT-X Version 2.6.1 (Stand: 23.03.2024), siehe https://wsjt.sourceforge.io/wsjitx-doc/wsjitx-main-2.6.1.html WSJT-X 2.6.1 Handbuch]. Ein "candidate release" 2.7.0-rc4 ist ebenfalls verfügbar.</p>
<p>– Einige Infos finden sich [http://www.arrl.org/news/new-ft8-mode-included-in-wsjt-x-beta-release hier bei ARRL] sowie als Screenshots</p>	<p>+ FT8 wurde entworfen für multi-hop [https://de.m.wikipedia.org/wiki/Sporadic-E sporadic E], wenn die empfangenen Signale schwach sind und unter Schwund (engl.: fading) leiden, bzw. die Bandöffnungen nur kurzzeitig auftreten.</p>
<p>– [http://physics.princeton.edu/pulsar/k1jt/ft8.png hier auf der K1JT homepage].</p>	<p>+ In diesen Situationen wünscht man sich ein schnelles QSO, das die minimal notwendigen QSO-Details für ein QSL austauscht.</p>
	<p>+ </p>
	<p>+ Einige Infos finden sich [http://www.arrl.org/news/new-ft8-mode-included-in-wsjt-x-beta-release hier] und [http://www.arrl.org/news/ft8-mode-is-latest-bright-shiny-object-in-amateur-radio-digital-world hier bei ARRL] sowie als Screenshots</p>
	<p>+ [http://physics.princeton.edu/pulsar/k1jt/ft8.png hier auf der K1JT homepage] und in den</p>
	<p>Unterlagen zum Vortrag [http://www.mafc.at/veranstaltungen-Dateien/FT8%20in%20Theorie%20und%20Praxis ANU NAU V3.pdf FT8 in Theorie und Praxis] von</p>

	<p>+ Norbert Autenruber [http://www.qrz.com/db/OE4NAU OE4NAU] und Andreas Karner [http://www.qrz.com/db/OE3ANU OE3ANU], November 2017</p>
<p>Implementiert wird diese digitale Betriebsart über die Soundkarte eines PC.</p>	<p>Implementiert wird diese digitale Betriebsart über die Soundkarte eines PC.</p>
<p>– Zuerst eingeführt wurde FT8 mit Hilfe der Implementierung als Open Source Software [http://en.wikipedia.org/wiki/WSJT_(Amateur_radio_software)] WSJT v. 1.8.0 durch [http://en.wikipedia.org/wiki/Joseph_Hooton_Taylor,_Jr. Joe Taylor] ([http://www.qrz.com/db/K1JT K1JT]) und von [https://www.ece.illinois.edu/directory/profile/s-franke Steven J. Franke], [https://www.qrz.com/db/K9AN K9AN].</p>	<p>+ Zuerst eingeführt wurde FT8 mit Hilfe der Implementierung als Open Source Software [http://en.wikipedia.org/wiki/WSJT_(Amateur_radio_software)] WSJT-X v. 1.8.0 (siehe [https://physics.princeton.edu/pulsar/k1jt/wsjsx-doc/wsjsx-main-1.8.0_de.pdf] deutschsprachiges Benutzerhandbuch)) durch [http://en.wikipedia.org/wiki/Joseph_Hooton_Taylor,_Jr. Joe Taylor], [http://www.qrz.com/db/K1JT K1JT] und [https://www.ece.illinois.edu/directory/profile/s-franke Steven J. Franke], [https://www.qrz.com/db/K9AN K9AN].</p>
	<p>+ FT8 verwendet denselben [https://de.wikipedia.org/wiki/Low-Density-Parity-Check-Code] LDPC (174,91)-Code wie [[FT4]]. Die Modulation ist eine 8-Ton-Frequenzumtastung (8-[[GFSK]]) bei $12000/1920 = 6,25$ Baud. Die Synchronisation verwendet 7×7 [https://en.m.wikipedia.org/wiki/Costas_array] Costas-Arrays am Anfang, in der Mitte und am Ende jeder Übertragung (siehe weiter unten). Übertragene Symbole tragen drei Bits, so dass die Gesamtzahl der Kanalsymbole $174/3 + 21 = 79$ beträgt. Die insgesamt belegte Bandbreite beträgt $8 \times 6,25 = 50$ Hz.</p>

FT8 hat viele Gemeinsamkeiten mit [[JT65]], [[JT9]] und [[JT4]], aber der zeitliche Ablauf ist organisiert in Durchgängen von 15s Dauer.

Deshalb können QSOs in FT8 viermal schneller als in JT65 und JT9 gefahren werden.

Diese digitalen Modi verwenden fast identische Nachrichtenstruktur und Quellencodierung: JT65 und JT9 verwenden 72 Informationsbits pro Durchgang, während FT8 drei Informationsbits zusätzlich pro Durchgang definiert ($72+3=75$). Die Verwendung (Bedeutung) der drei zusätzlichen Informationsbits **ist aktuell noch undefiniert (Your considered suggestions for use of these bits are very welcome!)**

Details zur JT65 und JT9 Quellencodierung wurden veröffentlicht im Artikel "[<http://physics.princeton.edu/pulsar/K1JT/JT65.pdf>] The JT65 Communications Protocol", der in der Zeitschrift [<http://www.arrl.org/qex> QEX] während 2005 veröffentlicht wurde.

Die Software bietet die Möglichkeit an, die **Wahl** der folgenden Nachricht im FT8 QSO automatisch zu auswählen und zu senden, nach der **ersten dekodierten Antwort auf ein CQ**.

FT8 hat viele Gemeinsamkeiten mit [[JT65]], [[JT9]] und [[JT4]], aber der zeitliche Ablauf ist organisiert in Durchgängen von 15s Dauer.

Deshalb können QSOs in FT8 viermal schneller als in JT65 und JT9 gefahren werden.

Diese digitalen Modi verwenden fast identische Nachrichtenstruktur und Quellencodierung: JT65 und JT9 verwenden 72 Informationsbits pro Durchgang, während FT8 drei Informationsbits zusätzlich pro Durchgang definiert ($72+3=75$). Die Verwendung (Bedeutung) der drei zusätzlichen Informationsbits **wurde in WSJT-X Version 1.9 (Mai 2018) definiert ([[http://physics.princeton.edu/pulsar/k1jt/FT8 DXpedition Mode.pdf](http://physics.princeton.edu/pulsar/k1jt/FT8%20DXpedition%20Mode.pdf)] FT8 DXpedition Mode], auch bekannt als "Fox and Hound" oder "F/H" Betrieb).**

Details zur JT65 und JT9 Quellencodierung wurden veröffentlicht im Artikel "[<http://physics.princeton.edu/pulsar/K1JT/JT65.pdf>] The JT65 Communications Protocol", der in der Zeitschrift [<http://www.arrl.org/qex> QEX] während 2005 veröffentlicht wurde.

Die Software bietet die Möglichkeit an, die **Auswahl** der **jeweils** folgenden Nachricht im FT8 QSO automatisch zu auswählen und zu senden. **Das ist kein Luxus, weil man nur maximal 1,5s Zeit hat, für einen Mausklick nach der Dekodierung der vorigen Nachricht.**

Die folgende Tabelle listet die üblichen Frequenzbereiche für FT8 (Stand **2017**).

Die "Dial Frequency" gibt dabei die Frequenz des (unterdrückten) Trägers an. Dies ist also die angezeigte Frequenz am Funkgerät. Das Funkgerät moduliert das obere Seitenband (USB-Modulation).

–

{| class="wikitable"

|+Dial Frequency

|-

– | style="text-align:right;" |2190m

– | style="text-align:right;" |136,130 kHz

|-

– | style="text-align:right;" |**630m**

– | style="text-align:right;" |**474,200 kHz**

|-

– | style="text-align:right;" |**160m**

– | style="text-align:right;" |**1,840 MHz**

|-

– | style="text-align:right;" |**80m**

– | style="text-align:right;" |**3,573 MHz**

|-

– | style="text-align:right;" |**60m**

– | style="text-align:right;" |**? , ??? MHz**

Die folgende Tabelle listet die üblichen Frequenzbereiche für FT8 (Stand **2018**).

Die "Dial Frequency" gibt dabei die Frequenz des (unterdrückten) Trägers an. Dies ist also die angezeigte Frequenz am Funkgerät. Das Funkgerät moduliert das obere Seitenband (USB-Modulation).

+

{| class="wikitable"

|+Dial Frequency

|-

+ | style="text-align:right;" |2190m

+ | style="text-align:right;" |136,130 kHz

+ |-

+ | style="text-align:right;" |**630m**

+ | style="text-align:right;" |**474,200 kHz**

+ |-

+ | style="text-align:right;" |**160m**

+ | style="text-align:right;" |**1,840 MHz**

|-

+ | style="text-align:right;" |**80m**

+ | style="text-align:right;" |**3,573 MHz**

|-

+ | style="text-align:right;" |**60m**

+ | style="text-align:right;" |**5,357 MHz**

|-

+ | style="text-align:right;" |**40m**

+ | style="text-align:right;" |**7,074 MHz**

|-

+ | style="text-align:right;" |**30m**

+ | style="text-align:right;" |**10,136 MHz**

-	-	+	-
-	style="text-align:right;" 40m	+	style="text-align:right;" 20m
-	style="text-align:right;" 7,074 MHz	+	style="text-align:right;" 14,074 MHz
-	-	+	-
-	style="text-align:right;" 30m	+	style="text-align:right;" 17m
-	style="text-align:right;" 10,136 MHz	+	style="text-align:right;" 18,100 MHz
-	-	+	-
-	style="text-align:right;" 20m	+	style="text-align:right;" 15m
-	style="text-align:right;" 14,074 MHz	+	style="text-align:right;" 21,074 MHz
-	-	+	-
-	style="text-align:right;" 17m	+	style="text-align:right;" 12m
-	style="text-align:right;" 18,100 MHz	+	style="text-align:right;" 24,915 MHz
-	-	+	-
-	style="text-align:right;" 15m	+	style="text-align:right;" 10m
-	style="text-align:right;" 21,074 MHz	+	style="text-align:right;" 28,074 MHz
-	-	+	-
-	style="text-align:right;" 12m	+	style="text-align:right;" 6m
-	style="text-align:right;" 24,915 MHz	+	style="text-align:right;" 50,313 MHz
-	-	+	-
-	style="text-align:right;" 10m	+	style="text-align:right;"
-	style="text-align:right;" 28,074 MHz	+	style="text-align:right;" interkontinentale QSO: [http://uksmq.org/ft8-code-of-practice.php 50,323 MHz]
-	-	+	-
-	style="text-align:right;" 6m	+	style="text-align:right;" 4m
-	style="text-align:right;" 50,313 MHz	+	style="text-align:right;" in Österreich nicht freigegeben: 70,100 MHz
-	-	+	-
-	style="text-align:right;" 4m	+	style="text-align:right;" 4m
-	style="text-align:right;" 70,100 MHz	+	style="text-align:right;" in Österreich nicht freigegeben: 70,154 MHz

-	-	+	-
-	style="text-align:right;" 70cm	+	style="text-align:right;" 2m
-	style="text-align:right;" ???,??? MHz	+	style="text-align:right;" 144,174 MHz
-	-	+	-
-	style="text-align:right;" 23cm	+	style="text-align:right;" 1.25m
-	style="text-align:right;" ????,??? MHz	+	style="text-align:right;" in Österreich nicht freigegeben: 222,174 MHz
-	-	+	-
-	style="text-align:right;" 13cm	+	style="text-align:right;" 70cm
-	style="text-align:right;" ????,??? MHz	+	style="text-align:right;" 432,174 MHz
-	-	+	-
-	style="text-align:right;" 6cm	+	style="text-align:right;" 70cm
-	style="text-align:right;" ????,??? MHz	+	style="text-align:right;" 432,500 MHz
-	-	+	-
-	style="text-align:right;" 3cm	+	style="text-align:right;" 23cm
-	style="text-align:right;" ?????,??? MHz	+	style="text-align:right;" 1296,174 MHz
-	-	+	-
-	style="text-align:right;" 1,25cm	+	style="text-align:right;" 13cm
-	style="text-align:right;" ?????,??? MHz	+	style="text-align:right;" ????,??? MHz
		+	QO-100 Satellit,
		+	Uplink: 2400,040 MHz
		+	-
		+	style="text-align:right;" 6cm
		+	style="text-align:right;" ????,??? MHz
		+	-
		+	style="text-align:right;" 3cm
		+	style="text-align:right;" ????,??? MHz
		+	-

			<div>+ style="text-align:right;" 1,25cm</div> <div>+ style="text-align:right;" ?????,??? MHz</div> <div> }</div> <div></div>
			<div> }</div> <div></div>
-	<div>Die PC-Uhr muss auf 2 Sekunden genau sein (diese Angabe muss noch überprüft werden).</div>	+	<div>Die PC-Uhr sollte auf <0,5 Sekunden genau sein. Zu beachten ist die Gesamt-Schaltzeit zwischen Senden und Empfangen, die auch von der Umschaltzeit einer Endstufe, auch der der Gegenstation, abhängt. Bei WSJT-X wird dir die DT (Differenz Time) zu empfangenen Stationen angezeigt. PC Zeit Einstellung z.B. mit Network Time, Kontrolle z.B. mit https://time.is/</div>
		+	
	<div>In einer Aussendung werden maximal 13 ASCII Zeichen übertragen.</div>		<div>In einer Aussendung werden maximal 13 ASCII Zeichen übertragen.</div>
	<div>Es werden nur folgende Informationen übertragen: Rufzeichen, Rapport in dB und LOC (4 Stellen).</div>		<div>Es werden nur folgende Informationen übertragen: Rufzeichen, Rapport in dB und LOC (4 Stellen).</div>
	Zeile 99:		Zeile 122:
	<div>weniger als die Hälfte von QRA64.</div> <div></div>		<div>weniger als die Hälfte von QRA64.</div> <div></div>
-	<div>Die zeitliche Synchronisierung wird mittels dreier 7×7 [https://en.m.wikipedia.org/wiki/Costas_array Costas Arrays] (zu Beginn, in der Mitte, und am Ende) erreicht,</div>	+	<div>Die zeitliche Synchronisierung wird mittels dreier 7×7 [https://en.m.wikipedia.org/wiki/Costas_array Costas Arrays] (zu Beginn, in der Mitte, und am Ende) erreicht. Es gibt 200 verschiedene Costas Arrays der Ordnung 7. Das für FT8 verwendete Costas Array ist die Permutation (2,5,6,0,4,1,3). Die folgende Graphik veranschaulicht die zeitliche Abfolge der 7 Synchronisierungstöne:</div>
-	<div>Die Dauer eines Tx Durchgangs ist $79 * 2048 / 12000 = 13.48s$.</div>	+	
		+	<div>{ class="wikitable"</div> <div> style="text-align:right;" 0</div> <div> style="text-align:right;" 0</div>

+	style="text-align:right;" X	
+	style="text-align:right;" 0	
+	style="text-align:right;" 0	
+	style="text-align:right;" 0	
+	style="text-align:right;" 0	
+	-	
+	style="text-align:right;" 0	
+	style="text-align:right;" X	
+	style="text-align:right;" 0	
+	style="text-align:right;" 0	
+	style="text-align:right;" 0	
+	style="text-align:right;" 0	
+	style="text-align:right;" 0	
+	-	
+	style="text-align:right;" 0	
+	style="text-align:right;" 0	
+	style="text-align:right;" 0	
+	style="text-align:right;" 0	
+	style="text-align:right;" X	
+	style="text-align:right;" 0	
+	style="text-align:right;" 0	
+	-	
+	style="text-align:right;" 0	
+	style="text-align:right;" 0	
+	style="text-align:right;" 0	
+	style="text-align:right;" 0	
+	style="text-align:right;" 0	
+	style="text-align:right;" X	

1-

| style="text-align:right;" |X

```
| style="text-align:right;" |0
```

```
| style="text-align:right;" |0
```

```
| style="text-align:right;" |0
```

```
| style="text-align:right;" |0
```

```
| style="text-align:right:" |0
```

```
| style="text-align:right:" |0
```

Government	Percentage
Current government	75%
Previous government	25%

| style="text-align:right;" |0

| style="text-align:right;" |0

| style="text-align:right;" |0

`l style="text-align:right;" 10`

l style="text-align:right;" 10

```
let style = "text-align:right" |>
```

1. $\frac{1}{2} \times \frac{1}{2} = \frac{1}{4}$

1

[illegible][illegible]

1	9	9	9	9	9

100% of the respondents were female, and 100% were white.

1

12

Daher sieht man im FT8 Signal keinen auffälligen Synchronisierungston bei der niedrigsten belegten Frequenz. Diese Neuerung bringt weitere 1,9 dB Vorteil gegenüber JT65.

		+	Die Dauer eines Tx Durchgangs ist $79 * \left[\frac{2048}{12000} \right] = 13.48s$.
-	Zur Vorwärtskorrektur der Übertragungsfehler kommt ein Low Density Parity Check, LDPC(174,87), Code zur Anwendung.	+	
-	Dieser wird mit dem neuen soft-output <i>Franke-Taylor</i> Algorithmus dekodiert, der von [https://www.ece.illinois.edu/directory/profile/s-franke Steven J. Franke], [https://www.qrz.com/db/K9AN K9AN], und [https://en.wikipedia.org/wiki/Joseph_Hooton_Taylor_Jr . Joseph H. Taylor], [https://www.qrz.com/db/K1JT K1JT] in [http://physics.princeton.edu/pulsar/K1JT/FrankeTaylor_QEX_2016.pdf QEX-2016] veröffentlicht wurde. Dieser Dekoder ist besser als der frühere und wurde nicht patentiert.	+	Zur Vorwärtskorrektur der Übertragungsfehler kommt ein [https://de.m.wikipedia.org/wiki/Low-Density-Parity-Check-Code] Low Density Parity Check], LDPC(174,87), Code zur Anwendung.
		+	Dieser wird mit dem neuen soft-output <i>Franke-Taylor</i> Algorithmus dekodiert, der von [https://www.ece.illinois.edu/directory/profile/s-franke Steven J. Franke], [https://www.qrz.com/db/K9AN K9AN], und [https://en.wikipedia.org/wiki/Joseph_Hooton_Taylor_Jr . Joseph H. Taylor], [https://www.qrz.com/db/K1JT K1JT] in [http://physics.princeton.edu/pulsar/K1JT/FrankeTaylor_QEX_2016.pdf QEX-2016] veröffentlicht wurde. Dieser Dekoder ist besser als der frühere und wurde nicht patentiert.
	Die FT8 Empfangssignale sind erfolgreich dekodierbar bei Signal- zu Rauschverhältnissen bis ca. -20 dB. Dies erlaubt das Arbeiten von Stationen, deren Signale mit dem menschlichen Ohr kaum mehr wahrgenommen werden.		Die FT8 Empfangssignale sind erfolgreich dekodierbar bei Signal- zu Rauschverhältnissen bis ca. -20 dB. Dies erlaubt das Arbeiten von Stationen, deren Signale mit dem menschlichen Ohr kaum mehr wahrgenommen werden.

Vielleicht kann die Dekodierungsgrenze mittels a posteriori Dekodierung auf -24 dB gedrückt werden (Das ist noch unbekannt).

Vielleicht kann die Dekodierungsgrenze mittels a posteriori Dekodierung auf -24 dB gedrückt werden (Das ist noch unbekannt).

***Still to come, not yet implemented:**
We plan to implement signal subtraction, two-pass decoding, and use of "a priori" (already known) information as it accumulates during a QSO.

Weitere Informationen: [<http://en.wikipedia.org/wiki/WSJT>] (Amateur radio software) WSJT (Wikipedia)], [<https://wsjt.sourceforge.io/WSJT/>], [<http://ac4m.us/it65.html>] AC4M Digital Radio Site], [<https://wsjt.sourceforge.io/wsjitx.html>] WSJT-X] [<https://www.facebook.com/groups/FT8.Digital.Mode/about/>] FT8 Facebook Gruppe] und [http://www.sigidwiki.com/wiki/FT8_Signal_Identification_Wiki].

FT8 und FT4 sind die Betriebsmodi des allerersten [[<https://www-diql.com>] World Wide Digi DX Contest ("WW Digi")]] 2019.

Siehe auch: [[FT4]], [[IT65]], [[JT4]], [[JT9]], [[IT6M]], [[QRA64]], [[MSK144]], [[FSK441]], [[FST4]] und [[WSPR]].

Das [https://wsjt.sourceforge.io/FT4_FT8_QEX.pdf] FT4 und FT8 Übertragungsprotokoll] wurde in einem [<http://www.arrl.org/qex>] QEX Artikel] dokumentiert.

Weitere Informationen: [<http://en.wikipedia.org/wiki/WSJT>] (Amateur radio software) WSJT (Wikipedia)], [<http://physics.princeton.edu/pulsar/k1jt/wsjt.html>]

- WSJT¹. [<http://ac4m.us/it65.html> AC4M Digital Radio Site], [<http://physics.princeton.edu/pulsar/k1jt/wsidx.html> WSJT-X] und [<http://www.sigridwiki.com/wiki/JT65> Signal Identification Wiki].

- Siehe auch: [\[\[JT65\]\]](#), [\[\[JT4\]\]](#), [\[\[JT9\]\]](#), [\[\[JT6M\]\]](#), [\[\[QRA64\]\]](#), [\[\[MSK144\]\]](#), [\[\[FSK441\]\]](#) und [\[\[WSPR\]\]](#).

+

https://www.q4ifb.com/FT8_Hinson_tips_for_HF_DXers.pdf

+

[\[\[Datei:FT8 Hinson tips for HF DXers.pdf|alternativtext=FT8 CC BY NG ZL2iFB|links|mini\]\]](#)

Aktuelle Version vom 23. März 2024, 12:25 Uhr

Digitale Betriebsarten im Detail\; FT8

FT8 ist eine digitale Betriebsart, die seit Juli 2017 existiert und die sehr geeignet ist für niedrige Sendeleistung ("QRP-Betrieb") und für Stationen mit Antennendefiziten. Diese Betriebsart wurde sehr rasch populär.

Die aktuelle Programmversion ist WSJT-X Version 2.6.1 (Stand: 23.03.2024), siehe [.WSJT-X 2.6.1 Handbuch](#). Ein "candidate release" 2.7.0-rc4 ist ebenfalls verfügbar.

FT8 wurde entworfen für multi-hop [sporadic E](#), wenn die empfangenen Signale schwach sind und unter Schwund (engl.: fading) leiden, bzw. die Bandöffnungen nur kurzzeitig auftreten. In diesen Situationen wünscht man sich ein schnelles QSO, das die minimal notwendigen QSO-Details für ein QSL austauscht.

Einige Infos finden sich [hier](#) und [hier bei ARRL](#) sowie als Screenshots [hier auf der K1JT homepage](#) und in den Unterlagen zum Vortrag **FT8 in Theorie und Praxis** von Norbert Autengruber [OE4NAU](#) und Andreas Karner [OE3ANU](#), November 2017.

Implementiert wird diese digitale Betriebsart über die Soundkarte eines PC. Zuerst eingeführt wurde FT8 mit Hilfe der Implementierung als Open Source Software [WSJT-X v. 1.8.0](#) (siehe [deutschsprachiges Benutzerhandbuch](#)) durch [Joe Taylor](#), [K1JT](#) und [Steven J. Franke](#), [K9AN](#).

FT8 verwendet denselben [LDPC](#) (174,91)-Code wie [FT4](#). Die Modulation ist eine 8-Ton-Frequenzumtastung (8-[GFSK](#)) bei $12000/1920 = 6,25$ Baud. Die Synchronisation verwendet [7×7 Costas-Arrays](#) am Anfang, in der Mitte und am Ende jeder Übertragung (siehe weiter unten). Übertragene Symbole tragen drei Bits, so dass die Gesamtzahl der Kanalsymbole $174/3 + 21 = 79$ beträgt. Die insgesamt belegte Bandbreite beträgt $8 \times 6,25 = 50$ Hz.

FT8 hat viele Gemeinsamkeiten mit [JT65](#), [JT9](#) und [JT4](#), aber der zeitliche Ablauf ist organisiert in Durchgängen von 15s Dauer. Deshalb können QSOs in FT8 viermal schneller als in JT65 und JT9 gefahren werden. Diese digitalen Modi verwenden fast identische Nachrichtenstruktur und Quellencodierung: JT65 und JT9 verwenden 72 Informationsbits pro Durchgang, während FT8 drei Informationsbits zusätzlich pro Durchgang definiert ($72+3=75$). Die Verwendung (Bedeutung) der drei zusätzlichen Informationsbits wurde in WSJT-X Version 1.9 (Mai 2018) definiert ([FT8 DXpedition Mode](#), auch bekannt als "Fox and Hound" oder "F/H" Betrieb). Details zur JT65 und JT9 Quellencodierung wurden veröffentlicht im Artikel "[The JT65 Communications Protocol](#)", der in der Zeitschrift [QEX](#) während 2005 veröffentlicht wurde.

Die Software bietet die Möglichkeit an, die Auswahl der jeweils folgenden Nachricht im FT8 QSO automatisch zu auswählen und zu senden. Das ist kein Luxus, weil man nur maximal 1,5s Zeit hat, für einen Mausklick nach der Dekodierung der vorigen Nachricht.

Die folgende Tabelle listet die üblichen Frequenzbereiche für FT8 (Stand 2018). Die "Dial Frequency" gibt dabei die Frequenz des (unterdrückten) Trägers an. Dies ist also die angezeigte Frequenz am Funkgerät. Das Funkgerät moduliert das obere Seitenband (USB-Modulation).

Dial Frequency

2190m	136,130 kHz
630m	474,200 kHz
160m	1,840 MHz
80m	3,573 MHz
60m	5,357 MHz
40m	7,074 MHz
30m	10,136 MHz
20m	14,074 MHz
17m	18,100 MHz
15m	21,074 MHz
12m	24,915 MHz
10m	28,074 MHz
6m	50,313 MHz
	interkontinentale QSO: 50,323 MHz
4m	in Österreich nicht freigegeben: 70,100 MHz
4m	in Österreich nicht freigegeben: 70,154 MHz
2m	144,174 MHz
1.25m	in Österreich nicht freigegeben: 222,174 MHz
70cm	432,174 MHz
70cm	432,500 MHz
23cm	1296,174 MHz

13cm	????,??? MHz QO-100 Satellit, Uplink: 2400,040 MHz
6cm	????,??? MHz
3cm	?????,??? MHz
1,25 cm	?????,??? MHz

Die PC-Uhr sollte auf <0,5 Sekunden genau sein. Zu beachten ist die Gesamt-Schaltzeit zwischen Senden und Empfangen, die auch von der Umschaltzeit einer Endstufe, auch der der Gegenstation, abhängt. Bei WSJT-X wird dir die DT (Differenz Time) zu empfangenen Stationen angezeigt. PC Zeit Einstellung z.B. mit Network Time, Kontrolle z.B. mit <https://time.is/>

In einer Aussendung werden maximal 13 ASCII Zeichen übertragen. Es werden nur folgende Informationen übertragen: Rufzeichen, Rapport in dB und LOC (4 Stellen).

Der FT8 Signalrapport für das S/N ist (wie der JT9 Signalrapport) beschränkt auf den Bereich zwischen -50 und +49 dB (diese Angabe muss noch überprüft werden!). In aktuellen FT8 Dekodern (Stand: WSJT-X 1.8.0) ist die S/N Skala in guter Näherung linear, stellt aber keineswegs eine Präzisionsmessung dar.

Moduliert wird mit einer achtstufigen Frequenzumtastung (8-FSK), die Symbolrate entspricht dem Tonabstand von 5.86 Hz. Die Wellenform hat stetige Phasenübergänge und eine konstante Einhüllende, was die Verwendung von nichtlinearen HF-Endstufen erlaubt. Die belegte Bandbreite beträgt 47 Hz. Damit ist die belegte Bandbreite größer als jene für JT9 bzw. etwa 1/4 der Bandbreite von JT65A oder weniger als die Hälfte von QRA64.

Die zeitliche Synchronisierung wird mittels dreier 7×7 [Costas Arrays](#) (zu Beginn, in der Mitte, und am Ende) erreicht. Es gibt 200 verschiedene Costas Arrays der Ordnung 7. Das für FT8 verwendete Costas Array ist die Permutation (2,5,6,0,4,1,3). Die folgende Graphik veranschaulicht die zeitliche Abfolge der 7 Synchronisierungstöne:

0	0	X	0	0	0	0
0	X	0	0	0	0	0
0	0	0	0	X	0	0
0	0	0	0	0	0	X
X	0	0	0	0	0	0
0	0	0	0	0	X	0
0	0	0	X	0	0	0

Daher sieht man im FT8 Signal keinen auffälligen Synchronisierungston bei der niedrigsten belegten Frequenz. Diese Neuerung bringt weitere 1,9 dB Vorteil gegenüber JT65.

Die Dauer eines Tx Durchgangs ist $79 * [\frac{12000}{2048} / \frac{12000}{12000}] = 13.48s$.

Zur Vorwärtskorrektur der Übertragungsfehler kommt ein [Low Density Parity Check](#), LDPC (174,87), Code zur Anwendung. Dieser wird mit dem neuen soft-output *Franke-Taylor* Algorithmus dekodiert, der von [Steven J. Franke, K9AN](#), und [Joseph H. Taylor, K1JT](#) in [QEX-2016](#) veröffentlicht wurde. Dieser Dekoder ist besser als der frühere und wurde nicht patentiert.

Die FT8 Empfangssignale sind erfolgreich dekodierbar bei Signal- zu Rauschverhältnissen bis ca. -20 dB. Dies erlaubt das Arbeiten von Stationen, deren Signale mit dem menschlichen Ohr kaum mehr wahrgenommen werden. Vielleicht kann die Dekodierungsgrenze mittels a posteriori Dekodierung auf -24 dB gedrückt werden (Das ist noch unbekannt).

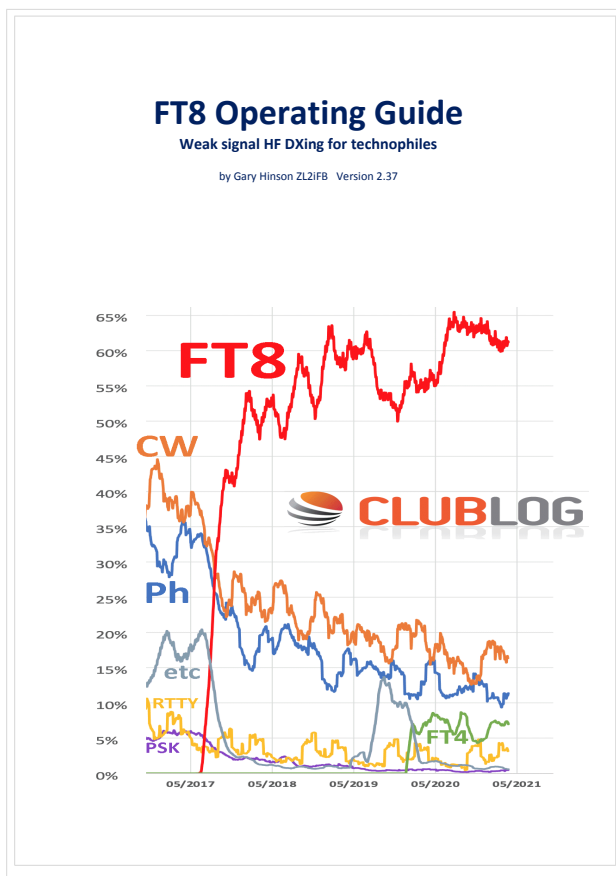
Weitere Informationen: [WSJT \(Wikipedia\)](#), [WSJT](#), [AC4M Digital Radio Site](#), [WSJT-X FT8 Facebook Gruppe](#) und [Signal Identification Wiki](#).

FT8 und FT4 sind die Betriebsmodi des allerersten [[World Wide Digi DX Contest \("WW Digi"\)](#)] 2019.

Siehe auch: [FT4](#), [JT65](#), [JT4](#), [JT9](#), [JT6M](#), [QRA64](#), [MSK144](#), [FSK441](#), [FST4](#) und [WSPR](#).

Das [FT4 und FT8 Übertragungsprotokoll](#) wurde in einem [QEX Artikel](#) dokumentiert.

https://www.g4ifb.com/FT8_Hinson_tips_for_HF_DXers.pdf



FT8: Unterschied zwischen den Versionen

Versionsgeschichte interaktiv durchsuchen
VisuellWikitext

Version vom 30. August 2017, 15:54 Uhr (Quelltext anzeigen)

OE1VMC (Diskussion | Beiträge)
(→Digitale Betriebsarten im Detail: FT8)
← Zum vorherigen Versionsunterschied

Aktuelle Version vom 23. März 2024, 12:25 Uhr (Quelltext anzeigen)

OE1VMC (Diskussion | Beiträge)
(Die aktuelle Programmversion ist WSJT-X Version 2.6.1 (Stand: 23.03.2024), siehe . WSJT-X 2.6.1 Handbuch. Ein "candidate release" 2.7.0-rc4 ist ebenfalls verfügbar.)
Markierung: Visuelle Bearbeitung

(76 dazwischenliegende Versionen von 3 Benutzern werden nicht angezeigt)

Zeile 2:		Zeile 2:	
	[[Kategorie:Kurzwelle]]		[[Kategorie:Kurzwelle]]
-	== Digitale Betriebsarten im Detail: FT8 ==	+	==Digitale Betriebsarten im Detail: FT8==
-	Der Artikel über FT8 ist noch in Arbeit.	+	FT8 ist eine digitale Betriebsart, die seit Juli 2017 existiert und die sehr geeignet ist für niedrige Sendeleistung ("QRP-Betrieb") und für Stationen mit Antennendefiziten. Diese Betriebsart wurde sehr rasch populär.
-	FT8 ist eine digitale Betriebsart, die sehr geeignet ist für niedrige Sendeleistung ("QRP-Betrieb") und für Stationen mit Antennendefiziten.	+	Die aktuelle Programmversion ist WSJT-X Version 2.6.1 (Stand: 23.03.2024), siehe .[https://wsjt.sourceforge.io/wsjtx-doc/wsjtx-main-2.6.1.html WSJT-X 2.6.1 Handbuch]. Ein "candidate release" 2.7.0-rc4 ist ebenfalls verfügbar.
	Einige Infos finden sich [http://www.arrl.org/news/new-ft8-mode-included-in-wsjt-x-beta-release hier bei ARRL] sowie als Screenshots		

-	+ FT8 wurde entworfen für multi-hop [https://de.m.wikipedia.org/wiki/Sporadic-E sporadic E], wenn die empfangenen Signale schwach sind und unter Schwund (engl.: fading) leiden, bzw. die Bandöffnungen nur kurzzeitig auftreten.
- [http://physics.princeton.edu/pulsar/k1jt/ft8.png hier auf der K1JT homepage].	+ In diesen Situationen wünscht man sich ein schnelles QSO, das die minimal notwendigen QSO-Details für ein QSL austauscht.
	+
	+ Einige Infos finden sich [http://www.arrl.org/news/new-ft8-mode-included-in-wsjt-x-beta-release hier] und [http://www.arrl.org/news/ft8-mode-is-latest-bright-shiny-object-in-amateur-radio-digital-world hier bei ARRL] sowie als Screenshots
	+ [http://physics.princeton.edu/pulsar/k1jt/ft8.png hier auf der K1JT homepage] und in den
	+ Unterlagen zum Vortrag [http://www.mafc.at/veranstaltungen-Dateien/FT8%20in%20Theorie%20und%20Praxis ANU NAU V3.pdf FT8 in Theorie und Praxis] von Norbert Autenruber [http://www.qrz.com/db/OE4NAU OE4NAU] und Andreas Karner [http://www.qrz.com/db/OE3ANU OE3ANU], November 2017.
Implementiert wird diese digitale Betriebsart über die Soundkarte eines PC.	Implementiert wird diese digitale Betriebsart über die Soundkarte eines PC.
Zuerst eingeführt wurde FT8 mit Hilfe der Implementierung als Open Source Software [http://en.wikipedia.org/wiki/WSJT_(Amateur_radio_software)] WSJT v.	Zuerst eingeführt wurde FT8 mit Hilfe der Implementierung als Open Source Software [http://en.wikipedia.org/wiki/WSJT_(Amateur_radio_software)] WSJT-X v. 1.8.0 (siehe [https://physics.princeton.edu/pulsar/k1jt/wsjitx-doc/wsjitx-main-1.8.0_de.pdf] deutschsprachiges

– 1.8.0 durch [[http://en.wikipedia.org/wiki/Joseph_Hooton_Taylor,_Jr. Joe Taylor](http://en.wikipedia.org/wiki/Joseph_Hooton_Taylor,_Jr._Joe_Taylor)] ([http://www.qrz.com/db/K1JT_K1JT]) und **von** [<https://www.ece.illinois.edu/directory/profile/s-franke> Steven J. Franke], [https://www.qrz.com/db/K9AN_K9AN].

+ **Benutzerhandbuch**] durch [[http://en.wikipedia.org/wiki/Joseph_Hooton_Taylor,_Jr. Joe Taylor](http://en.wikipedia.org/wiki/Joseph_Hooton_Taylor,_Jr._Joe_Taylor)], [http://www.qrz.com/db/K1JT_K1JT] und [<https://www.ece.illinois.edu/directory/profile/s-franke> Steven J. Franke], [https://www.qrz.com/db/K9AN_K9AN].

+

+

FT8 verwendet denselben [[https://de.wikipedia.org/wiki/Low-Density-Parity-Check-Code LDPC](https://de.wikipedia.org/wiki/Low-Density-Parity-Check-Code_LDPC)] (174,91)-Code wie [[FT4]]. Die Modulation ist eine 8-Ton-Frequenzumtastung (8-[[GFSK]]) bei $12000/1920 = 6,25$ Baud. Die Synchronisation verwendet 7×7 [[https://en.m.wikipedia.org/wiki/Costas array](https://en.m.wikipedia.org/wiki/Costas_array) Costas-Arrays] am Anfang, in der Mitte und am Ende jeder Übertragung (siehe weiter unten). Übertragene Symbole tragen drei Bits, so dass die Gesamtzahl der Kanalsymbole $174/3 + 21 = 79$ beträgt. Die insgesamt belegte Bandbreite beträgt $8 \times 6,25 = 50$ Hz.

FT8 hat viele Gemeinsamkeiten mit [[JT65]], [[JT9]] und [[JT4]], aber der zeitliche Ablauf ist organisiert in Durchgängen von 15s Dauer.

Deshalb können QSOs in FT8 viermal schneller als in JT65 und JT9 gefahren werden.

Diese digitalen Modi verwenden fast identische Nachrichtenstruktur und Quellencodierung: JT65 und JT9 verwenden 72 Informationsbits pro Durchgang, während FT8 drei Informationsbits zusätzlich pro Durchgang definiert ($72+3=75$). Die Verwendung (Bedeutung) der drei zusätzlichen Informationsbits **ist aktuell noch undefiniert (Your considered suggestions for use of these bits are very welcome!)**

FT8 hat viele Gemeinsamkeiten mit [[JT65]], [[JT9]] und [[JT4]], aber der zeitliche Ablauf ist organisiert in Durchgängen von 15s Dauer.

Deshalb können QSOs in FT8 viermal schneller als in JT65 und JT9 gefahren werden.

Diese digitalen Modi verwenden fast identische Nachrichtenstruktur und Quellencodierung: JT65 und JT9 verwenden 72 Informationsbits pro Durchgang, während FT8 drei Informationsbits zusätzlich pro Durchgang definiert ($72+3=75$). Die Verwendung (Bedeutung) der drei zusätzlichen Informationsbits **wurd**

+

e in WSJT-X Version 1.9 (Mai 2018) definiert (http://physics.princeton.edu/pulsar/k1jt/FT8_DXpedition_Mode.pdf FT8 DXPedition Mode], auch bekannt als "Fox and Hound" oder "F/H" Betrieb).

Details zur JT65 und JT9 Quellencodierung wurden veröffentlicht im Artikel "[<http://physics.princeton.edu/pulsar/K1JT/JT65.pdf> The JT65 Communications Protocol]", der in der Zeitschrift [<http://www.arrl.org/qex> QEX] während 2005 veröffentlicht wurde.

Details zur JT65 und JT9 Quellencodierung wurden veröffentlicht im Artikel "[<http://physics.princeton.edu/pulsar/K1JT/JT65.pdf> The JT65 Communications Protocol]", der in der Zeitschrift [<http://www.arrl.org/qex> QEX] während 2005 veröffentlicht wurde.

Die Software bietet die Möglichkeit an, die **Wahl** der folgenden Nachricht im FT8 QSO automatisch zu auswählen und zu senden, nach der **ersten dekodierten Antwort auf ein CQ**.

Die Software bietet die Möglichkeit an, die **Auswahl** der **jeweils** folgenden Nachricht im FT8 QSO automatisch zu auswählen und zu senden. **Das ist kein Luxus, weil man nur maximal 1,5s Zeit hat, für einen Mausklick** nach der **Dekodierung der vorigen Nachricht.**

Die folgende Tabelle listet die üblichen Frequenzbereiche für FT8 (Stand **2017**). Die "Dial Frequency" gibt dabei die Frequenz des (unterdrückten) Trägers an. Dies ist also die angezeigte Frequenz am Funkgerät. Das Funkgerät moduliert das obere Seitenband (USB-Modulation).

Die folgende Tabelle listet die üblichen Frequenzbereiche für FT8 (Stand **2018**). Die "Dial Frequency" gibt dabei die Frequenz des (unterdrückten) Trägers an. Dies ist also die angezeigte Frequenz am Funkgerät. Das Funkgerät moduliert das obere Seitenband (USB-Modulation).

```
{| class="wikitable"
```

```
{| class="wikitable"
```

|+Dial Frequency

|+Dial Frequency

1-

1-

|style="text-align:right;" |2190m

| style="text-align:right;" |2190m

|style="text-align:right;" |136,130 kHz

| style="text-align:right;" |136,130 kHz

1-

| style="text-align:right;" |630m

**| style="text-align:right;" |474,200
kHz**

	+	-
	+	style="text-align:right;" 160m
	+	style="text-align:right;" 1,840 MHz
-		-
- style="text-align:right;" 630m	+	style="text-align:right;" 80m
- style="text-align:right;" 474,200 kHz	+	style="text-align:right;" 3,573 MHz
-		-
- style="text-align:right;" 160m	+	style="text-align:right;" 60m
- style="text-align:right;" 1,840 MHz	+	style="text-align:right;" 5,357 MHz
-		-
- style="text-align:right;" 80m	+	style="text-align:right;" 40m
- style="text-align:right;" 3,573 MHz	+	style="text-align:right;" 7,074 MHz
-		-
- style="text-align:right;" 60m	+	style="text-align:right;" 30m
- style="text-align:right;" ?,??? MHz	+	style="text-align:right;" 10,136 MHz
-		-
- style="text-align:right;" 40m	+	style="text-align:right;" 20m
- style="text-align:right;" 7,074 MHz	+	style="text-align:right;" 14,074 MHz
-		-
- style="text-align:right;" 30m	+	style="text-align:right;" 17m
- style="text-align:right;" 10,136 MHz	+	style="text-align:right;" 18,100 MHz
-		-
- style="text-align:right;" 20m	+	style="text-align:right;" 15m
- style="text-align:right;" 14,074 MHz	+	style="text-align:right;" 21,074 MHz
-		-
- style="text-align:right;" 17m	+	style="text-align:right;" 12m
- style="text-align:right;" 18,100 MHz	+	style="text-align:right;" 24,915 MHz
-		-
- style="text-align:right;" 15m	+	style="text-align:right;" 10m

-	style="text-align:right;" 21,074 MHz	+	style="text-align:right;" 28,074 MHz
	-		-
-	style="text-align:right;" 12m	+	style="text-align:right;" 6m
-	style="text-align:right;" 24,915 MHz	+	style="text-align:right;" 50,313 MHz
	-		-
-	style="text-align:right;" 10m	+	style="text-align:right;"
-	style="text-align:right;" 28,074 MHz	+	style="text-align:right;" interkontinentale QSO: [http://uksmq.org/ft8-code-of-practice.php 50,323 MHz]
	-		-
-	style="text-align:right;" 6m	+	style="text-align:right;" 4m
-	style="text-align:right;" 50,313 MHz	+	style="text-align:right;" in Österreich nicht freigegeben: 70,100 MHz
	-		-
-	style="text-align:right;" 4m	+	style="text-align:right;" 4m
-	style="text-align:right;" 70,100 MHz	+	style="text-align:right;" in Österreich nicht freigegeben: 70,154 MHz
	-		-
-	style="text-align:right;" 70cm	+	style="text-align:right;" 2m
-	style="text-align:right;" ???,??? MHz	+	style="text-align:right;" 144,174 MHz
	-		-
-	style="text-align:right;" 23cm	+	style="text-align:right;" 1.25m
-	style="text-align:right;" ????,??? MHz	+	style="text-align:right;" in Österreich nicht freigegeben: 222,174 MHz
	-		-
-	style="text-align:right;" 13cm	+	style="text-align:right;" 70cm
-	style="text-align:right;" ????,??? MHz	+	style="text-align:right;" 432,174 MHz
	-		-
-	style="text-align:right;" 6cm	+	style="text-align:right;" 70cm
-	style="text-align:right;" ????,??? MHz	+	style="text-align:right;" 432,500 MHz
	-		-

-	style="text-align:right;" 3cm	+	style="text-align:right;" 23cm
-	style="text-align:right;" ?????,??? MHz	+	style="text-align:right;" 1296,174 MHz
	-		-
-	style="text-align:right;" 1,25cm	+	style="text-align:right;" 13cm
-	style="text-align:right;" ?????,??? MHz	+	style="text-align:right;" ????,??? MHz
		+	QO-100 Satellit,
		+	Uplink: 2400,040 MHz
		+	-
		+	style="text-align:right;" 6cm
		+	style="text-align:right;" ????,??? MHz
		+	-
		+	style="text-align:right;" 3cm
		+	style="text-align:right;" ????,??? MHz
		+	-
		+	style="text-align:right;" 1,25cm
		+	style="text-align:right;" ????,??? MHz
	}		}
-	Die PC-Uhr muss auf 2 Sekunden genau sein (diese Angabe muss noch überprüft werden).	+	Die PC-Uhr sollte auf <0,5 Sekunden genau sein. Zu beachten ist die Gesamt-Schaltzeit zwischen Senden und Empfangen, die auch von der Umschaltzeit einer Endstufe, auch der der Gegenstation, abhängt. Bei WSJT-X wird dir die DT (Differenz Time) zu empfangenen Stationen angezeigt. PC Zeit Einstellung z.B. mit Network Time, Kontrolle z.B. mit https://time.is/
		+	
	In einer Aussendung werden maximal 13 ASCII Zeichen übertragen.		In einer Aussendung werden maximal 13 ASCII Zeichen übertragen.

Es werden nur folgende Informationen übertragen: Rufzeichen, Rapport in dB und LOC (4 Stellen).

Es werden nur folgende Informationen übertragen: Rufzeichen, Rapport in dB und LOC (4 Stellen).

Zeile 99:

weniger als die Hälfte von QRA64.

Die zeitliche Synchronisierung wird mittels dreier 7×7 [https://en.m.wikipedia.org/wiki/Costas_array Costas Arrays] (zu Beginn, in der Mitte, und am Ende) erreicht,

–

Die Dauer eines Tx Durchgangs ist $79 * 2048 / 12000 = 13.48s$.

Zeile 122:

weniger als die Hälfte von QRA64.

Die zeitliche Synchronisierung wird mittels dreier 7×7 [https://en.m.wikipedia.org/wiki/Costas_array Costas Arrays] (zu Beginn, in der Mitte, und am Ende) erreicht. **Es gibt 200 verschiedene Costas Arrays der Ordnung 7. Das für FT8 verwendete Costas Array ist die Permutation (2,5,6,0,4,1,3). Die folgende Graphik veranschaulicht die zeitliche Abfolge der 7 Synchronisierungstöne:**

+

+

+ { | class="wikitable"

+ | style="text-align:right;" |0

+ | style="text-align:right;" |0

+ | style="text-align:right;" |X

+ | style="text-align:right;" |0

+ | style="text-align:right;" |0

+ | style="text-align:right;" |0

+ | style="text-align:right;" |0

+ |-

+ | style="text-align:right;" |0

+ | style="text-align:right;" |X

+ | style="text-align:right;" |0

+ | style="text-align:right;" |0

+ | style="text-align:right;" |0

+ | style="text-align:right;" |0

+ | style="text-align:right;" |0

+	-	
+	style="text-align:right;" 0	
+	style="text-align:right;" 0	
+	style="text-align:right;" 0	
+	style="text-align:right;" 0	
+	style="text-align:right;" X	
+	style="text-align:right;" 0	
+	style="text-align:right;" 0	
+	-	
+	style="text-align:right;" 0	
+	style="text-align:right;" 0	
+	style="text-align:right;" 0	
+	style="text-align:right;" 0	
+	style="text-align:right;" 0	
+	style="text-align:right;" 0	
+	style="text-align:right;" X	
+	-	
+	style="text-align:right;" X	
+	style="text-align:right;" 0	
+	style="text-align:right;" 0	
+	style="text-align:right;" 0	
+	style="text-align:right;" 0	
+	style="text-align:right;" 0	
+	style="text-align:right;" 0	
+	-	
+	style="text-align:right;" 0	
+	style="text-align:right;" 0	
+	style="text-align:right;" 0	
+	style="text-align:right;" 0	

			+ style="text-align:right;" 0
			+ style="text-align:right;" X
			+ style="text-align:right;" 0
			+ -
			+ style="text-align:right;" 0
			+ style="text-align:right;" 0
			+ style="text-align:right;" 0
			+ style="text-align:right;" X
			+ style="text-align:right;" 0
			+ style="text-align:right;" 0
			+ style="text-align:right;" 0
			+ }
			+
			+ Daher sieht man im FT8 Signal keinen auffälligen Synchronisierungston bei der niedrigsten belegten Frequenz. Diese Neuerung bringt weitere 1,9 dB Vorteil gegenüber JT65.
			+
			+ Die Dauer eines Tx Durchgangs ist $79 * \left[\left[\frac{\text{Tel:2048}}{12000} \right] \left[\frac{2048}{12000} \right] \right] = 13.48\text{s.}$
			+
-	Zur Vorwärtskorrektur der Übertragungsfehler kommt ein Low Density Parity Check, LDPC(174,87), Code zur Anwendung.		+
-	Dieser wird mit dem neuen soft-output <i>Franke-Taylor</i> Algorithmus dekodiert, der von [https://www.ece.illinois.edu/directory/profile/s-franke Steven J. Franke], [https://www.qrz.com/db/K9AN K9AN], und [https://en.wikipedia.org/wiki/Joseph_Hooton_Taylor_Jr. Joseph H.		+ Zur Vorwärtskorrektur der Übertragungsfehler kommt ein [https://de.m.wikipedia.org/wiki/Low-Density-Parity-Check-Code Low Density Parity Check], LDPC(174,87), Code zur Anwendung.

Taylor], [<https://www.qrz.com/db/K1JT> K1JT] in [http://physics.princeton.edu/pulsar/K1JT/FrankeTaylor_QEX_2016.pdf QEX-2016] veröffentlicht wurde. Dieser Dekoder ist besser als der frühere und wurde nicht patentiert.

Dieser wird mit dem neuen soft-output *Franke-Taylor* Algorithmus dekodiert, der von [<https://www.ece.illinois.edu/directory/profile/s-franke> Steven J. Franke], [<https://www.qrz.com/db/K9AN> K9AN], und [https://en.wikipedia.org/wiki/Joseph_Hooton_Taylor_Jr. Joseph H. Taylor], [<https://www.qrz.com/db/K1JT> K1JT] in [http://physics.princeton.edu/pulsar/K1JT/FrankeTaylor_QEX_2016.pdf QEX-2016] veröffentlicht wurde. Dieser Dekoder ist besser als der frühere und wurde nicht patentiert.

Die FT8 Empfangssignale sind erfolgreich dekodierbar bei Signal- zu Rauschverhältnissen bis ca. -20 dB. Dies erlaubt das Arbeiten von Stationen, deren Signale mit dem menschlichen Ohr kaum mehr wahrgenommen werden.

Die FT8 Empfangssignale sind erfolgreich dekodierbar bei Signal- zu Rauschverhältnissen bis ca. -20 dB. Dies erlaubt das Arbeiten von Stationen, deren Signale mit dem menschlichen Ohr kaum mehr wahrgenommen werden.

Vielleicht kann die Dekodierungsgrenze mittels a posteriori Dekodierung auf -24 dB gedrückt werden (Das ist noch unbekannt).

Vielleicht kann die Dekodierungsgrenze mittels a posteriori Dekodierung auf -24 dB gedrückt werden (Das ist noch unbekannt).

***Still to come, not yet implemented:**
We plan to implement signal subtraction, two-pass decoding, and use of "a priori" (already known) information as it accumulates during a QSO.

Weitere Informationen: [<http://en.wikipedia.org/wiki/WSJT> (Amateur radio software) WSJT (Wikipedia)], [<https://wsjt.sourceforge.io/WSJT>], [<http://ac4m.us/it65.html> AC4M Digital Radio Site], [<https://wsjt.sourceforge.io/wsjitx.html> WSJT-X] [<https://www.facebook.com/groups/FT8.Digital.Mode/about/> FT8 Facebook Gruppe] und [http://www.sigidwiki.com/wiki/FT8_Signal_Identification_Wiki].

+

+

+

+

+

+

–

–

+

+

Weitere Informationen: [\http://en.wikipedia.org/wiki/WSJT (Amateur radio software) WSJT (Wikipedia)], [\http://physics.princeton.edu/pulsar/k1jt/wsjt.html WSJT], [\http://ac4m.us/jt65.html AC4M Digital Radio Site], [\http://physics.princeton.edu/pulsar/k1jt/wsjtx.html WSJT-X] und [\http://www.sigidwiki.com/wiki/JT65 Signal Identification Wiki].

Siehe auch: [\[\[JT65\]\]](#), [\[\[JT4\]\]](#), [\[\[JT9\]\]](#), [\[\[JT6M\]\]](#), [\[\[QRA64\]\]](#), [\[\[MSK144\]\]](#), [\[\[FSK441\]\]](#) und [\[\[WSPR\]\]](#).

FT8 und FT4 sind die Betriebsmodi des allerersten [\[\https://ww-digi.com World Wide Digi DX Contest ("WW Digi")]] 2019.

Siehe auch: [\[\[FT4\]\]](#), [\[\[JT65\]\]](#), [\[\[JT4\]\]](#), [\[\[JT9\]\]](#), [\[\[JT6M\]\]](#), [\[\[QRA64\]\]](#), [\[\[MSK144\]\]](#), [\[\[FSK441\]\]](#), [\[\[FST4\]\]](#) und [\[\[WSPR\]\]](#).

Das [\https://wsjt.sourceforge.io/FT4_FT8_QEX.pdf FT4 und FT8 Übertragungsprotokoll] wurde in einem [\http://www.arrl.org/qex QEX Artikel] dokumentiert.

https://www.q4ifb.com/FT8_Hinson_tips_for_HF_DXers.pdf

[\[\[Datei:FT8 Hinson tips for HF DXers.pdf|alternativtext=FT8 CC BY NG ZL2iFB|links|mini\]\]](#)

Aktuelle Version vom 23. März 2024, 12:25 Uhr

Digitale Betriebsarten im Detail\ FT8

FT8 ist eine digitale Betriebsart, die seit Juli 2017 existiert und die sehr geeignet ist für niedrige Sendeleistung ("QRP-Betrieb") und für Stationen mit Antennendefiziten. Diese Betriebsart wurde sehr rasch populär.

Die aktuelle Programmversion ist WSJT-X Version 2.6.1 (Stand: 23.03.2024), siehe [.WSJT-X 2.6.1 Handbuch](#). Ein "candidate release" 2.7.0-rc4 ist ebenfalls verfügbar.

FT8 wurde entworfen für multi-hop [sporadic E](#), wenn die empfangenen Signale schwach sind und unter Schwund (engl.: fading) leiden, bzw. die Bandöffnungen nur kurzzeitig auftreten. In diesen Situationen wünscht man sich ein schnelles QSO, das die minimal notwendigen QSO-Details für ein QSL austauscht.

Einige Infos finden sich [hier](#) und [hier bei ARRL](#) sowie als Screenshots [hier auf der K1JT homepage](#) und in den Unterlagen zum Vortrag **FT8 in Theorie und Praxis** von Norbert Autengruber [OE4NAU](#) und Andreas Karner [OE3ANU](#), November 2017.

Implementiert wird diese digitale Betriebsart über die Soundkarte eines PC. Zuerst eingeführt wurde FT8 mit Hilfe der Implementierung als Open Source Software [WSJT-X v. 1.8.0](#) (siehe [deutschsprachiges Benutzerhandbuch](#)) durch [Joe Taylor, K1JT](#) und [Steven J. Franke, K9AN](#).

FT8 verwendet denselben [LDPC](#) (174,91)-Code wie [FT4](#). Die Modulation ist eine 8-Ton-Frequenzumtastung (8-[GFSK](#)) bei $12000/1920 = 6,25$ Baud. Die Synchronisation verwendet 7×7 [Costas-Arrays](#) am Anfang, in der Mitte und am Ende jeder Übertragung (siehe weiter unten). Übertragene Symbole tragen drei Bits, so dass die Gesamtzahl der Kanalsymbole $174/3 + 21 = 79$ beträgt. Die insgesamt belegte Bandbreite beträgt $8 \times 6,25 = 50$ Hz.

FT8 hat viele Gemeinsamkeiten mit [JT65](#), [JT9](#) und [JT4](#), aber der zeitliche Ablauf ist organisiert in Durchgängen von 15s Dauer. Deshalb können QSOs in FT8 viermal schneller als in JT65 und JT9 gefahren werden. Diese digitalen Modi verwenden fast identische Nachrichtenstruktur und Quellencodierung: JT65 und JT9 verwenden 72 Informationsbits pro Durchgang, während FT8 drei Informationsbits zusätzlich pro Durchgang definiert ($72+3=75$). Die Verwendung (Bedeutung) der drei zusätzlichen Informationsbits wurde in WSJT-X Version 1.9 (Mai 2018) definiert ([FT8 DXpedition Mode](#), auch bekannt als "Fox and Hound" oder "F/H" Betrieb). Details zur JT65 und JT9 Quellencodierung wurden veröffentlicht im Artikel "[The JT65 Communications Protocol](#)", der in der Zeitschrift [QEX](#) während 2005 veröffentlicht wurde.

Die Software bietet die Möglichkeit an, die Auswahl der jeweils folgenden Nachricht im FT8 QSO automatisch zu auszuwählen und zu senden. Das ist kein Luxus, weil man nur maximal 1,5s Zeit hat, für einen Mausklick nach der Dekodierung der vorigen Nachricht.

Die folgende Tabelle listet die üblichen Frequenzbereiche für FT8 (Stand 2018). Die "Dial Frequency" gibt dabei die Frequenz des (unterdrückten) Trägers an. Dies ist also die angezeigte Frequenz am Funkgerät. Das Funkgerät moduliert das obere Seitenband (USB-Modulation).

Dial Frequency

2190m	136,130 kHz
630m	474,200 kHz
160m	1,840 MHz

80m	3,573 MHz
60m	5,357 MHz
40m	7,074 MHz
30m	10,136 MHz
20m	14,074 MHz
17m	18,100 MHz
15m	21,074 MHz
12m	24,915 MHz
10m	28,074 MHz
6m	50,313 MHz
	interkontinentale QSO: 50,323 MHz
4m	in Österreich nicht freigegeben: 70,100 MHz
4m	in Österreich nicht freigegeben: 70,154 MHz
2m	144,174 MHz
1.25m	in Österreich nicht freigegeben: 222,174 MHz
70cm	432,174 MHz
70cm	432,500 MHz
23cm	1296,174 MHz
13cm	????,??? MHz QO-100 Satellit, Uplink: 2400,040 MHz
6cm	????,??? MHz
3cm	?????,??? MHz
1,25 cm	?????,??? MHz

Die PC-Uhr sollte auf <0,5 Sekunden genau sein. Zu beachten ist die Gesamt-Schaltzeit zwischen Senden und Empfangen, die auch von der Umschaltzeit einer Endstufe, auch der der Gegenstation, abhängt. Bei WSJT-X wird dir die DT (Differenz Time) zu empfangenen Stationen angezeigt. PC Zeit Einstellung z.B. mit Network Time, Kontrolle z.B. mit <https://time.is/>

In einer Aussendung werden maximal 13 ASCII Zeichen übertragen. Es werden nur folgende Informationen übertragen: Rufzeichen, Rapport in dB und LOC (4 Stellen).

Der FT8 Signalrapport für das S/N ist (wie der JT9 Signalrapport) beschränkt auf den Bereich zwischen -50 und +49 dB (diese Angabe muss noch überprüft werden!). In aktuellen FT8 Dekodern (Stand: WSJT-X 1.8.0) ist die S/N Skala in guter Näherung linear, stellt aber keineswegs eine Präzisionsmessung dar.

Moduliert wird mit einer achttufigen Frequenzumtastung (8-FSK), die Symbolrate entspricht dem Tonabstand von 5.86 Hz. Die Wellenform hat stetige Phasenübergänge und eine konstante Einhüllende, was die Verwendung von nichtlinearen HF-Endstufen erlaubt. Die belegte Bandbreite beträgt 47 Hz. Damit ist die belegte Bandbreite größer als jene für JT9 bzw. etwa 1/4 der Bandbreite von JT65A oder weniger als die Hälfte von QRA64.

Die zeitliche Synchronisierung wird mittels dreier 7×7 [Costas Arrays](#) (zu Beginn, in der Mitte, und am Ende) erreicht. Es gibt 200 verschiedene Costas Arrays der Ordnung 7. Das für FT8 verwendete Costas Array ist die Permutation (2,5,6,0,4,1,3). Die folgende Graphik veranschaulicht die zeitliche Abfolge der 7 Synchronisierungstöne:

0	0	X	0	0	0	0
0	X	0	0	0	0	0
0	0	0	0	X	0	0
0	0	0	0	0	0	X
X	0	0	0	0	0	0
0	0	0	0	0	X	0
0	0	0	X	0	0	0

Daher sieht man im FT8 Signal keinen auffälligen Synchronisierungston bei der niedrigsten belegten Frequenz. Diese Neuerung bringt weitere 1,9 dB Vorteil gegenüber JT65.

Die Dauer eines Tx Durchgangs ist $79 * \lceil \frac{12000}{2048} \rceil = 13.48s$.

Zur Vorwärtskorrektur der Übertragungsfehler kommt ein [Low Density Parity Check](#), LDPC (174,87), Code zur Anwendung. Dieser wird mit dem neuen soft-output *Franke-Taylor* Algorithmus dekodiert, der von [Steven J. Franke, K9AN](#), und [Joseph H. Taylor, K1JT](#) in [QEX-2016](#) veröffentlicht wurde. Dieser Dekoder ist besser als der frühere und wurde nicht patentiert.

Die FT8 Empfangssignale sind erfolgreich dekodierbar bei Signal- zu Rauschverhältnissen bis ca. -20 dB. Dies erlaubt das Arbeiten von Stationen, deren Signale mit dem menschlichen Ohr kaum mehr wahrgenommen werden. Vielleicht kann die Dekodierungsgrenze mittels a posteriori Dekodierung auf -24 dB gedrückt werden (Das ist noch unbekannt).

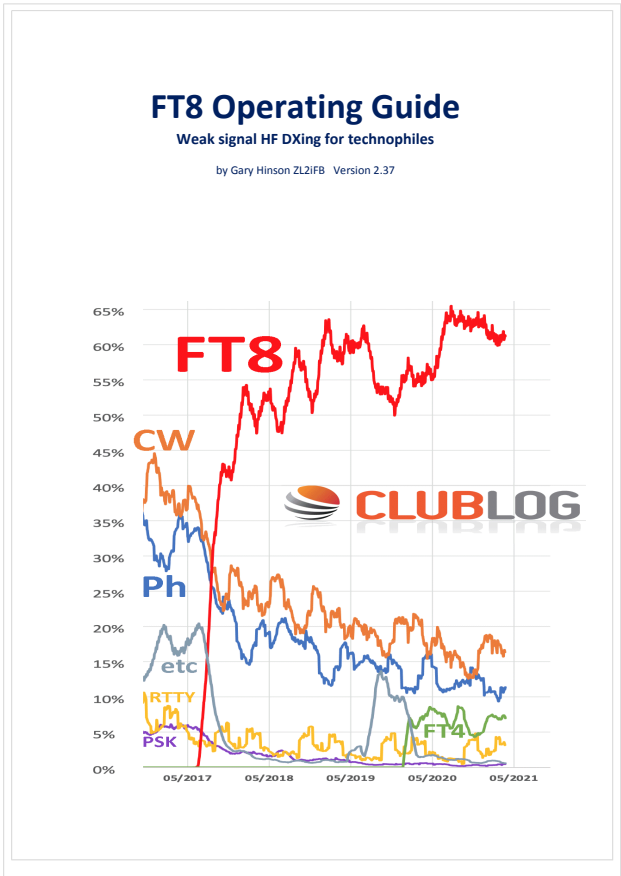
Weitere Informationen: [WSJT \(Wikipedia\)](#), [WSJT](#), [AC4M Digital Radio Site](#), [WSJT-X FT8 Facebook Gruppe](#) und [Signal Identification Wiki](#).

FT8 und FT4 sind die Betriebsmodi des allerersten [[World Wide Digi DX Contest \("WW Digi"\)](#)] 2019.

Siehe auch: [FT4](#), [JT65](#), [JT4](#), [JT9](#), [JT6M](#), [QRA64](#), [MSK144](#), [FSK441](#), [FST4](#) und [WSPR](#).

Das [FT4 und FT8 Übertragungsprotokoll](#) wurde in einem [QEX Artikel](#) dokumentiert.

https://www.g4ifb.com/FT8_Hinson_tips_for_HF_DXers.pdf



FT8: Unterschied zwischen den Versionen

[Versionsgeschichte interaktiv durchsuchen](#)
[VisuellWikitext](#)

Version vom 30. August 2017, 15:54 Uhr
(Quelltext anzeigen)

[OE1VMC](#) ([Diskussion](#) | [Beiträge](#))
([→Digitale Betriebsarten im Detail: FT8](#))
[← Zum vorherigen Versionsunterschied](#)

Aktuelle Version vom 23. März 2024, 12:25 Uhr (Quelltext anzeigen)

[OE1VMC](#) ([Diskussion](#) | [Beiträge](#))
(Die aktuelle Programmversion ist WSJT-X Version 2.6.1 (Stand: 23.03.2024), siehe . WSJT-X 2.6.1 Handbuch. Ein "candidate release" 2.7.0-rc4 ist ebenfalls verfügbar.)

[Markierung](#): [Visuelle Bearbeitung](#)

(76 dazwischenliegende Versionen von 3 Benutzern werden nicht angezeigt)

Zeile 2:

[[Kategorie:Kurzwelle]]

- == Digitale Betriebsarten im Detail: FT8 ==

Zeile 2:

[[Kategorie:Kurzwelle]]

+ ==Digitale Betriebsarten im Detail: FT8==

<p>– Der Artikel über FT8 ist noch in Arbeit.</p>	<p>+ FT8 ist eine digitale Betriebsart, die seit Juli 2017 existiert und die sehr geeignet ist für niedrige Sendeleistung ("QRP-Betrieb") und für Stationen mit Antennendefiziten. Diese Betriebsart wurde sehr rasch populär.</p>
<p>– FT8 ist eine digitale Betriebsart, die sehr geeignet ist für niedrige Sendeleistung ("QRP-Betrieb") und für Stationen mit Antennendefiziten.</p>	<p>+ Die aktuelle Programmversion ist WSJT-X Version 2.6.1 (Stand: 23.03.2024), siehe https://wsjt.sourceforge.io/wsjitx-doc/wsjitx-main-2.6.1.html WSJT-X 2.6.1 Handbuch]. Ein "candidate release" 2.7.0-rc4 ist ebenfalls verfügbar.</p>
<p>– Einige Infos finden sich [http://www.arrl.org/news/new-ft8-mode-included-in-wsjt-x-beta-release hier bei ARRL] sowie als Screenshots</p>	<p>+ FT8 wurde entworfen für multi-hop [https://de.m.wikipedia.org/wiki/Sporadic-E sporadic E], wenn die empfangenen Signale schwach sind und unter Schwund (engl.: fading) leiden, bzw. die Bandöffnungen nur kurzzeitig auftreten.</p>
<p>– [http://physics.princeton.edu/pulsar/k1jt/ft8.png hier auf der K1JT homepage].</p>	<p>+ In diesen Situationen wünscht man sich ein schnelles QSO, das die minimal notwendigen QSO-Details für ein QSL austauscht.</p>
	<p>+ </p>
	<p>+ Einige Infos finden sich [http://www.arrl.org/news/new-ft8-mode-included-in-wsjt-x-beta-release hier] und [http://www.arrl.org/news/ft8-mode-is-latest-bright-shiny-object-in-amateur-radio-digital-world hier bei ARRL] sowie als Screenshots</p>
	<p>+ [http://physics.princeton.edu/pulsar/k1jt/ft8.png hier auf der K1JT homepage] und in den</p>
	<p>+ Unterlagen zum Vortrag http://www.mafc.at/veranstaltungen-Dateien/FT8%20in%20Theorie%20und%20Praxis ANU NAU V3.pdf FT8 in Theorie und Praxis von</p>

+ **Norbert Autenaruber** [<http://www.qrz.com/db/OE4NAU> OE4NAU] und **Andreas Karner** [<http://www.qrz.com/db/OE3ANU> OE3ANU], November 2017

Implementiert wird diese digitale Betriebsart über die Soundkarte eines PC.

Zuerst eingeführt wurde FT8 mit Hilfe der Implementierung als Open Source Software [[http://en.wikipedia.org/wiki/WSJT_\(Amateur_radio_software\)](http://en.wikipedia.org/wiki/WSJT_(Amateur_radio_software))] **WSJT** v. 1.8.0 durch [[http://en.wikipedia.org/wiki/Joseph_Hooton_Taylor,_Jr.](http://en.wikipedia.org/wiki/Joseph_Hooton_Taylor,_Jr) Joe Taylor] ([<http://www.qrz.com/db/K1JT>] K1JT)) und **von** [<https://www.ece.illinois.edu/directory/profile/s-franke> Steven J. Franke], [<https://www.qrz.com/db/K9AN> K9AN].

Implementiert wird diese digitale Betriebsart über die Soundkarte eines PC.

Zuerst eingeführt wurde FT8 mit Hilfe der Implementierung als Open Source Software [[http://en.wikipedia.org/wiki/WSJT_\(Amateur_radio_software\)](http://en.wikipedia.org/wiki/WSJT_(Amateur_radio_software))] **WSJT-X** v. 1.8.0 (**siehe [https://physics.princeton.edu/pulsar/k1jt/wsjsx-doc/wsjsx-main-1.8.0_de.pdf deutschsprachiges Benutzerhandbuch]**) durch [[http://en.wikipedia.org/wiki/Joseph_Hooton_Taylor,_Jr.](http://en.wikipedia.org/wiki/Joseph_Hooton_Taylor,_Jr) Joe Taylor], [<http://www.qrz.com/db/K1JT>] und [<https://www.ece.illinois.edu/directory/profile/s-franke> Steven J. Franke], [<https://www.qrz.com/db/K9AN> K9AN].

FT8 verwendet denselben [<https://de.wikipedia.org/wiki/Low-Density-Parity-Check-Code>] LDPC] (174,91)-Code wie [[FT4]]. Die Modulation ist eine 8-Ton-Frequenzumtastung (8-[[GFSK]]) bei $12000/1920 = 6,25$ Baud. Die Synchronisation verwendet 7×7 [[https://en.m.wikipedia.org/wiki](https://en.m.wikipedia.org/wiki/Costas_array) Costas array Costas-Arrays] am Anfang, in der Mitte und am Ende jeder Übertragung (siehe weiter unten). Übertragene Symbole tragen drei Bits, so dass die Gesamtzahl der Kanalsymbole $174/3 + 21 = 79$ beträgt. Die insgesamt belegte Bandbreite beträgt $8 \times 6,25 = 50$ Hz.

FT8 hat viele Gemeinsamkeiten mit [[JT65]], [[JT9]] und [[JT4]], aber der zeitliche Ablauf ist organisiert in Durchgängen von 15s Dauer.

Deshalb können QSOs in FT8 viermal schneller als in JT65 und JT9 gefahren werden.

Diese digitalen Modi verwenden fast identische Nachrichtenstruktur und Quellencodierung: JT65 und JT9 verwenden 72 Informationsbits pro Durchgang, während FT8 drei Informationsbits zusätzlich pro Durchgang definiert ($72+3=75$). Die Verwendung (Bedeutung) der drei zusätzlichen Informationsbits **ist aktuell noch undefiniert (Your considered suggestions for use of these bits are very welcome!)**

Details zur JT65 und JT9 Quellencodierung wurden veröffentlicht im Artikel "[<http://physics.princeton.edu/pulsar/K1JT/JT65.pdf> The JT65 Communications Protocol]", der in der Zeitschrift [<http://www.arrl.org/qex> QEX] während 2005 veröffentlicht wurde.

Die Software bietet die Möglichkeit an, die **Wahl** der folgenden Nachricht im FT8 QSO automatisch zu auswählen und zu senden, nach der **ersten dekodierten Antwort auf ein CQ**.

FT8 hat viele Gemeinsamkeiten mit [[JT65]], [[JT9]] und [[JT4]], aber der zeitliche Ablauf ist organisiert in Durchgängen von 15s Dauer.

Deshalb können QSOs in FT8 viermal schneller als in JT65 und JT9 gefahren werden.

Diese digitalen Modi verwenden fast identische Nachrichtenstruktur und Quellencodierung: JT65 und JT9 verwenden 72 Informationsbits pro Durchgang, während FT8 drei Informationsbits zusätzlich pro Durchgang definiert ($72+3=75$). Die Verwendung (Bedeutung) der drei zusätzlichen Informationsbits **wurde in WSJT-X Version 1.9 (Mai 2018) definiert ([[http://physics.princeton.edu/pulsar/k1jt/FT8 DXpedition Mode.pdf](http://physics.princeton.edu/pulsar/k1jt/FT8%20DXpedition%20Mode.pdf) FT8 DXpedition Mode], auch bekannt als "Fox and Hound" oder "F/H" Betrieb).**

Details zur JT65 und JT9 Quellencodierung wurden veröffentlicht im Artikel "[<http://physics.princeton.edu/pulsar/K1JT/JT65.pdf> The JT65 Communications Protocol]", der in der Zeitschrift [<http://www.arrl.org/qex> QEX] während 2005 veröffentlicht wurde.

Die Software bietet die Möglichkeit an, die **Auswahl** der **jeweils** folgenden Nachricht im FT8 QSO automatisch zu auswählen und zu senden. **Das ist kein Luxus, weil man nur maximal 1,5s Zeit hat, für einen Mausklick nach der Dekodierung der vorigen Nachricht.**

Die folgende Tabelle listet die üblichen Frequenzbereiche für FT8 (Stand **2017**).

Die "Dial Frequency" gibt dabei die Frequenz des (unterdrückten) Trägers an. Dies ist also die angezeigte Frequenz am Funkgerät. Das Funkgerät moduliert das obere Seitenband (USB-Modulation).

–

{| class="wikitable"

|+Dial Frequency

|-

– | style="text-align:right;" |2190m

– | style="text-align:right;" |136,130 kHz

|-

– | style="text-align:right;" |**630m**

– | style="text-align:right;" |**474,200 kHz**

|-

– | style="text-align:right;" |**160m**

– | style="text-align:right;" |**1,840 MHz**

|-

– | style="text-align:right;" |**80m**

– | style="text-align:right;" |**3,573 MHz**

|-

– | style="text-align:right;" |**60m**

– | style="text-align:right;" |**? , ??? MHz**

Die folgende Tabelle listet die üblichen Frequenzbereiche für FT8 (Stand **2018**).

Die "Dial Frequency" gibt dabei die Frequenz des (unterdrückten) Trägers an. Dies ist also die angezeigte Frequenz am Funkgerät. Das Funkgerät moduliert das obere Seitenband (USB-Modulation).

+

{| class="wikitable"

|+Dial Frequency

|-

+ | style="text-align:right;" |2190m

+ | style="text-align:right;" |136,130 kHz

+ |-

+ | style="text-align:right;" |**630m**

+ | style="text-align:right;" |**474,200 kHz**

+ |-

+ | style="text-align:right;" |**160m**

+ | style="text-align:right;" |**1,840 MHz**

|-

+ | style="text-align:right;" |**80m**

+ | style="text-align:right;" |**3,573 MHz**

|-

+ | style="text-align:right;" |**60m**

+ | style="text-align:right;" |**5,357 MHz**

|-

+ | style="text-align:right;" |**40m**

+ | style="text-align:right;" |**7,074 MHz**

|-

+ | style="text-align:right;" |**30m**

+ | style="text-align:right;" |**10,136 MHz**

-	-	+	-
-	style="text-align:right;" 40m	+	style="text-align:right;" 20m
-	style="text-align:right;" 7,074 MHz	+	style="text-align:right;" 14,074 MHz
-	-	+	-
-	style="text-align:right;" 30m	+	style="text-align:right;" 17m
-	style="text-align:right;" 10,136 MHz	+	style="text-align:right;" 18,100 MHz
-	-	+	-
-	style="text-align:right;" 20m	+	style="text-align:right;" 15m
-	style="text-align:right;" 14,074 MHz	+	style="text-align:right;" 21,074 MHz
-	-	+	-
-	style="text-align:right;" 17m	+	style="text-align:right;" 12m
-	style="text-align:right;" 18,100 MHz	+	style="text-align:right;" 24,915 MHz
-	-	+	-
-	style="text-align:right;" 15m	+	style="text-align:right;" 10m
-	style="text-align:right;" 21,074 MHz	+	style="text-align:right;" 28,074 MHz
-	-	+	-
-	style="text-align:right;" 12m	+	style="text-align:right;" 6m
-	style="text-align:right;" 24,915 MHz	+	style="text-align:right;" 50,313 MHz
-	-	+	-
-	style="text-align:right;" 10m	+	style="text-align:right;"
-	style="text-align:right;" 28,074 MHz	+	style="text-align:right;" interkontinentale QSO: [http://uksmq.org/ft8-code-of-practice.php 50,323 MHz]
-	-	+	-
-	style="text-align:right;" 6m	+	style="text-align:right;" 4m
-	style="text-align:right;" 50,313 MHz	+	style="text-align:right;" in Österreich nicht freigegeben: 70,100 MHz
-	-	+	-
-	style="text-align:right;" 4m	+	style="text-align:right;" 4m
-	style="text-align:right;" 70,100 MHz	+	style="text-align:right;" in Österreich nicht freigegeben: 70,154 MHz

-	-	+	-
-	style="text-align:right;" 70cm	+	style="text-align:right;" 2m
-	style="text-align:right;" ???,??? MHz	+	style="text-align:right;" 144,174 MHz
-	-	+	-
-	style="text-align:right;" 23cm	+	style="text-align:right;" 1.25m
-	style="text-align:right;" ????,??? MHz	+	style="text-align:right;" in Österreich nicht freigegeben: 222,174 MHz
-	-	+	-
-	style="text-align:right;" 13cm	+	style="text-align:right;" 70cm
-	style="text-align:right;" ????,??? MHz	+	style="text-align:right;" 432,174 MHz
-	-	+	-
-	style="text-align:right;" 6cm	+	style="text-align:right;" 70cm
-	style="text-align:right;" ????,??? MHz	+	style="text-align:right;" 432,500 MHz
-	-	+	-
-	style="text-align:right;" 3cm	+	style="text-align:right;" 23cm
-	style="text-align:right;" ?????,??? MHz	+	style="text-align:right;" 1296,174 MHz
-	-	+	-
-	style="text-align:right;" 1,25cm	+	style="text-align:right;" 13cm
-	style="text-align:right;" ?????,??? MHz	+	style="text-align:right;" ????,??? MHz
		+	QO-100 Satellit,
		+	Uplink: 2400,040 MHz
		+	-
		+	style="text-align:right;" 6cm
		+	style="text-align:right;" ????,??? MHz
		+	-
		+	style="text-align:right;" 3cm
		+	style="text-align:right;" ????,??? MHz
		+	-

+ | style="text-align:right;" |1,25cm

```
+ | style="text-align:right;" |?????,??? MHz
```

13

13

Die PC-Uhr **muss** auf **2** Sekunden genau sein (**diese Angabe muss noch überprüft werden**).

Die PC-Uhr **sollte** auf **<0,5** Sekunden genau sein. **Zu beachten ist die Gesamt-Schaltzeit zwischen Senden und Empfangen, die auch von der Umschaltzeit einer Endstufe, auch der der Gegenstation, abhängt. Bei WSJT-X wird dir die DT (Differenz Time) zu empfangenen Stationen angezeigt. PC Zeit Einstellung z.B. mit Network Time, Kontrolle z.B. mit <https://time.is/>**

+

In einer Aussendung werden maximal 13 ASCII Zeichen übertragen.

In einer Aussendung werden maximal 13 ASCII Zeichen übertragen.

Es werden nur folgende Informationen übertragen: Rufzeichen, Rapport in dB und LOC (4 Stellen).

Es werden nur folgende Informationen übertragen: Rufzeichen, Rapport in dB und LOC (4 Stellen).

Zeile 99:

weniger als die Hälfte von QRA64.

Zeile 122:

weniger als die Hälfte von QRA64.

Die zeitliche Synchronisierung wird mittels dreier 7×7 [https://en.m.wikipedia.org/wiki/Costas_array Costas Arrays] (zu Beginn, in der Mitte, und am Ende) erreicht,

Die zeitliche Synchronisierung wird mittels dreier 7×7 [https://en.m.wikipedia.org/wiki/Costas_array Costas Arrays] (zu Beginn, in der Mitte, und am Ende) erreicht. **Es gibt 200 verschiedene Costas Arrays der Ordnung 7. Das für FT8 verwendete Costas Array ist die Permutation (2,5,6,0,4,1,3). Die folgende Graphik veranschaulicht die zeitliche Abfolge der 7 Synchronisierungstöne:**

Die Dauer eines Tx Durchgangs ist $79 \cdot 2048 / 12000 = 13.48\text{s}$.

```
+ { | class="wikitable"
```

```
+ | style="text-align:right;" |0
```

```
+ | style="text-align:right;" |0
```

+	style="text-align:right;" X	
+	style="text-align:right;" 0	
+	style="text-align:right;" 0	
+	style="text-align:right;" 0	
+	style="text-align:right;" 0	
+	-	
+	style="text-align:right;" 0	
+	style="text-align:right;" X	
+	style="text-align:right;" 0	
+	style="text-align:right;" 0	
+	style="text-align:right;" 0	
+	style="text-align:right;" 0	
+	style="text-align:right;" 0	
+	-	
+	style="text-align:right;" 0	
+	style="text-align:right;" 0	
+	style="text-align:right;" 0	
+	style="text-align:right;" 0	
+	style="text-align:right;" X	
+	style="text-align:right;" 0	
+	style="text-align:right;" 0	
+	-	
+	style="text-align:right;" 0	
+	style="text-align:right;" 0	
+	style="text-align:right;" 0	
+	style="text-align:right;" 0	
+	style="text-align:right;" 0	
+	style="text-align:right;" 0	
+	style="text-align:right;" X	

+ | -

+ | style="text-align:right;" |X

```
+ | style="text-align:right;" |0
```

```
+ | style="text-align:right;" |0
```

```
+ | style="text-align:right;" |0
```

```
+ | style="text-align:right;" |0
```

```
+ | style="text-align:right;" |0
```

```
+ | style="text-align:right;" |0
```

+

```
+ | style="text-align:right;" |0
```

```
+ | style="text-align:right;" |0
```

```
+ | style="text-align:right;" |0
```

```
+ | style="text-align:right;" |0
```

```
+ | style="text-align:right;" |0
```

```
+ | style="text-align:right;" |X
```

```
+ | style="text-align:right;" |0
```

+ | -

```
+ | style="text-align:right;" |0
```

```
+ | style="text-align:right;" |0
```

```
+ | style="text-align:right;" |0
```

```
+ | style="text-align:right;" |X
```

```
+ | style="text-align:right;" |0
```

```
+ | style="text-align:right;" |0
```

```
+ | style="text-align:right;" |0
```

 $+$

+

+ Daher sieht man im FT8 Signal keinen auffälligen Synchronisationston bei der niedrigsten belegten Frequenz. Diese Neuerung bringt weitere 1,9 dB Vorteil gegenüber JT65.

		+	Die Dauer eines Tx Durchgangs ist $79 * \left[\left[\frac{2048}{12000} \right] \left[\frac{2048}{12000} \right] \right] = 13.48s.$
-	Zur Vorwärtskorrektur der Übertragungsfehler kommt ein Low Density Parity Check, LDPC(174,87), Code zur Anwendung.	+	
-	Dieser wird mit dem neuen soft-output <i>Franke-Taylor</i> Algorithmus dekodiert, der von [https://www.ece.illinois.edu/directory/profile/s-franke Steven J. Franke], [https://www.qrz.com/db/K9AN K9AN], und [https://en.wikipedia.org/wiki/Joseph_Hooton_Taylor_Jr . Joseph H. Taylor], [https://www.qrz.com/db/K1JT K1JT] in [http://physics.princeton.edu/pulsar/K1JT/FrankeTaylor_QEX_2016.pdf QEX-2016] veröffentlicht wurde. Dieser Dekoder ist besser als der frühere und wurde nicht patentiert.	+	Zur Vorwärtskorrektur der Übertragungsfehler kommt ein [https://de.m.wikipedia.org/wiki/Low-Density-Parity-Check-Code] Low Density Parity Check], LDPC(174,87), Code zur Anwendung.
		+	Dieser wird mit dem neuen soft-output <i>Franke-Taylor</i> Algorithmus dekodiert, der von [https://www.ece.illinois.edu/directory/profile/s-franke Steven J. Franke], [https://www.qrz.com/db/K9AN K9AN], und [https://en.wikipedia.org/wiki/Joseph_Hooton_Taylor_Jr . Joseph H. Taylor], [https://www.qrz.com/db/K1JT K1JT] in [http://physics.princeton.edu/pulsar/K1JT/FrankeTaylor_QEX_2016.pdf QEX-2016] veröffentlicht wurde. Dieser Dekoder ist besser als der frühere und wurde nicht patentiert.
	Die FT8 Empfangssignale sind erfolgreich dekodierbar bei Signal- zu Rauschverhältnissen bis ca. -20 dB. Dies erlaubt das Arbeiten von Stationen, deren Signale mit dem menschlichen Ohr kaum mehr wahrgenommen werden.		Die FT8 Empfangssignale sind erfolgreich dekodierbar bei Signal- zu Rauschverhältnissen bis ca. -20 dB. Dies erlaubt das Arbeiten von Stationen, deren Signale mit dem menschlichen Ohr kaum mehr wahrgenommen werden.

Vielleicht kann die Dekodierungsgrenze mittels a posteriori Dekodierung auf -24 dB gedrückt werden (Das ist noch unbekannt).

Vielleicht kann die Dekodierungsgrenze mittels a posteriori Dekodierung auf -24 dB gedrückt werden (Das ist noch unbekannt).

***Still to come, not yet implemented:**
We plan to implement signal subtraction, two-pass decoding, and use of "a priori" (already known) information as it accumulates during a QSO.

Weitere Informationen: [<http://en.wikipedia.org/wiki/WSJT>] (Amateur radio software) WSJT (Wikipedia)], [<https://wsjt.sourceforge.io/WSJT/>], [<http://ac4m.us/it65.html>] AC4M Digital Radio Site], [<https://wsjt.sourceforge.io/wsjitx.html>] WSJT-X] [<https://www.facebook.com/groups/FT8.Digital.Mode/about/>] FT8 Facebook Gruppe] und [http://www.sigidwiki.com/wiki/FT8_Signal_Identification_Wiki].

FT8 und FT4 sind die Betriebsmodi des allerersten [[<https://www.digi.com>] World Wide Digi DX Contest ("WW Digi")]] 2019.

Siehe auch: [[FT4]], [[IT65]], [[JT4]], [[JT9]], [[JT6M]], [[QRA64]], [[MSK144]], [[FSK441]], [[FST4]] und [[WSPR]].

Das [https://wsjt.sourceforge.io/FT4_FT8_QEX.pdf] FT4 und FT8 Übertragungsprotokoll] wurde in einem [<http://www.arrl.org/qex>] QEX Artikel] dokumentiert.

Weitere Informationen: [<http://en.wikipedia.org/wiki/WSJT>] (Amateur radio software) WSJT (Wikipedia)], [<http://physics.princeton.edu/pulsar/k1jt/wsjt.html>]

- WSJT¹. [<http://ac4m.us/it65.html> AC4M Digital Radio Site], [<http://physics.princeton.edu/pulsar/k1jt/wsidx.html> WSJT-X] und [<http://www.sigridwiki.com/wiki/JT65> Signal Identification Wiki].

- Siehe auch: [\[\[JT65\]\]](#), [\[\[JT4\]\]](#), [\[\[JT9\]\]](#), [\[\[JT6M\]\]](#), [\[\[QRA64\]\]](#), [\[\[MSK144\]\]](#), [\[\[FSK441\]\]](#) und [\[\[WSPR\]\]](#).

+

https://www.q4ifb.com/FT8_Hinson_tips_for_HF_DXers.pdf

+

[\[\[Datei:FT8 Hinson tips for HF DXers.pdf|alternativtext=FT8 CC BY NG ZL2iFB|links|mini\]\]](#)

Aktuelle Version vom 23. März 2024, 12:25 Uhr

Digitale Betriebsarten im Detail\; FT8

FT8 ist eine digitale Betriebsart, die seit Juli 2017 existiert und die sehr geeignet ist für niedrige Sendeleistung ("QRP-Betrieb") und für Stationen mit Antennendefiziten. Diese Betriebsart wurde sehr rasch populär.

Die aktuelle Programmversion ist WSJT-X Version 2.6.1 (Stand: 23.03.2024), siehe [.WSJT-X 2.6.1 Handbuch](#). Ein "candidate release" 2.7.0-rc4 ist ebenfalls verfügbar.

FT8 wurde entworfen für multi-hop [sporadic E](#), wenn die empfangenen Signale schwach sind und unter Schwund (engl.: fading) leiden, bzw. die Bandöffnungen nur kurzzeitig auftreten. In diesen Situationen wünscht man sich ein schnelles QSO, das die minimal notwendigen QSO-Details für ein QSL austauscht.

Einige Infos finden sich [hier](#) und [hier bei ARRL](#) sowie als Screenshots [hier auf der K1JT homepage](#) und in den Unterlagen zum Vortrag **FT8 in Theorie und Praxis** von Norbert Autengruber [OE4NAU](#) und Andreas Karner [OE3ANU](#), November 2017.

Implementiert wird diese digitale Betriebsart über die Soundkarte eines PC. Zuerst eingeführt wurde FT8 mit Hilfe der Implementierung als Open Source Software [WSJT-X v. 1.8.0](#) (siehe [deutschsprachiges Benutzerhandbuch](#)) durch [Joe Taylor, K1JT](#) und [Steven J. Franke, K9AN](#).

FT8 verwendet denselben [LDPC](#) (174,91)-Code wie [FT4](#). Die Modulation ist eine 8-Ton-Frequenzumtastung (8-[GFSK](#)) bei $12000/1920 = 6,25$ Baud. Die Synchronisation verwendet [7×7 Costas-Arrays](#) am Anfang, in der Mitte und am Ende jeder Übertragung (siehe weiter unten). Übertragene Symbole tragen drei Bits, so dass die Gesamtzahl der Kanalsymbole $174/3 + 21 = 79$ beträgt. Die insgesamt belegte Bandbreite beträgt $8 \times 6,25 = 50$ Hz.

FT8 hat viele Gemeinsamkeiten mit [JT65](#), [JT9](#) und [JT4](#), aber der zeitliche Ablauf ist organisiert in Durchgängen von 15s Dauer. Deshalb können QSOs in FT8 viermal schneller als in JT65 und JT9 gefahren werden. Diese digitalen Modi verwenden fast identische Nachrichtenstruktur und Quellencodierung: JT65 und JT9 verwenden 72 Informationsbits pro Durchgang, während FT8 drei Informationsbits zusätzlich pro Durchgang definiert ($72+3=75$). Die Verwendung (Bedeutung) der drei zusätzlichen Informationsbits wurde in WSJT-X Version 1.9 (Mai 2018) definiert ([FT8 DXpedition Mode](#), auch bekannt als "Fox and Hound" oder "F/H" Betrieb). Details zur JT65 und JT9 Quellencodierung wurden veröffentlicht im Artikel "[The JT65 Communications Protocol](#)", der in der Zeitschrift [QEX](#) während 2005 veröffentlicht wurde.

Die Software bietet die Möglichkeit an, die Auswahl der jeweils folgenden Nachricht im FT8 QSO automatisch zu auswählen und zu senden. Das ist kein Luxus, weil man nur maximal 1,5s Zeit hat, für einen Mausklick nach der Dekodierung der vorigen Nachricht.

Die folgende Tabelle listet die üblichen Frequenzbereiche für FT8 (Stand 2018). Die "Dial Frequency" gibt dabei die Frequenz des (unterdrückten) Trägers an. Dies ist also die angezeigte Frequenz am Funkgerät. Das Funkgerät moduliert das obere Seitenband (USB-Modulation).

Dial Frequency

2190m	136,130 kHz
630m	474,200 kHz
160m	1,840 MHz
80m	3,573 MHz
60m	5,357 MHz
40m	7,074 MHz
30m	10,136 MHz
20m	14,074 MHz
17m	18,100 MHz
15m	21,074 MHz
12m	24,915 MHz
10m	28,074 MHz
6m	50,313 MHz
	interkontinentale QSO: 50,323 MHz
4m	in Österreich nicht freigegeben: 70,100 MHz
4m	in Österreich nicht freigegeben: 70,154 MHz
2m	144,174 MHz
1.25m	in Österreich nicht freigegeben: 222,174 MHz
70cm	432,174 MHz
70cm	432,500 MHz
23cm	1296,174 MHz

13cm	????,??? MHz QO-100 Satellit, Uplink: 2400,040 MHz
6cm	????,??? MHz
3cm	?????,??? MHz
1,25 cm	?????,??? MHz

Die PC-Uhr sollte auf <0,5 Sekunden genau sein. Zu beachten ist die Gesamt-Schaltzeit zwischen Senden und Empfangen, die auch von der Umschaltzeit einer Endstufe, auch der der Gegenstation, abhängt. Bei WSJT-X wird dir die DT (Differenz Time) zu empfangenen Stationen angezeigt. PC Zeit Einstellung z.B. mit Network Time, Kontrolle z.B. mit <https://time.is/>

In einer Aussendung werden maximal 13 ASCII Zeichen übertragen. Es werden nur folgende Informationen übertragen: Rufzeichen, Rapport in dB und LOC (4 Stellen).

Der FT8 Signalrapport für das S/N ist (wie der JT9 Signalrapport) beschränkt auf den Bereich zwischen -50 und +49 dB (diese Angabe muss noch überprüft werden!). In aktuellen FT8 Dekodern (Stand: WSJT-X 1.8.0) ist die S/N Skala in guter Näherung linear, stellt aber keineswegs eine Präzisionsmessung dar.

Moduliert wird mit einer achtstufigen Frequenzumtastung (8-FSK), die Symbolrate entspricht dem Tonabstand von 5.86 Hz. Die Wellenform hat stetige Phasenübergänge und eine konstante Einhüllende, was die Verwendung von nichtlinearen HF-Endstufen erlaubt. Die belegte Bandbreite beträgt 47 Hz. Damit ist die belegte Bandbreite größer als jene für JT9 bzw. etwa 1/4 der Bandbreite von JT65A oder weniger als die Hälfte von QRA64.

Die zeitliche Synchronisierung wird mittels dreier 7×7 [Costas Arrays](#) (zu Beginn, in der Mitte, und am Ende) erreicht. Es gibt 200 verschiedene Costas Arrays der Ordnung 7. Das für FT8 verwendete Costas Array ist die Permutation (2,5,6,0,4,1,3). Die folgende Graphik veranschaulicht die zeitliche Abfolge der 7 Synchronisierungstöne:

0	0	X	0	0	0	0
0	X	0	0	0	0	0
0	0	0	0	X	0	0
0	0	0	0	0	0	X
X	0	0	0	0	0	0
0	0	0	0	0	X	0
0	0	0	X	0	0	0

Daher sieht man im FT8 Signal keinen auffälligen Synchronisierungston bei der niedrigsten belegten Frequenz. Diese Neuerung bringt weitere 1,9 dB Vorteil gegenüber JT65.

Die Dauer eines Tx Durchgangs ist $79 * [\frac{12000}{2048} / \frac{12000}{12000}] = 13.48s$.

Zur Vorwärtskorrektur der Übertragungsfehler kommt ein [Low Density Parity Check](#), LDPC (174,87), Code zur Anwendung. Dieser wird mit dem neuen soft-output *Franke-Taylor* Algorithmus dekodiert, der von [Steven J. Franke, K9AN](#), und [Joseph H. Taylor, K1JT](#) in [QEX-2016](#) veröffentlicht wurde. Dieser Dekoder ist besser als der frühere und wurde nicht patentiert.

Die FT8 Empfangssignale sind erfolgreich dekodierbar bei Signal- zu Rauschverhältnissen bis ca. -20 dB. Dies erlaubt das Arbeiten von Stationen, deren Signale mit dem menschlichen Ohr kaum mehr wahrgenommen werden. Vielleicht kann die Dekodierungsgrenze mittels a posteriori Dekodierung auf -24 dB gedrückt werden (Das ist noch unbekannt).

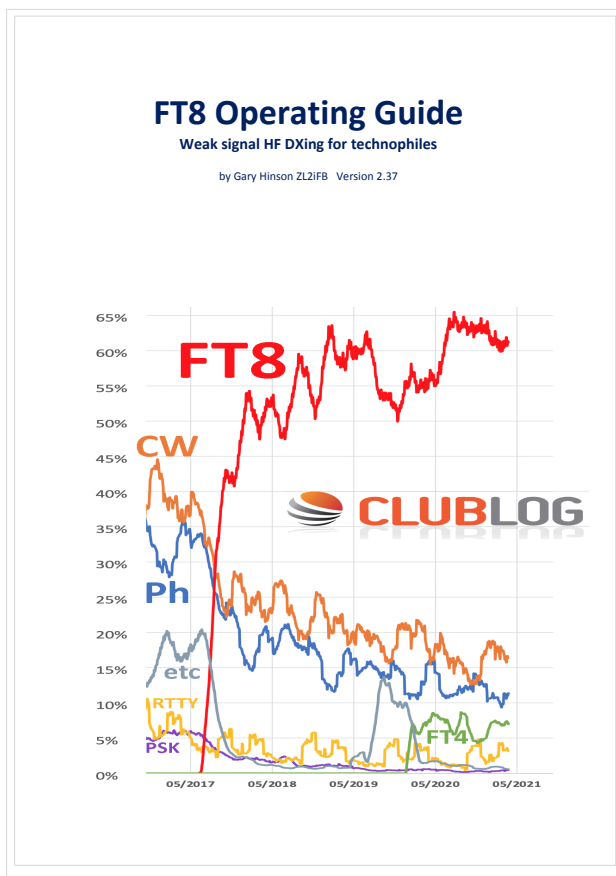
Weitere Informationen: [WSJT \(Wikipedia\)](#), [WSJT](#), [AC4M Digital Radio Site](#), [WSJT-X FT8 Facebook Gruppe](#) und [Signal Identification Wiki](#).

FT8 und FT4 sind die Betriebsmodi des allerersten [[World Wide Digi DX Contest \("WW Digi"\)](#)] 2019.

Siehe auch: [FT4](#), [JT65](#), [JT4](#), [JT9](#), [JT6M](#), [QRA64](#), [MSK144](#), [FSK441](#), [FST4](#) und [WSPR](#).

Das [FT4 und FT8 Übertragungsprotokoll](#) wurde in einem [QEX Artikel](#) dokumentiert.

https://www.g4ifb.com/FT8_Hinson_tips_for_HF_DXers.pdf



FT8: Unterschied zwischen den Versionen

Versionsgeschichte interaktiv durchsuchen
VisuellWikitext

Version vom 30. August 2017, 15:54 Uhr
(Quelltext anzeigen)

OE1VMC (Diskussion | Beiträge)
(→Digitale Betriebsarten im Detail: FT8)
← Zum vorherigen Versionsunterschied

Aktuelle Version vom 23. März 2024, 12:25 Uhr (Quelltext anzeigen)

OE1VMC (Diskussion | Beiträge)
(Die aktuelle Programmversion ist WSJT-X Version 2.6.1 (Stand: 23.03.2024), siehe . WSJT-X 2.6.1 Handbuch. Ein "candidate release" 2.7.0-rc4 ist ebenfalls verfügbar.)
Markierung: Visuelle Bearbeitung

(76 dazwischenliegende Versionen von 3 Benutzern werden nicht angezeigt)

Zeile 2:		Zeile 2:	
	[[Kategorie:Kurzwelle]]		[[Kategorie:Kurzwelle]]
-	== Digitale Betriebsarten im Detail: FT8 ==	+	==Digitale Betriebsarten im Detail: FT8==
-	Der Artikel über FT8 ist noch in Arbeit.	+	FT8 ist eine digitale Betriebsart, die seit Juli 2017 existiert und die sehr geeignet ist für niedrige Sendeleistung ("QRP-Betrieb") und für Stationen mit Antennendefiziten. Diese Betriebsart wurde sehr rasch populär.
-	FT8 ist eine digitale Betriebsart, die sehr geeignet ist für niedrige Sendeleistung ("QRP-Betrieb") und für Stationen mit Antennendefiziten.	+	Die aktuelle Programmversion ist WSJT-X Version 2.6.1 (Stand: 23.03.2024), siehe .[https://wsjt.sourceforge.io/wsjitx-doc/wsjitx-main-2.6.1.html WSJT-X 2.6.1 Handbuch]. Ein "candidate release" 2.7.0-rc4 ist ebenfalls verfügbar.
	Einige Infos finden sich [http://www.arrl.org/news/new-ft8-mode-included-in-wsjt-x-beta-release hier bei ARRL] sowie als Screenshots		

-	+ FT8 wurde entworfen für multi-hop [https://de.m.wikipedia.org/wiki/Sporadic-E sporadic E], wenn die empfangenen Signale schwach sind und unter Schwund (engl.: fading) leiden, bzw. die Bandöffnungen nur kurzzeitig auftreten.
- [http://physics.princeton.edu/pulsar/k1jt/ft8.png hier auf der K1JT homepage].	+ In diesen Situationen wünscht man sich ein schnelles QSO, das die minimal notwendigen QSO-Details für ein QSL austauscht.
	+
	+ Einige Infos finden sich [http://www.arrl.org/news/new-ft8-mode-included-in-wsjt-x-beta-release hier] und [http://www.arrl.org/news/ft8-mode-is-latest-bright-shiny-object-in-amateur-radio-digital-world hier bei ARRL] sowie als Screenshots
	+ [http://physics.princeton.edu/pulsar/k1jt/ft8.png hier auf der K1JT homepage] und in den
	+ Unterlagen zum Vortrag [http://www.mafc.at/veranstaltungen-Dateien/FT8%20in%20Theorie%20und%20Praxis ANU NAU V3.pdf FT8 in Theorie und Praxis] von Norbert Autenruber [http://www.qrz.com/db/OE4NAU OE4NAU] und Andreas Karner [http://www.qrz.com/db/OE3ANU OE3ANU], November 2017.
Implementiert wird diese digitale Betriebsart über die Soundkarte eines PC.	Implementiert wird diese digitale Betriebsart über die Soundkarte eines PC.
Zuerst eingeführt wurde FT8 mit Hilfe der Implementierung als Open Source Software [http://en.wikipedia.org/wiki/WSJT_(Amateur_radio_software)] WSJT v.	Zuerst eingeführt wurde FT8 mit Hilfe der Implementierung als Open Source Software [http://en.wikipedia.org/wiki/WSJT_(Amateur_radio_software)] WSJT-X v. 1.8.0 (siehe [https://physics.princeton.edu/pulsar/k1jt/wsjt-x-doc/wsitx-main-1.8.0 de.pdf deutschsprachiges

– 1.8.0 durch [[http://en.wikipedia.org/wiki/Joseph_Hooton_Taylor,_Jr. Joe Taylor](http://en.wikipedia.org/wiki/Joseph_Hooton_Taylor,_Jr._Joe_Taylor)] ([http://www.qrz.com/db/K1JT_K1JT]) und **von** [<https://www.ece.illinois.edu/directory/profile/s-franke> Steven J. Franke], [https://www.qrz.com/db/K9AN_K9AN].

+ **Benutzerhandbuch**] durch [[http://en.wikipedia.org/wiki/Joseph_Hooton_Taylor,_Jr. Joe Taylor](http://en.wikipedia.org/wiki/Joseph_Hooton_Taylor,_Jr._Joe_Taylor)], [http://www.qrz.com/db/K1JT_K1JT] und [<https://www.ece.illinois.edu/directory/profile/s-franke> Steven J. Franke], [https://www.qrz.com/db/K9AN_K9AN].

+

+

FT8 verwendet denselben [[https://de.wikipedia.org/wiki/Low-Density-Parity-Check-Code LDPC](https://de.wikipedia.org/wiki/Low-Density-Parity-Check-Code_LDPC)] (174,91)-Code wie [[FT4]]. Die Modulation ist eine 8-Ton-Frequenzumtastung (8-[[GFSK]]) bei $12000/1920 = 6,25$ Baud. Die Synchronisation verwendet 7×7 [[https://en.m.wikipedia.org/wiki/Costas array](https://en.m.wikipedia.org/wiki/Costas_array) Costas-Arrays] am Anfang, in der Mitte und am Ende jeder Übertragung (siehe weiter unten). Übertragene Symbole tragen drei Bits, so dass die Gesamtzahl der Kanalsymbole $174/3 + 21 = 79$ beträgt. Die insgesamt belegte Bandbreite beträgt $8 \times 6,25 = 50$ Hz.

FT8 hat viele Gemeinsamkeiten mit [[JT65]], [[JT9]] und [[JT4]], aber der zeitliche Ablauf ist organisiert in Durchgängen von 15s Dauer.

Deshalb können QSOs in FT8 viermal schneller als in JT65 und JT9 gefahren werden.

Diese digitalen Modi verwenden fast identische Nachrichtenstruktur und Quellencodierung: JT65 und JT9 verwenden 72 Informationsbits pro Durchgang, während FT8 drei Informationsbits zusätzlich pro Durchgang definiert ($72+3=75$). Die Verwendung (Bedeutung) der drei zusätzlichen Informationsbits **ist aktuell noch undefiniert (Your considered suggestions for use of these bits are very welcome!)**

– **considered suggestions for use of these bits are very welcome!**

FT8 hat viele Gemeinsamkeiten mit [[JT65]], [[JT9]] und [[JT4]], aber der zeitliche Ablauf ist organisiert in Durchgängen von 15s Dauer.

Deshalb können QSOs in FT8 viermal schneller als in JT65 und JT9 gefahren werden.

Diese digitalen Modi verwenden fast identische Nachrichtenstruktur und Quellencodierung: JT65 und JT9 verwenden 72 Informationsbits pro Durchgang, während FT8 drei Informationsbits zusätzlich pro Durchgang definiert ($72+3=75$). Die Verwendung (Bedeutung) der drei zusätzlichen Informationsbits **wurd**

+

e in WSJT-X Version 1.9 (Mai 2018) definiert (http://physics.princeton.edu/pulsar/k1jt/FT8_DXPedition_Mode.pdf FT8 DXPedition Mode], auch bekannt als "Fox and Hound" oder "F/H" Betrieb).

Details zur JT65 und JT9 Quellencodierung wurden veröffentlicht im Artikel "[<http://physics.princeton.edu/pulsar/K1JT/JT65.pdf> The JT65 Communications Protocol]", der in der Zeitschrift [<http://www.arrl.org/qex> QEX] während 2005 veröffentlicht wurde.

Details zur JT65 und JT9 Quellencodierung wurden veröffentlicht im Artikel "[<http://physics.princeton.edu/pulsar/K1JT/JT65.pdf> The JT65 Communications Protocol]", der in der Zeitschrift [<http://www.arrl.org/qex> QEX] während 2005 veröffentlicht wurde.

Die Software bietet die Möglichkeit an, die **Wahl** der folgenden Nachricht im FT8 QSO automatisch zu auszuwählen und zu senden, nach der **ersten dekodierten Antwort auf ein CQ**.

+

Die Software bietet die Möglichkeit an, die **Auswahl** der **jeweils** folgenden Nachricht im FT8 QSO automatisch zu auswählen und zu senden. **Das ist kein Luxus, weil man nur maximal 1,5s Zeit hat, für einen Mausklick nach der Dekodierung der vorigen Nachricht.**

Die folgende Tabelle listet die üblichen Frequenzbereiche für FT8 (Stand **2017**). Die "Dial Frequency" gibt dabei die

- Frequenz des (unterdrückten) Trägers an. Dies ist also die angezeigte Frequenz am Funkgerät. Das Funkgerät moduliert das obere Seitenband (USB-Modulation).

+

Die folgende Tabelle listet die üblichen Frequenzbereiche für FT8 (Stand **2018**). Die "Dial Frequency" gibt dabei die Frequenz des (unterdrückten) Trägers an. Dies ist also die angezeigte Frequenz am Funkgerät. Das Funkgerät moduliert das obere Seitenband (USB-Modulation).

```
{| class="wikitable"
```

```
{| class="wikitable"
```

|+Dial Frequency

|+Dial Frequency

1-

1-

- `|style="text-align:right;" |2190m`

+

| style="text-align:right;" |2190m

- |style="text-align:right;" |136,130 kHz

+

| style="text-align:right;" |136,130 kHz

+



+

| style="text-align:right;" |630m

**| style="text-align:right;" |474,200
kHz**

	+	-
	+	style="text-align:right;" 160m
	+	style="text-align:right;" 1,840 MHz
-		-
- style="text-align:right;" 630m	+	style="text-align:right;" 80m
- style="text-align:right;" 474,200 kHz	+	style="text-align:right;" 3,573 MHz
-		-
- style="text-align:right;" 160m	+	style="text-align:right;" 60m
- style="text-align:right;" 1,840 MHz	+	style="text-align:right;" 5,357 MHz
-		-
- style="text-align:right;" 80m	+	style="text-align:right;" 40m
- style="text-align:right;" 3,573 MHz	+	style="text-align:right;" 7,074 MHz
-		-
- style="text-align:right;" 60m	+	style="text-align:right;" 30m
- style="text-align:right;" ?,??? MHz	+	style="text-align:right;" 10,136 MHz
-		-
- style="text-align:right;" 40m	+	style="text-align:right;" 20m
- style="text-align:right;" 7,074 MHz	+	style="text-align:right;" 14,074 MHz
-		-
- style="text-align:right;" 30m	+	style="text-align:right;" 17m
- style="text-align:right;" 10,136 MHz	+	style="text-align:right;" 18,100 MHz
-		-
- style="text-align:right;" 20m	+	style="text-align:right;" 15m
- style="text-align:right;" 14,074 MHz	+	style="text-align:right;" 21,074 MHz
-		-
- style="text-align:right;" 17m	+	style="text-align:right;" 12m
- style="text-align:right;" 18,100 MHz	+	style="text-align:right;" 24,915 MHz
-		-
- style="text-align:right;" 15m	+	style="text-align:right;" 10m

-	style="text-align:right;" 21,074 MHz	+	style="text-align:right;" 28,074 MHz
	-		-
-	style="text-align:right;" 12m	+	style="text-align:right;" 6m
-	style="text-align:right;" 24,915 MHz	+	style="text-align:right;" 50,313 MHz
	-		-
-	style="text-align:right;" 10m	+	style="text-align:right;"
-	style="text-align:right;" 28,074 MHz	+	style="text-align:right;" interkontinentale QSO: [http://uksmq.org/ft8-code-of-practice.php 50,323 MHz]
	-		-
-	style="text-align:right;" 6m	+	style="text-align:right;" 4m
-	style="text-align:right;" 50,313 MHz	+	style="text-align:right;" in Österreich nicht freigegeben: 70,100 MHz
	-		-
-	style="text-align:right;" 4m	+	style="text-align:right;" 4m
-	style="text-align:right;" 70,100 MHz	+	style="text-align:right;" in Österreich nicht freigegeben: 70,154 MHz
	-		-
-	style="text-align:right;" 70cm	+	style="text-align:right;" 2m
-	style="text-align:right;" ???,??? MHz	+	style="text-align:right;" 144,174 MHz
	-		-
-	style="text-align:right;" 23cm	+	style="text-align:right;" 1.25m
-	style="text-align:right;" ????,??? MHz	+	style="text-align:right;" in Österreich nicht freigegeben: 222,174 MHz
	-		-
-	style="text-align:right;" 13cm	+	style="text-align:right;" 70cm
-	style="text-align:right;" ????,??? MHz	+	style="text-align:right;" 432,174 MHz
	-		-
-	style="text-align:right;" 6cm	+	style="text-align:right;" 70cm
-	style="text-align:right;" ????,??? MHz	+	style="text-align:right;" 432,500 MHz
	-		-

-	style="text-align:right;" 3cm	+	style="text-align:right;" 23cm
-	style="text-align:right;" ?????,??? MHz	+	style="text-align:right;" 1296,174 MHz
	-		-
-	style="text-align:right;" 1,25cm	+	style="text-align:right;" 13cm
-	style="text-align:right;" ?????,??? MHz	+	style="text-align:right;" ????,??? MHz
		+	QO-100 Satellit,
		+	Uplink: 2400,040 MHz
		+	-
		+	style="text-align:right;" 6cm
		+	style="text-align:right;" ????,??? MHz
		+	-
		+	style="text-align:right;" 3cm
		+	style="text-align:right;" ????,??? MHz
		+	-
		+	style="text-align:right;" 1,25cm
		+	style="text-align:right;" ????,??? MHz
	}		}
-	Die PC-Uhr muss auf 2 Sekunden genau sein (diese Angabe muss noch überprüft werden).	+	Die PC-Uhr sollte auf <0,5 Sekunden genau sein. Zu beachten ist die Gesamt-Schaltzeit zwischen Senden und Empfangen, die auch von der Umschaltzeit einer Endstufe, auch der der Gegenstation, abhängt. Bei WSJT-X wird dir die DT (Differenz Time) zu empfangenen Stationen angezeigt. PC Zeit Einstellung z.B. mit Network Time, Kontrolle z.B. mit https://time.is/
		+	
	In einer Aussendung werden maximal 13 ASCII Zeichen übertragen.		In einer Aussendung werden maximal 13 ASCII Zeichen übertragen.

Es werden nur folgende Informationen übertragen: Rufzeichen, Rapport in dB und LOC (4 Stellen).

Es werden nur folgende Informationen übertragen: Rufzeichen, Rapport in dB und LOC (4 Stellen).

Zeile 99:

weniger als die Hälfte von QRA64.

Die zeitliche Synchronisierung wird mittels dreier 7×7 [https://en.m.wikipedia.org/wiki/Costas_array Costas Arrays] (zu Beginn, in der Mitte, und am Ende) erreicht,

–

Die Dauer eines Tx Durchgangs ist $79 * 2048 / 12000 = 13.48s$.

Zeile 122:

weniger als die Hälfte von QRA64.

Die zeitliche Synchronisierung wird mittels dreier 7×7 [https://en.m.wikipedia.org/wiki/Costas_array Costas Arrays] (zu Beginn, in der Mitte, und am Ende) erreicht. **Es gibt 200 verschiedene Costas Arrays der Ordnung 7. Das für FT8 verwendete Costas Array ist die Permutation (2,5,6,0,4,1,3). Die folgende Graphik veranschaulicht die zeitliche Abfolge der 7 Synchronisierungstöne:**

+

+

+ { | class="wikitable"

+ | style="text-align:right;" |0

+ | style="text-align:right;" |0

+ | style="text-align:right;" |X

+ | style="text-align:right;" |0

+ | style="text-align:right;" |0

+ | style="text-align:right;" |0

+ | style="text-align:right;" |0

+ |-

+ | style="text-align:right;" |0

+ | style="text-align:right;" |X

+ | style="text-align:right;" |0

+ | style="text-align:right;" |0

+ | style="text-align:right;" |0

+ | style="text-align:right;" |0

+ | style="text-align:right;" |0

+	-	
+	style="text-align:right;" 0	
+	style="text-align:right;" 0	
+	style="text-align:right;" 0	
+	style="text-align:right;" 0	
+	style="text-align:right;" X	
+	style="text-align:right;" 0	
+	style="text-align:right;" 0	
+	-	
+	style="text-align:right;" 0	
+	style="text-align:right;" 0	
+	style="text-align:right;" 0	
+	style="text-align:right;" 0	
+	style="text-align:right;" 0	
+	style="text-align:right;" 0	
+	style="text-align:right;" X	
+	-	
+	style="text-align:right;" X	
+	style="text-align:right;" 0	
+	style="text-align:right;" 0	
+	style="text-align:right;" 0	
+	style="text-align:right;" 0	
+	style="text-align:right;" 0	
+	style="text-align:right;" 0	
+	-	
+	style="text-align:right;" 0	
+	style="text-align:right;" 0	
+	style="text-align:right;" 0	
+	style="text-align:right;" 0	

+ | style="text-align:right;" |0

+ | style="text-align:right;" |X

+ | style="text-align:right;" |0

+ |-

+ | style="text-align:right;" |0

+ | style="text-align:right;" |0

+ | style="text-align:right;" |0

+ | style="text-align:right;" |X

+ | style="text-align:right;" |0

+ | style="text-align:right;" |0

+ | style="text-align:right;" |0

+ |}

+

+ Daher sieht man im FT8 Signal keinen auffälligen Synchronisierungston bei der niedrigsten belegten Frequenz. Diese Neuerung bringt weitere 1,9 dB Vorteil gegenüber JT65.

+

+ Die Dauer eines Tx Durchgangs ist $79 * \left[\left[\text{Tel:2048} / 12000 \right] \left[2048 / 12000 \right] \right] = 13.48\text{s.}$

+

- Zur Vorwärtskorrektur der Übertragungsfehler kommt ein Low Density Parity Check, LDPC(174,87), Code zur Anwendung.

+

- Dieser wird mit dem neuen soft-output <i>Franke-Taylor</i> Algorithmus dekodiert, der von [https://www.ece.illinois.edu/directory/profile/s-franke Steven J. Franke], [https://www.qrz.com/db/K9AN K9AN], und [https://en.wikipedia.org/wiki/Joseph_Hooton_Taylor_Jr. Joseph H.

+

Zur Vorwärtskorrektur der Übertragungsfehler kommt ein [https://de.m.wikipedia.org/wiki/Low-Density-Parity-Check-Code Low Density Parity Check], LDPC(174,87), Code zur Anwendung.

Taylor], [<https://www.qrz.com/db/K1JT> K1JT] in [http://physics.princeton.edu/pulsar/K1JT/FrankeTaylor_QEX_2016.pdf QEX-2016] veröffentlicht wurde. Dieser Dekoder ist besser als der frühere und wurde nicht patentiert.

Dieser wird mit dem neuen soft-output *Franke-Taylor* Algorithmus dekodiert, der von [<https://www.ece.illinois.edu/directory/profile/s-franke> Steven J. Franke], [<https://www.qrz.com/db/K9AN> K9AN], und [https://en.wikipedia.org/wiki/Joseph_Hooton_Taylor_Jr. Joseph H. Taylor], [<https://www.qrz.com/db/K1JT> K1JT] in [http://physics.princeton.edu/pulsar/K1JT/FrankeTaylor_QEX_2016.pdf QEX-2016] veröffentlicht wurde. Dieser Dekoder ist besser als der frühere und wurde nicht patentiert.

Die FT8 Empfangssignale sind erfolgreich dekodierbar bei Signal- zu Rauschverhältnissen bis ca. -20 dB. Dies erlaubt das Arbeiten von Stationen, deren Signale mit dem menschlichen Ohr kaum mehr wahrgenommen werden.

Die FT8 Empfangssignale sind erfolgreich dekodierbar bei Signal- zu Rauschverhältnissen bis ca. -20 dB. Dies erlaubt das Arbeiten von Stationen, deren Signale mit dem menschlichen Ohr kaum mehr wahrgenommen werden.

Vielleicht kann die Dekodierungsgrenze mittels a posteriori Dekodierung auf -24 dB gedrückt werden (Das ist noch unbekannt).

Vielleicht kann die Dekodierungsgrenze mittels a posteriori Dekodierung auf -24 dB gedrückt werden (Das ist noch unbekannt).

***Still to come, not yet implemented:**
We plan to implement signal subtraction, two-pass decoding, and use of "a priori" (already known) information as it accumulates during a QSO.

Weitere Informationen: [<http://en.wikipedia.org/wiki/WSJT> (Amateur radio software) WSJT (Wikipedia)], [<https://wsjt.sourceforge.io/WSJT>], [<http://ac4m.us/it65.html> AC4M Digital Radio Site], [<https://wsjt.sourceforge.io/wsjitx.html> WSJT-X] [<https://www.facebook.com/groups/FT8.Digital.Mode/about/> FT8 Facebook Gruppe] und [http://www.sigidwiki.com/wiki/FT8_Signal_Identification_Wiki].

+

FT8 und FT4 sind die Betriebsmodi des allerersten [\[\[https://ww-digi.com\]\]](https://ww-digi.com) World Wide Digi DX Contest ("WW Digi")]] 2019.

+

+

+

Siehe auch: [\[\[FT4\]\]](#), [\[\[JT65\]\]](#), [\[\[JT4\]\]](#), [\[\[JT9\]\]](#), [\[\[JT6M\]\]](#), [\[\[QRA64\]\]](#), [\[\[MSK144\]\]](#), [\[\[FSK441\]\]](#), [\[\[FST4\]\]](#) und [\[\[WSPR\]\]](#).

+

+

Das [\[https://wsjt.sourceforge.io/FT4 FT8 QEX.pdf\]](https://wsjt.sourceforge.io/FT4%20FT8%20QEX.pdf) FT4 und FT8 Übertragungsprotokoll] wurde in einem [\[http://www.arrl.org/qex\]](http://www.arrl.org/qex) QEX Artikel] dokumentiert.

–

Weitere Informationen: [\[http://en.wikipedia.org/wiki/WSJT\]](http://en.wikipedia.org/wiki/WSJT) (Amateur radio software) WSJT (Wikipedia)], [\[http://physics.princeton.edu/pulsar/k1jt/wsjt.html\]](http://physics.princeton.edu/pulsar/k1jt/wsjt.html) WSJT], [\[http://ac4m.us/jt65.html\]](http://ac4m.us/jt65.html) AC4M Digital Radio Site], [\[http://physics.princeton.edu/pulsar/k1jt/wsjitx.html\]](http://physics.princeton.edu/pulsar/k1jt/wsjitx.html) WSJT-X] und [\[http://www.sigidwiki.com/wiki/JT65\]](http://www.sigidwiki.com/wiki/JT65) Signal Identification Wiki].

–

Siehe auch: [\[\[JT65\]\]](#), [\[\[JT4\]\]](#), [\[\[JT9\]\]](#), [\[\[JT6M\]\]](#), [\[\[QRA64\]\]](#), [\[\[MSK144\]\]](#), [\[\[FSK441\]\]](#) und [\[\[WSPR\]\]](#).

+

https://www.q4ifb.com/FT8_Hinson_tips_for_HF_DXers.pdf

+

[\[\[Datei:FT8 Hinson tips for HF DXers.pdf|alternativtext=FT8 CC BY NG ZL2iFB|links|mini\]\]](#)

Aktuelle Version vom 23. März 2024, 12:25 Uhr

Digitale Betriebsarten im Detail\ FT8

FT8 ist eine digitale Betriebsart, die seit Juli 2017 existiert und die sehr geeignet ist für niedrige Sendeleistung ("QRP-Betrieb") und für Stationen mit Antennendefiziten. Diese Betriebsart wurde sehr rasch populär.

Die aktuelle Programmversion ist WSJT-X Version 2.6.1 (Stand: 23.03.2024), siehe [.WSJT-X 2.6.1 Handbuch](#). Ein "candidate release" 2.7.0-rc4 ist ebenfalls verfügbar.

FT8 wurde entworfen für multi-hop [sporadic E](#), wenn die empfangenen Signale schwach sind und unter Schwund (engl.: fading) leiden, bzw. die Bandöffnungen nur kurzzeitig auftreten. In diesen Situationen wünscht man sich ein schnelles QSO, das die minimal notwendigen QSO-Details für ein QSL austauscht.

Einige Infos finden sich [hier](#) und [hier bei ARRL](#) sowie als Screenshots [hier auf der K1JT homepage](#) und in den Unterlagen zum Vortrag **FT8 in Theorie und Praxis** von Norbert Autengruber [OE4NAU](#) und Andreas Karner [OE3ANU](#), November 2017.

Implementiert wird diese digitale Betriebsart über die Soundkarte eines PC. Zuerst eingeführt wurde FT8 mit Hilfe der Implementierung als Open Source Software [WSJT-X v. 1.8.0](#) (siehe [deutschsprachiges Benutzerhandbuch](#)) durch [Joe Taylor, K1JT](#) und [Steven J. Franke, K9AN](#).

FT8 verwendet denselben [LDPC](#) (174,91)-Code wie [FT4](#). Die Modulation ist eine 8-Ton-Frequenzumtastung (8-[GFSK](#)) bei $12000/1920 = 6,25$ Baud. Die Synchronisation verwendet 7×7 [Costas-Arrays](#) am Anfang, in der Mitte und am Ende jeder Übertragung (siehe weiter unten). Übertragene Symbole tragen drei Bits, so dass die Gesamtzahl der Kanalsymbole $174/3 + 21 = 79$ beträgt. Die insgesamt belegte Bandbreite beträgt $8 \times 6,25 = 50$ Hz.

FT8 hat viele Gemeinsamkeiten mit [JT65](#), [JT9](#) und [JT4](#), aber der zeitliche Ablauf ist organisiert in Durchgängen von 15s Dauer. Deshalb können QSOs in FT8 viermal schneller als in JT65 und JT9 gefahren werden. Diese digitalen Modi verwenden fast identische Nachrichtenstruktur und Quellencodierung: JT65 und JT9 verwenden 72 Informationsbits pro Durchgang, während FT8 drei Informationsbits zusätzlich pro Durchgang definiert ($72+3=75$). Die Verwendung (Bedeutung) der drei zusätzlichen Informationsbits wurde in WSJT-X Version 1.9 (Mai 2018) definiert ([FT8 DXpedition Mode](#), auch bekannt als "Fox and Hound" oder "F/H" Betrieb). Details zur JT65 und JT9 Quellencodierung wurden veröffentlicht im Artikel "[The JT65 Communications Protocol](#)", der in der Zeitschrift [QEX](#) während 2005 veröffentlicht wurde.

Die Software bietet die Möglichkeit an, die Auswahl der jeweils folgenden Nachricht im FT8 QSO automatisch zu auszuwählen und zu senden. Das ist kein Luxus, weil man nur maximal 1,5s Zeit hat, für einen Mausklick nach der Dekodierung der vorigen Nachricht.

Die folgende Tabelle listet die üblichen Frequenzbereiche für FT8 (Stand 2018). Die "Dial Frequency" gibt dabei die Frequenz des (unterdrückten) Trägers an. Dies ist also die angezeigte Frequenz am Funkgerät. Das Funkgerät moduliert das obere Seitenband (USB-Modulation).

Dial Frequency

2190m	136,130 kHz
630m	474,200 kHz
160m	1,840 MHz

80m	3,573 MHz
60m	5,357 MHz
40m	7,074 MHz
30m	10,136 MHz
20m	14,074 MHz
17m	18,100 MHz
15m	21,074 MHz
12m	24,915 MHz
10m	28,074 MHz
6m	50,313 MHz
	interkontinentale QSO: 50,323 MHz
4m	in Österreich nicht freigegeben: 70,100 MHz
4m	in Österreich nicht freigegeben: 70,154 MHz
2m	144,174 MHz
1.25m	in Österreich nicht freigegeben: 222,174 MHz
70cm	432,174 MHz
70cm	432,500 MHz
23cm	1296,174 MHz
13cm	????,??? MHz
	QO-100 Satellit, Uplink: 2400,040 MHz
6cm	????,??? MHz
3cm	?????,??? MHz
1,25 cm	?????,??? MHz

Die PC-Uhr sollte auf <0,5 Sekunden genau sein. Zu beachten ist die Gesamt-Schaltzeit zwischen Senden und Empfangen, die auch von der Umschaltzeit einer Endstufe, auch der der Gegenstation, abhängt. Bei WSJT-X wird dir die DT (Differenz Time) zu empfangenen Stationen angezeigt. PC Zeit Einstellung z.B. mit Network Time, Kontrolle z.B. mit <https://time.is/>

In einer Aussendung werden maximal 13 ASCII Zeichen übertragen. Es werden nur folgende Informationen übertragen: Rufzeichen, Rapport in dB und LOC (4 Stellen).

Der FT8 Signalrapport für das S/N ist (wie der JT9 Signalrapport) beschränkt auf den Bereich zwischen -50 und +49 dB (diese Angabe muss noch überprüft werden!). In aktuellen FT8 Dekodern (Stand: WSJT-X 1.8.0) ist die S/N Skala in guter Näherung linear, stellt aber keineswegs eine Präzisionsmessung dar.

Moduliert wird mit einer achtstufigen Frequenzumtastung (8-FSK), die Symbolrate entspricht dem Tonabstand von 5.86 Hz. Die Wellenform hat stetige Phasenübergänge und eine konstante Einhüllende, was die Verwendung von nichtlinearen HF-Endstufen erlaubt. Die belegte Bandbreite beträgt 47 Hz. Damit ist die belegte Bandbreite größer als jene für JT9 bzw. etwa 1/4 der Bandbreite von JT65A oder weniger als die Hälfte von QRA64.

Die zeitliche Synchronisierung wird mittels dreier 7×7 [Costas Arrays](#) (zu Beginn, in der Mitte, und am Ende) erreicht. Es gibt 200 verschiedene Costas Arrays der Ordnung 7. Das für FT8 verwendete Costas Array ist die Permutation (2,5,6,0,4,1,3). Die folgende Graphik veranschaulicht die zeitliche Abfolge der 7 Synchronisierungstöne:

0	0	X	0	0	0	0
0	X	0	0	0	0	0
0	0	0	0	X	0	0
0	0	0	0	0	0	X
X	0	0	0	0	0	0
0	0	0	0	0	X	0
0	0	0	X	0	0	0

Daher sieht man im FT8 Signal keinen auffälligen Synchronisierungston bei der niedrigsten belegten Frequenz. Diese Neuerung bringt weitere 1,9 dB Vorteil gegenüber JT65.

Die Dauer eines Tx Durchgangs ist $79 * \lceil \frac{12000}{2048} \rceil = 13.48s$.

Zur Vorwärtskorrektur der Übertragungsfehler kommt ein [Low Density Parity Check](#), LDPC (174,87), Code zur Anwendung. Dieser wird mit dem neuen soft-output *Franke-Taylor* Algorithmus dekodiert, der von [Steven J. Franke, K9AN](#), und [Joseph H. Taylor, K1JT](#) in [QEX-2016](#) veröffentlicht wurde. Dieser Dekoder ist besser als der frühere und wurde nicht patentiert.

Die FT8 Empfangssignale sind erfolgreich dekodierbar bei Signal- zu Rauschverhältnissen bis ca. -20 dB. Dies erlaubt das Arbeiten von Stationen, deren Signale mit dem menschlichen Ohr kaum mehr wahrgenommen werden. Vielleicht kann die Dekodierungsgrenze mittels a posteriori Dekodierung auf -24 dB gedrückt werden (Das ist noch unbekannt).

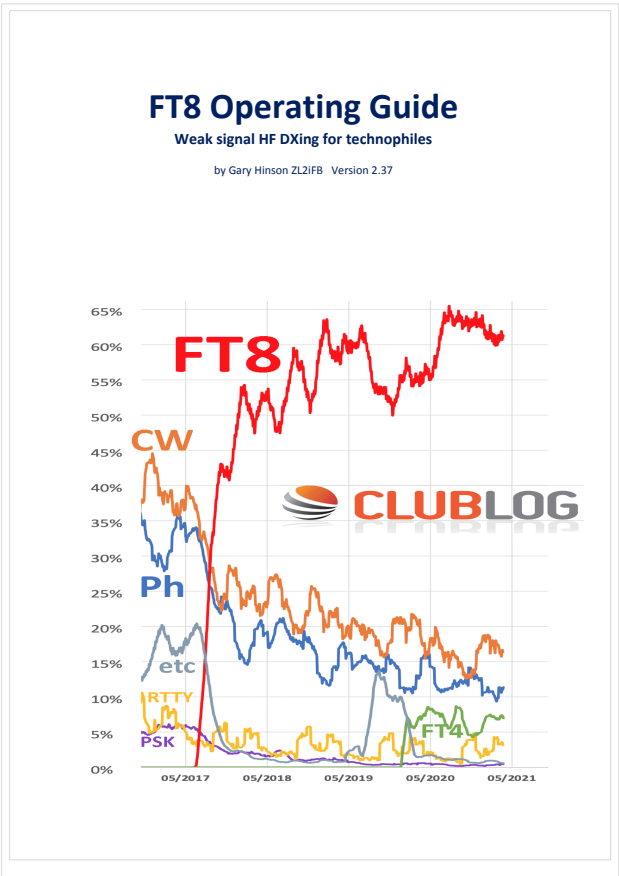
Weitere Informationen: [WSJT \(Wikipedia\)](#), [WSJT](#), [AC4M Digital Radio Site](#), [WSJT-X FT8 Facebook Gruppe](#) und [Signal Identification Wiki](#).

FT8 und FT4 sind die Betriebsmodi des allerersten [[World Wide Digi DX Contest \("WW Digi"\)](#)] 2019.

Siehe auch: [FT4](#), [JT65](#), [JT4](#), [JT9](#), [JT6M](#), [QRA64](#), [MSK144](#), [FSK441](#), [FST4](#) und [WSPR](#).

Das [FT4 und FT8 Übertragungsprotokoll](#) wurde in einem [QEX Artikel](#) dokumentiert.

https://www.g4ifb.com/FT8_Hinson_tips_for_HF_DXers.pdf



FT8: Unterschied zwischen den Versionen

[Versionsgeschichte interaktiv durchsuchen](#)
[VisuellWikitext](#)

Version vom 30. August 2017, 15:54 Uhr ([Quelltext anzeigen](#))

[OE1VMC](#) ([Diskussion](#) | [Beiträge](#))
([→Digitale Betriebsarten im Detail: FT8](#))
[← Zum vorherigen Versionsunterschied](#)

Aktuelle Version vom 23. März 2024, 12: 25 Uhr ([Quelltext anzeigen](#))

[OE1VMC](#) ([Diskussion](#) | [Beiträge](#))
(Die aktuelle Programmversion ist WSJT-X
Version 2.6.1 (Stand: 23.03.2024), siehe .
WSJT-X 2.6.1 Handbuch. Ein "candidate
release" 2.7.0-rc4 ist ebenfalls verfügbar.)

[Markierung](#): [Visuelle Bearbeitung](#)

(76 dazwischenliegende Versionen von 3 Benutzern werden nicht angezeigt)

Zeile 2:

[[Kategorie:Kurzwelle]]

== Digitale Betriebsarten im Detail: FT8 ==

Zeile 2:

[[Kategorie:Kurzwelle]]

==Digitale Betriebsarten im Detail: FT8==

<p>– Der Artikel über FT8 ist noch in Arbeit.</p>	<p>+ FT8 ist eine digitale Betriebsart, die seit Juli 2017 existiert und die sehr geeignet ist für niedrige Sendeleistung ("QRP-Betrieb") und für Stationen mit Antennendefiziten. Diese Betriebsart wurde sehr rasch populär.</p>
<p>– FT8 ist eine digitale Betriebsart, die sehr geeignet ist für niedrige Sendeleistung ("QRP-Betrieb") und für Stationen mit Antennendefiziten.</p>	<p>+ Die aktuelle Programmversion ist WSJT-X Version 2.6.1 (Stand: 23.03.2024), siehe https://wsjt.sourceforge.io/wsjitx-doc/wsjitx-main-2.6.1.html WSJT-X 2.6.1 Handbuch]. Ein "candidate release" 2.7.0-rc4 ist ebenfalls verfügbar.</p>
<p>– Einige Infos finden sich [http://www.arrl.org/news/new-ft8-mode-included-in-wsjt-x-beta-release hier bei ARRL] sowie als Screenshots</p>	<p>+ FT8 wurde entworfen für multi-hop [https://de.m.wikipedia.org/wiki/Sporadic-E sporadic E], wenn die empfangenen Signale schwach sind und unter Schwund (engl.: fading) leiden, bzw. die Bandöffnungen nur kurzzeitig auftreten.</p>
<p>– [http://physics.princeton.edu/pulsar/k1jt/ft8.png hier auf der K1JT homepage].</p>	<p>+ In diesen Situationen wünscht man sich ein schnelles QSO, das die minimal notwendigen QSO-Details für ein QSL austauscht.</p>
	<p>+ </p>
	<p>+ Einige Infos finden sich [http://www.arrl.org/news/new-ft8-mode-included-in-wsjt-x-beta-release hier] und [http://www.arrl.org/news/ft8-mode-is-latest-bright-shiny-object-in-amateur-radio-digital-world hier bei ARRL] sowie als Screenshots</p>
	<p>+ [http://physics.princeton.edu/pulsar/k1jt/ft8.png hier auf der K1JT homepage] und in den</p>
	<p>Unterlagen zum Vortrag [http://www.mafc.at/veranstaltungen-Dateien/FT8%20in%20Theorie%20und%20Praxis ANU NAU V3.pdf FT8 in Theorie und Praxis] von</p>

1

—

+

+

+

FT8 hat viele Gemeinsamkeiten mit [[JT65]], [[JT9]] und [[JT4]], aber der zeitliche Ablauf ist organisiert in Durchgängen von 15s Dauer.

Deshalb können QSOs in FT8 viermal schneller als in JT65 und JT9 gefahren werden.

Diese digitalen Modi verwenden fast identische Nachrichtenstruktur und Quellencodierung: JT65 und JT9 verwenden 72 Informationsbits pro Durchgang, während FT8 drei Informationsbits zusätzlich pro Durchgang definiert ($72+3=75$). Die Verwendung (Bedeutung) der drei zusätzlichen Informationsbits **ist aktuell noch undefiniert (Your considered suggestions for use of these bits are very welcome!)**

Details zur JT65 und JT9 Quellencodierung wurden veröffentlicht im Artikel "[<http://physics.princeton.edu/pulsar/K1JT/JT65.pdf> The JT65 Communications Protocol]", der in der Zeitschrift [<http://www.arrl.org/qex> QEX] während 2005 veröffentlicht wurde.

Die Software bietet die Möglichkeit an, die **Wahl** der folgenden Nachricht im FT8 QSO automatisch zu auswählen und zu senden, nach der **ersten dekodierten Antwort auf ein CQ**.

FT8 hat viele Gemeinsamkeiten mit [[JT65]], [[JT9]] und [[JT4]], aber der zeitliche Ablauf ist organisiert in Durchgängen von 15s Dauer.

Deshalb können QSOs in FT8 viermal schneller als in JT65 und JT9 gefahren werden.

Diese digitalen Modi verwenden fast identische Nachrichtenstruktur und Quellencodierung: JT65 und JT9 verwenden 72 Informationsbits pro Durchgang, während FT8 drei Informationsbits zusätzlich pro Durchgang definiert ($72+3=75$). Die Verwendung (Bedeutung) der drei zusätzlichen Informationsbits **wurde in WSJT-X Version 1.9 (Mai 2018) definiert ([[http://physics.princeton.edu/pulsar/k1jt/FT8 DXpedition Mode.pdf](http://physics.princeton.edu/pulsar/k1jt/FT8%20DXpedition%20Mode.pdf) FT8 DXpedition Mode], auch bekannt als "Fox and Hound" oder "F/H" Betrieb).**

Details zur JT65 und JT9 Quellencodierung wurden veröffentlicht im Artikel "[<http://physics.princeton.edu/pulsar/K1JT/JT65.pdf> The JT65 Communications Protocol]", der in der Zeitschrift [<http://www.arrl.org/qex> QEX] während 2005 veröffentlicht wurde.

Die Software bietet die Möglichkeit an, die **Auswahl** der **jeweils** folgenden Nachricht im FT8 QSO automatisch zu auswählen und zu senden. **Das ist kein Luxus, weil man nur maximal 1,5s Zeit hat, für einen Mausklick nach der Dekodierung der vorigen Nachricht.**

Die folgende Tabelle listet die üblichen Frequenzbereiche für FT8 (Stand **2017**).

Die "Dial Frequency" gibt dabei die Frequenz des (unterdrückten) Trägers an. Dies ist also die angezeigte Frequenz am Funkgerät. Das Funkgerät moduliert das obere Seitenband (USB-Modulation).

–

{| class="wikitable"

|+Dial Frequency

|-

– | style="text-align:right;" |2190m

– | style="text-align:right;" |136,130 kHz

|-

– | style="text-align:right;" |**630m**

– | style="text-align:right;" |**474,200 kHz**

|-

– | style="text-align:right;" |**160m**

– | style="text-align:right;" |**1,840 MHz**

|-

– | style="text-align:right;" |**80m**

– | style="text-align:right;" |**3,573 MHz**

|-

– | style="text-align:right;" |**60m**

– | style="text-align:right;" |**? , ??? MHz**

Die folgende Tabelle listet die üblichen Frequenzbereiche für FT8 (Stand **2018**).

Die "Dial Frequency" gibt dabei die Frequenz des (unterdrückten) Trägers an. Dies ist also die angezeigte Frequenz am Funkgerät. Das Funkgerät moduliert das obere Seitenband (USB-Modulation).

+

{| class="wikitable"

|+Dial Frequency

|-

+ | style="text-align:right;" |2190m

+ | style="text-align:right;" |136,130 kHz

+ |-

+ | style="text-align:right;" |**630m**

+ | style="text-align:right;" |**474,200 kHz**

+ |-

+ | style="text-align:right;" |**160m**

+ | style="text-align:right;" |**1,840 MHz**

|-

+ | style="text-align:right;" |**80m**

+ | style="text-align:right;" |**3,573 MHz**

|-

+ | style="text-align:right;" |**60m**

+ | style="text-align:right;" |**5,357 MHz**

|-

+ | style="text-align:right;" |**40m**

+ | style="text-align:right;" |**7,074 MHz**

|-

+ | style="text-align:right;" |**30m**

+ | style="text-align:right;" |**10,136 MHz**

-	-	+	-
-	style="text-align:right;" 40m	+	style="text-align:right;" 20m
-	style="text-align:right;" 7,074 MHz	+	style="text-align:right;" 14,074 MHz
-	-	+	-
-	style="text-align:right;" 30m	+	style="text-align:right;" 17m
-	style="text-align:right;" 10,136 MHz	+	style="text-align:right;" 18,100 MHz
-	-	+	-
-	style="text-align:right;" 20m	+	style="text-align:right;" 15m
-	style="text-align:right;" 14,074 MHz	+	style="text-align:right;" 21,074 MHz
-	-	+	-
-	style="text-align:right;" 17m	+	style="text-align:right;" 12m
-	style="text-align:right;" 18,100 MHz	+	style="text-align:right;" 24,915 MHz
-	-	+	-
-	style="text-align:right;" 15m	+	style="text-align:right;" 10m
-	style="text-align:right;" 21,074 MHz	+	style="text-align:right;" 28,074 MHz
-	-	+	-
-	style="text-align:right;" 12m	+	style="text-align:right;" 6m
-	style="text-align:right;" 24,915 MHz	+	style="text-align:right;" 50,313 MHz
-	-	+	-
-	style="text-align:right;" 10m	+	style="text-align:right;"
-	style="text-align:right;" 28,074 MHz	+	style="text-align:right;" interkontinentale QSO: [http://uksmq.org/ft8-code-of-practice.php 50,323 MHz]
-	-	+	-
-	style="text-align:right;" 6m	+	style="text-align:right;" 4m
-	style="text-align:right;" 50,313 MHz	+	style="text-align:right;" in Österreich nicht freigegeben: 70,100 MHz
-	-	+	-
-	style="text-align:right;" 4m	+	style="text-align:right;" 4m
-	style="text-align:right;" 70,100 MHz	+	style="text-align:right;" in Österreich nicht freigegeben: 70,154 MHz

-	-	+	-
-	style="text-align:right;" 70cm	+	style="text-align:right;" 2m
-	style="text-align:right;" ???,??? MHz	+	style="text-align:right;" 144,174 MHz
-	-	+	-
-	style="text-align:right;" 23cm	+	style="text-align:right;" 1.25m
-	style="text-align:right;" ????,??? MHz	+	style="text-align:right;" in Österreich nicht freigegeben: 222,174 MHz
-	-	+	-
-	style="text-align:right;" 13cm	+	style="text-align:right;" 70cm
-	style="text-align:right;" ????,??? MHz	+	style="text-align:right;" 432,174 MHz
-	-	+	-
-	style="text-align:right;" 6cm	+	style="text-align:right;" 70cm
-	style="text-align:right;" ????,??? MHz	+	style="text-align:right;" 432,500 MHz
-	-	+	-
-	style="text-align:right;" 3cm	+	style="text-align:right;" 23cm
-	style="text-align:right;" ?????,??? MHz	+	style="text-align:right;" 1296,174 MHz
-	-	+	-
-	style="text-align:right;" 1,25cm	+	style="text-align:right;" 13cm
-	style="text-align:right;" ?????,??? MHz	+	style="text-align:right;" ????,??? MHz
		+	QO-100 Satellit,
		+	Uplink: 2400,040 MHz
		+	-
		+	style="text-align:right;" 6cm
		+	style="text-align:right;" ????,??? MHz
		+	-
		+	style="text-align:right;" 3cm
		+	style="text-align:right;" ????,??? MHz
		+	-

			+	style="text-align:right;" 1,25cm
			+	style="text-align:right;" ?????,??? MHz
	}			}
-	Die PC-Uhr muss auf 2 Sekunden genau sein (diese Angabe muss noch überprüft werden).		+	Die PC-Uhr sollte auf <0,5 Sekunden genau sein. Zu beachten ist die Gesamt-Schaltzeit zwischen Senden und Empfangen, die auch von der Umschaltzeit einer Endstufe, auch der der Gegenstation, abhängt. Bei WSJT-X wird dir die DT (Differenz Time) zu empfangenen Stationen angezeigt. PC Zeit Einstellung z.B. mit Network Time, Kontrolle z.B. mit https://time.is/
			+	
	In einer Aussendung werden maximal 13 ASCII Zeichen übertragen.			In einer Aussendung werden maximal 13 ASCII Zeichen übertragen.
	Es werden nur folgende Informationen übertragen: Rufzeichen, Rapport in dB und LOC (4 Stellen).			Es werden nur folgende Informationen übertragen: Rufzeichen, Rapport in dB und LOC (4 Stellen).
	Zeile 99:			Zeile 122:
	weniger als die Hälfte von QRA64.			weniger als die Hälfte von QRA64.
-	Die zeitliche Synchronisierung wird mittels dreier 7×7 [https://en.m.wikipedia.org/wiki/Costas_array Costas Arrays] (zu Beginn, in der Mitte, und am Ende) erreicht,		+	Die zeitliche Synchronisierung wird mittels dreier 7×7 [https://en.m.wikipedia.org/wiki/Costas_array Costas Arrays] (zu Beginn, in der Mitte, und am Ende) erreicht. Es gibt 200 verschiedene Costas Arrays der Ordnung 7. Das für FT8 verwendete Costas Array ist die Permutation (2,5,6,0,4,1,3). Die folgende Graphik veranschaulicht die zeitliche Abfolge der 7 Synchronisierungstöne:
-	Die Dauer eines Tx Durchgangs ist $79 * 2048 / 12000 = 13.48s$.		+	
			+	{ class="wikitable"
			+	style="text-align:right;" 0
			+	style="text-align:right;" 0

+	style="text-align:right;" X	
+	style="text-align:right;" 0	
+	style="text-align:right;" 0	
+	style="text-align:right;" 0	
+	style="text-align:right;" 0	
+	-	
+	style="text-align:right;" 0	
+	style="text-align:right;" X	
+	style="text-align:right;" 0	
+	style="text-align:right;" 0	
+	style="text-align:right;" 0	
+	style="text-align:right;" 0	
+	style="text-align:right;" 0	
+	-	
+	style="text-align:right;" 0	
+	style="text-align:right;" 0	
+	style="text-align:right;" 0	
+	style="text-align:right;" 0	
+	style="text-align:right;" X	
+	style="text-align:right;" 0	
+	style="text-align:right;" 0	
+	-	
+	style="text-align:right;" 0	
+	style="text-align:right;" 0	
+	style="text-align:right;" 0	
+	style="text-align:right;" 0	
+	style="text-align:right;" 0	
+	style="text-align:right;" 0	
+	style="text-align:right;" X	

+ | -

```
+ | style="text-align:right;" |X
```

```
+ | style="text-align:right;" |0
```

```
+ | style="text-align:right;" |0
```

```
+ | style="text-align:right;" |0
```

```
+ | style="text-align:right;" |0
```

```
+ | style="text-align:right;" |0
```

```
+ | style="text-align:right;" |0
```

+ **-**

```
+ | style="text-align:right;" |0
```

```
+ | style="text-align:right;" |0
```

```
+ | style="text-align:right;" |0
```

```
+ | style="text-align:right;" |0
```

```
+ | style="text-align:right;" |0
```

```
+ | style="text-align:right;" |X
```

```
+ | style="text-align:right;" |0
```

+ **|** **-**

```
+ | style="text-align:right;" |0
```

```
+ | style="text-align:right;" |0
```

```
+ | style="text-align:right;" |0
```

```
+ | style="text-align:right;" |X
```

```
+ | style="text-align:right;" |0
```

```
+ | style="text-align:right;" |0
```

```
+ | style="text-align:right;" |0
```

 $+$

+

+ Daher sieht man im FT8 Signal keinen auffälligen Synchronisationston bei der niedrigsten belegten Frequenz. Diese Neuerung bringt weitere 1,9 dB Vorteil gegenüber JT65.

		+	Die Dauer eines Tx Durchgangs ist $79 * \left[\frac{2048}{12000} \right] = 13.48s$.
-	Zur Vorwärtskorrektur der Übertragungsfehler kommt ein Low Density Parity Check, LDPC(174,87), Code zur Anwendung.	+	
-	Dieser wird mit dem neuen soft-output <i>Franke-Taylor</i> Algorithmus dekodiert, der von [https://www.ece.illinois.edu/directory/profile/s-franke Steven J. Franke], [https://www.qrz.com/db/K9AN K9AN], und [https://en.wikipedia.org/wiki/Joseph_Hooton_Taylor_Jr. Joseph H. Taylor], [https://www.qrz.com/db/K1JT K1JT] in [http://physics.princeton.edu/pulsar/K1JT/FrankeTaylor_QEX_2016.pdf QEX-2016] veröffentlicht wurde. Dieser Dekoder ist besser als der frühere und wurde nicht patentiert.	+	Zur Vorwärtskorrektur der Übertragungsfehler kommt ein [https://de.m.wikipedia.org/wiki/Low-Density-Parity-Check-Code Low Density Parity Check], LDPC(174,87), Code zur Anwendung.
		+	Dieser wird mit dem neuen soft-output <i>Franke-Taylor</i> Algorithmus dekodiert, der von [https://www.ece.illinois.edu/directory/profile/s-franke Steven J. Franke], [https://www.qrz.com/db/K9AN K9AN], und [https://en.wikipedia.org/wiki/Joseph_Hooton_Taylor_Jr. Joseph H. Taylor], [https://www.qrz.com/db/K1JT K1JT] in [http://physics.princeton.edu/pulsar/K1JT/FrankeTaylor_QEX_2016.pdf QEX-2016] veröffentlicht wurde. Dieser Dekoder ist besser als der frühere und wurde nicht patentiert.
	Die FT8 Empfangssignale sind erfolgreich dekodierbar bei Signal- zu Rauschverhältnissen bis ca. -20 dB. Dies erlaubt das Arbeiten von Stationen, deren Signale mit dem menschlichen Ohr kaum mehr wahrgenommen werden.		Die FT8 Empfangssignale sind erfolgreich dekodierbar bei Signal- zu Rauschverhältnissen bis ca. -20 dB. Dies erlaubt das Arbeiten von Stationen, deren Signale mit dem menschlichen Ohr kaum mehr wahrgenommen werden.

Vielleicht kann die Dekodierungsgrenze mittels a posteriori Dekodierung auf -24 dB gedrückt werden (Das ist noch unbekannt).

Vielleicht kann die Dekodierungsgrenze mittels a posteriori Dekodierung auf -24 dB gedrückt werden (Das ist noch unbekannt).

***Still to come, not yet implemented:**
We plan to implement signal subtraction, two-pass decoding, and use of "a priori" (already known) information as it accumulates during a QSO.

Weitere Informationen: [<http://en.wikipedia.org/wiki/WSJT>] (Amateur radio software) WSJT (Wikipedia)], [<https://wsjt.sourceforge.io/WSJT/>], [<http://ac4m.us/it65.html>] AC4M Digital Radio Site], [<https://wsjt.sourceforge.io/wsjitx.html>] WSJT-X] [<https://www.facebook.com/groups/FT8.Digital.Mode/about/>] FT8 Facebook Gruppe] und [http://www.sigidwiki.com/wiki/FT8_Signal_Identification_Wiki].

FT8 und FT4 sind die Betriebsmodi des allerersten [[<https://www-diql.com>] World Wide Digi DX Contest ("WW Digi")]] 2019.

Siehe auch: [[FT4]], [[IT65]], [[JT4]], [[JT9]], [[IT6M]], [[QRA64]], [[MSK144]], [[FSK441]], [[FST4]] und [[WSPR]].

Das [https://wsjt.sourceforge.io/FT4_FT8_QEX.pdf] FT4 und FT8 Übertragungsprotokoll] wurde in einem [<http://www.arrl.org/qex>] QEX Artikel] dokumentiert.

Weitere Informationen: [<http://en.wikipedia.org/wiki/WSJT>] (Amateur radio software) WSJT (Wikipedia)], [<http://physics.princeton.edu/pulsar/k1jt/wsjt.html>]

- WSJT¹. [<http://ac4m.us/it65.html> AC4M Digital Radio Site], [<http://physics.princeton.edu/pulsar/k1jt/wsidx.html> WSJT-X] und [<http://www.sigridwiki.com/wiki/JT65> Signal Identification Wiki].

- Siehe auch: [\[\[JT65\]\]](#), [\[\[JT4\]\]](#), [\[\[JT9\]\]](#), [\[\[JT6M\]\]](#), [\[\[QRA64\]\]](#), [\[\[MSK144\]\]](#), [\[\[FSK441\]\]](#) und [\[\[WSPR\]\]](#).

+

https://www.q4ifb.com/FT8_Hinson_tips_for_HF_DXers.pdf

+

[\[\[Datei:FT8 Hinson tips for HF DXers.pdf|alternativtext=FT8 CC BY NG ZL2iFB|links|mini\]\]](#)

Aktuelle Version vom 23. März 2024, 12:25 Uhr

Digitale Betriebsarten im Detail\; FT8

FT8 ist eine digitale Betriebsart, die seit Juli 2017 existiert und die sehr geeignet ist für niedrige Sendeleistung ("QRP-Betrieb") und für Stationen mit Antennendefiziten. Diese Betriebsart wurde sehr rasch populär.

Die aktuelle Programmversion ist WSJT-X Version 2.6.1 (Stand: 23.03.2024), siehe [.WSJT-X 2.6.1 Handbuch](#). Ein "candidate release" 2.7.0-rc4 ist ebenfalls verfügbar.

FT8 wurde entworfen für multi-hop [sporadic E](#), wenn die empfangenen Signale schwach sind und unter Schwund (engl.: fading) leiden, bzw. die Bandöffnungen nur kurzzeitig auftreten. In diesen Situationen wünscht man sich ein schnelles QSO, das die minimal notwendigen QSO-Details für ein QSL austauscht.

Einige Infos finden sich [hier](#) und [hier bei ARRL](#) sowie als Screenshots [hier auf der K1JT homepage](#) und in den Unterlagen zum Vortrag **FT8 in Theorie und Praxis** von Norbert Autengruber [OE4NAU](#) und Andreas Karner [OE3ANU](#), November 2017.

Implementiert wird diese digitale Betriebsart über die Soundkarte eines PC. Zuerst eingeführt wurde FT8 mit Hilfe der Implementierung als Open Source Software [WSJT-X v. 1.8.0](#) (siehe [deutschsprachiges Benutzerhandbuch](#)) durch [Joe Taylor, K1JT](#) und [Steven J. Franke, K9AN](#).

FT8 verwendet denselben [LDPC](#) (174,91)-Code wie [FT4](#). Die Modulation ist eine 8-Ton-Frequenzumtastung (8-[GFSK](#)) bei $12000/1920 = 6,25$ Baud. Die Synchronisation verwendet [7×7 Costas-Arrays](#) am Anfang, in der Mitte und am Ende jeder Übertragung (siehe weiter unten). Übertragene Symbole tragen drei Bits, so dass die Gesamtzahl der Kanalsymbole $174/3 + 21 = 79$ beträgt. Die insgesamt belegte Bandbreite beträgt $8 \times 6,25 = 50$ Hz.

FT8 hat viele Gemeinsamkeiten mit [JT65](#), [JT9](#) und [JT4](#), aber der zeitliche Ablauf ist organisiert in Durchgängen von 15s Dauer. Deshalb können QSOs in FT8 viermal schneller als in JT65 und JT9 gefahren werden. Diese digitalen Modi verwenden fast identische Nachrichtenstruktur und Quellencodierung: JT65 und JT9 verwenden 72 Informationsbits pro Durchgang, während FT8 drei Informationsbits zusätzlich pro Durchgang definiert ($72+3=75$). Die Verwendung (Bedeutung) der drei zusätzlichen Informationsbits wurde in WSJT-X Version 1.9 (Mai 2018) definiert ([FT8 DXpedition Mode](#), auch bekannt als "Fox and Hound" oder "F/H" Betrieb). Details zur JT65 und JT9 Quellencodierung wurden veröffentlicht im Artikel "[The JT65 Communications Protocol](#)", der in der Zeitschrift [QEX](#) während 2005 veröffentlicht wurde.

Die Software bietet die Möglichkeit an, die Auswahl der jeweils folgenden Nachricht im FT8 QSO automatisch zu auswählen und zu senden. Das ist kein Luxus, weil man nur maximal 1,5s Zeit hat, für einen Mausklick nach der Dekodierung der vorigen Nachricht.

Die folgende Tabelle listet die üblichen Frequenzbereiche für FT8 (Stand 2018). Die "Dial Frequency" gibt dabei die Frequenz des (unterdrückten) Trägers an. Dies ist also die angezeigte Frequenz am Funkgerät. Das Funkgerät moduliert das obere Seitenband (USB-Modulation).

Dial Frequency

2190m	136,130 kHz
630m	474,200 kHz
160m	1,840 MHz
80m	3,573 MHz
60m	5,357 MHz
40m	7,074 MHz
30m	10,136 MHz
20m	14,074 MHz
17m	18,100 MHz
15m	21,074 MHz
12m	24,915 MHz
10m	28,074 MHz
6m	50,313 MHz
	interkontinentale QSO: 50,323 MHz
4m	in Österreich nicht freigegeben: 70,100 MHz
4m	in Österreich nicht freigegeben: 70,154 MHz
2m	144,174 MHz
1.25m	in Österreich nicht freigegeben: 222,174 MHz
70cm	432,174 MHz
70cm	432,500 MHz
23cm	1296,174 MHz

13cm	????,??? MHz QO-100 Satellit, Uplink: 2400,040 MHz
6cm	????,??? MHz
3cm	?????,??? MHz
1,25 cm	?????,??? MHz

Die PC-Uhr sollte auf <0,5 Sekunden genau sein. Zu beachten ist die Gesamt-Schaltzeit zwischen Senden und Empfangen, die auch von der Umschaltzeit einer Endstufe, auch der der Gegenstation, abhängt. Bei WSJT-X wird dir die DT (Differenz Time) zu empfangenen Stationen angezeigt. PC Zeit Einstellung z.B. mit Network Time, Kontrolle z.B. mit <https://time.is/>

In einer Aussendung werden maximal 13 ASCII Zeichen übertragen. Es werden nur folgende Informationen übertragen: Rufzeichen, Rapport in dB und LOC (4 Stellen).

Der FT8 Signalrapport für das S/N ist (wie der JT9 Signalrapport) beschränkt auf den Bereich zwischen -50 und +49 dB (diese Angabe muss noch überprüft werden!). In aktuellen FT8 Dekodern (Stand: WSJT-X 1.8.0) ist die S/N Skala in guter Näherung linear, stellt aber keineswegs eine Präzisionsmessung dar.

Moduliert wird mit einer achtstufigen Frequenzumtastung (8-FSK), die Symbolrate entspricht dem Tonabstand von 5.86 Hz. Die Wellenform hat stetige Phasenübergänge und eine konstante Einhüllende, was die Verwendung von nichtlinearen HF-Endstufen erlaubt. Die belegte Bandbreite beträgt 47 Hz. Damit ist die belegte Bandbreite größer als jene für JT9 bzw. etwa 1/4 der Bandbreite von JT65A oder weniger als die Hälfte von QRA64.

Die zeitliche Synchronisierung wird mittels dreier 7×7 [Costas Arrays](#) (zu Beginn, in der Mitte, und am Ende) erreicht. Es gibt 200 verschiedene Costas Arrays der Ordnung 7. Das für FT8 verwendete Costas Array ist die Permutation (2,5,6,0,4,1,3). Die folgende Graphik veranschaulicht die zeitliche Abfolge der 7 Synchronisierungstöne:

0	0	X	0	0	0	0
0	X	0	0	0	0	0
0	0	0	0	X	0	0
0	0	0	0	0	0	X
X	0	0	0	0	0	0
0	0	0	0	0	X	0
0	0	0	X	0	0	0

Daher sieht man im FT8 Signal keinen auffälligen Synchronisierungston bei der niedrigsten belegten Frequenz. Diese Neuerung bringt weitere 1,9 dB Vorteil gegenüber JT65.

Die Dauer eines Tx Durchgangs ist $79 * \lceil \frac{12000}{2048} \rceil / 12000 = 13.48s$.

Zur Vorwärtskorrektur der Übertragungsfehler kommt ein [Low Density Parity Check](#), LDPC (174,87), Code zur Anwendung. Dieser wird mit dem neuen soft-output *Franke-Taylor* Algorithmus dekodiert, der von [Steven J. Franke, K9AN](#), und [Joseph H. Taylor, K1JT](#) in [QEX-2016](#) veröffentlicht wurde. Dieser Dekoder ist besser als der frühere und wurde nicht patentiert.

Die FT8 Empfangssignale sind erfolgreich dekodierbar bei Signal- zu Rauschverhältnissen bis ca. -20 dB. Dies erlaubt das Arbeiten von Stationen, deren Signale mit dem menschlichen Ohr kaum mehr wahrgenommen werden. Vielleicht kann die Dekodierungsgrenze mittels a posteriori Dekodierung auf -24 dB gedrückt werden (Das ist noch unbekannt).

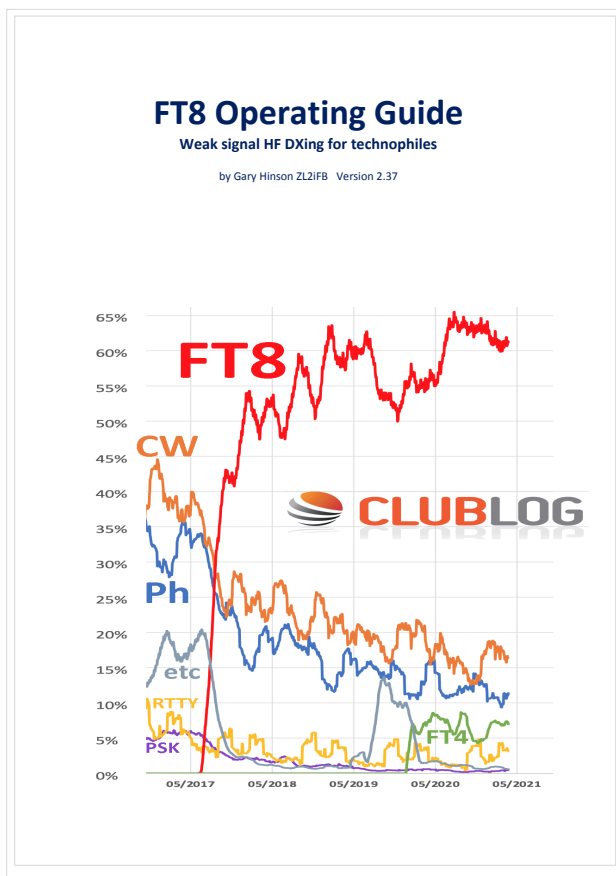
Weitere Informationen: [WSJT \(Wikipedia\)](#), [WSJT](#), [AC4M Digital Radio Site](#), [WSJT-X FT8 Facebook Gruppe](#) und [Signal Identification Wiki](#).

FT8 und FT4 sind die Betriebsmodi des allerersten [[World Wide Digi DX Contest \("WW Digi"\)](#)] 2019.

Siehe auch: [FT4](#), [JT65](#), [JT4](#), [JT9](#), [JT6M](#), [QRA64](#), [MSK144](#), [FSK441](#), [FST4](#) und [WSPR](#).

Das [FT4 und FT8 Übertragungsprotokoll](#) wurde in einem [QEX Artikel](#) dokumentiert.

https://www.g4ifb.com/FT8_Hinson_tips_for_HF_DXers.pdf



FT8: Unterschied zwischen den Versionen

Versionsgeschichte interaktiv durchsuchen
VisuellWikitext

Version vom 30. August 2017, 15:54 Uhr (Quelltext anzeigen)

OE1VMC (Diskussion | Beiträge)
(→Digitale Betriebsarten im Detail: FT8)
← Zum vorherigen Versionsunterschied

Aktuelle Version vom 23. März 2024, 12:25 Uhr (Quelltext anzeigen)

OE1VMC (Diskussion | Beiträge)
(Die aktuelle Programmversion ist WSJT-X Version 2.6.1 (Stand: 23.03.2024), siehe . WSJT-X 2.6.1 Handbuch. Ein "candidate release" 2.7.0-rc4 ist ebenfalls verfügbar.)
Markierung: Visuelle Bearbeitung

(76 dazwischenliegende Versionen von 3 Benutzern werden nicht angezeigt)

Zeile 2:		Zeile 2:	
	[[Kategorie:Kurzwelle]]		[[Kategorie:Kurzwelle]]
-	== Digitale Betriebsarten im Detail: FT8 ==	+	==Digitale Betriebsarten im Detail: FT8==
-	Der Artikel über FT8 ist noch in Arbeit.	+	FT8 ist eine digitale Betriebsart, die seit Juli 2017 existiert und die sehr geeignet ist für niedrige Sendeleistung ("QRP-Betrieb") und für Stationen mit Antennendefiziten. Diese Betriebsart wurde sehr rasch populär.
-	FT8 ist eine digitale Betriebsart, die sehr geeignet ist für niedrige Sendeleistung ("QRP-Betrieb") und für Stationen mit Antennendefiziten.	+	Die aktuelle Programmversion ist WSJT-X Version 2.6.1 (Stand: 23.03.2024), siehe .[https://wsjt.sourceforge.io/wsjitx-doc/wsjitx-main-2.6.1.html WSJT-X 2.6.1 Handbuch]. Ein "candidate release" 2.7.0-rc4 ist ebenfalls verfügbar.
	Einige Infos finden sich [http://www.arrl.org/news/new-ft8-mode-included-in-wsjt-x-beta-release hier bei ARRL] sowie als Screenshots		

-	+ FT8 wurde entworfen für multi-hop [https://de.m.wikipedia.org/wiki/Sporadic-E sporadic E], wenn die empfangenen Signale schwach sind und unter Schwund (engl.: fading) leiden, bzw. die Bandöffnungen nur kurzzeitig auftreten.
- [http://physics.princeton.edu/pulsar/k1jt/ft8.png hier auf der K1JT homepage].	+ In diesen Situationen wünscht man sich ein schnelles QSO, das die minimal notwendigen QSO-Details für ein QSL austauscht.
	+
	+ Einige Infos finden sich [http://www.arrl.org/news/new-ft8-mode-included-in-wsjt-x-beta-release hier] und [http://www.arrl.org/news/ft8-mode-is-latest-bright-shiny-object-in-amateur-radio-digital-world hier bei ARRL] sowie als Screenshots
	+ [http://physics.princeton.edu/pulsar/k1jt/ft8.png hier auf der K1JT homepage] und in den
	+ Unterlagen zum Vortrag [http://www.mafc.at/veranstaltungen-Dateien/FT8%20in%20Theorie%20und%20Praxis ANU NAU V3.pdf FT8 in Theorie und Praxis] von Norbert Autenruber [http://www.qrz.com/db/OE4NAU OE4NAU] und Andreas Karner [http://www.qrz.com/db/OE3ANU OE3ANU], November 2017.
Implementiert wird diese digitale Betriebsart über die Soundkarte eines PC.	Implementiert wird diese digitale Betriebsart über die Soundkarte eines PC.
Zuerst eingeführt wurde FT8 mit Hilfe der Implementierung als Open Source Software [http://en.wikipedia.org/wiki/WSJT_(Amateur_radio_software)] WSJT v.	Zuerst eingeführt wurde FT8 mit Hilfe der Implementierung als Open Source Software [http://en.wikipedia.org/wiki/WSJT_(Amateur_radio_software)] WSJT-X v. 1.8.0 (siehe [https://physics.princeton.edu/pulsar/k1jt/wsjitx-doc/wsjitx-main-1.8.0 de.pdf deutschsprachiges

– 1.8.0 durch [http://en.wikipedia.org/wiki/Joseph_Hooton_Taylor,_Jr. Joe Taylor] ([<http://www.qrz.com/db/K1JT> K1JT]) und **von** [<https://www.ece.illinois.edu/directory/profile/s-franke> Steven J. Franke], [<https://www.qrz.com/db/K9AN> K9AN].

+ **Benutzerhandbuch**] durch [http://en.wikipedia.org/wiki/Joseph_Hooton_Taylor,_Jr. Joe Taylor], [<http://www.qrz.com/db/K1JT> K1JT] und [<https://www.ece.illinois.edu/directory/profile/s-franke> Steven J. Franke], [<https://www.qrz.com/db/K9AN> K9AN].

+

+

FT8 verwendet denselben [<https://de.wikipedia.org/wiki/Low-Density-Parity-Check-Code> LDPC] (174,91)-Code wie [[FT4]]. Die Modulation ist eine 8-Ton-Frequenzumtastung (8-[[GFSK]]) bei $12000/1920 = 6,25$ Baud. Die Synchronisation verwendet 7×7 [https://en.m.wikipedia.org/wiki/Costas_array Costas-Arrays] am Anfang, in der Mitte und am Ende jeder Übertragung (siehe weiter unten). Übertragene Symbole tragen drei Bits, so dass die Gesamtzahl der Kanalsymbole $174/3 + 21 = 79$ beträgt. Die insgesamt belegte Bandbreite beträgt $8 \times 6,25 = 50$ Hz.

FT8 hat viele Gemeinsamkeiten mit [[JT65]], [[JT9]] und [[JT4]], aber der zeitliche Ablauf ist organisiert in Durchgängen von 15s Dauer.

Deshalb können QSOs in FT8 viermal schneller als in JT65 und JT9 gefahren werden.

Diese digitalen Modi verwenden fast identische Nachrichtenstruktur und Quellencodierung: JT65 und JT9 verwenden 72 Informationsbits pro Durchgang, während FT8 drei Informationsbits zusätzlich pro Durchgang definiert ($72+3=75$). Die Verwendung (Bedeutung) der drei zusätzlichen Informationsbits **ist aktuell noch undefiniert (Your considered suggestions for use of these bits are very welcome!)**

–

FT8 hat viele Gemeinsamkeiten mit [[JT65]], [[JT9]] und [[JT4]], aber der zeitliche Ablauf ist organisiert in Durchgängen von 15s Dauer.

Deshalb können QSOs in FT8 viermal schneller als in JT65 und JT9 gefahren werden.

Diese digitalen Modi verwenden fast identische Nachrichtenstruktur und Quellencodierung: JT65 und JT9 verwenden 72 Informationsbits pro Durchgang, während FT8 drei Informationsbits zusätzlich pro Durchgang definiert ($72+3=75$). Die Verwendung (Bedeutung) der drei zusätzlichen Informationsbits **wurd**

+

e in WSJT-X Version 1.9 (Mai 2018) definiert ([[http://physics.princeton.edu/pulsar/k1jt/FT8 DXpedition Mode.pdf](http://physics.princeton.edu/pulsar/k1jt/FT8%20DXpedition%20Mode.pdf) FT8 DXpedition Mode], auch bekannt als "Fox and Hound" oder "F/H" Betrieb).

Details zur JT65 und JT9 Quellencodierung wurden veröffentlicht im Artikel "[<http://physics.princeton.edu/pulsar/K1JT/JT65.pdf> The JT65 Communications Protocol]", der in der Zeitschrift [<http://www.arrl.org/qex> QEX] während 2005 veröffentlicht wurde.

Details zur JT65 und JT9 Quellencodierung wurden veröffentlicht im Artikel "[<http://physics.princeton.edu/pulsar/K1JT/JT65.pdf> The JT65 Communications Protocol]", der in der Zeitschrift [<http://www.arrl.org/qex> QEX] während 2005 veröffentlicht wurde.

- Die Software bietet die Möglichkeit an, die **Wahl** der folgenden Nachricht im FT8 QSO automatisch zu auswählen und zu senden, nach der **ersten dekodierten Antwort auf ein CQ**.

- + Die Software bietet die Möglichkeit an, die **Auswahl** der **jeweils** folgenden Nachricht im FT8 QSO automatisch zu auswählen und zu senden. **Das ist kein Luxus, weil man nur maximal 1,5s Zeit hat, für einen Mausklick nach der Dekodierung der vorigen Nachricht.**

- Die folgende Tabelle listet die üblichen Frequenzbereiche für FT8 (Stand **2017**). Die "Dial Frequency" gibt dabei die Frequenz des (unterdrückten) Trägers an. Dies ist also die angezeigte Frequenz am Funkgerät. Das Funkgerät moduliert das obere Seitenband (USB-Modulation).

- + Die folgende Tabelle listet die üblichen Frequenzbereiche für FT8 (Stand **2018**). Die "Dial Frequency" gibt dabei die Frequenz des (unterdrückten) Trägers an. Dies ist also die angezeigte Frequenz am Funkgerät. Das Funkgerät moduliert das obere Seitenband (USB-Modulation).

	{ class="wikitable"
	+Dial Frequency
	-
	style="text-align:right;" 2190m
	style="text-align:right;" 136,130 kHz

- | style="text-align:right;" |2190m

- | style="text-align:right;" |136,130 kHz

	{ class="wikitable"
	+Dial Frequency
	-
	style="text-align:right;" 2190m
	style="text-align:right;" 136,130 kHz
	-
	style="text-align:right;" 630m
	style="text-align:right;" 474,200 kHz

- + | style="text-align:right;" |2190m

- + | style="text-align:right;" |136,130 kHz

- + |-

- + | style="text-align:right;" |630m

- + | style="text-align:right;" |474,200 kHz

	+	-
	+	style="text-align:right;" 160m
	+	style="text-align:right;" 1,840 MHz
-		-
- style="text-align:right;" 630m	+	style="text-align:right;" 80m
- style="text-align:right;" 474,200 kHz	+	style="text-align:right;" 3,573 MHz
-		-
- style="text-align:right;" 160m	+	style="text-align:right;" 60m
- style="text-align:right;" 1,840 MHz	+	style="text-align:right;" 5,357 MHz
-		-
- style="text-align:right;" 80m	+	style="text-align:right;" 40m
- style="text-align:right;" 3,573 MHz	+	style="text-align:right;" 7,074 MHz
-		-
- style="text-align:right;" 60m	+	style="text-align:right;" 30m
- style="text-align:right;" ?,??? MHz	+	style="text-align:right;" 10,136 MHz
-		-
- style="text-align:right;" 40m	+	style="text-align:right;" 20m
- style="text-align:right;" 7,074 MHz	+	style="text-align:right;" 14,074 MHz
-		-
- style="text-align:right;" 30m	+	style="text-align:right;" 17m
- style="text-align:right;" 10,136 MHz	+	style="text-align:right;" 18,100 MHz
-		-
- style="text-align:right;" 20m	+	style="text-align:right;" 15m
- style="text-align:right;" 14,074 MHz	+	style="text-align:right;" 21,074 MHz
-		-
- style="text-align:right;" 17m	+	style="text-align:right;" 12m
- style="text-align:right;" 18,100 MHz	+	style="text-align:right;" 24,915 MHz
-		-
- style="text-align:right;" 15m	+	style="text-align:right;" 10m

-	style="text-align:right;" 21,074 MHz	+	style="text-align:right;" 28,074 MHz
	-		-
-	style="text-align:right;" 12m	+	style="text-align:right;" 6m
-	style="text-align:right;" 24,915 MHz	+	style="text-align:right;" 50,313 MHz
	-		-
-	style="text-align:right;" 10m	+	style="text-align:right;"
-	style="text-align:right;" 28,074 MHz	+	style="text-align:right;" interkontinentale QSO: [http://uksmq.org/ft8-code-of-practice.php 50,323 MHz]
	-		-
-	style="text-align:right;" 6m	+	style="text-align:right;" 4m
-	style="text-align:right;" 50,313 MHz	+	style="text-align:right;" in Österreich nicht freigegeben: 70,100 MHz
	-		-
-	style="text-align:right;" 4m	+	style="text-align:right;" 4m
-	style="text-align:right;" 70,100 MHz	+	style="text-align:right;" in Österreich nicht freigegeben: 70,154 MHz
	-		-
-	style="text-align:right;" 70cm	+	style="text-align:right;" 2m
-	style="text-align:right;" ???,??? MHz	+	style="text-align:right;" 144,174 MHz
	-		-
-	style="text-align:right;" 23cm	+	style="text-align:right;" 1.25m
-	style="text-align:right;" ????,??? MHz	+	style="text-align:right;" in Österreich nicht freigegeben: 222,174 MHz
	-		-
-	style="text-align:right;" 13cm	+	style="text-align:right;" 70cm
-	style="text-align:right;" ????,??? MHz	+	style="text-align:right;" 432,174 MHz
	-		-
-	style="text-align:right;" 6cm	+	style="text-align:right;" 70cm
-	style="text-align:right;" ????,??? MHz	+	style="text-align:right;" 432,500 MHz
	-		-

-	style="text-align:right;" 3cm	+	style="text-align:right;" 23cm
-	style="text-align:right;" ?????,??? MHz	+	style="text-align:right;" 1296,174 MHz
	-		-
-	style="text-align:right;" 1,25cm	+	style="text-align:right;" 13cm
-	style="text-align:right;" ?????,??? MHz	+	style="text-align:right;" ????,??? MHz
		+	QO-100 Satellit,
		+	Uplink: 2400,040 MHz
		+	-
		+	style="text-align:right;" 6cm
		+	style="text-align:right;" ????,??? MHz
		+	-
		+	style="text-align:right;" 3cm
		+	style="text-align:right;" ????,??? MHz
		+	-
		+	style="text-align:right;" 1,25cm
		+	style="text-align:right;" ????,??? MHz
	}		}
-	Die PC-Uhr muss auf 2 Sekunden genau sein (diese Angabe muss noch überprüft werden).	+	Die PC-Uhr sollte auf <0,5 Sekunden genau sein. Zu beachten ist die Gesamt-Schaltzeit zwischen Senden und Empfangen, die auch von der Umschaltzeit einer Endstufe, auch der der Gegenstation, abhängt. Bei WSJT-X wird dir die DT (Differenz Time) zu empfangenen Stationen angezeigt. PC Zeit Einstellung z.B. mit Network Time, Kontrolle z.B. mit https://time.is/
		+	
	In einer Aussendung werden maximal 13 ASCII Zeichen übertragen.		In einer Aussendung werden maximal 13 ASCII Zeichen übertragen.

Es werden nur folgende Informationen übertragen: Rufzeichen, Rapport in dB und LOC (4 Stellen).

Es werden nur folgende Informationen übertragen: Rufzeichen, Rapport in dB und LOC (4 Stellen).

Zeile 99:

weniger als die Hälfte von QRA64.

Die zeitliche Synchronisierung wird mittels dreier 7×7 [https://en.m.wikipedia.org/wiki/Costas_array Costas Arrays] (zu Beginn, in der Mitte, und am Ende) erreicht,

–

Die Dauer eines Tx Durchgangs ist $79 * 2048 / 12000 = 13.48s$.

Zeile 122:

weniger als die Hälfte von QRA64.

Die zeitliche Synchronisierung wird mittels dreier 7×7 [https://en.m.wikipedia.org/wiki/Costas_array Costas Arrays] (zu Beginn, in der Mitte, und am Ende) erreicht. **Es gibt 200 verschiedene Costas Arrays der Ordnung 7. Das für FT8 verwendete Costas Array ist die Permutation (2,5,6,0,4,1,3). Die folgende Graphik veranschaulicht die zeitliche Abfolge der 7 Synchronisierungstöne:**

+

+

+ { | class="wikitable"

+ | style="text-align:right;" |0

+ | style="text-align:right;" |0

+ | style="text-align:right;" |X

+ | style="text-align:right;" |0

+ | style="text-align:right;" |0

+ | style="text-align:right;" |0

+ | style="text-align:right;" |0

+ |-

+ | style="text-align:right;" |0

+ | style="text-align:right;" |X

+ | style="text-align:right;" |0

+ | style="text-align:right;" |0

+ | style="text-align:right;" |0

+ | style="text-align:right;" |0

+ | style="text-align:right;" |0

+	-	
+	style="text-align:right;" 0	
+	style="text-align:right;" 0	
+	style="text-align:right;" 0	
+	style="text-align:right;" 0	
+	style="text-align:right;" X	
+	style="text-align:right;" 0	
+	style="text-align:right;" 0	
+	-	
+	style="text-align:right;" 0	
+	style="text-align:right;" 0	
+	style="text-align:right;" 0	
+	style="text-align:right;" 0	
+	style="text-align:right;" 0	
+	style="text-align:right;" 0	
+	style="text-align:right;" X	
+	-	
+	style="text-align:right;" X	
+	style="text-align:right;" 0	
+	style="text-align:right;" 0	
+	style="text-align:right;" 0	
+	style="text-align:right;" 0	
+	style="text-align:right;" 0	
+	style="text-align:right;" 0	
+	-	
+	style="text-align:right;" 0	
+	style="text-align:right;" 0	
+	style="text-align:right;" 0	
+	style="text-align:right;" 0	

+ | style="text-align:right;" |0

+ | style="text-align:right;" |X

+ | style="text-align:right;" |0

+ |-

+ | style="text-align:right;" |0

+ | style="text-align:right;" |0

+ | style="text-align:right;" |0

+ | style="text-align:right;" |X

+ | style="text-align:right;" |0

+ | style="text-align:right;" |0

+ | style="text-align:right;" |0

+ |}

+

+ Daher sieht man im FT8 Signal keinen auffälligen Synchronisierungston bei der niedrigsten belegten Frequenz. Diese Neuerung bringt weitere 1,9 dB Vorteil gegenüber JT65.

+

+ Die Dauer eines Tx Durchgangs ist $79 * \left[\left[\text{Tel:2048} / 12000 \right] \left[2048 / 12000 \right] \right] = 13.48\text{s.}$

+

+

- Zur Vorwärtskorrektur der Übertragungsfehler kommt ein Low Density Parity Check, LDPC(174,87), Code zur Anwendung.

+

- Dieser wird mit dem neuen soft-output <i>Franke-Taylor</i> Algorithmus dekodiert, der von [https://www.ece.illinois.edu/directory/profile/s-franke Steven J. Franke], [https://www.qrz.com/db/K9AN K9AN], und [https://en.wikipedia.org/wiki/Joseph_Hooton_Taylor_Jr. Joseph H.

+

Zur Vorwärtskorrektur der Übertragungsfehler kommt ein [https://de.m.wikipedia.org/wiki/Low-Density-Parity-Check-Code Low Density Parity Check], LDPC(174,87), Code zur Anwendung.

Taylor], [<https://www.qrz.com/db/K1JT> K1JT] in [http://physics.princeton.edu/pulsar/K1JT/FrankeTaylor_QEX_2016.pdf QEX-2016] veröffentlicht wurde. Dieser Dekoder ist besser als der frühere und wurde nicht patentiert.

Dieser wird mit dem neuen soft-output *Franke-Taylor* Algorithmus dekodiert, der von [<https://www.ece.illinois.edu/directory/profile/s-franke> Steven J. Franke], [<https://www.qrz.com/db/K9AN> K9AN], und [https://en.wikipedia.org/wiki/Joseph_Hooton_Taylor_Jr. Joseph H. Taylor], [<https://www.qrz.com/db/K1JT> K1JT] in [http://physics.princeton.edu/pulsar/K1JT/FrankeTaylor_QEX_2016.pdf QEX-2016] veröffentlicht wurde. Dieser Dekoder ist besser als der frühere und wurde nicht patentiert.

Die FT8 Empfangssignale sind erfolgreich dekodierbar bei Signal- zu Rauschverhältnissen bis ca. -20 dB. Dies erlaubt das Arbeiten von Stationen, deren Signale mit dem menschlichen Ohr kaum mehr wahrgenommen werden.

Die FT8 Empfangssignale sind erfolgreich dekodierbar bei Signal- zu Rauschverhältnissen bis ca. -20 dB. Dies erlaubt das Arbeiten von Stationen, deren Signale mit dem menschlichen Ohr kaum mehr wahrgenommen werden.

Vielleicht kann die Dekodierungsgrenze mittels a posteriori Dekodierung auf -24 dB gedrückt werden (Das ist noch unbekannt).

Vielleicht kann die Dekodierungsgrenze mittels a posteriori Dekodierung auf -24 dB gedrückt werden (Das ist noch unbekannt).

***Still to come, not yet implemented:**
We plan to implement signal subtraction, two-pass decoding, and use of "a priori" (already known) information as it accumulates during a QSO.

Weitere Informationen: [<http://en.wikipedia.org/wiki/WSJT> (Amateur radio software) WSJT (Wikipedia)], [<https://wsjt.sourceforge.io/WSJT>], [<http://ac4m.us/it65.html> AC4M Digital Radio Site], [<https://wsjt.sourceforge.io/wsjitx.html> WSJT-X] [<https://www.facebook.com/groups/FT8.Digital.Mode/about/> FT8 Facebook Gruppe] und [http://www.sigidwiki.com/wiki/FT8_Signal_Identification_Wiki].

+

FT8 und FT4 sind die Betriebsmodi des allerersten [\[\[https://ww-digi.com World Wide Digi DX Contest \("WW Digi"\)\]\]](https://ww-digi.com) 2019.

+

+

+

Siehe auch: [\[\[FT4\]\]](#), [\[\[JT65\]\]](#), [\[\[JT4\]\]](#), [\[\[JT9\]\]](#), [\[\[JT6M\]\]](#), [\[\[QRA64\]\]](#), [\[\[MSK144\]\]](#), [\[\[FSK441\]\]](#), [\[\[FST4\]\]](#) und [\[\[WSPR\]\]](#).

+

+

Das [\[https://wsjt.sourceforge.io/FT4 FT8 QEX.pdf FT4 und FT8 Übertragungsprotokoll\]](https://wsjt.sourceforge.io/FT4%20FT8%20QEX.pdf) wurde in einem [\[http://www.arrl.org/qex QEX Artikel\]](http://www.arrl.org/qex) dokumentiert.

–

Weitere Informationen: [\[http://en.wikipedia.org/wiki/WSJT \(Amateur radio software\) WSJT \(Wikipedia\)\]](http://en.wikipedia.org/wiki/WSJT), [\[http://physics.princeton.edu/pulsar/k1jt/wsjt.html WSJT\]](http://physics.princeton.edu/pulsar/k1jt/wsjt.html), [\[http://ac4m.us/jt65.html AC4M Digital Radio Site\]](http://ac4m.us/jt65.html), [\[http://physics.princeton.edu/pulsar/k1jt/wsjitx.html WSJT-X\]](http://physics.princeton.edu/pulsar/k1jt/wsjitx.html) und [\[http://www.sigidwiki.com/wiki/JT65 Signal Identification Wiki\]](http://www.sigidwiki.com/wiki/JT65).

–

Siehe auch: [\[\[JT65\]\]](#), [\[\[JT4\]\]](#), [\[\[JT9\]\]](#), [\[\[JT6M\]\]](#), [\[\[QRA64\]\]](#), [\[\[MSK144\]\]](#), [\[\[FSK441\]\]](#) und [\[\[WSPR\]\]](#).

+

https://www.q4ifb.com/FT8_Hinson_tips_for_HF_DXers.pdf

+

[\[\[Datei:FT8 Hinson tips for HF DXers.pdf|alternativtext=FT8 CC BY NG ZL2iFB|links|mini\]\]](#)

Aktuelle Version vom 23. März 2024, 12:25 Uhr

Digitale Betriebsarten im Detail\ FT8

FT8 ist eine digitale Betriebsart, die seit Juli 2017 existiert und die sehr geeignet ist für niedrige Sendeleistung ("QRP-Betrieb") und für Stationen mit Antennendefiziten. Diese Betriebsart wurde sehr rasch populär.

Die aktuelle Programmversion ist WSJT-X Version 2.6.1 (Stand: 23.03.2024), siehe [.WSJT-X 2.6.1 Handbuch](#). Ein "candidate release" 2.7.0-rc4 ist ebenfalls verfügbar.

FT8 wurde entworfen für multi-hop [sporadic E](#), wenn die empfangenen Signale schwach sind und unter Schwund (engl.: fading) leiden, bzw. die Bandöffnungen nur kurzzeitig auftreten. In diesen Situationen wünscht man sich ein schnelles QSO, das die minimal notwendigen QSO-Details für ein QSL austauscht.

Einige Infos finden sich [hier](#) und [hier bei ARRL](#) sowie als Screenshots [hier auf der K1JT homepage](#) und in den Unterlagen zum Vortrag **FT8 in Theorie und Praxis** von Norbert Autengruber [OE4NAU](#) und Andreas Karner [OE3ANU](#), November 2017.

Implementiert wird diese digitale Betriebsart über die Soundkarte eines PC. Zuerst eingeführt wurde FT8 mit Hilfe der Implementierung als Open Source Software [WSJT-X v. 1.8.0](#) (siehe [deutschsprachiges Benutzerhandbuch](#)) durch [Joe Taylor, K1JT](#) und [Steven J. Franke, K9AN](#).

FT8 verwendet denselben [LDPC](#) (174,91)-Code wie [FT4](#). Die Modulation ist eine 8-Ton-Frequenzumtastung (8-[GFSK](#)) bei $12000/1920 = 6,25$ Baud. Die Synchronisation verwendet 7×7 [Costas-Arrays](#) am Anfang, in der Mitte und am Ende jeder Übertragung (siehe weiter unten). Übertragene Symbole tragen drei Bits, so dass die Gesamtzahl der Kanalsymbole $174/3 + 21 = 79$ beträgt. Die insgesamt belegte Bandbreite beträgt $8 \times 6,25 = 50$ Hz.

FT8 hat viele Gemeinsamkeiten mit [JT65](#), [JT9](#) und [JT4](#), aber der zeitliche Ablauf ist organisiert in Durchgängen von 15s Dauer. Deshalb können QSOs in FT8 viermal schneller als in JT65 und JT9 gefahren werden. Diese digitalen Modi verwenden fast identische Nachrichtenstruktur und Quellencodierung: JT65 und JT9 verwenden 72 Informationsbits pro Durchgang, während FT8 drei Informationsbits zusätzlich pro Durchgang definiert ($72+3=75$). Die Verwendung (Bedeutung) der drei zusätzlichen Informationsbits wurde in WSJT-X Version 1.9 (Mai 2018) definiert ([FT8 DXpedition Mode](#), auch bekannt als "Fox and Hound" oder "F/H" Betrieb). Details zur JT65 und JT9 Quellencodierung wurden veröffentlicht im Artikel "[The JT65 Communications Protocol](#)", der in der Zeitschrift [QEX](#) während 2005 veröffentlicht wurde.

Die Software bietet die Möglichkeit an, die Auswahl der jeweils folgenden Nachricht im FT8 QSO automatisch zu auszuwählen und zu senden. Das ist kein Luxus, weil man nur maximal 1,5s Zeit hat, für einen Mausklick nach der Dekodierung der vorigen Nachricht.

Die folgende Tabelle listet die üblichen Frequenzbereiche für FT8 (Stand 2018). Die "Dial Frequency" gibt dabei die Frequenz des (unterdrückten) Trägers an. Dies ist also die angezeigte Frequenz am Funkgerät. Das Funkgerät moduliert das obere Seitenband (USB-Modulation).

Dial Frequency

2190m	136,130 kHz
630m	474,200 kHz
160m	1,840 MHz

80m	3,573 MHz
60m	5,357 MHz
40m	7,074 MHz
30m	10,136 MHz
20m	14,074 MHz
17m	18,100 MHz
15m	21,074 MHz
12m	24,915 MHz
10m	28,074 MHz
6m	50,313 MHz
	interkontinentale QSO: 50,323 MHz
4m	in Österreich nicht freigegeben: 70,100 MHz
4m	in Österreich nicht freigegeben: 70,154 MHz
2m	144,174 MHz
1.25m	in Österreich nicht freigegeben: 222,174 MHz
70cm	432,174 MHz
70cm	432,500 MHz
23cm	1296,174 MHz
13cm	????,??? MHz QO-100 Satellit, Uplink: 2400,040 MHz
6cm	????,??? MHz
3cm	?????,??? MHz
1,25 cm	?????,??? MHz

Die PC-Uhr sollte auf <0,5 Sekunden genau sein. Zu beachten ist die Gesamt-Schaltzeit zwischen Senden und Empfangen, die auch von der Umschaltzeit einer Endstufe, auch der der Gegenstation, abhängt. Bei WSJT-X wird dir die DT (Differenz Time) zu empfangenen Stationen angezeigt. PC Zeit Einstellung z.B. mit Network Time, Kontrolle z.B. mit <https://time.is/>

In einer Aussendung werden maximal 13 ASCII Zeichen übertragen. Es werden nur folgende Informationen übertragen: Rufzeichen, Rapport in dB und LOC (4 Stellen).

Der FT8 Signalrapport für das S/N ist (wie der JT9 Signalrapport) beschränkt auf den Bereich zwischen -50 und +49 dB (diese Angabe muss noch überprüft werden!). In aktuellen FT8 Dekodern (Stand: WSJT-X 1.8.0) ist die S/N Skala in guter Näherung linear, stellt aber keineswegs eine Präzisionsmessung dar.

Moduliert wird mit einer achtsstufigen Frequenzumtastung (8-FSK), die Symbolrate entspricht dem Tonabstand von 5.86 Hz. Die Wellenform hat stetige Phasenübergänge und eine konstante Einhüllende, was die Verwendung von nichtlinearen HF-Endstufen erlaubt. Die belegte Bandbreite beträgt 47 Hz. Damit ist die belegte Bandbreite größer als jene für JT9 bzw. etwa 1/4 der Bandbreite von JT65A oder weniger als die Hälfte von QRA64.

Die zeitliche Synchronisierung wird mittels dreier 7×7 [Costas Arrays](#) (zu Beginn, in der Mitte, und am Ende) erreicht. Es gibt 200 verschiedene Costas Arrays der Ordnung 7. Das für FT8 verwendete Costas Array ist die Permutation (2,5,6,0,4,1,3). Die folgende Graphik veranschaulicht die zeitliche Abfolge der 7 Synchronisierungstöne:

0	0	X	0	0	0	0
0	X	0	0	0	0	0
0	0	0	0	X	0	0
0	0	0	0	0	0	X
X	0	0	0	0	0	0
0	0	0	0	0	X	0
0	0	0	X	0	0	0

Daher sieht man im FT8 Signal keinen auffälligen Synchronisierungston bei der niedrigsten belegten Frequenz. Diese Neuerung bringt weitere 1,9 dB Vorteil gegenüber JT65.

Die Dauer eines Tx Durchgangs ist $79 * \lceil \frac{12000}{2048} \rceil = 13.48s$.

Zur Vorwärtskorrektur der Übertragungsfehler kommt ein [Low Density Parity Check](#), LDPC (174,87), Code zur Anwendung. Dieser wird mit dem neuen soft-output *Franke-Taylor* Algorithmus dekodiert, der von [Steven J. Franke, K9AN](#), und [Joseph H. Taylor, K1JT](#) in [QEX-2016](#) veröffentlicht wurde. Dieser Dekoder ist besser als der frühere und wurde nicht patentiert.

Die FT8 Empfangssignale sind erfolgreich dekodierbar bei Signal- zu Rauschverhältnissen bis ca. -20 dB. Dies erlaubt das Arbeiten von Stationen, deren Signale mit dem menschlichen Ohr kaum mehr wahrgenommen werden. Vielleicht kann die Dekodierungsgrenze mittels a posteriori Dekodierung auf -24 dB gedrückt werden (Das ist noch unbekannt).

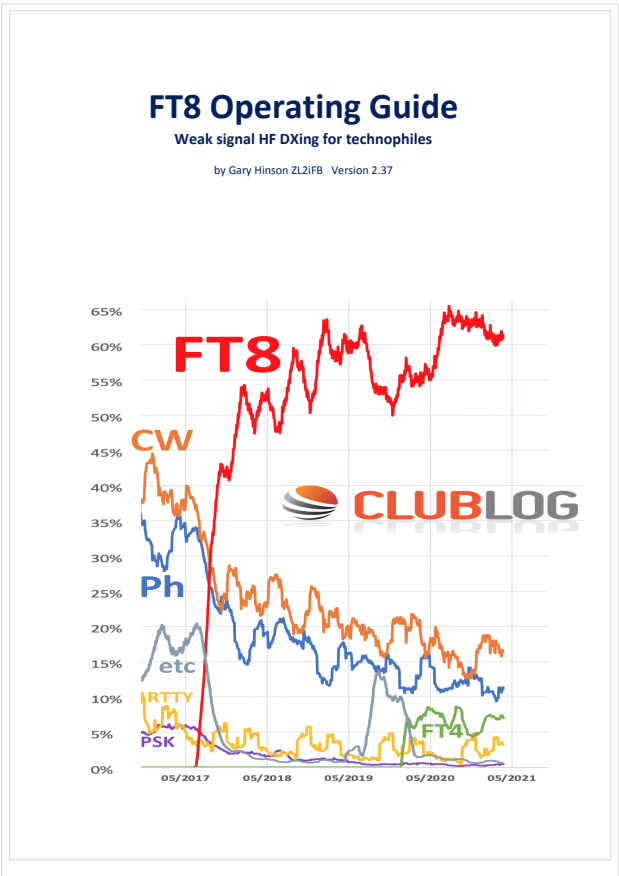
Weitere Informationen: [WSJT \(Wikipedia\)](#), [WSJT](#), [AC4M Digital Radio Site](#), [WSJT-X FT8 Facebook Gruppe](#) und [Signal Identification Wiki](#).

FT8 und FT4 sind die Betriebsmodi des allerersten [[World Wide Digi DX Contest \("WW Digi"\)](#)] 2019.

Siehe auch: [FT4](#), [JT65](#), [JT4](#), [JT9](#), [JT6M](#), [QRA64](#), [MSK144](#), [FSK441](#), [FST4](#) und [WSPR](#).

Das [FT4 und FT8 Übertragungsprotokoll](#) wurde in einem [QEX Artikel](#) dokumentiert.

https://www.g4ifb.com/FT8_Hinson_tips_for_HF_DXers.pdf



FT8: Unterschied zwischen den Versionen

[Versionsgeschichte interaktiv durchsuchen](#)
[VisuellWikitext](#)

Version vom 30. August 2017, 15:54 Uhr
(Quelltext anzeigen)

[OE1VMC](#) ([Diskussion](#) | [Beiträge](#))
([→Digitale Betriebsarten im Detail: FT8](#))
[← Zum vorherigen Versionsunterschied](#)

Aktuelle Version vom 23. März 2024, 12:25 Uhr (Quelltext anzeigen)

[OE1VMC](#) ([Diskussion](#) | [Beiträge](#))
(Die aktuelle Programmversion ist WSJT-X Version 2.6.1 (Stand: 23.03.2024), siehe . WSJT-X 2.6.1 Handbuch. Ein "candidate release" 2.7.0-rc4 ist ebenfalls verfügbar.)

[Markierung](#): [Visuelle Bearbeitung](#)

(76 dazwischenliegende Versionen von 3 Benutzern werden nicht angezeigt)

Zeile 2:

[[Kategorie:Kurzwelle]]

== Digitale Betriebsarten im Detail: FT8 ==

Zeile 2:

[[Kategorie:Kurzwelle]]

==Digitale Betriebsarten im Detail: FT8==

<p>– Der Artikel über FT8 ist noch in Arbeit.</p>	<p>+ FT8 ist eine digitale Betriebsart, die seit Juli 2017 existiert und die sehr geeignet ist für niedrige Sendeleistung ("QRP-Betrieb") und für Stationen mit Antennendefiziten. Diese Betriebsart wurde sehr rasch populär.</p>
<p>– FT8 ist eine digitale Betriebsart, die sehr geeignet ist für niedrige Sendeleistung ("QRP-Betrieb") und für Stationen mit Antennendefiziten.</p>	<p>+ Die aktuelle Programmversion ist WSJT-X Version 2.6.1 (Stand: 23.03.2024), siehe https://wsjt.sourceforge.io/wsjitx-doc/wsjitx-main-2.6.1.html WSJT-X 2.6.1 Handbuch]. Ein "candidate release" 2.7.0-rc4 ist ebenfalls verfügbar.</p>
<p>– Einige Infos finden sich [http://www.arrl.org/news/new-ft8-mode-included-in-wsjt-x-beta-release hier bei ARRL] sowie als Screenshots</p>	<p>+ FT8 wurde entworfen für multi-hop [https://de.m.wikipedia.org/wiki/Sporadic-E sporadic E], wenn die empfangenen Signale schwach sind und unter Schwund (engl.: fading) leiden, bzw. die Bandöffnungen nur kurzzeitig auftreten.</p>
<p>– [http://physics.princeton.edu/pulsar/k1jt/ft8.png hier auf der K1JT homepage].</p>	<p>+ In diesen Situationen wünscht man sich ein schnelles QSO, das die minimal notwendigen QSO-Details für ein QSL austauscht.</p>
	<p>+ Einige Infos finden sich [http://www.arrl.org/news/new-ft8-mode-included-in-wsjt-x-beta-release hier] und [http://www.arrl.org/news/ft8-mode-is-latest-bright-shiny-object-in-amateur-radio-digital-world hier bei ARRL] sowie als Screenshots</p>
	<p>+ [http://physics.princeton.edu/pulsar/k1jt/ft8.png hier auf der K1JT homepage] und in den</p>
	<p>Unterlagen zum Vortrag [http://www.mafc.at/veranstaltungen-Dateien/FT8%20in%20Theorie%20und%20Praxis ANU NAU V3.pdf FT8 in Theorie und Praxis] von</p>

	<p>+ Norbert Autenruber [http://www.qrz.com/db/OE4NAU OE4NAU] und Andreas Karner [http://www.qrz.com/db/OE3ANU OE3ANU], November 2017</p>
<p>Implementiert wird diese digitale Betriebsart über die Soundkarte eines PC.</p>	<p>Implementiert wird diese digitale Betriebsart über die Soundkarte eines PC.</p>
<p>– Zuerst eingeführt wurde FT8 mit Hilfe der Implementierung als Open Source Software [http://en.wikipedia.org/wiki/WSJT_(Amateur_radio_software)] WSJT v. 1.8.0 durch [http://en.wikipedia.org/wiki/Joseph_Hooton_Taylor,_Jr. Joe Taylor] ([http://www.qrz.com/db/K1JT K1JT]) und von [https://www.ece.illinois.edu/directory/profile/s-franke Steven J. Franke], [https://www.qrz.com/db/K9AN K9AN].</p>	<p>+ Zuerst eingeführt wurde FT8 mit Hilfe der Implementierung als Open Source Software [http://en.wikipedia.org/wiki/WSJT_(Amateur_radio_software)] WSJT-X v. 1.8.0 (siehe [https://physics.princeton.edu/pulsar/k1jt/wsjsx-doc/wsjsx-main-1.8.0_de.pdf deutschsprachiges Benutzerhandbuch]) durch [http://en.wikipedia.org/wiki/Joseph_Hooton_Taylor,_Jr. Joe Taylor], [http://www.qrz.com/db/K1JT K1JT] und [https://www.ece.illinois.edu/directory/profile/s-franke Steven J. Franke], [https://www.qrz.com/db/K9AN K9AN].</p>
	<p>+ FT8 verwendet denselben [https://de.wikipedia.org/wiki/Low-Density-Parity-Check-Code] LDPC (174,91)-Code wie [[FT4]]. Die Modulation ist eine 8-Ton-Frequenzumtastung (8-[[GFSK]]) bei $12000/1920 = 6,25$ Baud. Die Synchronisation verwendet 7×7 [https://en.m.wikipedia.org/wiki/Costas_array] Costas-Arrays am Anfang, in der Mitte und am Ende jeder Übertragung (siehe weiter unten). Übertragene Symbole tragen drei Bits, so dass die Gesamtzahl der Kanalsymbole $174/3 + 21 = 79$ beträgt. Die insgesamt belegte Bandbreite beträgt $8 \times 6,25 = 50$ Hz.</p>

FT8 hat viele Gemeinsamkeiten mit [[JT65]], [[JT9]] und [[JT4]], aber der zeitliche Ablauf ist organisiert in Durchgängen von 15s Dauer.

Deshalb können QSOs in FT8 viermal schneller als in JT65 und JT9 gefahren werden.

Diese digitalen Modi verwenden fast identische Nachrichtenstruktur und Quellencodierung: JT65 und JT9 verwenden 72 Informationsbits pro Durchgang, während FT8 drei Informationsbits zusätzlich pro Durchgang definiert ($72+3=75$). Die Verwendung (Bedeutung) der drei zusätzlichen Informationsbits **ist aktuell noch undefiniert (Your considered suggestions for use of these bits are very welcome!)**

Details zur JT65 und JT9 Quellencodierung wurden veröffentlicht im Artikel "[<http://physics.princeton.edu/pulsar/K1JT/JT65.pdf> The JT65 Communications Protocol]", der in der Zeitschrift [<http://www.arrl.org/qex> QEX] während 2005 veröffentlicht wurde.

Die Software bietet die Möglichkeit an, die **Wahl** der folgenden Nachricht im FT8 QSO automatisch zu auswählen und zu senden, nach der **ersten dekodierten Antwort auf ein CQ**.

FT8 hat viele Gemeinsamkeiten mit [[JT65]], [[JT9]] und [[JT4]], aber der zeitliche Ablauf ist organisiert in Durchgängen von 15s Dauer.

Deshalb können QSOs in FT8 viermal schneller als in JT65 und JT9 gefahren werden.

Diese digitalen Modi verwenden fast identische Nachrichtenstruktur und Quellencodierung: JT65 und JT9 verwenden 72 Informationsbits pro Durchgang, während FT8 drei Informationsbits zusätzlich pro Durchgang definiert ($72+3=75$). Die Verwendung (Bedeutung) der drei zusätzlichen Informationsbits **wurde in WSJT-X Version 1.9 (Mai 2018) definiert ([[http://physics.princeton.edu/pulsar/k1jt/FT8 DXpedition Mode.pdf](http://physics.princeton.edu/pulsar/k1jt/FT8%20DXpedition%20Mode.pdf) FT8 DXpedition Mode], auch bekannt als "Fox and Hound" oder "F/H" Betrieb).**

Details zur JT65 und JT9 Quellencodierung wurden veröffentlicht im Artikel "[<http://physics.princeton.edu/pulsar/K1JT/JT65.pdf> The JT65 Communications Protocol]", der in der Zeitschrift [<http://www.arrl.org/qex> QEX] während 2005 veröffentlicht wurde.

Die Software bietet die Möglichkeit an, die **Auswahl** der **jeweils** folgenden Nachricht im FT8 QSO automatisch zu auswählen und zu senden. **Das ist kein Luxus, weil man nur maximal 1,5s Zeit hat, für einen Mausklick nach der Dekodierung der vorigen Nachricht.**

Die folgende Tabelle listet die üblichen Frequenzbereiche für FT8 (Stand **2017**).

Die "Dial Frequency" gibt dabei die Frequenz des (unterdrückten) Trägers an. Dies ist also die angezeigte Frequenz am Funkgerät. Das Funkgerät moduliert das obere Seitenband (USB-Modulation).

–

{| class="wikitable"

|+Dial Frequency

|-

– | style="text-align:right;" |2190m

– | style="text-align:right;" |136,130 kHz

|-

– | style="text-align:right;" |**630m**

– | style="text-align:right;" |**474,200 kHz**

|-

– | style="text-align:right;" |**160m**

– | style="text-align:right;" |**1,840 MHz**

|-

– | style="text-align:right;" |**80m**

– | style="text-align:right;" |**3,573 MHz**

|-

– | style="text-align:right;" |**60m**

– | style="text-align:right;" |**? , ??? MHz**

Die folgende Tabelle listet die üblichen Frequenzbereiche für FT8 (Stand **2018**).

Die "Dial Frequency" gibt dabei die Frequenz des (unterdrückten) Trägers an. Dies ist also die angezeigte Frequenz am Funkgerät. Das Funkgerät moduliert das obere Seitenband (USB-Modulation).

+

{| class="wikitable"

|+Dial Frequency

|-

+ | style="text-align:right;" |2190m

+ | style="text-align:right;" |136,130 kHz

+ |-

+ | style="text-align:right;" |**630m**

+ | style="text-align:right;" |**474,200 kHz**

+ |-

+ | style="text-align:right;" |**160m**

+ | style="text-align:right;" |**1,840 MHz**

|-

+ | style="text-align:right;" |**80m**

+ | style="text-align:right;" |**3,573 MHz**

|-

+ | style="text-align:right;" |**60m**

+ | style="text-align:right;" |**5,357 MHz**

|-

+ | style="text-align:right;" |**40m**

+ | style="text-align:right;" |**7,074 MHz**

|-

+ | style="text-align:right;" |**30m**

+ | style="text-align:right;" |**10,136 MHz**

-	-	+	-
-	style="text-align:right;" 40m	+	style="text-align:right;" 20m
-	style="text-align:right;" 7,074 MHz	+	style="text-align:right;" 14,074 MHz
-	-	+	-
-	style="text-align:right;" 30m	+	style="text-align:right;" 17m
-	style="text-align:right;" 10,136 MHz	+	style="text-align:right;" 18,100 MHz
-	-	+	-
-	style="text-align:right;" 20m	+	style="text-align:right;" 15m
-	style="text-align:right;" 14,074 MHz	+	style="text-align:right;" 21,074 MHz
-	-	+	-
-	style="text-align:right;" 17m	+	style="text-align:right;" 12m
-	style="text-align:right;" 18,100 MHz	+	style="text-align:right;" 24,915 MHz
-	-	+	-
-	style="text-align:right;" 15m	+	style="text-align:right;" 10m
-	style="text-align:right;" 21,074 MHz	+	style="text-align:right;" 28,074 MHz
-	-	+	-
-	style="text-align:right;" 12m	+	style="text-align:right;" 6m
-	style="text-align:right;" 24,915 MHz	+	style="text-align:right;" 50,313 MHz
-	-	+	-
-	style="text-align:right;" 10m	+	style="text-align:right;"
-	style="text-align:right;" 28,074 MHz	+	style="text-align:right;" interkontinentale QSO: [http://uksmq.org/ft8-code-of-practice.php 50,323 MHz]
-	-	+	-
-	style="text-align:right;" 6m	+	style="text-align:right;" 4m
-	style="text-align:right;" 50,313 MHz	+	style="text-align:right;" in Österreich nicht freigegeben: 70,100 MHz
-	-	+	-
-	style="text-align:right;" 4m	+	style="text-align:right;" 4m
-	style="text-align:right;" 70,100 MHz	+	style="text-align:right;" in Österreich nicht freigegeben: 70,154 MHz

-	-	+	-
-	style="text-align:right;" 70cm	+	style="text-align:right;" 2m
-	style="text-align:right;" ???,??? MHz	+	style="text-align:right;" 144,174 MHz
-	-	+	-
-	style="text-align:right;" 23cm	+	style="text-align:right;" 1.25m
-	style="text-align:right;" ????,??? MHz	+	style="text-align:right;" in Österreich nicht freigegeben: 222,174 MHz
-	-	+	-
-	style="text-align:right;" 13cm	+	style="text-align:right;" 70cm
-	style="text-align:right;" ????,??? MHz	+	style="text-align:right;" 432,174 MHz
-	-	+	-
-	style="text-align:right;" 6cm	+	style="text-align:right;" 70cm
-	style="text-align:right;" ????,??? MHz	+	style="text-align:right;" 432,500 MHz
-	-	+	-
-	style="text-align:right;" 3cm	+	style="text-align:right;" 23cm
-	style="text-align:right;" ?????,??? MHz	+	style="text-align:right;" 1296,174 MHz
-	-	+	-
-	style="text-align:right;" 1,25cm	+	style="text-align:right;" 13cm
-	style="text-align:right;" ?????,??? MHz	+	style="text-align:right;" ????,??? MHz
		+	QO-100 Satellit,
		+	Uplink: 2400,040 MHz
		+	-
		+	style="text-align:right;" 6cm
		+	style="text-align:right;" ????,??? MHz
		+	-
		+	style="text-align:right;" 3cm
		+	style="text-align:right;" ????,??? MHz
		+	-

			<div>+</div> <div> style="text-align:right;" 1,25cm</div>
			<div>+</div> <div> style="text-align:right;" ?????,??? MHz</div>
			<div> }</div>
			<div> }</div>
-	<div>Die PC-Uhr muss auf 2 Sekunden genau sein (diese Angabe muss noch überprüft werden).</div>	+	<div>Die PC-Uhr sollte auf <0,5 Sekunden genau sein. Zu beachten ist die Gesamt-Schaltzeit zwischen Senden und Empfangen, die auch von der Umschaltzeit einer Endstufe, auch der der Gegenstation, abhängt. Bei WSJT-X wird dir die DT (Differenz Time) zu empfangenen Stationen angezeigt. PC Zeit Einstellung z.B. mit Network Time, Kontrolle z.B. mit https://time.is/</div>
			<div>+</div> <div></div>
	<div>In einer Aussendung werden maximal 13 ASCII Zeichen übertragen.</div>		<div>In einer Aussendung werden maximal 13 ASCII Zeichen übertragen.</div>
	<div>Es werden nur folgende Informationen übertragen: Rufzeichen, Rapport in dB und LOC (4 Stellen).</div>		<div>Es werden nur folgende Informationen übertragen: Rufzeichen, Rapport in dB und LOC (4 Stellen).</div>
	<div>Zeile 99:</div> <div>weniger als die Hälfte von QRA64.</div>		<div>Zeile 122:</div> <div>weniger als die Hälfte von QRA64.</div>
-	<div>Die zeitliche Synchronisierung wird mittels dreier 7×7 [https://en.m.wikipedia.org/wiki/Costas_array Costas Arrays] (zu Beginn, in der Mitte, und am Ende) erreicht,</div>	+	<div>Die zeitliche Synchronisierung wird mittels dreier 7×7 [https://en.m.wikipedia.org/wiki/Costas_array Costas Arrays] (zu Beginn, in der Mitte, und am Ende) erreicht. Es gibt 200 verschiedene Costas Arrays der Ordnung 7. Das für FT8 verwendete Costas Array ist die Permutation (2,5,6,0,4,1,3). Die folgende Graphik veranschaulicht die zeitliche Abfolge der 7 Synchronisierungstöne:</div>
-	<div>Die Dauer eines Tx Durchgangs ist $79 * 2048 / 12000 = 13.48s$.</div>	+	
			<div>+</div> <div>{ class="wikitable"</div>
			<div>+</div> <div> style="text-align:right;" 0</div>
			<div>+</div> <div> style="text-align:right;" 0</div>

+	style="text-align:right;" X	
+	style="text-align:right;" 0	
+	style="text-align:right;" 0	
+	style="text-align:right;" 0	
+	style="text-align:right;" 0	
+	-	
+	style="text-align:right;" 0	
+	style="text-align:right;" X	
+	style="text-align:right;" 0	
+	style="text-align:right;" 0	
+	style="text-align:right;" 0	
+	style="text-align:right;" 0	
+	style="text-align:right;" 0	
+	-	
+	style="text-align:right;" 0	
+	style="text-align:right;" 0	
+	style="text-align:right;" 0	
+	style="text-align:right;" 0	
+	style="text-align:right;" X	
+	style="text-align:right;" 0	
+	style="text-align:right;" 0	
+	-	
+	style="text-align:right;" 0	
+	style="text-align:right;" 0	
+	style="text-align:right;" 0	
+	style="text-align:right;" 0	
+	style="text-align:right;" 0	
+	style="text-align:right;" 0	
+	style="text-align:right;" X	

1-

| style="text-align:right;" |X

```
| style="text-align:right;" |0
```

```
| style="text-align:right;" |0
```

```
| style="text-align:right;" |0
```

```
| style="text-align:right;" |0
```

```
| style="text-align:right;" |0
```

```
| style="text-align:right:" |0
```

Government	Percentage
Current Government	75%
Previous Government	25%

| style="text-align:right:" |0

| style="text-align:right;" |0

| style="text-align:right;" |0

| style="text-align:right;" |0

`| style="text-align:right;" |0`

l style="text-align:right;">|X

`! style="text-align:right" !0`

1

Introduction

Introduction

[illegible]

1. **Identify the main components of the system.**



12

Daher sieht man im FT8 Signal keinen auffälligen Synchronisierungston bei der niedrigsten belegten Frequenz. Diese Neuerung bringt weitere 1,9 dB Vorteil gegenüber JT65.

			Die Dauer eines Tx Durchgangs ist $79 * \left[\frac{2048}{12000} \right] = 13.48s$.
- Zur Vorwärtskorrektur der Übertragungsfehler kommt ein Low Density Parity Check, LDPC(174,87), Code zur Anwendung.	+		
- Dieser wird mit dem neuen soft-output <i>Franke-Taylor</i> Algorithmus dekodiert, der von [https://www.ece.illinois.edu/directory/profile/s-franke Steven J. Franke], [https://www.qrz.com/db/K9AN K9AN], und [https://en.wikipedia.org/wiki/Joseph_Hooton_Taylor_Jr . Joseph H. Taylor], [https://www.qrz.com/db/K1JT K1JT] in [http://physics.princeton.edu/pulsar/K1JT/FrankeTaylor_QEX_2016.pdf QEX-2016] veröffentlicht wurde. Dieser Dekoder ist besser als der frühere und wurde nicht patentiert.	+		Zur Vorwärtskorrektur der Übertragungsfehler kommt ein [https://de.m.wikipedia.org/wiki/Low-Density-Parity-Check-Code] Low Density Parity Check], LDPC(174,87), Code zur Anwendung.
			Dieser wird mit dem neuen soft-output <i>Franke-Taylor</i> Algorithmus dekodiert, der von [https://www.ece.illinois.edu/directory/profile/s-franke Steven J. Franke], [https://www.qrz.com/db/K9AN K9AN], und [https://en.wikipedia.org/wiki/Joseph_Hooton_Taylor_Jr . Joseph H. Taylor], [https://www.qrz.com/db/K1JT K1JT] in [http://physics.princeton.edu/pulsar/K1JT/FrankeTaylor_QEX_2016.pdf QEX-2016] veröffentlicht wurde. Dieser Dekoder ist besser als der frühere und wurde nicht patentiert.
Die FT8 Empfangssignale sind erfolgreich dekodierbar bei Signal- zu Rauschverhältnissen bis ca. -20 dB. Dies erlaubt das Arbeiten von Stationen, deren Signale mit dem menschlichen Ohr kaum mehr wahrgenommen werden.			Die FT8 Empfangssignale sind erfolgreich dekodierbar bei Signal- zu Rauschverhältnissen bis ca. -20 dB. Dies erlaubt das Arbeiten von Stationen, deren Signale mit dem menschlichen Ohr kaum mehr wahrgenommen werden.

Vielleicht kann die Dekodierungsgrenze mittels a posteriori Dekodierung auf -24 dB gedrückt werden (Das ist noch unbekannt).

Vielleicht kann die Dekodierungsgrenze mittels a posteriori Dekodierung auf -24 dB gedrückt werden (Das ist noch unbekannt).

***Still to come, not yet implemented:**
We plan to implement signal subtraction, two-pass decoding, and use of "a priori" (already known) information as it accumulates during a QSO.

Weitere Informationen: [<http://en.wikipedia.org/wiki/WSJT>] (Amateur radio software) WSJT (Wikipedia)], [<https://wsjt.sourceforge.io/WSJT/>], [<http://ac4m.us/it65.html>] AC4M Digital Radio Site], [<https://wsjt.sourceforge.io/wsjitx.html>] WSJT-X] [<https://www.facebook.com/groups/FT8.Digital.Mode/about/>] FT8 Facebook Gruppe] und [http://www.sigidwiki.com/wiki/FT8_Signal_Identification_Wiki].

FT8 und FT4 sind die Betriebsmodi des allerersten [[<https://www-diql.com>] World Wide Digi DX Contest ("WW Digi")]] 2019.

Siehe auch: [[FT4]], [[IT65]], [[JT4]], [[JT9]], [[IT6M]], [[QRA64]], [[MSK144]], [[FSK441]], [[FST4]] und [[WSPR]].

Das [https://wsjt.sourceforge.io/FT4_FT8_QEX.pdf] FT4 und FT8 Übertragungsprotokoll] wurde in einem [<http://www.arrl.org/qex>] QEX Artikel] dokumentiert.

Weitere Informationen: [<http://en.wikipedia.org/wiki/WSJT>] (Amateur radio software) WSJT (Wikipedia)], [<http://physics.princeton.edu/pulsar/k1jt/wsjt.html>]

- WSJT¹. [<http://ac4m.us/it65.html> AC4M Digital Radio Site], [<http://physics.princeton.edu/pulsar/k1jt/wsidx.html> WSJT-X] und [<http://www.sigridwiki.com/wiki/JT65> Signal Identification Wiki].

- Siehe auch: [\[\[JT65\]\]](#), [\[\[JT4\]\]](#), [\[\[JT9\]\]](#), [\[\[JT6M\]\]](#), [\[\[QRA64\]\]](#), [\[\[MSK144\]\]](#), [\[\[FSK441\]\]](#) und [\[\[WSPR\]\]](#).

https://www.q4ifb.com/FT8_Hinson_tips_for_HF_DXers.pdf

[\[\[Datei:FT8 Hinson tips for HF DXers.pdf|alternativtext=FT8 CC BY NG ZL2iFB|links|mini\]\]](#)

Aktuelle Version vom 23. März 2024, 12:25 Uhr

Digitale Betriebsarten im Detail\; FT8

FT8 ist eine digitale Betriebsart, die seit Juli 2017 existiert und die sehr geeignet ist für niedrige Sendeleistung ("QRP-Betrieb") und für Stationen mit Antennendefiziten. Diese Betriebsart wurde sehr rasch populär.

Die aktuelle Programmversion ist WSJT-X Version 2.6.1 (Stand: 23.03.2024), siehe [.WSJT-X 2.6.1 Handbuch](#). Ein "candidate release" 2.7.0-rc4 ist ebenfalls verfügbar.

FT8 wurde entworfen für multi-hop [sporadic E](#), wenn die empfangenen Signale schwach sind und unter Schwund (engl.: fading) leiden, bzw. die Bandöffnungen nur kurzzeitig auftreten. In diesen Situationen wünscht man sich ein schnelles QSO, das die minimal notwendigen QSO-Details für ein QSL austauscht.

Einige Infos finden sich [hier](#) und [hier bei ARRL](#) sowie als Screenshots [hier auf der K1JT homepage](#) und in den Unterlagen zum Vortrag **FT8 in Theorie und Praxis** von Norbert Autengruber [OE4NAU](#) und Andreas Karner [OE3ANU](#), November 2017.

Implementiert wird diese digitale Betriebsart über die Soundkarte eines PC. Zuerst eingeführt wurde FT8 mit Hilfe der Implementierung als Open Source Software [WSJT-X v. 1.8.0](#) (siehe [deutschsprachiges Benutzerhandbuch](#)) durch [Joe Taylor, K1JT](#) und [Steven J. Franke, K9AN](#).

FT8 verwendet denselben [LDPC](#) (174,91)-Code wie [FT4](#). Die Modulation ist eine 8-Ton-Frequenzumtastung (8-[GFSK](#)) bei $12000/1920 = 6,25$ Baud. Die Synchronisation verwendet [7×7 Costas-Arrays](#) am Anfang, in der Mitte und am Ende jeder Übertragung (siehe weiter unten). Übertragene Symbole tragen drei Bits, so dass die Gesamtzahl der Kanalsymbole $174/3 + 21 = 79$ beträgt. Die insgesamt belegte Bandbreite beträgt $8 \times 6,25 = 50$ Hz.

FT8 hat viele Gemeinsamkeiten mit [JT65](#), [JT9](#) und [JT4](#), aber der zeitliche Ablauf ist organisiert in Durchgängen von 15s Dauer. Deshalb können QSOs in FT8 viermal schneller als in JT65 und JT9 gefahren werden. Diese digitalen Modi verwenden fast identische Nachrichtenstruktur und Quellencodierung: JT65 und JT9 verwenden 72 Informationsbits pro Durchgang, während FT8 drei Informationsbits zusätzlich pro Durchgang definiert ($72+3=75$). Die Verwendung (Bedeutung) der drei zusätzlichen Informationsbits wurde in WSJT-X Version 1.9 (Mai 2018) definiert ([FT8 DXpedition Mode](#), auch bekannt als "Fox and Hound" oder "F/H" Betrieb). Details zur JT65 und JT9 Quellencodierung wurden veröffentlicht im Artikel "[The JT65 Communications Protocol](#)", der in der Zeitschrift [QEX](#) während 2005 veröffentlicht wurde.

Die Software bietet die Möglichkeit an, die Auswahl der jeweils folgenden Nachricht im FT8 QSO automatisch zu auswählen und zu senden. Das ist kein Luxus, weil man nur maximal 1,5s Zeit hat, für einen Mausklick nach der Dekodierung der vorigen Nachricht.

Die folgende Tabelle listet die üblichen Frequenzbereiche für FT8 (Stand 2018). Die "Dial Frequency" gibt dabei die Frequenz des (unterdrückten) Trägers an. Dies ist also die angezeigte Frequenz am Funkgerät. Das Funkgerät moduliert das obere Seitenband (USB-Modulation).

Dial Frequency

2190m	136,130 kHz
630m	474,200 kHz
160m	1,840 MHz
80m	3,573 MHz
60m	5,357 MHz
40m	7,074 MHz
30m	10,136 MHz
20m	14,074 MHz
17m	18,100 MHz
15m	21,074 MHz
12m	24,915 MHz
10m	28,074 MHz
6m	50,313 MHz
	interkontinentale QSO: 50,323 MHz
4m	in Österreich nicht freigegeben: 70,100 MHz
4m	in Österreich nicht freigegeben: 70,154 MHz
2m	144,174 MHz
1.25m	in Österreich nicht freigegeben: 222,174 MHz
70cm	432,174 MHz
70cm	432,500 MHz
23cm	1296,174 MHz

13cm	????,??? MHz QO-100 Satellit, Uplink: 2400,040 MHz
6cm	????,??? MHz
3cm	?????,??? MHz
1,25 cm	?????,??? MHz

Die PC-Uhr sollte auf <0,5 Sekunden genau sein. Zu beachten ist die Gesamt-Schaltzeit zwischen Senden und Empfangen, die auch von der Umschaltzeit einer Endstufe, auch der der Gegenstation, abhängt. Bei WSJT-X wird dir die DT (Differenz Time) zu empfangenen Stationen angezeigt. PC Zeit Einstellung z.B. mit Network Time, Kontrolle z.B. mit <https://time.is/>

In einer Aussendung werden maximal 13 ASCII Zeichen übertragen. Es werden nur folgende Informationen übertragen: Rufzeichen, Rapport in dB und LOC (4 Stellen).

Der FT8 Signalrapport für das S/N ist (wie der JT9 Signalrapport) beschränkt auf den Bereich zwischen -50 und +49 dB (diese Angabe muss noch überprüft werden!). In aktuellen FT8 Dekodern (Stand: WSJT-X 1.8.0) ist die S/N Skala in guter Näherung linear, stellt aber keineswegs eine Präzisionsmessung dar.

Moduliert wird mit einer achtstufigen Frequenzumtastung (8-FSK), die Symbolrate entspricht dem Tonabstand von 5.86 Hz. Die Wellenform hat stetige Phasenübergänge und eine konstante Einhüllende, was die Verwendung von nichtlinearen HF-Endstufen erlaubt. Die belegte Bandbreite beträgt 47 Hz. Damit ist die belegte Bandbreite größer als jene für JT9 bzw. etwa 1/4 der Bandbreite von JT65A oder weniger als die Hälfte von QRA64.

Die zeitliche Synchronisierung wird mittels dreier 7×7 [Costas Arrays](#) (zu Beginn, in der Mitte, und am Ende) erreicht. Es gibt 200 verschiedene Costas Arrays der Ordnung 7. Das für FT8 verwendete Costas Array ist die Permutation (2,5,6,0,4,1,3). Die folgende Graphik veranschaulicht die zeitliche Abfolge der 7 Synchronisierungstöne:

0	0	X	0	0	0	0
0	X	0	0	0	0	0
0	0	0	0	X	0	0
0	0	0	0	0	0	X
X	0	0	0	0	0	0
0	0	0	0	0	X	0
0	0	0	X	0	0	0

Daher sieht man im FT8 Signal keinen auffälligen Synchronisierungston bei der niedrigsten belegten Frequenz. Diese Neuerung bringt weitere 1,9 dB Vorteil gegenüber JT65.

Die Dauer eines Tx Durchgangs ist $79 * [\frac{12000}{2048} / \frac{12000}{12000}] = 13.48s$.

Zur Vorwärtskorrektur der Übertragungsfehler kommt ein [Low Density Parity Check](#), LDPC (174,87), Code zur Anwendung. Dieser wird mit dem neuen soft-output *Franke-Taylor* Algorithmus dekodiert, der von [Steven J. Franke, K9AN](#), und [Joseph H. Taylor, K1JT](#) in [QEX-2016](#) veröffentlicht wurde. Dieser Dekoder ist besser als der frühere und wurde nicht patentiert.

Die FT8 Empfangssignale sind erfolgreich dekodierbar bei Signal- zu Rauschverhältnissen bis ca. -20 dB. Dies erlaubt das Arbeiten von Stationen, deren Signale mit dem menschlichen Ohr kaum mehr wahrgenommen werden. Vielleicht kann die Dekodierungsgrenze mittels a posteriori Dekodierung auf -24 dB gedrückt werden (Das ist noch unbekannt).

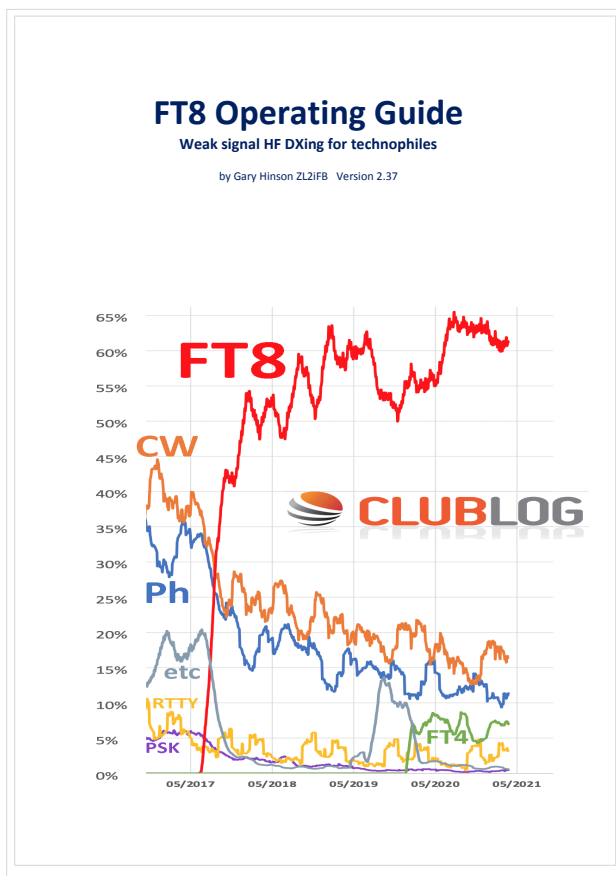
Weitere Informationen: [WSJT \(Wikipedia\)](#), [WSJT](#), [AC4M Digital Radio Site](#), [WSJT-X FT8 Facebook Gruppe](#) und [Signal Identification Wiki](#).

FT8 und FT4 sind die Betriebsmodi des allerersten [[World Wide Digi DX Contest \("WW Digi"\)](#)] 2019.

Siehe auch: [FT4](#), [JT65](#), [JT4](#), [JT9](#), [JT6M](#), [QRA64](#), [MSK144](#), [FSK441](#), [FST4](#) und [WSPR](#).

Das [FT4 und FT8 Übertragungsprotokoll](#) wurde in einem [QEX Artikel](#) dokumentiert.

https://www.g4ifb.com/FT8_Hinson_tips_for_HF_DXers.pdf



FT8: Unterschied zwischen den Versionen

Versionsgeschichte interaktiv durchsuchen
VisuellWikitext

Version vom 30. August 2017, 15:54 Uhr
(Quelltext anzeigen)

OE1VMC (Diskussion | Beiträge)
(→Digitale Betriebsarten im Detail: FT8)
← Zum vorherigen Versionsunterschied

Aktuelle Version vom 23. März 2024, 12:25 Uhr (Quelltext anzeigen)

OE1VMC (Diskussion | Beiträge)
(Die aktuelle Programmversion ist WSJT-X Version 2.6.1 (Stand: 23.03.2024), siehe . WSJT-X 2.6.1 Handbuch. Ein "candidate release" 2.7.0-rc4 ist ebenfalls verfügbar.)
Markierung: Visuelle Bearbeitung

(76 dazwischenliegende Versionen von 3 Benutzern werden nicht angezeigt)

Zeile 2:		Zeile 2:	
	[[Kategorie:Kurzwelle]]		[[Kategorie:Kurzwelle]]
-	== Digitale Betriebsarten im Detail: FT8 ==	+	==Digitale Betriebsarten im Detail: FT8==
-	Der Artikel über FT8 ist noch in Arbeit.	+	FT8 ist eine digitale Betriebsart, die seit Juli 2017 existiert und die sehr geeignet ist für niedrige Sendeleistung ("QRP-Betrieb") und für Stationen mit Antennendefiziten. Diese Betriebsart wurde sehr rasch populär.
-	FT8 ist eine digitale Betriebsart, die sehr geeignet ist für niedrige Sendeleistung ("QRP-Betrieb") und für Stationen mit Antennendefiziten.	+	Die aktuelle Programmversion ist WSJT-X Version 2.6.1 (Stand: 23.03.2024), siehe .[https://wsjt.sourceforge.io/wsjtx-doc/wsjtx-main-2.6.1.html WSJT-X 2.6.1 Handbuch]. Ein "candidate release" 2.7.0-rc4 ist ebenfalls verfügbar.
	Einige Infos finden sich [http://www.arrl.org/news/new-ft8-mode-included-in-wsjt-x-beta-release hier bei ARRL] sowie als Screenshots		

-	+ FT8 wurde entworfen für multi-hop [https://de.m.wikipedia.org/wiki/Sporadic-E sporadic E], wenn die empfangenen Signale schwach sind und unter Schwund (engl.: fading) leiden, bzw. die Bandöffnungen nur kurzzeitig auftreten.
- [http://physics.princeton.edu/pulsar/k1jt/ft8.png hier auf der K1JT homepage].	+ In diesen Situationen wünscht man sich ein schnelles QSO, das die minimal notwendigen QSO-Details für ein QSL austauscht.
	+
	+ Einige Infos finden sich [http://www.arrl.org/news/new-ft8-mode-included-in-wsjt-x-beta-release hier] und [http://www.arrl.org/news/ft8-mode-is-latest-bright-shiny-object-in-amateur-radio-digital-world hier bei ARRL] sowie als Screenshots
	+ [http://physics.princeton.edu/pulsar/k1jt/ft8.png hier auf der K1JT homepage] und in den
	+ Unterlagen zum Vortrag [http://www.mafc.at/veranstaltungen-Dateien/FT8%20in%20Theorie%20und%20Praxis ANU NAU V3.pdf FT8 in Theorie und Praxis] von Norbert Autenruber [http://www.qrz.com/db/OE4NAU OE4NAU] und Andreas Karner [http://www.qrz.com/db/OE3ANU OE3ANU], November 2017.
Implementiert wird diese digitale Betriebsart über die Soundkarte eines PC.	Implementiert wird diese digitale Betriebsart über die Soundkarte eines PC.
Zuerst eingeführt wurde FT8 mit Hilfe der Implementierung als Open Source Software [http://en.wikipedia.org/wiki/WSJT_(Amateur_radio_software)] WSJT v.	Zuerst eingeführt wurde FT8 mit Hilfe der Implementierung als Open Source Software [http://en.wikipedia.org/wiki/WSJT_(Amateur_radio_software)] WSJT-X v. 1.8.0 (siehe [https://physics.princeton.edu/pulsar/k1jt/wsjitx-doc/wsjitx-main-1.8.0_de.pdf deutschsprachiges

– 1.8.0 durch [http://en.wikipedia.org/wiki/Joseph_Hooton_Taylor,_Jr. Joe Taylor] ([<http://www.qrz.com/db/K1JT> K1JT]) und **von** [<https://www.ece.illinois.edu/directory/profile/s-franke> Steven J. Franke], [<https://www.qrz.com/db/K9AN> K9AN].

+ **Benutzerhandbuch**] durch [http://en.wikipedia.org/wiki/Joseph_Hooton_Taylor,_Jr. Joe Taylor], [<http://www.qrz.com/db/K1JT> K1JT] und [<https://www.ece.illinois.edu/directory/profile/s-franke> Steven J. Franke], [<https://www.qrz.com/db/K9AN> K9AN].

+

+

FT8 verwendet denselben [<https://de.wikipedia.org/wiki/Low-Density-Parity-Check-Code> LDPC] (174,91)-Code wie [[FT4]]. Die Modulation ist eine 8-Ton-Frequenzumtastung (8-[[GFSK]]) bei $12000/1920 = 6,25$ Baud. Die Synchronisation verwendet 7×7 [https://en.m.wikipedia.org/wiki/Costas_array Costas-Arrays] am Anfang, in der Mitte und am Ende jeder Übertragung (siehe weiter unten). Übertragene Symbole tragen drei Bits, so dass die Gesamtzahl der Kanalsymbole $174/3 + 21 = 79$ beträgt. Die insgesamt belegte Bandbreite beträgt $8 \times 6,25 = 50$ Hz.

FT8 hat viele Gemeinsamkeiten mit [[JT65]], [[JT9]] und [[JT4]], aber der zeitliche Ablauf ist organisiert in Durchgängen von 15s Dauer.

Deshalb können QSOs in FT8 viermal schneller als in JT65 und JT9 gefahren werden.

Diese digitalen Modi verwenden fast identische Nachrichtenstruktur und Quellencodierung: JT65 und JT9 verwenden 72 Informationsbits pro Durchgang, während FT8 drei Informationsbits zusätzlich pro Durchgang definiert ($72+3=75$). Die Verwendung (Bedeutung) der drei zusätzlichen Informationsbits **ist aktuell noch undefiniert (Your considered suggestions for use of these bits are very welcome!)**

FT8 hat viele Gemeinsamkeiten mit [[JT65]], [[JT9]] und [[JT4]], aber der zeitliche Ablauf ist organisiert in Durchgängen von 15s Dauer.

Deshalb können QSOs in FT8 viermal schneller als in JT65 und JT9 gefahren werden.

Diese digitalen Modi verwenden fast identische Nachrichtenstruktur und Quellencodierung: JT65 und JT9 verwenden 72 Informationsbits pro Durchgang, während FT8 drei Informationsbits zusätzlich pro Durchgang definiert ($72+3=75$). Die Verwendung (Bedeutung) der drei zusätzlichen Informationsbits **wurd**

+

e in WSJT-X Version 1.9 (Mai 2018) definiert (http://physics.princeton.edu/pulsar/k1jt/FT8_DXPedition_Mode.pdf FT8 DXPedition Mode], auch bekannt als "Fox and Hound" oder "F/H" Betrieb).

Details zur JT65 und JT9 Quellencodierung wurden veröffentlicht im Artikel "[<http://physics.princeton.edu/pulsar/K1JT/JT65.pdf> The JT65 Communications Protocol]", der in der Zeitschrift [<http://www.arrl.org/qex> QEX] während 2005 veröffentlicht wurde.

Details zur JT65 und JT9 Quellencodierung wurden veröffentlicht im Artikel "[<http://physics.princeton.edu/pulsar/K1JT/JT65.pdf> The JT65 Communications Protocol]", der in der Zeitschrift [<http://www.arrl.org/qex> QEX] während 2005 veröffentlicht wurde.

Die Software bietet die Möglichkeit an, die **Wahl** der folgenden Nachricht im FT8 QSO automatisch zu auswählen und zu senden, nach der **ersten dekodierten Antwort auf ein CQ**.

Die Software bietet die Möglichkeit an, die **Auswahl** der **jeweils** folgenden Nachricht im FT8 QSO automatisch zu auswählen und zu senden. **Das ist kein Luxus, weil man nur maximal 1,5s Zeit hat, für einen Mausklick** nach der **Dekodierung der vorigen Nachricht.**

Die folgende Tabelle listet die üblichen Frequenzbereiche für FT8 (Stand **2017**). Die "Dial Frequency" gibt dabei die Frequenz des (unterdrückten) Trägers an. Dies ist also die angezeigte Frequenz am Funkgerät. Das Funkgerät moduliert das obere Seitenband (USB-Modulation).

Die folgende Tabelle listet die üblichen Frequenzbereiche für FT8 (Stand **2018**). Die "Dial Frequency" gibt dabei die Frequenz des (unterdrückten) Trägers an. Dies ist also die angezeigte Frequenz am Funkgerät. Das Funkgerät moduliert das obere Seitenband (USB-Modulation).

```
{| class="wikitable"
```

```
{| class="wikitable"
```

|+Dial Frequency

|+Dial Frequency

1-

1-

|style="text-align:right;" |2190m

| style="text-align:right;" |2190m

|style="text-align:right;" |136,130 kHz

| style="text-align:right;" |136,130 kHz

1-

| style="text-align:right;" |630m

**| style="text-align:right;" |474,200
kHz**

	+	-
	+	style="text-align:right;" 160m
	+	style="text-align:right;" 1,840 MHz
-		-
- style="text-align:right;" 630m	+	style="text-align:right;" 80m
- style="text-align:right;" 474,200 kHz	+	style="text-align:right;" 3,573 MHz
-		-
- style="text-align:right;" 160m	+	style="text-align:right;" 60m
- style="text-align:right;" 1,840 MHz	+	style="text-align:right;" 5,357 MHz
-		-
- style="text-align:right;" 80m	+	style="text-align:right;" 40m
- style="text-align:right;" 3,573 MHz	+	style="text-align:right;" 7,074 MHz
-		-
- style="text-align:right;" 60m	+	style="text-align:right;" 30m
- style="text-align:right;" ?,??? MHz	+	style="text-align:right;" 10,136 MHz
-		-
- style="text-align:right;" 40m	+	style="text-align:right;" 20m
- style="text-align:right;" 7,074 MHz	+	style="text-align:right;" 14,074 MHz
-		-
- style="text-align:right;" 30m	+	style="text-align:right;" 17m
- style="text-align:right;" 10,136 MHz	+	style="text-align:right;" 18,100 MHz
-		-
- style="text-align:right;" 20m	+	style="text-align:right;" 15m
- style="text-align:right;" 14,074 MHz	+	style="text-align:right;" 21,074 MHz
-		-
- style="text-align:right;" 17m	+	style="text-align:right;" 12m
- style="text-align:right;" 18,100 MHz	+	style="text-align:right;" 24,915 MHz
-		-
- style="text-align:right;" 15m	+	style="text-align:right;" 10m

-	style="text-align:right;" 21,074 MHz	+	style="text-align:right;" 28,074 MHz
	-		-
-	style="text-align:right;" 12m	+	style="text-align:right;" 6m
-	style="text-align:right;" 24,915 MHz	+	style="text-align:right;" 50,313 MHz
	-		-
-	style="text-align:right;" 10m	+	style="text-align:right;"
-	style="text-align:right;" 28,074 MHz	+	style="text-align:right;" interkontinentale QSO: [http://uksmq.org/ft8-code-of-practice.php 50,323 MHz]
	-		-
-	style="text-align:right;" 6m	+	style="text-align:right;" 4m
-	style="text-align:right;" 50,313 MHz	+	style="text-align:right;" in Österreich nicht freigegeben: 70,100 MHz
	-		-
-	style="text-align:right;" 4m	+	style="text-align:right;" 4m
-	style="text-align:right;" 70,100 MHz	+	style="text-align:right;" in Österreich nicht freigegeben: 70,154 MHz
	-		-
-	style="text-align:right;" 70cm	+	style="text-align:right;" 2m
-	style="text-align:right;" ???,??? MHz	+	style="text-align:right;" 144,174 MHz
	-		-
-	style="text-align:right;" 23cm	+	style="text-align:right;" 1.25m
-	style="text-align:right;" ????,??? MHz	+	style="text-align:right;" in Österreich nicht freigegeben: 222,174 MHz
	-		-
-	style="text-align:right;" 13cm	+	style="text-align:right;" 70cm
-	style="text-align:right;" ????,??? MHz	+	style="text-align:right;" 432,174 MHz
	-		-
-	style="text-align:right;" 6cm	+	style="text-align:right;" 70cm
-	style="text-align:right;" ????,??? MHz	+	style="text-align:right;" 432,500 MHz
	-		-

-	style="text-align:right;" 3cm	+	style="text-align:right;" 23cm
-	style="text-align:right;" ?????,??? MHz	+	style="text-align:right;" 1296,174 MHz
	-		-
-	style="text-align:right;" 1,25cm	+	style="text-align:right;" 13cm
-	style="text-align:right;" ?????,??? MHz	+	style="text-align:right;" ????,??? MHz
		+	QO-100 Satellit,
		+	Uplink: 2400,040 MHz
		+	-
		+	style="text-align:right;" 6cm
		+	style="text-align:right;" ????,??? MHz
		+	-
		+	style="text-align:right;" 3cm
		+	style="text-align:right;" ????,??? MHz
		+	-
		+	style="text-align:right;" 1,25cm
		+	style="text-align:right;" ????,??? MHz
	}		}
-	Die PC-Uhr muss auf 2 Sekunden genau sein (diese Angabe muss noch überprüft werden).	+	Die PC-Uhr sollte auf <0,5 Sekunden genau sein. Zu beachten ist die Gesamt-Schaltzeit zwischen Senden und Empfangen, die auch von der Umschaltzeit einer Endstufe, auch der der Gegenstation, abhängt. Bei WSJT-X wird dir die DT (Differenz Time) zu empfangenen Stationen angezeigt. PC Zeit Einstellung z.B. mit Network Time, Kontrolle z.B. mit https://time.is/
		+	
	In einer Aussendung werden maximal 13 ASCII Zeichen übertragen.		In einer Aussendung werden maximal 13 ASCII Zeichen übertragen.

Es werden nur folgende Informationen übertragen: Rufzeichen, Rapport in dB und LOC (4 Stellen).

Es werden nur folgende Informationen übertragen: Rufzeichen, Rapport in dB und LOC (4 Stellen).

Zeile 99:

weniger als die Hälfte von QRA64.

Die zeitliche Synchronisierung wird mittels dreier 7×7 [https://en.m.wikipedia.org/wiki/Costas_array Costas Arrays] (zu Beginn, in der Mitte, und am Ende) erreicht,

–

Die Dauer eines Tx Durchgangs ist $79 * 2048 / 12000 = 13.48s$.

Zeile 122:

weniger als die Hälfte von QRA64.

Die zeitliche Synchronisierung wird mittels dreier 7×7 [https://en.m.wikipedia.org/wiki/Costas_array Costas Arrays] (zu Beginn, in der Mitte, und am Ende) erreicht. **Es gibt 200 verschiedene Costas Arrays der Ordnung 7. Das für FT8 verwendete Costas Array ist die Permutation (2,5,6,0,4,1,3). Die folgende Graphik veranschaulicht die zeitliche Abfolge der 7 Synchronisierungstöne:**

+

+

+ { | class="wikitable"

+ | style="text-align:right;" |0

+ | style="text-align:right;" |0

+ | style="text-align:right;" |X

+ | style="text-align:right;" |0

+ | style="text-align:right;" |0

+ | style="text-align:right;" |0

+ | style="text-align:right;" |0

+ |-

+ | style="text-align:right;" |0

+ | style="text-align:right;" |X

+ | style="text-align:right;" |0

+ | style="text-align:right;" |0

+ | style="text-align:right;" |0

+ | style="text-align:right;" |0

+ | style="text-align:right;" |0

+	-	
+	style="text-align:right;" 0	
+	style="text-align:right;" 0	
+	style="text-align:right;" 0	
+	style="text-align:right;" 0	
+	style="text-align:right;" X	
+	style="text-align:right;" 0	
+	style="text-align:right;" 0	
+	-	
+	style="text-align:right;" 0	
+	style="text-align:right;" 0	
+	style="text-align:right;" 0	
+	style="text-align:right;" 0	
+	style="text-align:right;" 0	
+	style="text-align:right;" 0	
+	style="text-align:right;" X	
+	-	
+	style="text-align:right;" X	
+	style="text-align:right;" 0	
+	style="text-align:right;" 0	
+	style="text-align:right;" 0	
+	style="text-align:right;" 0	
+	style="text-align:right;" 0	
+	style="text-align:right;" 0	
+	-	
+	style="text-align:right;" 0	
+	style="text-align:right;" 0	
+	style="text-align:right;" 0	
+	style="text-align:right;" 0	

+ | style="text-align:right;" |0

+ | style="text-align:right;" |X

+ | style="text-align:right;" |0

+ |-

+ | style="text-align:right;" |0

+ | style="text-align:right;" |0

+ | style="text-align:right;" |0

+ | style="text-align:right;" |X

+ | style="text-align:right;" |0

+ | style="text-align:right;" |0

+ | style="text-align:right;" |0

+ |}

+

+ Daher sieht man im FT8 Signal keinen auffälligen Synchronisierungston bei der niedrigsten belegten Frequenz. Diese Neuerung bringt weitere 1,9 dB Vorteil gegenüber JT65.

+

+ Die Dauer eines Tx Durchgangs ist $79 * \left[\left[\text{Tel:2048} / 12000 \right] \left[2048 / 12000 \right] \right] = 13.48\text{s.}$

+

- Zur Vorwärtskorrektur der Übertragungsfehler kommt ein Low Density Parity Check, LDPC(174,87), Code zur Anwendung.

+

- Dieser wird mit dem neuen soft-output <i>Franke-Taylor</i> Algorithmus dekodiert, der von [https://www.ece.illinois.edu/directory/profile/s-franke Steven J. Franke], [https://www.qrz.com/db/K9AN K9AN], und [https://en.wikipedia.org/wiki/Joseph_Hooton_Taylor_Jr. Joseph H.

+

Zur Vorwärtskorrektur der Übertragungsfehler kommt ein [https://de.m.wikipedia.org/wiki/Low-Density-Parity-Check-Code Low Density Parity Check], LDPC(174,87), Code zur Anwendung.

Taylor], [<https://www.qrz.com/db/K1JT> K1JT] in [http://physics.princeton.edu/pulsar/K1JT/FrankeTaylor_QEX_2016.pdf QEX-2016] veröffentlicht wurde. Dieser Dekoder ist besser als der frühere und wurde nicht patentiert.

Dieser wird mit dem neuen soft-output *Franke-Taylor* Algorithmus dekodiert, der von [<https://www.ece.illinois.edu/directory/profile/s-franke> Steven J. Franke], [<https://www.qrz.com/db/K9AN> K9AN], und [https://en.wikipedia.org/wiki/Joseph_Hooton_Taylor_Jr. Joseph H. Taylor], [<https://www.qrz.com/db/K1JT> K1JT] in [http://physics.princeton.edu/pulsar/K1JT/FrankeTaylor_QEX_2016.pdf QEX-2016] veröffentlicht wurde. Dieser Dekoder ist besser als der frühere und wurde nicht patentiert.

Die FT8 Empfangssignale sind erfolgreich dekodierbar bei Signal- zu Rauschverhältnissen bis ca. -20 dB. Dies erlaubt das Arbeiten von Stationen, deren Signale mit dem menschlichen Ohr kaum mehr wahrgenommen werden.

Die FT8 Empfangssignale sind erfolgreich dekodierbar bei Signal- zu Rauschverhältnissen bis ca. -20 dB. Dies erlaubt das Arbeiten von Stationen, deren Signale mit dem menschlichen Ohr kaum mehr wahrgenommen werden.

Vielleicht kann die Dekodierungsgrenze mittels a posteriori Dekodierung auf -24 dB gedrückt werden (Das ist noch unbekannt).

Vielleicht kann die Dekodierungsgrenze mittels a posteriori Dekodierung auf -24 dB gedrückt werden (Das ist noch unbekannt).

***Still to come, not yet implemented:**
We plan to implement signal subtraction, two-pass decoding, and use of "a priori" (already known) information as it accumulates during a QSO.

Weitere Informationen: [<http://en.wikipedia.org/wiki/WSJT> (Amateur radio software) WSJT (Wikipedia)], [<https://wsjt.sourceforge.io/WSJT>], [<http://ac4m.us/it65.html> AC4M Digital Radio Site], [<https://wsjt.sourceforge.io/wsjitx.html> WSJT-X] [<https://www.facebook.com/groups/FT8.Digital.Mode/about/> FT8 Facebook Gruppe] und [http://www.sigidwiki.com/wiki/FT8_Signal_Identification_Wiki].

+

+

+

+

+

+

–

–

+

+

Weitere Informationen: [\http://en.wikipedia.org/wiki/WSJT (Amateur radio software) [WSJT](http://physics.princeton.edu/pulsar/k1jt/wsjt.html) (Wikipedia)], [\http://physics.princeton.edu/pulsar/k1jt/wsjt.html WSJT], [\http://ac4m.us/jt65.html AC4M Digital Radio Site], [\http://physics.princeton.edu/pulsar/k1jt/wsjtx.html WSJT-X] und [\http://www.sigidwiki.com/wiki/JT65 Signal Identification Wiki].

Siehe auch: [\[\[JT65\]\]](#), [\[\[JT4\]\]](#), [\[\[JT9\]\]](#), [\[\[JT6M\]\]](#), [\[\[QRA64\]\]](#), [\[\[MSK144\]\]](#), [\[\[FSK441\]\]](#) und [\[\[WSPR\]\]](#).

FT8 und FT4 sind die Betriebsmodi des allerersten [\[\https://ww-digi.com World Wide Digi DX Contest ("WW Digi")]] 2019.

Siehe auch: [\[\[FT4\]\]](#), [\[\[JT65\]\]](#), [\[\[JT4\]\]](#), [\[\[JT9\]\]](#), [\[\[JT6M\]\]](#), [\[\[QRA64\]\]](#), [\[\[MSK144\]\]](#), [\[\[FSK441\]\]](#), [\[\[FST4\]\]](#) und [\[\[WSPR\]\]](#).

Das [\https://wsjt.sourceforge.io/FT4_FT8_QEX.pdf FT4 und FT8 Übertragungsprotokoll] wurde in einem [\http://www.arrl.org/qex QEX Artikel] dokumentiert.

https://www.q4ifb.com/FT8_Hinson_tips_for_HF_DXers.pdf

[\[\[Datei:FT8 Hinson tips for HF DXers.pdf|alternativtext=FT8 CC BY NG ZL2iFB|links|mini\]\]](#)

Aktuelle Version vom 23. März 2024, 12:25 Uhr

Digitale Betriebsarten im Detail\ FT8

FT8 ist eine digitale Betriebsart, die seit Juli 2017 existiert und die sehr geeignet ist für niedrige Sendeleistung ("QRP-Betrieb") und für Stationen mit Antennendefiziten. Diese Betriebsart wurde sehr rasch populär.

Die aktuelle Programmversion ist WSJT-X Version 2.6.1 (Stand: 23.03.2024), siehe [.WSJT-X 2.6.1 Handbuch](#). Ein "candidate release" 2.7.0-rc4 ist ebenfalls verfügbar.

FT8 wurde entworfen für multi-hop [sporadic E](#), wenn die empfangenen Signale schwach sind und unter Schwund (engl.: fading) leiden, bzw. die Bandöffnungen nur kurzzeitig auftreten. In diesen Situationen wünscht man sich ein schnelles QSO, das die minimal notwendigen QSO-Details für ein QSL austauscht.

Einige Infos finden sich [hier](#) und [hier bei ARRL](#) sowie als Screenshots [hier auf der K1JT homepage](#) und in den Unterlagen zum Vortrag **FT8 in Theorie und Praxis** von Norbert Autengruber [OE4NAU](#) und Andreas Karner [OE3ANU](#), November 2017.

Implementiert wird diese digitale Betriebsart über die Soundkarte eines PC. Zuerst eingeführt wurde FT8 mit Hilfe der Implementierung als Open Source Software [WSJT-X v. 1.8.0](#) (siehe [deutschsprachiges Benutzerhandbuch](#)) durch [Joe Taylor, K1JT](#) und [Steven J. Franke, K9AN](#).

FT8 verwendet denselben [LDPC](#) (174,91)-Code wie [FT4](#). Die Modulation ist eine 8-Ton-Frequenzumtastung (8-[GFSK](#)) bei $12000/1920 = 6,25$ Baud. Die Synchronisation verwendet 7×7 [Costas-Arrays](#) am Anfang, in der Mitte und am Ende jeder Übertragung (siehe weiter unten). Übertragene Symbole tragen drei Bits, so dass die Gesamtzahl der Kanalsymbole $174/3 + 21 = 79$ beträgt. Die insgesamt belegte Bandbreite beträgt $8 \times 6,25 = 50$ Hz.

FT8 hat viele Gemeinsamkeiten mit [JT65](#), [JT9](#) und [JT4](#), aber der zeitliche Ablauf ist organisiert in Durchgängen von 15s Dauer. Deshalb können QSOs in FT8 viermal schneller als in JT65 und JT9 gefahren werden. Diese digitalen Modi verwenden fast identische Nachrichtenstruktur und Quellencodierung: JT65 und JT9 verwenden 72 Informationsbits pro Durchgang, während FT8 drei Informationsbits zusätzlich pro Durchgang definiert ($72+3=75$). Die Verwendung (Bedeutung) der drei zusätzlichen Informationsbits wurde in WSJT-X Version 1.9 (Mai 2018) definiert ([FT8 DXpedition Mode](#), auch bekannt als "Fox and Hound" oder "F/H" Betrieb). Details zur JT65 und JT9 Quellencodierung wurden veröffentlicht im Artikel "[The JT65 Communications Protocol](#)", der in der Zeitschrift [QEX](#) während 2005 veröffentlicht wurde.

Die Software bietet die Möglichkeit an, die Auswahl der jeweils folgenden Nachricht im FT8 QSO automatisch zu auszuwählen und zu senden. Das ist kein Luxus, weil man nur maximal 1,5s Zeit hat, für einen Mausklick nach der Dekodierung der vorigen Nachricht.

Die folgende Tabelle listet die üblichen Frequenzbereiche für FT8 (Stand 2018). Die "Dial Frequency" gibt dabei die Frequenz des (unterdrückten) Trägers an. Dies ist also die angezeigte Frequenz am Funkgerät. Das Funkgerät moduliert das obere Seitenband (USB-Modulation).

Dial Frequency

2190m	136,130 kHz
630m	474,200 kHz
160m	1,840 MHz

80m	3,573 MHz
60m	5,357 MHz
40m	7,074 MHz
30m	10,136 MHz
20m	14,074 MHz
17m	18,100 MHz
15m	21,074 MHz
12m	24,915 MHz
10m	28,074 MHz
6m	50,313 MHz
	interkontinentale QSO: 50,323 MHz
4m	in Österreich nicht freigegeben: 70,100 MHz
4m	in Österreich nicht freigegeben: 70,154 MHz
2m	144,174 MHz
1.25m	in Österreich nicht freigegeben: 222,174 MHz
70cm	432,174 MHz
70cm	432,500 MHz
23cm	1296,174 MHz
13cm	????,??? MHz QO-100 Satellit, Uplink: 2400,040 MHz
6cm	????,??? MHz
3cm	?????,??? MHz
1,25 cm	?????,??? MHz

Die PC-Uhr sollte auf <0,5 Sekunden genau sein. Zu beachten ist die Gesamt-Schaltzeit zwischen Senden und Empfangen, die auch von der Umschaltzeit einer Endstufe, auch der der Gegenstation, abhängt. Bei WSJT-X wird dir die DT (Differenz Time) zu empfangenen Stationen angezeigt. PC Zeit Einstellung z.B. mit Network Time, Kontrolle z.B. mit <https://time.is/>

In einer Aussendung werden maximal 13 ASCII Zeichen übertragen. Es werden nur folgende Informationen übertragen: Rufzeichen, Rapport in dB und LOC (4 Stellen).

Der FT8 Signalrapport für das S/N ist (wie der JT9 Signalrapport) beschränkt auf den Bereich zwischen -50 und +49 dB (diese Angabe muss noch überprüft werden!). In aktuellen FT8 Dekodern (Stand: WSJT-X 1.8.0) ist die S/N Skala in guter Näherung linear, stellt aber keineswegs eine Präzisionsmessung dar.

Moduliert wird mit einer achtsstufigen Frequenzumtastung (8-FSK), die Symbolrate entspricht dem Tonabstand von 5.86 Hz. Die Wellenform hat stetige Phasenübergänge und eine konstante Einhüllende, was die Verwendung von nichtlinearen HF-Endstufen erlaubt. Die belegte Bandbreite beträgt 47 Hz. Damit ist die belegte Bandbreite größer als jene für JT9 bzw. etwa 1/4 der Bandbreite von JT65A oder weniger als die Hälfte von QRA64.

Die zeitliche Synchronisierung wird mittels dreier 7×7 [Costas Arrays](#) (zu Beginn, in der Mitte, und am Ende) erreicht. Es gibt 200 verschiedene Costas Arrays der Ordnung 7. Das für FT8 verwendete Costas Array ist die Permutation (2,5,6,0,4,1,3). Die folgende Graphik veranschaulicht die zeitliche Abfolge der 7 Synchronisierungstöne:

0	0	X	0	0	0	0
0	X	0	0	0	0	0
0	0	0	0	X	0	0
0	0	0	0	0	0	X
X	0	0	0	0	0	0
0	0	0	0	0	X	0
0	0	0	X	0	0	0

Daher sieht man im FT8 Signal keinen auffälligen Synchronisierungston bei der niedrigsten belegten Frequenz. Diese Neuerung bringt weitere 1,9 dB Vorteil gegenüber JT65.

Die Dauer eines Tx Durchgangs ist $79 * \lceil \frac{12000}{2048} \rceil = 13.48s$.

Zur Vorwärtskorrektur der Übertragungsfehler kommt ein [Low Density Parity Check](#), LDPC (174,87), Code zur Anwendung. Dieser wird mit dem neuen soft-output *Franke-Taylor* Algorithmus dekodiert, der von [Steven J. Franke, K9AN](#), und [Joseph H. Taylor, K1JT](#) in [QEX-2016](#) veröffentlicht wurde. Dieser Dekoder ist besser als der frühere und wurde nicht patentiert.

Die FT8 Empfangssignale sind erfolgreich dekodierbar bei Signal- zu Rauschverhältnissen bis ca. -20 dB. Dies erlaubt das Arbeiten von Stationen, deren Signale mit dem menschlichen Ohr kaum mehr wahrgenommen werden. Vielleicht kann die Dekodierungsgrenze mittels a posteriori Dekodierung auf -24 dB gedrückt werden (Das ist noch unbekannt).

Weitere Informationen: [WSJT \(Wikipedia\)](#), [WSJT](#), [AC4M Digital Radio Site](#), [WSJT-X FT8 Facebook Gruppe](#) und [Signal Identification Wiki](#).

FT8 und FT4 sind die Betriebsmodi des allerersten [[World Wide Digi DX Contest \("WW Digi"\)](#)] 2019.

Siehe auch: [FT4](#), [JT65](#), [JT4](#), [JT9](#), [JT6M](#), [QRA64](#), [MSK144](#), [FSK441](#), [FST4](#) und [WSPR](#).

Das [FT4 und FT8 Übertragungsprotokoll](#) wurde in einem [QEX Artikel](#) dokumentiert.

https://www.g4ifb.com/FT8_Hinson_tips_for_HF_DXers.pdf

FT8 Operating Guide

Weak signal HF DXing for technophiles

by Gary Hinson ZL2IFB Version 2.37

