

---

## Inhaltsverzeichnis

1. Hilfe:Hauptseite/Kategorie .....	6
2. Benutzerin:OE1VCC .....	4

## 3.5 Kategorien zuordnen

[Versionsgeschichte interaktiv durchsuchen](#)  
[Visuell Wikitext](#)

### Version vom 9. März 2021, 15:12 Uhr (Quelltext anzeigen)

[OE1VCC](#) ([Diskussion](#) | [Beiträge](#))

(Die Seite wurde neu angelegt:

„==Kategorie== ==Was ist eine Kategorie?

== Eine Kategorie ist ein Schlagwort mit welchem eine Seite leichter auffindbar ist.

Wenn eine neue Seite angelegt un...)“)

**Markierung:** 2017-Quelltext-Bearbeitung

### Version vom 9. März 2021, 15:14 Uhr (Quelltext anzeigen)

[OE1VCC](#) ([Diskussion](#) | [Beiträge](#))

**Markierung:** 2017-Quelltext-Bearbeitung

[Zum nächsten Versionsunterschied →](#)

Zeile 5:

```
{{Box Note|boxtype=tip|Note text=
Unsere Kategorien sind die
Interessensgruppen im Amateurfunk.
Danach wird auch am meisten gesucht! }}
```

–

```
===Kategorie zuordnen===
```

Im Titelbereich einer Seite können Kategorien zugeordnet werden (im visuellen Bearbeitungsmodus).

Zeile 13:

Alternativ kannst Du im Wiki-Text (Quellcode) am besten gleich am Seitenanfang die Kategorie angeben.

–

```
{{Box Note|boxtype=note|Note text=
<nowiki>[[Kategorie:Name]] <u>Beispiele:
</u> [[Kategorie:Selbstbau]] </nowiki>}}
```

Zeile 5:

```
{{Box Note|boxtype=tip|Note text=
Unsere Kategorien sind die
Interessensgruppen im Amateurfunk.
Danach wird auch am meisten gesucht! }}
```

```
===Kategorie zuordnen===
```

Im Titelbereich einer Seite können Kategorien zugeordnet werden (im visuellen Bearbeitungsmodus).

Zeile 12:

Alternativ kannst Du im Wiki-Text (Quellcode) am besten gleich am Seitenanfang die Kategorie angeben.

+

```
{{Box Note|boxtype=note|Note text=
<nowiki>[[Kategorie:Name]]</nowiki>
""Beispiel:"" <nowiki>[[Kategorie:
Selbstbau]] </nowiki>}}
```

+

---

Version vom 9. März 2021, 15:14 Uhr

---

## Kategorie

---

### Was ist eine Kategorie?

Eine Kategorie ist ein Schlagwort mit welchem eine Seite leichter auffindbar ist. Wenn eine neue Seite angelegt und kategorisiert wird, dann wird sie automatisch der zugehörigen Kategorienseite hinzugefügt. Eine Seite kann auch mehreren Kategorien zugeordnet werden.






**Tip:** Unsere Kategorien sind die Interessensgruppen im Amateurfunk. Danach wird auch am meisten gesucht!

### Kategorie zuordnen

Im Titelbereich einer Seite können Kategorien zugeordnet werden (im visuellen Bearbeitungsmodus). Mit dem Drop-Down rechts kannst Du eine Auswahl aus bereits vorhandenen Kategorien treffen.

(Seiten): Antenne

Seite ▾ Diskussion

 Selbstbau ✕ Kurzweille ✕ Mikrowelle ✕ Antennen ✕    

Alternativ kannst Du im Wiki-Text (Quellcode) am besten gleich am Seitenanfang die Kategorie angeben.

**Hinweis:** `[[Kategorie:Name]]` **Beispiel:**`[[Kategorie:Selbstbau]]` .

## Hilfe:Hauptseite/Kategorie: Unterschied zwischen den Versionen

[Versionsgeschichte interaktiv durchsuchen](#)

[Visuell Wikitext](#)

### Version vom 9. März 2021, 15:12 Uhr (Quelltext anzeigen)

[OE1VCC](#) ([Diskussion](#) | [Beiträge](#))

(Die Seite wurde neu angelegt:

„==Kategorie==“ ==Was ist eine Kategorie?

== Eine Kategorie ist ein Schlagwort mit welchem eine Seite leichter auffindbar ist.

Wenn eine neue Seite angelegt un...”)

**Markierung:** 2017-Quelltext-Bearbeitung

### Version vom 9. März 2021, 15:14 Uhr (Quelltext anzeigen)

[OE1VCC](#) ([Diskussion](#) | [Beiträge](#))

**Markierung:** 2017-Quelltext-Bearbeitung

[Zum nächsten Versionsunterschied →](#)

**Zeile 5:**

```
{ {Box Note|boctype=tip|Note text=
Unsere Kategorien sind die
Interessensgruppen im Amateurfunk.
Danach wird auch am meisten gesucht! } }
```

–

```
===Kategorie zuordnen===
```

Im Titelbereich einer Seite können Kategorien zugeordnet werden (im visuellen Bearbeitungsmodus).

**Zeile 5:**

```
{ {Box Note|boctype=tip|Note text=
Unsere Kategorien sind die
Interessensgruppen im Amateurfunk.
Danach wird auch am meisten gesucht! } }
```

```
===Kategorie zuordnen===
```

Im Titelbereich einer Seite können Kategorien zugeordnet werden (im visuellen Bearbeitungsmodus).

**Zeile 13:**

Alternativ kannst Du im Wiki-Text (Quellcode) am besten gleich am Seitenanfang die Kategorie angeben.

–

```
{ {Box Note|boctype=note|Note text=
<nowiki>[[Kategorie:Name]] <u>Beispiele:
</u> [[Kategorie:Selbstbau]] </nowiki> } }
```

**Zeile 12:**

Alternativ kannst Du im Wiki-Text (Quellcode) am besten gleich am Seitenanfang die Kategorie angeben.

+

```
{ {Box Note|boctype=note|Note text=
<nowiki>[[Kategorie:Name]]</nowiki>
""Beispiel:"" <nowiki>[[Kategorie:
Selbstbau]] </nowiki> } }
```

+

---

Version vom 9. März 2021, 15:14 Uhr

---

## Kategorie

---

### Was ist eine Kategorie?

Eine Kategorie ist ein Schlagwort mit welchem eine Seite leichter auffindbar ist. Wenn eine neue Seite angelegt und kategorisiert wird, dann wird sie automatisch der zugehörigen Kategorienseite hinzugefügt. Eine Seite kann auch mehreren Kategorien zugeordnet werden.

**Tipp:** Unsere Kategorien sind die Interessensgruppen im Amateurfunk. Danach wird auch am meisten gesucht!

### Kategorie zuordnen

Im Titelbereich einer Seite können Kategorien zugeordnet werden (im visuellen Bearbeitungsmodus). Mit dem Drop-Down rechts kannst Du eine Auswahl aus bereits vorhandenen Kategorien treffen.

(Seiten): Antenne

Seite ▾ Diskussion

 Selbstbau ✕ Kurzweile ✕ Mikrowelle ✕ Antennen ✕



Alternativ kannst Du im Wiki-Text (Quellcode) am besten gleich am Seitenanfang die Kategorie angeben.

**Hinweis:** `[[Kategorie:Name]]` **Beispiel:**`[[Kategorie:Selbstbau]]` .

## 3.5 Kategorien zuordnen

[Versionsgeschichte interaktiv durchsuchen](#)  
[Visuell Wikitext](#)

### Version vom 9. März 2021, 15:12 Uhr (Quelltext anzeigen)

[OE1VCC](#) ([Diskussion](#) | [Beiträge](#))

(Die Seite wurde neu angelegt:

„==Kategorie== ==Was ist eine Kategorie?

== Eine Kategorie ist ein Schlagwort mit welchem eine Seite leichter auffindbar ist.

Wenn eine neue Seite angelegt un...)“)

**Markierung:** 2017-Quelltext-Bearbeitung

### Version vom 9. März 2021, 15:14 Uhr (Quelltext anzeigen)

[OE1VCC](#) ([Diskussion](#) | [Beiträge](#))

**Markierung:** 2017-Quelltext-Bearbeitung

[Zum nächsten Versionsunterschied →](#)

Zeile 5:

```
{{Box Note|boxtype=tip|Note text=
Unsere Kategorien sind die
Interessensgruppen im Amateurfunk.
Danach wird auch am meisten gesucht! }}
```

–

```
===Kategorie zuordnen===
```

Im Titelbereich einer Seite können Kategorien zugeordnet werden (im visuellen Bearbeitungsmodus).

Zeile 13:

Alternativ kannst Du im Wiki-Text (Quellcode) am besten gleich am Seitenanfang die Kategorie angeben.

–

```
{{Box Note|boxtype=note|Note text=
<nowiki>[[Kategorie:Name]] <u>Beispiele:
</u> [[Kategorie:Selbstbau]] </nowiki>}}
```

Zeile 5:

```
{{Box Note|boxtype=tip|Note text=
Unsere Kategorien sind die
Interessensgruppen im Amateurfunk.
Danach wird auch am meisten gesucht! }}
```

```
===Kategorie zuordnen===
```

Im Titelbereich einer Seite können Kategorien zugeordnet werden (im visuellen Bearbeitungsmodus).

Zeile 12:

Alternativ kannst Du im Wiki-Text (Quellcode) am besten gleich am Seitenanfang die Kategorie angeben.

+

```
{{Box Note|boxtype=note|Note text=
<nowiki>[[Kategorie:Name]]</nowiki>
""Beispiel:"" <nowiki>[[Kategorie:
Selbstbau]] </nowiki>}}
```

+

---

Version vom 9. März 2021, 15:14 Uhr

---

## Kategorie

---

### Was ist eine Kategorie?

Eine Kategorie ist ein Schlagwort mit welchem eine Seite leichter auffindbar ist. Wenn eine neue Seite angelegt und kategorisiert wird, dann wird sie automatisch der zugehörigen Kategorienseite hinzugefügt. Eine Seite kann auch mehreren Kategorien zugeordnet werden.

**Tip:** Unsere Kategorien sind die Interessensgruppen im Amateurfunk. Danach wird auch am meisten gesucht!

### Kategorie zuordnen

Im Titelbereich einer Seite können Kategorien zugeordnet werden (im visuellen Bearbeitungsmodus). Mit dem Drop-Down rechts kannst Du eine Auswahl aus bereits vorhandenen Kategorien treffen.

(Seiten): Antenne

Seite ▾ Diskussion

 Selbstbau ✕ Kurzweille ✕ Mikrowelle ✕ Antennen ✕

  ✕ 

Alternativ kannst Du im Wiki-Text (Quellcode) am besten gleich am Seitenanfang die Kategorie angeben.

**Hinweis:** `[[Kategorie:Name]]` **Beispiel:**`[[Kategorie:Selbstbau]]` .