

Inhaltsverzeichnis

1. Hilfe:Hauptseite/Links .....	10
2. Benutzerin:OE1VCC .....	6

### 3.3 Links einfügen

Versionsgeschichte interaktiv durchsuchen  
Visuell Wikitext

**Version vom 11. März 2021, 17:37 Uhr (Quelltext anzeigen)**

OE1VCC (Diskussion | Beiträge)

Markierung: 2017-Quelltext-Bearbeitung

← Zum vorherigen Versionsunterschied

**Aktuelle Version vom 2. September 2021, 12:41 Uhr (Quelltext anzeigen)**

OE1VCC (Diskussion | Beiträge)

(4 dazwischenliegende Versionen desselben Benutzers werden nicht angezeigt)

**Zeile 1:**

=Links=

**Zeile 1:**

+

**<bookshelf src="Buch:Wiki-Benutzerhandbuch" />**

=Links=

**Zeile 8:**

In folgendem Fenster muss die Auswahl getroffen werden, welchen Link man einfügen möchte:

- **[[Datei:Hilfebereich-Link wählen. png|alt=Link wählen|zentriert|mini|600px|Link wählen]]**

**Zeile 9:**

In folgendem Fenster muss die Auswahl getroffen werden, welchen Link man einfügen möchte:

+

**[[Datei:Hilfebereich-Link wählen. png|alt=Link wählen|zentriert|mini|350px|Link wählen]]**

===Link auf eine Wiki-Seite===

===Link auf eine Wiki-Seite===

**Zeile 34:**

'''Ergebnis:''' [[https://www.oevsv.at Österreichischer Versuchssenderverband] ]

**Zeile 35:**

'''Ergebnis:''' [[https://www.oevsv.at Österreichischer Versuchssenderverband] ]

- **'''Link zu einer E-Mail Adresse:'''**  
`<code><nowiki>[[mailto: mailadresse@oevsv.at Text]]</nowiki></code>` **'''Beispiel:'''** `<code><nowiki>[[mailto: oe4vcc@oevsv.at Wiki-Admin]]</nowiki></code>`

+

**'''Link zu einer E-Mail Adresse:'''**  
`<code><nowiki>[[mailto: mailadresse@oevsv.at Text]]</nowiki></code>` **'''Beispiel:'''** `<code><nowiki>[[mailto:oe4vcc@oevsv.at Wiki-Admin]]</nowiki></code>`

- **'''Ergebnis:''' [[mailto: oe4vcc@oevsv.at Wiki-Admin]]**

+

**'''Ergebnis:''' [[mailto:oe4vcc@oevsv.at Wiki-Admin]]**

<div></div>	<div></div>
<div>===Link auf eine Datei===</div>	<div>===Link auf eine Datei===</div>
<div>Zeile 45:</div>	<div>Zeile 46:</div>
<div></div>	<div></div>
<div></div>	<div></div>
<div>- <div></div></div>	<div>+ <div>__NOTOC__</div></div>
<div><div>__NOSTASH__</div></div>	<div><div>__NOSTASH__</div></div>
<div><div>__NODISCUSSION__</div></div>	<div><div>__NODISCUSSION__</div></div>
<div><div>__HIDETITLE__</div></div>	<div><div>__HIDETITLE__</div></div>

---

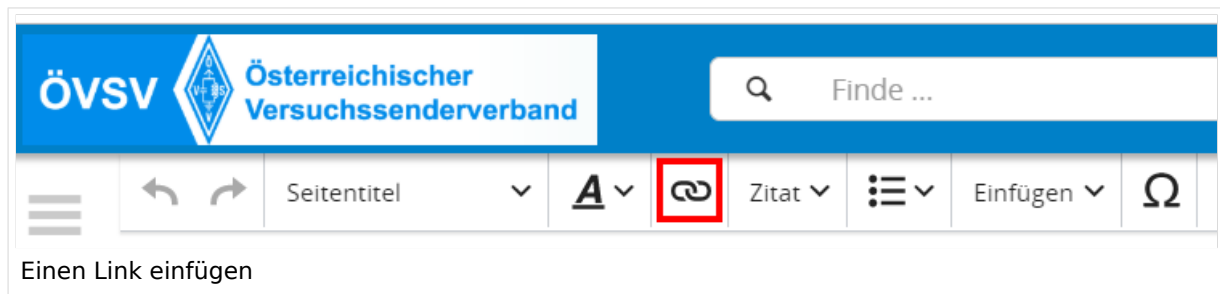
Aktuelle Version vom 2. September 2021, 12:41 Uhr

---

## Links

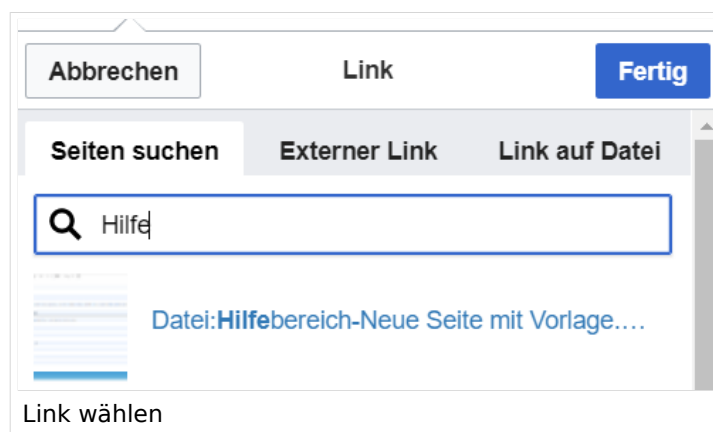
### Wie kann ich einen Link einfügen

Wird eine Seite bearbeitet, kann über den visuellen Editor ein Link eingefügt werden.



**Tipp:** Die Tastekombination Strg+K ist auch möglich.

In folgendem Fenster muss die Auswahl getroffen werden, welchen Link man einfügen möchte:



### Link auf eine Wiki-Seite

Unter "Seiten suchen" kannst Du einen internen Link zu einer Wiki-Seite einfügen.

Das ist sinnvoll, wenn

- eine Seite im Wiki bereits existiert und man darauf hinweisen möchte.
- eine Seite im Wiki noch nicht existiert und es geplant oder gewünscht ist, eine solchen zu erarbeiten. Im Text ist das farblich zu erkennen. Der Link ist rot. Wenn jemand auf einen solchen Link klickt, springt man sofort auf die Erstellung der Seite.

Alternativ kannst Du im Wiki-Text (Quellcode) einen Link händisch angeben.

- **Link zu einer Wikiseite:** `[[Seitenname|Beschriftung]]`

- **Link zu einer Kategorieseite:** `[[[:Kategorie:Kategorienname|Beschriftung]]` **Beispiel:** `[[[:Kategorie:Selbstbau|Selbstbau]]`

## Externen Link auf Websites oder E-Mailadressen

Eine externe Website mit `http://` oder `https://` entsprechend eingeben z.B. `https://www.oevsv.at`

Alternativ kannst Du im Wiki-Text (Quellcode) einen Link händisch angeben.

- **Link zu einer Seite mit eigenem Linktext:** `[[https://www.website.at Linktext ]]`  
**Beispiel:** `[[https://www.oevsv.at Österreichischer Versuchssenderverband ]]`

**Ergebnis:** [Österreichischer Versuchssenderverband](https://www.oevsv.at) ]

- **Link zu einer E-Mail Adresse:** `[[mailto:mailadresse@oevsv.at Text]]` **Beispiel:** `[[mailto:oe4vcc@oevsv.at Wiki-Admin]]`

**Ergebnis:** [Wiki-Admin \(oe4vcc@oevsv.at\)](mailto:oe4vcc@oevsv.at)

## Link auf eine Datei

Zur Verlinkung von Dateien im Wiki z.B. einem Bild oder einer PDF-Datei muss der Dateiname eingegeben werden z.B. Neuer Zugang zu Winlink im HAMNET V3.pdf

## Nützliche Informationen

Siehe auch [\[Hilfe: Links - Mediawiki\]](#)

## Hilfe:Hauptseite/Links: Unterschied zwischen den Versionen

Versionsgeschichte interaktiv durchsuchen

Visuell Wikitext

**Version vom 11. März 2021, 17:37 Uhr (Quelltext anzeigen)**

OE1VCC ([Diskussion](#) | [Beiträge](#))

Markierung: 2017-Quelltext-Bearbeitung

[← Zum vorherigen Versionsunterschied](#)

**Aktuelle Version vom 2. September 2021, 12:41 Uhr (Quelltext anzeigen)**

OE1VCC ([Diskussion](#) | [Beiträge](#))

(4 dazwischenliegende Versionen desselben Benutzers werden nicht angezeigt)

**Zeile 1:**

=Links=

**Zeile 1:**

+

**<bookshelf src="Buch:Wiki-Benutzerhandbuch" />**

=Links=

**Zeile 8:**

In folgendem Fenster muss die Auswahl getroffen werden, welchen Link man einfügen möchte:

- **[[Datei:Hilfebereich-Link wählen.png|alt=Link wählen|zentriert|mini|600px|Link wählen]]**

**Zeile 9:**

In folgendem Fenster muss die Auswahl getroffen werden, welchen Link man einfügen möchte:

+

**[[Datei:Hilfebereich-Link wählen.png|alt=Link wählen|zentriert|mini|350px|Link wählen]]**

===Link auf eine Wiki-Seite===

===Link auf eine Wiki-Seite===

**Zeile 34:**

'''Ergebnis:''' [[https://www.oevsv.at Österreichischer Versuchssenderverband] ]

**Zeile 35:**

'''Ergebnis:''' [[https://www.oevsv.at Österreichischer Versuchssenderverband] ]

- **'''Link zu einer E-Mail Adresse:'''**  
`<code><nowiki>[[mailto: mailadresse@oevsv.at Text]]</nowiki></code>` **'''Beispiel:'''** `<code><nowiki>[[mailto: oe4vcc@oevsv.at Wiki-Admin]]</nowiki></code>`

+

**'''Link zu einer E-Mail Adresse:'''**  
`<code><nowiki>[[mailto: mailadresse@oevsv.at Text]]</nowiki></code>` **'''Beispiel:'''** `<code><nowiki>[[mailto:oe4vcc@oevsv.at Wiki-Admin]]</nowiki></code>`

- **'''Ergebnis:''' [[mailto: oe4vcc@oevsv.at Wiki-Admin]]**

+

**'''Ergebnis:''' [[mailto:oe4vcc@oevsv.at Wiki-Admin]]**

<div></div>	<div></div>
<div>===Link auf eine Datei===</div>	<div>===Link auf eine Datei===</div>
<div>Zeile 45:</div>	<div>Zeile 46:</div>
<div></div>	<div></div>
<div></div>	<div></div>
<div>- <div></div></div>	<div>+ <div>__NOTOC__</div></div>
<div>__NOSTASH__</div>	<div>__NOSTASH__</div>
<div>__NODISCUSSION__</div>	<div>__NODISCUSSION__</div>
<div>__HIDETITLE__</div>	<div>__HIDETITLE__</div>

---

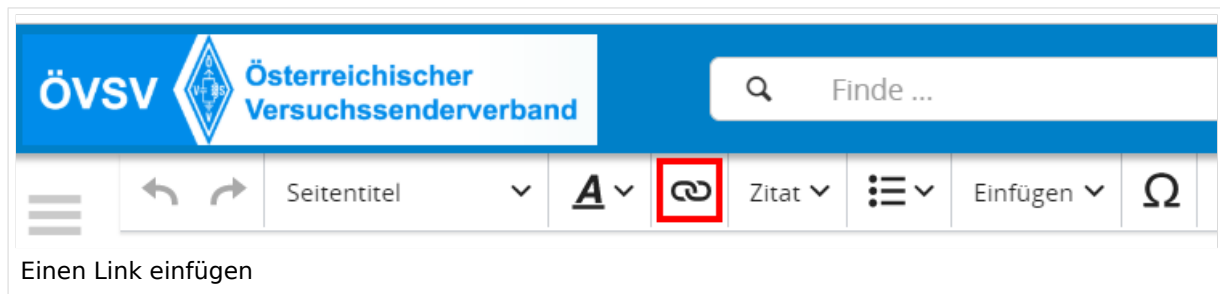
Aktuelle Version vom 2. September 2021, 12:41 Uhr

---

## Links

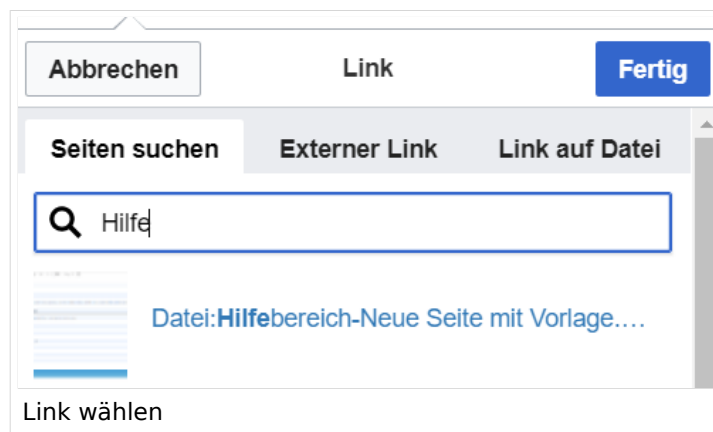
### Wie kann ich einen Link einfügen

Wird eine Seite bearbeitet, kann über den visuellen Editor ein Link eingefügt werden.



**Tipp:** Die Tastekombination Strg+K ist auch möglich.

In folgendem Fenster muss die Auswahl getroffen werden, welchen Link man einfügen möchte:



### Link auf eine Wiki-Seite

Unter "Seiten suchen" kannst Du einen internen Link zu einer Wiki-Seite einfügen.

Das ist sinnvoll, wenn

- eine Seite im Wiki bereits existiert und man darauf hinweisen möchte.
- eine Seite im Wiki noch nicht existiert und es geplant oder gewünscht ist, eine solchen zu erarbeiten. Im Text ist das farblich zu erkennen. Der Link ist rot. Wenn jemand auf einen solchen Link klickt, springt man sofort auf die Erstellung der Seite.

Alternativ kannst Du im Wiki-Text (Quellcode) einen Link händisch angeben.

- **Link zu einer Wikiseite:** `[[Seitenname|Beschriftung]]`



- **Link zu einer Kategorieseite:** `[[[:Kategorie:Kategorienname|Beschriftung]]` **Beispiel:** `[[[:Kategorie:Selbstbau|Selbstbau]]`

## Externen Link auf Websites oder E-Mailadressen

Eine externe Website mit `http://` oder `https://` entsprechend eingeben z.B. `https://www.oevsv.at`

Alternativ kannst Du im Wiki-Text (Quellcode) einen Link händisch angeben.

- **Link zu einer Seite mit eigenem Linktext:** `[[https://www.website.at Linktext ]]`  
**Beispiel:** `[[https://www.oevsv.at Österreichischer Versuchssenderverband ]]`

**Ergebnis:** [Österreichischer Versuchssenderverband](https://www.oevsv.at) ]

- **Link zu einer E-Mail Adresse:** `[[mailto:mailadresse@oevsv.at Text]]` **Beispiel:** `[[mailto:oe4vcc@oevsv.at Wiki-Admin]]`

**Ergebnis:** [Wiki-Admin \(oe4vcc@oevsv.at\)](mailto:oe4vcc@oevsv.at)

## Link auf eine Datei

Zur Verlinkung von Dateien im Wiki z.B. einem Bild oder einer PDF-Datei muss der Dateiname eingegeben werden z.B. Neuer Zugang zu Winlink im HAMNET V3.pdf

## Nützliche Informationen

Siehe auch [\[Hilfe: Links - Mediawiki\]](#)

### 3.3 Links einfügen

Versionsgeschichte interaktiv durchsuchen  
VisuellWikitext

**Version vom 11. März 2021, 17:37 Uhr (Quelltext anzeigen)**

OE1VCC (Diskussion | Beiträge)

Markierung: 2017-Quelltext-Bearbeitung

← Zum vorherigen Versionsunterschied

**Aktuelle Version vom 2. September 2021, 12:41 Uhr (Quelltext anzeigen)**

OE1VCC (Diskussion | Beiträge)

(4 dazwischenliegende Versionen desselben Benutzers werden nicht angezeigt)

**Zeile 1:**

=Links=

**Zeile 1:**

+

<bookshelf src="Buch:Wiki-Benutzerhandbuch" />

=Links=

**Zeile 8:**

In folgendem Fenster muss die Auswahl getroffen werden, welchen Link man einfügen möchte:

- [[Datei:Hilfebereich-Link wählen. png|alt=Link wählen|zentriert|mini|600px|Link wählen]]

**Zeile 9:**

In folgendem Fenster muss die Auswahl getroffen werden, welchen Link man einfügen möchte:

[[Datei:Hilfebereich-Link wählen. png|alt=Link wählen|zentriert|mini|350px|Link wählen]]

===Link auf eine Wiki-Seite===

===Link auf eine Wiki-Seite===

**Zeile 34:**

'''Ergebnis:''' [[https://www.oevsv.at Österreichischer Versuchssenderverband] ]

**Zeile 35:**

'''Ergebnis:''' [[https://www.oevsv.at Österreichischer Versuchssenderverband] ]

- \*'''Link zu einer E-Mail Adresse:'''  
<code><nowiki>[[mailto: mailadresse@oevsv.at Text]]</nowiki></code> '''Beispiel:''' <code><nowiki>[[mailto: oe4vcc@oevsv.at Wiki-Admin]]</nowiki></code>

+

\*'''Link zu einer E-Mail Adresse:'''  
<code><nowiki>[[mailto: mailadresse@oevsv.at Text]]</nowiki></code> '''Beispiel:''' <code><nowiki>[[mailto:oe4vcc@oevsv.at Wiki-Admin]]</nowiki></code>

- '''Ergebnis:''' [[mailto: oe4vcc@oevsv.at Wiki-Admin]]

+

'''Ergebnis:''' [[mailto:oe4vcc@oevsv.at Wiki-Admin]]

<div></div>	<div></div>
<div>===Link auf eine Datei===</div>	<div>===Link auf eine Datei===</div>
<div>Zeile 45:</div>	<div>Zeile 46:</div>
<div></div>	<div></div>
<div></div>	<div></div>
<div>- <div></div></div>	<div>+ <div>__NOTOC__</div></div>
<div>__NOSTASH__</div>	<div>__NOSTASH__</div>
<div>__NODISCUSSION__</div>	<div>__NODISCUSSION__</div>
<div>__HIDETITLE__</div>	<div>__HIDETITLE__</div>

---


Aktuelle Version vom 2. September 2021, 12:41 Uhr

---

## Links


### Wie kann ich einen Link einfügen

Wird eine Seite bearbeitet, kann über den visuellen Editor ein Link eingefügt werden.



**Tipp:** Die Tastekombination Strg+K ist auch möglich.

In folgendem Fenster muss die Auswahl getroffen werden, welchen Link man einfügen möchte:



### Link auf eine Wiki-Seite

Unter "Seiten suchen" kannst Du einen internen Link zu einer Wiki-Seite einfügen.

Das ist sinnvoll, wenn

- eine Seite im Wiki bereits existiert und man darauf hinweisen möchte.
- eine Seite im Wiki noch nicht existiert und es geplant oder gewünscht ist, eine solchen zu erarbeiten. Im Text ist das farblich zu erkennen. Der Link ist rot. Wenn jemand auf einen solchen Link klickt, springt man sofort auf die Erstellung der Seite.

Alternativ kannst Du im Wiki-Text (Quellcode) einen Link händisch angeben.

- **Link zu einer Wikiseite:** `[[Seitenname|Beschriftung]]`

- **Link zu einer Kategorieseite:** `[[[:Kategorie:Kategorienname|Beschriftung]]` **Beispiel:** `[[[:Kategorie:Selbstbau|Selbstbau]]`

## Externen Link auf Websites oder E-Mailadressen

Eine externe Website mit `http://` oder `https://` entsprechend eingeben z.B. `https://www.oevsv.at`

Alternativ kannst Du im Wiki-Text (Quellcode) einen Link händisch angeben.

- **Link zu einer Seite mit eigenem Linktext:** `[[https://www.website.at Linktext ]]`  
**Beispiel:** `[[https://www.oevsv.at Österreichischer Versuchssenderverband ]]`

**Ergebnis:** [Österreichischer Versuchssenderverband](https://www.oevsv.at) ]

- **Link zu einer E-Mail Adresse:** `[[mailto:mailadresse@oevsv.at Text]]` **Beispiel:** `[[mailto:oe4vcc@oevsv.at Wiki-Admin]]`

**Ergebnis:** [Wiki-Admin \(oe4vcc@oevsv.at\)](mailto:oe4vcc@oevsv.at)

## Link auf eine Datei

Zur Verlinkung von Dateien im Wiki z.B. einem Bild oder einer PDF-Datei muss der Dateiname eingegeben werden z.B. Neuer Zugang zu Winlink im HAMNET V3.pdf

## Nützliche Informationen

Siehe auch [\[Hilfe: Links - Mediawiki\]](#)