

Inhaltsverzeichnis

| | |
|--------------------------------------|---|
| 1. Hilfe:Hauptseite/Navigation | 8 |
| 2. Benutzerin:OE1VCC | 5 |

2.1 Navigation im Wiki

[Versionsgeschichte interaktiv durchsuchen](#)

[Visuell Wikitext](#)

Version vom 9. März 2021, 14:49 Uhr (Quelltext anzeigen)

[OE1VCC](#) ([Diskussion](#) | [Beiträge](#))

Markierung: 2017-Quelltext-Bearbeitung

[← Zum vorherigen Versionsunterschied](#)

Version vom 9. März 2021, 17:05 Uhr (Quelltext anzeigen)

[OE1VCC](#) ([Diskussion](#) | [Beiträge](#))

Markierung: **Visuelle Bearbeitung**

[Zum nächsten Versionsunterschied →](#)

Zeile 10:

|2 Kopfleiste||Neben dem Logo findet sich die allgemeine Suche für dieses Wiki. Die Funktionen zum Ändern der Seite und Anlegen einer neuen Seite sind zu sehen und daneben der Bereich zum Benutzerprofil.

|-

- |3-Userbereich||Information **um** Benutzer mit Absprung zum Profil und verschiedenen persönlichen Einstellungen.

|-

- |4-Inhaltsbereich||Hier geht es natürlich um das Wichtigste im Wiki - die Inhalte. **Hier können sie auch erstellt und geändert werden.**

|-

|5-Seitenwerkzeuge||Du findest hier wichtige Funktionen z.B. PDF-Export und generelle Seiteninformationen und -funktionen.

Zeile 10:

|2 Kopfleiste||Neben dem Logo findet sich die allgemeine Suche für dieses Wiki. Die Funktionen zum Ändern der Seite und Anlegen einer neuen Seite sind zu sehen und daneben der Bereich zum Benutzerprofil.

|-

+ |3-Userbereich||Information **zum** Benutzer mit Absprung zum Profil und verschiedenen persönlichen Einstellungen.

|-

+ |4-Inhaltsbereich||Hier geht es natürlich um das Wichtigste im Wiki - die Inhalte.

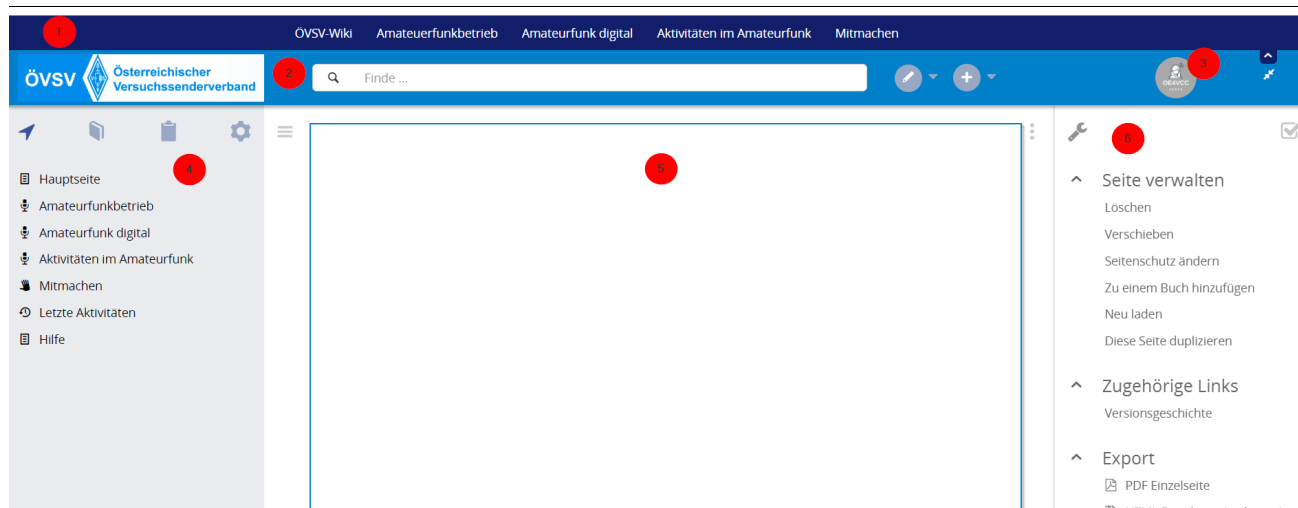
|-

|5-Seitenwerkzeuge||Du findest hier wichtige Funktionen z.B. PDF-Export und generelle Seiteninformationen und -funktionen.

Version vom 9. März 2021, 17:05 Uhr

Aufbau der Navigation

Das Wiki ist in verschiedene Funktionsbereiche aufgeteilt. Hier im Überblick:



| Bereich | Beschreibung |
|-------------------|--|
| 1-Topmenü | Hier findest Du eine einfache Navigation zu wichtigen Bereichen. |
| 2 Kopfleiste | Neben dem Logo findet sich die allgemeine Suche für dieses Wiki. Die Funktionen zum Ändern der Seite und Anlegen einer neuen Seite sind zu sehen und daneben der Bereich zum Benutzerprofil. |
| 3-Userbereich | Information zum Benutzer mit Absprung zum Profil und verschiedenen persönlichen Einstellungen. |
| 4-Inhaltsbereich | Hier geht es natürlich um das Wichtigste im Wiki - die Inhalte. |
| 5-Seitenwerkzeuge | Du findest hier wichtige Funktionen z.B. PDF-Export und generelle Seiteninformationen und -funktionen. |

Tipp: Durch Klick auf das Logo kommt man immer direkt zur Hauptseite.

In der Kopfleiste findest Du auch einen Vollbild-Schalter (zwei aufeinanderzeigende Pfeile). Damit kannst Du den Lesebereich größer gestalten, denn er blendet den Navigationsbereich und die Seitenwerkzeuge aus.

Im Topmenü siehst Du rechts ein kleines Pfeilchen nach oben. Damit blendest Du das Topmenü einfach aus.

Navigationsbereich

Im Navigationsbereich gibt es 4 Teilbereiche und den Schalter zum Ein- und Ausblenden der Navigation.



| Bereich | Beschreibung |
|-----------------------|---|
| 1-Hauptnavigation | Allgemeine Navigation zu wichtigen Bereichen. |
| 2-Bücher | Aus einzelnen Wiki-Seiten lassen sich Bücher zusammenstellen. Bücher werden hier angezeigt. |
| 3-Persönlich | Eine individuelle Navigationsleiste, die Du nach Deinen Bedürfnissen anpassen kannst. |
| 4-Globale Aktionen | Bereich für Administratoren. |
| 5-Navigationsschalter | Damit blendest Du die Navigation aus oder ein. |

Hilfe:Hauptseite/Navigation: Unterschied zwischen den Versionen

Versionsgeschichte interaktiv durchsuchen

Visuell Wikitext

Version vom 9. März 2021, 14:49 Uhr (Quelltext anzeigen)

OE1VCC ([Diskussion](#) | [Beiträge](#))

Markierung: 2017-Quelltext-Bearbeitung

← Zum vorherigen Versionsunterschied

Version vom 9. März 2021, 17:05 Uhr (Quelltext anzeigen)

OE1VCC ([Diskussion](#) | [Beiträge](#))

Markierung: **Visuelle Bearbeitung**

Zum nächsten Versionsunterschied →

Zeile 10:

|2 Kopfleiste||Neben dem Logo findet sich die allgemeine Suche für dieses Wiki. Die Funktionen zum Ändern der Seite und Anlegen einer neuen Seite sind zu sehen und daneben der Bereich zum Benutzerprofil.

|-

- |3-Userbereich||Information **um** Benutzer mit Absprung zum Profil und verschiedenen persönlichen Einstellungen.

|-

- |4-Inhaltsbereich||Hier geht es natürlich um das Wichtigste im Wiki - die Inhalte. **Hier können sie auch erstellt und geändert werden.**

|-

|5-Seitenwerkzeuge||Du findest hier wichtige Funktionen z.B. PDF-Export und generelle Seiteninformationen und -funktionen.

Zeile 10:

|2 Kopfleiste||Neben dem Logo findet sich die allgemeine Suche für dieses Wiki. Die Funktionen zum Ändern der Seite und Anlegen einer neuen Seite sind zu sehen und daneben der Bereich zum Benutzerprofil.

|-

+ |3-Userbereich||Information **zum** Benutzer mit Absprung zum Profil und verschiedenen persönlichen Einstellungen.

|-

+ |4-Inhaltsbereich||Hier geht es natürlich um das Wichtigste im Wiki - die Inhalte.

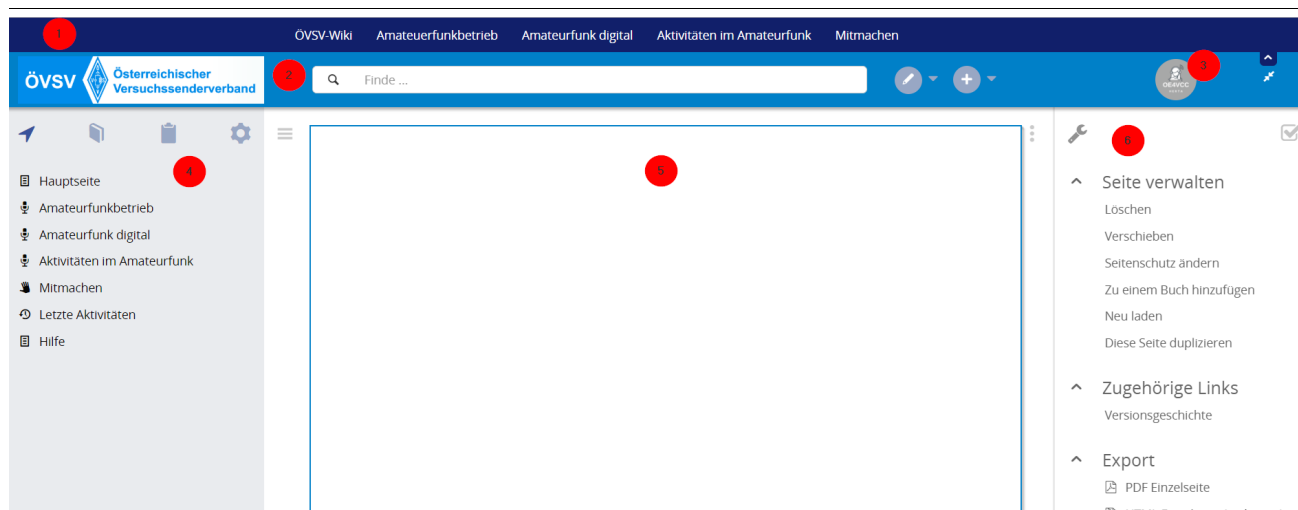
|-

|5-Seitenwerkzeuge||Du findest hier wichtige Funktionen z.B. PDF-Export und generelle Seiteninformationen und -funktionen.

Version vom 9. März 2021, 17:05 Uhr

Aufbau der Navigation

Das Wiki ist in verschiedene Funktionsbereiche aufgeteilt. Hier im Überblick:



| Bereich | Beschreibung |
|-------------------|--|
| 1-Topmenü | Hier findest Du eine einfache Navigation zu wichtigen Bereichen. |
| 2 Kopfleiste | Neben dem Logo findet sich die allgemeine Suche für dieses Wiki. Die Funktionen zum Ändern der Seite und Anlegen einer neuen Seite sind zu sehen und daneben der Bereich zum Benutzerprofil. |
| 3-Userbereich | Information zum Benutzer mit Absprung zum Profil und verschiedenen persönlichen Einstellungen. |
| 4-Inhaltsbereich | Hier geht es natürlich um das Wichtigste im Wiki - die Inhalte. |
| 5-Seitenwerkzeuge | Du findest hier wichtige Funktionen z.B. PDF-Export und generelle Seiteninformationen und -funktionen. |

Tipp: Durch Klick auf das Logo kommt man immer direkt zur Hauptseite.
In der Kopfleiste findest Du auch einen Vollbild-Schalter (zwei aufeinanderzeigende Pfeile).
Damit kannst Du den Lesebereich größer gestalten, denn er blendet den Navigationsbereich und die Seitenwerkzeuge aus.
Im Topmenü siehst Du rechts ein kleines Pfeilchen nach oben. Damit blendest Du das Topmenü einfach aus.

Navigationsbereich

Im Navigationsbereich gibt es 4 Teilbereiche und den Schalter zum Ein- und Ausblenden der Navigation.



| Bereich | Beschreibung |
|-----------------------|---|
| 1-Hauptnavigation | Allgemeine Navigation zu wichtigen Bereichen. |
| 2-Bücher | Aus einzelnen Wiki-Seiten lassen sich Bücher zusammenstellen. Bücher werden hier angezeigt. |
| 3-Persönlich | Eine individuelle Navigationsleiste, die Du nach Deinen Bedürfnissen anpassen kannst. |
| 4-Globale Aktionen | Bereich für Administratoren. |
| 5-Navigationsschalter | Damit blendest Du die Navigation aus oder ein. |

2.1 Navigation im Wiki

[Versionsgeschichte interaktiv durchsuchen](#)
[Visuell Wikitext](#)

Version vom 9. März 2021, 14:49 Uhr (Quelltext anzeigen)

[OE1VCC](#) ([Diskussion](#) | [Beiträge](#))

Markierung: 2017-Quelltext-Bearbeitung

[← Zum vorherigen Versionsunterschied](#)

Version vom 9. März 2021, 17:05 Uhr (Quelltext anzeigen)

[OE1VCC](#) ([Diskussion](#) | [Beiträge](#))

Markierung: **Visuelle Bearbeitung**

[Zum nächsten Versionsunterschied →](#)

Zeile 10:

|2 Kopfleiste||Neben dem Logo findet sich die allgemeine Suche für dieses Wiki. Die Funktionen zum Ändern der Seite und Anlegen einer neuen Seite sind zu sehen und daneben der Bereich zum Benutzerprofil.

|-

- |3-Userbereich||Information **um** Benutzer mit Absprung zum Profil und verschiedenen persönlichen Einstellungen.

|-

- |4-Inhaltsbereich||Hier geht es natürlich um das Wichtigste im Wiki - die Inhalte. **Hier können sie auch erstellt und geändert werden.**

|-

|5-Seitenwerkzeuge||Du findest hier wichtige Funktionen z.B. PDF-Export und generelle Seiteninformationen und -funktionen.

Zeile 10:

|2 Kopfleiste||Neben dem Logo findet sich die allgemeine Suche für dieses Wiki. Die Funktionen zum Ändern der Seite und Anlegen einer neuen Seite sind zu sehen und daneben der Bereich zum Benutzerprofil.

|-

+ |3-Userbereich||Information **zum** Benutzer mit Absprung zum Profil und verschiedenen persönlichen Einstellungen.

|-

+ |4-Inhaltsbereich||Hier geht es natürlich um das Wichtigste im Wiki - die Inhalte.

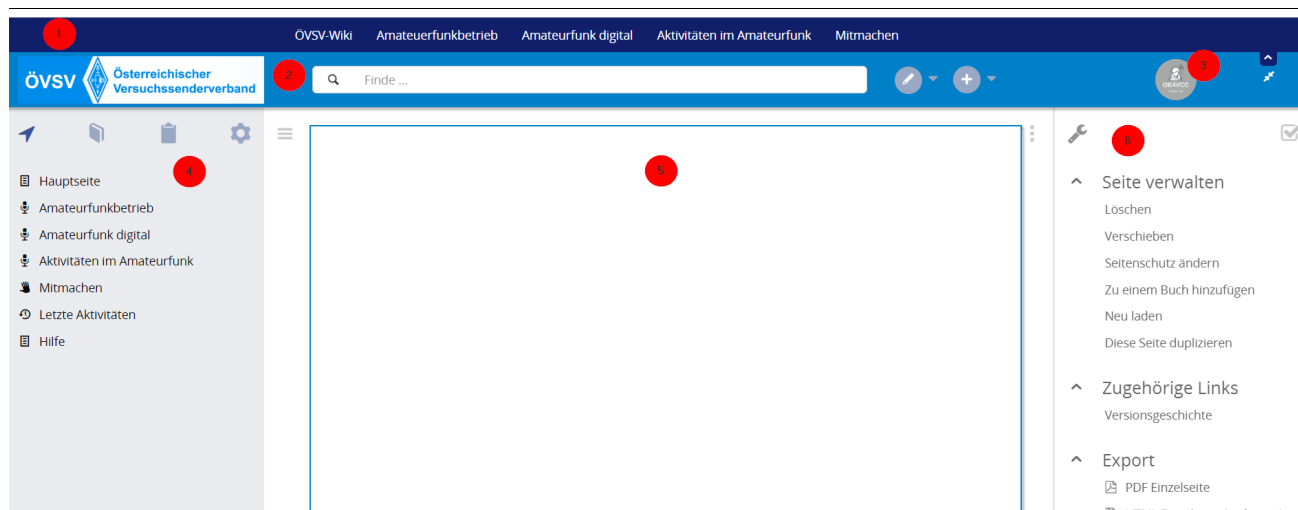
|-

|5-Seitenwerkzeuge||Du findest hier wichtige Funktionen z.B. PDF-Export und generelle Seiteninformationen und -funktionen.

Version vom 9. März 2021, 17:05 Uhr

Aufbau der Navigation

Das Wiki ist in verschiedene Funktionsbereiche aufgeteilt. Hier im Überblick:



| Bereich | Beschreibung |
|-------------------|--|
| 1-Topmenü | Hier findest Du eine einfache Navigation zu wichtigen Bereichen. |
| 2 Kopfleiste | Neben dem Logo findet sich die allgemeine Suche für dieses Wiki. Die Funktionen zum Ändern der Seite und Anlegen einer neuen Seite sind zu sehen und daneben der Bereich zum Benutzerprofil. |
| 3-Userbereich | Information zum Benutzer mit Absprung zum Profil und verschiedenen persönlichen Einstellungen. |
| 4-Inhaltsbereich | Hier geht es natürlich um das Wichtigste im Wiki - die Inhalte. |
| 5-Seitenwerkzeuge | Du findest hier wichtige Funktionen z.B. PDF-Export und generelle Seiteninformationen und -funktionen. |

Tipp: Durch Klick auf das Logo kommt man immer direkt zur Hauptseite.

In der Kopfleiste findest Du auch einen Vollbild-Schalter (zwei aufeinanderzeigende Pfeile). Damit kannst Du den Lesebereich größer gestalten, denn er blendet den Navigationsbereich und die Seitenwerkzeuge aus.

Im Topmenü siehst Du rechts ein kleines Pfeilchen nach oben. Damit blendest Du das Topmenü einfach aus.

Navigationsbereich

Im Navigationsbereich gibt es 4 Teilbereiche und den Schalter zum Ein- und Ausblenden der Navigation.



| Bereich | Beschreibung |
|-----------------------|---|
| 1-Hauptnavigation | Allgemeine Navigation zu wichtigen Bereichen. |
| 2-Bücher | Aus einzelnen Wiki-Seiten lassen sich Bücher zusammenstellen. Bücher werden hier angezeigt. |
| 3-Persönlich | Eine individuelle Navigationsleiste, die Du nach Deinen Bedürfnissen anpassen kannst. |
| 4-Globale Aktionen | Bereich für Administratoren. |
| 5-Navigationsschalter | Damit blendest Du die Navigation aus oder ein. |