

Inhaltsverzeichnis

1. Hilfe:Hauptseite/Navigation .....	8
2. Benutzerin:OE1VCC .....	5

## 2.1 Navigation im Wiki

[Versionsgeschichte interaktiv durchsuchen](#)

[Visuell Wikitext](#)

**Version vom 9. März 2021, 14:49 Uhr (Quelltext anzeigen)**

[OE1VCC](#) ([Diskussion](#) | [Beiträge](#))

Markierung: 2017-Quelltext-Bearbeitung

[← Zum vorherigen Versionsunterschied](#)

**Version vom 9. März 2021, 17:05 Uhr (Quelltext anzeigen)**

[OE1VCC](#) ([Diskussion](#) | [Beiträge](#))

Markierung: **Visuelle Bearbeitung**

[Zum nächsten Versionsunterschied →](#)

**Zeile 10:**

|2 Kopfleiste||Neben dem Logo findet sich die allgemeine Suche für dieses Wiki. Die Funktionen zum Ändern der Seite und Anlegen einer neuen Seite sind zu sehen und daneben der Bereich zum Benutzerprofil.

|-

- |3-Userbereich||Information **um** Benutzer mit Absprung zum Profil und verschiedenen persönlichen Einstellungen.

|-

- |4-Inhaltsbereich||Hier geht es natürlich um das Wichtigste im Wiki - die Inhalte. **Hier können sie auch erstellt und geändert werden.**

|-

|5-Seitenwerkzeuge||Du findest hier wichtige Funktionen z.B. PDF-Export und generelle Seiteninformationen und -funktionen.

**Zeile 10:**

|2 Kopfleiste||Neben dem Logo findet sich die allgemeine Suche für dieses Wiki. Die Funktionen zum Ändern der Seite und Anlegen einer neuen Seite sind zu sehen und daneben der Bereich zum Benutzerprofil.

|-

+ |3-Userbereich||Information **zum** Benutzer mit Absprung zum Profil und verschiedenen persönlichen Einstellungen.

|-

+ |4-Inhaltsbereich||Hier geht es natürlich um das Wichtigste im Wiki - die Inhalte.

|-

|5-Seitenwerkzeuge||Du findest hier wichtige Funktionen z.B. PDF-Export und generelle Seiteninformationen und -funktionen.

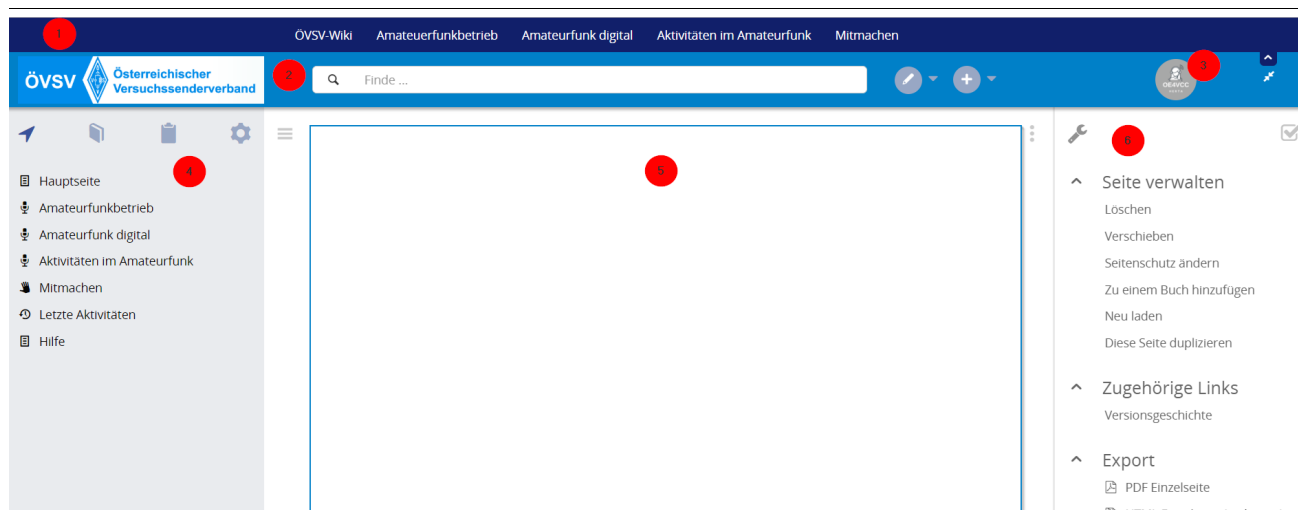
---

**Version vom 9. März 2021, 17:05 Uhr**

---

### Aufbau der Navigation

Das Wiki ist in verschiedene Funktionsbereiche aufgeteilt. Hier im Überblick:



Bereich	Beschreibung
1-Topmenü	Hier findest Du eine einfache Navigation zu wichtigen Bereichen.
2 Kopfleiste	Neben dem Logo findet sich die allgemeine Suche für dieses Wiki. Die Funktionen zum Ändern der Seite und Anlegen einer neuen Seite sind zu sehen und daneben der Bereich zum Benutzerprofil.
3-Userbereich	Information zum Benutzer mit Absprung zum Profil und verschiedenen persönlichen Einstellungen.
4-Inhaltsbereich	Hier geht es natürlich um das Wichtigste im Wiki - die Inhalte.
5-Seitenwerkzeuge	Du findest hier wichtige Funktionen z.B. PDF-Export und generelle Seiteninformationen und -funktionen.

**Tipp:** Durch Klick auf das Logo kommt man immer direkt zur Hauptseite.  
In der Kopfleiste findest Du auch einen Vollbild-Schalter (zwei aufeinanderzeigende Pfeile). Damit kannst Du den Lesebereich größer gestalten, denn er blendet den Navigationsbereich und die Seitenwerkzeuge aus.  
Im Topmenü siehst Du rechts ein kleines Pfeilchen nach oben. Damit blendest Du das Topmenü einfach aus.

## Navigationsbereich

Im Navigationsbereich gibt es 4 Teilbereiche und den Schalter zum Ein- und Ausblenden der Navigation.



Bereich	Beschreibung
1-Hauptnavigation	Allgemeine Navigation zu wichtigen Bereichen.
2-Bücher	Aus einzelnen Wiki-Seiten lassen sich Bücher zusammenstellen. Bücher werden hier angezeigt.
3-Persönlich	Eine individuelle Navigationsleiste, die Du nach Deinen Bedürfnissen anpassen kannst.
4-Globale Aktionen	Bereich für Administratoren.
5-Navigationsschalter	Damit blendest Du die Navigation aus oder ein.

## Hilfe:Hauptseite/Navigation: Unterschied zwischen den Versionen

[Versionsgeschichte interaktiv durchsuchen](#)

[Visuell Wikitext](#)

**Version vom 9. März 2021, 14:49 Uhr (Quelltext anzeigen)**

[OE1VCC](#) ([Diskussion](#) | [Beiträge](#))

Markierung: 2017-Quelltext-Bearbeitung

[← Zum vorherigen Versionsunterschied](#)

**Version vom 9. März 2021, 17:05 Uhr (Quelltext anzeigen)**

[OE1VCC](#) ([Diskussion](#) | [Beiträge](#))

Markierung: **Visuelle Bearbeitung**

[Zum nächsten Versionsunterschied →](#)

**Zeile 10:**

|2 Kopfleiste||Neben dem Logo findet sich die allgemeine Suche für dieses Wiki. Die Funktionen zum Ändern der Seite und Anlegen einer neuen Seite sind zu sehen und daneben der Bereich zum Benutzerprofil.

|-

- |3-Userbereich||Information **um** Benutzer mit Absprung zum Profil und verschiedenen persönlichen Einstellungen.

|-

- |4-Inhaltsbereich||Hier geht es natürlich um das Wichtigste im Wiki - die Inhalte. **Hier können sie auch erstellt und geändert werden.**

|-

|5-Seitenwerkzeuge||Du findest hier wichtige Funktionen z.B. PDF-Export und generelle Seiteninformationen und -funktionen.

**Zeile 10:**

|2 Kopfleiste||Neben dem Logo findet sich die allgemeine Suche für dieses Wiki. Die Funktionen zum Ändern der Seite und Anlegen einer neuen Seite sind zu sehen und daneben der Bereich zum Benutzerprofil.

|-

+ |3-Userbereich||Information **zum** Benutzer mit Absprung zum Profil und verschiedenen persönlichen Einstellungen.

|-

+ |4-Inhaltsbereich||Hier geht es natürlich um das Wichtigste im Wiki - die Inhalte.

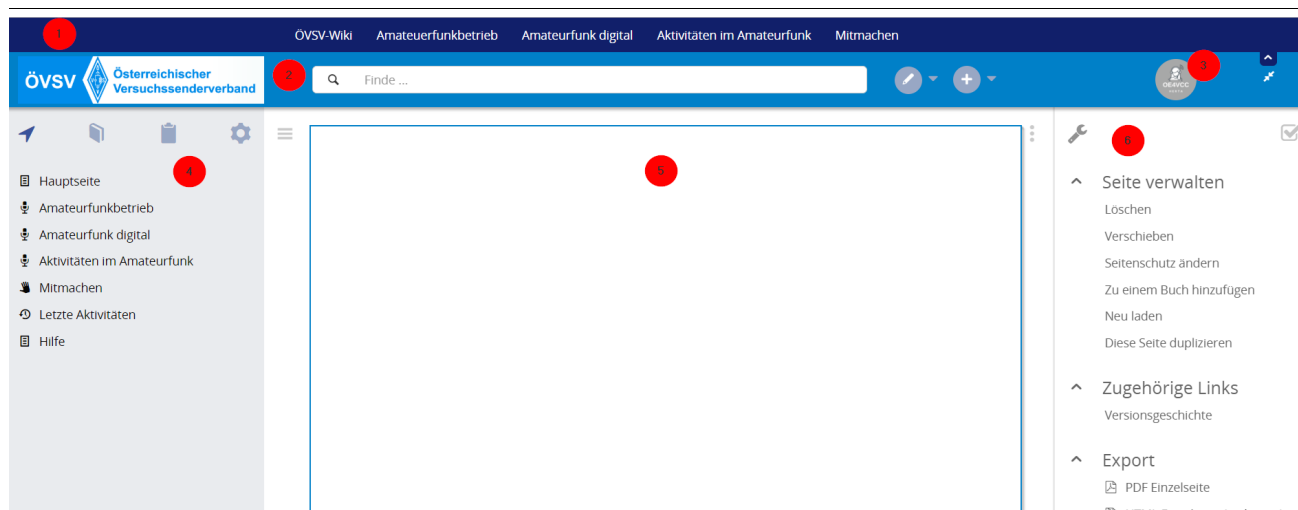
|-

|5-Seitenwerkzeuge||Du findest hier wichtige Funktionen z.B. PDF-Export und generelle Seiteninformationen und -funktionen.

**Version vom 9. März 2021, 17:05 Uhr**

### Aufbau der Navigation

Das Wiki ist in verschiedene Funktionsbereiche aufgeteilt. Hier im Überblick:



Bereich	Beschreibung
1-Topmenü	Hier findest Du eine einfache Navigation zu wichtigen Bereichen.
2 Kopfleiste	Neben dem Logo findet sich die allgemeine Suche für dieses Wiki. Die Funktionen zum Ändern der Seite und Anlegen einer neuen Seite sind zu sehen und daneben der Bereich zum Benutzerprofil.
3-Userbereich	Information zum Benutzer mit Absprung zum Profil und verschiedenen persönlichen Einstellungen.
4-Inhaltsbereich	Hier geht es natürlich um das Wichtigste im Wiki - die Inhalte.
5-Seitenwerkzeuge	Du findest hier wichtige Funktionen z.B. PDF-Export und generelle Seiteninformationen und -funktionen.

**Tipp:** Durch Klick auf das Logo kommt man immer direkt zur Hauptseite.  
 In der Kopfleiste findest Du auch einen Vollbild-Schalter (zwei aufeinanderzeigende Pfeile).  
 Damit kannst Du den Lesebereich größer gestalten, denn er blendet den Navigationsbereich und die Seitenwerkzeuge aus.  
 Im Topmenü siehst Du rechts ein kleines Pfeilchen nach oben. Damit blendest Du das Topmenü einfach aus.

## Navigationsbereich

Im Navigationsbereich gibt es 4 Teilbereiche und den Schalter zum Ein- und Ausblenden der Navigation.



Bereich	Beschreibung
1-Hauptnavigation	Allgemeine Navigation zu wichtigen Bereichen.
2-Bücher	Aus einzelnen Wiki-Seiten lassen sich Bücher zusammenstellen. Bücher werden hier angezeigt.
3-Persönlich	Eine individuelle Navigationsleiste, die Du nach Deinen Bedürfnissen anpassen kannst.
4-Globale Aktionen	Bereich für Administratoren.
5-Navigationsschalter	Damit blendest Du die Navigation aus oder ein.

## 2.1 Navigation im Wiki

[Versionsgeschichte interaktiv durchsuchen](#)  
[Visuell Wikitext](#)

**Version vom 9. März 2021, 14:49 Uhr (Quelltext anzeigen)**

[OE1VCC](#) ([Diskussion](#) | [Beiträge](#))

Markierung: 2017-Quelltext-Bearbeitung

[← Zum vorherigen Versionsunterschied](#)

**Version vom 9. März 2021, 17:05 Uhr (Quelltext anzeigen)**

[OE1VCC](#) ([Diskussion](#) | [Beiträge](#))

Markierung: **Visuelle Bearbeitung**

[Zum nächsten Versionsunterschied →](#)

**Zeile 10:**

|2 Kopfleiste||Neben dem Logo findet sich die allgemeine Suche für dieses Wiki. Die Funktionen zum Ändern der Seite und Anlegen einer neuen Seite sind zu sehen und daneben der Bereich zum Benutzerprofil.

|-

- |3-Userbereich||Information **um** Benutzer mit Absprung zum Profil und verschiedenen persönlichen Einstellungen.

|-

- |4-Inhaltsbereich||Hier geht es natürlich um das Wichtigste im Wiki - die Inhalte. **Hier können sie auch erstellt und geändert werden.**

|-

|5-Seitenwerkzeuge||Du findest hier wichtige Funktionen z.B. PDF-Export und generelle Seiteninformationen und -funktionen.

**Zeile 10:**

|2 Kopfleiste||Neben dem Logo findet sich die allgemeine Suche für dieses Wiki. Die Funktionen zum Ändern der Seite und Anlegen einer neuen Seite sind zu sehen und daneben der Bereich zum Benutzerprofil.

|-

+ |3-Userbereich||Information **zum** Benutzer mit Absprung zum Profil und verschiedenen persönlichen Einstellungen.

|-

+ |4-Inhaltsbereich||Hier geht es natürlich um das Wichtigste im Wiki - die Inhalte.

|-

|5-Seitenwerkzeuge||Du findest hier wichtige Funktionen z.B. PDF-Export und generelle Seiteninformationen und -funktionen.

---

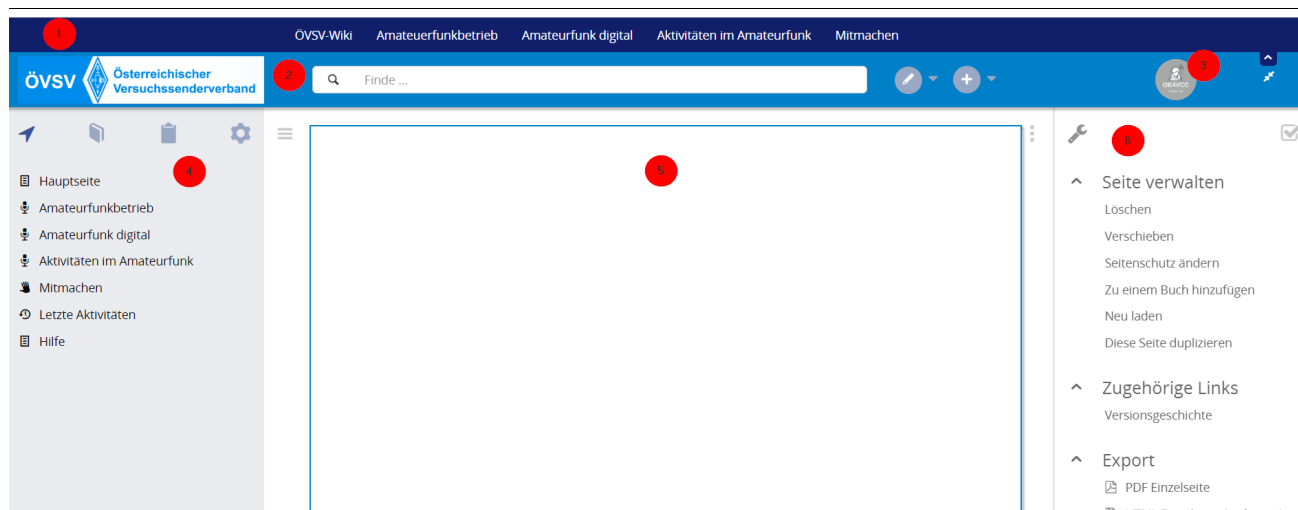
**Version vom 9. März 2021, 17:05 Uhr**

---

### Aufbau der Navigation

Das Wiki ist in verschiedene Funktionsbereiche aufgeteilt. Hier im Überblick:





Bereich	Beschreibung
1-Topmenü	Hier findest Du eine einfache Navigation zu wichtigen Bereichen.
2 Kopfleiste	Neben dem Logo findet sich die allgemeine Suche für dieses Wiki. Die Funktionen zum Ändern der Seite und Anlegen einer neuen Seite sind zu sehen und daneben der Bereich zum Benutzerprofil.
3-Userbereich	Information zum Benutzer mit Absprung zum Profil und verschiedenen persönlichen Einstellungen.
4-Inhaltsbereich	Hier geht es natürlich um das Wichtigste im Wiki - die Inhalte.
5-Seitenwerkzeuge	Du findest hier wichtige Funktionen z.B. PDF-Export und generelle Seiteninformationen und -funktionen.

**Tipp:** Durch Klick auf das Logo kommt man immer direkt zur Hauptseite.  
 In der Kopfleiste findest Du auch einen Vollbild-Schalter (zwei aufeinanderzeigende Pfeile).  
 Damit kannst Du den Lesebereich größer gestalten, denn er blendet den Navigationsbereich und die Seitenwerkzeuge aus.  
 Im Topmenü siehst Du rechts ein kleines Pfeilchen nach oben. Damit blendest Du das Topmenü einfach aus.

## Navigationsbereich

Im Navigationsbereich gibt es 4 Teilbereiche und den Schalter zum Ein- und Ausblenden der Navigation.



Bereich	Beschreibung
1-Hauptnavigation	Allgemeine Navigation zu wichtigen Bereichen.
2-Bücher	Aus einzelnen Wiki-Seiten lassen sich Bücher zusammenstellen. Bücher werden hier angezeigt.
3-Persönlich	Eine individuelle Navigationsleiste, die Du nach Deinen Bedürfnissen anpassen kannst.
4-Globale Aktionen	Bereich für Administratoren.
5-Navigationsschalter	Damit blendest Du die Navigation aus oder ein.