

Inhaltsverzeichnis

1. Hilfe:Hauptseite/Seitenlayout	12
2. Benutzerin:OE1VCC	7

3.1 Seitenlayout

[Versionsgeschichte interaktiv durchsuchen](#)
[Visuell Wikitext](#)

Version vom 22. Juli 2021, 14:45 Uhr (Quelltext anzeigen)

[OE1VCC](#) ([Diskussion](#) | [Beiträge](#))

(Die Seite wurde neu angelegt: „Bei der Erstellung einer neuen Seite wird der Titelbereich automatisch in einem bestimmten Layout mit zusätzlichen Informationen aufbereitet. Datei:Hilfeber...“)

Markierung: [Visuelle Bearbeitung](#)

Aktuelle Version vom 2. September 2021, 12:41 Uhr (Quelltext anzeigen)

[OE1VCC](#) ([Diskussion](#) | [Beiträge](#))

(12 dazwischenliegende Versionen desselben Benutzers werden nicht angezeigt)

Zeile 1:

Bei der Erstellung einer neuen Seite wird der Titelbereich automatisch in einem bestimmten Layout mit zusätzlichen Informationen aufbereitet.

[[Datei:Hilfebereich-Seitenkopf.png|links|1000x1000px]]

Zeile 7:

|1-Seitenname||Name der Wiki-Seite.

|-

- |2-Kategorie||Information der **zugeordnet** e Kategorie(n).

|-

|3-Seiten||Direkter Absprung auf die Versionen zu dieser Seite oder unter "Diskussion" auf eine mögliche Diskussionsseite.

|-

- |4-**Seiteninformation**||**Hinweis, wann diese Seite das letzte Mal bearbeitet wurde** und **von wem**.

Zeile 1:

+ **<bookshelf src="Buch:Wiki-Benutzerhandbuch" />**

+ **=Seitenlayout=**

Bei der Erstellung einer neuen Seite wird der Titelbereich automatisch in einem bestimmten Layout mit zusätzlichen Informationen aufbereitet.

[[Datei:Hilfebereich-Seitenkopf.png|links|1000x1000px]]

Zeile 9:

|1-Seitenname||Name der Wiki-Seite.

|-

+ |2-Kategorie||Information der **zugeordnet eb** Kategorie(n).

|-

|3-Seiten||Direkter Absprung auf die Versionen zu dieser Seite oder unter "Diskussion" auf eine mögliche Diskussionsseite.

|-

|4-**Seitenwerkzeuge**



Ausgabe: 18.05.2024 Dieses Dokument wurde erzeugt mit BlueSpice Seite 3 von 16


<p>-</p> <div><p>{{Box Note boxtype=Note Note text=Bitte diese Funktionen in Maßen nutzen. Insbesondere das Verhindern zur Anzeige des standardmäßigen Titelbereichs bitte nicht nutzten. Leser und Leserinnen sind verwirrt bzw. vermissen diese Informationen und Funktionen zur Artikelseite.</p></div>	<p>+</p> <div><p>{{Box Note boxtype=Note Note text=Bitte diese Funktionen in Maßen nutzen. Insbesondere das Verhindern zur Anzeige des standardmäßigen Titelbereichs bitte nicht nutzen. Leser und Leserinnen sind verwirrt bzw. vermissen diese Informationen und Funktionen zur Artikelseite.</p></div>
<div><p>Admins behalten sich das Recht vor, diese Einstellung jederzeit auf den Standard zurückzusetzen.}}</p></div>	<div><p>Admins behalten sich das Recht vor, diese Einstellung jederzeit auf den Standard zurückzusetzen.}}</p></div>
	<p>+</p> <div></div>
	<p>+</p> <div><p>__NOSTASH__</p></div>
	<p>+</p> <div><p>__NODISCUSSION__</p></div>
	<p>+</p> <div><p>__HIDETITLE__</p></div>



Aktuelle Version vom 2. September 2021, 12:41 Uhr


Seitenlayout

Bei der Erstellung einer neuen Seite wird der Titelbereich automatisch in einem bestimmten Layout mit zusätzlichen Informationen aufbereitet.



 (Seiten): Antenne 




Selbstbau Kurzweille Mikrowelle Antennen 

Seite  Diskussion 



Antenne

 vor 4 Jahren zuletzt von Herta, OE4VCC bearbeitet 

 Nicht mehr beobachten  Keine Statusinformation 

Die Antenne ist sicher eine der wichtigsten Komponenten einer Funkstation überhaupt. Viele Antennentypen sind auch lohnende Selbstbauprojekte sowohl für Einsteiger als auch für Fortgeschrittene.

Bereich	Beschreibung
1-Seitenname	Name der Wiki-Seite.
2-Kategorie	Information der zugeordneten Kategorie(n).
3-Seiten	Direkter Absprung auf die Versionen zu dieser Seite oder unter "Diskussion" auf eine mögliche Diskussionsseite.
4-Seitenwerkzeuge	Du findest hier wichtige Funktionen z.B. PDF-Export und generelle Seiteninformationen und -funktionen.
5-Seiteninformation	Hinweis, wann diese Seite das letzte Mal bearbeitet wurde und von wem.
6-Seiten beobachten	Markiere den Stern, um eine Seite zu beobachten d.h. über Änderungen informiert zu werden. Der Seitenstatus zeigt Informationen an, falls mit Freigaben gearbeitet wird (derzeit nicht in Verwendung).

Dieser Layoutbereich kann für besondere Seiten wie Kategorien-Hauptseiten oder Seiten des Wiki-Inhabers wie z.B. Mitmachen, Über das Wiki, Haftung, Datenschutz, Hilfe-Seiten etc. anders gestaltet werden.

Mit Hilfe von magischen Wörtern in der Wiki-Syntax können geübte Benutzer und Benutzerinnen z.B. die Anzeige des Titelbereichs, Einfügen des Inhaltsverzeichnis, das Anlegen einer Diskussionsseite, uvm. verhindern.

Hinweis: Bitte diese Funktionen in Maßen nutzen. Insbesondere das Verhindern zur Anzeige des standardmäßigen Titelbereichs bitte nicht nutzen. Leser und Leserinnen sind verwirrt bzw. vermissen diese Informationen und Funktionen zur Artikelseite. Admins behalten sich das Recht vor, diese Einstellung jederzeit auf den Standard zurückzusetzen.

Hilfe:Hauptseite/Seitenlayout: Unterschied zwischen den Versionen

Versionsgeschichte interaktiv durchsuchen
VisuellWikitext

Version vom 22. Juli 2021, 14:45 Uhr (Quelltext anzeigen)

OE1VCC (Diskussion | Beiträge)
(Die Seite wurde neu angelegt: „Bei der Erstellung einer neuen Seite wird der Titelbereich automatisch in einem bestimmten Layout mit zusätzlichen Informationen aufbereitet. Datei:Hilfeber...“)
Markierung: Visuelle Bearbeitung

Aktuelle Version vom 2. September 2021, 12:41 Uhr (Quelltext anzeigen)
OE1VCC (Diskussion | Beiträge)

(12 dazwischenliegende Versionen desselben Benutzers werden nicht angezeigt)

Zeile 1:

Bei der Erstellung einer neuen Seite wird der Titelbereich automatisch in einem bestimmten Layout mit zusätzlichen Informationen aufbereitet.

[[Datei:Hilfebereich-Seitenkopf.png|links|1000x1000px]]

Zeile 1:

+<bookshelf src="Buch:Wiki-Benutzerhandbuch" />

+ =Seitenlayout=

Bei der Erstellung einer neuen Seite wird der Titelbereich automatisch in einem bestimmten Layout mit zusätzlichen Informationen aufbereitet.

[[Datei:Hilfebereich-Seitenkopf.png|links|1000x1000px]]

Zeile 7:

|1-Seitenname||Name der Wiki-Seite.

|-

-|2-Kategorie||Information der zugeordnete Kategorie(n).

|-

|3-Seiten||Direkter Absprung auf die Versionen zu dieser Seite oder unter "Diskussion" auf eine mögliche Diskussionsseite.

|-

Zeile 9:

|1-Seitenname||Name der Wiki-Seite.

|-

+|2-Kategorie||Information der zugeordnete eb Kategorie(n).

|-

|3-Seiten||Direkter Absprung auf die Versionen zu dieser Seite oder unter "Diskussion" auf eine mögliche Diskussionsseite.

|-

|4-Seitenwerkzeuge

<p>– 4-Seiteninformation Hinweis, wann diese Seite das letzte Mal bearbeitet wurde und von wem.</p>	<p>+</p>
	<p>+</p> <p> Du findest hier wichtige Funktionen z. B. PDF-Export und generelle Seiteninformationen und -funktionen.
</p>
<p> -</p>	<p> -</p>
<p>– 5-Seiten beobachten Den Stern markieren, um eine Seite zu beobachten d.h. über Änderungen informiert zu werden. Der</p>	<p>+</p> <p> 5-Seiteninformation Hinweis, wann diese Seite das letzte Mal bearbeitet wurde und von wem.</p>
<p>–</p>	<p>+</p> <p> -</p>
<p>– Seitenstatus zeigt Informationen an, falls mit Freigaben gearbeitet wird (derzeit nicht in Verwendung).</p>	<p>+</p> <p> 6-Seiten beobachten Markiere den Stern, um eine Seite zu beobachten d.h. über Änderungen informiert zu werden. Der Seitenstatus zeigt Informationen an, falls mit Freigaben gearbeitet wird (derzeit nicht in Verwendung).</p>
<p> -</p>	<p> -</p>
<p> }</p>	<p> }</p>
	<p>+</p>
<p>Dieser Layoutbereich kann für besondere Seiten wie Kategorien-Hauptseiten oder Seiten des Wiki-Inhabers wie z.B. Mitmachen, Über das Wiki, Haftung, Datenschutz, Hilfe-Seiten etc. anders gestaltet werden.</p>	<p>Dieser Layoutbereich kann für besondere Seiten wie Kategorien-Hauptseiten oder Seiten des Wiki-Inhabers wie z.B. Mitmachen, Über das Wiki, Haftung, Datenschutz, Hilfe-Seiten etc. anders gestaltet werden.</p>
<p>Zeile 23:</p>	<p>Zeile 27:</p>
<p>Mit Hilfe von magischen Wörtern in der Wiki-Syntax können geübte Benutzer und Benutzerinnen z.B. die Anzeige des Titelbereichs, Einfügen des Inhaltsverzeichnis, das Anlegen einer Diskussionsseite, uvm. verhindern.</p>	<p>Mit Hilfe von magischen Wörtern in der Wiki-Syntax können geübte Benutzer und Benutzerinnen z.B. die Anzeige des Titelbereichs, Einfügen des Inhaltsverzeichnis, das Anlegen einer Diskussionsseite, uvm. verhindern.</p>
<p>{{Box Note boxtype=Note Note text=Bitte diese Funktionen in Maßen nutzen. Insbesondere das Verhindern zur Anzeige</p>	<p>{{Box Note boxtype=Note Note text=Bitte diese Funktionen in Maßen nutzen. Insbesondere das Verhindern zur Anzeige</p>

- des standardmäßigen Titelbereichs bitte nicht **nutzten**. Leser und Leserinnen sind verwirrt bzw. vermissen diese Informationen und Funktionen zur Artikelseite.

Admins behalten sich das Recht vor, diese Einstellung jederzeit auf den Standard zurückzusetzen.}}

- + des standardmäßigen Titelbereichs bitte nicht **nutzen**. Leser und Leserinnen sind verwirrt bzw. vermissen diese Informationen und Funktionen zur Artikelseite.

Admins behalten sich das Recht vor, diese Einstellung jederzeit auf den Standard zurückzusetzen.}}

+

+

+

+

__NOSTASH__



__NODISCUSSION__




__HIDETITLE__




Aktuelle Version vom 2. September 2021, 12:41 Uhr






Seitenlayout

Bei der Erstellung einer neuen Seite wird der Titelbereich automatisch in einem bestimmten Layout mit zusätzlichen Informationen aufbereitet.



 (Seiten): Antenne 







 Seite  Diskussion 

 Selbstbau  Kurzweile  Mikrowelle  Antennen 

Antenne

 vor 4 Jahren zuletzt von Herta, OE4VCC bearbeitet   Nicht mehr beobachten   Keine Statusinformation 

Die Antenne ist sicher eine der wichtigsten Komponenten einer Funkstation überhaupt. Viele Antennentypen sind auch lohnende Selbstbauprojekte sowohl für Einsteiger als auch für Fortgeschrittene.

Bereich	Beschreibung
1-Seitenname	Name der Wiki-Seite.
2-Kategorie	Information der zugeordneten Kategorie(n).
3-Seiten	Direkter Absprung auf die Versionen zu dieser Seite oder unter "Diskussion" auf eine mögliche Diskussionsseite.
4-Seitenwerkzeuge	Du findest hier wichtige Funktionen z.B. PDF-Export und generelle Seiteninformationen und -funktionen.
5-Seiteninformation	Hinweis, wann diese Seite das letzte Mal bearbeitet wurde und von wem.
6-Seiten beobachten	Markiere den Stern, um eine Seite zu beobachten d.h. über Änderungen informiert zu werden. Der Seitenstatus zeigt Informationen an, falls mit Freigaben gearbeitet wird (derzeit nicht in Verwendung).

Dieser Layoutbereich kann für besondere Seiten wie Kategorien-Hauptseiten oder Seiten des Wiki-Inhabers wie z.B. Mitmachen, Über das Wiki, Haftung, Datenschutz, Hilfe-Seiten etc. anders gestaltet werden.

Mit Hilfe von magischen Wörtern in der Wiki-Syntax können geübte Benutzer und Benutzerinnen z.B. die Anzeige des Titelbereichs, Einfügen des Inhaltsverzeichnis, das Anlegen einer Diskussionsseite, uvm. verhindern.

Hinweis: Bitte diese Funktionen in Maßen nutzen. Insbesondere das Verhindern zur Anzeige des standardmäßigen Titelbereichs bitte nicht nutzen. Leser und Leserinnen sind verwirrt bzw. vermissen diese Informationen und Funktionen zur Artikelseite. Admins behalten sich das Recht vor, diese Einstellung jederzeit auf den Standard zurückzusetzen.

3.1 Seitenlayout

[Versionsgeschichte interaktiv durchsuchen](#)
[Visuell Wikitext](#)

Version vom 22. Juli 2021, 14:45 Uhr (Quelltext anzeigen)

[OE1VCC](#) ([Diskussion](#) | [Beiträge](#))

(Die Seite wurde neu angelegt: „Bei der Erstellung einer neuen Seite wird der Titelbereich automatisch in einem bestimmten Layout mit zusätzlichen Informationen aufbereitet. Datei:Hilfeber...“)

Markierung: [Visuelle Bearbeitung](#)

Aktuelle Version vom 2. September 2021, 12:41 Uhr (Quelltext anzeigen)

[OE1VCC](#) ([Diskussion](#) | [Beiträge](#))

(12 dazwischenliegende Versionen desselben Benutzers werden nicht angezeigt)

Zeile 1:

Bei der Erstellung einer neuen Seite wird der Titelbereich automatisch in einem bestimmten Layout mit zusätzlichen Informationen aufbereitet.

[[Datei:Hilfebereich-Seitenkopf.png|links|1000x1000px]]

Zeile 7:

|1-Seitenname||Name der Wiki-Seite.

|-

- |2-Kategorie||Information der **zugeordnet** e Kategorie(n).

|-

|3-Seiten||Direkter Absprung auf die Versionen zu dieser Seite oder unter "Diskussion" auf eine mögliche Diskussionsseite.

|-

- |4-**Seiteninformation**||**Hinweis, wann diese Seite das letzte Mal bearbeitet wurde** und **von wem**.

Zeile 1:

+ **<bookshelf src="Buch:Wiki-Benutzerhandbuch" />**

+ **=Seitenlayout=**

Bei der Erstellung einer neuen Seite wird der Titelbereich automatisch in einem bestimmten Layout mit zusätzlichen Informationen aufbereitet.

[[Datei:Hilfebereich-Seitenkopf.png|links|1000x1000px]]

Zeile 9:

|1-Seitenname||Name der Wiki-Seite.

|-

+ |2-Kategorie||Information der **zugeordnet eb** Kategorie(n).

|-

|3-Seiten||Direkter Absprung auf die Versionen zu dieser Seite oder unter "Diskussion" auf eine mögliche Diskussionsseite.

|-

|4-**Seitenwerkzeuge**


Ausgabe: 18.05.2024 Dieses Dokument wurde erzeugt mit BlueSpice Seite 13 von 16

<p>-</p> <div><p>{{Box Note boxtype=Note Note text=Bitte diese Funktionen in Maßen nutzen. Insbesondere das Verhindern zur Anzeige des standardmäßigen Titelbereichs bitte nicht nutzten. Leser und Leserinnen sind verwirrt bzw. vermissen diese Informationen und Funktionen zur Artikelseite.</p></div>	<p>+</p> <div><p>{{Box Note boxtype=Note Note text=Bitte diese Funktionen in Maßen nutzen. Insbesondere das Verhindern zur Anzeige des standardmäßigen Titelbereichs bitte nicht nutzen. Leser und Leserinnen sind verwirrt bzw. vermissen diese Informationen und Funktionen zur Artikelseite.</p></div>
<div><p>Admins behalten sich das Recht vor, diese Einstellung jederzeit auf den Standard zurückzusetzen.}}</p></div>	<div><p>Admins behalten sich das Recht vor, diese Einstellung jederzeit auf den Standard zurückzusetzen.}}</p></div>
	<p>+</p> <div></div>
	<p>+</p> <div><p>__NOSTASH__</p></div>
	<p>+</p> <div><p>__NODISCUSSION__</p></div>
	<p>+</p> <div><p>__HIDETITLE__</p></div>

Aktuelle Version vom 2. September 2021, 12:41 Uhr


Seitenlayout

Bei der Erstellung einer neuen Seite wird der Titelbereich automatisch in einem bestimmten Layout mit zusätzlichen Informationen aufbereitet.


 (Seiten): Antenne


Selbstbau Kurzweille Mikrowelle Antennen


Seite Diskussion



Antenne

 vor 4 Jahren zuletzt von Herta, OE4VCC bearbeitet

 Nicht mehr beobachten

 Keine Statusinformation

Die Antenne ist sicher eine der wichtigsten Komponenten einer Funkstation überhaupt. Viele Antennentypen sind auch lohnende Selbstbauprojekte sowohl für Einsteiger als auch für Fortgeschrittene.

Bereich	Beschreibung
1-Seitenname	Name der Wiki-Seite.
2-Kategorie	Information der zugeordneten Kategorie(n).
3-Seiten	Direkter Absprung auf die Versionen zu dieser Seite oder unter "Diskussion" auf eine mögliche Diskussionsseite.
4-Seitenwerkzeuge	Du findest hier wichtige Funktionen z.B. PDF-Export und generelle Seiteninformationen und -funktionen.
5-Seiteninformation	Hinweis, wann diese Seite das letzte Mal bearbeitet wurde und von wem.
6-Seiten beobachten	Markiere den Stern, um eine Seite zu beobachten d.h. über Änderungen informiert zu werden. Der Seitenstatus zeigt Informationen an, falls mit Freigaben gearbeitet wird (derzeit nicht in Verwendung).

Dieser Layoutbereich kann für besondere Seiten wie Kategorien-Hauptseiten oder Seiten des Wiki-Inhabers wie z.B. Mitmachen, Über das Wiki, Haftung, Datenschutz, Hilfe-Seiten etc. anders gestaltet werden.

Mit Hilfe von magischen Wörtern in der Wiki-Syntax können geübte Benutzer und Benutzerinnen z.B. die Anzeige des Titelbereichs, Einfügen des Inhaltsverzeichnis, das Anlegen einer Diskussionsseite, uvm. verhindern.

Hinweis: Bitte diese Funktionen in Maßen nutzen. Insbesondere das Verhindern zur Anzeige des standardmäßigen Titelbereichs bitte nicht nutzen. Leser und Leserinnen sind verwirrt bzw. vermissen diese Informationen und Funktionen zur Artikelseite. Admins behalten sich das Recht vor, diese Einstellung jederzeit auf den Standard zurückzusetzen.

