

Inhaltsverzeichnis

1. Hilfe:Hauptseite/Seitenlayout .....	8
2. Benutzerin:OE1VCC .....	5

### 3.1 Seitenlayout

[Versionsgeschichte interaktiv durchsuchen](#)  
[VisuellWikitext](#)

**Version vom 22. Juli 2021, 15:22 Uhr (Quelltext anzeigen)**  
OE1VCC ([Diskussion](#) | [Beiträge](#))  
← [Zum vorherigen Versionsunterschied](#)

**Version vom 22. Juli 2021, 15:39 Uhr (Quelltext anzeigen)**  
OE1VCC ([Diskussion](#) | [Beiträge](#))  
K  
**Markierung: Visuelle Bearbeitung**  
[Zum nächsten Versionsunterschied](#) →

**Zeile 1:**

<bookshelf src="Book:Wiki-Benutzerhandbuch" />

– = Seitenlayout =

Bei der Erstellung einer neuen Seite wird der Titelbereich automatisch in einem bestimmten Layout mit zusätzlichen Informationen aufbereitet.

[[Datei:Hilfebereich-Seitenkopf.png|links|1000x1000px]]

**Zeile 9:**

|1-Seitenname||Name der Wiki-Seite.

|-

– |2-Kategorie||Information der **zugeordnet** e Kategorie(n).

|-

|3-Seiten||Direkter Absprung auf die Versionen zu dieser Seite oder unter "Diskussion" auf eine mögliche Diskussionsseite.

**Zeile 1:**

<bookshelf src="Book:Wiki-Benutzerhandbuch" />

+ =Seitenlayout=

Bei der Erstellung einer neuen Seite wird der Titelbereich automatisch in einem bestimmten Layout mit zusätzlichen Informationen aufbereitet.

[[Datei:Hilfebereich-Seitenkopf.png|links|1000x1000px]]

**Zeile 9:**

|1-Seitenname||Name der Wiki-Seite.

|-

+ |2-Kategorie||Information der **zugeordnet** eb Kategorie(n).



|-




|3-Seiten||Direkter Absprung auf die Versionen zu dieser Seite oder unter "Diskussion" auf eine mögliche Diskussionsseite.




Version vom 22. Juli 2021, 15:39 Uhr






## Seitenlayout

Bei der Erstellung einer neuen Seite wird der Titelbereich automatisch in einem bestimmten Layout mit zusätzlichen Informationen aufbereitet.

 (Seiten): Antenne 



 Seite  Diskussion 



  

 Selbstbau  Kurzweile  Mikrowelle  Antennen 

---

# Antenne

Die Antenne ist sicher eine der wichtigsten Komponenten einer Funkstation überhaupt. Viele Antennentypen sind auch lohnende Selbstbauprojekte sowohl für Einsteiger als auch für Fortgeschrittene.

Bereich	Beschreibung
1-Seitenname	Name der Wiki-Seite.
2-Kategorie	Information der zugeordneten Kategorie(n).
3-Seiten	Direkter Absprung auf die Versionen zu dieser Seite oder unter "Diskussion" auf eine mögliche Diskussionsseite.
4-Seitenwerkzeuge	Du findest hier wichtige Funktionen z.B. PDF-Export und generelle Seiteninformationen und -funktionen.
5-Seiteninformation	Hinweis, wann diese Seite das letzte Mal bearbeitet wurde und von wem.
6-Seiten beobachten	Markiere den Stern, um eine Seite zu beobachten d.h. über Änderungen informiert zu werden. Der Seitenstatus zeigt Informationen an, falls mit Freigaben gearbeitet wird (derzeit nicht in Verwendung).

Dieser Layoutbereich kann für besondere Seiten wie Kategorien-Hauptseiten oder Seiten des Wiki-Inhabers wie z.B. Mitmachen, Über das Wiki, Haftung, Datenschutz, Hilfe-Seiten etc. anders gestaltet werden.

Mit Hilfe von magischen Wörtern in der Wiki-Syntax können geübte Benutzer und Benutzerinnen z.B. die Anzeige des Titelbereichs, Einfügen des Inhaltsverzeichnis, das Anlegen einer Diskussionsseite, uvm. verhindern.

**Hinweis:** Bitte diese Funktionen in Maßen nutzen. Insbesondere das Verhindern zur Anzeige des standardmäßigen Titelbereichs bitte nicht nutzen. Leser und Leserinnen sind verwirrt bzw. vermissen diese Informationen und Funktionen zur Artikelseite. Admins behalten sich das Recht vor, diese Einstellung jederzeit auf den Standard zurückzusetzen.



## Hilfe:Hauptseite/Seitenlayout: Unterschied zwischen den Versionen

Versionsgeschichte interaktiv durchsuchen  
Visuell Wikitext

### Version vom 22. Juli 2021, 15:22 Uhr (Quelle anzeigen)

OE1VCC (Diskussion | Beiträge)

← Zum vorherigen Versionsunterschied

### Version vom 22. Juli 2021, 15:39 Uhr (Quelle anzeigen)

OE1VCC (Diskussion | Beiträge)

K

Markierung: Visuelle Bearbeitung

Zum nächsten Versionsunterschied →

#### Zeile 1:

```
<bookshelf src="Book:Wiki-
Benutzerhandbuch" />
```

– = Seitenlayout =

Bei der Erstellung einer neuen Seite wird der Titelbereich automatisch in einem bestimmten Layout mit zusätzlichen Informationen aufbereitet.

```
[[Datei:Hilfebereich-Seitenkopf.
png|links|1000x1000px]]
```

#### Zeile 1:

```
<bookshelf src="Book:Wiki-
Benutzerhandbuch" />
```

+ =Seitenlayout=

Bei der Erstellung einer neuen Seite wird der Titelbereich automatisch in einem bestimmten Layout mit zusätzlichen Informationen aufbereitet.

```
[[Datei:Hilfebereich-Seitenkopf.
png|links|1000x1000px]]
```

#### Zeile 9:

```
|1-Seitenname||Name der Wiki-Seite.
```

```
|-
```

– |2-Kategorie||Information der zugeordnete Kategorie(n).

```
|-
```

```
|3-Seiten||Direkter Absprung auf die Versionen zu dieser Seite oder unter "Diskussion" auf eine mögliche Diskussionsseite.
```

#### Zeile 9:

```
|1-Seitenname||Name der Wiki-Seite.
```

```
|-
```

+ |2-Kategorie||Information der zugeordnete Kategorie(n).



```
|-
```


```
|3-Seiten||Direkter Absprung auf die Versionen zu dieser Seite oder unter "Diskussion" auf eine mögliche Diskussionsseite.
```



Version vom 22. Juli 2021, 15:39 Uhr


## Seitenlayout

Bei der Erstellung einer neuen Seite wird der Titelbereich automatisch in einem bestimmten Layout mit zusätzlichen Informationen aufbereitet.



 (Seiten): Antenne 




Selbstbau Kurzweille Mikrowelle Antennen 

Seite  Diskussion 



# Antenne

 vor 4 Jahren zuletzt von Herta, OE4VCC bearbeitet 

 Nicht mehr beobachten  Keine Statusinformation 

Die Antenne ist sicher eine der wichtigsten Komponenten einer Funkstation überhaupt. Viele Antennentypen sind auch lohnende Selbstbauprojekte sowohl für Einsteiger als auch für Fortgeschrittene.

Bereich	Beschreibung
1-Seitenname	Name der Wiki-Seite.
2-Kategorie	Information der zugeordneten Kategorie(n).
3-Seiten	Direkter Absprung auf die Versionen zu dieser Seite oder unter "Diskussion" auf eine mögliche Diskussionsseite.
4-Seitenwerkzeuge	Du findest hier wichtige Funktionen z.B. PDF-Export und generelle Seiteninformationen und -funktionen.
5-Seiteninformation	Hinweis, wann diese Seite das letzte Mal bearbeitet wurde und von wem.
6-Seiten beobachten	Markiere den Stern, um eine Seite zu beobachten d.h. über Änderungen informiert zu werden. Der Seitenstatus zeigt Informationen an, falls mit Freigaben gearbeitet wird (derzeit nicht in Verwendung).

Dieser Layoutbereich kann für besondere Seiten wie Kategorien-Hauptseiten oder Seiten des Wiki-Inhabers wie z.B. Mitmachen, Über das Wiki, Haftung, Datenschutz, Hilfe-Seiten etc. anders gestaltet werden.

Mit Hilfe von magischen Wörtern in der Wiki-Syntax können geübte Benutzer und Benutzerinnen z.B. die Anzeige des Titelbereichs, Einfügen des Inhaltsverzeichnis, das Anlegen einer Diskussionsseite, uvm. verhindern.

**Hinweis:** Bitte diese Funktionen in Maßen nutzen. Insbesondere das Verhindern der Anzeige des standardmäßigen Titelbereichs bitte nicht nutzen. Leser und Leserinnen sind verwirrt bzw. vermissen diese Informationen und Funktionen zur Artikelseite. Admins behalten sich das Recht vor, diese Einstellung jederzeit auf den Standard zurückzusetzen.



3.1 Seitenlayout

Versionsgeschichte interaktiv durchsuchen  
VisuellWikitext

Version vom 22. Juli 2021, 15:22 Uhr (Quelltext anzeigen)  
OE1VCC (Diskussion | Beiträge)  
← Zum vorherigen Versionsunterschied

Version vom 22. Juli 2021, 15:39 Uhr (Quelltext anzeigen)  
OE1VCC (Diskussion | Beiträge)  
K  
Markierung: Visuelle Bearbeitung  
Zum nächsten Versionsunterschied →

Zeile 1:

<bookshelf src="Book:Wiki-Benutzerhandbuch" />

- = Seitenlayout =

Bei der Erstellung einer neuen Seite wird der Titelbereich automatisch in einem bestimmten Layout mit zusätzlichen Informationen aufbereitet.

[[Datei:Hilfebereich-Seitenkopf.png|links|1000x1000px]]

Zeile 9:

|1-Seitenname||Name der Wiki-Seite.

|-

- |2-Kategorie||Information der zugeordnete Kategorie(n).

|-

|3-Seiten||Direkter Absprung auf die Versionen zu dieser Seite oder unter "Diskussion" auf eine mögliche Diskussionsseite.

Zeile 1:

<bookshelf src="Book:Wiki-Benutzerhandbuch" />

+ =Seitenlayout=

Bei der Erstellung einer neuen Seite wird der Titelbereich automatisch in einem bestimmten Layout mit zusätzlichen Informationen aufbereitet.

[[Datei:Hilfebereich-Seitenkopf.png|links|1000x1000px]]

Zeile 9:

|1-Seitenname||Name der Wiki-Seite.

|-

+ |2-Kategorie||Information der zugeordnete Kategorie(n).

|-



|3-Seiten||Direkter Absprung auf die Versionen zu dieser Seite oder unter "Diskussion" auf eine mögliche Diskussionsseite.









Version vom 22. Juli 2021, 15:39 Uhr






## Seitenlayout

Bei der Erstellung einer neuen Seite wird der Titelbereich automatisch in einem bestimmten Layout mit zusätzlichen Informationen aufbereitet.

 (Seiten): Antenne 



 Seite  Diskussion 



  

 Selbstbau  Kurzweile  Mikrowelle  Antennen 

---

# Antenne

Die Antenne ist sicher eine der wichtigsten Komponenten einer Funkstation überhaupt. Viele Antennentypen sind auch lohnende Selbstbauprojekte sowohl für Einsteiger als auch für Fortgeschrittene.

Bereich	Beschreibung
1-Seitenname	Name der Wiki-Seite.
2-Kategorie	Information der zugeordneten Kategorie(n).
3-Seiten	Direkter Absprung auf die Versionen zu dieser Seite oder unter "Diskussion" auf eine mögliche Diskussionsseite.
4-Seitenwerkzeuge	Du findest hier wichtige Funktionen z.B. PDF-Export und generelle Seiteninformationen und -funktionen.
5-Seiteninformation	Hinweis, wann diese Seite das letzte Mal bearbeitet wurde und von wem.
6-Seiten beobachten	Markiere den Stern, um eine Seite zu beobachten d.h. über Änderungen informiert zu werden. Der Seitenstatus zeigt Informationen an, falls mit Freigaben gearbeitet wird (derzeit nicht in Verwendung).

Dieser Layoutbereich kann für besondere Seiten wie Kategorien-Hauptseiten oder Seiten des Wiki-Inhabers wie z.B. Mitmachen, Über das Wiki, Haftung, Datenschutz, Hilfe-Seiten etc. anders gestaltet werden.

Mit Hilfe von magischen Wörtern in der Wiki-Syntax können geübte Benutzer und Benutzerinnen z.B. die Anzeige des Titelbereichs, Einfügen des Inhaltsverzeichnis, das Anlegen einer Diskussionsseite, uvm. verhindern.

**Hinweis:** Bitte diese Funktionen in Maßen nutzen. Insbesondere das Verhindern zur Anzeige des standardmäßigen Titelbereichs bitte nicht nutzen. Leser und Leserinnen sind verwirrt bzw. vermissen diese Informationen und Funktionen zur Artikelseite. Admins behalten sich das Recht vor, diese Einstellung jederzeit auf den Standard zurückzusetzen.

