

Inhaltsverzeichnis

1. Hilfe:Hauptseite/Unterseiten	4
2. Benutzerin:OE1VCC	3

3.6 Unterseiten im Wiki

Version vom 9. März 2021, 15:23 Uhr (Quelltext anzeigen)

[OE1VCC](#) ([Diskussion](#) | [Beiträge](#))

(Die Seite wurde neu angelegt: „==Unterseiten== Zu Seiten können auch Unterseiten erstellt werden, wenn es sich um ein umfassenderes Thema handelt.</br> Der Vorteil ist, dass dadurch die Na...“)

Markierung: 2017-Quelltext-Bearbeitung

[Zum nächsten Versionsunterschied →](#)

(kein Unterschied)

Version vom 9. März 2021, 15:23 Uhr

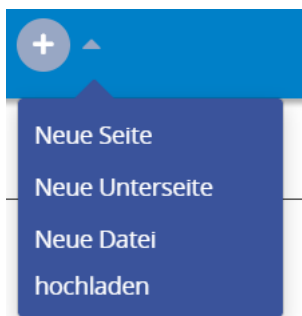
Unterseiten

Zu Seiten können auch Unterseiten erstellt werden, wenn es sich um ein umfassenderes Thema handelt.

Der Vorteil ist, dass dadurch die Navigation in Form einer Breadcrumb- oder Brotkrümel-Navigation möglich ist. Über den Link im Internet-Browser kann man erkennen, welche Seite man vorher besucht hat z.B. /wiki/Hilfe:Hauptseite/Navigation.

Unterseite anlegen

Über ein Drop-Down beim Plus-Button in der Kopfleiste kann man auf neue Unterseite klicken, um eine solche anzulegen.



Nützliche Informationen

Siehe auch [Brotkrümelnavigation](#)

Hilfe:Hauptseite/Unterseiten: Unterschied zwischen den Versionen

Version vom 9. März 2021, 15:23 Uhr (Quelltext anzeigen)

[OE1VCC](#) ([Diskussion](#) | [Beiträge](#))

(Die Seite wurde neu angelegt: „==Unterseiten== Zu Seiten können auch Unterseiten erstellt werden, wenn es sich um ein umfassenderes Thema handelt.</br> Der Vorteil ist, dass dadurch die Na...“)

[Markierung](#): 2017-Quelltext-Bearbeitung

[Zum nächsten Versionsunterschied](#) →

(kein Unterschied)

Version vom 9. März 2021, 15:23 Uhr

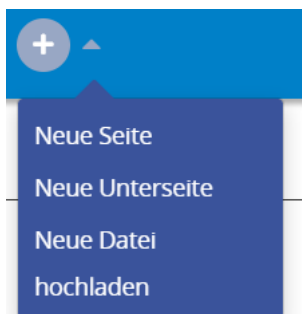
Unterseiten

Zu Seiten können auch Unterseiten erstellt werden, wenn es sich um ein umfassenderes Thema handelt.

Der Vorteil ist, dass dadurch die Navigation in Form einer Breadcrumb- oder Brotrümel-Navigation möglich ist. Über den Link im Internet-Browser kann man erkennen, welche Seite man vorher besucht hat z.B. /wiki/Hilfe:Hauptseite/Navigation.

Unterseite anlegen

Über ein Drop-Down beim Plus-Button in der Kopfleiste kann man auf neue Unterseite klicken, um eine solche anzulegen.



Nützliche Informationen

Siehe auch [Brotkrümelnavigation](#)

3.6 Unterseiten im Wiki

Version vom 9. März 2021, 15:23 Uhr (Quelltext anzeigen)

[OE1VCC](#) ([Diskussion](#) | [Beiträge](#))

(Die Seite wurde neu angelegt: „==Unterseiten== Zu Seiten können auch Unterseiten erstellt werden, wenn es sich um ein umfassenderes Thema handelt.</br> Der Vorteil ist, dass dadurch die Na...“)

Markierung: 2017-Quelltext-Bearbeitung

[Zum nächsten Versionsunterschied →](#)

(kein Unterschied)

Version vom 9. März 2021, 15:23 Uhr

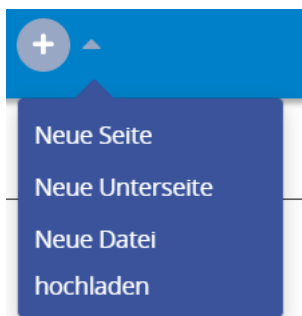
Unterseiten

Zu Seiten können auch Unterseiten erstellt werden, wenn es sich um ein umfassenderes Thema handelt.

Der Vorteil ist, dass dadurch die Navigation in Form einer Breadcrumb- oder Brotkrümel-Navigation möglich ist. Über den Link im Internet-Browser kann man erkennen, welche Seite man vorher besucht hat z.B. /wiki/Hilfe:Hauptseite/Navigation.

Unterseite anlegen

Über ein Drop-Down beim Plus-Button in der Kopfleiste kann man auf neue Unterseite klicken, um eine solche anzulegen.



Nützliche Informationen

Siehe auch [Brotkrümelnavigation](#)