

Inhaltsverzeichnis

1. Hilfe:Hauptseite/Vorlagen	10
2. Benutzerin:OE1VCC	6

3.7 Vorlagen nutzen

[Versionsgeschichte interaktiv durchsuchen](#)
[Visuell Wikitext](#)

Version vom 9. März 2021, 15:29 Uhr (Quelltext anzeigen)

[OE1VCC](#) ([Diskussion](#) | [Beiträge](#))

(Die Seite wurde neu angelegt:

„**==Vorlagen==** Eine Vorlagenseite kann z.B. bei der Erstellung von neuen Seiten verwendet werden. Darin enthalten sind Hinweise zu gewünschten Strukturierungen o...“)

Markierung: 2017-Quelltext-Bearbeitung

Aktuelle Version vom 2. September 2021, 12:41 Uhr (Quelltext anzeigen)

[OE1VCC](#) ([Diskussion](#) | [Beiträge](#))

(5 dazwischenliegende Versionen desselben Benutzers werden nicht angezeigt)

Zeile 1:

– **==Vorlagen==**

– Eine Vorlagenseite kann z.B. bei der Erstellung von neuen Seiten verwendet werden. Darin **enthalten** sind Hinweise zu gewünschten Strukturierungen oder Formatierungen.

– **===Vorlagen verwenden===**

– Auf einer (neuen) Seite in der Bearbeitungszeile auf Einfügen gehen – Vorlage.

– `[[Datei:Hilfereich-Vorlage verwenden.png|alternativtext=Eine Vorlage verwenden|none|600px|Eine Vorlage verwenden]]`

Zeile 1:

+ **<bookshelf src="Buch:Wiki-Benutzerhandbuch" />**

+ **==Vorlagen==**

+ Eine Vorlagenseite kann z.B. bei der Erstellung von neuen Seiten verwendet werden. Darin sind Hinweise zu gewünschten Strukturierungen oder Formatierungen **enthalten**.

– **===Vorlagen verwenden===**

– Auf einer (neuen) Seite in der Bearbeitungszeile auf Einfügen gehen → Vorlage.

– `[[Datei:Hilfereich-Vorlage verwenden.png|alternativtext=Eine Vorlage verwenden|none|600px|Eine Vorlage verwenden]]`

<div>Dann nach dem Vorlagenamen suchen und entsprechend einfügen.</div>	<div>Dann nach dem Vorlagenamen suchen und entsprechend einfügen.</div>
<div><div>-</div><div>{{Box Note boxtype=tip Note text= Es gibt in diesem Wiki eine Vorlage mit Namen Artikelseite.}}</div></div>	<div><div>+</div><div>{{Box Note boxtype=tip Note text= Es gibt in diesem Wiki eine Vorlage mit Namen "Artikelseite".}}</div></div>
<div></div>	<div></div>
<div>Damit können bestimmte Strukturen übernommen und dann einfach und schnell bearbeitet werden.</div>	<div>Damit können bestimmte Strukturen übernommen und dann einfach und schnell bearbeitet werden.</div>
<div></div>	<div><div>+</div><div></div></div>
<div></div>	<div><div>+</div><div>
</div></div>
<div></div>	<div></div>
<div>[[Datei: Hilfebereich-Neue Seite mit Vorlage.png alternativtext=Eine neue Seite mit Vorlage hinzufügen none 600px Eine neue Seite mit Vorlage hinzufügen]]</div>	<div>[[Datei: Hilfebereich-Neue Seite mit Vorlage.png alternativtext=Eine neue Seite mit Vorlage hinzufügen none 600px Eine neue Seite mit Vorlage hinzufügen]]</div>
	<div><div>+</div><div></div></div>
	<div><div>+</div><div><div>__NOSTASH__</div></div></div>
	<div><div>+</div><div><div>__NODISCUSSION__</div></div></div>
	<div><div>+</div><div><div>__HIDETITLE__</div></div></div>

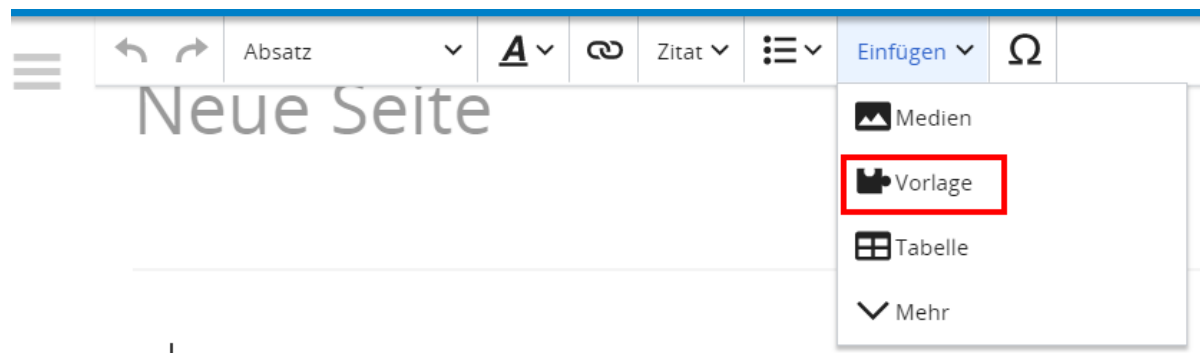
Aktuelle Version vom 2. September 2021, 12:41 Uhr

Vorlagen

Eine Vorlagenseite kann z.B. bei der Erstellung von neuen Seiten verwendet werden. Darin sind Hinweise zu gewünschten Strukturierungen oder Formatierungen enthalten.

Vorlagen verwenden

Auf einer (neuen) Seite in der Bearbeitungszeile auf Einfügen gehen → Vorlage.



Dann nach dem Vorlagenamen suchen und entsprechend einfügen.

Tipp: Es gibt in diesem Wiki eine Vorlage mit Namen "Artikelseite".

Damit können bestimmte Strukturen übernommen und dann einfach und schnell bearbeitet werden.



Hilfe:Hauptseite/Vorlagen: Unterschied zwischen den Versionen

[Versionsgeschichte interaktiv durchsuchen](#)

[Visuell Wikitext](#)

Version vom 9. März 2021, 15:29 Uhr (Quelltext anzeigen)

[OE1VCC](#) ([Diskussion](#) | [Beiträge](#))

(Die Seite wurde neu angelegt:

„**==Vorlagen==** Eine Vorlagenseite kann z.B. bei der Erstellung von neuen Seiten verwendet werden. Darin enthalten sind Hinweise zu gewünschten Strukturierungen o...“)

Markierung: 2017-Quelltext-Bearbeitung

Aktuelle Version vom 2. September 2021, 12:41 Uhr (Quelltext anzeigen)

[OE1VCC](#) ([Diskussion](#) | [Beiträge](#))

(5 dazwischenliegende Versionen desselben Benutzers werden nicht angezeigt)

Zeile 1:		Zeile 1:
–	==Vorlagen==	+
–	Eine Vorlagenseite kann z.B. bei der Erstellung von neuen Seiten verwendet werden. Darin enthalten sind Hinweise zu gewünschten Strukturierungen oder Formatierungen.	+
		+
		Eine Vorlagenseite kann z.B. bei der Erstellung von neuen Seiten verwendet werden. Darin sind Hinweise zu gewünschten Strukturierungen oder Formatierungen enthalten .
	===Vorlagen verwenden===	===Vorlagen verwenden===
–	Auf einer (neuen) Seite in der Bearbeitungszeile auf Einfügen gehen – Vorlage.	+
	[[Datei:Hilfereich-Vorlage verwenden.png alternativtext=Eine Vorlage verwenden none 600px Eine Vorlage verwenden]]	[[Datei:Hilfereich-Vorlage verwenden.png alternativtext=Eine Vorlage verwenden none 600px Eine Vorlage verwenden]]

Dann nach dem Vorlagenamen suchen und entsprechend einfügen.	
- <div>{{Box Note boxtype=tip Note text= Es gibt in diesem Wiki eine Vorlage mit Namen Artikelseite.}}</div>	+ <div>{{Box Note boxtype=tip Note text= Es gibt in diesem Wiki eine Vorlage mit Namen "Artikelseite".}}</div>
Damit können bestimmte Strukturen übernommen und dann einfach und schnell bearbeitet werden.	
	+ <div></div>
	+ <div>
</div>
[[Datei: Hilfebereich-Neue Seite mit Vorlage.png alternativtext=Eine neue Seite mit Vorlage hinzufügen none 600px Eine neue Seite mit Vorlage hinzufügen]]	
	+ <div></div>
	+ <div>__NOSTASH__</div>
	+ <div>__NODISCUSSION__</div>
	+ <div>__HIDETITLE__</div>

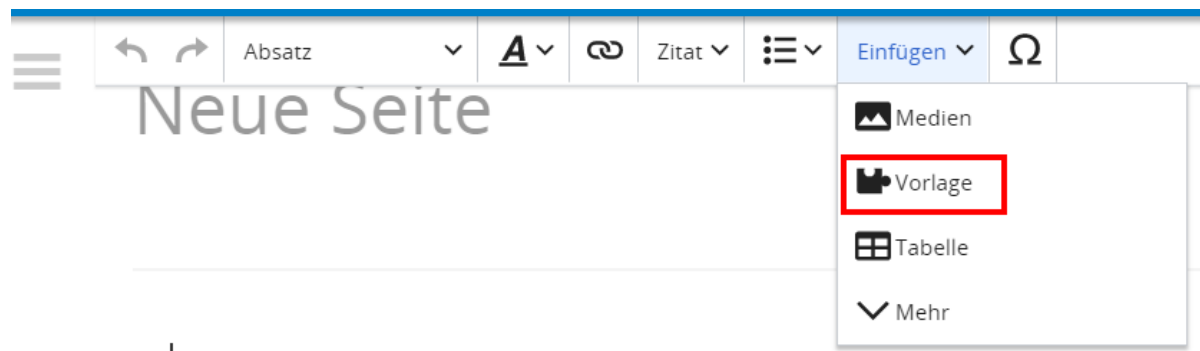
Aktuelle Version vom 2. September 2021, 12:41 Uhr

Vorlagen

Eine Vorlagenseite kann z.B. bei der Erstellung von neuen Seiten verwendet werden. Darin sind Hinweise zu gewünschten Strukturierungen oder Formatierungen enthalten.

Vorlagen verwenden

Auf einer (neuen) Seite in der Bearbeitungszeile auf Einfügen gehen → Vorlage.



Dann nach dem Vorlagenamen suchen und entsprechend einfügen.

Tipp: Es gibt in diesem Wiki eine Vorlage mit Namen "Artikelseite".

Damit können bestimmte Strukturen übernommen und dann einfach und schnell bearbeitet werden.



3.7 Vorlagen nutzen

[Versionsgeschichte interaktiv durchsuchen](#)
[Visuell Wikitext](#)

Version vom 9. März 2021, 15:29 Uhr (Quelltext anzeigen)

OE1VCC ([Diskussion](#) | [Beiträge](#))

(Die Seite wurde neu angelegt:
 „==Vorlagen== Eine Vorlagenseite kann z.B.
 bei der Erstellung von neuen Seiten
 verwendet werden. Darin enthalten sind
 Hinweise zu gewünschten Strukturierungen
 o...“)

Markierung: 2017-Quelltext-Bearbeitung

Aktuelle Version vom 2. September 2021, 12:41 Uhr (Quelltext anzeigen)

OE1VCC ([Diskussion](#) | [Beiträge](#))

(5 dazwischenliegende Versionen desselben Benutzers werden nicht angezeigt)

Zeile 1:

– ==Vorlagen==

– Eine Vorlagenseite kann z.B. bei der Erstellung von neuen Seiten verwendet werden. Darin **enthalten** sind Hinweise zu gewünschten Strukturierungen oder Formatierungen.

– ===Vorlagen verwenden===

– Auf einer (neuen) Seite in der Bearbeitungszeile auf Einfügen gehen – Vorlage.

– [[Datei:Hilfebereich-Vorlage verwenden.png|alternativtext=Eine Vorlage verwenden |none|600px|Eine Vorlage verwenden]]

Zeile 1:

+ **<bookshelf src="Buch:Wiki-Benutzerhandbuch" />**

+ ==Vorlagen==

+ Eine Vorlagenseite kann z.B. bei der Erstellung von neuen Seiten verwendet werden. Darin sind Hinweise zu gewünschten Strukturierungen oder Formatierungen **enthalten**.

– ===Vorlagen verwenden===

+ Auf einer (neuen) Seite in der Bearbeitungszeile auf Einfügen gehen → Vorlage.

– [[Datei:Hilfebereich-Vorlage verwenden.png|alternativtext=Eine Vorlage verwenden |none|600px|Eine Vorlage verwenden]]

<div>Dann nach dem Vorlagenamen suchen und entsprechend einfügen.</div>	<div>Dann nach dem Vorlagenamen suchen und entsprechend einfügen.</div>
<div>-<div>{{Box Note boxtype=tip Note text= Es gibt in diesem Wiki eine Vorlage mit Namen Artikelseite.}}</div></div>	<div>+<div>{{Box Note boxtype=tip Note text= Es gibt in diesem Wiki eine Vorlage mit Namen "Artikelseite".}}</div></div>
<div></div>	<div></div>
<div>Damit können bestimmte Strukturen übernommen und dann einfach und schnell bearbeitet werden.</div>	<div>Damit können bestimmte Strukturen übernommen und dann einfach und schnell bearbeitet werden.</div>
<div></div>	<div>+<div></div></div>
<div></div>	<div>+<div>
</div></div>
<div></div>	<div></div>
<div>[[Datei: Hilfebereich-Neue Seite mit Vorlage.png alternativtext=Eine neue Seite mit Vorlage hinzufügen none 600px Eine neue Seite mit Vorlage hinzufügen]]</div>	<div>[[Datei: Hilfebereich-Neue Seite mit Vorlage.png alternativtext=Eine neue Seite mit Vorlage hinzufügen none 600px Eine neue Seite mit Vorlage hinzufügen]]</div>
	<div>+<div></div></div>
	<div>+<div>__NOSTASH__</div></div>
	<div>+<div>__NODISCUSSION__</div></div>
	<div>+<div>__HIDETITLE__</div></div>

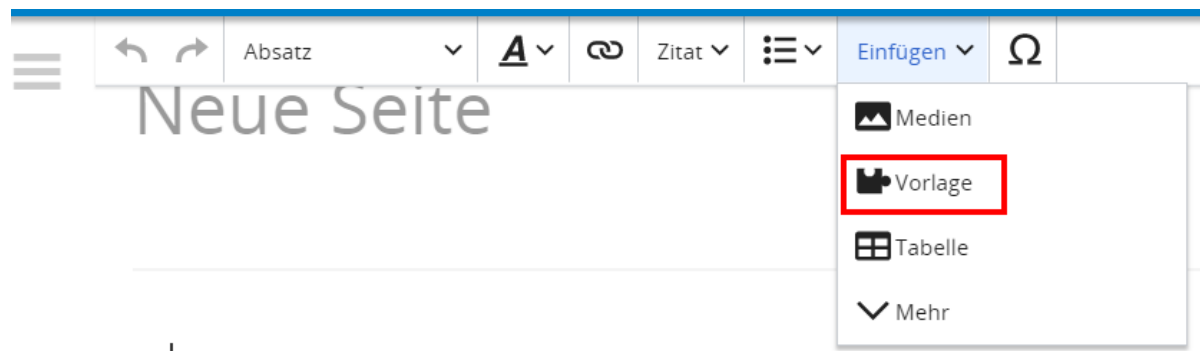
Aktuelle Version vom 2. September 2021, 12:41 Uhr

Vorlagen

Eine Vorlagenseite kann z.B. bei der Erstellung von neuen Seiten verwendet werden. Darin sind Hinweise zu gewünschten Strukturierungen oder Formatierungen enthalten.

Vorlagen verwenden

Auf einer (neuen) Seite in der Bearbeitungszeile auf Einfügen gehen → Vorlage.



Dann nach dem Vorlagenamen suchen und entsprechend einfügen.

Tipp: Es gibt in diesem Wiki eine Vorlage mit Namen "Artikelseite".

Damit können bestimmte Strukturen übernommen und dann einfach und schnell bearbeitet werden.

