

Inhaltsverzeichnis

1. Hilfe:Hauptseite/Vorlagen	10
2. Benutzerin:OE1VCC	6

3.7 Vorlagen nutzen

Versionsgeschichte interaktiv durchsuchen
Visuell Wikitext

Version vom 9. März 2021, 17:11 Uhr (Quelltext anzeigen)

OE1VCC ([Diskussion](#) | [Beiträge](#))

K

Markierung: 2017-Quelltext-Bearbeitung

← [Zum vorherigen Versionsunterschied](#)

Aktuelle Version vom 2. September 2021, 12:41 Uhr (Quelltext anzeigen)

OE1VCC ([Diskussion](#) | [Beiträge](#))

(3 dazwischenliegende Versionen desselben Benutzers werden nicht angezeigt)

Zeile 1:	Zeile 1:
=Vorlagen=	<bookshelf src="Buch:Wiki-Benutzerhandbuch" />
– Eine Vorlageseite kann z.B. bei der Erstellung von neuen Seiten verwendet werden. Darin enthalten sind Hinweise zu gewünschten Strukturierungen oder Formatierungen.	+ Eine Vorlageseite kann z.B. bei der Erstellung von neuen Seiten verwendet werden. Darin sind Hinweise zu gewünschten Strukturierungen oder Formatierungen enthalten .
===Vorlagen verwenden===	===Vorlagen verwenden===
– Auf einer (neuen) Seite in der Bearbeitungszeile auf Einfügen gehen – Vorlage.	+ Auf einer (neuen) Seite in der Bearbeitungszeile auf Einfügen gehen → Vorlage.
[[Datei:Hilfebereich-Vorlage verwenden.png alternativtext=Eine Vorlage verwenden none 600px Eine Vorlage verwenden]]	[[Datei:Hilfebereich-Vorlage verwenden.png alternativtext=Eine Vorlage verwenden none 600px Eine Vorlage verwenden]]
Dann nach dem Vorlagenamen suchen und entsprechend einfügen.	Dann nach dem Vorlagenamen suchen und entsprechend einfügen.
– {{Box Note boxtype=tip Note text= Es gibt in diesem Wiki eine Vorlage mit Namen Artikelseite.}}	+ {{Box Note boxtype=tip Note text= Es gibt in diesem Wiki eine Vorlage mit Namen "Artikelseite".}}
Damit können bestimmte Strukturen übernommen und dann einfach und schnell bearbeitet werden.	Damit können bestimmte Strukturen übernommen und dann einfach und schnell bearbeitet werden.

	+	
	+	
[[Datei: Hilfebereich-Neue Seite mit Vorlage.png alternativtext=Eine neue Seite mit Vorlage hinzufügen none 600px Eine neue Seite mit Vorlage hinzufügen]]		[[Datei: Hilfebereich-Neue Seite mit Vorlage.png alternativtext=Eine neue Seite mit Vorlage hinzufügen none 600px Eine neue Seite mit Vorlage hinzufügen]]
Zeile 15:		Zeile 18:
__NOSTASH__		__NOSTASH__
__NODISCUSSION__		__NODISCUSSION__
- __NOTITLE__	+	__HIDETITLE__

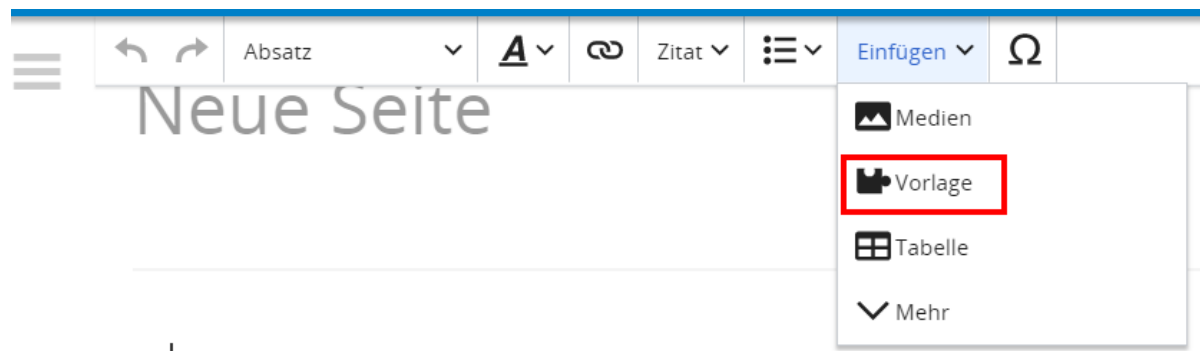
Aktuelle Version vom 2. September 2021, 12:41 Uhr

Vorlagen

Eine Vorlagenseite kann z.B. bei der Erstellung von neuen Seiten verwendet werden. Darin sind Hinweise zu gewünschten Strukturierungen oder Formatierungen enthalten.

Vorlagen verwenden

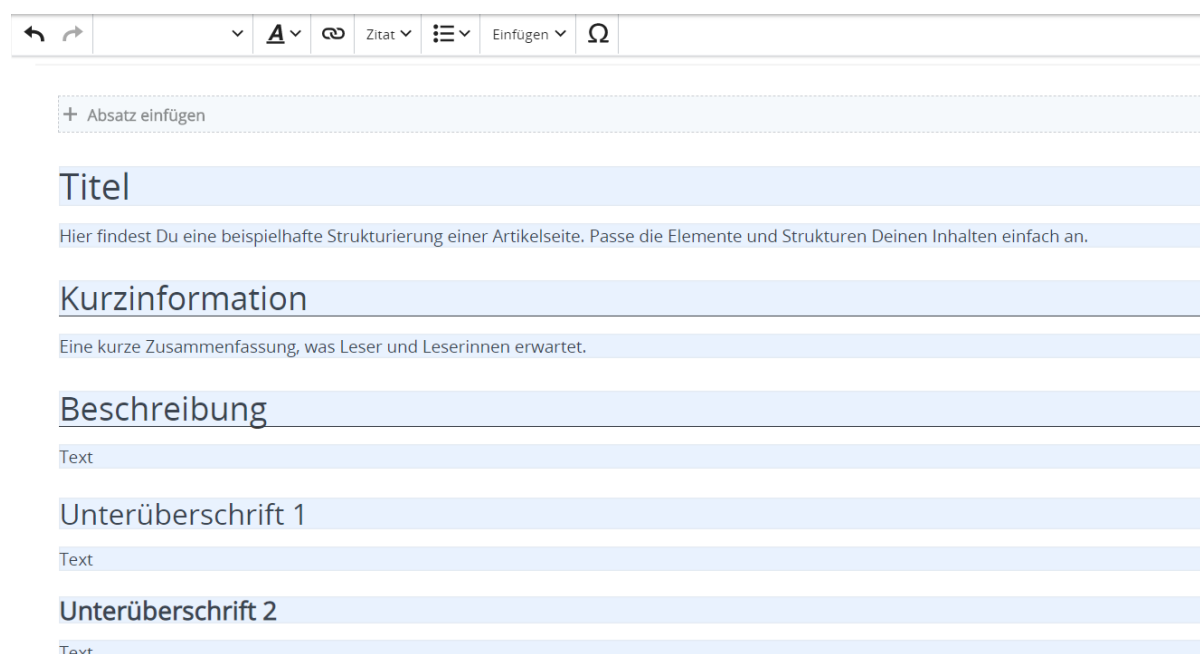
Auf einer (neuen) Seite in der Bearbeitungszeile auf Einfügen gehen → Vorlage.



Dann nach dem Vorlagenamen suchen und entsprechend einfügen.

Tipp: Es gibt in diesem Wiki eine Vorlage mit Namen "Artikelseite".

Damit können bestimmte Strukturen übernommen und dann einfach und schnell bearbeitet werden.



Hilfe:Hauptseite/Vorlagen: Unterschied zwischen den Versionen

[Versionsgeschichte interaktiv durchsuchen](#)

[Visuell Wikitext](#)

Version vom 9. März 2021, 17:11 Uhr (Quelltext anzeigen)

[OE1VCC](#) ([Diskussion](#) | [Beiträge](#))

K

Markierung: 2017-Quelltext-Bearbeitung

[← Zum vorherigen Versionsunterschied](#)

Aktuelle Version vom 2. September 2021, 12:41 Uhr (Quelltext anzeigen)

[OE1VCC](#) ([Diskussion](#) | [Beiträge](#))

(3 dazwischenliegende Versionen desselben Benutzers werden nicht angezeigt)

Zeile 1:	Zeile 1:
<div>=Vorlagen=</div>	<div>+<bookshelf src="Buch:Wiki-Benutzerhandbuch" /></div>
<div>– Eine Vorlageseite kann z.B. bei der Erstellung von neuen Seiten verwendet werden. Darin enthalten sind Hinweise zu gewünschten Strukturierungen oder Formatierungen.</div>	<div>+ Eine Vorlageseite kann z.B. bei der Erstellung von neuen Seiten verwendet werden. Darin sind Hinweise zu gewünschten Strukturierungen oder Formatierungen enthalten.</div>
<div></div>	<div></div>
<div>===Vorlagen verwenden===</div>	<div>===Vorlagen verwenden===</div>
<div>– Auf einer (neuen) Seite in der Bearbeitungszeile auf Einfügen gehen – Vorlage.</div>	<div>+ Auf einer (neuen) Seite in der Bearbeitungszeile auf Einfügen gehen → Vorlage.</div>
<div>[[Datei:Hilfebereich-Vorlage verwenden.png alternativtext=Eine Vorlage verwenden none 600px Eine Vorlage verwenden]]</div>	<div>[[Datei:Hilfebereich-Vorlage verwenden.png alternativtext=Eine Vorlage verwenden none 600px Eine Vorlage verwenden]]</div>
<div></div>	<div></div>
<div>Dann nach dem Vorlagenamen suchen und entsprechend einfügen.</div>	<div>Dann nach dem Vorlagenamen suchen und entsprechend einfügen.</div>
<div>– {{Box Note boxtype=tip Note text= Es gibt in diesem Wiki eine Vorlage mit Namen Artikelseite.}}</div>	<div>+ {{Box Note boxtype=tip Note text= Es gibt in diesem Wiki eine Vorlage mit Namen "Artikelseite".}}</div>
<div></div>	<div></div>

Damit können bestimmte Strukturen übernommen und dann einfach und schnell bearbeitet werden.

Damit können bestimmte Strukturen übernommen und dann einfach und schnell bearbeitet werden.

+

+

[[Datei: Hilfebereich-Neue Seite mit Vorlage.png |alternativtext=Eine neue Seite mit Vorlage hinzufügen|none|600px|Eine neue Seite mit Vorlage hinzufügen]]

[[Datei: Hilfebereich-Neue Seite mit Vorlage.png |alternativtext=Eine neue Seite mit Vorlage hinzufügen|none|600px|Eine neue Seite mit Vorlage hinzufügen]]

Zeile 15:

Zeile 18:

__NOSTASH__

__NOSTASH__

__NODISCUSSION__

__NODISCUSSION__

- __NOTITLE__

+ __HIDETITLE__

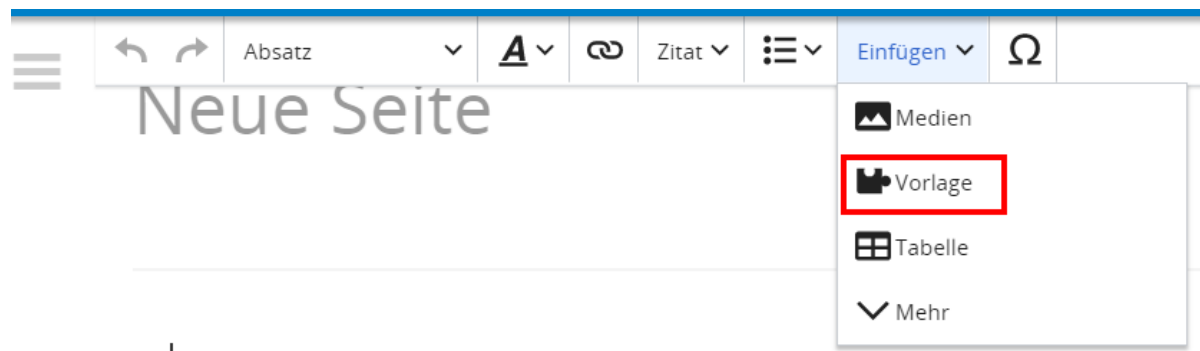
Aktuelle Version vom 2. September 2021, 12:41 Uhr

Vorlagen

Eine Vorlagenseite kann z.B. bei der Erstellung von neuen Seiten verwendet werden. Darin sind Hinweise zu gewünschten Strukturierungen oder Formatierungen enthalten.

Vorlagen verwenden

Auf einer (neuen) Seite in der Bearbeitungszeile auf Einfügen gehen → Vorlage.



Dann nach dem Vorlagenamen suchen und entsprechend einfügen.

Tipp: Es gibt in diesem Wiki eine Vorlage mit Namen "Artikelseite".

Damit können bestimmte Strukturen übernommen und dann einfach und schnell bearbeitet werden.



3.7 Vorlagen nutzen

Versionsgeschichte interaktiv durchsuchen
Visuell Wikitext

Version vom 9. März 2021, 17:11 Uhr (Quelltext anzeigen)

OE1VCC ([Diskussion](#) | [Beiträge](#))

K

Markierung: 2017-Quelltext-Bearbeitung

← [Zum vorherigen Versionsunterschied](#)

Aktuelle Version vom 2. September 2021, 12:41 Uhr (Quelltext anzeigen)

OE1VCC ([Diskussion](#) | [Beiträge](#))

(3 dazwischenliegende Versionen desselben Benutzers werden nicht angezeigt)

Zeile 1:	Zeile 1:
=Vorlagen=	<bookshelf src="Buch:Wiki-Benutzerhandbuch" />
– Eine Vorlageseite kann z.B. bei der Erstellung von neuen Seiten verwendet werden. Darin enthalten sind Hinweise zu gewünschten Strukturierungen oder Formatierungen.	+ Eine Vorlageseite kann z.B. bei der Erstellung von neuen Seiten verwendet werden. Darin sind Hinweise zu gewünschten Strukturierungen oder Formatierungen enthalten .
===Vorlagen verwenden===	===Vorlagen verwenden===
– Auf einer (neuen) Seite in der Bearbeitungszeile auf Einfügen gehen – Vorlage.	+ Auf einer (neuen) Seite in der Bearbeitungszeile auf Einfügen gehen → Vorlage.
[[Datei:Hilfebereich-Vorlage verwenden.png alternativtext=Eine Vorlage verwenden none 600px Eine Vorlage verwenden]]	[[Datei:Hilfebereich-Vorlage verwenden.png alternativtext=Eine Vorlage verwenden none 600px Eine Vorlage verwenden]]
Dann nach dem Vorlagenamen suchen und entsprechend einfügen.	Dann nach dem Vorlagenamen suchen und entsprechend einfügen.
– {{Box Note boxtype=tip Note text= Es gibt in diesem Wiki eine Vorlage mit Namen Artikelseite.}}	+ {{Box Note boxtype=tip Note text= Es gibt in diesem Wiki eine Vorlage mit Namen "Artikelseite".}}
Damit können bestimmte Strukturen übernommen und dann einfach und schnell bearbeitet werden.	Damit können bestimmte Strukturen übernommen und dann einfach und schnell bearbeitet werden.

	+	
	+	
[[Datei: Hilfebereich-Neue Seite mit Vorlage.png alternativtext=Eine neue Seite mit Vorlage hinzufügen none 600px Eine neue Seite mit Vorlage hinzufügen]]		[[Datei: Hilfebereich-Neue Seite mit Vorlage.png alternativtext=Eine neue Seite mit Vorlage hinzufügen none 600px Eine neue Seite mit Vorlage hinzufügen]]
Zeile 15:		Zeile 18:
__NOSTASH__		__NOSTASH__
__NODISCUSSION__		__NODISCUSSION__
- __NOTITLE__	+	__HIDETITLE__


Aktuelle Version vom 2. September 2021, 12:41 Uhr

Vorlagen

Eine Vorlagenseite kann z.B. bei der Erstellung von neuen Seiten verwendet werden. Darin sind Hinweise zu gewünschten Strukturierungen oder Formatierungen enthalten.

Vorlagen verwenden

Auf einer (neuen) Seite in der Bearbeitungszeile auf Einfügen gehen → Vorlage.



Dann nach dem Vorlagenamen suchen und entsprechend einfügen.

Tipp: Es gibt in diesem Wiki eine Vorlage mit Namen "Artikelseite".

Damit können bestimmte Strukturen übernommen und dann einfach und schnell bearbeitet werden.

