

Inhaltsverzeichnis

1. Hilfe:Hauptseite/Vorlagen	6
2. Benutzerin:OE1VCC	4

3.7 Vorlagen nutzen

[Versionsgeschichte interaktiv durchsuchen](#)
[Visuell Wikitext](#)

Version vom 9. März 2021, 15:29 Uhr (Quelltext anzeigen)

[OE1VCC](#) ([Diskussion](#) | [Beiträge](#))

(Die Seite wurde neu angelegt:
 „==Vorlagen== Eine Vorlagenseite kann z.B.
 bei der Erstellung von neuen Seiten
 verwendet werden. Darin enthalten sind
 Hinweise zu gewünschten Strukturierungen
 o...”)

Markierung: 2017-Quelltext-Bearbeitung

Version vom 9. März 2021, 15:30 Uhr (Quelltext anzeigen)

[OE1VCC](#) ([Diskussion](#) | [Beiträge](#))

Markierung: 2017-Quelltext-Bearbeitung
[Zum nächsten Versionsunterschied →](#)

Zeile 12:

```
[[Datei: Hilfebereich-Neue Seite mit
Vorlage.png |alternativtext=Eine neue
Seite mit Vorlage
hinzufügen|none|600px|Eine neue Seite
mit Vorlage hinzufügen]]
```

Zeile 12:

```
[[Datei: Hilfebereich-Neue Seite mit
Vorlage.png |alternativtext=Eine neue
Seite mit Vorlage
hinzufügen|none|600px|Eine neue Seite
mit Vorlage hinzufügen]]
```

+

+

+

+

__NOSTASH__

__NODISCUSSION__

__HIDETITLE__

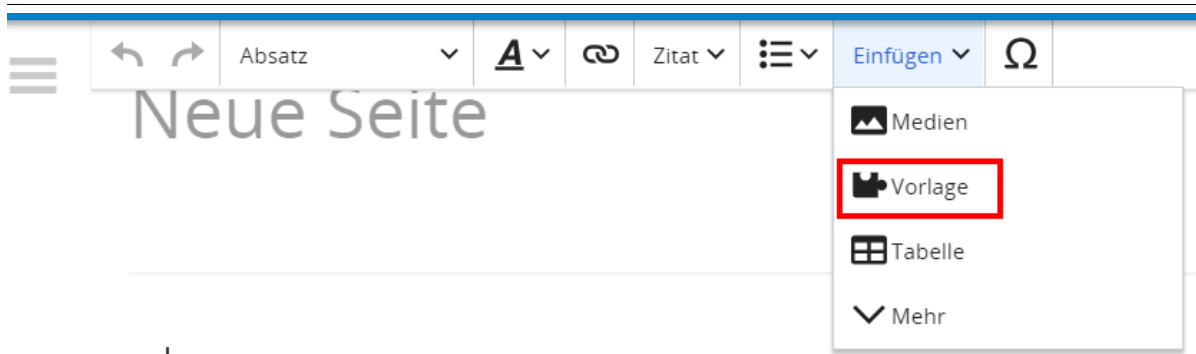
Version vom 9. März 2021, 15:30 Uhr

Vorlagen

Eine Vorlagenseite kann z.B. bei der Erstellung von neuen Seiten verwendet werden. Darin enthalten sind Hinweise zu gewünschten Strukturierungen oder Formatierungen.

Vorlagen verwenden

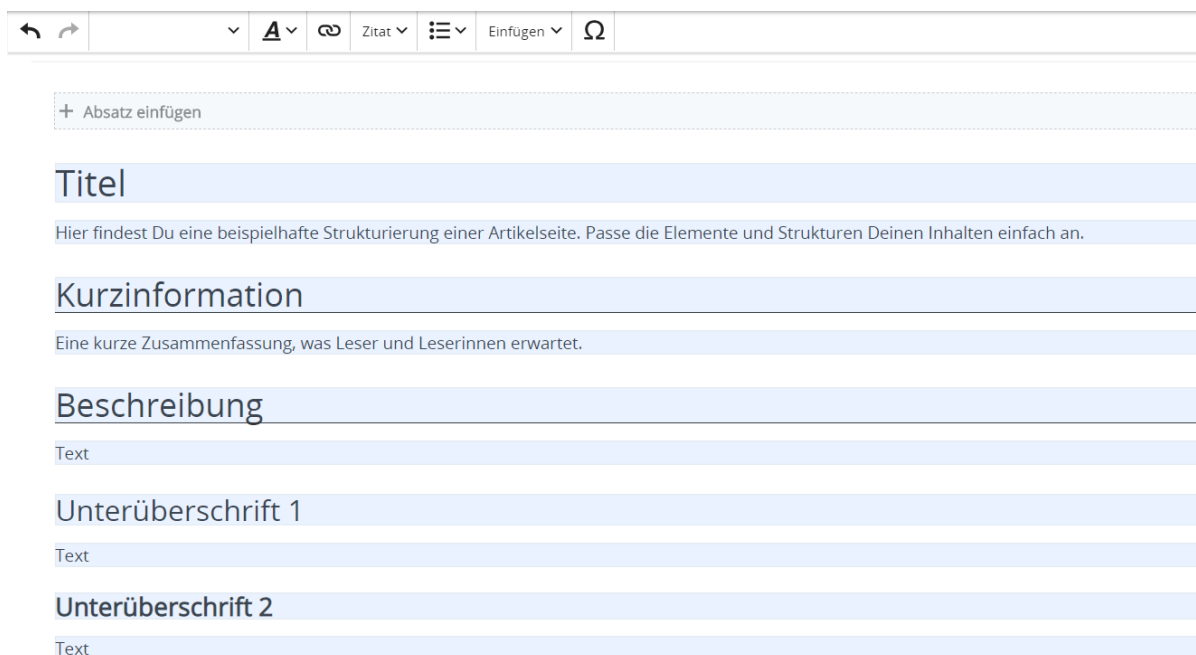
Auf einer (neuen) Seite in der Bearbeitungszeile auf Einfügen gehen – Vorlage.



Dann nach dem Vorlagenamen suchen und entsprechend einfügen.

Tipp: Es gibt in diesem Wiki eine Vorlage mit Namen Artikelseite.

Damit können bestimmte Strukturen übernommen und dann einfach und schnell bearbeitet werden.



Hilfe:Hauptseite/Vorlagen: Unterschied zwischen den Versionen

[Versionsgeschichte interaktiv durchsuchen](#)

[Visuell Wikitext](#)

Version vom 9. März 2021, 15:29 Uhr (Quelltext anzeigen)

[OE1VCC](#) ([Diskussion](#) | [Beiträge](#))

(Die Seite wurde neu angelegt:

„==Vorlagen== Eine Vorlagenseite kann z.B. bei der Erstellung von neuen Seiten verwendet werden. Darin enthalten sind Hinweise zu gewünschten Strukturierungen o...)“)

[Markierung](#): 2017-Quelltext-Bearbeitung

Version vom 9. März 2021, 15:30 Uhr (Quelltext anzeigen)

[OE1VCC](#) ([Diskussion](#) | [Beiträge](#))

[Markierung](#): 2017-Quelltext-Bearbeitung

[Zum nächsten Versionsunterschied →](#)

Zeile 12:

```
[[Datei: Hilfebereich-Neue Seite mit
Vorlage.png |alternativtext=Eine neue
Seite mit Vorlage
hinzufügen|none|600px|Eine neue Seite
mit Vorlage hinzufügen]]
```

Zeile 12:

```
[[Datei: Hilfebereich-Neue Seite mit
Vorlage.png |alternativtext=Eine neue
Seite mit Vorlage
hinzufügen|none|600px|Eine neue Seite
mit Vorlage hinzufügen]]
```

+

+

+

+

__NOSTASH__

__NODISCUSSION__

__HIDETITLE__

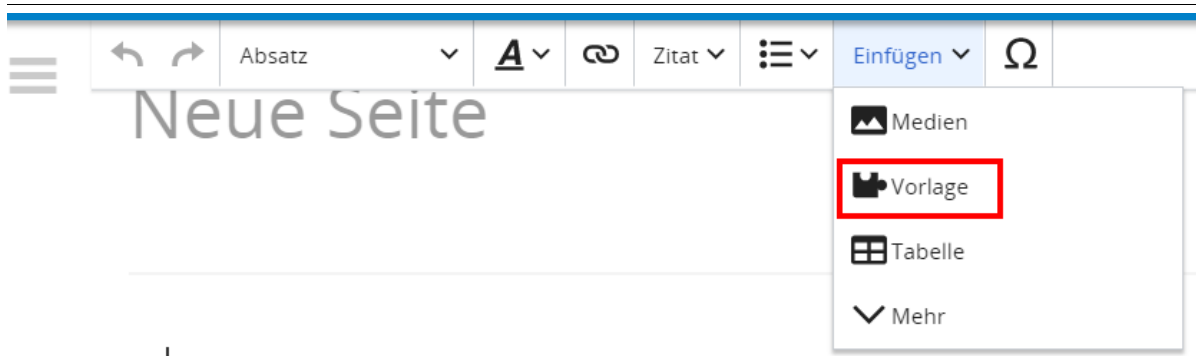
Version vom 9. März 2021, 15:30 Uhr

Vorlagen

Eine Vorlagenseite kann z.B. bei der Erstellung von neuen Seiten verwendet werden. Darin enthalten sind Hinweise zu gewünschten Strukturierungen oder Formatierungen.

Vorlagen verwenden

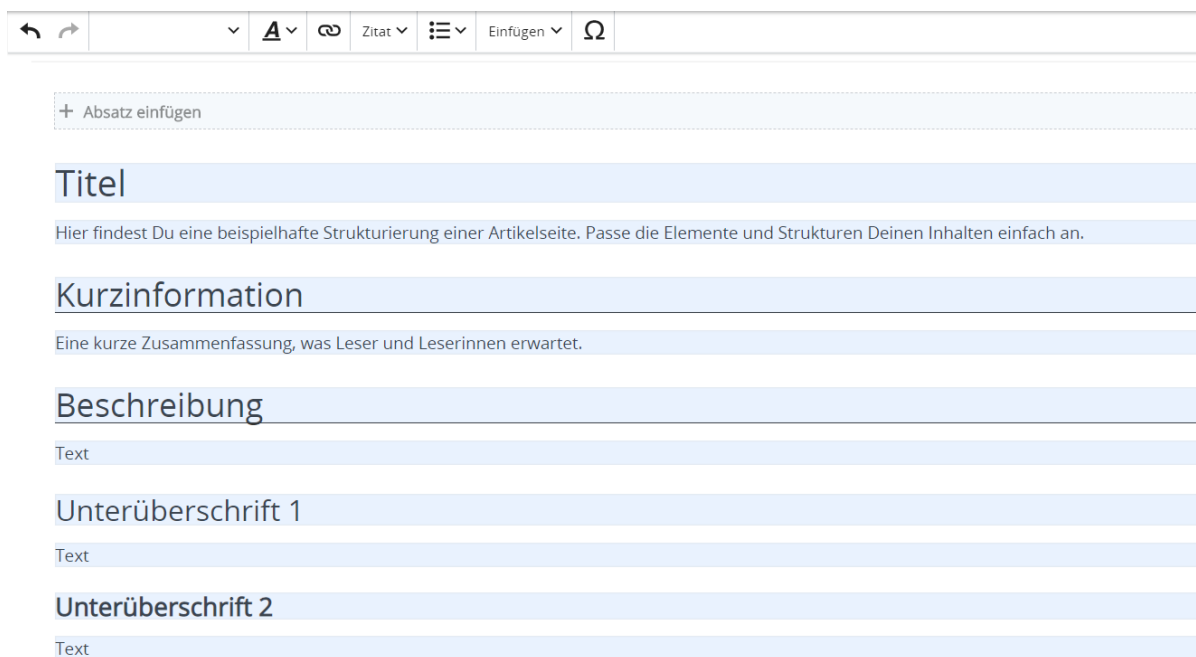
Auf einer (neuen) Seite in der Bearbeitungszeile auf Einfügen gehen – Vorlage.



Dann nach dem Vorlagenamen suchen und entsprechend einfügen.

Tipp: Es gibt in diesem Wiki eine Vorlage mit Namen Artikelseite.

Damit können bestimmte Strukturen übernommen und dann einfach und schnell bearbeitet werden.



3.7 Vorlagen nutzen

[Versionsgeschichte interaktiv durchsuchen](#)
[Visuell Wikitext](#)

Version vom 9. März 2021, 15:29 Uhr (Quelltext anzeigen)

[OE1VCC](#) ([Diskussion](#) | [Beiträge](#))

(Die Seite wurde neu angelegt:
 „==Vorlagen== Eine Vorlagenseite kann z.B.
 bei der Erstellung von neuen Seiten
 verwendet werden. Darin enthalten sind
 Hinweise zu gewünschten Strukturierungen
 o...”)

Markierung: 2017-Quelltext-Bearbeitung

Version vom 9. März 2021, 15:30 Uhr (Quelltext anzeigen)

[OE1VCC](#) ([Diskussion](#) | [Beiträge](#))

Markierung: 2017-Quelltext-Bearbeitung
[Zum nächsten Versionsunterschied →](#)

Zeile 12:

```
[[Datei: Hilfebereich-Neue Seite mit
Vorlage.png |alternativtext=Eine neue
Seite mit Vorlage
hinzufügen|none|600px|Eine neue Seite
mit Vorlage hinzufügen]]
```

Zeile 12:

```
[[Datei: Hilfebereich-Neue Seite mit
Vorlage.png |alternativtext=Eine neue
Seite mit Vorlage
hinzufügen|none|600px|Eine neue Seite
mit Vorlage hinzufügen]]
```

+

+

+

+

__NOSTASH__

__NODISCUSSION__

__HIDETITLE__

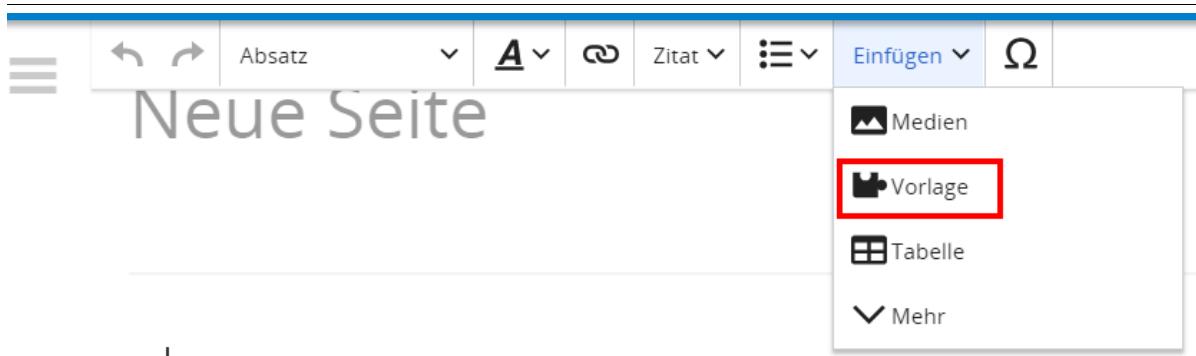
Version vom 9. März 2021, 15:30 Uhr

Vorlagen

Eine Vorlagenseite kann z.B. bei der Erstellung von neuen Seiten verwendet werden. Darin enthalten sind Hinweise zu gewünschten Strukturierungen oder Formatierungen.

Vorlagen verwenden

Auf einer (neuen) Seite in der Bearbeitungszeile auf Einfügen gehen – Vorlage.



Dann nach dem Vorlagenamen suchen und entsprechend einfügen.

Tipp: Es gibt in diesem Wiki eine Vorlage mit Namen Artikelseite.

Damit können bestimmte Strukturen übernommen und dann einfach und schnell bearbeitet werden.

