
Inhaltsverzeichnis

3.7 Vorlagen nutzen

Versionsgeschichte interaktiv durchsuchen
VisuellWikitext

Version vom 9. März 2021, 17:12 Uhr (Quelltext anzeigen)

OE1VCC (Diskussion | Beiträge)

K

Markierung: 2017-Quelltext-Bearbeitung

← Zum vorherigen Versionsunterschied

Version vom 9. März 2021, 17:14 Uhr (Quelltext anzeigen)

OE1VCC (Diskussion | Beiträge)

K

Markierung: Visuelle Bearbeitung

Zum nächsten Versionsunterschied →

Zeile 1:

=Vorlagen=

– Eine Vorlagenseite kann z.B. bei der Erstellung von neuen Seiten verwendet werden. Darin **enthalten** sind Hinweise zu gewünschten Strukturierungen oder Formatierungen.

===Vorlagen verwenden===

– Auf einer (neuen) Seite in der Bearbeitungszeile auf Einfügen gehen – Vorlage.

```
[[Datei:Hilfereich-Vorlage verwenden.png|alternativtext=Eine Vorlage verwenden|none|600px|Eine Vorlage verwenden]]
```

Dann nach dem Vorlagenamen suchen und entsprechend einfügen.

– {{Box Note|boxtype=tip|Note text= Es gibt in diesem Wiki eine Vorlage mit Namen Artikelseite.}}

Damit können bestimmte Strukturen übernommen und dann einfach und schnell bearbeitet werden.

Zeile 1:

=Vorlagen=

– Eine Vorlagenseite kann z.B. bei der Erstellung von neuen Seiten verwendet werden. Darin sind Hinweise zu gewünschten Strukturierungen oder Formatierungen **enthalten**.

===Vorlagen verwenden===

– Auf einer (neuen) Seite in der Bearbeitungszeile auf Einfügen gehen → Vorlage.

```
[[Datei:Hilfereich-Vorlage verwenden.png|alternativtext=Eine Vorlage verwenden|none|600px|Eine Vorlage verwenden]]
```

Dann nach dem Vorlagenamen suchen und entsprechend einfügen.

– {{Box Note|boxtype=tip|Note text= Es gibt in diesem Wiki eine Vorlage mit Namen "Artikelseite".}}

Damit können bestimmte Strukturen übernommen und dann einfach und schnell bearbeitet werden.

+

+


```
[[Datei: Hilfebereich-Neue Seite mit  
Vorlage.png |alternativtext=Eine neue  
Seite mit Vorlage  
hinzufügen|none|600px|Eine neue Seite  
mit Vorlage hinzufügen]]
```

```
[[Datei: Hilfebereich-Neue Seite mit  
Vorlage.png |alternativtext=Eine neue  
Seite mit Vorlage  
hinzufügen|none|600px|Eine neue Seite  
mit Vorlage hinzufügen]]
```

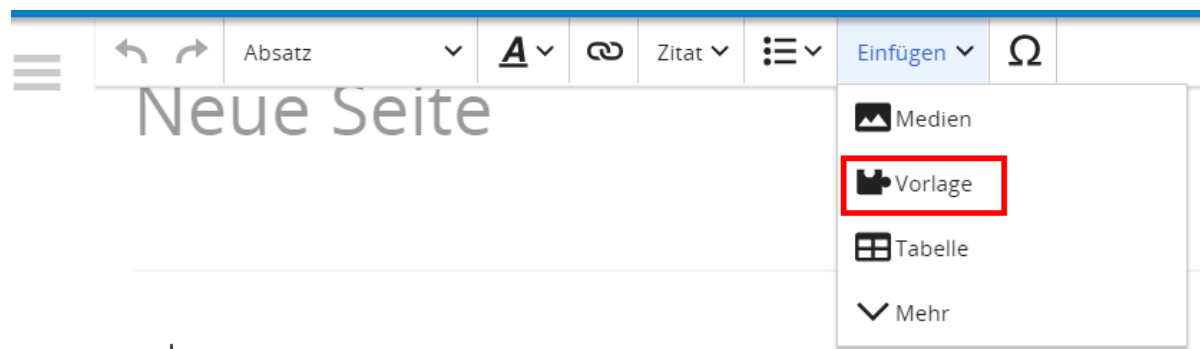
Version vom 9. März 2021, 17:14 Uhr

Vorlagen

Eine Vorlageseite kann z.B. bei der Erstellung von neuen Seiten verwendet werden. Darin sind Hinweise zu gewünschten Strukturierungen oder Formatierungen enthalten.

Vorlagen verwenden

Auf einer (neuen) Seite in der Bearbeitungszeile auf Einfügen gehen → Vorlage.



Dann nach dem Vorlagenamen suchen und entsprechend einfügen.

Tipp: Es gibt in diesem Wiki eine Vorlage mit Namen "Artikelseite".

Damit können bestimmte Strukturen übernommen und dann einfach und schnell bearbeitet werden.


↶

↷


▼

A

▼



Zitat ▼



▼

Einfügen ▼

Ω

+ Absatz einfügen

Titel

Hier findest Du eine beispielhafte Strukturierung einer Artikelseite. Passe die Elemente und Strukturen Deinen Inhalten einfach an.

Kurzinformation

Eine kurze Zusammenfassung, was Leser und Leserinnen erwartet.

Beschreibung

Text

Unterüberschrift 1

Text

Unterüberschrift 2

Text