

Inhaltsverzeichnis

1. Hilfe:Hauptseite/Vorlagen	6
2. Benutzerin:OE1VCC	4

3.7 Vorlagen nutzen

[Versionsgeschichte interaktiv durchsuchen](#)
[Visuell Wikitext](#)

Version vom 9. März 2021, 17:11 Uhr (Quelltext anzeigen)

OE1VCC ([Diskussion](#) | [Beiträge](#))

K

Markierung: 2017-Quelltext-Bearbeitung

[← Zum vorherigen Versionsunterschied](#)

Version vom 9. März 2021, 17:12 Uhr (Quelltext anzeigen)

OE1VCC ([Diskussion](#) | [Beiträge](#))

K

Markierung: 2017-Quelltext-Bearbeitung

[Zum nächsten Versionsunterschied →](#)

Zeile 15:

–

Zeile 15:

+

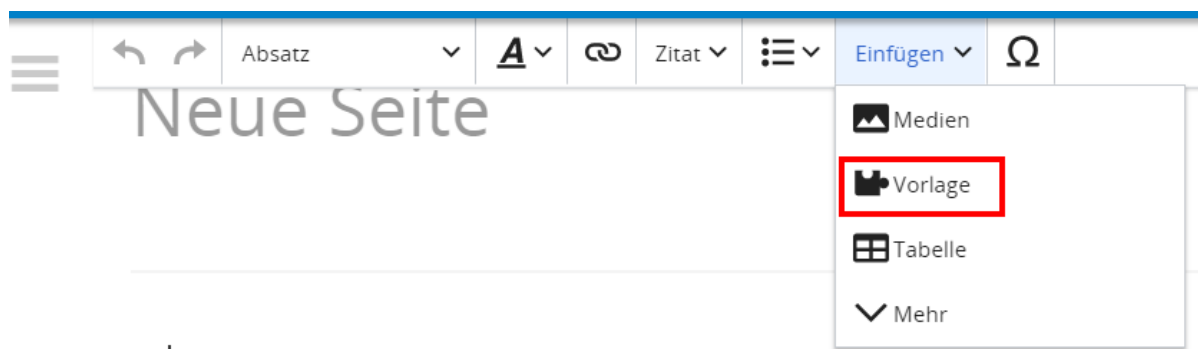
Version vom 9. März 2021, 17:12 Uhr

Vorlagen

Eine Vorlageseite kann z.B. bei der Erstellung von neuen Seiten verwendet werden. Darin enthalten sind Hinweise zu gewünschten Strukturierungen oder Formatierungen.

Vorlagen verwenden

Auf einer (neuen) Seite in der Bearbeitungszeile auf Einfügen gehen – Vorlage.



Dann nach dem Vorlagenamen suchen und entsprechend einfügen.

Tipp: Es gibt in diesem Wiki eine Vorlage mit Namen Artikelseite.

Damit können bestimmte Strukturen übernommen und dann einfach und schnell bearbeitet werden.

↶

↷

▼

A

▼

↻

Zitat ▼

☰

▼

Einfügen ▼

Ω

+ Absatz einfügen

Titel

Hier findest Du eine beispielhafte Strukturierung einer Artikelseite. Passe die Elemente und Strukturen Deinen Inhalten einfach an.

Kurzinformation

Eine kurze Zusammenfassung, was Leser und Leserinnen erwartet.

Beschreibung

Text

Unterüberschrift 1

Text

Unterüberschrift 2

Text

Hilfe:Hauptseite/Vorlagen: Unterschied zwischen den Versionen

Versionsgeschichte interaktiv durchsuchen

Visuell Wikitext

Version vom 9. März 2021, 17:11 Uhr (Quelltext anzeigen)

OE1VCC ([Diskussion](#) | [Beiträge](#))

K

Markierung: 2017-Quelltext-Bearbeitung

← Zum vorherigen Versionsunterschied

Version vom 9. März 2021, 17:12 Uhr (Quelltext anzeigen)

OE1VCC ([Diskussion](#) | [Beiträge](#))

K

Markierung: 2017-Quelltext-Bearbeitung

Zum nächsten Versionsunterschied →

Zeile 15:

__NOSTASH__

__NODISCUSSION__

– __NOTITLE__

Zeile 15:

__NOSTASH__

__NODISCUSSION__

+ __HIDETITLE__

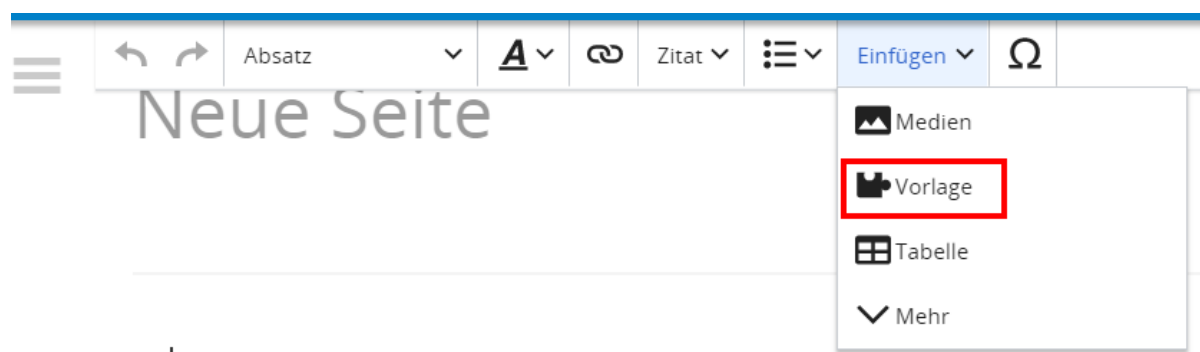
Version vom 9. März 2021, 17:12 Uhr

Vorlagen

Eine Vorlagenseite kann z.B. bei der Erstellung von neuen Seiten verwendet werden. Darin enthalten sind Hinweise zu gewünschten Strukturierungen oder Formatierungen.

Vorlagen verwenden

Auf einer (neuen) Seite in der Bearbeitungszeile auf Einfügen gehen – Vorlage.



Dann nach dem Vorlagenamen suchen und entsprechend einfügen.

Tipp: Es gibt in diesem Wiki eine Vorlage mit Namen Artikelseite.

Damit können bestimmte Strukturen übernommen und dann einfach und schnell bearbeitet werden.

↶

↷

▼

A ▼

↺

Zitat ▼

☰ ▼

Einfügen ▼

Ω

+ Absatz einfügen

Titel

Hier findest Du eine beispielhafte Strukturierung einer Artikelseite. Passe die Elemente und Strukturen Deinen Inhalten einfach an.

Kurzinformation

Eine kurze Zusammenfassung, was Leser und Leserinnen erwartet.

Beschreibung

Text

Unterüberschrift 1

Text

Unterüberschrift 2

Text

3.7 Vorlagen nutzen

[Versionsgeschichte interaktiv durchsuchen](#)

[Visuell Wikitext](#)

Version vom 9. März 2021, 17:11 Uhr (Quelltext anzeigen)

OE1VCC ([Diskussion](#) | [Beiträge](#))

K

Markierung: 2017-Quelltext-Bearbeitung

[← Zum vorherigen Versionsunterschied](#)

Version vom 9. März 2021, 17:12 Uhr (Quelltext anzeigen)

OE1VCC ([Diskussion](#) | [Beiträge](#))

K

Markierung: 2017-Quelltext-Bearbeitung

[Zum nächsten Versionsunterschied →](#)

Zeile 15:

–

Zeile 15:

+

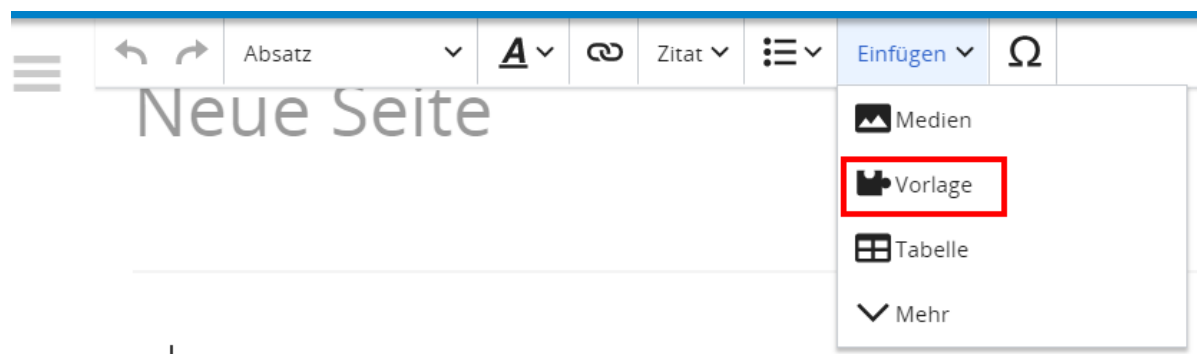
Version vom 9. März 2021, 17:12 Uhr

Vorlagen

Eine Vorlageseite kann z.B. bei der Erstellung von neuen Seiten verwendet werden. Darin enthalten sind Hinweise zu gewünschten Strukturierungen oder Formatierungen.

Vorlagen verwenden

Auf einer (neuen) Seite in der Bearbeitungszeile auf Einfügen gehen – Vorlage.



Dann nach dem Vorlagenamen suchen und entsprechend einfügen.

Tipp: Es gibt in diesem Wiki eine Vorlage mit Namen Artikelseite.

Damit können bestimmte Strukturen übernommen und dann einfach und schnell bearbeitet werden.

↶ ↷

▼

A ▼

↻

Zitat ▼

☰ ▼

Einfügen ▼

Ω

+ Absatz einfügen

Titel

Hier findest Du eine beispielhafte Strukturierung einer Artikelseite. Passe die Elemente und Strukturen Deinen Inhalten einfach an.

Kurzinformation

Eine kurze Zusammenfassung, was Leser und Leserinnen erwartet.

Beschreibung

Text

Unterüberschrift 1

Text

Unterüberschrift 2

Text