

Inhaltsverzeichnis

1. Hilfe:Hauptseite/Vorlagen	6
2. Benutzerin:OE1VCC	4

3.7 Vorlagen nutzen

Version vom 9. März 2021, 15:29 Uhr (Quelltext anzeigen)

[OE1VCC](#) ([Diskussion](#) | [Beiträge](#))

(Die Seite wurde neu angelegt: „==Vorlagen== Eine Vorlageseite kann z.B. bei der Erstellung von neuen Seiten verwendet werden. Darin enthalten sind Hinweise zu gewünschten Strukturierungen o...“)

Markierung: 2017-Quelltext-Bearbeitung

[Zum nächsten Versionsunterschied →](#)

(kein Unterschied)

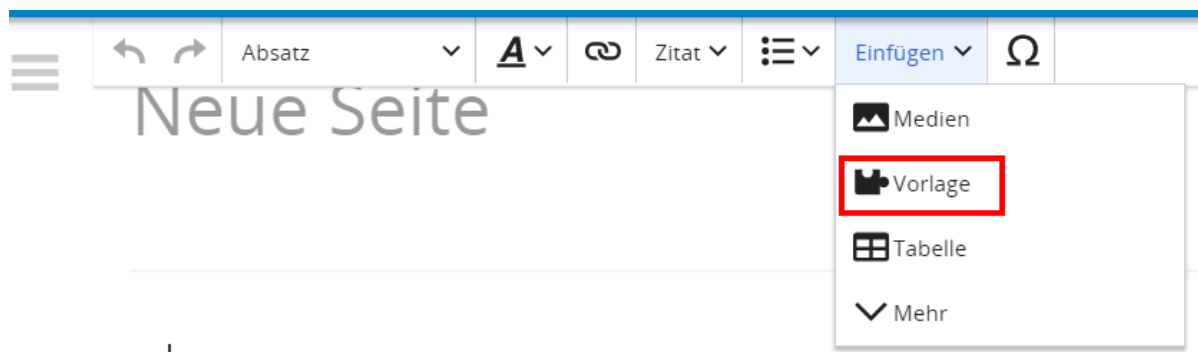
Version vom 9. März 2021, 15:29 Uhr

Vorlagen

Eine Vorlageseite kann z.B. bei der Erstellung von neuen Seiten verwendet werden. Darin enthalten sind Hinweise zu gewünschten Strukturierungen oder Formatierungen.

Vorlagen verwenden

Auf einer (neuen) Seite in der Bearbeitungszeile auf Einfügen gehen – Vorlage.



Dann nach dem Vorlagenamen suchen und entsprechend einfügen.

Tipp: Es gibt in diesem Wiki eine Vorlage mit Namen Artikelseite.

Damit können bestimmte Strukturen übernommen und dann einfach und schnell bearbeitet werden.

↶ ↷

▼

A ▼

↻

Zitat ▼

☰ ▼

Einfügen ▼

Ω

+ Absatz einfügen

Titel

Hier findest Du eine beispielhafte Strukturierung einer Artikelseite. Passe die Elemente und Strukturen Deinen Inhalten einfach an.

Kurzinformation

Eine kurze Zusammenfassung, was Leser und Leserinnen erwartet.

Beschreibung

Text

Unterüberschrift 1

Text

Unterüberschrift 2

Text

Hilfe:Hauptseite/Vorlagen: Unterschied zwischen den Versionen

Version vom 9. März 2021, 15:29 Uhr (Quelltext anzeigen)

[OE1VCC](#) ([Diskussion](#) | [Beiträge](#))

(Die Seite wurde neu angelegt: „==Vorlagen== Eine Vorlageseite kann z.B. bei der Erstellung von neuen Seiten verwendet werden. Darin enthalten sind Hinweise zu gewünschten Strukturierungen o...“)

[Markierung](#): 2017-Quelltext-Bearbeitung

[Zum nächsten Versionsunterschied →](#)

(kein Unterschied)

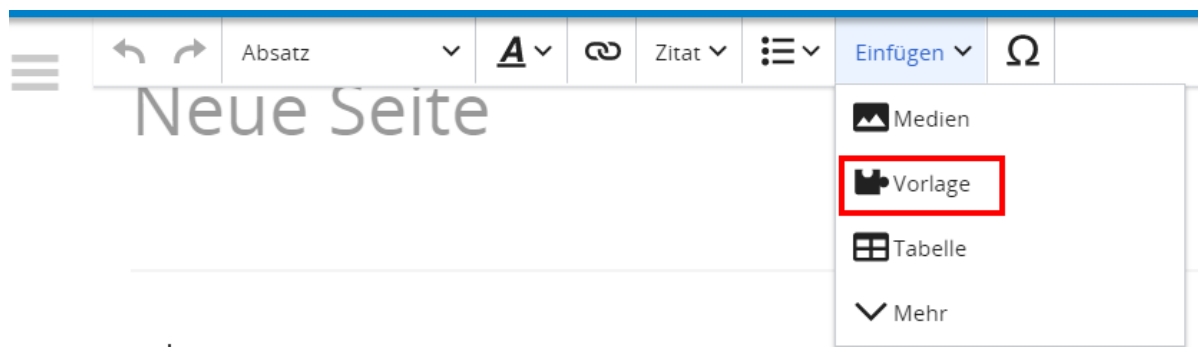
Version vom 9. März 2021, 15:29 Uhr

Vorlagen

Eine Vorlageseite kann z.B. bei der Erstellung von neuen Seiten verwendet werden. Darin enthalten sind Hinweise zu gewünschten Strukturierungen oder Formatierungen.

Vorlagen verwenden

Auf einer (neuen) Seite in der Bearbeitungszeile auf Einfügen gehen – Vorlage.



Dann nach dem Vorlagenamen suchen und entsprechend einfügen.

Tipp: Es gibt in diesem Wiki eine Vorlage mit Namen Artikelseite.

Damit können bestimmte Strukturen übernommen und dann einfach und schnell bearbeitet werden.

+ Absatz einfügen

Hier findest Du eine beispielhafte Strukturierung einer Artikelseite. Passe die Elemente und Strukturen Deinen Inhalten einfach an.

Eine kurze Zusammenfassung, was Leser und Leserinnen erwartet.

Text

Text

Text

3.7 Vorlagen nutzen

Version vom 9. März 2021, 15:29 Uhr (Quelltext anzeigen)

[OE1VCC](#) ([Diskussion](#) | [Beiträge](#))

(Die Seite wurde neu angelegt: „==Vorlagen== Eine Vorlageseite kann z.B. bei der Erstellung von neuen Seiten verwendet werden. Darin enthalten sind Hinweise zu gewünschten Strukturierungen o...“)

Markierung: 2017-Quelltext-Bearbeitung

[Zum nächsten Versionsunterschied →](#)

(kein Unterschied)

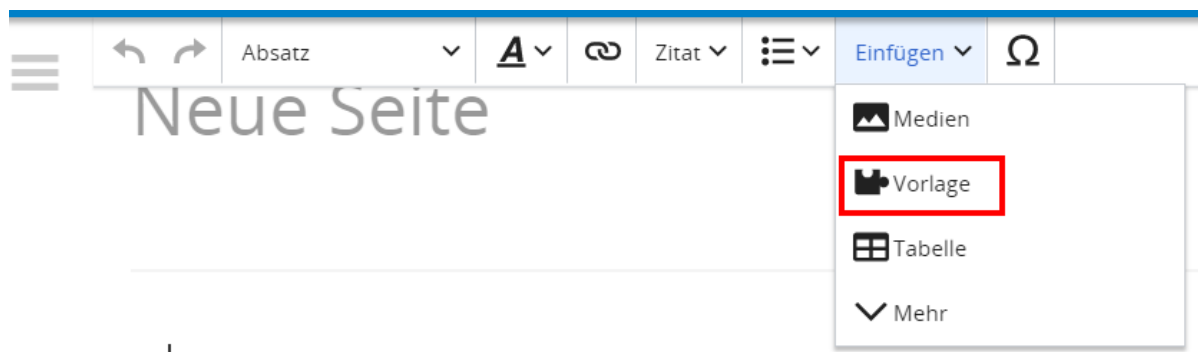
Version vom 9. März 2021, 15:29 Uhr

Vorlagen

Eine Vorlageseite kann z.B. bei der Erstellung von neuen Seiten verwendet werden. Darin enthalten sind Hinweise zu gewünschten Strukturierungen oder Formatierungen.

Vorlagen verwenden

Auf einer (neuen) Seite in der Bearbeitungszeile auf Einfügen gehen – Vorlage.



Dann nach dem Vorlagenamen suchen und entsprechend einfügen.

Tipp: Es gibt in diesem Wiki eine Vorlage mit Namen Artikelseite.

Damit können bestimmte Strukturen übernommen und dann einfach und schnell bearbeitet werden.

+ Absatz einfügen

Titel

Hier findest Du eine beispielhafte Strukturierung einer Artikelseite. Passe die Elemente und Strukturen Deinen Inhalten einfach an.

Kurzinformation

Eine kurze Zusammenfassung, was Leser und Leserinnen erwartet.

Beschreibung

Text

Unterüberschrift 1

Text

Unterüberschrift 2

Text