

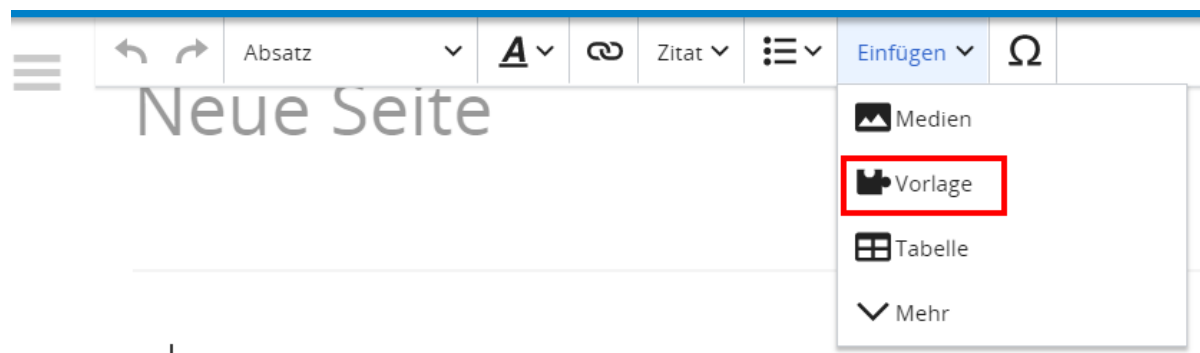
3.7 Vorlagen nutzen

Vorlagen

Eine Vorlageseite kann z.B. bei der Erstellung von neuen Seiten verwendet werden. Darin sind Hinweise zu gewünschten Strukturierungen oder Formatierungen enthalten.

Vorlagen verwenden

Auf einer (neuen) Seite in der Bearbeitungszeile auf Einfügen gehen → Vorlage.



Dann nach dem Vorlagenamen suchen und entsprechend einfügen.

Tipp: Es gibt in diesem Wiki eine Vorlage mit Namen "Artikelseite".

Damit können bestimmte Strukturen übernommen und dann einfach und schnell bearbeitet werden.


↶

↷


▼

A

▼



Zitat ▼



▼

Einfügen ▼

Ω

+ Absatz einfügen

Titel

Hier findest Du eine beispielhafte Strukturierung einer Artikelseite. Passe die Elemente und Strukturen Deinen Inhalten einfach an.

Kurzinformation

Eine kurze Zusammenfassung, was Leser und Leserinnen erwartet.

Beschreibung

Text

Unterüberschrift 1

Text

Unterüberschrift 2

Text