

Inhaltsverzeichnis

1. Kategorie:ATV	55
2. ATV - Aller Anfang ist (nicht) schwer	7
3. ATV-Antennen	9
4. ATV-Autobahn OE7-DL-HB9 in Vollbetrieb	11
5. ATV-Empfang	13
6. ATV-Fachbegriffe	15
7. ATV-Kalender	17
8. ATV-Linkstrecke Wien - München	19
9. ATV-News und -Termine	21
10. ATV-Relais in Österreich	23
11. ATV-Videoaufbereitung	25
12. Antennenkabel	27
13. Benutzer:OE3RBS	29
14. Bildbericht OAFT 2010 - Runder Tisch ATV/HAMNET	31
15. DATV Linear Transponder	33
16. DVB-T Hides	35
17. DVB-T USB Stick	37
18. DVB-T Versuche - Statusbericht 15. April 2010	39
19. DVB-T im 70 cm Band mit 2 MHz Bandbreite!	41
20. Download ATV-Relais Erfassungsformular	43
21. Entwicklung des Fernsehens	45
22. HAMNET-ATV Relaissteuerung	47
23. HB9 - Map of the ATV Repeaters	49
24. HB9F ATV Repeater Schilthorn	51
25. HB9TV Network	53
26. Kategorie:Digitaler Backbone	59
27. Neues aus der ATV-Welt - Stand Oktober 2010	63
28. OE1XCB ATV-Relais Wienerberg	65
29. OE1XRU ATV-Relais Bisamberg	67
30. OE2XUM ATV-Relais Untersberg	69
31. OE3XDA ATV-Relais Hochkogel	71
32. OE3XEA ATV-Relais Exelberg	73
33. OE3XFA ATV-Relais Frauenstaffel	75
34. OE3XHS ATV-Relais Hutwisch	77
35. OE3XOC ATV-Relais Hochram	79
36. OE3XOS ATV-Relais Hohe Wand	81
37. OE3XQB ATV-Relais Sonntagberg	83
38. OE3XQS ATV-Relais Kaiserkogel	85
39. OE3XZU ATV-Relais Zwettl	87
40. OE5XAP ATV-Relais Tannberg	89
41. OE5XLL ATV-Relais Lichtenberg	91

42. OE5XUL ATV-Relais Geiersberg	93
43. OE6XAD ATV-Relais Dobl	95
44. OE6XAF	97
45. OE6XBD	99
46. OE6XFE ATV-Relais Kruckenberg	101
47. OE6XLE ATV-Relais Kühnegg	103
48. OE6XZG ATV-Relais Schöckel	105
49. OE7XLT ATV-Relais Krahberg	107
50. OE7XVR ATV-Relais Valluga	109
51. OE7XZR ATV-Relais Zugspitze	111
52. OE8XTK ATV-Relais Gerlitze	113
53. OE8XTQ ATV-Relais Koralpe	115
54. OE9XFU ATV-Relais Fussach	117
55. OE9XKV ATV-Relais Karren	119
56. OE9XTV ATV-Relais Vorderälpele	121
57. QSP - ATV Beiträge	123
58. Rechner - Mini dB	125
59. Untersbergtreffen 2010	127
60. Videobeiträge	129

Kategorie:ATV


Versionsgeschichte interaktiv durchsuchen
VisuellWikitext

Version vom 16. September 2010, 10:33 Uhr (Quelltext anzeigen) OE3RBS (Diskussion Beiträge) ← Zum vorherigen Versionsunterschied	Version vom 1. Oktober 2010, 02:41 Uhr (Quelltext anzeigen) OE3RBS (Diskussion Beiträge) Zum nächsten Versionsunterschied →
<div>Zeile 17:</div> <div>== Neu oder verbessert ==</div> <div></div> <div><div>–</div><div>Letztes Update --oe3rbs 08:33, 16. Sep. 2010 (UTC)</div></div> <div></div> <div><div>–</div><div>[[Datei:OE3RBS - Faszination ATV.pdf]] [[Bild:new2blinkt.gif]]</div></div>	<div>Zeile 17:</div> <div>== Neu oder verbessert ==</div> <div></div> <div><div>+</div><div>Letztes Update --oe3rbs 00:41, 1. Okt. 2010 (UTC)</div></div> <div></div> <div><div>+</div><div>[[Datei:Videobeiträge]] [[Bild:new2blinkt.gif]]</div></div>

Version vom 1. Oktober 2010, 02:41 Uhr

ATV steht für Amateur Television und es wird dabei Video und Audio übertragen wie wir es vom Fernsehen her gewohnt sind. Mit Bild und Ton kannst Du interessante Inhalte übermitteln und somit den Amateurfunk um eine weitere interessante Betriebsart bereichern.

Diese Seiten werden von Funkamateuren für Funkamateure erstellt. Die Aktualität und die Inhalte dieser Seiten leben von Eurer Mitarbeit. Ob Systemverantwortlicher eines Relais, ob gestandener Funkamateur (OM, XYL, YL) oder ob Newcomer - Alle sind zur Mitarbeit eingeladen.



HB9 ist QRV mit OE7

Du kannst in WIKI auch neue Beiträge einfügen oder vorhandene bearbeiten. Willst Du Dich nicht selbst mit den tieferen "Geheimnissen" (HI) der Gestaltung von Beiträgen in WIKI befassen sende doch einfach Deine Texte und Bilder in üblichen Formaten per Mail an OM Reinhold oe3rbs (at) oevsv.at, er wird für Dich Deinen Beitrag in dieser WIKI-Kategorie veröffentlichen.

Auch Dein Input ist gefragt!

Wichtige Links

[ATV-News und -Termine](#) [Datei:new2blinkt.gif](#)

[ATV-Relais in Österreich](#)

Neu oder verbessert

Letztes Update --oe3rbs 00:41, 1. Okt. 2010 (UTC)

[Datei:Videobeiträge](#) [Datei:new2blinkt.gif](#)

Unterkategorien

Diese Kategorie enthält nur die folgende Unterkategorie:

D

- ► [Digitaler Backbone](#) (45 S)

Seiten in der Kategorie „ATV“

Folgende 57 Seiten sind in dieser Kategorie, von 57 insgesamt.

A

- [Antennenkabel](#)
- [ATV - Aller Anfang ist \(nicht\) schwer](#)
- [ATV-Antennen](#)
- [ATV-Autobahn OE7-DL-HB9 in Vollbetrieb](#)

-
- [ATV-Empfang](#)
 - [ATV-Fachbegriffe](#)
 - [ATV-Kalender](#)
 - [ATV-Linkstrecke Wien - München](#)
 - [ATV-News und -Termine](#)
 - [ATV-Relais in Österreich](#)
 - [ATV-Videoaufbereitung](#)

B

- [Bildbericht OAFT 2010 - Runder Tisch ATV/HAMNET](#)

D

- [DATV Linear Transponder](#)
- [Download ATV-Relais Erfassungsformular](#)
- [DVB-T Hides](#)
- [DVB-T im 70 cm Band mit 2 MHz Bandbreite!](#)
- [DVB-T USB Stick](#)
- [DVB-T Versuche - Statusbericht 15. April 2010](#)

E

- [Entwicklung des Fernsehens](#)

H

- [HAMNET-ATV Relaissteuerung](#)
- [HB9 - Map of the ATV Repeaters](#)
- [HB9F ATV Repeater Schilthorn](#)
- [HB9TV Network](#)

N

- [Neues aus der ATV-Welt - Stand Oktober 2010](#)

O

- [OE1XCB ATV-Relais Wienerberg](#)
- [OE1XRU ATV-Relais Bisamberg](#)
- [OE2XUM ATV-Relais Untersberg](#)
- [OE3XDA ATV-Relais Hochkogel](#)
- [OE3XEA ATV-Relais Exelberg](#)
- [OE3XFA ATV-Relais Frauenstaffel](#)
- [OE3XHS ATV-Relais Hutwisch](#)
- [OE3XOC ATV-Relais Hochram](#)
- [OE3XOS ATV-Relais Hohe Wand](#)
- [OE3XQB ATV-Relais Sonntagberg](#)
- [OE3XQS ATV-Relais Kaiserkogel](#)

-
- [OE3XZU ATV-Relais Zwettl](#)
 - [OE5XAP ATV-Relais Tannberg](#)
 - [OE5XLL ATV-Relais Lichtenberg](#)
 - [OE5XUL ATV-Relais Geiersberg](#)
 - [OE6XAD ATV-Relais Dobl](#)
 - [OE6XAF](#)
 - [OE6XBD](#)
 - [OE6XFE ATV-Relais Kruckenberg](#)
 - [OE6XLE ATV-Relais Kühnegg](#)
 - [OE6XZG ATV-Relais Schöckel](#)
 - [OE7XLT ATV-Relais Krahberg](#)
 - [OE7XVR ATV-Relais Valluga](#)
 - [OE7XZR ATV-Relais Zugspitze](#)
 - [OE8XTK ATV-Relais Gerlitze](#)
 - [OE8XTQ ATV-Relais Koralpe](#)
 - [OE9XFU ATV-Relais Fussach](#)
 - [OE9XKV ATV-Relais Karren](#)
 - [OE9XTV ATV-Relais Vorderälpele](#)

Q

- [QSP - ATV Beiträge](#)

R

- [Rechner - Mini dB](#)

U

- [Untersbergtreffen 2010](#)

V

- [Videobeiträge](#)

Kategorie:ATV: Unterschied zwischen den Versionen


[Versionsgeschichte interaktiv durchsuchen](#)
[Visuell Wikitext](#)

Version vom 16. September 2010, 10:33 Uhr (Quelltext anzeigen)	Version vom 1. Oktober 2010, 02:41 Uhr (Quelltext anzeigen)
OE3RBS (Diskussion Beiträge)	OE3RBS (Diskussion Beiträge)
← Zum vorherigen Versionsunterschied	Zum nächsten Versionsunterschied →
Zeile 17:	Zeile 17:
<div>== Neu oder verbessert ==</div>	<div>== Neu oder verbessert ==</div>
<div></div>	<div></div>
<div>– Letztes Update --oe3rbs 08:33, 16. Sep. 2010 (UTC)</div>	<div>+ Letztes Update --oe3rbs 00:41, 1. Okt. 2010 (UTC)</div>
<div></div>	<div></div>
<div>– [[Datei:OE3RBS - Faszination ATV.pdf]] [[Bild:new2blinkt.gif]]</div>	<div>+ [[Datei:Videobeiträge]] [[Bild:new2blinkt.gif]]</div>

Version vom 1. Oktober 2010, 02:41 Uhr

ATV steht für Amateur Television und es wird dabei Video und Audio übertragen wie wir es vom Fernsehen her gewohnt sind. Mit Bild und Ton kannst Du interessante Inhalte übermitteln und somit den Amateurfunk um eine weitere interessante Betriebsart bereichern.

Diese Seiten werden von Funkamateuren für Funkamateure erstellt. Die Aktualität und die Inhalte dieser Seiten leben von Eurer Mitarbeit. Ob Systemverantwortlicher eines Relais, ob gestandener Funkamateur (OM, XYL, YL) oder ob Newcomer - Alle sind zur Mitarbeit eingeladen.



HB9 ist QRV mit OE7

Du kannst in WIKI auch neue Beiträge einfügen oder vorhandene bearbeiten. Willst Du Dich nicht selbst mit den tieferen "Geheimnissen" (HI) der Gestaltung von Beiträgen in WIKI befassen sende doch einfach Deine Texte und Bilder in üblichen Formaten per Mail an OM Reinhold oe3rbs (at) oevsv.at, er wird für Dich Deinen Beitrag in dieser WIKI-Kategorie veröffentlichen.

Auch Dein Input ist gefragt!

Wichtige Links

[ATV-News und -Termine](#) [Datei:new2blinkt.gif](#)

[ATV-Relais in Österreich](#)

Neu oder verbessert

Letztes Update --oe3rbs 00:41, 1. Okt. 2010 (UTC)

[Datei:Videobeiträge](#) [Datei:new2blinkt.gif](#)

Kategorie:ATV: Unterschied zwischen den Versionen

[Versionsgeschichte interaktiv durchsuchen](#)
[Visuell Wikitext](#)

Version vom 16. September 2010, 10:33 Uhr (Quelltext anzeigen)	Version vom 1. Oktober 2010, 02:41 Uhr (Quelltext anzeigen)
OE3RBS (Diskussion Beiträge)	OE3RBS (Diskussion Beiträge)
← Zum vorherigen Versionsunterschied	Zum nächsten Versionsunterschied →
Zeile 17:	Zeile 17:
<div>== Neu oder verbessert ==</div>	<div>== Neu oder verbessert ==</div>
<div></div>	<div></div>
<div>– Letztes Update --oe3rbs 08:33, 16. Sep. 2010 (UTC)</div>	<div>+ Letztes Update --oe3rbs 00:41, 1. Okt. 2010 (UTC)</div>
<div></div>	<div></div>
<div>– [[Datei:OE3RBS - Faszination ATV.pdf]] [[Bild:new2blinkt.gif]]</div>	<div>+ [[Datei:Videobeiträge]] [[Bild:new2blinkt.gif]]</div>

Version vom 1. Oktober 2010, 02:41 Uhr

ATV steht für Amateur Television und es wird dabei Video und Audio übertragen wie wir es vom Fernsehen her gewohnt sind. Mit Bild und Ton kannst Du interessante Inhalte übermitteln und somit den Amateurfunk um eine weitere interessante Betriebsart bereichern.

Diese Seiten werden von Funkamateuren für Funkamateure erstellt. Die Aktualität und die Inhalte dieser Seiten leben von Eurer Mitarbeit. Ob Systemverantwortlicher eines Relais, ob gestandener Funkamateur (OM, XYL, YL) oder ob Newcomer - Alle sind zur Mitarbeit eingeladen.



Du kannst in WIKI auch neue Beiträge einfügen oder vorhandene bearbeiten. Willst Du Dich nicht selbst mit den tieferen "Geheimnissen" (HI) der Gestaltung von Beiträgen in WIKI befassen sende doch einfach Deine Texte und Bilder in üblichen Formaten per Mail an OM Reinhold oe3rbs (at) oevsv.at, er wird für Dich Deinen Beitrag in dieser WIKI-Kategorie veröffentlichen.

Auch Dein Input ist gefragt!

Wichtige Links

[ATV-News und -Termine](#) [Datei:new2blinkt.gif](#)

[ATV-Relais in Österreich](#)

Neu oder verbessert

Letztes Update --oe3rbs 00:41, 1. Okt. 2010 (UTC)

[Datei:Videobeiträge](#) [Datei:new2blinkt.gif](#)

Kategorie:ATV: Unterschied zwischen den Versionen

Versionsgeschichte interaktiv durchsuchen
VisuellWikitext

Version vom 16. September 2010, 10:33 Uhr (Quelltext anzeigen) OE3RBS (Diskussion Beiträge) ← Zum vorherigen Versionsunterschied	Version vom 1. Oktober 2010, 02:41 Uhr (Quelltext anzeigen) OE3RBS (Diskussion Beiträge) Zum nächsten Versionsunterschied →
<div>Zeile 17:</div> <div>== Neu oder verbessert ==</div> <div></div> <div>– Letztes Update --oe3rbs 08:33, 16. Sep. 2010 (UTC)</div> <div></div> <div>– [[Datei:OE3RBS - Faszination ATV.pdf]] [[Bild:new2blinkt.gif]]</div>	<div>Zeile 17:</div> <div>== Neu oder verbessert ==</div> <div></div> <div>+ Letztes Update --oe3rbs 00:41, 1. Okt. 2010 (UTC)</div> <div></div> <div>+ [[Datei:Videobeiträge]] [[Bild:new2blinkt.gif]]</div>

Version vom 1. Oktober 2010, 02:41 Uhr

ATV steht für Amateur Television und es wird dabei Video und Audio übertragen wie wir es vom Fernsehen her gewohnt sind. Mit Bild und Ton kannst Du interessante Inhalte übermitteln und somit den Amateurfunk um eine weitere interessante Betriebsart bereichern.

Diese Seiten werden von Funkamateuren für Funkamateure erstellt. Die Aktualität und die Inhalte dieser Seiten leben von Eurer Mitarbeit. Ob Systemverantwortlicher eines Relais, ob gestandener Funkamateur (OM, XYL, YL) oder ob Newcomer - Alle sind zur Mitarbeit eingeladen.



Du kannst in WIKI auch neue Beiträge einfügen oder vorhandene bearbeiten. Willst Du Dich nicht selbst mit den tieferen "Geheimnissen" (HI) der Gestaltung von Beiträgen in WIKI befassen sende doch einfach Deine Texte und Bilder in üblichen Formaten per Mail an OM Reinhold oe3rbs (at) oevsv.at, er wird für Dich Deinen Beitrag in dieser WIKI-Kategorie veröffentlichen.

Auch Dein Input ist gefragt!

Wichtige Links

[ATV-News und -Termine](#) [Datei:new2blinkt.gif](#)

[ATV-Relais in Österreich](#)

Neu oder verbessert

Letztes Update --oe3rbs 00:41, 1. Okt. 2010 (UTC)

[Datei:Videobeiträge](#) [Datei:new2blinkt.gif](#)

Kategorie:ATV: Unterschied zwischen den Versionen

[Versionsgeschichte interaktiv durchsuchen](#)

[VisuellWikitext](#)

Version vom 16. September 2010, 10:33 Uhr (Quelltext anzeigen)

[OE3RBS](#) ([Diskussion](#) | [Beiträge](#))

[← Zum vorherigen Versionsunterschied](#)

Version vom 1. Oktober 2010, 02:41 Uhr (Quelltext anzeigen)

[OE3RBS](#) ([Diskussion](#) | [Beiträge](#))

[Zum nächsten Versionsunterschied →](#)

Zeile 17:

== Neu oder verbessert ==

–

Letztes Update --oe3rbs **08:33, 16. Sep.** 2010 (UTC)

–

[[Datei:**OE3RBS - Faszination ATV.pdf**]]
[[Bild:new2blinkt.gif]]

Zeile 17:

== Neu oder verbessert ==

+

Letztes Update --oe3rbs **00:41, 1. Okt.** 2010 (UTC)


+

[[Datei:**Videobeiträge**]] [[Bild:new2blinkt.gif]]

Version vom 1. Oktober 2010, 02:41 Uhr

ATV steht für Amateur Television und es wird dabei Video und Audio übertragen wie wir es vom Fernsehen her gewohnt sind. Mit Bild und Ton kannst Du interessante Inhalte übermitteln und somit den Amateurfunk um eine weitere interessante Betriebsart bereichern.

Diese Seiten werden von Funkamateuren für Funkamateure erstellt. Die Aktualität und die Inhalte dieser Seiten leben von Eurer Mitarbeit. Ob Systemverantwortlicher eines Relais, ob gestandener Funkamateur (OM, XYL, YL) oder ob Newcomer - Alle sind zur Mitarbeit eingeladen.



HB9 ist QRV mit OE7

Du kannst in WIKI auch neue Beiträge einfügen oder vorhandene bearbeiten. Willst Du Dich nicht selbst mit den tieferen "Geheimnissen" (HI) der Gestaltung von Beiträgen in WIKI befassen sende doch einfach Deine Texte und Bilder in üblichen Formaten per Mail an OM Reinhold oe3rbs (at) oevsv.at, er wird für Dich Deinen Beitrag in dieser WIKI-Kategorie veröffentlichen.

Auch Dein Input ist gefragt!

Wichtige Links

[ATV-News und -Termine](#) [Datei:new2blinkt.gif](#)

[ATV-Relais in Österreich](#)

Neu oder verbessert

Letztes Update --oe3rbs 00:41, 1. Okt. 2010 (UTC)

[Datei:Videobeiträge](#) [Datei:new2blinkt.gif](#)

Kategorie:ATV: Unterschied zwischen den Versionen

[Versionsgeschichte interaktiv durchsuchen](#)

[Visuell Wikitext](#)

Version vom 16. September 2010, 10:33 Uhr (Quelltext anzeigen)

[OE3RBS](#) ([Diskussion](#) | [Beiträge](#))

[← Zum vorherigen Versionsunterschied](#)

Version vom 1. Oktober 2010, 02:41 Uhr (Quelltext anzeigen)

[OE3RBS](#) ([Diskussion](#) | [Beiträge](#))

[Zum nächsten Versionsunterschied →](#)

Zeile 17:

== Neu oder verbessert ==

–

Letztes Update --oe3rbs **08:33, 16. Sep.** 2010 (UTC)

–

[[Datei:**OE3RBS - Faszination ATV.pdf**]]
[[Bild:new2blinkt.gif]]

Zeile 17:

== Neu oder verbessert ==

+

Letztes Update --oe3rbs **00:41, 1. Okt.** 2010 (UTC)

+

[[Datei:**Videobeiträge**]] [[Bild:new2blinkt.gif]]

Version vom 1. Oktober 2010, 02:41 Uhr

ATV steht für Amateur Television und es wird dabei Video und Audio übertragen wie wir es vom Fernsehen her gewohnt sind. Mit Bild und Ton kannst Du interessante Inhalte übermitteln und somit den Amateurfunk um eine weitere interessante Betriebsart bereichern.

Diese Seiten werden von Funkamateuren für Funkamateure erstellt. Die Aktualität und die Inhalte dieser Seiten leben von Eurer Mitarbeit. Ob Systemverantwortlicher eines Relais, ob gestandener Funkamateur (OM, XYL, YL) oder ob Newcomer - Alle sind zur Mitarbeit eingeladen.



Du kannst in WIKI auch neue Beiträge einfügen oder vorhandene bearbeiten. Willst Du Dich nicht selbst mit den tieferen "Geheimnissen" (HI) der Gestaltung von Beiträgen in WIKI befassen sende doch einfach Deine Texte und Bilder in üblichen Formaten per Mail an OM Reinhold oe3rbs (at) oevsv.at, er wird für Dich Deinen Beitrag in dieser WIKI-Kategorie veröffentlichen.

Auch Dein Input ist gefragt!

Wichtige Links

[ATV-News und -Termine](#) [Datei:new2blinkt.gif](#)

[ATV-Relais in Österreich](#)

Neu oder verbessert

Letztes Update --oe3rbs 00:41, 1. Okt. 2010 (UTC)

[Datei:Videobeiträge](#) [Datei:new2blinkt.gif](#)

Kategorie:ATV: Unterschied zwischen den Versionen

Versionsgeschichte interaktiv durchsuchen

VisuellWikitext

Version vom 16. September 2010, 10:33 Uhr (Quelltext anzeigen)

OE3RBS ([Diskussion](#) | [Beiträge](#))

[← Zum vorherigen Versionsunterschied](#)

Version vom 1. Oktober 2010, 02:41 Uhr (Quelltext anzeigen)

OE3RBS ([Diskussion](#) | [Beiträge](#))

[Zum nächsten Versionsunterschied →](#)

Zeile 17:

== Neu oder verbessert ==

–

Letztes Update --oe3rbs **08:33, 16. Sep.** 2010 (UTC)

–

[[Datei:**OE3RBS - Faszination ATV.pdf**]]
[[Bild:new2blinkt.gif]]

Zeile 17:

== Neu oder verbessert ==

+

Letztes Update --oe3rbs **00:41, 1. Okt.** 2010 (UTC)

+

[[Datei:**Videobeiträge**]] [[Bild:new2blinkt.gif]]

Version vom 1. Oktober 2010, 02:41 Uhr

ATV steht für Amateur Television und es wird dabei Video und Audio übertragen wie wir es vom Fernsehen her gewohnt sind. Mit Bild und Ton kannst Du interessante Inhalte übermitteln und somit den Amateurfunk um eine weitere interessante Betriebsart bereichern.

Diese Seiten werden von Funkamateuren für Funkamateure erstellt. Die Aktualität und die Inhalte dieser Seiten leben von Eurer Mitarbeit. Ob Systemverantwortlicher eines Relais, ob gestandener Funkamateur (OM, XYL, YL) oder ob Newcomer - Alle sind zur Mitarbeit eingeladen.



Du kannst in WIKI auch neue Beiträge einfügen oder vorhandene bearbeiten. Willst Du Dich nicht selbst mit den tieferen "Geheimnissen" (HI) der Gestaltung von Beiträgen in WIKI befassen sende doch einfach Deine Texte und Bilder in üblichen Formaten per Mail an OM Reinhold oe3rbs (at) oevsv.at, er wird für Dich Deinen Beitrag in dieser WIKI-Kategorie veröffentlichen.

Auch Dein Input ist gefragt!

Wichtige Links

[ATV-News und -Termine](#) [Datei:new2blinkt.gif](#)

[ATV-Relais in Österreich](#)

Neu oder verbessert

Letztes Update --oe3rbs 00:41, 1. Okt. 2010 (UTC)

[Datei:Videobeiträge](#) [Datei:new2blinkt.gif](#)

Kategorie:ATV: Unterschied zwischen den Versionen

Versionsgeschichte interaktiv durchsuchen

VisuellWikitext

Version vom 16. September 2010, 10:33 Uhr (Quelltext anzeigen)

OE3RBS (Diskussion | Beiträge)

← Zum vorherigen Versionsunterschied

Version vom 1. Oktober 2010, 02:41 Uhr (Quelltext anzeigen)

OE3RBS (Diskussion | Beiträge)

Zum nächsten Versionsunterschied →

Zeile 17:

== Neu oder verbessert ==

–

Letztes Update --oe3rbs **08:33, 16. Sep.** 2010 (UTC)

–

[[Datei:**OE3RBS - Faszination ATV.pdf**]]
[[Bild:new2blinkt.gif]]

Zeile 17:

== Neu oder verbessert ==

+

Letztes Update --oe3rbs **00:41, 1. Okt.** 2010 (UTC)


+

[[Datei:**Videobeiträge**]] [[Bild:new2blinkt.gif]]

Version vom 1. Oktober 2010, 02:41 Uhr

ATV steht für Amateur Television und es wird dabei Video und Audio übertragen wie wir es vom Fernsehen her gewohnt sind. Mit Bild und Ton kannst Du interessante Inhalte übermitteln und somit den Amateurfunk um eine weitere interessante Betriebsart bereichern.

Diese Seiten werden von Funkamateuren für Funkamateure erstellt. Die Aktualität und die Inhalte dieser Seiten leben von Eurer Mitarbeit. Ob Systemverantwortlicher eines Relais, ob gestandener Funkamateur (OM, XYL, YL) oder ob Newcomer - Alle sind zur Mitarbeit eingeladen.



HB9 ist QRV mit OE7

Du kannst in WIKI auch neue Beiträge einfügen oder vorhandene bearbeiten. Willst Du Dich nicht selbst mit den tieferen "Geheimnissen" (HI) der Gestaltung von Beiträgen in WIKI befassen sende doch einfach Deine Texte und Bilder in üblichen Formaten per Mail an OM Reinhold oe3rbs (at) oevsv.at, er wird für Dich Deinen Beitrag in dieser WIKI-Kategorie veröffentlichen.

Auch Dein Input ist gefragt!

Wichtige Links

[ATV-News und -Termine](#) [Datei:new2blinkt.gif](#)

[ATV-Relais in Österreich](#)

Neu oder verbessert

Letztes Update --oe3rbs 00:41, 1. Okt. 2010 (UTC)

[Datei:Videobeiträge](#) [Datei:new2blinkt.gif](#)

Kategorie:ATV: Unterschied zwischen den Versionen

Versionsgeschichte interaktiv durchsuchen

VisuellWikitext

Version vom 16. September 2010, 10:33 Uhr (Quelltext anzeigen)

OE3RBS ([Diskussion](#) | [Beiträge](#))

[← Zum vorherigen Versionsunterschied](#)

Version vom 1. Oktober 2010, 02:41 Uhr (Quelltext anzeigen)

OE3RBS ([Diskussion](#) | [Beiträge](#))

[Zum nächsten Versionsunterschied →](#)

Zeile 17:

== Neu oder verbessert ==

–

Letztes Update --oe3rbs **08:33, 16. Sep.** 2010 (UTC)

–

[[Datei:**OE3RBS - Faszination ATV.pdf**]]
[[Bild:new2blinkt.gif]]

Zeile 17:

== Neu oder verbessert ==

+

Letztes Update --oe3rbs **00:41, 1. Okt.** 2010 (UTC)


+

[[Datei:**Videobeiträge**]] [[Bild:new2blinkt.gif]]

Version vom 1. Oktober 2010, 02:41 Uhr

ATV steht für Amateur Television und es wird dabei Video und Audio übertragen wie wir es vom Fernsehen her gewohnt sind. Mit Bild und Ton kannst Du interessante Inhalte übermitteln und somit den Amateurfunk um eine weitere interessante Betriebsart bereichern.

Diese Seiten werden von Funkamateuren für Funkamateure erstellt. Die Aktualität und die Inhalte dieser Seiten leben von Eurer Mitarbeit. Ob Systemverantwortlicher eines Relais, ob gestandener Funkamateur (OM, XYL, YL) oder ob Newcomer - Alle sind zur Mitarbeit eingeladen.



HB9 ist QRV mit OE7

Du kannst in WIKI auch neue Beiträge einfügen oder vorhandene bearbeiten. Willst Du Dich nicht selbst mit den tieferen "Geheimnissen" (HI) der Gestaltung von Beiträgen in WIKI befassen sende doch einfach Deine Texte und Bilder in üblichen Formaten per Mail an OM Reinhold oe3rbs (at) oevsv.at, er wird für Dich Deinen Beitrag in dieser WIKI-Kategorie veröffentlichen.

Auch Dein Input ist gefragt!

Wichtige Links

[ATV-News und -Termine](#) [Datei:new2blinkt.gif](#)

[ATV-Relais in Österreich](#)

Neu oder verbessert

Letztes Update --oe3rbs 00:41, 1. Okt. 2010 (UTC)

[Datei:Videobeiträge](#) [Datei:new2blinkt.gif](#)

Kategorie:ATV: Unterschied zwischen den Versionen


[Versionsgeschichte interaktiv durchsuchen](#)
[VisuellWikitext](#)

<p>Version vom 16. September 2010, 10:33 Uhr (Quelltext anzeigen)</p> <p>OE3RBS (Diskussion Beiträge)</p> <p>← Zum vorherigen Versionsunterschied</p>	<p>Version vom 1. Oktober 2010, 02:41 Uhr (Quelltext anzeigen)</p> <p>OE3RBS (Diskussion Beiträge)</p> <p>Zum nächsten Versionsunterschied →</p>
<p>Zeile 17:</p> <div> <div>== Neu oder verbessert ==</div> <div></div> <div> <div>–</div> <div> <div>Letztes Update --oe3rbs 08:33, 16. Sep. 2010 (UTC)</div> <div></div> <div> <div>–</div> <div> <div>[[Datei:OE3RBS - Faszination ATV.pdf]]</div> <div>[[Bild:new2blinkt.gif]]</div> </div> </div> </div> </div></div>	<p>Zeile 17:</p> <div> <div>== Neu oder verbessert ==</div> <div></div> <div> <div>+</div> <div> <div>Letztes Update --oe3rbs 00:41, 1. Okt. 2010 (UTC)</div> <div></div> <div> <div>+</div> <div> <div>[[Datei:Videobeiträge]]</div> <div>[[Bild:new2blinkt.gif]]</div> </div> </div> </div> </div></div>

Version vom 1. Oktober 2010, 02:41 Uhr

ATV steht für Amateur Television und es wird dabei Video und Audio übertragen wie wir es vom Fernsehen her gewohnt sind. Mit Bild und Ton kannst Du interessante Inhalte übermitteln und somit den Amateurfunk um eine weitere interessante Betriebsart bereichern.

Diese Seiten werden von Funkamateuren für Funkamateure erstellt. Die Aktualität und die Inhalte dieser Seiten leben von Eurer Mitarbeit. Ob Systemverantwortlicher eines Relais, ob gestandener Funkamateur (OM, XYL, YL) oder ob Newcomer - Alle sind zur Mitarbeit eingeladen.



HB9 ist QRV mit OE7

Du kannst in WIKI auch neue Beiträge einfügen oder vorhandene bearbeiten. Willst Du Dich nicht selbst mit den tieferen "Geheimnissen" (HI) der Gestaltung von Beiträgen in WIKI befassen sende doch einfach Deine Texte und Bilder in üblichen Formaten per Mail an OM Reinhold oe3rbs (at) oevsv.at, er wird für Dich Deinen Beitrag in dieser WIKI-Kategorie veröffentlichen.

Auch Dein Input ist gefragt!

Wichtige Links

[ATV-News und -Termine](#) [Datei:new2blinkt.gif](#)

[ATV-Relais in Österreich](#)

Neu oder verbessert

Letztes Update --oe3rbs 00:41, 1. Okt. 2010 (UTC)

[Datei:Videobeiträge](#) [Datei:new2blinkt.gif](#)

Kategorie:ATV: Unterschied zwischen den Versionen

[Versionsgeschichte interaktiv durchsuchen](#)

[Visuell Wikitext](#)

Version vom 16. September 2010, 10:33 Uhr (Quelltext anzeigen)

[OE3RBS](#) ([Diskussion](#) | [Beiträge](#))

[← Zum vorherigen Versionsunterschied](#)

Version vom 1. Oktober 2010, 02:41 Uhr (Quelltext anzeigen)

[OE3RBS](#) ([Diskussion](#) | [Beiträge](#))

[Zum nächsten Versionsunterschied →](#)

Zeile 17:

== Neu oder verbessert ==

–

Letztes Update --oe3rbs **08:33, 16. Sep.** 2010 (UTC)

–

[[Datei:**OE3RBS - Faszination ATV.pdf**]]
[[Bild:new2blinkt.gif]]

Zeile 17:

== Neu oder verbessert ==

+

Letztes Update --oe3rbs **00:41, 1. Okt.** 2010 (UTC)

+

[[Datei:**Videobeiträge**]] [[Bild:new2blinkt.gif]]

Version vom 1. Oktober 2010, 02:41 Uhr

ATV steht für Amateur Television und es wird dabei Video und Audio übertragen wie wir es vom Fernsehen her gewohnt sind. Mit Bild und Ton kannst Du interessante Inhalte übermitteln und somit den Amateurfunk um eine weitere interessante Betriebsart bereichern.

Diese Seiten werden von Funkamateuren für Funkamateure erstellt. Die Aktualität und die Inhalte dieser Seiten leben von Eurer Mitarbeit. Ob Systemverantwortlicher eines Relais, ob gestandener Funkamateur (OM, XYL, YL) oder ob Newcomer - Alle sind zur Mitarbeit eingeladen.



Du kannst in WIKI auch neue Beiträge einfügen oder vorhandene bearbeiten. Willst Du Dich nicht selbst mit den tieferen "Geheimnissen" (HI) der Gestaltung von Beiträgen in WIKI befassen sende doch einfach Deine Texte und Bilder in üblichen Formaten per Mail an OM Reinhold oe3rbs (at) oevsv.at, er wird für Dich Deinen Beitrag in dieser WIKI-Kategorie veröffentlichen.

Auch Dein Input ist gefragt!

Wichtige Links

[ATV-News und -Termine](#) [Datei:new2blinkt.gif](#)

[ATV-Relais in Österreich](#)

Neu oder verbessert

Letztes Update --oe3rbs 00:41, 1. Okt. 2010 (UTC)

[Datei:Videobeiträge](#) [Datei:new2blinkt.gif](#)

Kategorie:ATV: Unterschied zwischen den Versionen

[Versionsgeschichte interaktiv durchsuchen](#)

[VisuellWikitext](#)

Version vom 16. September 2010, 10:33 Uhr (Quelltext anzeigen)

[OE3RBS](#) ([Diskussion](#) | [Beiträge](#))

[← Zum vorherigen Versionsunterschied](#)

Version vom 1. Oktober 2010, 02:41 Uhr (Quelltext anzeigen)

[OE3RBS](#) ([Diskussion](#) | [Beiträge](#))

[Zum nächsten Versionsunterschied →](#)

Zeile 17:

== Neu oder verbessert ==

–

Letztes Update --oe3rbs **08:33, 16. Sep.** 2010 (UTC)

–

[[Datei:**OE3RBS - Faszination ATV.pdf**]]
[[Bild:new2blinkt.gif]]

Zeile 17:

== Neu oder verbessert ==

+

Letztes Update --oe3rbs **00:41, 1. Okt.** 2010 (UTC)


+

[[Datei:**Videobeiträge**]] [[Bild:new2blinkt.gif]]

Version vom 1. Oktober 2010, 02:41 Uhr

ATV steht für Amateur Television und es wird dabei Video und Audio übertragen wie wir es vom Fernsehen her gewohnt sind. Mit Bild und Ton kannst Du interessante Inhalte übermitteln und somit den Amateurfunk um eine weitere interessante Betriebsart bereichern.

Diese Seiten werden von Funkamateuren für Funkamateure erstellt. Die Aktualität und die Inhalte dieser Seiten leben von Eurer Mitarbeit. Ob Systemverantwortlicher eines Relais, ob gestandener Funkamateur (OM, XYL, YL) oder ob Newcomer - Alle sind zur Mitarbeit eingeladen.



HB9 ist QRV mit OE7

Du kannst in WIKI auch neue Beiträge einfügen oder vorhandene bearbeiten. Willst Du Dich nicht selbst mit den tieferen "Geheimnissen" (HI) der Gestaltung von Beiträgen in WIKI befassen sende doch einfach Deine Texte und Bilder in üblichen Formaten per Mail an OM Reinhold oe3rbs (at) oevsv.at, er wird für Dich Deinen Beitrag in dieser WIKI-Kategorie veröffentlichen.

Auch Dein Input ist gefragt!

Wichtige Links

[ATV-News und -Termine](#) [Datei:new2blinkt.gif](#)

[ATV-Relais in Österreich](#)

Neu oder verbessert

Letztes Update --oe3rbs 00:41, 1. Okt. 2010 (UTC)

[Datei:Videobeiträge](#) [Datei:new2blinkt.gif](#)

Kategorie:ATV: Unterschied zwischen den Versionen

Versionsgeschichte interaktiv durchsuchen

VisuellWikitext

Version vom 16. September 2010, 10:33 Uhr (Quelltext anzeigen)

OE3RBS ([Diskussion](#) | [Beiträge](#))

[← Zum vorherigen Versionsunterschied](#)

Version vom 1. Oktober 2010, 02:41 Uhr (Quelltext anzeigen)

OE3RBS ([Diskussion](#) | [Beiträge](#))

[Zum nächsten Versionsunterschied →](#)

Zeile 17:

== Neu oder verbessert ==

–

Letztes Update --oe3rbs **08:33, 16. Sep.** 2010 (UTC)

–

[[Datei:**OE3RBS - Faszination ATV.pdf**]]
[[Bild:new2blinkt.gif]]

Zeile 17:

== Neu oder verbessert ==

+

Letztes Update --oe3rbs **00:41, 1. Okt.** 2010 (UTC)

+

[[Datei:**Videobeiträge**]] [[Bild:new2blinkt.gif]]

Version vom 1. Oktober 2010, 02:41 Uhr

ATV steht für Amateur Television und es wird dabei Video und Audio übertragen wie wir es vom Fernsehen her gewohnt sind. Mit Bild und Ton kannst Du interessante Inhalte übermitteln und somit den Amateurfunk um eine weitere interessante Betriebsart bereichern.

Diese Seiten werden von Funkamateuren für Funkamateure erstellt. Die Aktualität und die Inhalte dieser Seiten leben von Eurer Mitarbeit. Ob Systemverantwortlicher eines Relais, ob gestandener Funkamateur (OM, XYL, YL) oder ob Newcomer - Alle sind zur Mitarbeit eingeladen.



Du kannst in WIKI auch neue Beiträge einfügen oder vorhandene bearbeiten. Willst Du Dich nicht selbst mit den tieferen "Geheimnissen" (HI) der Gestaltung von Beiträgen in WIKI befassen sende doch einfach Deine Texte und Bilder in üblichen Formaten per Mail an OM Reinhold oe3rbs (at) oevsv.at, er wird für Dich Deinen Beitrag in dieser WIKI-Kategorie veröffentlichen.

Auch Dein Input ist gefragt!

Wichtige Links

[ATV-News und -Termine](#) [Datei:new2blinkt.gif](#)

[ATV-Relais in Österreich](#)

Neu oder verbessert

Letztes Update --oe3rbs 00:41, 1. Okt. 2010 (UTC)

[Datei:Videobeiträge](#) [Datei:new2blinkt.gif](#)

Kategorie:ATV: Unterschied zwischen den Versionen


[Versionsgeschichte interaktiv durchsuchen](#)
[VisuellWikitext](#)

<p>Version vom 16. September 2010, 10:33 Uhr (Quelltext anzeigen)</p> <p>OE3RBS (Diskussion Beiträge)</p> <p>← Zum vorherigen Versionsunterschied</p>	<p>Version vom 1. Oktober 2010, 02:41 Uhr (Quelltext anzeigen)</p> <p>OE3RBS (Diskussion Beiträge)</p> <p>Zum nächsten Versionsunterschied →</p>
<p>Zeile 17:</p> <div> <div>== Neu oder verbessert ==</div> <div></div> <div> <div>–</div> <div> <div>Letztes Update --oe3rbs 08:33, 16. Sep. 2010 (UTC)</div> <div></div> <div> <div>–</div> <div> <div>[[Datei:OE3RBS - Faszination ATV.pdf]]</div> <div>[[Bild:new2blinkt.gif]]</div> </div> </div> </div> </div></div>	<p>Zeile 17:</p> <div> <div>== Neu oder verbessert ==</div> <div></div> <div> <div>+</div> <div> <div>Letztes Update --oe3rbs 00:41, 1. Okt. 2010 (UTC)</div> <div></div> <div> <div>+</div> <div> <div>[[Datei:Videobeiträge]]</div> <div>[[Bild:new2blinkt.gif]]</div> </div> </div> </div> </div></div>

Version vom 1. Oktober 2010, 02:41 Uhr

ATV steht für Amateur Television und es wird dabei Video und Audio übertragen wie wir es vom Fernsehen her gewohnt sind. Mit Bild und Ton kannst Du interessante Inhalte übermitteln und somit den Amateurfunk um eine weitere interessante Betriebsart bereichern.

Diese Seiten werden von Funkamateuren für Funkamateure erstellt. Die Aktualität und die Inhalte dieser Seiten leben von Eurer Mitarbeit. Ob Systemverantwortlicher eines Relais, ob gestandener Funkamateur (OM, XYL, YL) oder ob Newcomer - Alle sind zur Mitarbeit eingeladen.



HB9 ist QRV mit OE7

Du kannst in WIKI auch neue Beiträge einfügen oder vorhandene bearbeiten. Willst Du Dich nicht selbst mit den tieferen "Geheimnissen" (HI) der Gestaltung von Beiträgen in WIKI befassen sende doch einfach Deine Texte und Bilder in üblichen Formaten per Mail an OM Reinhold oe3rbs (at) oevsv.at, er wird für Dich Deinen Beitrag in dieser WIKI-Kategorie veröffentlichen.

Auch Dein Input ist gefragt!

Wichtige Links

[ATV-News und -Termine](#) [Datei:new2blinkt.gif](#)

[ATV-Relais in Österreich](#)

Neu oder verbessert

Letztes Update --oe3rbs 00:41, 1. Okt. 2010 (UTC)

[Datei:Videobeiträge](#) [Datei:new2blinkt.gif](#)

Kategorie:ATV: Unterschied zwischen den Versionen


Versionsgeschichte interaktiv durchsuchen
VisuellWikitext

Version vom 16. September 2010, 10:33 Uhr (Quelltext anzeigen) OE3RBS (Diskussion Beiträge) ← Zum vorherigen Versionsunterschied	Version vom 1. Oktober 2010, 02:41 Uhr (Quelltext anzeigen) OE3RBS (Diskussion Beiträge) Zum nächsten Versionsunterschied →
<div>Zeile 17:</div> <div>== Neu oder verbessert ==</div> <div></div> <div>– Letztes Update --oe3rbs 08:33, 16. Sep. 2010 (UTC)</div> <div></div> <div>– [[Datei:OE3RBS - Faszination ATV.pdf]] [[Bild:new2blinkt.gif]]</div>	<div>Zeile 17:</div> <div>== Neu oder verbessert ==</div> <div></div> <div>+ Letztes Update --oe3rbs 00:41, 1. Okt. 2010 (UTC)</div> <div></div> <div>+ [[Datei:Videobeiträge]] [[Bild:new2blinkt.gif]]</div>

Version vom 1. Oktober 2010, 02:41 Uhr

ATV steht für Amateur Television und es wird dabei Video und Audio übertragen wie wir es vom Fernsehen her gewohnt sind. Mit Bild und Ton kannst Du interessante Inhalte übermitteln und somit den Amateurfunk um eine weitere interessante Betriebsart bereichern.

Diese Seiten werden von Funkamateuren für Funkamateure erstellt. Die Aktualität und die Inhalte dieser Seiten leben von Eurer Mitarbeit. Ob Systemverantwortlicher eines Relais, ob gestandener Funkamateur (OM, XYL, YL) oder ob Newcomer - Alle sind zur Mitarbeit eingeladen.



HB9 ist QRV mit OE7

Du kannst in WIKI auch neue Beiträge einfügen oder vorhandene bearbeiten. Willst Du Dich nicht selbst mit den tieferen "Geheimnissen" (HI) der Gestaltung von Beiträgen in WIKI befassen sende doch einfach Deine Texte und Bilder in üblichen Formaten per Mail an OM Reinhold oe3rbs (at) oevsv.at, er wird für Dich Deinen Beitrag in dieser WIKI-Kategorie veröffentlichen.

Auch Dein Input ist gefragt!

Wichtige Links

[ATV-News und -Termine](#) [Datei:new2blinkt.gif](#)

[ATV-Relais in Österreich](#)

Neu oder verbessert

Letztes Update --oe3rbs 00:41, 1. Okt. 2010 (UTC)

[Datei:Videobeiträge](#) [Datei:new2blinkt.gif](#)

Kategorie:ATV: Unterschied zwischen den Versionen

[Versionsgeschichte interaktiv durchsuchen](#)

[Visuell Wikitext](#)

Version vom 16. September 2010, 10:33 Uhr (Quelltext anzeigen)

[OE3RBS](#) ([Diskussion](#) | [Beiträge](#))

[← Zum vorherigen Versionsunterschied](#)

Version vom 1. Oktober 2010, 02:41 Uhr (Quelltext anzeigen)

[OE3RBS](#) ([Diskussion](#) | [Beiträge](#))

[Zum nächsten Versionsunterschied →](#)

Zeile 17:

== Neu oder verbessert ==

–

Letztes Update --oe3rbs **08:33, 16. Sep.** 2010 (UTC)

–

[[Datei:**OE3RBS - Faszination ATV.pdf**]]
[[Bild:new2blinkt.gif]]

Zeile 17:

== Neu oder verbessert ==

+

Letztes Update --oe3rbs **00:41, 1. Okt.** 2010 (UTC)


+

[[Datei:**Videobeiträge**]] [[Bild:new2blinkt.gif]]

Version vom 1. Oktober 2010, 02:41 Uhr

ATV steht für Amateur Television und es wird dabei Video und Audio übertragen wie wir es vom Fernsehen her gewohnt sind. Mit Bild und Ton kannst Du interessante Inhalte übermitteln und somit den Amateurfunk um eine weitere interessante Betriebsart bereichern.

Diese Seiten werden von Funkamateuren für Funkamateure erstellt. Die Aktualität und die Inhalte dieser Seiten leben von Eurer Mitarbeit. Ob Systemverantwortlicher eines Relais, ob gestandener Funkamateur (OM, XYL, YL) oder ob Newcomer - Alle sind zur Mitarbeit eingeladen.



HB9 ist QRV mit OE7

Du kannst in WIKI auch neue Beiträge einfügen oder vorhandene bearbeiten. Willst Du Dich nicht selbst mit den tieferen "Geheimnissen" (HI) der Gestaltung von Beiträgen in WIKI befassen sende doch einfach Deine Texte und Bilder in üblichen Formaten per Mail an OM Reinhold oe3rbs (at) oevsv.at, er wird für Dich Deinen Beitrag in dieser WIKI-Kategorie veröffentlichen.

Auch Dein Input ist gefragt!

Wichtige Links

[ATV-News und -Termine](#) [Datei:new2blinkt.gif](#)

[ATV-Relais in Österreich](#)

Neu oder verbessert

Letztes Update --oe3rbs 00:41, 1. Okt. 2010 (UTC)

[Datei:Videobeiträge](#) [Datei:new2blinkt.gif](#)

Kategorie:ATV: Unterschied zwischen den Versionen

Versionsgeschichte interaktiv durchsuchen

VisuellWikitext

Version vom 16. September 2010, 10:33 Uhr (Quelltext anzeigen)

OE3RBS ([Diskussion](#) | [Beiträge](#))

[← Zum vorherigen Versionsunterschied](#)

Version vom 1. Oktober 2010, 02:41 Uhr (Quelltext anzeigen)

OE3RBS ([Diskussion](#) | [Beiträge](#))

[Zum nächsten Versionsunterschied →](#)

Zeile 17:

== Neu oder verbessert ==

–

Letztes Update --oe3rbs **08:33, 16. Sep.** 2010 (UTC)

–

[[Datei:**OE3RBS - Faszination ATV.pdf**]]
[[Bild:new2blinkt.gif]]

Zeile 17:

== Neu oder verbessert ==

+

Letztes Update --oe3rbs **00:41, 1. Okt.** 2010 (UTC)


+

[[Datei:**Videobeiträge**]] [[Bild:new2blinkt.gif]]

Version vom 1. Oktober 2010, 02:41 Uhr

ATV steht für Amateur Television und es wird dabei Video und Audio übertragen wie wir es vom Fernsehen her gewohnt sind. Mit Bild und Ton kannst Du interessante Inhalte übermitteln und somit den Amateurfunk um eine weitere interessante Betriebsart bereichern.

Diese Seiten werden von Funkamateuren für Funkamateure erstellt. Die Aktualität und die Inhalte dieser Seiten leben von Eurer Mitarbeit. Ob Systemverantwortlicher eines Relais, ob gestandener Funkamateur (OM, XYL, YL) oder ob Newcomer - Alle sind zur Mitarbeit eingeladen.



HB9 ist QRV mit OE7

Du kannst in WIKI auch neue Beiträge einfügen oder vorhandene bearbeiten. Willst Du Dich nicht selbst mit den tieferen "Geheimnissen" (HI) der Gestaltung von Beiträgen in WIKI befassen sende doch einfach Deine Texte und Bilder in üblichen Formaten per Mail an OM Reinhold oe3rbs (at) oevsv.at, er wird für Dich Deinen Beitrag in dieser WIKI-Kategorie veröffentlichen.

Auch Dein Input ist gefragt!

Wichtige Links

[ATV-News und -Termine](#) [Datei:new2blinkt.gif](#)

[ATV-Relais in Österreich](#)

Neu oder verbessert

Letztes Update --oe3rbs 00:41, 1. Okt. 2010 (UTC)

[Datei:Videobeiträge](#) [Datei:new2blinkt.gif](#)

Kategorie:ATV: Unterschied zwischen den Versionen

[Versionsgeschichte interaktiv durchsuchen](#)

[VisuellWikitext](#)

Version vom 16. September 2010, 10:33 Uhr (Quelltext anzeigen)

[OE3RBS](#) ([Diskussion](#) | [Beiträge](#))

[← Zum vorherigen Versionsunterschied](#)

Version vom 1. Oktober 2010, 02:41 Uhr (Quelltext anzeigen)

[OE3RBS](#) ([Diskussion](#) | [Beiträge](#))

[Zum nächsten Versionsunterschied →](#)

Zeile 17:

== Neu oder verbessert ==

–

Letztes Update --oe3rbs **08:33, 16. Sep.** 2010 (UTC)

–

[[Datei:**OE3RBS - Faszination ATV.pdf**]]
[[Bild:new2blinkt.gif]]

Zeile 17:

== Neu oder verbessert ==

+

Letztes Update --oe3rbs **00:41, 1. Okt.** 2010 (UTC)


+

[[Datei:**Videobeiträge**]] [[Bild:new2blinkt.gif]]

Version vom 1. Oktober 2010, 02:41 Uhr

ATV steht für Amateur Television und es wird dabei Video und Audio übertragen wie wir es vom Fernsehen her gewohnt sind. Mit Bild und Ton kannst Du interessante Inhalte übermitteln und somit den Amateurfunk um eine weitere interessante Betriebsart bereichern.

Diese Seiten werden von Funkamateuren für Funkamateure erstellt. Die Aktualität und die Inhalte dieser Seiten leben von Eurer Mitarbeit. Ob Systemverantwortlicher eines Relais, ob gestandener Funkamateur (OM, XYL, YL) oder ob Newcomer - Alle sind zur Mitarbeit eingeladen.



HB9 ist QRV mit OE7

Du kannst in WIKI auch neue Beiträge einfügen oder vorhandene bearbeiten. Willst Du Dich nicht selbst mit den tieferen "Geheimnissen" (HI) der Gestaltung von Beiträgen in WIKI befassen sende doch einfach Deine Texte und Bilder in üblichen Formaten per Mail an OM Reinhold oe3rbs (at) oevsv.at, er wird für Dich Deinen Beitrag in dieser WIKI-Kategorie veröffentlichen.

Auch Dein Input ist gefragt!

Wichtige Links

[ATV-News und -Termine](#) [Datei:new2blinkt.gif](#)

[ATV-Relais in Österreich](#)

Neu oder verbessert

Letztes Update --oe3rbs 00:41, 1. Okt. 2010 (UTC)

[Datei:Videobeiträge](#) [Datei:new2blinkt.gif](#)

Kategorie:ATV: Unterschied zwischen den Versionen


[Versionsgeschichte interaktiv durchsuchen](#)
[VisuellWikitext](#)

Version vom 16. September 2010, 10:33 Uhr (Quelltext anzeigen) OE3RBS (Diskussion Beiträge) ← Zum vorherigen Versionsunterschied	Version vom 1. Oktober 2010, 02:41 Uhr (Quelltext anzeigen) OE3RBS (Diskussion Beiträge) Zum nächsten Versionsunterschied →
Zeile 17:	Zeile 17:
<div>== Neu oder verbessert ==</div> <div></div> <div>– Letztes Update --oe3rbs 08:33, 16. Sep. 2010 (UTC)</div> <div></div> <div>– [[Datei:OE3RBS - Faszination ATV.pdf]] [[Bild:new2blinkt.gif]]</div>	<div>== Neu oder verbessert ==</div> <div></div> <div>+ Letztes Update --oe3rbs 00:41, 1. Okt. 2010 (UTC)</div> <div></div> <div>+ [[Datei:Videobeiträge]] [[Bild:new2blinkt.gif]]</div>

Version vom 1. Oktober 2010, 02:41 Uhr

ATV steht für Amateur Television und es wird dabei Video und Audio übertragen wie wir es vom Fernsehen her gewohnt sind. Mit Bild und Ton kannst Du interessante Inhalte übermitteln und somit den Amateurfunk um eine weitere interessante Betriebsart bereichern.

Diese Seiten werden von Funkamateuren für Funkamateure erstellt. Die Aktualität und die Inhalte dieser Seiten leben von Eurer Mitarbeit. Ob Systemverantwortlicher eines Relais, ob gestandener Funkamateur (OM, XYL, YL) oder ob Newcomer - Alle sind zur Mitarbeit eingeladen.



HB9 ist QRV mit OE7

Du kannst in WIKI auch neue Beiträge einfügen oder vorhandene bearbeiten. Willst Du Dich nicht selbst mit den tieferen "Geheimnissen" (HI) der Gestaltung von Beiträgen in WIKI befassen sende doch einfach Deine Texte und Bilder in üblichen Formaten per Mail an OM Reinhold oe3rbs (at) oevsv.at, er wird für Dich Deinen Beitrag in dieser WIKI-Kategorie veröffentlichen.

Auch Dein Input ist gefragt!

Wichtige Links

[ATV-News und -Termine](#) [Datei:new2blinkt.gif](#)

[ATV-Relais in Österreich](#)

Neu oder verbessert

Letztes Update --oe3rbs 00:41, 1. Okt. 2010 (UTC)

[Datei:Videobeiträge](#) [Datei:new2blinkt.gif](#)

Kategorie:ATV: Unterschied zwischen den Versionen


[Versionsgeschichte interaktiv durchsuchen](#)
[Visuell Wikitext](#)

Version vom 16. September 2010, 10:33 Uhr (Quelltext anzeigen) OE3RBS (Diskussion Beiträge) ← Zum vorherigen Versionsunterschied	Version vom 1. Oktober 2010, 02:41 Uhr (Quelltext anzeigen) OE3RBS (Diskussion Beiträge) Zum nächsten Versionsunterschied →
<div>Zeile 17:</div> <div>== Neu oder verbessert ==</div> <div></div> <div>– Letztes Update --oe3rbs 08:33, 16. Sep. 2010 (UTC)</div> <div></div> <div>– [[Datei:OE3RBS - Faszination ATV.pdf]] [[Bild:new2blinkt.gif]]</div>	<div>Zeile 17:</div> <div>== Neu oder verbessert ==</div> <div></div> <div>+ Letztes Update --oe3rbs 00:41, 1. Okt. 2010 (UTC)</div> <div></div> <div>+ [[Datei:Videobeiträge]] [[Bild:new2blinkt.gif]]</div>

Version vom 1. Oktober 2010, 02:41 Uhr

ATV steht für Amateur Television und es wird dabei Video und Audio übertragen wie wir es vom Fernsehen her gewohnt sind. Mit Bild und Ton kannst Du interessante Inhalte übermitteln und somit den Amateurfunk um eine weitere interessante Betriebsart bereichern.

Diese Seiten werden von Funkamateuren für Funkamateure erstellt. Die Aktualität und die Inhalte dieser Seiten leben von Eurer Mitarbeit. Ob Systemverantwortlicher eines Relais, ob gestandener Funkamateur (OM, XYL, YL) oder ob Newcomer - Alle sind zur Mitarbeit eingeladen.



HB9 ist QRV mit OE7

Du kannst in WIKI auch neue Beiträge einfügen oder vorhandene bearbeiten. Willst Du Dich nicht selbst mit den tieferen "Geheimnissen" (HI) der Gestaltung von Beiträgen in WIKI befassen sende doch einfach Deine Texte und Bilder in üblichen Formaten per Mail an OM Reinhold oe3rbs (at) oevsv.at, er wird für Dich Deinen Beitrag in dieser WIKI-Kategorie veröffentlichen.

Auch Dein Input ist gefragt!

Wichtige Links

[ATV-News und -Termine](#) [Datei:new2blinkt.gif](#)

[ATV-Relais in Österreich](#)

Neu oder verbessert

Letztes Update --oe3rbs 00:41, 1. Okt. 2010 (UTC)

[Datei:Videobeiträge](#) [Datei:new2blinkt.gif](#)

Kategorie:ATV: Unterschied zwischen den Versionen

[Versionsgeschichte interaktiv durchsuchen](#)

[VisuellWikitext](#)

Version vom 16. September 2010, 10:33 Uhr (Quelltext anzeigen)

[OE3RBS](#) ([Diskussion](#) | [Beiträge](#))

[← Zum vorherigen Versionsunterschied](#)

Version vom 1. Oktober 2010, 02:41 Uhr (Quelltext anzeigen)

[OE3RBS](#) ([Diskussion](#) | [Beiträge](#))

[Zum nächsten Versionsunterschied →](#)

Zeile 17:

== Neu oder verbessert ==

–

Letztes Update --oe3rbs **08:33, 16. Sep.** 2010 (UTC)

–

[[Datei:**OE3RBS - Faszination ATV.pdf**]]
[[Bild:new2blinkt.gif]]

Zeile 17:

== Neu oder verbessert ==

+

Letztes Update --oe3rbs **00:41, 1. Okt.** 2010 (UTC)


+

[[Datei:**Videobeiträge**]] [[Bild:new2blinkt.gif]]

Version vom 1. Oktober 2010, 02:41 Uhr

ATV steht für Amateur Television und es wird dabei Video und Audio übertragen wie wir es vom Fernsehen her gewohnt sind. Mit Bild und Ton kannst Du interessante Inhalte übermitteln und somit den Amateurfunk um eine weitere interessante Betriebsart bereichern.

Diese Seiten werden von Funkamateuren für Funkamateure erstellt. Die Aktualität und die Inhalte dieser Seiten leben von Eurer Mitarbeit. Ob Systemverantwortlicher eines Relais, ob gestandener Funkamateur (OM, XYL, YL) oder ob Newcomer - Alle sind zur Mitarbeit eingeladen.



HB9 ist QRV mit OE7

Du kannst in WIKI auch neue Beiträge einfügen oder vorhandene bearbeiten. Willst Du Dich nicht selbst mit den tieferen "Geheimnissen" (HI) der Gestaltung von Beiträgen in WIKI befassen sende doch einfach Deine Texte und Bilder in üblichen Formaten per Mail an OM Reinhold oe3rbs (at) oevsv.at, er wird für Dich Deinen Beitrag in dieser WIKI-Kategorie veröffentlichen.

Auch Dein Input ist gefragt!

Wichtige Links

[ATV-News und -Termine](#) [Datei:new2blinkt.gif](#)

[ATV-Relais in Österreich](#)

Neu oder verbessert

Letztes Update --oe3rbs 00:41, 1. Okt. 2010 (UTC)

[Datei:Videobeiträge](#) [Datei:new2blinkt.gif](#)

Kategorie:ATV: Unterschied zwischen den Versionen


Versionsgeschichte interaktiv durchsuchen
VisuellWikitext

Version vom 16. September 2010, 10:33 Uhr (Quelltext anzeigen) OE3RBS (Diskussion Beiträge) ← Zum vorherigen Versionsunterschied	Version vom 1. Oktober 2010, 02:41 Uhr (Quelltext anzeigen) OE3RBS (Diskussion Beiträge) Zum nächsten Versionsunterschied →
<div>Zeile 17:</div> <div>== Neu oder verbessert ==</div> <div></div> <div>– Letztes Update --oe3rbs 08:33, 16. Sep. 2010 (UTC)</div> <div></div> <div>– [[Datei:OE3RBS - Faszination ATV.pdf]] [[Bild:new2blinkt.gif]]</div>	<div>Zeile 17:</div> <div>== Neu oder verbessert ==</div> <div></div> <div>+ Letztes Update --oe3rbs 00:41, 1. Okt. 2010 (UTC)</div> <div></div> <div>+ [[Datei:Videobeiträge]] [[Bild:new2blinkt.gif]]</div>

Version vom 1. Oktober 2010, 02:41 Uhr

ATV steht für Amateur Television und es wird dabei Video und Audio übertragen wie wir es vom Fernsehen her gewohnt sind. Mit Bild und Ton kannst Du interessante Inhalte übermitteln und somit den Amateurfunk um eine weitere interessante Betriebsart bereichern.

Diese Seiten werden von Funkamateuren für Funkamateure erstellt. Die Aktualität und die Inhalte dieser Seiten leben von Eurer Mitarbeit. Ob Systemverantwortlicher eines Relais, ob gestandener Funkamateur (OM, XYL, YL) oder ob Newcomer - Alle sind zur Mitarbeit eingeladen.



HB9 ist QRV mit OE7

Du kannst in WIKI auch neue Beiträge einfügen oder vorhandene bearbeiten. Willst Du Dich nicht selbst mit den tieferen "Geheimnissen" (HI) der Gestaltung von Beiträgen in WIKI befassen sende doch einfach Deine Texte und Bilder in üblichen Formaten per Mail an OM Reinhold oe3rbs (at) oevsv.at, er wird für Dich Deinen Beitrag in dieser WIKI-Kategorie veröffentlichen.

Auch Dein Input ist gefragt!

Wichtige Links

[ATV-News und -Termine](#) [Datei:new2blinkt.gif](#)

[ATV-Relais in Österreich](#)

Neu oder verbessert

Letztes Update --oe3rbs 00:41, 1. Okt. 2010 (UTC)

[Datei:Videobeiträge](#) [Datei:new2blinkt.gif](#)

Kategorie:ATV: Unterschied zwischen den Versionen

Versionsgeschichte interaktiv durchsuchen

VisuellWikitext

Version vom 16. September 2010, 10:33 Uhr (Quelltext anzeigen)

OE3RBS (Diskussion | Beiträge)

← Zum vorherigen Versionsunterschied

Version vom 1. Oktober 2010, 02:41 Uhr (Quelltext anzeigen)

OE3RBS (Diskussion | Beiträge)

Zum nächsten Versionsunterschied →

Zeile 17:

== Neu oder verbessert ==

–

Letztes Update --oe3rbs **08:33, 16. Sep.** 2010 (UTC)

–

[[Datei:**OE3RBS - Faszination ATV.pdf**]]
[[Bild:new2blinkt.gif]]

Zeile 17:

== Neu oder verbessert ==

+

Letztes Update --oe3rbs **00:41, 1. Okt.** 2010 (UTC)


+

[[Datei:**Videobeiträge**]] [[Bild:new2blinkt.gif]]

Version vom 1. Oktober 2010, 02:41 Uhr

ATV steht für Amateur Television und es wird dabei Video und Audio übertragen wie wir es vom Fernsehen her gewohnt sind. Mit Bild und Ton kannst Du interessante Inhalte übermitteln und somit den Amateurfunk um eine weitere interessante Betriebsart bereichern.

Diese Seiten werden von Funkamateuren für Funkamateure erstellt. Die Aktualität und die Inhalte dieser Seiten leben von Eurer Mitarbeit. Ob Systemverantwortlicher eines Relais, ob gestandener Funkamateur (OM, XYL, YL) oder ob Newcomer - Alle sind zur Mitarbeit eingeladen.



HB9 ist QRV mit OE7

Du kannst in WIKI auch neue Beiträge einfügen oder vorhandene bearbeiten. Willst Du Dich nicht selbst mit den tieferen "Geheimnissen" (HI) der Gestaltung von Beiträgen in WIKI befassen sende doch einfach Deine Texte und Bilder in üblichen Formaten per Mail an OM Reinhold oe3rbs (at) oevsv.at, er wird für Dich Deinen Beitrag in dieser WIKI-Kategorie veröffentlichen.

Auch Dein Input ist gefragt!

Wichtige Links

[ATV-News und -Termine](#) [Datei:new2blinkt.gif](#)

[ATV-Relais in Österreich](#)

Neu oder verbessert

Letztes Update --oe3rbs 00:41, 1. Okt. 2010 (UTC)

[Datei:Videobeiträge](#) [Datei:new2blinkt.gif](#)

Kategorie:ATV: Unterschied zwischen den Versionen

[Versionsgeschichte interaktiv durchsuchen](#)

[VisuellWikitext](#)

Version vom 16. September 2010, 10:33 Uhr (Quelltext anzeigen)

[OE3RBS](#) ([Diskussion](#) | [Beiträge](#))

[← Zum vorherigen Versionsunterschied](#)

Version vom 1. Oktober 2010, 02:41 Uhr (Quelltext anzeigen)

[OE3RBS](#) ([Diskussion](#) | [Beiträge](#))

[Zum nächsten Versionsunterschied →](#)

Zeile 17:

== Neu oder verbessert ==

–

Letztes Update --oe3rbs **08:33, 16. Sep.** 2010 (UTC)

–

[[Datei:**OE3RBS - Faszination ATV.pdf**]]
[[Bild:new2blinkt.gif]]

Zeile 17:

== Neu oder verbessert ==

+

Letztes Update --oe3rbs **00:41, 1. Okt.** 2010 (UTC)

+

[[Datei:**Videobeiträge**]] [[Bild:new2blinkt.gif]]

Version vom 1. Oktober 2010, 02:41 Uhr

ATV steht für Amateur Television und es wird dabei Video und Audio übertragen wie wir es vom Fernsehen her gewohnt sind. Mit Bild und Ton kannst Du interessante Inhalte übermitteln und somit den Amateurfunk um eine weitere interessante Betriebsart bereichern.

Diese Seiten werden von Funkamateuren für Funkamateure erstellt. Die Aktualität und die Inhalte dieser Seiten leben von Eurer Mitarbeit. Ob Systemverantwortlicher eines Relais, ob gestandener Funkamateur (OM, XYL, YL) oder ob Newcomer - Alle sind zur Mitarbeit eingeladen.



Du kannst in WIKI auch neue Beiträge einfügen oder vorhandene bearbeiten. Willst Du Dich nicht selbst mit den tieferen "Geheimnissen" (HI) der Gestaltung von Beiträgen in WIKI befassen sende doch einfach Deine Texte und Bilder in üblichen Formaten per Mail an OM Reinhold oe3rbs (at) oevsv.at, er wird für Dich Deinen Beitrag in dieser WIKI-Kategorie veröffentlichen.

Auch Dein Input ist gefragt!

Wichtige Links

[ATV-News und -Termine](#) [Datei:new2blinkt.gif](#)

[ATV-Relais in Österreich](#)

Neu oder verbessert

Letztes Update --oe3rbs 00:41, 1. Okt. 2010 (UTC)

[Datei:Videobeiträge](#) [Datei:new2blinkt.gif](#)

Kategorie:ATV: Unterschied zwischen den Versionen


Versionsgeschichte interaktiv durchsuchen
VisuellWikitext

Version vom 16. September 2010, 10:33 Uhr (Quelltext anzeigen) OE3RBS (Diskussion Beiträge) ← Zum vorherigen Versionsunterschied	Version vom 1. Oktober 2010, 02:41 Uhr (Quelltext anzeigen) OE3RBS (Diskussion Beiträge) Zum nächsten Versionsunterschied →
<div>Zeile 17:</div> <div>== Neu oder verbessert ==</div> <div></div> <div>– Letztes Update --oe3rbs 08:33, 16. Sep. 2010 (UTC)</div> <div></div> <div>– [[Datei:OE3RBS - Faszination ATV.pdf]] [[Bild:new2blinkt.gif]]</div>	<div>Zeile 17:</div> <div>== Neu oder verbessert ==</div> <div></div> <div>+ Letztes Update --oe3rbs 00:41, 1. Okt. 2010 (UTC)</div> <div></div> <div>+ [[Datei:Videobeiträge]] [[Bild:new2blinkt.gif]]</div>

Version vom 1. Oktober 2010, 02:41 Uhr

ATV steht für Amateur Television und es wird dabei Video und Audio übertragen wie wir es vom Fernsehen her gewohnt sind. Mit Bild und Ton kannst Du interessante Inhalte übermitteln und somit den Amateurfunk um eine weitere interessante Betriebsart bereichern.

Diese Seiten werden von Funkamateuren für Funkamateure erstellt. Die Aktualität und die Inhalte dieser Seiten leben von Eurer Mitarbeit. Ob Systemverantwortlicher eines Relais, ob gestandener Funkamateur (OM, XYL, YL) oder ob Newcomer - Alle sind zur Mitarbeit eingeladen.



HB9 ist QRV mit OE7

Du kannst in WIKI auch neue Beiträge einfügen oder vorhandene bearbeiten. Willst Du Dich nicht selbst mit den tieferen "Geheimnissen" (HI) der Gestaltung von Beiträgen in WIKI befassen sende doch einfach Deine Texte und Bilder in üblichen Formaten per Mail an OM Reinhold oe3rbs (at) oevsv.at, er wird für Dich Deinen Beitrag in dieser WIKI-Kategorie veröffentlichen.

Auch Dein Input ist gefragt!

Wichtige Links

[ATV-News und -Termine](#) [Datei:new2blinkt.gif](#)

[ATV-Relais in Österreich](#)

Neu oder verbessert

Letztes Update --oe3rbs 00:41, 1. Okt. 2010 (UTC)

[Datei:Videobeiträge](#) [Datei:new2blinkt.gif](#)

Kategorie:ATV: Unterschied zwischen den Versionen

[Versionsgeschichte interaktiv durchsuchen](#)
[Visuell Wikitext](#)

Version vom 16. September 2010, 10:33 Uhr (Quelltext anzeigen)
 OE3RBS ([Diskussion](#) | [Beiträge](#))
[← Zum vorherigen Versionsunterschied](#)

Version vom 1. Oktober 2010, 02:41 Uhr (Quelltext anzeigen)
 OE3RBS ([Diskussion](#) | [Beiträge](#))
[Zum nächsten Versionsunterschied →](#)

Zeile 17:

== Neu oder verbessert ==

–

Letztes Update --oe3rbs **08:33, 16. Sep.** 2010 (UTC)

–

[[Datei:**OE3RBS - Faszination ATV.pdf**]]
 [[Bild:new2blinkt.gif]]

Zeile 17:

== Neu oder verbessert ==

+

Letztes Update --oe3rbs **00:41, 1. Okt.** 2010 (UTC)

+

[[Datei:**Videobeiträge**]] [[Bild:new2blinkt.gif]]

Version vom 1. Oktober 2010, 02:41 Uhr

ATV steht für Amateur Television und es wird dabei Video und Audio übertragen wie wir es vom Fernsehen her gewohnt sind. Mit Bild und Ton kannst Du interessante Inhalte übermitteln und somit den Amateurfunk um eine weitere interessante Betriebsart bereichern.

Diese Seiten werden von Funkamateuren für Funkamateure erstellt. Die Aktualität und die Inhalte dieser Seiten leben von Eurer Mitarbeit. Ob Systemverantwortlicher eines Relais, ob gestandener Funkamateur (OM, XYL, YL) oder ob Newcomer - Alle sind zur Mitarbeit eingeladen.

Du kannst in WIKI auch neue Beiträge einfügen oder vorhandene bearbeiten. Willst Du Dich nicht selbst mit den tieferen "Geheimnissen" (HI) der Gestaltung von Beiträgen in WIKI befassen sende doch einfach Deine Texte und Bilder in üblichen Formaten per Mail an OM Reinhold oe3rbs (at) oevsv.at, er wird für Dich Deinen Beitrag in dieser WIKI-Kategorie veröffentlichen.

Auch Dein Input ist gefragt!



HB9 ist QRV mit OE7

Wichtige Links

[ATV-News und -Termine](#) [Datei:new2blinkt.gif](#)

[ATV-Relais in Österreich](#)

Neu oder verbessert

Letztes Update --oe3rbs 00:41, 1. Okt. 2010 (UTC)

[Datei:Videobeiträge](#) [Datei:new2blinkt.gif](#)

Unterkategorien

Diese Kategorie enthält nur die folgende Unterkategorie:

D

- ► [Digitaler Backbone](#) (45 S)

Seiten in der Kategorie „ATV“

Folgende 57 Seiten sind in dieser Kategorie, von 57 insgesamt.

A

- [Antennenkabel](#)
- [ATV - Aller Anfang ist \(nicht\) schwer](#)
- [ATV-Antennen](#)
- [ATV-Autobahn OE7-DL-HB9 in Vollbetrieb](#)

-
- [ATV-Empfang](#)
 - [ATV-Fachbegriffe](#)
 - [ATV-Kalender](#)
 - [ATV-Linkstrecke Wien - München](#)
 - [ATV-News und -Termine](#)
 - [ATV-Relais in Österreich](#)
 - [ATV-Videoaufbereitung](#)

B

- [Bildbericht OAFT 2010 - Runder Tisch ATV/HAMNET](#)

D

- [DATV Linear Transponder](#)
- [Download ATV-Relais Erfassungsformular](#)
- [DVB-T Hides](#)
- [DVB-T im 70 cm Band mit 2 MHz Bandbreite!](#)
- [DVB-T USB Stick](#)
- [DVB-T Versuche - Statusbericht 15. April 2010](#)

E

- [Entwicklung des Fernsehens](#)

H

- [HAMNET-ATV Relaissteuerung](#)
- [HB9 - Map of the ATV Repeaters](#)
- [HB9F ATV Repeater Schilthorn](#)
- [HB9TV Network](#)

N

- [Neues aus der ATV-Welt - Stand Oktober 2010](#)

O

- [OE1XCB ATV-Relais Wienerberg](#)
- [OE1XRU ATV-Relais Bisamberg](#)
- [OE2XUM ATV-Relais Untersberg](#)
- [OE3XDA ATV-Relais Hochkogel](#)
- [OE3XEA ATV-Relais Exelberg](#)
- [OE3XFA ATV-Relais Frauenstaffel](#)
- [OE3XHS ATV-Relais Hutwisch](#)
- [OE3XOC ATV-Relais Hochram](#)
- [OE3XOS ATV-Relais Hohe Wand](#)
- [OE3XQB ATV-Relais Sonntagberg](#)
- [OE3XQS ATV-Relais Kaiserkogel](#)

-
- [OE3XZU ATV-Relais Zwettl](#)
 - [OE5XAP ATV-Relais Tannberg](#)
 - [OE5XLL ATV-Relais Lichtenberg](#)
 - [OE5XUL ATV-Relais Geiersberg](#)
 - [OE6XAD ATV-Relais Dobl](#)
 - [OE6XAF](#)
 - [OE6XBD](#)
 - [OE6XFE ATV-Relais Kruckenberg](#)
 - [OE6XLE ATV-Relais Kühnegg](#)
 - [OE6XZG ATV-Relais Schöckel](#)
 - [OE7XLT ATV-Relais Krahberg](#)
 - [OE7XVR ATV-Relais Valluga](#)
 - [OE7XZR ATV-Relais Zugspitze](#)
 - [OE8XTK ATV-Relais Gerlitze](#)
 - [OE8XTQ ATV-Relais Koralpe](#)
 - [OE9XFU ATV-Relais Fussach](#)
 - [OE9XKV ATV-Relais Karren](#)
 - [OE9XTV ATV-Relais Vorderälpele](#)

Q

- [QSP - ATV Beiträge](#)

R

- [Rechner - Mini dB](#)

U

- [Untersbergtreffen 2010](#)

V

- [Videobeiträge](#)

Kategorie:ATV: Unterschied zwischen den Versionen

Versionsgeschichte interaktiv durchsuchen
VisuellWikitext

Version vom 16. September 2010, 10:33 Uhr (Quelltext anzeigen) OE3RBS (Diskussion Beiträge) ← Zum vorherigen Versionsunterschied	Version vom 1. Oktober 2010, 02:41 Uhr (Quelltext anzeigen) OE3RBS (Diskussion Beiträge) Zum nächsten Versionsunterschied →
<div>Zeile 17:</div> <div>== Neu oder verbessert ==</div> <div></div> <div><div>–</div><div>Letztes Update --oe3rbs 08:33, 16. Sep. 2010 (UTC)</div></div> <div></div> <div><div>–</div><div>[[Datei:OE3RBS - Faszination ATV.pdf]] [[Bild:new2blinkt.gif]]</div></div>	<div>Zeile 17:</div> <div>== Neu oder verbessert ==</div> <div></div> <div><div>+</div><div>Letztes Update --oe3rbs 00:41, 1. Okt. 2010 (UTC)</div></div> <div></div> <div><div>+</div><div>[[Datei:Videobeiträge]] [[Bild:new2blinkt.gif]]</div></div>

Version vom 1. Oktober 2010, 02:41 Uhr

ATV steht für Amateur Television und es wird dabei Video und Audio übertragen wie wir es vom Fernsehen her gewohnt sind. Mit Bild und Ton kannst Du interessante Inhalte übermitteln und somit den Amateurfunk um eine weitere interessante Betriebsart bereichern.

Diese Seiten werden von Funkamateuren für Funkamateure erstellt. Die Aktualität und die Inhalte dieser Seiten leben von Eurer Mitarbeit. Ob Systemverantwortlicher eines Relais, ob gestandener Funkamateur (OM, XYL, YL) oder ob Newcomer - Alle sind zur Mitarbeit eingeladen.



Du kannst in WIKI auch neue Beiträge einfügen oder vorhandene bearbeiten. Willst Du Dich nicht selbst mit den tieferen "Geheimnissen" (HI) der Gestaltung von Beiträgen in WIKI befassen sende doch einfach Deine Texte und Bilder in üblichen Formaten per Mail an OM Reinhold oe3rbs (at) oevsv.at, er wird für Dich Deinen Beitrag in dieser WIKI-Kategorie veröffentlichen.

Auch Dein Input ist gefragt!

Wichtige Links

[ATV-News und -Termine](#) [Datei:new2blinkt.gif](#)

[ATV-Relais in Österreich](#)

Neu oder verbessert

Letztes Update --oe3rbs 00:41, 1. Okt. 2010 (UTC)

[Datei:Videobeiträge](#) [Datei:new2blinkt.gif](#)

Seiten in der Kategorie „Digitaler Backbone“

Folgende 45 Seiten sind in dieser Kategorie, von 45 insgesamt.

7

- [70cm Datentransceiver für HAMNET](#)

A

- [Adressierung in OE](#)
- [Anwendungen am HAMNET](#)
- [Arbeitsgruppe OE1](#)
- [Arbeitsgruppe OE3](#)
- [Arbeitsgruppe OE4 OE6 OE8](#)
- [Arbeitsgruppe OE5](#)
- [Arbeitsgruppe OE7](#)

-
- [Arbeitsgruppe OE9](#)

B

- [Backbone](#)
- [Bandbreiten digitaler Backbone](#)
- [BigBlueButtonServer](#)

D

- [D4C - Digital4Capitals](#)
- [Dokumentationen](#)
- [Domain Name System](#)
- [DXL - APRSmap](#)

E

- [Einstellungen Digitaler Backbone](#)
- [Email im digitalen Netz](#)

F

- [Frequenzen Digitaler Backbone](#)

H

- [HAMNET HOC](#)
- [HAMNET Service Provider](#)
- [HAMNET Vorträge](#)
- [HAMNET-70](#)

L

- [Linkberechnung](#)
- [Linkkomponenten digitaler Backbone](#)
- [Links](#)
- [Linkstart - Konfiguration vor dem Aufbau](#)
- [Livestream](#)

R

- [Routing - AS-Nummern](#)
- [Routing digitaler Backbone](#)

S

- [SAMNET](#)

T

- [TCE Tinycore Linux Projekt](#)

-
- [Teststellungen Gaisberg Gernkogel](#)
 - [Teststellungen OE5](#)

U

- [Userequipment HAMNETmesh](#)
- [Userequipment HAMNETpoweruser](#)
- [Userzugang-HAMNET](#)

V

- [VoIP - HAMSIP](#)
- [VoIP Codec Uebersicht](#)
- [VoIP Einstellungen](#)
- [VoIP Rufnummernplan am HAMNET](#)

W

- [WXNET-ESP](#)

X

- [X ARCHIV IP Adressen OE](#)
- [X ARCHIV Koordinaten](#)
- [X ARCHIV Messungen digitaler Backbone](#)

Kategorie:ATV: Unterschied zwischen den Versionen


[Versionsgeschichte interaktiv durchsuchen](#)
[VisuellWikitext](#)

Version vom 16. September 2010, 10:33 Uhr (Quelltext anzeigen) OE3RBS (Diskussion Beiträge) ← Zum vorherigen Versionsunterschied	Version vom 1. Oktober 2010, 02:41 Uhr (Quelltext anzeigen) OE3RBS (Diskussion Beiträge) Zum nächsten Versionsunterschied →
<div>Zeile 17:</div> <div><div>== Neu oder verbessert ==</div><div></div><div><div>–</div><div>Letztes Update --oe3rbs 08:33, 16. Sep. 2010 (UTC)</div></div><div></div><div><div>–</div><div>[[Datei:OE3RBS - Faszination ATV.pdf]] [[Bild:new2blinkt.gif]]</div></div></div>	<div>Zeile 17:</div> <div><div>== Neu oder verbessert ==</div><div></div><div><div>+</div><div>Letztes Update --oe3rbs 00:41, 1. Okt. 2010 (UTC)</div></div><div></div><div><div>+</div><div>[[Datei:Videobeiträge]] [[Bild:new2blinkt.gif]]</div></div></div>

Version vom 1. Oktober 2010, 02:41 Uhr

ATV steht für Amateur Television und es wird dabei Video und Audio übertragen wie wir es vom Fernsehen her gewohnt sind. Mit Bild und Ton kannst Du interessante Inhalte übermitteln und somit den Amateurfunk um eine weitere interessante Betriebsart bereichern.

Diese Seiten werden von Funkamateuren für Funkamateure erstellt. Die Aktualität und die Inhalte dieser Seiten leben von Eurer Mitarbeit. Ob Systemverantwortlicher eines Relais, ob gestandener Funkamateur (OM, XYL, YL) oder ob Newcomer - Alle sind zur Mitarbeit eingeladen.



HB9 ist QRV mit OE7

Du kannst in WIKI auch neue Beiträge einfügen oder vorhandene bearbeiten. Willst Du Dich nicht selbst mit den tieferen "Geheimnissen" (HI) der Gestaltung von Beiträgen in WIKI befassen sende doch einfach Deine Texte und Bilder in üblichen Formaten per Mail an OM Reinhold oe3rbs (at) oevsv.at, er wird für Dich Deinen Beitrag in dieser WIKI-Kategorie veröffentlichen.

Auch Dein Input ist gefragt!

Wichtige Links

[ATV-News und -Termine](#) [Datei:new2blinkt.gif](#)

[ATV-Relais in Österreich](#)

Neu oder verbessert

Letztes Update --oe3rbs 00:41, 1. Okt. 2010 (UTC)

[Datei:Videobeiträge](#) [Datei:new2blinkt.gif](#)

Kategorie:ATV: Unterschied zwischen den Versionen

Versionsgeschichte interaktiv durchsuchen

VisuellWikitext

Version vom 16. September 2010, 10:33 Uhr (Quelltext anzeigen)

OE3RBS ([Diskussion](#) | [Beiträge](#))

[← Zum vorherigen Versionsunterschied](#)

Version vom 1. Oktober 2010, 02:41 Uhr (Quelltext anzeigen)

OE3RBS ([Diskussion](#) | [Beiträge](#))

[Zum nächsten Versionsunterschied →](#)

Zeile 17:

== Neu oder verbessert ==

–

Letztes Update --oe3rbs **08:33, 16. Sep.** 2010 (UTC)

–

[[Datei:**OE3RBS - Faszination ATV.pdf**]]
[[Bild:new2blinkt.gif]]

Zeile 17:

== Neu oder verbessert ==

+

Letztes Update --oe3rbs **00:41, 1. Okt.** 2010 (UTC)


+

[[Datei:**Videobeiträge**]] [[Bild:new2blinkt.gif]]

Version vom 1. Oktober 2010, 02:41 Uhr

ATV steht für Amateur Television und es wird dabei Video und Audio übertragen wie wir es vom Fernsehen her gewohnt sind. Mit Bild und Ton kannst Du interessante Inhalte übermitteln und somit den Amateurfunk um eine weitere interessante Betriebsart bereichern.

Diese Seiten werden von Funkamateuren für Funkamateure erstellt. Die Aktualität und die Inhalte dieser Seiten leben von Eurer Mitarbeit. Ob Systemverantwortlicher eines Relais, ob gestandener Funkamateur (OM, XYL, YL) oder ob Newcomer - Alle sind zur Mitarbeit eingeladen.



HB9 ist QRV mit OE7

Du kannst in WIKI auch neue Beiträge einfügen oder vorhandene bearbeiten. Willst Du Dich nicht selbst mit den tieferen "Geheimnissen" (HI) der Gestaltung von Beiträgen in WIKI befassen sende doch einfach Deine Texte und Bilder in üblichen Formaten per Mail an OM Reinhold oe3rbs (at) oevsv.at, er wird für Dich Deinen Beitrag in dieser WIKI-Kategorie veröffentlichen.

Auch Dein Input ist gefragt!

Wichtige Links

[ATV-News und -Termine](#) [Datei:new2blinkt.gif](#)

[ATV-Relais in Österreich](#)

Neu oder verbessert

Letztes Update --oe3rbs 00:41, 1. Okt. 2010 (UTC)

[Datei:Videobeiträge](#) [Datei:new2blinkt.gif](#)

Kategorie:ATV: Unterschied zwischen den Versionen

[Versionsgeschichte interaktiv durchsuchen](#)
[VisuellWikitext](#)

Version vom 16. September 2010, 10:33 Uhr (Quelltext anzeigen)	Version vom 1. Oktober 2010, 02:41 Uhr (Quelltext anzeigen)
OE3RBS (Diskussion Beiträge)	OE3RBS (Diskussion Beiträge)
← Zum vorherigen Versionsunterschied	Zum nächsten Versionsunterschied →
Zeile 17:	Zeile 17:
<div>== Neu oder verbessert ==</div>	<div>== Neu oder verbessert ==</div>
<div></div>	<div></div>
<div>– Letztes Update --oe3rbs 08:33, 16. Sep. 2010 (UTC)</div>	<div>+ Letztes Update --oe3rbs 00:41, 1. Okt. 2010 (UTC)</div>
<div></div>	<div></div>
<div>– [[Datei:OE3RBS - Faszination ATV.pdf]] [[Bild:new2blinkt.gif]]</div>	<div>+ [[Datei:Videobeiträge]] [[Bild:new2blinkt.gif]]</div>

Version vom 1. Oktober 2010, 02:41 Uhr

ATV steht für Amateur Television und es wird dabei Video und Audio übertragen wie wir es vom Fernsehen her gewohnt sind. Mit Bild und Ton kannst Du interessante Inhalte übermitteln und somit den Amateurfunk um eine weitere interessante Betriebsart bereichern.

Diese Seiten werden von Funkamateuren für Funkamateure erstellt. Die Aktualität und die Inhalte dieser Seiten leben von Eurer Mitarbeit. Ob Systemverantwortlicher eines Relais, ob gestandener Funkamateur (OM, XYL, YL) oder ob Newcomer - Alle sind zur Mitarbeit eingeladen.



Du kannst in WIKI auch neue Beiträge einfügen oder vorhandene bearbeiten. Willst Du Dich nicht selbst mit den tieferen "Geheimnissen" (HI) der Gestaltung von Beiträgen in WIKI befassen sende doch einfach Deine Texte und Bilder in üblichen Formaten per Mail an OM Reinhold oe3rbs (at) oevsv.at, er wird für Dich Deinen Beitrag in dieser WIKI-Kategorie veröffentlichen.

Auch Dein Input ist gefragt!

Wichtige Links

[ATV-News und -Termine](#) [Datei:new2blinkt.gif](#)

[ATV-Relais in Österreich](#)

Neu oder verbessert

Letztes Update --oe3rbs 00:41, 1. Okt. 2010 (UTC)

[Datei:Videobeiträge](#) [Datei:new2blinkt.gif](#)

Kategorie:ATV: Unterschied zwischen den Versionen

[Versionsgeschichte interaktiv durchsuchen](#)

[VisuellWikitext](#)

Version vom 16. September 2010, 10:33 Uhr (Quelltext anzeigen)

[OE3RBS](#) ([Diskussion](#) | [Beiträge](#))

[← Zum vorherigen Versionsunterschied](#)

Version vom 1. Oktober 2010, 02:41 Uhr (Quelltext anzeigen)

[OE3RBS](#) ([Diskussion](#) | [Beiträge](#))

[Zum nächsten Versionsunterschied →](#)

Zeile 17:

== Neu oder verbessert ==

–

Letztes Update --oe3rbs **08:33, 16. Sep.** 2010 (UTC)

–

[[Datei:**OE3RBS - Faszination ATV.pdf**]]
[[Bild:new2blinkt.gif]]

Zeile 17:

== Neu oder verbessert ==

+

Letztes Update --oe3rbs **00:41, 1. Okt.** 2010 (UTC)

+

[[Datei:**Videobeiträge**]] [[Bild:new2blinkt.gif]]

Version vom 1. Oktober 2010, 02:41 Uhr

ATV steht für Amateur Television und es wird dabei Video und Audio übertragen wie wir es vom Fernsehen her gewohnt sind. Mit Bild und Ton kannst Du interessante Inhalte übermitteln und somit den Amateurfunk um eine weitere interessante Betriebsart bereichern.

Diese Seiten werden von Funkamateuren für Funkamateure erstellt. Die Aktualität und die Inhalte dieser Seiten leben von Eurer Mitarbeit. Ob Systemverantwortlicher eines Relais, ob gestandener Funkamateur (OM, XYL, YL) oder ob Newcomer - Alle sind zur Mitarbeit eingeladen.



Du kannst in WIKI auch neue Beiträge einfügen oder vorhandene bearbeiten. Willst Du Dich nicht selbst mit den tieferen "Geheimnissen" (HI) der Gestaltung von Beiträgen in WIKI befassen sende doch einfach Deine Texte und Bilder in üblichen Formaten per Mail an OM Reinhold oe3rbs (at) oevsv.at, er wird für Dich Deinen Beitrag in dieser WIKI-Kategorie veröffentlichen.

Auch Dein Input ist gefragt!

Wichtige Links

[ATV-News und -Termine](#) [Datei:new2blinkt.gif](#)

[ATV-Relais in Österreich](#)

Neu oder verbessert

Letztes Update --oe3rbs 00:41, 1. Okt. 2010 (UTC)

[Datei:Videobeiträge](#) [Datei:new2blinkt.gif](#)

Kategorie:ATV: Unterschied zwischen den Versionen


Versionsgeschichte interaktiv durchsuchen
VisuellWikitext

Version vom 16. September 2010, 10:33 Uhr (Quelltext anzeigen) OE3RBS (Diskussion Beiträge) ← Zum vorherigen Versionsunterschied	Version vom 1. Oktober 2010, 02:41 Uhr (Quelltext anzeigen) OE3RBS (Diskussion Beiträge) Zum nächsten Versionsunterschied →
<div>Zeile 17:</div> <div>== Neu oder verbessert ==</div> <div></div> <div>– Letztes Update --oe3rbs 08:33, 16. Sep. 2010 (UTC)</div> <div></div> <div>– [[Datei:OE3RBS - Faszination ATV.pdf]] [[Bild:new2blinkt.gif]]</div>	<div>Zeile 17:</div> <div>== Neu oder verbessert ==</div> <div></div> <div>+ Letztes Update --oe3rbs 00:41, 1. Okt. 2010 (UTC)</div> <div></div> <div>+ [[Datei:Videobeiträge]] [[Bild:new2blinkt.gif]]</div>

Version vom 1. Oktober 2010, 02:41 Uhr

ATV steht für Amateur Television und es wird dabei Video und Audio übertragen wie wir es vom Fernsehen her gewohnt sind. Mit Bild und Ton kannst Du interessante Inhalte übermitteln und somit den Amateurfunk um eine weitere interessante Betriebsart bereichern.

Diese Seiten werden von Funkamateuren für Funkamateure erstellt. Die Aktualität und die Inhalte dieser Seiten leben von Eurer Mitarbeit. Ob Systemverantwortlicher eines Relais, ob gestandener Funkamateur (OM, XYL, YL) oder ob Newcomer - Alle sind zur Mitarbeit eingeladen.



HB9 ist QRV mit OE7

Du kannst in WIKI auch neue Beiträge einfügen oder vorhandene bearbeiten. Willst Du Dich nicht selbst mit den tieferen "Geheimnissen" (HI) der Gestaltung von Beiträgen in WIKI befassen sende doch einfach Deine Texte und Bilder in üblichen Formaten per Mail an OM Reinhold oe3rbs (at) oevsv.at, er wird für Dich Deinen Beitrag in dieser WIKI-Kategorie veröffentlichen.

Auch Dein Input ist gefragt!

Wichtige Links

[ATV-News und -Termine](#) [Datei:new2blinkt.gif](#)

[ATV-Relais in Österreich](#)

Neu oder verbessert

Letztes Update --oe3rbs 00:41, 1. Okt. 2010 (UTC)

[Datei:Videobeiträge](#) [Datei:new2blinkt.gif](#)

Kategorie:ATV: Unterschied zwischen den Versionen


[Versionsgeschichte interaktiv durchsuchen](#)
[Visuell Wikitext](#)

Version vom 16. September 2010, 10:33 Uhr (Quelltext anzeigen)	Version vom 1. Oktober 2010, 02:41 Uhr (Quelltext anzeigen)
OE3RBS (Diskussion Beiträge)	OE3RBS (Diskussion Beiträge)
← Zum vorherigen Versionsunterschied	Zum nächsten Versionsunterschied →
Zeile 17:	Zeile 17:
<div>== Neu oder verbessert ==</div>	<div>== Neu oder verbessert ==</div>
<div></div>	<div></div>
<div>– Letztes Update --oe3rbs 08:33, 16. Sep. 2010 (UTC)</div>	<div>+ Letztes Update --oe3rbs 00:41, 1. Okt. 2010 (UTC)</div>
<div></div>	<div></div>
<div>– [[Datei:OE3RBS - Faszination ATV.pdf]] [[Bild:new2blinkt.gif]]</div>	<div>+ [[Datei:Videobeiträge]] [[Bild:new2blinkt.gif]]</div>

Version vom 1. Oktober 2010, 02:41 Uhr

ATV steht für Amateur Television und es wird dabei Video und Audio übertragen wie wir es vom Fernsehen her gewohnt sind. Mit Bild und Ton kannst Du interessante Inhalte übermitteln und somit den Amateurfunk um eine weitere interessante Betriebsart bereichern.

Diese Seiten werden von Funkamateuren für Funkamateure erstellt. Die Aktualität und die Inhalte dieser Seiten leben von Eurer Mitarbeit. Ob Systemverantwortlicher eines Relais, ob gestandener Funkamateur (OM, XYL, YL) oder ob Newcomer - Alle sind zur Mitarbeit eingeladen.



HB9 ist QRV mit OE7

Du kannst in WIKI auch neue Beiträge einfügen oder vorhandene bearbeiten. Willst Du Dich nicht selbst mit den tieferen "Geheimnissen" (HI) der Gestaltung von Beiträgen in WIKI befassen sende doch einfach Deine Texte und Bilder in üblichen Formaten per Mail an OM Reinhold oe3rbs (at) oevsv.at, er wird für Dich Deinen Beitrag in dieser WIKI-Kategorie veröffentlichen.

Auch Dein Input ist gefragt!

Wichtige Links

[ATV-News und -Termine](#) [Datei:new2blinkt.gif](#)

[ATV-Relais in Österreich](#)

Neu oder verbessert

Letztes Update --oe3rbs 00:41, 1. Okt. 2010 (UTC)

[Datei:Videobeiträge](#) [Datei:new2blinkt.gif](#)

Kategorie:ATV: Unterschied zwischen den Versionen


[Versionsgeschichte interaktiv durchsuchen](#)
[VisuellWikitext](#)

Version vom 16. September 2010, 10:33 Uhr (Quelltext anzeigen) OE3RBS (Diskussion Beiträge) ← Zum vorherigen Versionsunterschied	Version vom 1. Oktober 2010, 02:41 Uhr (Quelltext anzeigen) OE3RBS (Diskussion Beiträge) Zum nächsten Versionsunterschied →
Zeile 17:	Zeile 17:
<div>== Neu oder verbessert ==</div> <div></div>	<div>== Neu oder verbessert ==</div> <div></div>
<div>– Letztes Update --oe3rbs 08:33, 16. Sep. 2010 (UTC)</div> <div></div>	<div>+ Letztes Update --oe3rbs 00:41, 1. Okt. 2010 (UTC)</div> <div></div>
<div>– [[Datei:OE3RBS - Faszination ATV.pdf]] [[Bild:new2blinkt.gif]]</div>	<div>+ [[Datei:Videobeiträge]] [[Bild:new2blinkt.gif]]</div>

Version vom 1. Oktober 2010, 02:41 Uhr

ATV steht für Amateur Television und es wird dabei Video und Audio übertragen wie wir es vom Fernsehen her gewohnt sind. Mit Bild und Ton kannst Du interessante Inhalte übermitteln und somit den Amateurfunk um eine weitere interessante Betriebsart bereichern.

Diese Seiten werden von Funkamateuren für Funkamateure erstellt. Die Aktualität und die Inhalte dieser Seiten leben von Eurer Mitarbeit. Ob Systemverantwortlicher eines Relais, ob gestandener Funkamateur (OM, XYL, YL) oder ob Newcomer - Alle sind zur Mitarbeit eingeladen.



HB9 ist QRV mit OE7

Du kannst in WIKI auch neue Beiträge einfügen oder vorhandene bearbeiten. Willst Du Dich nicht selbst mit den tieferen "Geheimnissen" (HI) der Gestaltung von Beiträgen in WIKI befassen sende doch einfach Deine Texte und Bilder in üblichen Formaten per Mail an OM Reinhold oe3rbs (at) oevsv.at, er wird für Dich Deinen Beitrag in dieser WIKI-Kategorie veröffentlichen.

Auch Dein Input ist gefragt!

Wichtige Links

[ATV-News und -Termine](#) [Datei:new2blinkt.gif](#)

[ATV-Relais in Österreich](#)

Neu oder verbessert

Letztes Update --oe3rbs 00:41, 1. Okt. 2010 (UTC)

[Datei:Videobeiträge](#) [Datei:new2blinkt.gif](#)

Kategorie:ATV: Unterschied zwischen den Versionen


Versionsgeschichte interaktiv durchsuchen
VisuellWikitext

Version vom 16. September 2010, 10:33 Uhr (Quelltext anzeigen) OE3RBS (Diskussion Beiträge) ← Zum vorherigen Versionsunterschied	Version vom 1. Oktober 2010, 02:41 Uhr (Quelltext anzeigen) OE3RBS (Diskussion Beiträge) Zum nächsten Versionsunterschied →
<div>Zeile 17:</div> <div><div>== Neu oder verbessert ==</div><div></div><div><div>–</div><div>Letztes Update --oe3rbs 08:33, 16. Sep. 2010 (UTC)</div></div><div></div><div><div>–</div><div>[[Datei:OE3RBS - Faszination ATV.pdf]] [[Bild:new2blinkt.gif]]</div></div></div>	<div>Zeile 17:</div> <div><div>== Neu oder verbessert ==</div><div></div><div><div>+</div><div>Letztes Update --oe3rbs 00:41, 1. Okt. 2010 (UTC)</div></div><div></div><div><div>+</div><div>[[Datei:Videobeiträge]] [[Bild:new2blinkt.gif]]</div></div></div>

Version vom 1. Oktober 2010, 02:41 Uhr

ATV steht für Amateur Television und es wird dabei Video und Audio übertragen wie wir es vom Fernsehen her gewohnt sind. Mit Bild und Ton kannst Du interessante Inhalte übermitteln und somit den Amateurfunk um eine weitere interessante Betriebsart bereichern.

Diese Seiten werden von Funkamateuren für Funkamateure erstellt. Die Aktualität und die Inhalte dieser Seiten leben von Eurer Mitarbeit. Ob Systemverantwortlicher eines Relais, ob gestandener Funkamateur (OM, XYL, YL) oder ob Newcomer - Alle sind zur Mitarbeit eingeladen.



HB9 ist QRV mit OE7

Du kannst in WIKI auch neue Beiträge einfügen oder vorhandene bearbeiten. Willst Du Dich nicht selbst mit den tieferen "Geheimnissen" (HI) der Gestaltung von Beiträgen in WIKI befassen sende doch einfach Deine Texte und Bilder in üblichen Formaten per Mail an OM Reinhold oe3rbs (at) oevsv.at, er wird für Dich Deinen Beitrag in dieser WIKI-Kategorie veröffentlichen.

Auch Dein Input ist gefragt!

Wichtige Links

[ATV-News und -Termine](#) [Datei:new2blinkt.gif](#)

[ATV-Relais in Österreich](#)

Neu oder verbessert

Letztes Update --oe3rbs 00:41, 1. Okt. 2010 (UTC)

[Datei:Videobeiträge](#) [Datei:new2blinkt.gif](#)

Kategorie:ATV: Unterschied zwischen den Versionen


[Versionsgeschichte interaktiv durchsuchen](#)
[VisuellWikitext](#)

Version vom 16. September 2010, 10:33 Uhr (Quelltext anzeigen)	Version vom 1. Oktober 2010, 02:41 Uhr (Quelltext anzeigen)
OE3RBS (Diskussion Beiträge)	OE3RBS (Diskussion Beiträge)
← Zum vorherigen Versionsunterschied	Zum nächsten Versionsunterschied →
Zeile 17:	Zeile 17:
<div>== Neu oder verbessert ==</div>	<div>== Neu oder verbessert ==</div>
<div></div>	<div></div>
<div>– Letztes Update --oe3rbs 08:33, 16. Sep. 2010 (UTC)</div>	<div>+ Letztes Update --oe3rbs 00:41, 1. Okt. 2010 (UTC)</div>
<div></div>	<div></div>
<div>– [[Datei:OE3RBS - Faszination ATV.pdf]] [[Bild:new2blinkt.gif]]</div>	<div>+ [[Datei:Videobeiträge]] [[Bild:new2blinkt.gif]]</div>

Version vom 1. Oktober 2010, 02:41 Uhr

ATV steht für Amateur Television und es wird dabei Video und Audio übertragen wie wir es vom Fernsehen her gewohnt sind. Mit Bild und Ton kannst Du interessante Inhalte übermitteln und somit den Amateurfunk um eine weitere interessante Betriebsart bereichern.

Diese Seiten werden von Funkamateuren für Funkamateure erstellt. Die Aktualität und die Inhalte dieser Seiten leben von Eurer Mitarbeit. Ob Systemverantwortlicher eines Relais, ob gestandener Funkamateur (OM, XYL, YL) oder ob Newcomer - Alle sind zur Mitarbeit eingeladen.



HB9 ist QRV mit OE7

Du kannst in WIKI auch neue Beiträge einfügen oder vorhandene bearbeiten. Willst Du Dich nicht selbst mit den tieferen "Geheimnissen" (HI) der Gestaltung von Beiträgen in WIKI befassen sende doch einfach Deine Texte und Bilder in üblichen Formaten per Mail an OM Reinhold oe3rbs (at) oevsv.at, er wird für Dich Deinen Beitrag in dieser WIKI-Kategorie veröffentlichen.

Auch Dein Input ist gefragt!

Wichtige Links

[ATV-News und -Termine](#) [Datei:new2blinkt.gif](#)

[ATV-Relais in Österreich](#)

Neu oder verbessert

Letztes Update --oe3rbs 00:41, 1. Okt. 2010 (UTC)

[Datei:Videobeiträge](#) [Datei:new2blinkt.gif](#)

Kategorie:ATV: Unterschied zwischen den Versionen

Versionsgeschichte interaktiv durchsuchen
VisuellWikitext

Version vom 16. September 2010, 10:33 Uhr (Quelltext anzeigen) OE3RBS (Diskussion Beiträge) ← Zum vorherigen Versionsunterschied	Version vom 1. Oktober 2010, 02:41 Uhr (Quelltext anzeigen) OE3RBS (Diskussion Beiträge) Zum nächsten Versionsunterschied →
<div>Zeile 17:</div> <div>== Neu oder verbessert ==</div> <div></div> <div>– Letztes Update --oe3rbs 08:33, 16. Sep. 2010 (UTC)</div> <div></div> <div>– [[Datei:OE3RBS - Faszination ATV.pdf]] [[Bild:new2blinkt.gif]]</div>	<div>Zeile 17:</div> <div>== Neu oder verbessert ==</div> <div></div> <div>+ Letztes Update --oe3rbs 00:41, 1. Okt. 2010 (UTC)</div> <div></div> <div>+ [[Datei:Videobeiträge]] [[Bild:new2blinkt.gif]]</div>

Version vom 1. Oktober 2010, 02:41 Uhr

ATV steht für Amateur Television und es wird dabei Video und Audio übertragen wie wir es vom Fernsehen her gewohnt sind. Mit Bild und Ton kannst Du interessante Inhalte übermitteln und somit den Amateurfunk um eine weitere interessante Betriebsart bereichern.

Diese Seiten werden von Funkamateuren für Funkamateure erstellt. Die Aktualität und die Inhalte dieser Seiten leben von Eurer Mitarbeit. Ob Systemverantwortlicher eines Relais, ob gestandener Funkamateur (OM, XYL, YL) oder ob Newcomer - Alle sind zur Mitarbeit eingeladen.



Du kannst in WIKI auch neue Beiträge einfügen oder vorhandene bearbeiten. Willst Du Dich nicht selbst mit den tieferen "Geheimnissen" (HI) der Gestaltung von Beiträgen in WIKI befassen sende doch einfach Deine Texte und Bilder in üblichen Formaten per Mail an OM Reinhold oe3rbs (at) oevsv.at, er wird für Dich Deinen Beitrag in dieser WIKI-Kategorie veröffentlichen.

Auch Dein Input ist gefragt!

Wichtige Links

[ATV-News und -Termine](#) [Datei:new2blinkt.gif](#)

[ATV-Relais in Österreich](#)

Neu oder verbessert

Letztes Update --oe3rbs 00:41, 1. Okt. 2010 (UTC)

[Datei:Videobeiträge](#) [Datei:new2blinkt.gif](#)

Kategorie:ATV: Unterschied zwischen den Versionen


[Versionsgeschichte interaktiv durchsuchen](#)
[Visuell Wikitext](#)

Version vom 16. September 2010, 10:33 Uhr (Quelltext anzeigen) OE3RBS (Diskussion Beiträge) ← Zum vorherigen Versionsunterschied	Version vom 1. Oktober 2010, 02:41 Uhr (Quelltext anzeigen) OE3RBS (Diskussion Beiträge) Zum nächsten Versionsunterschied →
<div>Zeile 17:</div> <div>== Neu oder verbessert ==</div> <div></div> <div>– Letztes Update --oe3rbs 08:33, 16. Sep. 2010 (UTC)</div> <div></div> <div>– [[Datei:OE3RBS - Faszination ATV.pdf]] [[Bild:new2blinkt.gif]]</div>	<div>Zeile 17:</div> <div>== Neu oder verbessert ==</div> <div></div> <div>+ Letztes Update --oe3rbs 00:41, 1. Okt. 2010 (UTC)</div> <div></div> <div>+ [[Datei:Videobeiträge]] [[Bild:new2blinkt.gif]]</div>

Version vom 1. Oktober 2010, 02:41 Uhr

ATV steht für Amateur Television und es wird dabei Video und Audio übertragen wie wir es vom Fernsehen her gewohnt sind. Mit Bild und Ton kannst Du interessante Inhalte übermitteln und somit den Amateurfunk um eine weitere interessante Betriebsart bereichern.

Diese Seiten werden von Funkamateuren für Funkamateure erstellt. Die Aktualität und die Inhalte dieser Seiten leben von Eurer Mitarbeit. Ob Systemverantwortlicher eines Relais, ob gestandener Funkamateur (OM, XYL, YL) oder ob Newcomer - Alle sind zur Mitarbeit eingeladen.



HB9 ist QRV mit OE7

Du kannst in WIKI auch neue Beiträge einfügen oder vorhandene bearbeiten. Willst Du Dich nicht selbst mit den tieferen "Geheimnissen" (HI) der Gestaltung von Beiträgen in WIKI befassen sende doch einfach Deine Texte und Bilder in üblichen Formaten per Mail an OM Reinhold oe3rbs (at) oevsv.at, er wird für Dich Deinen Beitrag in dieser WIKI-Kategorie veröffentlichen.

Auch Dein Input ist gefragt!

Wichtige Links

[ATV-News und -Termine](#) [Datei:new2blinkt.gif](#)

[ATV-Relais in Österreich](#)

Neu oder verbessert

Letztes Update --oe3rbs 00:41, 1. Okt. 2010 (UTC)

[Datei:Videobeiträge](#) [Datei:new2blinkt.gif](#)

Kategorie:ATV: Unterschied zwischen den Versionen


Versionsgeschichte interaktiv durchsuchen
VisuellWikitext

Version vom 16. September 2010, 10:33 Uhr (Quelltext anzeigen) OE3RBS (Diskussion Beiträge) ← Zum vorherigen Versionsunterschied	Version vom 1. Oktober 2010, 02:41 Uhr (Quelltext anzeigen) OE3RBS (Diskussion Beiträge) Zum nächsten Versionsunterschied →
<div>Zeile 17:</div> <div>== Neu oder verbessert ==</div> <div></div> <div>– Letztes Update --oe3rbs 08:33, 16. Sep. 2010 (UTC)</div> <div></div> <div>– [[Datei:OE3RBS - Faszination ATV.pdf]] [[Bild:new2blinkt.gif]]</div>	<div>Zeile 17:</div> <div>== Neu oder verbessert ==</div> <div></div> <div>+ Letztes Update --oe3rbs 00:41, 1. Okt. 2010 (UTC)</div> <div></div> <div>+ [[Datei:Videobeiträge]] [[Bild:new2blinkt.gif]]</div>

Version vom 1. Oktober 2010, 02:41 Uhr

ATV steht für Amateur Television und es wird dabei Video und Audio übertragen wie wir es vom Fernsehen her gewohnt sind. Mit Bild und Ton kannst Du interessante Inhalte übermitteln und somit den Amateurfunk um eine weitere interessante Betriebsart bereichern.

Diese Seiten werden von Funkamateuren für Funkamateure erstellt. Die Aktualität und die Inhalte dieser Seiten leben von Eurer Mitarbeit. Ob Systemverantwortlicher eines Relais, ob gestandener Funkamateur (OM, XYL, YL) oder ob Newcomer - Alle sind zur Mitarbeit eingeladen.



HB9 ist QRV mit OE7

Du kannst in WIKI auch neue Beiträge einfügen oder vorhandene bearbeiten. Willst Du Dich nicht selbst mit den tieferen "Geheimnissen" (HI) der Gestaltung von Beiträgen in WIKI befassen sende doch einfach Deine Texte und Bilder in üblichen Formaten per Mail an OM Reinhold oe3rbs (at) oevsv.at, er wird für Dich Deinen Beitrag in dieser WIKI-Kategorie veröffentlichen.

Auch Dein Input ist gefragt!

Wichtige Links

[ATV-News und -Termine](#) [Datei:new2blinkt.gif](#)

[ATV-Relais in Österreich](#)

Neu oder verbessert

Letztes Update --oe3rbs 00:41, 1. Okt. 2010 (UTC)

[Datei:Videobeiträge](#) [Datei:new2blinkt.gif](#)

Kategorie:ATV: Unterschied zwischen den Versionen


[Versionsgeschichte interaktiv durchsuchen](#)
[VisuellWikitext](#)

Version vom 16. September 2010, 10:33 Uhr (Quelltext anzeigen)	Version vom 1. Oktober 2010, 02:41 Uhr (Quelltext anzeigen)
OE3RBS (Diskussion Beiträge)	OE3RBS (Diskussion Beiträge)
← Zum vorherigen Versionsunterschied	Zum nächsten Versionsunterschied →
Zeile 17:	Zeile 17:
<div>== Neu oder verbessert ==</div>	<div>== Neu oder verbessert ==</div>
<div></div>	<div></div>
<div>– Letztes Update --oe3rbs 08:33, 16. Sep. 2010 (UTC)</div>	<div>+ Letztes Update --oe3rbs 00:41, 1. Okt. 2010 (UTC)</div>
<div></div>	<div></div>
<div>– [[Datei:OE3RBS - Faszination ATV.pdf]] [[Bild:new2blinkt.gif]]</div>	<div>+ [[Datei:Videobeiträge]] [[Bild:new2blinkt.gif]]</div>

Version vom 1. Oktober 2010, 02:41 Uhr

ATV steht für Amateur Television und es wird dabei Video und Audio übertragen wie wir es vom Fernsehen her gewohnt sind. Mit Bild und Ton kannst Du interessante Inhalte übermitteln und somit den Amateurfunk um eine weitere interessante Betriebsart bereichern.

Diese Seiten werden von Funkamateuren für Funkamateure erstellt. Die Aktualität und die Inhalte dieser Seiten leben von Eurer Mitarbeit. Ob Systemverantwortlicher eines Relais, ob gestandener Funkamateur (OM, XYL, YL) oder ob Newcomer - Alle sind zur Mitarbeit eingeladen.



HB9 ist QRV mit OE7

Du kannst in WIKI auch neue Beiträge einfügen oder vorhandene bearbeiten. Willst Du Dich nicht selbst mit den tieferen "Geheimnissen" (HI) der Gestaltung von Beiträgen in WIKI befassen sende doch einfach Deine Texte und Bilder in üblichen Formaten per Mail an OM Reinhold oe3rbs (at) oevsv.at, er wird für Dich Deinen Beitrag in dieser WIKI-Kategorie veröffentlichen.

Auch Dein Input ist gefragt!

Wichtige Links

[ATV-News und -Termine](#) [Datei:new2blinkt.gif](#)

[ATV-Relais in Österreich](#)

Neu oder verbessert

Letztes Update --oe3rbs 00:41, 1. Okt. 2010 (UTC)

[Datei:Videobeiträge](#) [Datei:new2blinkt.gif](#)

Kategorie:ATV: Unterschied zwischen den Versionen

[Versionsgeschichte interaktiv durchsuchen](#)
[Visuell Wikitext](#)

Version vom 16. September 2010, 10:33 Uhr (Quelltext anzeigen) OE3RBS (Diskussion Beiträge) ← Zum vorherigen Versionsunterschied	Version vom 1. Oktober 2010, 02:41 Uhr (Quelltext anzeigen) OE3RBS (Diskussion Beiträge) Zum nächsten Versionsunterschied →
Zeile 17: <div>== Neu oder verbessert ==</div> <div></div> <div>– Letztes Update --oe3rbs 08:33, 16. Sep. 2010 (UTC)</div> <div></div> <div>– [[Datei:OE3RBS - Faszination ATV.pdf]] [[Bild:new2blinkt.gif]]</div>	Zeile 17: <div>== Neu oder verbessert ==</div> <div></div> <div>+ Letztes Update --oe3rbs 00:41, 1. Okt. 2010 (UTC)</div> <div></div> <div>+ [[Datei:Videobeiträge]] [[Bild:new2blinkt.gif]]</div>

Version vom 1. Oktober 2010, 02:41 Uhr

ATV steht für Amateur Television und es wird dabei Video und Audio übertragen wie wir es vom Fernsehen her gewohnt sind. Mit Bild und Ton kannst Du interessante Inhalte übermitteln und somit den Amateurfunk um eine weitere interessante Betriebsart bereichern.

Diese Seiten werden von Funkamateuren für Funkamateure erstellt. Die Aktualität und die Inhalte dieser Seiten leben von Eurer Mitarbeit. Ob Systemverantwortlicher eines Relais, ob gestandener Funkamateur (OM, XYL, YL) oder ob Newcomer - Alle sind zur Mitarbeit eingeladen.



Du kannst in WIKI auch neue Beiträge einfügen oder vorhandene bearbeiten. Willst Du Dich nicht selbst mit den tieferen "Geheimnissen" (HI) der Gestaltung von Beiträgen in WIKI befassen sende doch einfach Deine Texte und Bilder in üblichen Formaten per Mail an OM Reinhold oe3rbs (at) oevsv.at, er wird für Dich Deinen Beitrag in dieser WIKI-Kategorie veröffentlichen.

Auch Dein Input ist gefragt!

Wichtige Links

[ATV-News und -Termine](#) [Datei:new2blinkt.gif](#)

[ATV-Relais in Österreich](#)

Neu oder verbessert

Letztes Update --oe3rbs 00:41, 1. Okt. 2010 (UTC)

[Datei:Videobeiträge](#) [Datei:new2blinkt.gif](#)

Kategorie:ATV: Unterschied zwischen den Versionen

[Versionsgeschichte interaktiv durchsuchen](#)

[VisuellWikitext](#)

Version vom 16. September 2010, 10:33 Uhr (Quelltext anzeigen)

[OE3RBS](#) ([Diskussion](#) | [Beiträge](#))

[← Zum vorherigen Versionsunterschied](#)

Version vom 1. Oktober 2010, 02:41 Uhr (Quelltext anzeigen)

[OE3RBS](#) ([Diskussion](#) | [Beiträge](#))

[Zum nächsten Versionsunterschied →](#)

Zeile 17:

== Neu oder verbessert ==

–

Letztes Update --oe3rbs **08:33, 16. Sep.** 2010 (UTC)

–

[[Datei:**OE3RBS - Faszination ATV.pdf**]]
[[Bild:new2blinkt.gif]]

Zeile 17:

== Neu oder verbessert ==

+

Letztes Update --oe3rbs **00:41, 1. Okt.** 2010 (UTC)


+

[[Datei:**Videobeiträge**]] [[Bild:new2blinkt.gif]]

Version vom 1. Oktober 2010, 02:41 Uhr

ATV steht für Amateur Television und es wird dabei Video und Audio übertragen wie wir es vom Fernsehen her gewohnt sind. Mit Bild und Ton kannst Du interessante Inhalte übermitteln und somit den Amateurfunk um eine weitere interessante Betriebsart bereichern.

Diese Seiten werden von Funkamateuren für Funkamateure erstellt. Die Aktualität und die Inhalte dieser Seiten leben von Eurer Mitarbeit. Ob Systemverantwortlicher eines Relais, ob gestandener Funkamateur (OM, XYL, YL) oder ob Newcomer - Alle sind zur Mitarbeit eingeladen.



HB9 ist QRV mit OE7

Du kannst in WIKI auch neue Beiträge einfügen oder vorhandene bearbeiten. Willst Du Dich nicht selbst mit den tieferen "Geheimnissen" (HI) der Gestaltung von Beiträgen in WIKI befassen sende doch einfach Deine Texte und Bilder in üblichen Formaten per Mail an OM Reinhold oe3rbs (at) oevsv.at, er wird für Dich Deinen Beitrag in dieser WIKI-Kategorie veröffentlichen.

Auch Dein Input ist gefragt!

Wichtige Links

[ATV-News und -Termine](#) [Datei:new2blinkt.gif](#)

[ATV-Relais in Österreich](#)

Neu oder verbessert

Letztes Update --oe3rbs 00:41, 1. Okt. 2010 (UTC)

[Datei:Videobeiträge](#) [Datei:new2blinkt.gif](#)

Kategorie:ATV: Unterschied zwischen den Versionen

[Versionsgeschichte interaktiv durchsuchen](#)

[VisuellWikitext](#)

Version vom 16. September 2010, 10:33 Uhr (Quelltext anzeigen)

[OE3RBS](#) ([Diskussion](#) | [Beiträge](#))

[← Zum vorherigen Versionsunterschied](#)

Version vom 1. Oktober 2010, 02:41 Uhr (Quelltext anzeigen)

[OE3RBS](#) ([Diskussion](#) | [Beiträge](#))

[Zum nächsten Versionsunterschied →](#)

Zeile 17:

== Neu oder verbessert ==

–

Letztes Update --oe3rbs **08:33, 16. Sep.** 2010 (UTC)

–

[[Datei:**OE3RBS - Faszination ATV.pdf**]]
[[Bild:new2blinkt.gif]]

Zeile 17:

== Neu oder verbessert ==

+

Letztes Update --oe3rbs **00:41, 1. Okt.** 2010 (UTC)

+

[[Datei:**Videobeiträge**]] [[Bild:new2blinkt.gif]]

Version vom 1. Oktober 2010, 02:41 Uhr

ATV steht für Amateur Television und es wird dabei Video und Audio übertragen wie wir es vom Fernsehen her gewohnt sind. Mit Bild und Ton kannst Du interessante Inhalte übermitteln und somit den Amateurfunk um eine weitere interessante Betriebsart bereichern.

Diese Seiten werden von Funkamateuren für Funkamateure erstellt. Die Aktualität und die Inhalte dieser Seiten leben von Eurer Mitarbeit. Ob Systemverantwortlicher eines Relais, ob gestandener Funkamateur (OM, XYL, YL) oder ob Newcomer - Alle sind zur Mitarbeit eingeladen.



Du kannst in WIKI auch neue Beiträge einfügen oder vorhandene bearbeiten. Willst Du Dich nicht selbst mit den tieferen "Geheimnissen" (HI) der Gestaltung von Beiträgen in WIKI befassen sende doch einfach Deine Texte und Bilder in üblichen Formaten per Mail an OM Reinhold oe3rbs (at) oevsv.at, er wird für Dich Deinen Beitrag in dieser WIKI-Kategorie veröffentlichen.

Auch Dein Input ist gefragt!

Wichtige Links

[ATV-News und -Termine](#) [Datei:new2blinkt.gif](#)

[ATV-Relais in Österreich](#)

Neu oder verbessert

Letztes Update --oe3rbs 00:41, 1. Okt. 2010 (UTC)

[Datei:Videobeiträge](#) [Datei:new2blinkt.gif](#)

Kategorie:ATV: Unterschied zwischen den Versionen

Versionsgeschichte interaktiv durchsuchen

VisuellWikitext

Version vom 16. September 2010, 10:33 Uhr (Quelltext anzeigen)

OE3RBS ([Diskussion](#) | [Beiträge](#))

[← Zum vorherigen Versionsunterschied](#)

Version vom 1. Oktober 2010, 02:41 Uhr (Quelltext anzeigen)

OE3RBS ([Diskussion](#) | [Beiträge](#))

[Zum nächsten Versionsunterschied →](#)

Zeile 17:

== Neu oder verbessert ==

–

Letztes Update --oe3rbs **08:33, 16. Sep.** 2010 (UTC)

–

[[Datei:**OE3RBS - Faszination ATV.pdf**]]
[[Bild:new2blinkt.gif]]

Zeile 17:

== Neu oder verbessert ==

+

Letztes Update --oe3rbs **00:41, 1. Okt.** 2010 (UTC)


+

[[Datei:**Videobeiträge**]] [[Bild:new2blinkt.gif]]

Version vom 1. Oktober 2010, 02:41 Uhr

ATV steht für Amateur Television und es wird dabei Video und Audio übertragen wie wir es vom Fernsehen her gewohnt sind. Mit Bild und Ton kannst Du interessante Inhalte übermitteln und somit den Amateurfunk um eine weitere interessante Betriebsart bereichern.

Diese Seiten werden von Funkamateuren für Funkamateure erstellt. Die Aktualität und die Inhalte dieser Seiten leben von Eurer Mitarbeit. Ob Systemverantwortlicher eines Relais, ob gestandener Funkamateur (OM, XYL, YL) oder ob Newcomer - Alle sind zur Mitarbeit eingeladen.



HB9 ist QRV mit OE7

Du kannst in WIKI auch neue Beiträge einfügen oder vorhandene bearbeiten. Willst Du Dich nicht selbst mit den tieferen "Geheimnissen" (HI) der Gestaltung von Beiträgen in WIKI befassen sende doch einfach Deine Texte und Bilder in üblichen Formaten per Mail an OM Reinhold oe3rbs (at) oevsv.at, er wird für Dich Deinen Beitrag in dieser WIKI-Kategorie veröffentlichen.

Auch Dein Input ist gefragt!

Wichtige Links

[ATV-News und -Termine](#) [Datei:new2blinkt.gif](#)

[ATV-Relais in Österreich](#)

Neu oder verbessert

Letztes Update --oe3rbs 00:41, 1. Okt. 2010 (UTC)

[Datei:Videobeiträge](#) [Datei:new2blinkt.gif](#)

Kategorie:ATV: Unterschied zwischen den Versionen


Versionsgeschichte interaktiv durchsuchen
VisuellWikitext

Version vom 16. September 2010, 10:33 Uhr (Quelltext anzeigen) OE3RBS (Diskussion Beiträge) ← Zum vorherigen Versionsunterschied	Version vom 1. Oktober 2010, 02:41 Uhr (Quelltext anzeigen) OE3RBS (Diskussion Beiträge) Zum nächsten Versionsunterschied →
<div>Zeile 17:</div> <div>== Neu oder verbessert ==</div> <div></div> <div>– Letztes Update --oe3rbs 08:33, 16. Sep. 2010 (UTC)</div> <div></div> <div>– [[Datei:OE3RBS - Faszination ATV.pdf]] [[Bild:new2blinkt.gif]]</div>	<div>Zeile 17:</div> <div>== Neu oder verbessert ==</div> <div></div> <div>+ Letztes Update --oe3rbs 00:41, 1. Okt. 2010 (UTC)</div> <div></div> <div>+ [[Datei:Videobeiträge]] [[Bild:new2blinkt.gif]]</div>

Version vom 1. Oktober 2010, 02:41 Uhr

ATV steht für Amateur Television und es wird dabei Video und Audio übertragen wie wir es vom Fernsehen her gewohnt sind. Mit Bild und Ton kannst Du interessante Inhalte übermitteln und somit den Amateurfunk um eine weitere interessante Betriebsart bereichern.

Diese Seiten werden von Funkamateuren für Funkamateure erstellt. Die Aktualität und die Inhalte dieser Seiten leben von Eurer Mitarbeit. Ob Systemverantwortlicher eines Relais, ob gestandener Funkamateur (OM, XYL, YL) oder ob Newcomer - Alle sind zur Mitarbeit eingeladen.



HB9 ist QRV mit OE7

Du kannst in WIKI auch neue Beiträge einfügen oder vorhandene bearbeiten. Willst Du Dich nicht selbst mit den tieferen "Geheimnissen" (HI) der Gestaltung von Beiträgen in WIKI befassen sende doch einfach Deine Texte und Bilder in üblichen Formaten per Mail an OM Reinhold oe3rbs (at) oevsv.at, er wird für Dich Deinen Beitrag in dieser WIKI-Kategorie veröffentlichen.

Auch Dein Input ist gefragt!

Wichtige Links

[ATV-News und -Termine](#) [Datei:new2blinkt.gif](#)

[ATV-Relais in Österreich](#)

Neu oder verbessert

Letztes Update --oe3rbs 00:41, 1. Okt. 2010 (UTC)

[Datei:Videobeiträge](#) [Datei:new2blinkt.gif](#)

Kategorie:ATV: Unterschied zwischen den Versionen


[Versionsgeschichte interaktiv durchsuchen](#)
[VisuellWikitext](#)

Version vom 16. September 2010, 10:33 Uhr (Quelltext anzeigen) OE3RBS (Diskussion Beiträge) ← Zum vorherigen Versionsunterschied	Version vom 1. Oktober 2010, 02:41 Uhr (Quelltext anzeigen) OE3RBS (Diskussion Beiträge) Zum nächsten Versionsunterschied →
Zeile 17:	Zeile 17:
<div>== Neu oder verbessert ==</div> <div></div> <div>– Letztes Update --oe3rbs 08:33, 16. Sep. 2010 (UTC)</div> <div></div> <div>– [[Datei:OE3RBS - Faszination ATV.pdf]] [[Bild:new2blinkt.gif]]</div>	<div>== Neu oder verbessert ==</div> <div></div> <div>+ Letztes Update --oe3rbs 00:41, 1. Okt. 2010 (UTC)</div> <div></div> <div>+ [[Datei:Videobeiträge]] [[Bild:new2blinkt.gif]]</div>

Version vom 1. Oktober 2010, 02:41 Uhr

ATV steht für Amateur Television und es wird dabei Video und Audio übertragen wie wir es vom Fernsehen her gewohnt sind. Mit Bild und Ton kannst Du interessante Inhalte übermitteln und somit den Amateurfunk um eine weitere interessante Betriebsart bereichern.

Diese Seiten werden von Funkamateuren für Funkamateure erstellt. Die Aktualität und die Inhalte dieser Seiten leben von Eurer Mitarbeit. Ob Systemverantwortlicher eines Relais, ob gestandener Funkamateur (OM, XYL, YL) oder ob Newcomer - Alle sind zur Mitarbeit eingeladen.



HB9 ist QRV mit OE7

Du kannst in WIKI auch neue Beiträge einfügen oder vorhandene bearbeiten. Willst Du Dich nicht selbst mit den tieferen "Geheimnissen" (HI) der Gestaltung von Beiträgen in WIKI befassen sende doch einfach Deine Texte und Bilder in üblichen Formaten per Mail an OM Reinhold oe3rbs (at) oevsv.at, er wird für Dich Deinen Beitrag in dieser WIKI-Kategorie veröffentlichen.

Auch Dein Input ist gefragt!

Wichtige Links

[ATV-News und -Termine](#) [Datei:new2blinkt.gif](#)

[ATV-Relais in Österreich](#)

Neu oder verbessert

Letztes Update --oe3rbs 00:41, 1. Okt. 2010 (UTC)

[Datei:Videobeiträge](#) [Datei:new2blinkt.gif](#)

Kategorie:ATV: Unterschied zwischen den Versionen


[Versionsgeschichte interaktiv durchsuchen](#)
[Visuell Wikitext](#)

Version vom 16. September 2010, 10:33 Uhr (Quelltext anzeigen) OE3RBS (Diskussion Beiträge) ← Zum vorherigen Versionsunterschied	Version vom 1. Oktober 2010, 02:41 Uhr (Quelltext anzeigen) OE3RBS (Diskussion Beiträge) Zum nächsten Versionsunterschied →
<div>Zeile 17:</div> <div>== Neu oder verbessert ==</div> <div></div> <div>– Letztes Update --oe3rbs 08:33, 16. Sep. 2010 (UTC)</div> <div></div> <div>– [[Datei:OE3RBS - Faszination ATV.pdf]] [[Bild:new2blinkt.gif]]</div>	<div>Zeile 17:</div> <div>== Neu oder verbessert ==</div> <div></div> <div>+ Letztes Update --oe3rbs 00:41, 1. Okt. 2010 (UTC)</div> <div></div> <div>+ [[Datei:Videobeiträge]] [[Bild:new2blinkt.gif]]</div>

Version vom 1. Oktober 2010, 02:41 Uhr

ATV steht für Amateur Television und es wird dabei Video und Audio übertragen wie wir es vom Fernsehen her gewohnt sind. Mit Bild und Ton kannst Du interessante Inhalte übermitteln und somit den Amateurfunk um eine weitere interessante Betriebsart bereichern.

Diese Seiten werden von Funkamateuren für Funkamateure erstellt. Die Aktualität und die Inhalte dieser Seiten leben von Eurer Mitarbeit. Ob Systemverantwortlicher eines Relais, ob gestandener Funkamateur (OM, XYL, YL) oder ob Newcomer - Alle sind zur Mitarbeit eingeladen.



HB9 ist QRV mit OE7

Du kannst in WIKI auch neue Beiträge einfügen oder vorhandene bearbeiten. Willst Du Dich nicht selbst mit den tieferen "Geheimnissen" (HI) der Gestaltung von Beiträgen in WIKI befassen sende doch einfach Deine Texte und Bilder in üblichen Formaten per Mail an OM Reinhold oe3rbs (at) oevsv.at, er wird für Dich Deinen Beitrag in dieser WIKI-Kategorie veröffentlichen.

Auch Dein Input ist gefragt!

Wichtige Links

[ATV-News und -Termine](#) [Datei:new2blinkt.gif](#)

[ATV-Relais in Österreich](#)

Neu oder verbessert

Letztes Update --oe3rbs 00:41, 1. Okt. 2010 (UTC)

[Datei:Videobeiträge](#) [Datei:new2blinkt.gif](#)

Kategorie:ATV: Unterschied zwischen den Versionen

Versionsgeschichte interaktiv durchsuchen
VisuellWikitext

Version vom 16. September 2010, 10:33 Uhr (Quelltext anzeigen) OE3RBS (Diskussion Beiträge) ← Zum vorherigen Versionsunterschied	Version vom 1. Oktober 2010, 02:41 Uhr (Quelltext anzeigen) OE3RBS (Diskussion Beiträge) Zum nächsten Versionsunterschied →
<div>Zeile 17:</div> <div>== Neu oder verbessert ==</div> <div></div> <div>– Letztes Update --oe3rbs 08:33, 16. Sep. 2010 (UTC)</div> <div></div> <div>– [[Datei:OE3RBS - Faszination ATV.pdf]] [[Bild:new2blinkt.gif]]</div>	<div>Zeile 17:</div> <div>== Neu oder verbessert ==</div> <div></div> <div>+ Letztes Update --oe3rbs 00:41, 1. Okt. 2010 (UTC)</div> <div></div> <div>+ [[Datei:Videobeiträge]] [[Bild:new2blinkt.gif]]</div>

Version vom 1. Oktober 2010, 02:41 Uhr

ATV steht für Amateur Television und es wird dabei Video und Audio übertragen wie wir es vom Fernsehen her gewohnt sind. Mit Bild und Ton kannst Du interessante Inhalte übermitteln und somit den Amateurfunk um eine weitere interessante Betriebsart bereichern.

Diese Seiten werden von Funkamateuren für Funkamateure erstellt. Die Aktualität und die Inhalte dieser Seiten leben von Eurer Mitarbeit. Ob Systemverantwortlicher eines Relais, ob gestandener Funkamateur (OM, XYL, YL) oder ob Newcomer - Alle sind zur Mitarbeit eingeladen.



Du kannst in WIKI auch neue Beiträge einfügen oder vorhandene bearbeiten. Willst Du Dich nicht selbst mit den tieferen "Geheimnissen" (HI) der Gestaltung von Beiträgen in WIKI befassen sende doch einfach Deine Texte und Bilder in üblichen Formaten per Mail an OM Reinhold oe3rbs (at) oevsv.at, er wird für Dich Deinen Beitrag in dieser WIKI-Kategorie veröffentlichen.

Auch Dein Input ist gefragt!

Wichtige Links

[ATV-News und -Termine](#) [Datei:new2blinkt.gif](#)

[ATV-Relais in Österreich](#)

Neu oder verbessert

Letztes Update --oe3rbs 00:41, 1. Okt. 2010 (UTC)

[Datei:Videobeiträge](#) [Datei:new2blinkt.gif](#)

Kategorie:ATV: Unterschied zwischen den Versionen

[Versionsgeschichte interaktiv durchsuchen](#)
[Visuell Wikitext](#)

Version vom 16. September 2010, 10:33 Uhr (Quelltext anzeigen)	Version vom 1. Oktober 2010, 02:41 Uhr (Quelltext anzeigen)
OE3RBS (Diskussion Beiträge)	OE3RBS (Diskussion Beiträge)
← Zum vorherigen Versionsunterschied	Zum nächsten Versionsunterschied →
Zeile 17:	Zeile 17:
<div>== Neu oder verbessert ==</div>	<div>== Neu oder verbessert ==</div>
<div></div>	<div></div>
<div>– Letztes Update --oe3rbs 08:33, 16. Sep. 2010 (UTC)</div>	<div>+ Letztes Update --oe3rbs 00:41, 1. Okt. 2010 (UTC)</div>
<div></div>	<div></div>
<div>– [[Datei:OE3RBS - Faszination ATV.pdf]] [[Bild:new2blinkt.gif]]</div>	<div>+ [[Datei:Videobeiträge]] [[Bild:new2blinkt.gif]]</div>

Version vom 1. Oktober 2010, 02:41 Uhr

ATV steht für Amateur Television und es wird dabei Video und Audio übertragen wie wir es vom Fernsehen her gewohnt sind. Mit Bild und Ton kannst Du interessante Inhalte übermitteln und somit den Amateurfunk um eine weitere interessante Betriebsart bereichern.

Diese Seiten werden von Funkamateuren für Funkamateure erstellt. Die Aktualität und die Inhalte dieser Seiten leben von Eurer Mitarbeit. Ob Systemverantwortlicher eines Relais, ob gestandener Funkamateur (OM, XYL, YL) oder ob Newcomer - Alle sind zur Mitarbeit eingeladen.



Du kannst in WIKI auch neue Beiträge einfügen oder vorhandene bearbeiten. Willst Du Dich nicht selbst mit den tieferen "Geheimnissen" (HI) der Gestaltung von Beiträgen in WIKI befassen sende doch einfach Deine Texte und Bilder in üblichen Formaten per Mail an OM Reinhold oe3rbs (at) oevsv.at, er wird für Dich Deinen Beitrag in dieser WIKI-Kategorie veröffentlichen.

Auch Dein Input ist gefragt!

Wichtige Links

[ATV-News und -Termine](#) [Datei:new2blinkt.gif](#)

[ATV-Relais in Österreich](#)

Neu oder verbessert

Letztes Update --oe3rbs 00:41, 1. Okt. 2010 (UTC)

[Datei:Videobeiträge](#) [Datei:new2blinkt.gif](#)

Kategorie:ATV: Unterschied zwischen den Versionen

Versionsgeschichte interaktiv durchsuchen
VisuellWikitext

Version vom 16. September 2010, 10:33 Uhr (Quelltext anzeigen) OE3RBS (Diskussion Beiträge) ← Zum vorherigen Versionsunterschied	Version vom 1. Oktober 2010, 02:41 Uhr (Quelltext anzeigen) OE3RBS (Diskussion Beiträge) Zum nächsten Versionsunterschied →
<div>Zeile 17:</div> <div>== Neu oder verbessert ==</div> <div></div> <div><div>–</div><div>Letztes Update --oe3rbs08:33, 16. Sep. 2010 (UTC)</div></div> <div></div> <div><div>–</div><div>[[Datei:OE3RBS - Faszination ATV.pdf]] [[Bild:new2blinkt.gif]]</div></div>	<div>Zeile 17:</div> <div>== Neu oder verbessert ==</div> <div></div> <div><div>+</div><div>Letztes Update --oe3rbs00:41, 1. Okt. 2010 (UTC)</div></div> <div></div> <div><div>+</div><div>[[Datei:Videobeiträge]] [[Bild:new2blinkt.gif]]</div></div>

Version vom 1. Oktober 2010, 02:41 Uhr

ATV steht für Amateur Television und es wird dabei Video und Audio übertragen wie wir es vom Fernsehen her gewohnt sind. Mit Bild und Ton kannst Du interessante Inhalte übermitteln und somit den Amateurfunk um eine weitere interessante Betriebsart bereichern.

Diese Seiten werden von Funkamateuren für Funkamateure erstellt. Die Aktualität und die Inhalte dieser Seiten leben von Eurer Mitarbeit. Ob Systemverantwortlicher eines Relais, ob gestandener Funkamateur (OM, XYL, YL) oder ob Newcomer - Alle sind zur Mitarbeit eingeladen.



Du kannst in WIKI auch neue Beiträge einfügen oder vorhandene bearbeiten. Willst Du Dich nicht selbst mit den tieferen "Geheimnissen" (HI) der Gestaltung von Beiträgen in WIKI befassen sende doch einfach Deine Texte und Bilder in üblichen Formaten per Mail an OM Reinhold oe3rbs (at) oevsv.at, er wird für Dich Deinen Beitrag in dieser WIKI-Kategorie veröffentlichen.

Auch Dein Input ist gefragt!

Wichtige Links

[ATV-News und -Termine](#) [Datei:new2blinkt.gif](#)

[ATV-Relais in Österreich](#)

Neu oder verbessert

Letztes Update --oe3rbs 00:41, 1. Okt. 2010 (UTC)

[Datei:Videobeiträge](#) [Datei:new2blinkt.gif](#)

Kategorie:ATV: Unterschied zwischen den Versionen

[Versionsgeschichte interaktiv durchsuchen](#)

[Visuell Wikitext](#)

Version vom 16. September 2010, 10:33 Uhr (Quelltext anzeigen)

[OE3RBS](#) ([Diskussion](#) | [Beiträge](#))

[← Zum vorherigen Versionsunterschied](#)

Version vom 1. Oktober 2010, 02:41 Uhr (Quelltext anzeigen)

[OE3RBS](#) ([Diskussion](#) | [Beiträge](#))

[Zum nächsten Versionsunterschied →](#)

Zeile 17:

== Neu oder verbessert ==

–

Letztes Update --oe3rbs **08:33, 16. Sep.** 2010 (UTC)

–

[[Datei:**OE3RBS - Faszination ATV.pdf**]]
[[Bild:new2blinkt.gif]]

Zeile 17:

== Neu oder verbessert ==

+

Letztes Update --oe3rbs **00:41, 1. Okt.** 2010 (UTC)

+

[[Datei:**Videobeiträge**]] [[Bild:new2blinkt.gif]]

Version vom 1. Oktober 2010, 02:41 Uhr

ATV steht für Amateur Television und es wird dabei Video und Audio übertragen wie wir es vom Fernsehen her gewohnt sind. Mit Bild und Ton kannst Du interessante Inhalte übermitteln und somit den Amateurfunk um eine weitere interessante Betriebsart bereichern.

Diese Seiten werden von Funkamateuren für Funkamateure erstellt. Die Aktualität und die Inhalte dieser Seiten leben von Eurer Mitarbeit. Ob Systemverantwortlicher eines Relais, ob gestandener Funkamateur (OM, XYL, YL) oder ob Newcomer - Alle sind zur Mitarbeit eingeladen.



Du kannst in WIKI auch neue Beiträge einfügen oder vorhandene bearbeiten. Willst Du Dich nicht selbst mit den tieferen "Geheimnissen" (HI) der Gestaltung von Beiträgen in WIKI befassen sende doch einfach Deine Texte und Bilder in üblichen Formaten per Mail an OM Reinhold oe3rbs (at) oevsv.at, er wird für Dich Deinen Beitrag in dieser WIKI-Kategorie veröffentlichen.

Auch Dein Input ist gefragt!

Wichtige Links

[ATV-News und -Termine](#) [Datei:new2blinkt.gif](#)

[ATV-Relais in Österreich](#)

Neu oder verbessert

Letztes Update --oe3rbs 00:41, 1. Okt. 2010 (UTC)

[Datei:Videobeiträge](#) [Datei:new2blinkt.gif](#)

Kategorie:ATV: Unterschied zwischen den Versionen

Versionsgeschichte interaktiv durchsuchen
VisuellWikitext

Version vom 16. September 2010, 10:33 Uhr (Quelltext anzeigen) OE3RBS (Diskussion Beiträge) ← Zum vorherigen Versionsunterschied	Version vom 1. Oktober 2010, 02:41 Uhr (Quelltext anzeigen) OE3RBS (Diskussion Beiträge) Zum nächsten Versionsunterschied →
<div>Zeile 17:</div> <div>== Neu oder verbessert ==</div> <div></div> <div>– Letztes Update --oe3rbs 08:33, 16. Sep. 2010 (UTC)</div> <div></div> <div>– [[Datei:OE3RBS - Faszination ATV.pdf]] [[Bild:new2blinkt.gif]]</div>	<div>Zeile 17:</div> <div>== Neu oder verbessert ==</div> <div></div> <div>+ Letztes Update --oe3rbs 00:41, 1. Okt. 2010 (UTC)</div> <div></div> <div>+ [[Datei:Videobeiträge]] [[Bild:new2blinkt.gif]]</div>

Version vom 1. Oktober 2010, 02:41 Uhr

ATV steht für Amateur Television und es wird dabei Video und Audio übertragen wie wir es vom Fernsehen her gewohnt sind. Mit Bild und Ton kannst Du interessante Inhalte übermitteln und somit den Amateurfunk um eine weitere interessante Betriebsart bereichern.

Diese Seiten werden von Funkamateuren für Funkamateure erstellt. Die Aktualität und die Inhalte dieser Seiten leben von Eurer Mitarbeit. Ob Systemverantwortlicher eines Relais, ob gestandener Funkamateur (OM, XYL, YL) oder ob Newcomer - Alle sind zur Mitarbeit eingeladen.



Du kannst in WIKI auch neue Beiträge einfügen oder vorhandene bearbeiten. Willst Du Dich nicht selbst mit den tieferen "Geheimnissen" (HI) der Gestaltung von Beiträgen in WIKI befassen sende doch einfach Deine Texte und Bilder in üblichen Formaten per Mail an OM Reinhold oe3rbs (at) oevsv.at, er wird für Dich Deinen Beitrag in dieser WIKI-Kategorie veröffentlichen.

Auch Dein Input ist gefragt!

Wichtige Links

[ATV-News und -Termine](#) [Datei:new2blinkt.gif](#)

[ATV-Relais in Österreich](#)

Neu oder verbessert

Letztes Update --oe3rbs 00:41, 1. Okt. 2010 (UTC)

[Datei:Videobeiträge](#) [Datei:new2blinkt.gif](#)

Kategorie:ATV: Unterschied zwischen den Versionen


Versionsgeschichte interaktiv durchsuchen
VisuellWikitext

Version vom 16. September 2010, 10:33 Uhr (Quelltext anzeigen) OE3RBS (Diskussion Beiträge) ← Zum vorherigen Versionsunterschied	Version vom 1. Oktober 2010, 02:41 Uhr (Quelltext anzeigen) OE3RBS (Diskussion Beiträge) Zum nächsten Versionsunterschied →
<div>Zeile 17:</div> <div>== Neu oder verbessert ==</div> <div></div> <div><div>–</div><div>Letztes Update --oe3rbs 08:33, 16. Sep. 2010 (UTC)</div></div> <div></div> <div><div>–</div><div>[[Datei:OE3RBS - Faszination ATV.pdf]] [[Bild:new2blinkt.gif]]</div></div>	<div>Zeile 17:</div> <div>== Neu oder verbessert ==</div> <div></div> <div><div>+</div><div>Letztes Update --oe3rbs 00:41, 1. Okt. 2010 (UTC)</div></div> <div></div> <div><div>+</div><div>[[Datei:Videobeiträge]] [[Bild:new2blinkt.gif]]</div></div>

Version vom 1. Oktober 2010, 02:41 Uhr

ATV steht für Amateur Television und es wird dabei Video und Audio übertragen wie wir es vom Fernsehen her gewohnt sind. Mit Bild und Ton kannst Du interessante Inhalte übermitteln und somit den Amateurfunk um eine weitere interessante Betriebsart bereichern.

Diese Seiten werden von Funkamateuren für Funkamateure erstellt. Die Aktualität und die Inhalte dieser Seiten leben von Eurer Mitarbeit. Ob Systemverantwortlicher eines Relais, ob gestandener Funkamateur (OM, XYL, YL) oder ob Newcomer - Alle sind zur Mitarbeit eingeladen.



HB9 ist QRV mit OE7

Du kannst in WIKI auch neue Beiträge einfügen oder vorhandene bearbeiten. Willst Du Dich nicht selbst mit den tieferen "Geheimnissen" (HI) der Gestaltung von Beiträgen in WIKI befassen sende doch einfach Deine Texte und Bilder in üblichen Formaten per Mail an OM Reinhold oe3rbs (at) oevsv.at, er wird für Dich Deinen Beitrag in dieser WIKI-Kategorie veröffentlichen.

Auch Dein Input ist gefragt!

Wichtige Links

[ATV-News und -Termine](#) [Datei:new2blinkt.gif](#)

[ATV-Relais in Österreich](#)

Neu oder verbessert

Letztes Update --oe3rbs 00:41, 1. Okt. 2010 (UTC)

[Datei:Videobeiträge](#) [Datei:new2blinkt.gif](#)

Kategorie:ATV: Unterschied zwischen den Versionen


[Versionsgeschichte interaktiv durchsuchen](#)
[Visuell Wikitext](#)

Version vom 16. September 2010, 10:33 Uhr (Quelltext anzeigen) OE3RBS (Diskussion Beiträge) ← Zum vorherigen Versionsunterschied	Version vom 1. Oktober 2010, 02:41 Uhr (Quelltext anzeigen) OE3RBS (Diskussion Beiträge) Zum nächsten Versionsunterschied →
Zeile 17:	Zeile 17:
<div>== Neu oder verbessert ==</div> <div></div> <div>– Letztes Update --oe3rbs 08:33, 16. Sep. 2010 (UTC)</div> <div></div> <div>– [[Datei:OE3RBS - Faszination ATV.pdf]] [[Bild:new2blinkt.gif]]</div>	<div>== Neu oder verbessert ==</div> <div></div> <div>+ Letztes Update --oe3rbs 00:41, 1. Okt. 2010 (UTC)</div> <div></div> <div>+ [[Datei:Videobeiträge]] [[Bild:new2blinkt.gif]]</div>

Version vom 1. Oktober 2010, 02:41 Uhr

ATV steht für Amateur Television und es wird dabei Video und Audio übertragen wie wir es vom Fernsehen her gewohnt sind. Mit Bild und Ton kannst Du interessante Inhalte übermitteln und somit den Amateurfunk um eine weitere interessante Betriebsart bereichern.

Diese Seiten werden von Funkamateuren für Funkamateure erstellt. Die Aktualität und die Inhalte dieser Seiten leben von Eurer Mitarbeit. Ob Systemverantwortlicher eines Relais, ob gestandener Funkamateur (OM, XYL, YL) oder ob Newcomer - Alle sind zur Mitarbeit eingeladen.



HB9 ist QRV mit OE7

Du kannst in WIKI auch neue Beiträge einfügen oder vorhandene bearbeiten. Willst Du Dich nicht selbst mit den tieferen "Geheimnissen" (HI) der Gestaltung von Beiträgen in WIKI befassen sende doch einfach Deine Texte und Bilder in üblichen Formaten per Mail an OM Reinhold oe3rbs (at) oevsv.at, er wird für Dich Deinen Beitrag in dieser WIKI-Kategorie veröffentlichen.

Auch Dein Input ist gefragt!

Wichtige Links

[ATV-News und -Termine](#) [Datei:new2blinkt.gif](#)

[ATV-Relais in Österreich](#)

Neu oder verbessert

Letztes Update --oe3rbs 00:41, 1. Okt. 2010 (UTC)

[Datei:Videobeiträge](#) [Datei:new2blinkt.gif](#)

Kategorie:ATV: Unterschied zwischen den Versionen

Versionsgeschichte interaktiv durchsuchen

VisuellWikitext

Version vom 16. September 2010, 10:33 Uhr (Quelltext anzeigen)

OE3RBS (Diskussion | Beiträge)

← Zum vorherigen Versionsunterschied

Version vom 1. Oktober 2010, 02:41 Uhr (Quelltext anzeigen)

OE3RBS (Diskussion | Beiträge)

Zum nächsten Versionsunterschied →

Zeile 17:

== Neu oder verbessert ==

–

Letztes Update --oe3rbs **08:33, 16. Sep.**
2010 (UTC)

–

[[Datei:**OE3RBS - Faszination ATV.pdf**]]
[[Bild:new2blinkt.gif]]

Zeile 17:

== Neu oder verbessert ==

+

Letztes Update --oe3rbs **00:41, 1. Okt.**
2010 (UTC)

+

[[Datei:**Videobeiträge**]] [[Bild:new2blinkt.gif]]

Version vom 1. Oktober 2010, 02:41 Uhr

ATV steht für Amateur Television und es wird dabei Video und Audio übertragen wie wir es vom Fernsehen her gewohnt sind. Mit Bild und Ton kannst Du interessante Inhalte übermitteln und somit den Amateurfunk um eine weitere interessante Betriebsart bereichern.

Diese Seiten werden von Funkamateuren für Funkamateure erstellt. Die Aktualität und die Inhalte dieser Seiten leben von Eurer Mitarbeit. Ob Systemverantwortlicher eines Relais, ob gestandener Funkamateur (OM, XYL, YL) oder ob Newcomer - Alle sind zur Mitarbeit eingeladen.



Du kannst in WIKI auch neue Beiträge einfügen oder vorhandene bearbeiten. Willst Du Dich nicht selbst mit den tieferen "Geheimnissen" (HI) der Gestaltung von Beiträgen in WIKI befassen sende doch einfach Deine Texte und Bilder in üblichen Formaten per Mail an OM Reinhold oe3rbs (at) oevsv.at, er wird für Dich Deinen Beitrag in dieser WIKI-Kategorie veröffentlichen.

Auch Dein Input ist gefragt!

Wichtige Links

[ATV-News und -Termine](#) [Datei:new2blinkt.gif](#)

[ATV-Relais in Österreich](#)

Neu oder verbessert

Letztes Update --oe3rbs 00:41, 1. Okt. 2010 (UTC)

[Datei:Videobeiträge](#) [Datei:new2blinkt.gif](#)

Kategorie:ATV: Unterschied zwischen den Versionen

[Versionsgeschichte interaktiv durchsuchen](#)
[Visuell Wikitext](#)

Version vom 16. September 2010, 10:33 Uhr (Quelltext anzeigen)	Version vom 1. Oktober 2010, 02:41 Uhr (Quelltext anzeigen)
OE3RBS (Diskussion Beiträge)	OE3RBS (Diskussion Beiträge)
← Zum vorherigen Versionsunterschied	Zum nächsten Versionsunterschied →
Zeile 17:	Zeile 17:
<div>== Neu oder verbessert ==</div>	<div>== Neu oder verbessert ==</div>
<div></div>	<div></div>
<div>– Letztes Update --oe3rbs 08:33, 16. Sep. 2010 (UTC)</div>	<div>+ Letztes Update --oe3rbs 00:41, 1. Okt. 2010 (UTC)</div>
<div></div>	<div></div>
<div>– [[Datei:OE3RBS - Faszination ATV.pdf]] [[Bild:new2blinkt.gif]]</div>	<div>+ [[Datei:Videobeiträge]] [[Bild:new2blinkt.gif]]</div>

Version vom 1. Oktober 2010, 02:41 Uhr

ATV steht für Amateur Television und es wird dabei Video und Audio übertragen wie wir es vom Fernsehen her gewohnt sind. Mit Bild und Ton kannst Du interessante Inhalte übermitteln und somit den Amateurfunk um eine weitere interessante Betriebsart bereichern.

Diese Seiten werden von Funkamateuren für Funkamateure erstellt. Die Aktualität und die Inhalte dieser Seiten leben von Eurer Mitarbeit. Ob Systemverantwortlicher eines Relais, ob gestandener Funkamateur (OM, XYL, YL) oder ob Newcomer - Alle sind zur Mitarbeit eingeladen.



Du kannst in WIKI auch neue Beiträge einfügen oder vorhandene bearbeiten. Willst Du Dich nicht selbst mit den tieferen "Geheimnissen" (HI) der Gestaltung von Beiträgen in WIKI befassen sende doch einfach Deine Texte und Bilder in üblichen Formaten per Mail an OM Reinhold oe3rbs (at) oevsv.at, er wird für Dich Deinen Beitrag in dieser WIKI-Kategorie veröffentlichen.

Auch Dein Input ist gefragt!

Wichtige Links

[ATV-News und -Termine](#) [Datei:new2blinkt.gif](#)

[ATV-Relais in Österreich](#)

Neu oder verbessert

Letztes Update --oe3rbs 00:41, 1. Okt. 2010 (UTC)

[Datei:Videobeiträge](#) [Datei:new2blinkt.gif](#)

Kategorie:ATV: Unterschied zwischen den Versionen


[Versionsgeschichte interaktiv durchsuchen](#)
[Visuell Wikitext](#)

Version vom 16. September 2010, 10:33 Uhr (Quelltext anzeigen)	Version vom 1. Oktober 2010, 02:41 Uhr (Quelltext anzeigen)
OE3RBS (Diskussion Beiträge)	OE3RBS (Diskussion Beiträge)
← Zum vorherigen Versionsunterschied	Zum nächsten Versionsunterschied →
Zeile 17:	Zeile 17:
<div>== Neu oder verbessert ==</div>	<div>== Neu oder verbessert ==</div>
<div></div>	<div></div>
<div>– Letztes Update --oe3rbs 08:33, 16. Sep. 2010 (UTC)</div>	<div>+ Letztes Update --oe3rbs 00:41, 1. Okt. 2010 (UTC)</div>
<div></div>	<div></div>
<div>– [[Datei:OE3RBS - Faszination ATV.pdf]] [[Bild:new2blinkt.gif]]</div>	<div>+ [[Datei:Videobeiträge]] [[Bild:new2blinkt.gif]]</div>

Version vom 1. Oktober 2010, 02:41 Uhr

ATV steht für Amateur Television und es wird dabei Video und Audio übertragen wie wir es vom Fernsehen her gewohnt sind. Mit Bild und Ton kannst Du interessante Inhalte übermitteln und somit den Amateurfunk um eine weitere interessante Betriebsart bereichern.

Diese Seiten werden von Funkamateuren für Funkamateure erstellt. Die Aktualität und die Inhalte dieser Seiten leben von Eurer Mitarbeit. Ob Systemverantwortlicher eines Relais, ob gestandener Funkamateur (OM, XYL, YL) oder ob Newcomer - Alle sind zur Mitarbeit eingeladen.



HB9 ist QRV mit OE7

Du kannst in WIKI auch neue Beiträge einfügen oder vorhandene bearbeiten. Willst Du Dich nicht selbst mit den tieferen "Geheimnissen" (HI) der Gestaltung von Beiträgen in WIKI befassen sende doch einfach Deine Texte und Bilder in üblichen Formaten per Mail an OM Reinhold oe3rbs (at) oevsv.at, er wird für Dich Deinen Beitrag in dieser WIKI-Kategorie veröffentlichen.

Auch Dein Input ist gefragt!

Wichtige Links

[ATV-News und -Termine](#) [Datei:new2blinkt.gif](#)

[ATV-Relais in Österreich](#)

Neu oder verbessert

Letztes Update --oe3rbs 00:41, 1. Okt. 2010 (UTC)

[Datei:Videobeiträge](#) [Datei:new2blinkt.gif](#)

Kategorie:ATV: Unterschied zwischen den Versionen

[Versionsgeschichte interaktiv durchsuchen](#)
[Visuell Wikitext](#)

Version vom 16. September 2010, 10:33 Uhr (Quelltext anzeigen) OE3RBS (Diskussion Beiträge) ← Zum vorherigen Versionsunterschied	Version vom 1. Oktober 2010, 02:41 Uhr (Quelltext anzeigen) OE3RBS (Diskussion Beiträge) Zum nächsten Versionsunterschied →
Zeile 17: <div>== Neu oder verbessert ==</div> <div></div> <div>– Letztes Update --oe3rbs 08:33, 16. Sep. 2010 (UTC)</div> <div></div> <div>– [[Datei:OE3RBS - Faszination ATV.pdf]] [[Bild:new2blinkt.gif]]</div>	Zeile 17: <div>== Neu oder verbessert ==</div> <div></div> <div>+ Letztes Update --oe3rbs 00:41, 1. Okt. 2010 (UTC)</div> <div></div> <div>+ [[Datei:Videobeiträge]] [[Bild:new2blinkt.gif]]</div>

Version vom 1. Oktober 2010, 02:41 Uhr

ATV steht für Amateur Television und es wird dabei Video und Audio übertragen wie wir es vom Fernsehen her gewohnt sind. Mit Bild und Ton kannst Du interessante Inhalte übermitteln und somit den Amateurfunk um eine weitere interessante Betriebsart bereichern.

Diese Seiten werden von Funkamateuren für Funkamateure erstellt. Die Aktualität und die Inhalte dieser Seiten leben von Eurer Mitarbeit. Ob Systemverantwortlicher eines Relais, ob gestandener Funkamateur (OM, XYL, YL) oder ob Newcomer - Alle sind zur Mitarbeit eingeladen.



Du kannst in WIKI auch neue Beiträge einfügen oder vorhandene bearbeiten. Willst Du Dich nicht selbst mit den tieferen "Geheimnissen" (HI) der Gestaltung von Beiträgen in WIKI befassen sende doch einfach Deine Texte und Bilder in üblichen Formaten per Mail an OM Reinhold oe3rbs (at) oevsv.at, er wird für Dich Deinen Beitrag in dieser WIKI-Kategorie veröffentlichen.

Auch Dein Input ist gefragt!

Wichtige Links

[ATV-News und -Termine](#) [Datei:new2blinkt.gif](#)

[ATV-Relais in Österreich](#)

Neu oder verbessert

Letztes Update --oe3rbs 00:41, 1. Okt. 2010 (UTC)

[Datei:Videobeiträge](#) [Datei:new2blinkt.gif](#)

Kategorie:ATV: Unterschied zwischen den Versionen

Versionsgeschichte interaktiv durchsuchen
VisuellWikitext

Version vom 16. September 2010, 10:33 Uhr (Quelltext anzeigen) OE3RBS (Diskussion Beiträge) ← Zum vorherigen Versionsunterschied	Version vom 1. Oktober 2010, 02:41 Uhr (Quelltext anzeigen) OE3RBS (Diskussion Beiträge) Zum nächsten Versionsunterschied →
<div>Zeile 17:</div> <div>== Neu oder verbessert ==</div> <div></div> <div><div>–</div><div>Letztes Update --oe3rbs 08:33, 16. Sep. 2010 (UTC)</div></div> <div></div> <div><div>–</div><div>[[Datei:OE3RBS - Faszination ATV.pdf]] [[Bild:new2blinkt.gif]]</div></div>	<div>Zeile 17:</div> <div>== Neu oder verbessert ==</div> <div></div> <div><div>+</div><div>Letztes Update --oe3rbs 00:41, 1. Okt. 2010 (UTC)</div></div> <div></div> <div><div>+</div><div>[[Datei:Videobeiträge]] [[Bild:new2blinkt.gif]]</div></div>

Version vom 1. Oktober 2010, 02:41 Uhr

ATV steht für Amateur Television und es wird dabei Video und Audio übertragen wie wir es vom Fernsehen her gewohnt sind. Mit Bild und Ton kannst Du interessante Inhalte übermitteln und somit den Amateurfunk um eine weitere interessante Betriebsart bereichern.

Diese Seiten werden von Funkamateuren für Funkamateure erstellt. Die Aktualität und die Inhalte dieser Seiten leben von Eurer Mitarbeit. Ob Systemverantwortlicher eines Relais, ob gestandener Funkamateur (OM, XYL, YL) oder ob Newcomer - Alle sind zur Mitarbeit eingeladen.



Du kannst in WIKI auch neue Beiträge einfügen oder vorhandene bearbeiten. Willst Du Dich nicht selbst mit den tieferen "Geheimnissen" (HI) der Gestaltung von Beiträgen in WIKI befassen sende doch einfach Deine Texte und Bilder in üblichen Formaten per Mail an OM Reinhold oe3rbs (at) oevsv.at, er wird für Dich Deinen Beitrag in dieser WIKI-Kategorie veröffentlichen.

Auch Dein Input ist gefragt!

Wichtige Links

[ATV-News und -Termine](#) [Datei:new2blinkt.gif](#)

[ATV-Relais in Österreich](#)

Neu oder verbessert

Letztes Update --oe3rbs 00:41, 1. Okt. 2010 (UTC)

[Datei:Videobeiträge](#) [Datei:new2blinkt.gif](#)

Kategorie:ATV: Unterschied zwischen den Versionen

Versionsgeschichte interaktiv durchsuchen

VisuellWikitext

Version vom 16. September 2010, 10:33 Uhr (Quelltext anzeigen)

OE3RBS ([Diskussion](#) | [Beiträge](#))

[← Zum vorherigen Versionsunterschied](#)

Version vom 1. Oktober 2010, 02:41 Uhr (Quelltext anzeigen)

OE3RBS ([Diskussion](#) | [Beiträge](#))

[Zum nächsten Versionsunterschied →](#)

Zeile 17:

== Neu oder verbessert ==

–

Letztes Update --oe3rbs **08:33, 16. Sep.** 2010 (UTC)

–

[[Datei:**OE3RBS - Faszination ATV.pdf**]]
[[Bild:new2blinkt.gif]]

Zeile 17:

== Neu oder verbessert ==

+

Letztes Update --oe3rbs **00:41, 1. Okt.** 2010 (UTC)


+

[[Datei:**Videobeiträge**]] [[Bild:new2blinkt.gif]]

Version vom 1. Oktober 2010, 02:41 Uhr

ATV steht für Amateur Television und es wird dabei Video und Audio übertragen wie wir es vom Fernsehen her gewohnt sind. Mit Bild und Ton kannst Du interessante Inhalte übermitteln und somit den Amateurfunk um eine weitere interessante Betriebsart bereichern.

Diese Seiten werden von Funkamateuren für Funkamateure erstellt. Die Aktualität und die Inhalte dieser Seiten leben von Eurer Mitarbeit. Ob Systemverantwortlicher eines Relais, ob gestandener Funkamateur (OM, XYL, YL) oder ob Newcomer - Alle sind zur Mitarbeit eingeladen.



HB9 ist QRV mit OE7

Du kannst in WIKI auch neue Beiträge einfügen oder vorhandene bearbeiten. Willst Du Dich nicht selbst mit den tieferen "Geheimnissen" (HI) der Gestaltung von Beiträgen in WIKI befassen sende doch einfach Deine Texte und Bilder in üblichen Formaten per Mail an OM Reinhold oe3rbs (at) oevsv.at, er wird für Dich Deinen Beitrag in dieser WIKI-Kategorie veröffentlichen.

Auch Dein Input ist gefragt!

Wichtige Links

[ATV-News und -Termine](#) [Datei:new2blinkt.gif](#)

[ATV-Relais in Österreich](#)

Neu oder verbessert

Letztes Update --oe3rbs 00:41, 1. Okt. 2010 (UTC)

[Datei:Videobeiträge](#) [Datei:new2blinkt.gif](#)

Kategorie:ATV: Unterschied zwischen den Versionen


[Versionsgeschichte interaktiv durchsuchen](#)
[Visuell Wikitext](#)

Version vom 16. September 2010, 10:33 Uhr (Quelltext anzeigen)	Version vom 1. Oktober 2010, 02:41 Uhr (Quelltext anzeigen)
OE3RBS (Diskussion Beiträge)	OE3RBS (Diskussion Beiträge)
← Zum vorherigen Versionsunterschied	Zum nächsten Versionsunterschied →
Zeile 17:	Zeile 17:
<div>== Neu oder verbessert ==</div>	<div>== Neu oder verbessert ==</div>
<div></div>	<div></div>
<div>– Letztes Update --oe3rbs 08:33, 16. Sep. 2010 (UTC)</div>	<div>+ Letztes Update --oe3rbs 00:41, 1. Okt. 2010 (UTC)</div>
<div></div>	<div></div>
<div>– [[Datei:OE3RBS - Faszination ATV.pdf]] [[Bild:new2blinkt.gif]]</div>	<div>+ [[Datei:Videobeiträge]] [[Bild:new2blinkt.gif]]</div>

Version vom 1. Oktober 2010, 02:41 Uhr

ATV steht für Amateur Television und es wird dabei Video und Audio übertragen wie wir es vom Fernsehen her gewohnt sind. Mit Bild und Ton kannst Du interessante Inhalte übermitteln und somit den Amateurfunk um eine weitere interessante Betriebsart bereichern.

Diese Seiten werden von Funkamateuren für Funkamateure erstellt. Die Aktualität und die Inhalte dieser Seiten leben von Eurer Mitarbeit. Ob Systemverantwortlicher eines Relais, ob gestandener Funkamateur (OM, XYL, YL) oder ob Newcomer - Alle sind zur Mitarbeit eingeladen.



HB9 ist QRV mit OE7

Du kannst in WIKI auch neue Beiträge einfügen oder vorhandene bearbeiten. Willst Du Dich nicht selbst mit den tieferen "Geheimnissen" (HI) der Gestaltung von Beiträgen in WIKI befassen sende doch einfach Deine Texte und Bilder in üblichen Formaten per Mail an OM Reinhold oe3rbs (at) oevsv.at, er wird für Dich Deinen Beitrag in dieser WIKI-Kategorie veröffentlichen.

Auch Dein Input ist gefragt!

Wichtige Links

[ATV-News und -Termine](#) [Datei:new2blinkt.gif](#)

[ATV-Relais in Österreich](#)

Neu oder verbessert

Letztes Update --oe3rbs 00:41, 1. Okt. 2010 (UTC)

[Datei:Videobeiträge](#) [Datei:new2blinkt.gif](#)