

Inhaltsverzeichnis

1. Kategorie:POTA .....	10
2. Benutzer:OE5REO .....	6

## Kategorie:POTA

[Versionsgeschichte interaktiv durchsuchen](#)  
[Visuell Wikitext](#)

**Version vom 24. März 2024, 12:31 Uhr (Quelltext anzeigen)**

[OE5REO](#) ([Diskussion](#) | [Beiträge](#))

K (Links geändert)

Markierung: 2017-Quelltext-Bearbeitung

[← Zum vorherigen Versionsunterschied](#)

**Aktuelle Version vom 24. März 2024, 12:38 Uhr (Quelltext anzeigen)**

[OE5REO](#) ([Diskussion](#) | [Beiträge](#))

K (Links geändert)

Markierung: 2017-Quelltext-Bearbeitung

Zeile 22:

====Was soll während der Aktivierung beachtet werden?====

Im Wesentlichen soll man gute Manieren als Funkamateure beweisen. Möglichst keine anderen Besucher stören, ebenso am Funk keine fremden QSOs unterbrechen. Nach der Aktivierung soll die Stelle aufgeräumt und sauber zurück gelassen werden. Keine Beschädigungen an Parkmöbel oder Bäumen hinterlassen, wir Funkamateure wollen einen **Guten** Eindruck bei anderen Besuchern erwecken.

**Interessierte Parkbesucher** die Fragen zu der Aktivität stellen kann man das Hobby erklären. Falls tiefere Fragen auftauchen kann man auf die bekannten POTA **WEB Seiten** und auf diese WIKI Seite verweisen.

""SPOT'ing"": via <https://pota.app> **selfspott ing** ist erlaubt und weit verbreitet um Aufmerksamkeit zu erregen

""Ankündigung"": Alert oder Activation ist über <https://pota.app/#/activations> möglich, damit **kann man voraus** eine Aktivierung **ankündigen**.

Zeile 22:

====Was soll während der Aktivierung beachtet werden?====

Im Wesentlichen soll man gute Manieren als Funkamateure beweisen. Möglichst keine anderen Besucher stören, ebenso am Funk keine fremden QSOs unterbrechen. Nach der Aktivierung soll die Stelle aufgeräumt und sauber zurück gelassen werden. Keine Beschädigungen an Parkmöbel oder Bäumen hinterlassen, wir Funkamateure wollen einen **guten** Eindruck bei anderen Besuchern erwecken.

**Interessierten Parkbesuchern**, die Fragen zu der Aktivität stellen, kann man das Hobby erklären. Falls tiefere Fragen auftauchen kann man auf die bekannten POTA **Webseiten** und auf diese WIKI-Seite verweisen.

""SPOT'ing"": via <https://pota.app> **Selfspot ting** ist erlaubt und weit verbreitet um Aufmerksamkeit zu erregen

""Ankündigung"": Alert oder Activation ist über <https://pota.app/#/activations> möglich, damit **wird** eine Aktivierung **vora ngekündigt**.

""Wie rufe ich?:"" Da gibts nicht  
überraschendes einfach "CQ POTA 20m  
von OE..." oder "CQ parks on the air von  
OE..."

""Wie rufe ich?:"" Da gibts nicht  
überraschendes einfach "CQ POTA 20m  
von OE..." oder "CQ parks on the air von  
OE..."

Zeile 37:

====Wie melde ich meine POTA QSOs?  
====

Die QSOs werden als ADIF Datei **als Mail  
eingesendet**. Die **Meldeadresse lautet  
K#@parksontheair.com** wobei die  
**Nummer hinter dem "K" dem  
jeweiligen Landeskenner des eigenen  
Rufzeichens entspricht**,  
beispielsweise für OE1 Rufzeichen  
K1@parksontheair.com. Die **angehängt  
e Datei soll das Namensformat  
<Rufzeichen>@<Kennung>-  
<DATUM>.adi** haben beispielsweise  
oe1iah@OE-0008-20210530.adi. Das  
Datum muß den Aufbau YYYYMMTT  
haben also "military format" damit  
sind jegliche Verwirrungen mit einem  
der US typischen Verwürfelungen  
vermieden.

**Weitere Details kommen demnächst  
hier...**

====Wo bekommen ich weitere Infos  
über POTA?====

Zeile 37:

====Wie melde ich meine POTA QSOs?  
====


Die QSOs werden **vom Aktivierer** als  
ADIF Datei **auf der POTA Webseite  
hochgeladen**. Die **genaue URL dafür  
ist <https://pota.app/#/user/logs>**. Die **Ch  
aser müssen ihre Logs nicht  
hochladen**.

====Wo bekommen ich weitere Infos  
über POTA?====

**Aktuelle Version vom 24. März 2024, 12:38 Uhr**

## POTA \- Parks On The Air

POTA ist eine Freiland-Aktivität zur Förderung des Hobbies Amateurfunk. Der Name der Initiative lässt auf eine gewisse "Verwandtschaft" mit SOTA vermuten. Die beiden Initiativen haben gewisse Ähnlichkeiten bestehen nebeneinander und ergänzen sich gegenseitig in vielerlei Hinsicht.



## WAS ist POTA?

POTA ist eine "Outdoor" Initiative, die in der USA mit Unterstützung der ARRL entstanden ist. Jeder lizenzierte Funkamateurler kann daran teilnehmen. Es gibt "Aktivierer" und "Jäger" (Hunter /Chaser) die erfolgreiche QSOs fahren. Der Aktivierer lädt seine QSO's auf die Datenbank hoch, die Chaser müssen die QSO's nicht hochladen. 10 QSOs sind für eine erfolgreiche Aktivierung nötig.

## Wie kann man bei POTA teilnehmen?

Für die Teilnahme ist eine Registrierung auf der POTA Seite nötig. Der Zugang erfolgt über <https://parksontheair.com>

## Wie sehen die Regeln für Aktivierer und Jäger aus?

Die genauen Regeln sind in Englisch auf der [POTA WEB-Seite](#) aufgeführt. Vereinfacht gelten folgende Anforderungen:

- zumindest 10 QSOs mit unterschiedlichen Gegenstationen innerhalb von 0:00-23:59, es gibt keine Formalismen wie Nummern oder ähnlichem
- Der Aktivierer muß sich innerhalb der geographischen Grenzen des ausgesuchten Gebiets befinden
- Für P2P (Park to Park) Aktivierung müssen beide Aktivierer die Nummer des anderen Parks melden
- Einsenden QSO Daten mittels ADIF Datei

## Welche Ausrüstung wird benötigt?

POTA erlaubt alle für Funkamateure erlaubten Frequenzbänder und Betriebsarten. Aufbau und Leistung der Station ist beliebig. Die erforderlichen mindestens 10 QSOs dürften auch in gemischten Bändern und Betriebsarten geführt werden. So wie überall je mehr Aktivität um so besser!

## Was soll während der Aktivierung beachtet werden?

Im Wesentlichen soll man gute Manieren als Funkamateure beweisen. Möglichst keine anderen Besucher stören, ebenso am Funk keine fremden QSOs unterbrechen. Nach der Aktivierung soll die Stelle aufgeräumt und sauber zurück gelassen werden. Keine Beschädigungen an Parkmöbel oder Bäumen hinterlassen, wir Funkamateure wollen einen guten Eindruck bei anderen Besuchern erwecken.

Interessierten Parkbesuchern, die Fragen zu der Aktivität stellen, kann man das Hobby erklären. Falls tiefere Fragen auftauchen kann man auf die bekannten POTA Webseiten und auf diese WIKI-Seite verweisen.

**SPOT'ing:** via <https://pota.app> Selfspotting ist erlaubt und weit verbreitet um Aufmerksamkeit zu erregen

**Ankündigung:** Alert oder Activation ist über <https://pota.app/#/activations> möglich, damit wird eine Aktivierung vorangekündigt.

**Wie rufe ich?:** Da gibts nicht überraschendes einfach "CQ POTA 20m von OE...." oder "CQ parks on the air von OE..."

**Bei FT8 und ähnlichen Modes?:** ganz normal ohne weiterer Änderungen nichts spezielles. Bitte nicht POTA dazu geben das stört die FT8 Aussendung unnötig.

**Sind WSPR Spots auch gültig?** Nein weil hier kein komplettes QSO zustande gekommen ist

## Wie melde ich meine POTA QSOs?

Die QSOs werden vom Aktivierer als ADIF Datei auf der POTA Webseite hochgeladen. Die genaue URL dafür ist <https://pota.app/#/user/logs>. Die Chaser müssen ihre Logs nicht hochladen.

## Wo bekommen ich weitere Infos über POTA?

Über POTA gibt es die US WEB Seiten und viele YouTube Videos. Für Österreich ist OE1IAH als POTA Kontakt registriert, er hilft gerne bei Bedarf weiter. POTA in Österreich wurde 2021 gestartet es wird am Beginn viele Erweiterungen des Angebots geben daher gelegentlich Quellen nochmals nachsehen was inzwischen ergänzt worden ist.

*Diese Kategorie enthält zurzeit keine Seiten oder Medien.*

## Kategorie:POTA: Unterschied zwischen den Versionen

[Versionsgeschichte interaktiv durchsuchen](#)

[Visuell Wikitext](#)

**Version vom 24. März 2024, 12:31 Uhr (Quelltext anzeigen)**

[OE5REO](#) ([Diskussion](#) | [Beiträge](#))

K (Links geändert)

Markierung: 2017-Quelltext-Bearbeitung

[← Zum vorherigen Versionsunterschied](#)

**Aktuelle Version vom 24. März 2024, 12:38 Uhr (Quelltext anzeigen)**

[OE5REO](#) ([Diskussion](#) | [Beiträge](#))

K (Links geändert)

Markierung: 2017-Quelltext-Bearbeitung

Zeile 22:

====Was soll während der Aktivierung beachtet werden?====

Im Wesentlichen soll man gute Manieren als Funkamateure beweisen. Möglichst keine anderen Besucher stören, ebenso am Funk keine fremden QSOs unterbrechen. Nach der Aktivierung soll die Stelle aufgeräumt und sauber zurück gelassen werden. Keine Beschädigungen an Parkmöbel oder Bäumen hinterlassen, wir Funkamateure wollen einen **Guten** Eindruck bei anderen Besuchern erwecken.

**Interessierte Parkbesucher** die Fragen zu der Aktivität stellen kann man das Hobby erklären. Falls tiefere Fragen auftauchen kann man auf die bekannten POTA **WEB Seiten** und auf diese WIKI Seite verweisen.

""SPOT'ing"": via <https://pota.app> **selfspott ing** ist erlaubt und weit verbreitet um Aufmerksamkeit zu erregen

""Ankündigung"": Alert oder Activation ist über <https://pota.app/#/activations> möglich, damit **kann man voraus** eine Aktivierung **ankündigen**.

Zeile 22:

====Was soll während der Aktivierung beachtet werden?====

Im Wesentlichen soll man gute Manieren als Funkamateure beweisen. Möglichst keine anderen Besucher stören, ebenso am Funk keine fremden QSOs unterbrechen. Nach der Aktivierung soll die Stelle aufgeräumt und sauber zurück gelassen werden. Keine Beschädigungen an Parkmöbel oder Bäumen hinterlassen, wir Funkamateure wollen einen **guten** Eindruck bei anderen Besuchern erwecken.

**Interessierten Parkbesuchern**, die Fragen zu der Aktivität stellen, kann man das Hobby erklären. Falls tiefere Fragen auftauchen kann man auf die bekannten POTA **Webseiten** und auf diese WIKI-Seite verweisen.

""SPOT'ing"": via <https://pota.app> **Selfspot ting** ist erlaubt und weit verbreitet um Aufmerksamkeit zu erregen

""Ankündigung"": Alert oder Activation ist über <https://pota.app/#/activations> möglich, damit **wird** eine Aktivierung **vora ngekündigt**.

""Wie rufe ich?:"" Da gibts nicht  
überraschendes einfach "CQ POTA 20m  
von OE..." oder "CQ parks on the air von  
OE..."

""Wie rufe ich?:"" Da gibts nicht  
überraschendes einfach "CQ POTA 20m  
von OE..." oder "CQ parks on the air von  
OE..."

Zeile 37:

====Wie melde ich meine POTA QSOs?  
=====

Die QSOs werden als ADIF Datei **als Mail  
eingesendet**. Die **Meldeadresse lautet  
K#@parksontheair.com** wobei die  
**Nummer hinter dem "K" dem  
jeweiligen Landeskenner des eigenen  
Rufzeichens entspricht**,  
beispielsweise für OE1 Rufzeichen  
K1@parksontheair.com. Die **angehängt  
e Datei soll das Namensformat  
<Rufzeichen>@<Kennung>-  
<DATUM>.adi** haben beispielsweise  
oe1iah@OE-0008-20210530.adi. Das  
Datum muß den Aufbau YYYYMMTT  
haben also "military format" damit  
sind jegliche Verwirrungen mit einem  
der US typischen Verwürfelungen  
vermieden.

Weitere Details kommen demnächst  
hier...

====Wo bekommen ich weitere Infos  
über POTA?=====

Zeile 37:

====Wie melde ich meine POTA QSOs?  
=====


Die QSOs werden **vom Aktivierer** als  
ADIF Datei **auf der POTA Webseite  
hochgeladen**. Die **genaue URL dafür  
ist <https://pota.app/#/user/logs>**. Die **Ch  
aser müssen ihre Logs nicht  
hochladen**.

====Wo bekommen ich weitere Infos  
über POTA?=====

**Aktuelle Version vom 24. März 2024, 12:38 Uhr**

## POTA \- Parks On The Air

POTA ist eine Freiland-Aktivität zur Förderung des Hobbies Amateurfunk. Der Name der Initiative lässt auf eine gewisse "Verwandtschaft" mit SOTA vermuten. Die beiden Initiativen haben gewisse Ähnlichkeiten bestehen nebeneinander und ergänzen sich gegenseitig in vielerlei Hinsicht.



## WAS ist POTA?

POTA ist eine "Outdoor" Initiative, die in der USA mit Unterstützung der ARRL entstanden ist. Jeder lizenzierte Funkamateurler kann daran teilnehmen. Es gibt "Aktivierer" und "Jäger" (Hunter /Chaser) die erfolgreiche QSOs fahren. Der Aktivierer lädt seine QSO's auf die Datenbank hoch, die Chaser müssen die QSO's nicht hochladen. 10 QSOs sind für eine erfolgreiche Aktivierung nötig.

## Wie kann man bei POTA teilnehmen?

Für die Teilnahme ist eine Registrierung auf der POTA Seite nötig. Der Zugang erfolgt über <https://parksontheair.com>

## Wie sehen die Regeln für Aktivierer und Jäger aus?

Die genauen Regeln sind in Englisch auf der [POTA WEB-Seite](#) aufgeführt. Vereinfacht gelten folgende Anforderungen:

- zumindest 10 QSOs mit unterschiedlichen Gegenstationen innerhalb von 0:00-23:59, es gibt keine Formalismen wie Nummern oder ähnlichem
- Der Aktivierer muß sich innerhalb der geographischen Grenzen des ausgesuchten Gebiets befinden
- Für P2P (Park to Park) Aktivierung müssen beide Aktivierer die Nummer des anderen Parks melden
- Einsenden QSO Daten mittels ADIF Datei

## Welche Ausrüstung wird benötigt?

POTA erlaubt alle für Funkamateure erlaubten Frequenzbänder und Betriebsarten. Aufbau und Leistung der Station ist beliebig. Die erforderlichen mindestens 10 QSOs dürften auch in gemischten Bändern und Betriebsarten geführt werden. So wie überall je mehr Aktivität um so besser!



## Was soll während der Aktivierung beachtet werden?

Im Wesentlichen soll man gute Manieren als Funkamateure beweisen. Möglichst keine anderen Besucher stören, ebenso am Funk keine fremden QSOs unterbrechen. Nach der Aktivierung soll die Stelle aufgeräumt und sauber zurück gelassen werden. Keine Beschädigungen an Parkmöbel oder Bäumen hinterlassen, wir Funkamateure wollen einen guten Eindruck bei anderen Besuchern erwecken.

Interessierten Parkbesuchern, die Fragen zu der Aktivität stellen, kann man das Hobby erklären. Falls tiefere Fragen auftauchen kann man auf die bekannten POTA Webseiten und auf diese WIKI-Seite verweisen.

**SPOT'ing:** via <https://pota.app> Selfspotting ist erlaubt und weit verbreitet um Aufmerksamkeit zu erregen

**Ankündigung:** Alert oder Activation ist über <https://pota.app/#/activations> möglich, damit wird eine Aktivierung vorangekündigt.

**Wie rufe ich?:** Da gibts nicht überraschendes einfach "CQ POTA 20m von OE...." oder "CQ parks on the air von OE..."

**Bei FT8 und ähnlichen Modes?:** ganz normal ohne weiterer Änderungen nichts spezielles. Bitte nicht POTA dazu geben das stört die FT8 Aussendung unnötig.

**Sind WSPR Spots auch gültig?** Nein weil hier kein komplettes QSO zustande gekommen ist

## Wie melde ich meine POTA QSOs?

Die QSOs werden vom Aktivierer als ADIF Datei auf der POTA Webseite hochgeladen. Die genaue URL dafür ist <https://pota.app/#/user/logs>. Die Chaser müssen ihre Logs nicht hochladen.

## Wo bekommen ich weitere Infos über POTA?

Über POTA gibt es die US WEB Seiten und viele YouTube Videos. Für Österreich ist OE1IAH als POTA Kontakt registriert, er hilft gerne bei Bedarf weiter. POTA in Österreich wurde 2021 gestartet es wird am Beginn viele Erweiterungen des Angebots geben daher gelegentlich Quellen nochmals nachsehen was inzwischen ergänzt worden ist.

## Kategorie:POTA: Unterschied zwischen den Versionen

Versionsgeschichte interaktiv durchsuchen

VisuellWikitext

**Version vom 24. März 2024, 12:31 Uhr (Quelltext anzeigen)**

OE5REO (Diskussion | Beiträge)

K (Links geändert)

Markierung: 2017-Quelltext-Bearbeitung

← Zum vorherigen Versionsunterschied

**Aktuelle Version vom 24. März 2024, 12:38 Uhr (Quelltext anzeigen)**

OE5REO (Diskussion | Beiträge)

K (Links geändert)

Markierung: 2017-Quelltext-Bearbeitung

Zeile 22:

====Was soll während der Aktivierung beachtet werden?====

Im Wesentlichen soll man gute Manieren als Funkamateure beweisen. Möglichst keine anderen Besucher stören, ebenso am Funk keine fremden QSOs unterbrechen. Nach der Aktivierung soll die Stelle aufgeräumt und sauber zurück gelassen werden. Keine Beschädigungen an Parkmöbel oder Bäumen hinterlassen, wir Funkamateure wollen einen **Guten** Eindruck bei anderen Besuchern erwecken.

**Interessierte Parkbesucher** die Fragen zu der Aktivität stellen kann man das Hobby erklären. Falls tiefere Fragen auftauchen kann man auf die bekannten POTA **WEB Seiten** und auf diese WIKI Seite verweisen.

""SPOT'ing"": via https://pota.app **selfspott ing** ist erlaubt und weit verbreitet um Aufmerksamkeit zu erregen

""Ankündigung"": Alert oder Activation ist über https://pota.app/#/activations möglich, damit **kann man voraus** eine Aktivierung **ankündigen**.

Zeile 22:

====Was soll während der Aktivierung beachtet werden?====

Im Wesentlichen soll man gute Manieren als Funkamateure beweisen. Möglichst keine anderen Besucher stören, ebenso am Funk keine fremden QSOs unterbrechen. Nach der Aktivierung soll die Stelle aufgeräumt und sauber zurück gelassen werden. Keine Beschädigungen an Parkmöbel oder Bäumen hinterlassen, wir Funkamateure wollen einen **guten** Eindruck bei anderen Besuchern erwecken.

**Interessierten Parkbesuchern**, die Fragen zu der Aktivität stellen, kann man das Hobby erklären. Falls tiefere Fragen auftauchen kann man auf die bekannten POTA **Webseiten** und auf diese WIKI-Seite verweisen.

""SPOT'ing"": via https://pota.app **Selfspot ting** ist erlaubt und weit verbreitet um Aufmerksamkeit zu erregen

""Ankündigung"": Alert oder Activation ist über https://pota.app/#/activations möglich, damit **wird** eine Aktivierung **vora ngekündigt**.

""Wie rufe ich?:"" Da gibts nicht  
überraschendes einfach "CQ POTA 20m  
von OE..." oder "CQ parks on the air von  
OE..."

""Wie rufe ich?:"" Da gibts nicht  
überraschendes einfach "CQ POTA 20m  
von OE..." oder "CQ parks on the air von  
OE..."

Zeile 37:

====Wie melde ich meine POTA QSOs?  
====

Die QSOs werden als ADIF Datei **als Mail  
eingesendet**. Die **Meldeadresse lautet  
K#@parksontheair.com** wobei die  
**Nummer hinter dem "K" dem  
jeweiligen Landeskenner des eigenen  
Rufzeichens entspricht**,  
beispielsweise für OE1 Rufzeichen  
K1@parksontheair.com. Die **angehängt  
e Datei soll das Namensformat  
<Rufzeichen>@<Kennung>-  
<DATUM>.adi** haben beispielsweise  
oe1iah@OE-0008-20210530.adi. Das  
Datum muß den Aufbau YYYYMMTT  
haben also "military format" damit  
sind jegliche Verwirrungen mit einem  
der US typischen Verwürfelungen  
vermieden.

Weitere Details kommen demnächst  
hier...

====Wo bekommen ich weitere Infos  
über POTA?====

Zeile 37:

====Wie melde ich meine POTA QSOs?  
====


Die QSOs werden **vom Aktivierer** als  
ADIF Datei **auf der POTA Webseite  
hochgeladen**. Die **genaue URL dafür  
ist <https://pota.app/#/user/logs>**. Die **Ch  
aser müssen ihre Logs nicht  
hochladen**.

====Wo bekommen ich weitere Infos  
über POTA?====

**Aktuelle Version vom 24. März 2024, 12:38 Uhr**

## POTA \- Parks On The Air

POTA ist eine Freiland-Aktivität zur Förderung des Hobbies Amateurfunk. Der Name der Initiative lässt auf eine gewisse "Verwandtschaft" mit SOTA vermuten. Die beiden Initiativen haben gewisse Ähnlichkeiten bestehen nebeneinander und ergänzen sich gegenseitig in vielerlei Hinsicht.



## WAS ist POTA?

POTA ist eine "Outdoor" Initiative, die in der USA mit Unterstützung der ARRL entstanden ist. Jeder lizenzierte Funkamateur kann daran teilnehmen. Es gibt "Aktivierer" und "Jäger" (Hunter /Chaser) die erfolgreiche QSO's fahren. Der Aktivierer lädt seine QSO's auf die Datenbank hoch, die Chaser müssen die QSO's nicht hochladen. 10 QSOs sind für eine erfolgreiche Aktivierung nötig.

## Wie kann man bei POTA teilnehmen?

Für die Teilnahme ist eine Registrierung auf der POTA Seite nötig. Der Zugang erfolgt über <https://parksontheair.com>

## Wie sehen die Regeln für Aktivierer und Jäger aus?

Die genauen Regeln sind in Englisch auf der [POTA WEB-Seite](#) aufgeführt. Vereinfacht gelten folgende Anforderungen:

- zumindest 10 QSOs mit unterschiedlichen Gegenstationen innerhalb von 0:00-23:59, es gibt keine Formalismen wie Nummern oder ähnlichem
- Der Aktivierer muß sich innerhalb der geographischen Grenzen des ausgesuchten Gebiets befinden
- Für P2P (Park to Park) Aktivierung müssen beide Aktivierer die Nummer des anderen Parks melden
- Einsenden QSO Daten mittels ADIF Datei

## Welche Ausrüstung wird benötigt?

POTA erlaubt alle für Funkamateure erlaubten Frequenzbänder und Betriebsarten. Aufbau und Leistung der Station ist beliebig. Die erforderlichen mindestens 10 QSOs dürften auch in gemischten Bändern und Betriebsarten geführt werden. So wie überall je mehr Aktivität um so besser!

## Was soll während der Aktivierung beachtet werden?

Im Wesentlichen soll man gute Manieren als Funkamateure beweisen. Möglichst keine anderen Besucher stören, ebenso am Funk keine fremden QSOs unterbrechen. Nach der Aktivierung soll die Stelle aufgeräumt und sauber zurück gelassen werden. Keine Beschädigungen an Parkmöbel oder Bäumen hinterlassen, wir Funkamateure wollen einen guten Eindruck bei anderen Besuchern erwecken.

Interessierten Parkbesuchern, die Fragen zu der Aktivität stellen, kann man das Hobby erklären. Falls tiefere Fragen auftauchen kann man auf die bekannten POTA Webseiten und auf diese WIKI-Seite verweisen.

**SPOT'ing:** via <https://pota.app> Selfspotting ist erlaubt und weit verbreitet um Aufmerksamkeit zu erregen

**Ankündigung:** Alert oder Activation ist über <https://pota.app/#/activations> möglich, damit wird eine Aktivierung vorangekündigt.

**Wie rufe ich?:** Da gibts nicht überraschendes einfach "CQ POTA 20m von OE...." oder "CQ parks on the air von OE..."

**Bei FT8 und ähnlichen Modes?:** ganz normal ohne weiterer Änderungen nichts spezielles. Bitte nicht POTA dazu geben das stört die FT8 Aussendung unnötig.

**Sind WSPR Spots auch gültig?** Nein weil hier kein komplettes QSO zustande gekommen ist

## Wie melde ich meine POTA QSOs?

Die QSOs werden vom Aktivierer als ADIF Datei auf der POTA Webseite hochgeladen. Die genaue URL dafür ist <https://pota.app/#/user/logs>. Die Chaser müssen ihre Logs nicht hochladen.

## Wo bekommen ich weitere Infos über POTA?

Über POTA gibt es die US WEB Seiten und viele YouTube Videos. Für Österreich ist OE1IAH als POTA Kontakt registriert, er hilft gerne bei Bedarf weiter. POTA in Österreich wurde 2021 gestartet es wird am Beginn viele Erweiterungen des Angebots geben daher gelegentlich Quellen nochmals nachsehen was inzwischen ergänzt worden ist.

*Diese Kategorie enthält zurzeit keine Seiten oder Medien.*