

Inhaltsverzeichnis

1. Kategorie:SOTA/QSO's in die SOTA-Datenbank eintragen	6
2. Benutzer:OE5REO	4

Kategorie:SOTA/QSO's in die SOTA-Datenbank eintragen

[Versionsgeschichte interaktiv durchsuchen](#)

[VisuellWikitext](#)

Version vom 28. März 2021, 16:25 Uhr (Q uelltext anzeigen)

[OE5REO](#) ([Diskussion](#) | [Beiträge](#))

Markierung: [Visuelle Bearbeitung](#)

[← Zum vorherigen Versionsunterschied](#)

Version vom 28. März 2021, 21:12 Uhr (Q uelltext anzeigen)

[OE5REO](#) ([Diskussion](#) | [Beiträge](#))

Markierung: [Visuelle Bearbeitung](#)

[Zum nächsten Versionsunterschied →](#)

Zeile 1:

```
{{DISPLAYTITLE:QSO's in die SOTA-
Datenbank eintragen}}
```

– **Informationen werden bald
hinzugefügt!**

Zeile 1:

```
{{DISPLAYTITLE:QSO's in die SOTA-
Datenbank eintragen}}
```

+ **===== Chaser QSO's in die
Datenbank eintragen =====**

+ **Als Chaser kannst du deine QSO's am
schnellsten direkt auf SOTAwatch
eintragen. Wenn du auf der Seite
eingeloggst bist, erscheint neben dem
Spot des gearbeiteten Aktivierers ein
Symbol mit dem Namen "QSO loggen".**

+ **[[Datei:chaser log 01.jpg|rahmenlos]]**

+ **Ein neues, vorausgefülltes Fenster
öffnet sich.**

+ **[[Datei:chaser log 02.jpg|rahmenlos]]**

+ **
Falls alle Daten korrekt sind
auf "Submit" klicken und der Kontakt
ist in deinem Chaser Log gespeichert.

**

```
[[Category:SOTA]]
```

```
[[Category:SOTA]]
```

Version vom 28. März 2021, 21:12 Uhr

Chaser QSO's in die Datenbank eintragen

Als Chaser kannst du deine QSO's am schnellsten direkt auf SOTAwatch eintragen. Wenn du auf der Seite eingeloggt bist, erscheint neben dem Spot des gearbeiteten Aktivierers ein Symbol mit dem Namen "QSO loggen".

The screenshot shows a table of spots on the SOTAwatch website. The first spot is highlighted, and a tooltip is visible over the 'Log Spot' button.

Time	Call	Mode	Frequency	Mode
18:54	N3XUL on W6/SC-368	ssb	21.285	ssb
18:52	KX0R on W0C/FR-064	cw	14.0619	cw
18:50	K6PVZ on W6/CT-255	fm	146.58	fm

Ein neues, vorausgefülltes Fenster öffnet sich.

Log Chase

×

Callsign logged	N3XUL
Callsign used	OE5REO
Time (UTC)	18:56
Band	21.285MHz
Mode	SSB
Summit	W6/SC-368
Comments	

Submit

Falls alle Daten korrekt sind auf "Submit" klicken und der Kontakt ist in deinem Chaser Log gespeichert.

Diese Kategorie enthält zurzeit keine Seiten oder Medien.

Kategorie:SOTA/QSO's in die SOTA-Datenbank eintragen: Unterschied zwischen den Versionen

[Versionsgeschichte interaktiv durchsuchen](#)

[Visuell Wikitext](#)

Version vom 28. März 2021, 16:25 Uhr (Q uelltext anzeigen)

[OE5REO](#) ([Diskussion](#) | [Beiträge](#))

Markierung: [Visuelle Bearbeitung](#)

[← Zum vorherigen Versionsunterschied](#)

Version vom 28. März 2021, 21:12 Uhr (Q uelltext anzeigen)

[OE5REO](#) ([Diskussion](#) | [Beiträge](#))

Markierung: [Visuelle Bearbeitung](#)

[Zum nächsten Versionsunterschied →](#)

Zeile 1:

{{DISPLAYTITLE:QSO's in die SOTA-Datenbank eintragen}}

– **Informationen werden bald hinzugefügt!**

[[Category:SOTA]]

Zeile 1:

{{DISPLAYTITLE:QSO's in die SOTA-Datenbank eintragen}}

+ **===== Chaser QSO's in die Datenbank eintragen =====**

+ **Als Chaser kannst du deine QSO's am schnellsten direkt auf SOTAwatch eintragen. Wenn du auf der Seite eingeloqgt bist, erscheint neben dem Spot des gearbeiteteten Aktivierers ein Symbol mit dem Namen "QSO loggen".**

+ **Ein neues, vorausgefülltes Fenster öffnet sich.**

+ **[[Datei:chaser log 02.jpg|rahmenlos]]**

+ **
Falls alle Daten korrekt sind auf "Submit" klicken und der Kontakt ist in deinem Chaser Log gespeichert.

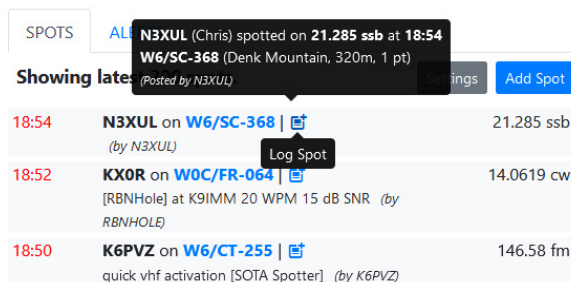
**




[[Category:SOTA]]

Version vom 28. März 2021, 21:12 Uhr

Chaser QSO's in die Datenbank eintragen

Als Chaser kannst du deine QSO's am schnellsten direkt auf SOTAwatch eintragen. Wenn du auf der Seite eingeloggt bist, erscheint neben dem Spot des gearbeiteten Aktivierers ein Symbol mit dem Namen "QSO loggen".



Time	Call Sign	Frequency	Mode
18:54	N3XUL on W6/SC-368 	21.285 ssb	
18:52	KX0R on W0C/FR-064 	14.0619 cw	
18:50	K6PVZ on W6/CT-255 	146.58 fm	

Ein neues, vorausgefülltes Fenster öffnet sich.

Log Chase ×

Callsign logged	<input type="text" value="N3XUL"/>
Callsign used	<input type="text" value="OE5REO"/>
Time (UTC)	<input type="text" value="18:56"/>
Band	<input type="text" value="21.285MHz"/>
Mode	<input type="text" value="SSB"/>
Summit	<input type="text" value="W6/SC-368"/>
Comments	<input type="text"/>

Submit

Falls alle Daten korrekt sind auf "Submit" klicken und der Kontakt ist in deinem Chaser Log gespeichert.

Kategorie:SOTA/QSO's in die SOTA-Datenbank eintragen: Unterschied zwischen den Versionen

Versionsgeschichte interaktiv durchsuchen

VisuellWikitext

Version vom 28. März 2021, 16:25 Uhr (Q uelltext anzeigen)

[OE5REO](#) ([Diskussion](#) | [Beiträge](#))

Markierung: [Visuelle Bearbeitung](#)

[← Zum vorherigen Versionsunterschied](#)

Version vom 28. März 2021, 21:12 Uhr (Q uelltext anzeigen)

[OE5REO](#) ([Diskussion](#) | [Beiträge](#))

Markierung: [Visuelle Bearbeitung](#)

[Zum nächsten Versionsunterschied →](#)

Zeile 1:

{{DISPLAYTITLE:QSO's in die SOTA-Datenbank eintragen}}

– **Informationen werden bald hinzugefügt!**

Zeile 1:

{{DISPLAYTITLE:QSO's in die SOTA-Datenbank eintragen}}

+ **===== Chaser QSO's in die Datenbank eintragen =====**

+

+

+

Als Chaser kannst du deine QSO's am schnellsten direkt auf SOTAwatch eintragen. Wenn du auf der Seite eingeloqgt bist, erscheint neben dem Spot des gearbeiteten Aktivierers ein Symbol mit dem Namen "QSO loggen".

+

+ **[[Datei:chaser log 01.jpg|rahmenlos]]**

+

+

+ **Ein neues, vorausgefülltes Fenster öffnet sich.**

+

+ **[[Datei:chaser log 02.jpg|rahmenlos]]**

+

**
Falls alle Daten korrekt sind auf "Submit" klicken und der Kontakt ist in deinem Chaser Log gespeichert.

**

[[Category:SOTA]]

[[Category:SOTA]]

Version vom 28. März 2021, 21:12 Uhr

Chaser QSO's in die Datenbank eintragen

Als Chaser kannst du deine QSO's am schnellsten direkt auf SOTAwatch eintragen. Wenn du auf der Seite eingeloggt bist, erscheint neben dem Spot des gearbeiteten Aktivierers ein Symbol mit dem Namen "QSO loggen".

SPOTS **ALL** **N3XUL** (Chris) spotted on **21.285 ssb** at **18:54**
W6/SC-368 (Denk Mountain, 320m, 1 pt)
Showing latest (Posted by N3XUL) [Log Spot](#) [Add Spot](#)

18:54	N3XUL on W6/SC-368 Log Spot	21.285 ssb (by N3XUL)
18:52	KX0R on W0C/FR-064 Log Spot	14.0619 cw [RBNHole] at K9IMM 20 WPM 15 dB SNR (by RBNHOLE)
18:50	K6PVZ on W6/CT-255 Log Spot	146.58 fm quick vhf activation [SOTA Spotter] (by K6PVZ)

Ein neues, vorausgefülltes Fenster öffnet sich.

Log Chase ×

Callsign logged	<input type="text" value="N3XUL"/>
Callsign used	<input type="text" value="OE5REO"/>
Time (UTC)	<input type="text" value="18:56"/>
Band	<input type="text" value="21.285MHz"/>
Mode	<input type="text" value="SSB"/>
Summit	<input type="text" value="W6/SC-368"/>
Comments	<input type="text"/>

Falls alle Daten korrekt sind auf "Submit" klicken und der Kontakt ist in deinem Chaser Log gespeichert.

Diese Kategorie enthält zurzeit keine Seiten oder Medien.