

Inhaltsverzeichnis

1. Kategorie:SOTA/QSO's in die SOTA-Datenbank eintragen	8
2. Benutzer:OE5REO	5

Kategorie:SOTA/QSO's in die SOTA-Datenbank eintragen

[Versionsgeschichte interaktiv durchsuchen](#)

[Visuell Wikitext](#)

Version vom 28. März 2021, 21:34 Uhr (Quelltext anzeigen)

[OE5REO](#) ([Diskussion](#) | [Beiträge](#))

Markierung: 2017-Quelltext-Bearbeitung

[← Zum vorherigen Versionsunterschied](#)

Version vom 28. März 2021, 21:36 Uhr (Quelltext anzeigen)

[OE5REO](#) ([Diskussion](#) | [Beiträge](#))

Markierung: Visuelle Bearbeitung

[Zum nächsten Versionsunterschied →](#)

Zeile 10:

Mit einem Klick auf "Submit" wird das QSO in deinem Chaser Log gespeichert. Alternativ kannst du deine Chaser QSO's auch auf der SOTA-Datenbank einzeln eintragen. Diese Form des Loggens ist dann allerdings wesentlich aufwendiger.

[[Datei:chaser_log_03.png|ohne|mini|Chaser Log auf SOTAdata]]

Zeile 10:

Mit einem Klick auf "Submit" wird das QSO in deinem Chaser Log gespeichert. Alternativ kannst du deine Chaser QSO's auch auf der SOTA-Datenbank einzeln eintragen. Diese Form des Loggens ist dann allerdings wesentlich aufwendiger.

+ [[Datei:chaser log 04.png|ohne|gerahmt]]

+

[[Datei:chaser_log_03.png|ohne|mini|Chaser Log auf SOTAdata]]

Version vom 28. März 2021, 21:36 Uhr

QSO's in die Datenbank eintragen (Chaser)

Als Chaser kannst du deine QSO's am schnellsten direkt auf SOTAwatch eintragen. Wenn du auf der Seite eingeloggt bist, erscheint neben dem Spot des gearbeiteten Aktivierers ein Symbol mit dem Namen "QSO loggen".

SPOTS ALL **N3XUL** (Chris) spotted on **21.285 ssb** at **18:54**
W6/SC-368 (Denk Mountain, 320m, 1 pt)
(Posted by N3XUL) Settings Add Spot

Showing latest

18:54	N3XUL on W6/SC-368  (by N3XUL)	21.285 ssb
18:52	KX0R on W0C/FR-064  [RBNHole] at K9IMM 20 WPM 15 dB SNR (by RBNHOLE)	14.0619 cw
18:50	K6PVZ on W6/CT-255  quick vhf activation [SOTA Spotter] (by K6PVZ)	146.58 fm

Ein neues, vorausgefülltes Fenster öffnet sich.

Log Chase

Callsign logged	N3XUL
Callsign used	OE5REO
Time (UTC)	18:56
Band	21.285MHz
Mode	SSB
Summit	W6/SC-368
Comments	

Submit

Mit einem Klick auf "Submit" wird das QSO in deinem Chaser Log gespeichert. Alternativ kannst du deine Chaser QSO's auch auf der SOTA-Datenbank einzeln eintragen. Diese Form des Loggens ist dann allerdings wesentlich aufwendiger.

Datei:chaser log 04.png

Datei:chaser log 03.png

Chaser Log auf SOTAdat

QSO's in die Datenbank eintragen (Aktivierer)

Das Eintragen der QSO's für Aktivierer kann auch über die SOTA-Datenbank gemacht werden.

Datei:activator log 01.jpg

Es öffnet sich eine neue Seite auf der alle getätigten QSO's eingetragen werden können. Mit "Log hochladen" bestätigen.

Datei:activator log 02.jpg

Aktivierer Log auf SOTAdat

Diese Kategorie enthält zurzeit keine Seiten oder Medien.

Kategorie:SOTA/QSO's in die SOTA-Datenbank eintragen: Unterschied zwischen den Versionen

[Versionsgeschichte interaktiv durchsuchen](#)

[Visuell Wikitext](#)

Version vom 28. März 2021, 21:34 Uhr (Quelltext anzeigen)

[OE5REO](#) ([Diskussion](#) | [Beiträge](#))

Markierung: 2017-Quelltext-Bearbeitung

[← Zum vorherigen Versionsunterschied](#)

Zeile 10:

Mit einem Klick auf "Submit" wird das QSO in deinem Chaser Log gespeichert. Alternativ kannst du deine Chaser QSO's auch auf der SOTA-Datenbank einzeln eintragen. Diese Form des Loggens ist dann allerdings wesentlich aufwendiger.

[[Datei:chaser_log_03.png|ohne|mini|Chaser Log auf SOTAdata]]

Version vom 28. März 2021, 21:36 Uhr (Quelltext anzeigen)

[OE5REO](#) ([Diskussion](#) | [Beiträge](#))

Markierung: **Visuelle Bearbeitung**

[Zum nächsten Versionsunterschied →](#)

Zeile 10:

Mit einem Klick auf "Submit" wird das QSO in deinem Chaser Log gespeichert. Alternativ kannst du deine Chaser QSO's auch auf der SOTA-Datenbank einzeln eintragen. Diese Form des Loggens ist dann allerdings wesentlich aufwendiger.

+

[[Datei:chaser log 04.png|ohne|gerahmt]]

+

[[Datei:chaser_log_03.png|ohne|mini|Chaser Log auf SOTAdata]]

Version vom 28. März 2021, 21:36 Uhr

QSO's in die Datenbank eintragen (Chaser)

Als Chaser kannst du deine QSO's am schnellsten direkt auf SOTAwatch eintragen. Wenn du auf der Seite eingeloggt bist, erscheint neben dem Spot des gearbeiteten Aktivierers ein Symbol mit dem Namen "QSO loggen".

The screenshot shows the SOTAwatch interface with a list of spots. A tooltip "Log Spot" points to a plus icon next to the first spot. The interface includes a "SPOTS" tab, a "Showing latest" label, and buttons for "Settings" and "Add Spot".

Time	Call	Location	Mode	Frequency
18:54	N3XUL on W6/SC-368	(by N3XUL)	ssb	21.285
18:52	KX0R on W0C/FR-064	[RBNHole] at K9IMM 20 WPM 15 dB SNR (by RBNHOLE)	cw	14.0619
18:50	K6PVZ on W6/CT-255	quick vhf activation [SOTA Spotter] (by K6PVZ)	fm	146.58

Ein neues, vorausgefülltes Fenster öffnet sich.

The "Log Chase" form is shown with the following pre-filled fields:

Callsign logged	N3XUL
Callsign used	OE5REO
Time (UTC)	18:56
Band	21.285MHz
Mode	SSB
Summit	W6/SC-368
Comments	

Submit

Mit einem Klick auf "Submit" wird das QSO in deinem Chaser Log gespeichert. Alternativ kannst du deine Chaser QSO's auch auf der SOTA-Datenbank einzeln eintragen. Diese Form des Loggens ist dann allerdings wesentlich aufwendiger.

Datei:chaser log 04.png

Datei:chaser log 03.png

Chaser Log auf SOTAdata

QSO's in die Datenbank eintragen (Aktivierer)

Das Eintragen der QSO's für Aktivierer kann auch über die SOTA-Datenbank gemacht werden.

Datei:activator log 01.jpg

Es öffnet sich eine neue Seite auf der alle getätigten QSO's eingetragen werden können. Mit "Log hochladen" bestätigen.

Datei:activator log 02.jpg

Aktivierer Log auf SOTAdata

Kategorie:SOTA/QSO's in die SOTA-Datenbank eintragen: Unterschied zwischen den Versionen

[Versionsgeschichte interaktiv durchsuchen](#)

[Visuell Wikitext](#)

Version vom 28. März 2021, 21:34 Uhr (Quelltext anzeigen)

[OE5REO](#) ([Diskussion](#) | [Beiträge](#))

Markierung: 2017-Quelltext-Bearbeitung

[← Zum vorherigen Versionsunterschied](#)

Zeile 10:

Mit einem Klick auf "Submit" wird das QSO in deinem Chaser Log gespeichert. Alternativ kannst du deine Chaser QSO's auch auf der SOTA-Datenbank einzeln eintragen. Diese Form des Loggens ist dann allerdings wesentlich aufwendiger.

[[Datei:chaser_log_03.png|ohne|mini|Chaser Log auf SOTAdata]]

Version vom 28. März 2021, 21:36 Uhr (Quelltext anzeigen)

[OE5REO](#) ([Diskussion](#) | [Beiträge](#))

Markierung: Visuelle Bearbeitung

[Zum nächsten Versionsunterschied →](#)

Zeile 10:

Mit einem Klick auf "Submit" wird das QSO in deinem Chaser Log gespeichert. Alternativ kannst du deine Chaser QSO's auch auf der SOTA-Datenbank einzeln eintragen. Diese Form des Loggens ist dann allerdings wesentlich aufwendiger.

+

[[Datei:chaser log 04.png|ohne|gerahmt]]

+

[[Datei:chaser_log_03.png|ohne|mini|Chaser Log auf SOTAdata]]

Version vom 28. März 2021, 21:36 Uhr

QSO's in die Datenbank eintragen (Chaser)




Als Chaser kannst du deine QSO's am schnellsten direkt auf SOTAwatch eintragen. Wenn du auf der Seite eingeloggt bist, erscheint neben dem Spot des gearbeiteten Aktivierers ein Symbol mit dem Namen "QSO loggen".

SPOTS ALL

N3XUL (Chris) spotted on **21.285 ssb** at **18:54**
W6/SC-368 (Denk Mountain, 320m, 1 pt)
(Posted by N3XUL)

Showing latest

Settings Add Spot

18:54	N3XUL on W6/SC-368  (by N3XUL)	21.285 ssb
18:52	KX0R on W0C/FR-064  [RBNHole] at K9IMM 20 WPM 15 dB SNR (by RBNHOLE)	14.0619 cw
18:50	K6PVZ on W6/CT-255  quick vhf activation [SOTA Spotter] (by K6PVZ)	146.58 fm

Ein neues, vorausgefülltes Fenster öffnet sich.

Log Chase

Callsign logged

N3XUL

Callsign used

OE5REO

Time (UTC)

18:56

Band

21.285MHz

Mode

SSB

Summit

W6/SC-368

Comments

Submit

Mit einem Klick auf "Submit" wird das QSO in deinem Chaser Log gespeichert. Alternativ kannst du deine Chaser QSO's auch auf der SOTA-Datenbank einzeln eintragen. Diese Form des Loggens ist dann allerdings wesentlich aufwendiger.

Datei:chaser log 04.png

Datei:chaser log 03.png

Chaser Log auf SOTAdat

QSO's in die Datenbank eintragen (Aktivierer)

Das Eintragen der QSO's für Aktivierer kann auch über die SOTA-Datenbank gemacht werden.

Datei:activator log 01.jpg

Es öffnet sich eine neue Seite auf der alle getätigten QSO's eingetragen werden können. Mit "Log hochladen" bestätigen.

Datei:activator log 02.jpg

Aktivierer Log auf SOTAdat

Diese Kategorie enthält zurzeit keine Seiten oder Medien.