

## Kategorie:SOTA/QSO's in die SOTA-Datenbank eintragen

[Versionsgeschichte interaktiv durchsuchen](#)

[Visuell Wikitext](#)

**Version vom 29. März 2021, 19:51 Uhr (Q uelltext anzeigen)**

[OE5REO](#) ([Diskussion](#) | [Beiträge](#))

Markierung: **Visuelle Bearbeitung**

[← Zum vorherigen Versionsunterschied](#)

**Version vom 8. Januar 2022, 11:12 Uhr (Q uelltext anzeigen)**

[OE5REO](#) ([Diskussion](#) | [Beiträge](#))

Markierung: **Visuelle Bearbeitung**

[Zum nächsten Versionsunterschied →](#)

(19 dazwischenliegende Versionen desselben Benutzers werden nicht angezeigt)

**Zeile 16:**

Alternativ kannst du deine Chaser QSO's auch auf der SOTA-Datenbank einzeln eintragen. Diese Form des Loggens ist dann allerdings wesentlich aufwendiger.

– `[[Datei:chaser log 04.png|ohne|gerahmt]]`  
Es öffnet sich eine neue Seite **auf der** das Chaser QSO's eingetragen werden **kann**. Mit "QSO hochladen" bestätigen.`[[Datei:chaser_log_03.png|ohne|mini|Chaser Log auf SOTAdata]]`

**Zeile 16:**

Alternativ kannst du deine Chaser QSO's auch auf der SOTA-Datenbank einzeln eintragen. Diese Form des Loggens ist dann allerdings wesentlich aufwendiger.

+ `[[Datei:chaser log 04.png|ohne|gerahmt]]`  
Es öffnet sich eine neue Seite, **hier kann** d as Chaser QSO's eingetragen werden. Mit "QSO hochladen" bestätigen.`[[Datei:chaser_log_03.png|ohne|mini|Chaser Log auf SOTAdata]]`

**Zeile 26:**

`[[Datei:activator log 02.jpg|ohne|mini|Aktivierer Log auf SOTAdata]]`

**Zeile 26:**

`[[Datei:activator log 02.jpg|ohne|mini|Aktivierer Log auf SOTAdata]]`

+ `<br />`Vor allem Aktivierer (**aber auch aktive Chaser**) werden schnell erkennen, dass das händische Eintippen jedes einzelnen QSO's sehr mühsam ist. Daher macht es Sinn, das gesamte Log in Form einer ADIF- oder CSV-Datei hochzuladen. Dafür gibt es mittlerweile einiges an Software, von denen eine kleine Auswahl etwas näher beschrieben werden.

<br />Vor allem **die** Aktivierer werden schnell erkennen, dass das händische Eintippen jedes einzelnen QSO's sehr mühsam ist. Daher macht es Sinn, das gesamte Log in Form einer ADIF- oder CSV-Datei hochzuladen. Dafür gibt es mittlerweile einiges an Software, von denen eine kleine Auswahl etwas näher beschrieben werden.

–

=====Fast Log Entry=====

–

–

Die Software [<https://df3cb.com/fle/> "Fast Log Entry"] wurde von DF3CB programmiert und ermöglicht dir eine rasche Eingabe deiner QSO's in Form einer simplen Textdatei. Mit dieser Software können auch eine größere Anzahl an QSO's schnell und unkompliziert digitalisiert werden. Du kannst sowohl eine ADIF- als auch eine CSV-Datei erstellen. Außerdem findest du eine ausführliche Online-Hilfe mit vielen Tipps und Tricks auf der Homepage.

[[Datei:fast log entry.png|ohne|mini|Screenshot "Fast Log Entry"]]

Zeile 38:

=====SOTA CSV Editor=====

–

Die Software [[https://www.g0lgs.co.uk/soft\\_info.php?AppName=sotacsveditor](https://www.g0lgs.co.uk/soft_info.php?AppName=sotacsveditor) "SOTA CSV Editor"] wurde von G0LGS programmiert und ermöglicht ebenso eine schnelles Eingeben von Aktivierer-, Chaser- und S2S-QSO's. Es können nur CSV-Dateien erstellt werden.

=====Fast Log Entry=====

<br>

+

Die Software [<https://df3cb.com/fle/> "Fast Log Entry"] wurde von DF3CB programmiert und ermöglicht dir eine rasche Eingabe deiner QSO's in Form einer simplen Textdatei. Mit dieser Software können auch eine größere Anzahl an QSO's schnell und unkompliziert digitalisiert werden. Du kannst sowohl eine ADIF- als auch eine CSV-Datei erstellen. Außerdem findest du eine ausführliche Online-Hilfe mit vielen Tipps und Tricks auf der Homepage.

[[Datei:fast log entry.png|ohne|mini|Screenshot "Fast Log Entry"]]

Zeile 36:

=====SOTA CSV Editor=====

<br>

+

[[Datei:csv editor.  
png|ohne|mini|Screenshot "SOTA CSV  
Editor"]]

Die Software [[https://www.g0lgs.co.uk/soft\\_info.php?AppName=sotacsveditor](https://www.g0lgs.co.uk/soft_info.php?AppName=sotacsveditor) "SOTA CSV Editor"] wurde von G0LGS programmiert und ermöglicht ebenso eine schnelles Eingeben von Aktivierer-, Chaser- und S2S-QSO's. Es können nur CSV-Dateien erstellt werden. **Ein interessantes [<https://www.youtube.com/watch?v=1ECZKqUXXxs> YouTube-Video von Red Summit RF] erklärt die Verwendung dieser Software sehr gut.**

[[Datei:csv editor.  
png|ohne|mini|Screenshot "SOTA CSV  
Editor"]]

+

+ **<br>**

+

**Als Alternative zum herkömmlichen Loggen mit Papier und Bleistift können auch Logging-Apps für das Smartphone bzw. das Tablet verwendet werden. Du tippst also deine QSO's sofort in dein Telefon /Tablet ein und ersparst dir das Niederschreiben auf Papier. Du kannst dein Logfile direkt nach Beendigung deiner Aktivität auf SOTAdat hochladen.**

+

+

+ **====VK port-a-log=====**+ **<br>**

+

**Diese App ist derzeit leider nicht im Google Play Store zu finden, nähere Informationen findest du auf der [<http://vk3zpf.com/vk-port-a-log> Webseite von VK3ZPF]. Der Download der APK-Datei ist nur durch eine Mitgliedschaft in der [<https://groups.io/a/vk3zpf-loader> VK port-a-log Gruppe] möglich. Einen ausführlichen**

Test dieser App gibt es auf dem  
[\[https://www.youtube.com/watch?v=NlaETaqvvP8](https://www.youtube.com/watch?v=NlaETaqvvP8) YouTube-Kanal von  
 Red Summit RF].  
 [[Datei:vk-port-a-log.jpg|rahmenlos]]  
 Screenshot "VK Port-A-Log"]<br />

+ =====Outd Log=====

<br>Diese App kann über den  
[\[https://play.google.com/store/apps/details?id=bz.ziegler.portableLog](https://play.google.com/store/apps/details?id=bz.ziegler.portableLog)  
 Google Play Store] kostenpflichtig  
 heruntergeladen werden. Auch diese  
 App wurde von Red Summit RF  
 getestet und auf deren [\[https://www.youtube.com/watch?v=pkurs5vltHY](https://www.youtube.com/watch?v=pkurs5vltHY)  
 YouTube-Kanal] veröffentlicht.

+

+ [[Datei:outd\_log.jpg|rahmenlos]]<br />

+

+ <br>

[[Category:SOTA]]

[[Category:SOTA]]

+ \_\_KEIN\_INHALTSVERZEICHNIS\_\_

## Version vom 8. Januar 2022, 11:12 Uhr

Um an der Punktwertung und an den Diplomprogrammen teilzunehmen, musst du deine QSO's sowohl als Chaser als auch als Aktivierer in die SOTA-Datenbank eintragen. Für das Eintragen gibt es mittlerweile eine Vielzahl von Software und Hilfsmittel, von denen einige hier erläutert werden.

## QSO's in die Datenbank eintragen (Chaser)




Als Chaser kannst du deine QSO's am schnellsten direkt auf SOTAwatch eintragen. Wenn du auf der Seite eingeloggt bist, erscheint neben dem Spot des gearbeiteten Aktivierers ein Symbol mit dem Namen "QSO loggen".

SPOTS ALL

**N3XUL** (Chris) spotted on **21.285 ssb** at **18:54**  
**W6/SC-368** (Denk Mountain, 320m, 1 pt)  
(Posted by N3XUL)

Showing latest

Settings Add Spot

18:54	<b>N3XUL</b> on <b>W6/SC-368</b>    (by N3XUL)	21.285 ssb
18:52	<b>KX0R</b> on <b>W0C/FR-064</b>    [RBNHole] at K9IMM 20 WPM 15 dB SNR (by RBNHOLE)	14.0619 cw
18:50	<b>K6PVZ</b> on <b>W6/CT-255</b>    quick vhf activation [SOTA Spotter] (by K6PVZ)	146.58 fm

Ein neues, vorausgefülltes Fenster öffnet sich.

Log Chase

Callsign logged N3XUL

Callsign used OE5REO

Time (UTC) 18:56

Band 21.285MHz

Mode SSB

Summit W6/SC-368

Comments

Submit

Mit einem Klick auf "Submit" wird das QSO in deinem Chaser Log gespeichert.

Alternativ kannst du deine Chaser QSO's auch auf der SOTA-Datenbank einzeln eintragen. Diese Form des Loggens ist dann allerdings wesentlich aufwendiger.

Datei:chaser log 04.png

Es öffnet sich eine neue Seite, hier kann das Chaser QSO's eingetragen werden. Mit "QSO hochladen" bestätigen.

Datei:chaser log 03.png

Chaser Log auf SOTAdat

### QSO's in die Datenbank eintragen (Aktivierer)

Das Eintragen der QSO's für Aktivierer kann auch über die SOTA-Datenbank gemacht werden.

Datei:activator log 01.jpg

Es öffnet sich eine neue Seite auf der alle getätigten QSO's eingetragen werden können. Mit "QSO hochladen" bestätigen.

Datei:activator log 02.jpg

Aktivierer Log auf SOTAdat

Vor allem Aktivierer (aber auch aktive Chaser) werden schnell erkennen, dass das händische Eintippen jedes einzelnen QSO's sehr mühsam ist. Daher macht es Sinn, das gesamte Log in Form einer ADIF- oder CSV-Datei hochzuladen. Dafür gibt es mittlerweile einiges an Software, von denen eine kleine Auswahl etwas näher beschrieben werden.

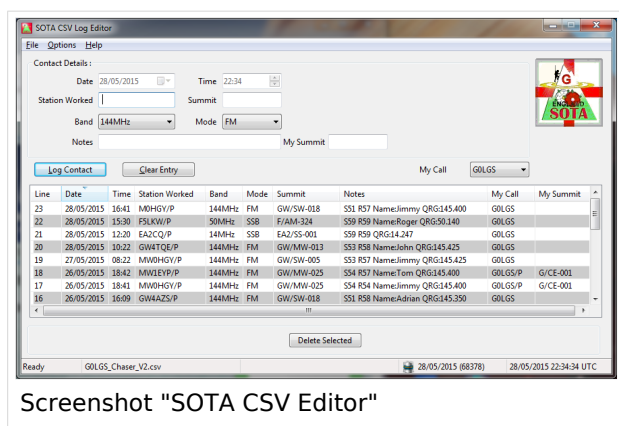
## Fast Log Entry

Die Software "**Fast Log Entry**" wurde von DF3CB programmiert und ermöglicht dir eine rasche Eingabe deiner QSO's in Form einer simplen Textdatei. Mit dieser Software können auch eine größere Anzahl an QSO's schnell und unkompliziert digitalisiert werden. Du kannst sowohl eine ADIF- als auch eine CSV-Datei erstellen. Außerdem findest du eine ausführliche Online-Hilfe mit vielen Tipps und Tricks auf der Homepage.



## SOTA CSV Editor

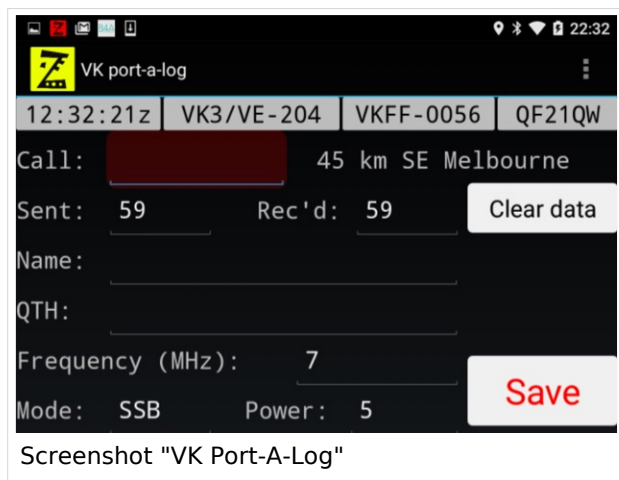
Die Software "**SOTA CSV Editor**" wurde von G0LGS programmiert und ermöglicht ebenso eine schnelles Eingeben von Aktivierer-, Chaser- und S2S-QSO's. Es können nur CSV-Dateien erstellt werden. Ein interessantes [YouTube-Video von Red Summit RF](#) erklärt die Verwendung dieser Software sehr gut.



Als Alternative zum herkömmlichen Loggen mit Papier und Bleistift können auch Logging-Apps für das Smartphone bzw. das Tablet verwendet werden. Du tippst also deine QSO's sofort in dein Telefon/Tablet ein und ersparst dir das Niederschreiben auf Papier. Du kannst dein Logfile direkt nach Beendigung deiner Aktivität auf SOTAdat hochladen.

## VK port-a-log

Diese App ist derzeit leider nicht im Google Play Store zu finden, nähere Informationen findest du auf der [Webseite von VK3ZPF](#). Der Download der APK-Datei ist nur durch eine Mitgliedschaft in der [VK port-a-log Gruppe](#) möglich. Einen ausführlichen Test dieser App gibt es auf dem [YouTube-Kanal von Red Summit RF](#).



## Outd Log

Diese App kann über den [Google Play Store](#) kostenpflichtig heruntergeladen werden. Auch diese App wurde von Red Summit RF getestet und auf deren [YouTube-Kanal](#) veröffentlicht.



### Outd Log

Thomas Ziegler Lifestyle

PEGI 3

Zur Wunschliste hinzufügen

*Diese Kategorie enthält zurzeit keine Seiten oder Medien.*