

---

## Inhaltsverzeichnis

## Kategorie:SOTA/QSO's in die SOTA-Datenbank eintragen

[Versionsgeschichte interaktiv durchsuchen](#)

[Visuell Wikitext](#)

**Version vom 8. April 2021, 10:03 Uhr (Quelle anzeigen)**

[OE5REO](#) ([Diskussion](#) | [Beiträge](#))

Markierung: **Visuelle Bearbeitung**

[← Zum vorherigen Versionsunterschied](#)

**Version vom 8. Januar 2022, 11:12 Uhr (Quelle anzeigen)**

[OE5REO](#) ([Diskussion](#) | [Beiträge](#))

Markierung: **Visuelle Bearbeitung**

[Zum nächsten Versionsunterschied →](#)

(Eine dazwischenliegende Version desselben Benutzers wird nicht angezeigt)

**Zeile 16:**

Alternativ kannst du deine Chaser QSO's auch auf der SOTA-Datenbank einzeln eintragen. Diese Form des Loggens ist dann allerdings wesentlich aufwendiger.

[[Datei:chaser log 04.png|ohne|gerahmt]]  
Es öffnet sich eine neue Seite **auf der** das Chaser QSO's eingetragen werden **kann**. Mit "QSO hochladen" bestätigen. [[Datei:chaser\_log\_03.png|ohne|mini|Chaser Log auf SOTAdata]]

**Zeile 16:**

Alternativ kannst du deine Chaser QSO's auch auf der SOTA-Datenbank einzeln eintragen. Diese Form des Loggens ist dann allerdings wesentlich aufwendiger.

[[Datei:chaser log 04.png|ohne|gerahmt]]  
Es öffnet sich eine neue Seite, **hier kann** das Chaser QSO's eingetragen werden. Mit "QSO hochladen" bestätigen. [[Datei:chaser\_log\_03.png|ohne|mini|Chaser Log auf SOTAdata]]

**Zeile 42:**

<br>

Als Alternative zum herkömmlichen Loggen mit Papier und Bleistift können auch Logging-Apps für das Smartphone bzw. das Tablet verwendet werden. Du tippst also deine QSO's sofort in dein Telefon/Tablet ein und ersparst dir das Niederschreiben auf Papier. **Auch das nachträgliche Übertragen in eine ADIF- oder CSV-Datei entfällt**. Du kannst dein Logfile direkt nach Beendigung deiner Aktivität auf SOTAdata hochladen.

**Zeile 42:**

<br>

Als Alternative zum herkömmlichen Loggen mit Papier und Bleistift können auch Logging-Apps für das Smartphone bzw. das Tablet verwendet werden. Du tippst also deine QSO's sofort in dein Telefon/Tablet ein und ersparst dir das Niederschreiben auf Papier. Du kannst dein Logfile direkt nach Beendigung deiner Aktivität auf SOTAdata hochladen.

## Version vom 8. Januar 2022, 11:12 Uhr

Um an der Punktwertung und an den Diplomprogrammen teilzunehmen, musst du deine QSO's sowohl als Chaser als auch als Aktivierer in die SOTA-Datenbank eintragen. Für das Eintragen gibt es mittlerweile eine Vielzahl von Software und Hilfsmittel, von denen einige hier erleutert werden.

### QSO's in die Datenbank eintragen (Chaser)

Als Chaser kannst du deine QSO's am schnellsten direkt auf SOTAwatch eintragen. Wenn du auf der Seite eingeloggt bist, erscheint neben dem Spot des gearbeiteten Aktivierers ein Symbol mit dem Namen "QSO loggen".

The screenshot shows the SOTAwatch interface. At the top, there are tabs for "SPOTS" and "ALL". Below the tabs, a tooltip is displayed over a spot entry, showing: "N3XUL (Chris) spotted on 21.285 ssb at 18:54 W6/SC-368 (Denk Mountain, 320m, 1 pt) (Posted by N3XUL)". To the right of the tooltip are buttons for "Settings" and "Add Spot". Below the tooltip, a list of spots is shown. Each spot entry includes a time, a call sign, a frequency, and a mode. A "Log Spot" button is visible over the second spot entry.

Time	Call Sign	Frequency	Mode
18:54	N3XUL on W6/SC-368	21.285 ssb	
18:52	KX0R on W0C/FR-064	14.0619 cw	
18:50	K6PVZ on W6/CT-255	146.58 fm	

Ein neues, vorausgefülltes Fenster öffnet sich.

Log Chase

Callsign logged

N3XUL

Callsign used

OE5REO

Time (UTC)

18:56

Band

21.285MHz

Mode

SSB

Summit

W6/SC-368

Comments

Submit

Mit einem Klick auf "Submit" wird das QSO in deinem Chaser Log gespeichert.

Alternativ kannst du deine Chaser QSO's auch auf der SOTA-Datenbank einzeln eintragen. Diese Form des Loggens ist dann allerdings wesentlich aufwendiger.

Datei:chaser log 04.png

Es öffnet sich eine neue Seite, hier kann das Chaser QSO's eingetragen werden. Mit "QSO hochladen" bestätigen.

Datei:chaser log 03.png

Chaser Log auf SOTAdat

### QSO's in die Datenbank eintragen (Aktivierer)

Das Eintragen der QSO's für Aktivierer kann auch über die SOTA-Datenbank gemacht werden.

Datei:activator log 01.jpg

Es öffnet sich eine neue Seite auf der alle getätigten QSO's eingetragen werden können. Mit "QSO hochladen" bestätigen.

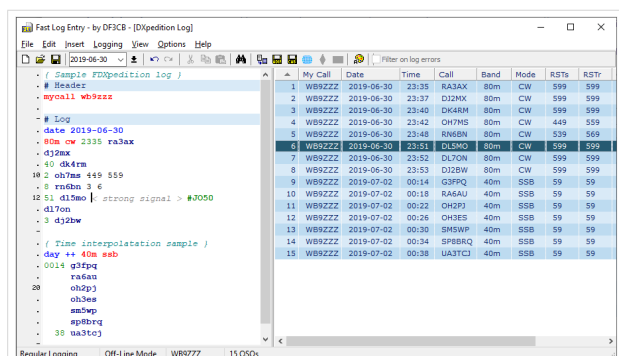
Datei:activator log 02.jpg

## Aktivierer Log auf SOTAdata

Vor allem Aktivierer (aber auch aktive Chaser) werden schnell erkennen, dass das händische Eintippen jedes einzelnen QSO's sehr mühsam ist. Daher macht es Sinn, das gesamte Log in Form einer ADIF- oder CSV-Datei hochzuladen. Dafür gibt es mittlerweile einiges an Software, von denen eine kleine Auswahl etwas näher beschrieben werden.

## Fast Log Entry

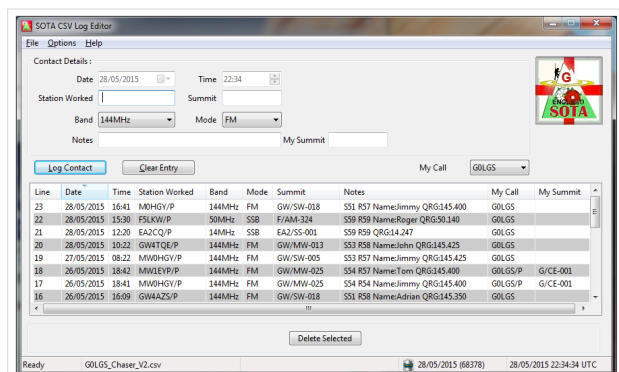
Die Software **"Fast Log Entry"** wurde von DF3CB programmiert und ermöglicht dir eine rasche Eingabe deiner QSO's in Form einer simplen Textdatei. Mit dieser Software können auch eine größere Anzahl an QSO's schnell und unkompliziert digitalisiert werden. Du kannst sowohl eine ADIF- als auch eine CSV-Datei erstellen. Außerdem findest du eine ausführliche Online-Hilfe mit vielen Tipps und Tricks auf der Homepage.



Screenshot "Fast Log Entry"

## SOTA CSV Editor

Die Software **"SOTA CSV Editor"** wurde von G0LGS programmiert und ermöglicht ebenso eine schnelles Eingeben von Aktivierer-, Chaser- und S2S-QSO's. Es können nur CSV-Dateien erstellt werden. Ein interessantes [YouTube-Video von Red Summit RF](#) erklärt die Verwendung dieser Software sehr gut.

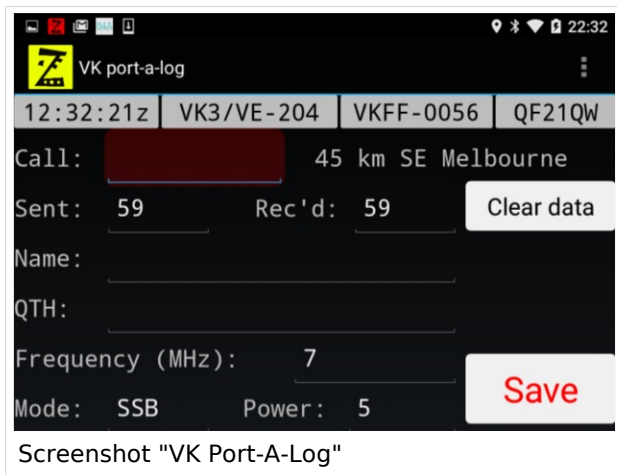


Screenshot "SOTA CSV Editor"

Als Alternative zum herkömmlichen Loggen mit Papier und Bleistift können auch Logging-Apps für das Smartphone bzw. das Tablet verwendet werden. Du tippst also deine QSO's sofort in dein Telefon/Tablet ein und ersparst dir das Niederschreiben auf Papier. Du kannst dein Logfile direkt nach Beendigung deiner Aktivität auf SOTAdata hochladen.

### VK port-a-log

Diese App ist derzeit leider nicht im Google Play Store zu finden, nähere Informationen findest du auf der [Webseite von VK3ZPF](#). Der Download der APK-Datei ist nur durch eine Mitgliedschaft in der [VK port-a-log Gruppe](#) möglich. Einen ausführlichen Test dieser App gibt es auf dem [YouTube-Kanal von Red Summit RF](#).



### Outd Log

Diese App kann über den [Google Play Store](#) kostenpflichtig heruntergeladen werden. Auch diese App wurde von Red Summit RF getestet und auf deren [YouTube-Kanal](#) veröffentlicht.



### Outd Log

Thomas Ziegler Lifestyle

PEGI 3

Zur Wunschliste hinzufügen

*Diese Kategorie enthält zurzeit keine Seiten oder Medien.*