

Kategorie:SOTA/QSO's in die SOTA-Datenbank eintragen

Versionsgeschichte interaktiv durchsuchen
VisuellWikitext

Version vom 8. Januar 2022, 11:12 Uhr (Quelltext anzeigen)
OE5REO (Diskussion | Beiträge)
Markierung: Visuelle Bearbeitung
← Zum vorherigen Versionsunterschied

Version vom 3. August 2023, 12:10 Uhr (Quelltext anzeigen)
OE5REO (Diskussion | Beiträge)
K
Markierung: 2017-Quelltext-Bearbeitung
Zum nächsten Versionsunterschied →

Zeile 31:

=====Fast Log Entry=====

Die Software [https://df3cb.com/fle/ "Fast Log Entry"] wurde von DF3CB programmiert und ermöglicht dir eine rasche Eingabe deiner QSO's in Form einer simplen Textdatei. Mit dieser Software können auch eine größere Anzahl an QSO's schnell und unkompliziert digitalisiert werden. Du kannst sowohl eine ADIF- als auch eine CSV-Datei erstellen. Außerdem findest du eine ausführliche Online-Hilfe mit vielen Tipps und Tricks auf der Homepage.

[[Datei:fast log entry.png|ohne|mini|Screenshot "Fast Log Entry"]]

=====SOTA CSV Editor=====

Die Software [https://www.g0lgs.co.uk /soft_info.php?AppName=sotacsveditor "SOTA CSV Editor"] wurde von G0LGS programmiert und ermöglicht ebenso eine schnelles Eingeben von Aktivierer-,

Zeile 31:

=====Fast Log Entry=====

Die Software [https://df3cb.com/fle/ Fast Log Entry] wurde von DF3CB programmiert und ermöglicht dir eine rasche Eingabe deiner QSO's in Form einer simplen Textdatei. Mit dieser Software können auch eine größere Anzahl an QSO's schnell und unkompliziert digitalisiert werden. Du kannst sowohl eine ADIF- als auch eine CSV-Datei erstellen. Außerdem findest du eine ausführliche Online-Hilfe mit vielen Tipps und Tricks auf der Homepage.

[[Datei:fast log entry.png|ohne|mini|Screenshot Fast Log Entry]]

=====SOTA CSV Editor=====

Die Software [https://www.g0lgs.co.uk /soft_info.php?AppName=sotacsveditor SOTA CSV Editor] wurde von G0LGS programmiert und ermöglicht ebenso eine schnelles Eingeben von Aktivierer-,

Chaser- und S2S-QSO's. Es können nur CSV-Dateien erstellt werden. Ein interessantes [https://www.youtube.com/watch?v=1ECZKqUXXxs YouTube-Video von Red Summit RF] erklärt die Verwendung dieser Software sehr gut.

Chaser- und S2S-QSO's. Es können nur CSV-Dateien erstellt werden. Ein interessantes [https://www.youtube.com/watch?v=1ECZKqUXXxs YouTube-Video von Red Summit RF] erklärt die Verwendung dieser Software sehr gut.

– [[Datei:csv editor.
png|ohne|mini|Screenshot "SOTA CSV
Editor"]]

+ [[Datei:csv editor.
png|ohne|mini|Screenshot SOTA CSV
Editor]]

Version vom 3. August 2023, 12:10 Uhr

Um an der Punktwertung und an den Diplomprogrammen teilzunehmen, musst du deine QSO's sowohl als Chaser als auch als Aktivierer in die SOTA-Datenbank eintragen. Für das Eintragen gibt es mittlerweile eine Vielzahl von Software und Hilfsmittel, von denen einige hier erleutert werden.

QSO's in die Datenbank eintragen (Chaser)

Als Chaser kannst du deine QSO's am schnellsten direkt auf SOTAwatch eintragen. Wenn du auf der Seite eingeloggt bist, erscheint neben dem Spot des gearbeiteten Aktivierers ein Symbol mit dem Namen "QSO loggen".

The screenshot shows the SOTAwatch interface with a list of spots. A tooltip for N3XUL (Chris) spotted on W6/SC-368 is visible. The interface includes buttons for 'Settings' and 'Add Spot', and a 'Log Spot' button next to the first entry.

Time	Call	Location	Mode
18:54	N3XUL	W6/SC-368 (Denk Mountain, 320m, 1 pt)	21.285 ssb
18:52	KX0R	W0C/FR-064 [RBNHole] at K9IMM 20 WPM 15 dB SNR	14.0619 cw
18:50	K6PVZ	W6/CT-255 quick vhf activation [SOTA Spotter]	146.58 fm

Ein neues, vorausgefülltes Fenster öffnet sich.

Log Chase

Callsign logged

N3XUL

Callsign used

OE5REO

Time (UTC)

18:56

Band

21.285MHz

Mode

SSB

Summit

W6/SC-368

Comments

Submit

Mit einem Klick auf "Submit" wird das QSO in deinem Chaser Log gespeichert.

Alternativ kannst du deine Chaser QSO's auch auf der SOTA-Datenbank einzeln eintragen. Diese Form des Loggens ist dann allerdings wesentlich aufwendiger.

Datei:chaser log 04.png

Es öffnet sich eine neue Seite, hier kann das Chaser QSO's eingetragen werden. Mit "QSO hochladen" bestätigen.

Datei:chaser log 03.png

Chaser Log auf SOTAdata

QSO's in die Datenbank eintragen (Aktivierer)

Das Eintragen der QSO's für Aktivierer kann auch über die SOTA-Datenbank gemacht werden.

Datei:activator log 01.jpg

Es öffnet sich eine neue Seite auf der alle getätigten QSO's eingetragen werden können. Mit "QSO hochladen" bestätigen.

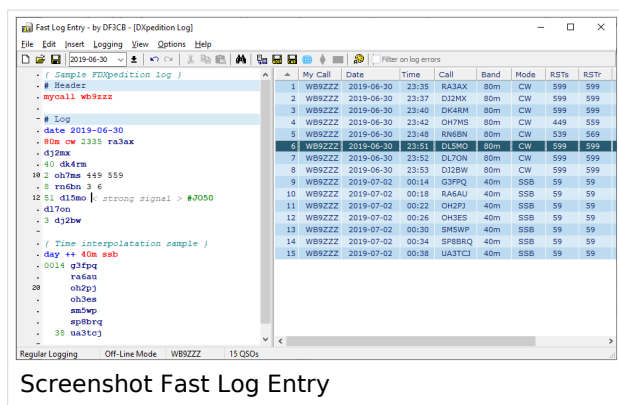
Datei:activator log 02.jpg

Aktivierer Log auf SOTAdat

Vor allem Aktivierer (aber auch aktive Chaser) werden schnell erkennen, dass das händische Eintippen jedes einzelnen QSO's sehr mühsam ist. Daher macht es Sinn, das gesamte Log in Form einer ADIF- oder CSV-Datei hochzuladen. Dafür gibt es mittlerweile einiges an Software, von denen eine kleine Auswahl etwas näher beschrieben werden.

Fast Log Entry

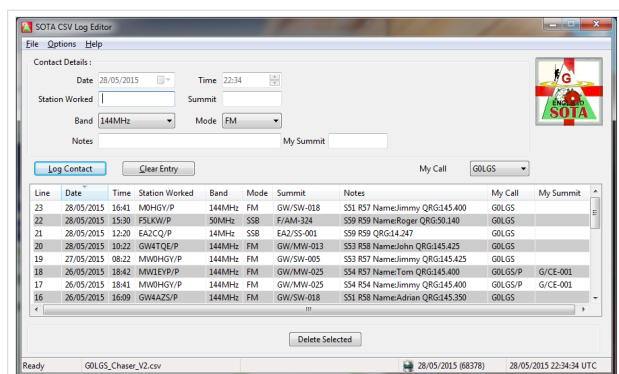
Die Software [Fast Log Entry](#) wurde von DF3CB programmiert und ermöglicht dir eine rasche Eingabe deiner QSO's in Form einer simplen Textdatei. Mit dieser Software können auch eine größere Anzahl an QSO's schnell und unkompliziert digitalisiert werden. Du kannst sowohl eine ADIF- als auch eine CSV-Datei erstellen. Außerdem findest du eine ausführliche Online-Hilfe mit vielen Tipps und Tricks auf der Homepage.



Screenshot Fast Log Entry

SOTA CSV Editor

Die Software [SOTA CSV Editor](#) wurde von G0LG5 programmiert und ermöglicht ebenso eine schnelles Eingeben von Aktivierer-, Chaser- und S2S-QSO's. Es können nur CSV-Dateien erstellt werden. Ein interessantes [YouTube-Video von Red Summit RF](#) erklärt die Verwendung dieser Software sehr gut.

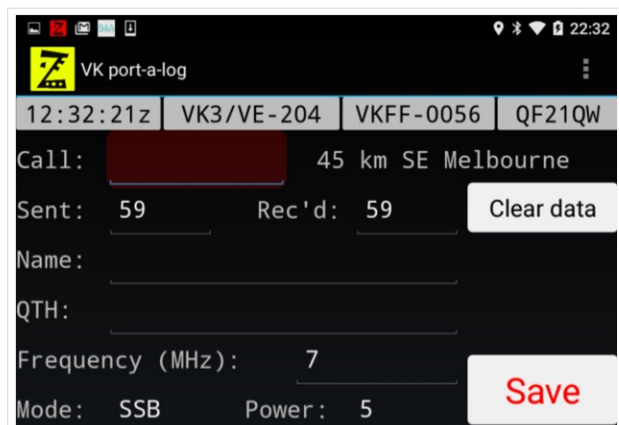


Screenshot SOTA CSV Editor

Als Alternative zum herkömmlichen Loggen mit Papier und Bleistift können auch Logging-Apps für das Smartphone bzw. das Tablet verwendet werden. Du tippst also deine QSO's sofort in dein Telefon/Tablet ein und ersparst dir das Niederschreiben auf Papier. Du kannst dein Logfile direkt nach Beendigung deiner Aktivität auf SOTAdat hochladen.

VK port-a-log

Diese App ist derzeit leider nicht im Google Play Store zu finden, nähere Informationen findest du auf der [Webseite von VK3ZPF](#). Der Download der APK-Datei ist nur durch eine Mitgliedschaft in der [VK port-a-log Gruppe](#) möglich. Einen ausführlichen Test dieser App gibt es auf dem [YouTube-Kanal von Red Summit RF](#).



Screenshot "VK Port-A-Log"

Outd Log

Diese App kann über den [Google Play Store](#) kostenpflichtig heruntergeladen werden. Auch diese App wurde von Red Summit RF getestet und auf deren [YouTube-Kanal](#) veröffentlicht.



Outd Log

Thomas Ziegler Lifestyle

PEGI 3

 Zur Wunschliste hinzufügen

Diese Kategorie enthält zurzeit keine Seiten oder Medien.