

Inhaltsverzeichnis

1. Kategorie:SOTA/QSO's in die SOTA-Datenbank eintragen	8
2. Benutzer:OE5REO	5

Kategorie:SOTA/QSO's in die SOTA-Datenbank eintragen

[Versionsgeschichte interaktiv durchsuchen](#)

[Visuell Wikitext](#)

Version vom 28. März 2021, 21:23 Uhr (Q
uelltext anzeigen)

[OE5REO](#) ([Diskussion](#) | [Beiträge](#))

Markierung: **Visuelle Bearbeitung**

[← Zum vorherigen Versionsunterschied](#)

Version vom 28. März 2021, 21:23 Uhr (Q
uelltext anzeigen)

[OE5REO](#) ([Diskussion](#) | [Beiträge](#))

Markierung: **Visuelle Bearbeitung**

[Zum nächsten Versionsunterschied →](#)

Zeile 11:

Mit einem Klick auf "Submit" wird das QSO in deinem Chaser Log gespeichert. Alternativ kannst du deine Chaser QSO's auch auf der SOTA-Datenbank einzeln eintragen.

–

Zeile 11:

Mit einem Klick auf "Submit" wird das QSO in deinem Chaser Log gespeichert. Alternativ kannst du deine Chaser QSO's auch auf der SOTA-Datenbank einzeln eintragen.

+

Version vom 28. März 2021, 21:23 Uhr

Chaser QSO's in die Datenbank eintragen

Als Chaser kannst du deine QSO's am schnellsten direkt auf SOTAwatch eintragen. Wenn du auf der Seite eingeloggt bist, erscheint neben dem Spot des gearbeiteten Aktivierers ein Symbol mit dem Namen "QSO loggen".

The screenshot shows the SOTAwatch interface with a list of spots. A tooltip "Log Spot" points to a plus icon next to the first spot. The spots are as follows:

Time	Call	Location	Mode	Frequency
18:54	N3XUL	W6/SC-368	ssb	21.285
18:52	KX0R	W0C/FR-064	cw	14.0619
18:50	K6PVZ	W6/CT-255	fm	146.58

Ein neues, vorausgefülltes Fenster öffnet sich.

The "Log Chase" form is shown with the following pre-filled fields:

Callsign logged	N3XUL
Callsign used	OE5REO
Time (UTC)	18:56
Band	21.285MHz
Mode	SSB
Summit	W6/SC-368
Comments	

Submit

Mit einem Klick auf "Submit" wird das QSO in deinem Chaser Log gespeichert. Alternativ kannst du deine Chaser QSO's auch auf der SOTA-Datenbank einzeln eintragen.

Datei:chaser log 03.png

Chaser Log auf SOTAdat

Aktivierer QSO's in die Datenbank eintragen

Diese Kategorie enthält zurzeit keine Seiten oder Medien.

Kategorie:SOTA/QSO's in die SOTA-Datenbank eintragen: Unterschied zwischen den Versionen

[Versionsgeschichte interaktiv durchsuchen](#)

[VisuellWikitext](#)

Version vom 28. März 2021, 21:23 Uhr (Q
uelltext anzeigen)

[OE5REO](#) ([Diskussion](#) | [Beiträge](#))

Markierung: [Visuelle Bearbeitung](#)

[← Zum vorherigen Versionsunterschied](#)

Version vom 28. März 2021, 21:23 Uhr (Q
uelltext anzeigen)

[OE5REO](#) ([Diskussion](#) | [Beiträge](#))

Markierung: [Visuelle Bearbeitung](#)

[Zum nächsten Versionsunterschied →](#)

Zeile 11:

Mit einem Klick auf "Submit" wird
das QSO in deinem Chaser Log
gespeichert. Alternativ kannst du deine
Chaser QSO's auch auf der SOTA-
Datenbank einzeln eintragen.

– `[[Datei:chaser_log_03.png|ohne|mini]]`

Zeile 11:

Mit einem Klick auf "Submit" wird
das QSO in deinem Chaser Log
gespeichert. Alternativ kannst du deine
Chaser QSO's auch auf der SOTA-
Datenbank einzeln eintragen.

+ `[[Datei:chaser log 03.png|ohne|mini|Chas
er Log auf SOTAdata]]`

Version vom 28. März 2021, 21:23 Uhr

Chaser QSO's in die Datenbank eintragen




Als Chaser kannst du deine QSO's am schnellsten direkt auf SOTAwatch eintragen. Wenn du auf der Seite eingeloggt bist, erscheint neben dem Spot des gearbeiteten Aktivierers ein Symbol mit dem Namen "QSO loggen".

SPOTS ALL

N3XUL (Chris) spotted on **21.285 ssb** at **18:54**
W6/SC-368 (Denk Mountain, 320m, 1 pt)
(Posted by N3XUL)

Showing latest

Settings Add Spot

18:54	N3XUL on W6/SC-368  (by N3XUL)	21.285 ssb
18:52	KX0R on W0C/FR-064  [RBNHole] at K9IMM 20 WPM 15 dB SNR (by RBNHOLE)	14.0619 cw
18:50	K6PVZ on W6/CT-255  quick vhf activation [SOTA Spotter] (by K6PVZ)	146.58 fm

Ein neues, vorausgefülltes Fenster öffnet sich.

Log Chase

×

Callsign logged	N3XUL
Callsign used	OE5REO
Time (UTC)	18:56
Band	21.285MHz
Mode	SSB
Summit	W6/SC-368
Comments	

Submit

Mit einem Klick auf "Submit" wird das QSO in deinem Chaser Log gespeichert. Alternativ kannst du deine Chaser QSO's auch auf der SOTA-Datenbank einzeln eintragen.

Datei:chaser log 03.png

Chaser Log auf SOTAdat

Aktivierer QSO's in die Datenbank eintragen

Kategorie:SOTA/QSO's in die SOTA-Datenbank eintragen: Unterschied zwischen den Versionen

[Versionsgeschichte interaktiv durchsuchen](#)

[VisuellWikitext](#)

Version vom 28. März 2021, 21:23 Uhr (Q
uelltext anzeigen)

[OE5REO](#) ([Diskussion](#) | [Beiträge](#))

Markierung: [Visuelle Bearbeitung](#)

[← Zum vorherigen Versionsunterschied](#)

Version vom 28. März 2021, 21:23 Uhr (Q
uelltext anzeigen)

[OE5REO](#) ([Diskussion](#) | [Beiträge](#))

Markierung: [Visuelle Bearbeitung](#)

[Zum nächsten Versionsunterschied →](#)

Zeile 11:

Mit einem Klick auf "Submit" wird
das QSO in deinem Chaser Log
gespeichert. Alternativ kannst du deine
Chaser QSO's auch auf der SOTA-
Datenbank einzeln eintragen.

– `[[Datei:chaser_log_03.png|ohne|mini]]`

Zeile 11:

Mit einem Klick auf "Submit" wird
das QSO in deinem Chaser Log
gespeichert. Alternativ kannst du deine
Chaser QSO's auch auf der SOTA-
Datenbank einzeln eintragen.

+ `[[Datei:chaser log 03.png|ohne|mini|Chas
er Log auf SOTAdata]]`

Version vom 28. März 2021, 21:23 Uhr

Chaser QSO's in die Datenbank eintragen

Als Chaser kannst du deine QSO's am schnellsten direkt auf SOTAwatch eintragen. Wenn du auf der Seite eingeloggt bist, erscheint neben dem Spot des gearbeiteten Aktivierers ein Symbol mit dem Namen "QSO loggen".

The screenshot shows the SOTAwatch interface with a list of spots. A tooltip 'Log Spot' points to a plus icon next to the first spot. The spots are as follows:

Time	Call	Location	Mode	Frequency
18:54	N3XUL on W6/SC-368	(by N3XUL)	ssb	21.285
18:52	KX0R on W0C/FR-064	[RBNHole] at K9IMM 20 WPM 15 dB SNR (by RBNHOLE)	cw	14.0619
18:50	K6PVZ on W6/CT-255	quick vhf activation [SOTA Spotter] (by K6PVZ)	fm	146.58

Ein neues, vorausgefülltes Fenster öffnet sich.

The 'Log Chase' form is shown with the following pre-filled fields:

Callsign logged	N3XUL
Callsign used	OE5REO
Time (UTC)	18:56
Band	21.285MHz
Mode	SSB
Summit	W6/SC-368
Comments	

Submit

Mit einem Klick auf "Submit" wird das QSO in deinem Chaser Log gespeichert. Alternativ kannst du deine Chaser QSO's auch auf der SOTA-Datenbank einzeln eintragen.

Datei:chaser log 03.png

Chaser Log auf SOTAdat

Aktivierer QSO's in die Datenbank eintragen

Diese Kategorie enthält zurzeit keine Seiten oder Medien.