

Inhaltsverzeichnis

Kategorie:SOTA/QSO's in die SOTA-Datenbank eintragen

[Versionsgeschichte interaktiv durchsuchen](#)

[VisuellWikitext](#)

Version vom 28. März 2021, 21:18 Uhr (Quelltext anzeigen)

[OE5REO](#) ([Diskussion](#) | [Beiträge](#))

Markierung: **Visuelle Bearbeitung**

[← Zum vorherigen Versionsunterschied](#)

Version vom 28. März 2021, 21:19 Uhr (Quelltext anzeigen)

[OE5REO](#) ([Diskussion](#) | [Beiträge](#))

Markierung: 2017-Quelltext-Bearbeitung

[Zum nächsten Versionsunterschied →](#)

Zeile 2:

=====Chaser QSO's in die Datenbank
eintragen=====

–

–

Als Chaser kannst du deine QSO's am
schnellsten direkt auf SOTAwatch
eintragen. Wenn du auf der Seite
eingeloggt bist, erscheint neben dem Spot
des gearbeiteten Aktivierers ein Symbol
mit dem Namen "QSO loggen".

[[Datei:chaser_log_01.jpg|ohne|gerahmt]]

Zeile 2:

=====Chaser QSO's in die Datenbank
eintragen=====

+

+

**
**

**
**

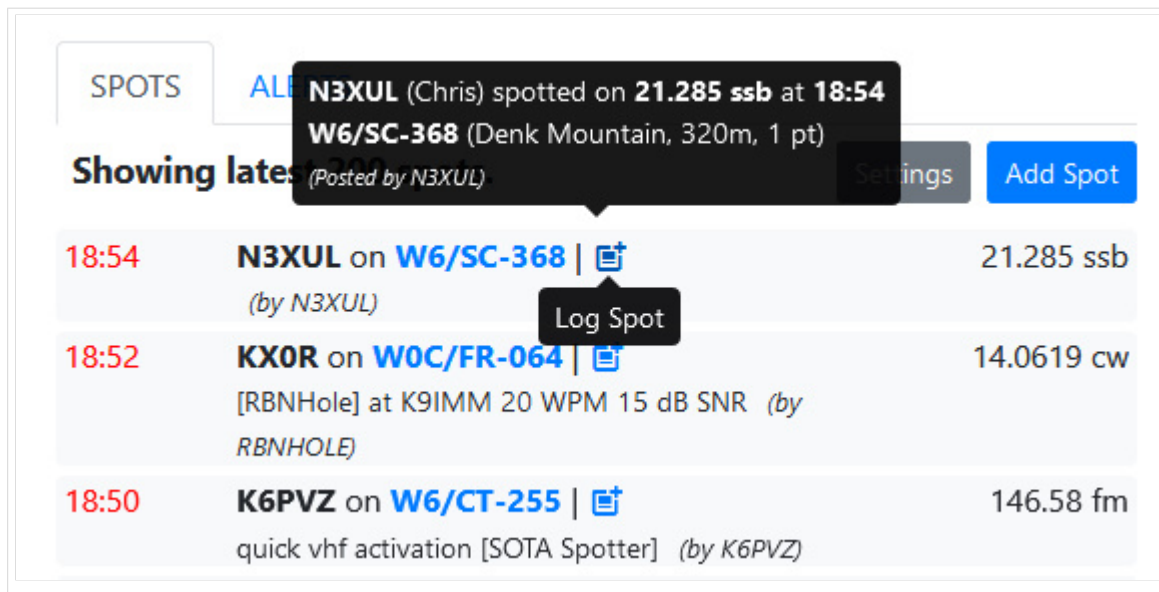
Als Chaser kannst du deine QSO's am
schnellsten direkt auf SOTAwatch
eintragen. Wenn du auf der Seite
eingeloggt bist, erscheint neben dem Spot
des gearbeiteten Aktivierers ein Symbol
mit dem Namen "QSO loggen".

[[Datei:chaser_log_01.jpg|ohne|gerahmt]]




Version vom 28. März 2021, 21:19 Uhr

Chaser QSO's in die Datenbank eintragen

Als Chaser kannst du deine QSO's am schnellsten direkt auf SOTAwatch eintragen. Wenn du auf der Seite eingeloggt bist, erscheint neben dem Spot des gearbeiteten Aktivierers ein Symbol mit dem Namen "QSO loggen".

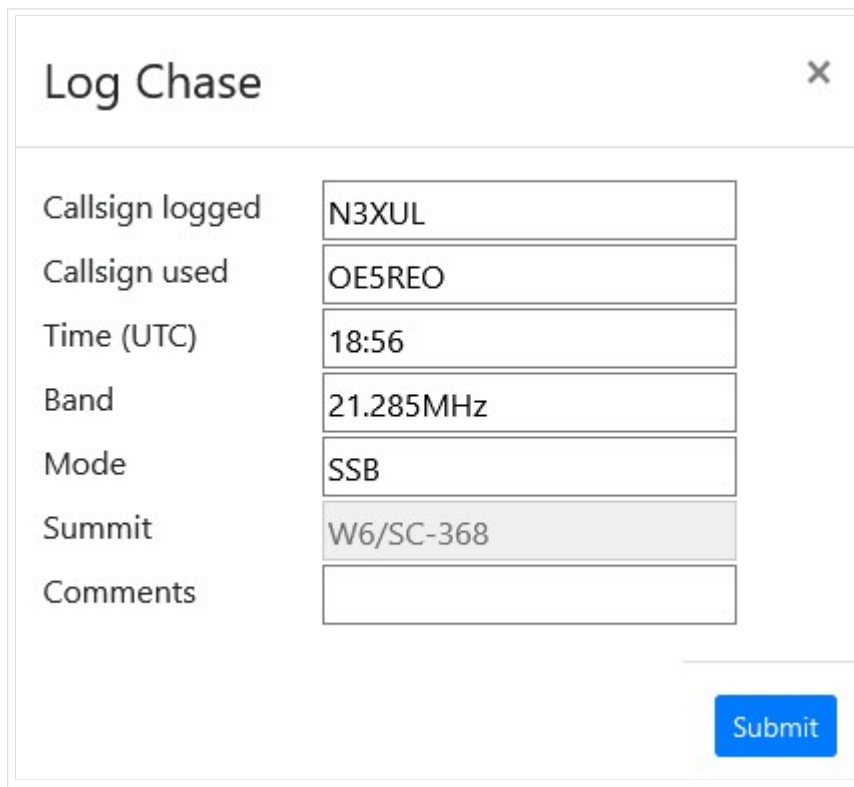


The screenshot shows the SOTAwatch interface. At the top, there are tabs for 'SPOTS' and 'ALL'. A black tooltip box is overlaid on the 'SPOTS' tab, displaying: 'N3XUL (Chris) spotted on 21.285 ssb at 18:54 W6/SC-368 (Denk Mountain, 320m, 1 pt) (Posted by N3XUL)'. Below the tabs, there are buttons for 'Settings' and 'Add Spot'. The main content area is titled 'Showing latest' and lists three spots:

Time	Call Sign	Location	Mode
18:54	N3XUL on W6/SC-368 	21.285 ssb	
	(by N3XUL)		
18:52	KX0R on W0C/FR-064 	14.0619 cw	
	[RBNHole] at K9IMM 20 WPM 15 dB SNR (by RBNHOLE)		
18:50	K6PVZ on W6/CT-255 	146.58 fm	
	quick vhf activation [SOTA Spotter] (by K6PVZ)		

A black tooltip box is overlaid on the 'Log Spot' icon of the first spot, displaying 'Log Spot'.

Ein neues, vorausgefülltes Fenster öffnet sich.



The screenshot shows a 'Log Chase' form with the following fields:

Field	Value
Callsign logged	N3XUL
Callsign used	OE5REO
Time (UTC)	18:56
Band	21.285MHz
Mode	SSB
Summit	W6/SC-368
Comments	

A blue 'Submit' button is located at the bottom right of the form.

Mit einem Klick auf "Submit" wird das QSO in deinem Chaser Log gespeichert. Alternativ kannst du deine Chaser QSO's auch auf der SOTA-Datenbank einzeln eintragen.

Aktivierer QSO's in die Datenbank eintragen

Diese Kategorie enthält zurzeit keine Seiten oder Medien.