
Inhaltsverzeichnis

Kategorie:SOTA/QSO's in die SOTA-Datenbank eintragen

Chaser QSO's in die Datenbank eintragen

Als Chaser kannst du deine QSO's am schnellsten direkt auf SOTAwatch eintragen. Wenn du auf der Seite eingeloggt bist, erscheint neben dem Spot des gearbeiteten Aktivierers ein Symbol mit dem Namen "QSO loggen".

SPOTS




ALL

N3XUL (Chris) spotted on **21.285 ssb** at **18:54**
W6/SC-368 (Denk Mountain, 320m, 1 pt)
(Posted by N3XUL)

Settings

Add Spot

Showing latest

| | | |
|-------|--|------------|
| 18:54 | N3XUL on W6/SC-368  (by N3XUL) | 21.285 ssb |
| 18:52 | KX0R on W0C/FR-064  [RBNHole] at K9IMM 20 WPM 15 dB SNR (by RBNHOLE) | 14.0619 cw |
| 18:50 | K6PVZ on W6/CT-255  quick vhf activation [SOTA Spotter] (by K6PVZ) | 146.58 fm |

Ein neues, vorausgefülltes Fenster öffnet sich.

Log Chase

×

| | |
|-----------------|-----------|
| Callsign logged | N3XUL |
| Callsign used | OE5REO |
| Time (UTC) | 18:56 |
| Band | 21.285MHz |
| Mode | SSB |
| Summit | W6/SC-368 |
| Comments | |

Submit

Mit einem Klick auf "Submit" wird das QSO in deinem Chaser Log gespeichert.

Alternativ kannst du deine Chaser QSO's auch auf der SOTA-Datenbank einzeln eintragen.

Aktivierer QSO's in die Datenbank eintragen

Diese Kategorie enthält zurzeit keine Seiten oder Medien.