




Kategorie:SOTA/QSO's in die SOTA-Datenbank eintragen

Chaser QSO's in die Datenbank eintragen

Als Chaser kannst du deine QSO's am schnellsten direkt auf SOTAwatch eintragen. Wenn du auf der Seite eingeloggt bist, erscheint neben dem Spot des gearbeiteten Aktivierers ein Symbol mit dem Namen "QSO loggen".

The screenshot shows the SOTAwatch interface. At the top, there are tabs for 'SPOTS' and 'ALL'. A tooltip is displayed over the 'SPOTS' tab, showing a spot for N3XUL (Chris) spotted on 21.285 ssb at 18:54 on W6/SC-368 (Denk Mountain, 320m, 1 pt). Below the tabs, there is a 'Showing latest' section with a 'Settings' button and an 'Add Spot' button. The main content area displays a list of spots:

Time	Spot	Frequency
18:54	N3XUL on W6/SC-368  (by N3XUL)	21.285 ssb
18:52	KX0R on W0C/FR-064  [RBNHole] at K9IMM 20 WPM 15 dB SNR (by RBNHOLE)	14.0619 cw
18:50	K6PVZ on W6/CT-255  quick vhf activation [SOTA Spotter] (by K6PVZ)	146.58 fm

A 'Log Spot' button is visible over the first spot entry.

Ein neues, vorausgefülltes Fenster öffnet sich.

Log Chase

Callsign logged

N3XUL

Callsign used

OE5REO

Time (UTC)

18:56

Band

21.285MHz

Mode

SSB

Summit

W6/SC-368

Comments

Submit

Mit einem Klick auf "Submit" wird das QSO in deinem Chaser Log gespeichert. Alternativ kannst du deine Chaser QSO's auch auf der SOTA-Datenbank einzeln eintragen.

Aktivierere QSO's in die Datenbank eintragen

Diese Kategorie enthält zurzeit keine Seiten oder Medien.