



Inhaltsverzeichnis

Kategorie:SOTA/QSO's in die SOTA-Datenbank eintragen

Chaser QSO's in die Datenbank eintragen

Als Chaser kannst du deine QSO's am schnellsten direkt auf SOTAwatch eintragen. Wenn du auf der Seite eingeloggt bist, erscheint neben dem Spot des gearbeiteten Aktivierers ein Symbol mit dem Namen "QSO loggen".

The screenshot shows the SOTAwatch interface with a list of spots. A tooltip for the first spot reads: "N3XUL (Chris) spotted on 21.285 ssb at 18:54 W6/SC-368 (Denk Mountain, 320m, 1 pt) (Posted by N3XUL)". A "Log Spot" button is overlaid on the second spot.

Time	Spotter	Frequency	Mode
18:54	N3XUL on W6/SC-368 	21.285 ssb	
18:52	KX0R on W0C/FR-064 	14.0619 cw	
18:50	K6PVZ on W6/CT-255 	146.58 fm	

Ein neues, vorausgefülltes Fenster öffnet sich.

Log Chase

Callsign logged

N3XUL

Callsign used

OE5REO

Time (UTC)

18:56

Band

21.285MHz

Mode

SSB

Summit

W6/SC-368

Comments

Submit

Mit einem Klick auf "Submit" wird das QSO in deinem Chaser Log gespeichert. Alternativ kannst du deine Chaser QSO's auch auf der SOTA-Datenbank einzeln eintragen.

Datei:chaser log 03.png

Chaser Log auf SOTAdata

Aktivierer QSO's in die Datenbank eintragen

Diese Kategorie enthält zurzeit keine Seiten oder Medien.