

Inhaltsverzeichnis

1. Kategorie:SOTA/Spots auf SOTAwatch	6
2. Benutzer:OE5REO	4

Kategorie:SOTA/Spots auf SOTAwatch

Versionsgeschichte interaktiv durchsuchen

VisuellWikitext

Version vom 28. März 2021, 16:02 Uhr (Q uelltext anzeigen)

OE5REO ([Diskussion](#) | [Beiträge](#))

Markierung: Visuelle Bearbeitung

← Zum vorherigen Versionsunterschied

Version vom 28. März 2021, 16:04 Uhr (Q uelltext anzeigen)

OE5REO ([Diskussion](#) | [Beiträge](#))

Markierung: Visuelle Bearbeitung

Zum nächsten Versionsunterschied →

Zeile 17:

- **==== SMS SOTA Spotter ====**

Bei schlechtem Mobilfunkempfang ist es möglich, einen Spot via SMS abzusetzen. Dazu gibt es weltweit mehrere **sogenannte „SOTA SMS SPOTTER“**. Eines dieser Gateways wird von Joe, OE5JFE betrieben. **Nähere Informationen darüber gibt es auf** einer eigens dafür eingerichteten Homepage.

-

-

Zeile 17:

+ **====SOTA SMS Spotter=====**

Bei schlechtem Mobilfunkempfang ist es möglich, einen Spot via SMS abzusetzen. Dazu gibt es weltweit mehrere **SOTA SMS SPOTTER**. Eines dieser Gateways wird von Joe, OE5JFE betrieben. **Auf** einer eigens dafür eingerichteten **[https://spote.docviper.net/index de.html** Homepage] **gibt es nähere Informationen.**

+

Version vom 28. März 2021, 16:04 Uhr

Bevor auf das Absetzen eines Spots näher eingegangen wird noch ein kurzer Hinweis zu der Bedeutung von Alerts. Diese sind dazu gedacht, potentielle Chaser auf eine geplante Aktivierung aufmerksam zu machen.

Einen Alert trägst du auf SOTAwatch vor deiner Aktivierung ein. Neben deinem Rufzeichen und der SOTA-Referenz gibst du die voraussichtliche Aktivierungszeit und die geplanten Frequenzen bzw. Bänder bekannt.

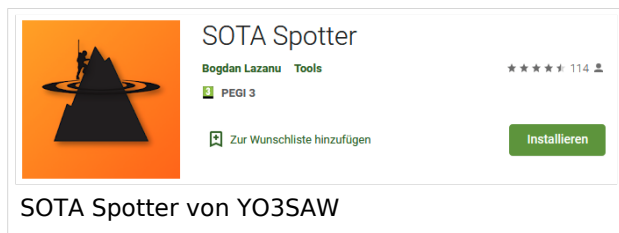
09:00	YU1CA/P on YU/ZS-110 QRP short QSO, please QSO & and SPOT. TNX (Posted by YU4MNO)	14.0615-cw
09:30	OE5HDX/P on OE/OO-240 Time +/-, will Update. (Posted by OE5HDX)	145.5-fm, 14-ssb
09:30	OE5YYN/P on OE/ST-074 (Posted by OE5YYN)	145-fm
09:30	DL4ROB on DL/MF-114 Time + - . maybe also MF-091. Might be still snow... (Posted by DL4ROB)	145.500-fm, 10.118-cw

Alerts auf SOTAwatch

Wenn du am Gipfel eines SOTA-Berges angekommen bist, möchtest du auf deine Aktivität und die tatsächlich verwendete Frequenz hinweisen. Anders als im DX-Cluster ist das Selbstspotten bei SOTA ausdrücklich erwünscht und sinnvoll. Häufig, meistens aufgrund von schlechtem Mobilfunkempfang, stellt sich das aber als schwierig heraus. Sehr hilfreiche Tools für Aktivierer sind folgende speziell für SOTA entwickelte Apps:

SOTA Spotter (Android)

Auf der [Homepage von YO3SAW](#) gibt es nähere Informationen über diese App. Sie kann vom [Google Play Store](#) kostenlos heruntergeladen werden.



SOTA Goat (iPhone)

Auf der [Homepage von WW1X](#) gibt es detaillierte Informationen über diese App. Sie kann vom [App Store](#) kostenpflichtig heruntergeladen werden.



SOTA SMS Spotter

Bei schlechtem Mobilfunkempfang ist es möglich, einen Spot via SMS abzusetzen. Dazu gibt es weltweit mehrere SOTA SMS SPOTTER. Eines dieser Gateways wird von Joe, OE5JFE betrieben. Auf einer eigens dafür eingerichteten [Homepage](#) gibt es nähere Informationen.

Diese Kategorie enthält zurzeit keine Seiten oder Medien.

Kategorie:SOTA/Spots auf SOTAwatch: Unterschied zwischen den Versionen

Versionsgeschichte interaktiv durchsuchen

Visuell Wikitext

Version vom 28. März 2021, 16:02 Uhr (Q uelltext anzeigen)

OE5REO ([Diskussion](#) | [Beiträge](#))

Markierung: **Visuelle Bearbeitung**

← Zum vorherigen Versionsunterschied

Version vom 28. März 2021, 16:04 Uhr (Q uelltext anzeigen)

OE5REO ([Diskussion](#) | [Beiträge](#))

Markierung: **Visuelle Bearbeitung**

Zum nächsten Versionsunterschied →

Zeile 17:

===== SMS **SOTA** Spotter =====

Bei schlechtem Mobilfunkempfang ist es möglich, einen Spot via SMS abzusetzen. Dazu gibt es weltweit mehrere **sogenannte „SOTA SMS SPOTTER“**. Eines dieser Gateways wird von Joe, OE5JFE betrieben. **Nähere Informationen darüber gibt es auf** einer eigens dafür eingerichteten Homepage.

[[Category:SOTA]]

Zeile 17:

===== **SOTA** SMS Spotter=====

Bei schlechtem Mobilfunkempfang ist es möglich, einen Spot via SMS abzusetzen. Dazu gibt es weltweit mehrere **SOTA SMS SPOTTER**. Eines dieser Gateways wird von Joe, OE5JFE betrieben. **Auf** einer eigens dafür eingerichteten **[https://spote.docviper.net/index.de.html** Homepage] **gibt es nähere Informationen.**

[[Category:SOTA]]

Version vom 28. März 2021, 16:04 Uhr

Bevor auf das Absetzen eines Spots näher eingegangen wird noch ein kurzer Hinweis zu der Bedeutung von Alerts. Diese sind dazu gedacht, potentielle Chaser auf eine geplante Aktivierung aufmerksam zu machen.

09:00	YU1CA/P on YU/ZS-110 QRP short QSO, please QSO & and SPOT. TNX (Posted by YU4MNO)	14.0615-cw
09:30	OE5HDX/P on OE/OO-240 Time +/-, will Update. (Posted by OE5HDX)	145.5-fm, 14-ssb
09:30	OE5YYN/P on OE/ST-074 (Posted by OE5YYN)	145-fm
09:30	DL4ROB on DL/MF-114 Time + - . maybe also MF-091. Might be still snow... (Posted by DL4ROB)	145.500-fm, 10.118-cw

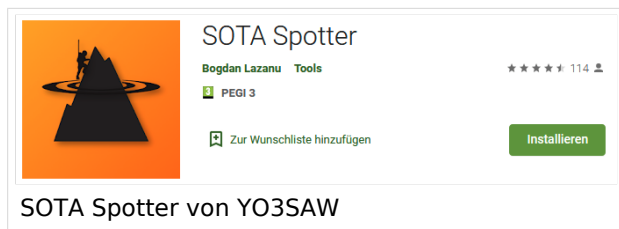
Alerts auf SOTAwatch

Einen Alert trägst du auf SOTAwatch vor deiner Aktivierung ein. Neben deinem Rufzeichen und der SOTA-Referenz gibst du die voraussichtliche Aktivierungszeit und die geplanten Frequenzen bzw. Bänder bekannt.

Wenn du am Gipfel eines SOTA-Berges angekommen bist, möchtest du auf deine Aktivität und die tatsächlich verwendete Frequenz hinweisen. Anders als im DX-Cluster ist das Selbstspotten bei SOTA ausdrücklich erwünscht und sinnvoll. Häufig, meistens aufgrund von schlechtem Mobilfunkempfang, stellt sich das aber als schwierig heraus. Sehr hilfreiche Tools für Aktivierer sind folgende speziell für SOTA entwickelte Apps:

SOTA Spotter (Android)

Auf der [Homepage von YO3SAW](#) gibt es nähere Informationen über diese App. Sie kann vom [Google Play Store](#) kostenlos heruntergeladen werden.



SOTA Goat (iPhone)

Auf der [Homepage von WW1X](#) gibt es detaillierte Informationen über diese App. Sie kann vom [App Store](#) kostenpflichtig heruntergeladen werden.



SOTA SMS Spotter

Bei schlechtem Mobilfunkempfang ist es möglich, einen Spot via SMS abzusetzen. Dazu gibt es weltweit mehrere SOTA SMS SPOTTER. Eines dieser Gateways wird von Joe, OE5JFE betrieben. Auf einer eigens dafür eingerichteten [Homepage](#) gibt es nähere Informationen.

Kategorie:SOTA/Spots auf SOTAwatch: Unterschied zwischen den Versionen

Versionsgeschichte interaktiv durchsuchen

VisuellWikitext

Version vom 28. März 2021, 16:02 Uhr (Q uelltext anzeigen)

OE5REO ([Diskussion](#) | [Beiträge](#))

Markierung: [Visuelle Bearbeitung](#)

[← Zum vorherigen Versionsunterschied](#)

Version vom 28. März 2021, 16:04 Uhr (Q uelltext anzeigen)

OE5REO ([Diskussion](#) | [Beiträge](#))

Markierung: [Visuelle Bearbeitung](#)

[Zum nächsten Versionsunterschied →](#)

Zeile 17:

– **===== SMS **SOTA** Spotter =====**

Bei schlechtem Mobilfunkempfang ist es möglich, einen Spot via SMS abzusetzen. Dazu gibt es weltweit mehrere **sogenannte „SOTA SMS SPOTTER“**. Eines dieser Gateways wird von Joe, OE5JFE betrieben. **Nähere Informationen darüber gibt es auf** einer eigens dafür eingerichteten Homepage.

–

–

[[Category:SOTA]]

Zeile 17:

+ **===== **SOTA** SMS Spotter=====**

Bei schlechtem Mobilfunkempfang ist es möglich, einen Spot via SMS abzusetzen. Dazu gibt es weltweit mehrere **SOTA SMS SPOTTER**. Eines dieser Gateways wird von Joe, OE5JFE betrieben. **Auf** einer eigens dafür eingerichteten **[https://spote.docviper.net/index.de.html** Homepage] **gibt es nähere Informationen.**

+ [[Category:SOTA]]

Version vom 28. März 2021, 16:04 Uhr

Bevor auf das Absetzen eines Spots näher eingegangen wird noch ein kurzer Hinweis zu der Bedeutung von Alerts. Diese sind dazu gedacht, potentielle Chaser auf eine geplante Aktivierung aufmerksam zu machen.

09:00	YU1CA/P on YU/ZS-110 QRP short QSO, please QSO & and SPOT. TNX (Posted by YU4MNO)	14.0615-cw
09:30	OE5HDX/P on OE/OO-240 Time +/-, will Update. (Posted by OE5HDX)	145.5-fm, 14-ssb
09:30	OE5YYN/P on OE/ST-074 (Posted by OE5YYN)	145-fm
09:30	DL4ROB on DL/MF-114 Time + - . maybe also MF-091. Might be still snow... (Posted by DL4ROB)	145.500-fm, 10.118-cw

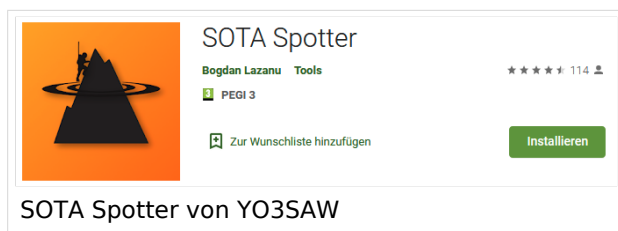
Alerts auf SOTAwatch

Einen Alert trägst du auf SOTAwatch vor deiner Aktivierung ein. Neben deinem Rufzeichen und der SOTA-Referenz gibst du die voraussichtliche Aktivierungszeit und die geplanten Frequenzen bzw. Bänder bekannt.

Wenn du am Gipfel eines SOTA-Berges angekommen bist, möchtest du auf deine Aktivität und die tatsächlich verwendete Frequenz hinweisen. Anders als im DX-Cluster ist das Selbstspotten bei SOTA ausdrücklich erwünscht und sinnvoll. Häufig, meistens aufgrund von schlechtem Mobilfunkempfang, stellt sich das aber als schwierig heraus. Sehr hilfreiche Tools für Aktivierer sind folgende speziell für SOTA entwickelte Apps:

SOTA Spotter (Android)

Auf der [Homepage von YO3SAW](#) gibt es nähere Informationen über diese App. Sie kann vom [Google Play Store](#) kostenlos heruntergeladen werden.



SOTA Goat (iPhone)

Auf der [Homepage von WW1X](#) gibt es detaillierte Informationen über diese App. Sie kann vom [App Store](#) kostenpflichtig heruntergeladen werden.



SOTA SMS Spotter

Bei schlechtem Mobilfunkempfang ist es möglich, einen Spot via SMS abzusetzen. Dazu gibt es weltweit mehrere SOTA SMS SPOTTER. Eines dieser Gateways wird von Joe, OE5JFE betrieben. Auf einer eigens dafür eingerichteten [Homepage](#) gibt es nähere Informationen.

Diese Kategorie enthält zurzeit keine Seiten oder Medien.