

Inhaltsverzeichnis

1. Livestream	8
2. Benutzer:OE5PON	5

Livestream

[Versionsgeschichte interaktiv durchsuchen](#)
[Visuell Wikitext](#)

Version vom 5. April 2020, 21:16 Uhr (Quelltext anzeigen)

[OE5PON](#) ([Diskussion](#) | [Beiträge](#))

(→ [Livestreamübertragung über Icecast Relay](#))
← [Zum vorherigen Versionsunterschied](#)

Zeile 4:

*Um Livestreams im Hamnet zu verbreiten sollten an allen Hamnet Knoten ICECAST Relays betrieben werden.

*Im einfachsten Fall geht das sogar mit einem Raspberry Pi o.ä. Board.

– *Ist ICECAST einmal installiert, können nach folgendem Beispiel die Rundsprüche konfiguriert werden.

[[Datei:ICECAST.JPG]]

Version vom 5. April 2020, 21:32 Uhr (Quelltext anzeigen)

[OE5PON](#) ([Diskussion](#) | [Beiträge](#))

(→ [Livestreamübertragung über Icecast Relay](#))
[Zum nächsten Versionsunterschied](#) →

Zeile 4:

*Um Livestreams im Hamnet zu verbreiten sollten an allen Hamnet Knoten ICECAST Relays betrieben werden.

*Im einfachsten Fall geht das sogar mit einem Raspberry Pi o.ä. Board.

+ *Ist ICECAST einmal installiert, können nach folgendem **XML** Beispiel die Rundsprüche konfiguriert werden (**es können noch weitere Livestreams konfiguriert werden**).

+ ***Die Besonderheit der Stream wird nur nach Anforderung (on Demand) mindestens eines Clients gesendet, und belegt von der Quelle bis zum Icecastrelay nur einen Stream.**

[[Datei:ICECAST.JPG]]

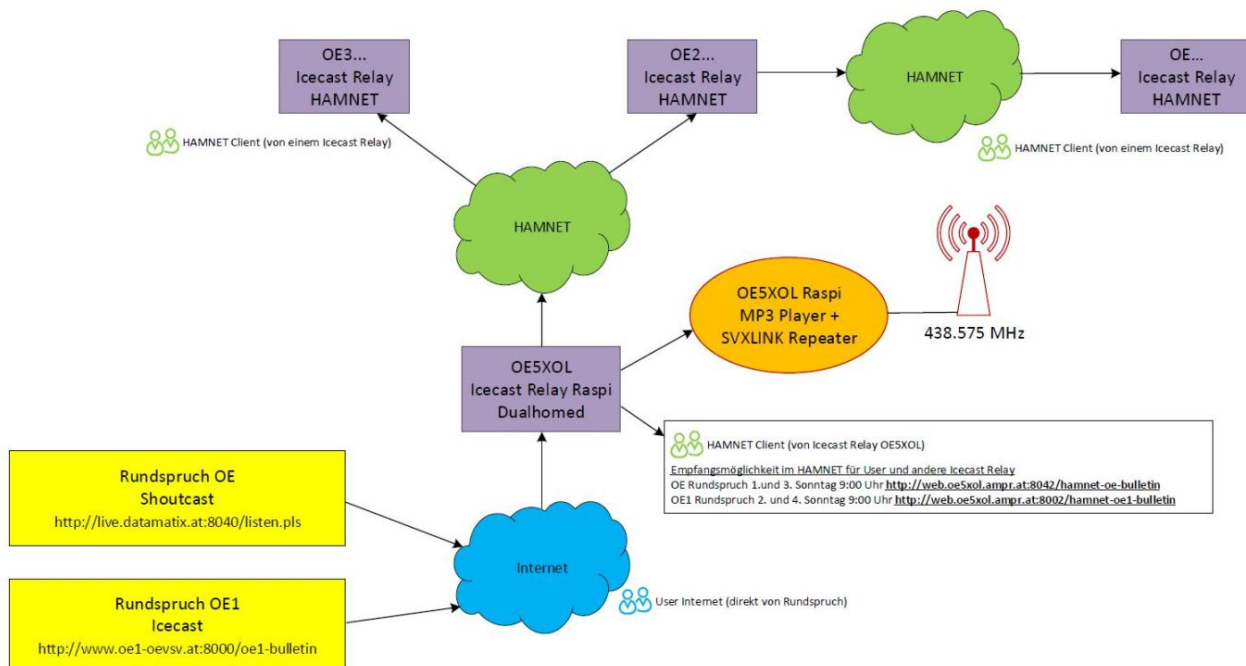
Version vom 5. April 2020, 21:32 Uhr

Livestreamübertragung über Icecast Relay

- Um Livestreams im Hamnet zu verbreiten sollten an allen Hamnet Knoten ICECAST Relays betrieben werden.
- Im einfachsten Fall geht das sogar mit einem Raspberry Pi o.ä. Board.
- Ist ICECAST einmal installiert, können nach folgendem XML Beispiel die Rundsprüche konfiguriert werden (es können noch weitere Livestreams konfiguriert werden).
- Die Besonderheit der Stream wird nur nach Anforderung (on Demand) mindestens eines Clients gesendet, und belegt von der Quelle bis zum Icecastrelay nur einen Stream.

Rundspruchübertragung im HAMNET

(On Demand Weitergabe von Relay zu Relay)



1. Entwurf OE5PON 17.2.2020

ICECAST Konfigurationsfile z.B./etc/icecast2/icecast.xml

```
<icecast>
  <admin>oe5pon@oe5xol.ampr.at</admin>
  <hostname>web.oe5xol.ampr.at</hostname>
  <location>Austria</location>
  <limits>
    <clients>20</clients>
    <sources>10</sources>
  </limits>
  <authentication>
    <source-password>...</source-password>
    <relay-password>...</relay-password>
    <admin-user>...</admin-user>
    <admin-password>...</admin-password>
  </authentication>
  <basedir>/etc/icecast2</basedir>
  <paths>
    <logdir>/etc/icecast2</logdir>
    <webroot>/etc/icecast2/web</webroot>
    <adminroot>/etc/icecast2/admin</adminroot>
    <alias source="/" dest="/status.xsl"/>
  </paths>
  <listen-socket>
    <port>8002</port>
    <shoutcast-mount>/hamnet-oe1-bulletin</shoutcast-mount>
  </listen-socket>
  <listen-socket>
    <port>8042</port>
    <shoutcast-mount>/hamnet-oe-bulletin</shoutcast-mount>
  </listen-socket>
  <mount>
```

```
<mount-name>/hamnet-oe1-bulletin</mount-name>
</mount>
<mount>
  <mount-name>/hamnet-oe-bulletin</mount-name>
</mount>
<logging>
  <accesslog>access.log</accesslog>
  <errorlog>error.log</errorlog>
  <loglevel>3</loglevel>
</logging>
<relay>
  <local-mount>/hamnet-oe-bulletin</local-mount>
  <on-demand>1</on-demand>
  <server>live.datamatix.at</server>
  <port>8040</port>
  <mount>/</mount>
</relay>
<relay>
  <local-mount>/hamnet-oe1-bulletin</local-mount>
  <on-demand>1</on-demand>
  <server>www.oe1-oevsv.at</server>
  <port>8000</port>
  <mount>/oe1-bulletin</mount>
</relay>
</icecast>
```

Passwörter wurden im Beispiel durch ... ersetzt!

Nach Änderungen

- `sudo service icecast2 restart`

ausführen

Livestream: Unterschied zwischen den Versionen

[Versionsgeschichte interaktiv durchsuchen](#)

[Visuell Wikitext](#)

Version vom 5. April 2020, 21:16 Uhr (Quelltext anzeigen)

[OE5PON](#) ([Diskussion](#) | [Beiträge](#))

(→ [Livestreamübertragung über Icecast Relay](#))

← [Zum vorherigen Versionsunterschied](#)

Version vom 5. April 2020, 21:32 Uhr (Quelltext anzeigen)

[OE5PON](#) ([Diskussion](#) | [Beiträge](#))

(→ [Livestreamübertragung über Icecast Relay](#))

[Zum nächsten Versionsunterschied](#) →

Zeile 4:

*Um Livestreams im Hamnet zu verbreiten sollten an allen Hamnet Knoten ICECAST Relays betrieben werden.

*Im einfachsten Fall geht das sogar mit einem Raspberry Pi o.ä. Board.

– *Ist ICECAST einmal installiert, können nach folgendem Beispiel die Rundsprüche konfiguriert werden.

[[Datei:ICECAST.JPG]]

Zeile 4:

*Um Livestreams im Hamnet zu verbreiten sollten an allen Hamnet Knoten ICECAST Relays betrieben werden.

*Im einfachsten Fall geht das sogar mit einem Raspberry Pi o.ä. Board.

+ *Ist ICECAST einmal installiert, können nach folgendem **XML** Beispiel die Rundsprüche konfiguriert werden (**es können noch weitere Livestreams konfiguriert werden**).

+ ***Die Besonderheit der Stream wird nur nach Anforderung (on Demand) mindestens eines Clients gesendet, und belegt von der Quelle bis zum Icecastrelay nur einen Stream.**

[[Datei:ICECAST.JPG]]

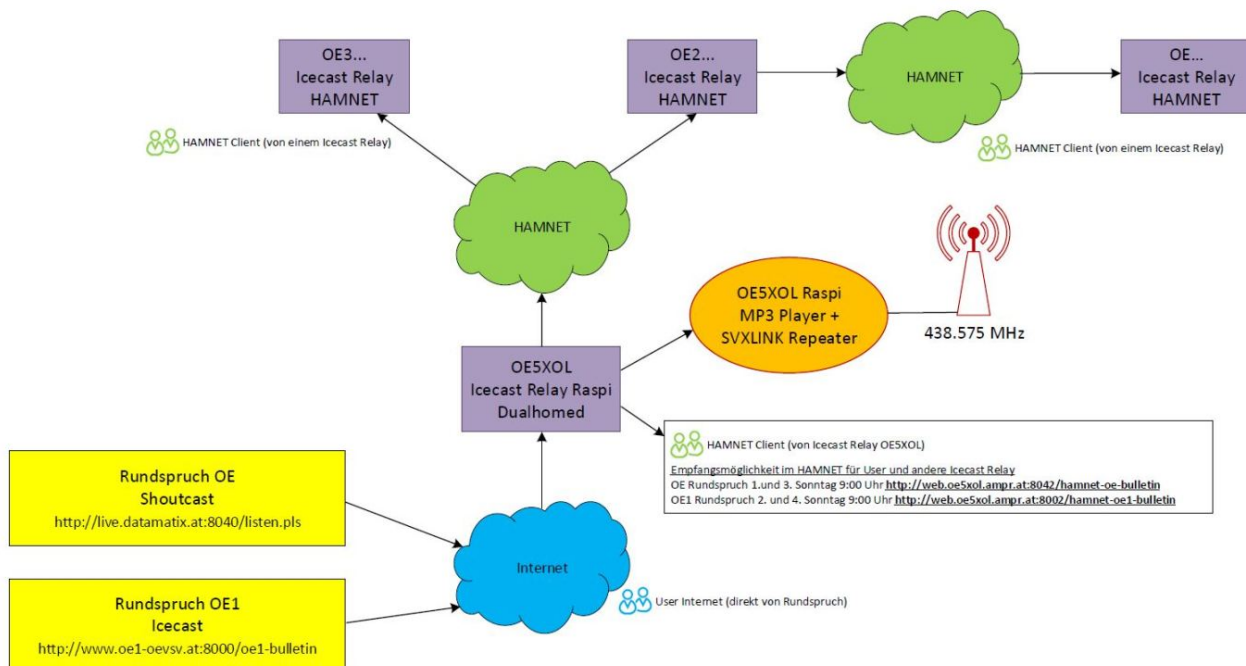
Version vom 5. April 2020, 21:32 Uhr

Livestreamübertragung über Icecast Relay

- Um Livestreams im Hamnet zu verbreiten sollten an allen Hamnet Knoten ICECAST Relays betrieben werden.
- Im einfachsten Fall geht das sogar mit einem Raspberry Pi o.ä. Board.
- Ist ICECAST einmal installiert, können nach folgendem XML Beispiel die Rundsprüche konfiguriert werden (es können noch weitere Livestreams konfiguriert werden).
- Die Besonderheit der Stream wird nur nach Anforderung (on Demand) mindestens eines Clients gesendet, und belegt von der Quelle bis zum Icecastrelay nur einen Stream.

Rundspruchübertragung im HAMNET

(On Demand Weitergabe von Relay zu Relay)



1. Entwurf OE5PON 17.2.2020

ICECAST Konfigurationsfile z.B./etc/icecast2/icecast.xml

```
<icecast>
  <admin>oe5pon@oe5xol.ampr.at</admin>
  <hostname>web.oe5xol.ampr.at</hostname>
  <location>Austria</location>
  <limits>
    <clients>20</clients>
    <sources>10</sources>
  </limits>
  <authentication>
    <source-password>...</source-password>
    <relay-password>...</relay-password>
    <admin-user>...</admin-user>
    <admin-password>...</admin-password>
  </authentication>
  <basedir>/etc/icecast2</basedir>
  <paths>
    <logdir>/etc/icecast2</logdir>
    <webroot>/etc/icecast2/web</webroot>
    <adminroot>/etc/icecast2/admin</adminroot>
    <alias source="/" dest="/status.xsl"/>
  </paths>
  <listen-socket>
    <port>8002</port>
    <shoutcast-mount>/hamnet-oe1-bulletin</shoutcast-mount>
  </listen-socket>
  <listen-socket>
    <port>8042</port>
    <shoutcast-mount>/hamnet-oe-bulletin</shoutcast-mount>
  </listen-socket>
  <mount>
```

```
<mount-name>/hamnet-oe1-bulletin</mount-name>
</mount>
<mount>
  <mount-name>/hamnet-oe-bulletin</mount-name>
</mount>
<logging>
  <accesslog>access.log</accesslog>
  <errorlog>error.log</errorlog>
  <loglevel>3</loglevel>
</logging>
<relay>
  <local-mount>/hamnet-oe-bulletin</local-mount>
  <on-demand>1</on-demand>
  <server>live.datamatix.at</server>
  <port>8040</port>
  <mount>/</mount>
</relay>
<relay>
  <local-mount>/hamnet-oe1-bulletin</local-mount>
  <on-demand>1</on-demand>
  <server>www.oe1-oevsv.at</server>
  <port>8000</port>
  <mount>/oe1-bulletin</mount>
</relay>
</icecast>
```

Passwörter wurden im Beispiel durch ... ersetzt!

Nach Änderungen

- `sudo service icecast2 restart`

ausführen

Livestream: Unterschied zwischen den Versionen

[Versionsgeschichte interaktiv durchsuchen](#)

[Visuell Wikitext](#)

Version vom 5. April 2020, 21:16 Uhr (Quelltext anzeigen)

[OE5PON](#) ([Diskussion](#) | [Beiträge](#))

(→ [Livestreamübertragung über Icecast Relay](#))

[← Zum vorherigen Versionsunterschied](#)

Version vom 5. April 2020, 21:32 Uhr (Quelltext anzeigen)

[OE5PON](#) ([Diskussion](#) | [Beiträge](#))

(→ [Livestreamübertragung über Icecast Relay](#))

[Zum nächsten Versionsunterschied →](#)

Zeile 4:

*Um Livestreams im Hamnet zu verbreiten sollten an allen Hamnet Knoten ICECAST Relays betrieben werden.

*Im einfachsten Fall geht das sogar mit einem Raspberry Pi o.ä. Board.

– *Ist ICECAST einmal installiert, können nach folgendem Beispiel die Rundsprüche konfiguriert werden.

[[Datei:ICECAST.JPG]]

Zeile 4:

*Um Livestreams im Hamnet zu verbreiten sollten an allen Hamnet Knoten ICECAST Relays betrieben werden.

*Im einfachsten Fall geht das sogar mit einem Raspberry Pi o.ä. Board.

+ *Ist ICECAST einmal installiert, können nach folgendem **XML** Beispiel die Rundsprüche konfiguriert werden (**es können noch weitere Livestreams konfiguriert werden**).

+ ***Die Besonderheit der Stream wird nur nach Anforderung (on Demand) mindestens eines Clients gesendet, und belegt von der Quelle bis zum Icecastrelay nur einen Stream.**

[[Datei:ICECAST.JPG]]

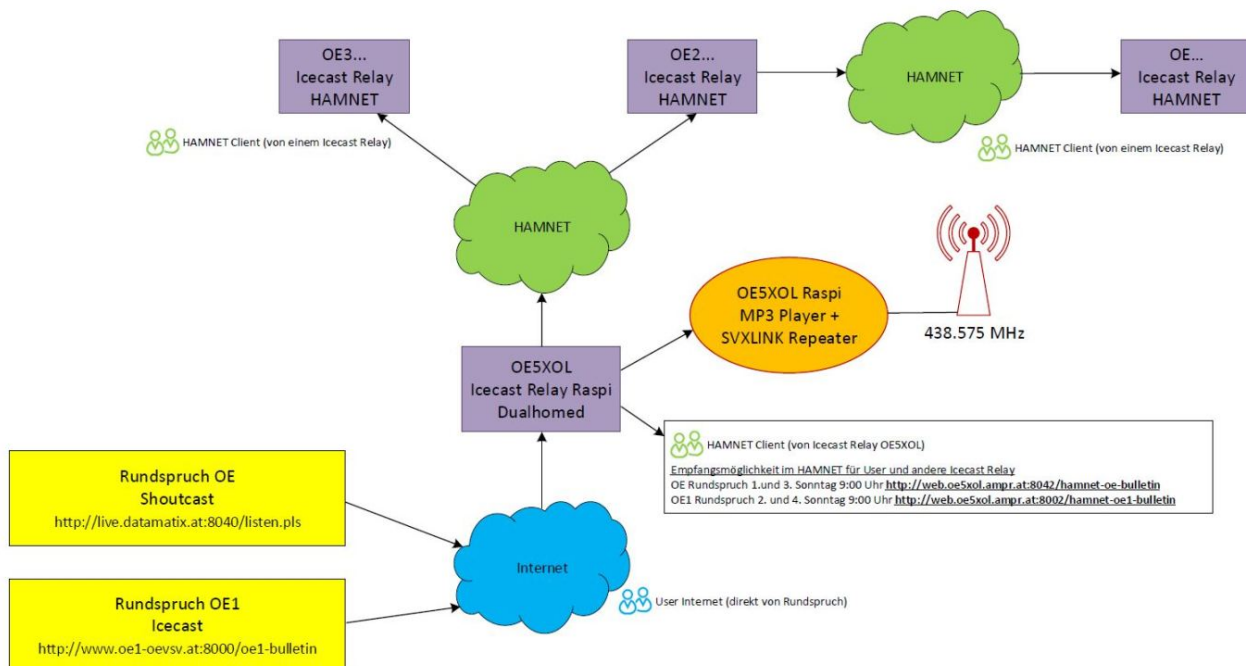
Version vom 5. April 2020, 21:32 Uhr

Livestreamübertragung über Icecast Relay

- Um Livestreams im Hamnet zu verbreiten sollten an allen Hamnet Knoten ICECAST Relays betrieben werden.
- Im einfachsten Fall geht das sogar mit einem Raspberry Pi o.ä. Board.
- Ist ICECAST einmal installiert, können nach folgendem XML Beispiel die Rundsprüche konfiguriert werden (es können noch weitere Livestreams konfiguriert werden).
- Die Besonderheit der Stream wird nur nach Anforderung (on Demand) mindestens eines Clients gesendet, und belegt von der Quelle bis zum Icecastrelay nur einen Stream.

Rundspruchübertragung im HAMNET

(On Demand Weitergabe von Relay zu Relay)



1. Entwurf OE5PON 17.2.2020

ICECAST Konfigurationsfile z.B./etc/icecast2/icecast.xml

```
<icecast>
  <admin>oe5pon@oe5xol.ampr.at</admin>
  <hostname>web.oe5xol.ampr.at</hostname>
  <location>Austria</location>
  <limits>
    <clients>20</clients>
    <sources>10</sources>
  </limits>
  <authentication>
    <source-password>...</source-password>
    <relay-password>...</relay-password>
    <admin-user>...</admin-user>
    <admin-password>...</admin-password>
  </authentication>
  <basedir>/etc/icecast2</basedir>
  <paths>
    <logdir>/etc/icecast2</logdir>
    <webroot>/etc/icecast2/web</webroot>
    <adminroot>/etc/icecast2/admin</adminroot>
    <alias source="/" dest="/status.xml"/>
  </paths>
  <listen-socket>
    <port>8002</port>
    <shoutcast-mount>/hamnet-oe1-bulletin</shoutcast-mount>
  </listen-socket>
  <listen-socket>
    <port>8042</port>
    <shoutcast-mount>/hamnet-oe-bulletin</shoutcast-mount>
  </listen-socket>
  <mount>
```

```
<mount-name>/hamnet-oe1-bulletin</mount-name>
</mount>
<mount>
  <mount-name>/hamnet-oe-bulletin</mount-name>
</mount>
<logging>
  <accesslog>access.log</accesslog>
  <errorlog>error.log</errorlog>
  <loglevel>3</loglevel>
</logging>
<relay>
  <local-mount>/hamnet-oe-bulletin</local-mount>
  <on-demand>1</on-demand>
  <server>live.datamatix.at</server>
  <port>8040</port>
  <mount>/</mount>
</relay>
<relay>
  <local-mount>/hamnet-oe1-bulletin</local-mount>
  <on-demand>1</on-demand>
  <server>www.oe1-oevsv.at</server>
  <port>8000</port>
  <mount>/oe1-bulletin</mount>
</relay>
</icecast>
```

Passwörter wurden im Beispiel durch ... ersetzt!

Nach Änderungen

- `sudo service icecast2 restart`

ausführen