

Inhaltsverzeichnis

1. MeshCom	2
2. MeshCom/MeshCom 2.0	6
3. MeshCom/MeshCom Anwendungen	10
4. MeshCom/MeshCom Einführung	14
5. MeshCom/MeshCom Gateway	18
6. MeshCom/MeshCom Start	22
7. MeshCom/MeshCom-Firmware	26
8. MeshCom/MeshCom-Firmware-4-0	30
9. MeshCom/MeshCom-Hardware	34
10. MeshCom/RAK WisBlock	38
11. MeshCom/Unified Messaging via MeshCom-Server	42

MeshCom

Versionsgeschichte interaktiv durchsuchen
Visuell Wikitext

Version vom 13. Dezember 2021, 23:11 Uhr (Quelltext anzeigen)
Oe1kbc (Diskussion | Beiträge)
Markierung: Visuelle Bearbeitung
← Zum vorherigen Versionsunterschied

Aktuelle Version vom 19. März 2024, 15:51 Uhr (Quelltext anzeigen)
Oe1kbc (Diskussion | Beiträge)
Markierung: Visuelle Bearbeitung

(34 dazwischenliegende Versionen von 4 Benutzern werden nicht angezeigt)

Zeile 1:	Zeile 1:
<div><div>–</div><div>=='''MeshCom'''==</div></div>	<div><div>+</div><div>[[Datei:MESHCOM_40 LOGO SCHMAL.png alternativtext= rahmenlos 400x400px]]</div></div>
<div><div>–</div><div>[[Datei:MESHTASTIC.png links rahmenlos '''Meshtastic''' 200x200px]]</div></div>	<div><div>+</div><div>==== Die aktuellen Projektseiten findet man auf https://icssw.org/meshcom ====</div></div>
<div><div>–</div><div>====Textnachrichten über LORA-Funkmodule austauschen auf Basis von [https://meshtastic.org/ Meshtastic]====</div></div>	<div><div>+</div><div>==== Device Firmware Off-Grid-Messaging mit kostengünstiger Hardware, um Ihr persönliches Mesh zu erstellen. LORA-Funkmodule leiten Nachrichten an den nächsten weiter, um alle Knoten im Netzwerk zu erreichen. ====</div></div>
<div><div>–</div><div>=====Device Firmware Off-Grid-Messaging mit kostengünstiger Hardware, um Ihr persönliches Mesh zu erstellen. LORA-Funkmodule leiten Nachrichten an den nächsten weiter, um alle Knoten im Netzwerk zu erreichen. Kommunizieren Sie über Kilometer zwischen Knoten. Mit über MeshCom im HAMNET verbundene Gateway-Knoten wird es ermöglicht Mesh-Bereiche, welche keine direkte Funkverbindung haben zu verbinden. Siehe MeshCom [http://44.143.9.72/mqtt Dashboard] (HAMNET only)=====</div></div>	
<div><div>–</div><div>
</div></div>	

==== Kommunizieren Sie über
Kilometer zwischen Knoten. Mit über
MeshCom im HAMNET verbundene
+ Gateway-Knoten wird es ermöglicht
Mesh-Bereiche, welche keine direkte
Funkverbindung haben zu verbinden.
=====

+
==== <span class="mw-headline"
>Siehe MeshCom aus dem HAMNET
MeshCom 4.0 [<http://meshcom.ampr.at/Dashboard>] aus dem INTERNET
MeshCom 4.0 <https://srv08.oevsv.at/meshcom><span class="mw-
editsection"><span class="mw-
editsection-bracket" style="color: rgb
(84, 89, 93)">[[[https://wiki.
oevsv.at/w/index.php?title=Kategorie:
MeshCom&veaction=edit§ion=4](https://wiki.oevsv.at/w/index.php?title=Kategorie:MeshCom&veaction=edit§ion=4)
Bearbeiten] <span class="mw-
editsection-divider" style="color: rgb
(84, 89, 93)">| [[https://wiki.
oevsv.at/w/index.php?title=Kategorie:
MeshCom§ion=4&veaction=edit&
source Quelltext bearbeiten](https://wiki.oevsv.at/w/index.php?title=Kategorie:MeshCom§ion=4&veaction=edit&source=Quelltext bearbeiten)]<span
class="mw-editsection-bracket"
style="color: rgb(84, 89, 93)">]<
/span> =====

+ ""Auch diese Seiten sind nur mehr aus
historischen Gründen über WIKI
erreichbar""

+

[[https://anchor.fm/michael-
wurzinger/episodes/MeshCom-ber-
LoRa-IoT-Network-e1dnbcu](https://anchor.fm/michael-wurzinger/episodes/MeshCom-ber-LoRa-IoT-Network-e1dnbcu)
+ ""<u>PODCAST zum Thema
MeshCom</u>""

+
+ *""[[MeshCom/MeshCom
Einführung|Was ist MeshCom?]]""

	+	*[[MeshCom/MeshCom Start Was benötigt man um am MeshCom-Projekt teilzunehmen?]]
	+	*[[MeshCom/MeshCom Anwendungen MeshCom Anwendungen]]
-		*[[MeshCom/MeshCom-Hardware LORA Hardware]]
-	+	*[[MeshCom/MeshCom-Firmware LORA Meshtastic Firmware]]
-	+	*[[MeshCom/MeshCom-FirstSteps First Steps - Windows Installation]]
-		*[[MeshCom/MeshCom-Konfiguration LORA Modul Konfigurieren]]
-		*[[MeshCom/MeshCom-Inbetriebnahme LORA Modul 1. Inbetriebnahme]]
-		*[[MeshCom/MeshCom Gateway LORA MeshCom Gateway]]
-		
-		__HIDETITLE__
		__NOTOC__
		__NODISCUSSION__
		__NOTOC__
		__NODISCUSSION__

Aktuelle Version vom 19. März 2024, 15:51 Uhr



Die aktuellen Projektseiten findet man auf <https://icssw.org/meshcom>

Device Firmware Off-Grid-Messaging mit kostengünstiger Hardware, um Ihr persönliches Mesh zu erstellen. LORA-Funkmodule leiten Nachrichten an den nächsten weiter, um alle Knoten im Netzwerk zu erreichen.

Kommunizieren Sie über Kilometer zwischen Knoten. Mit über MeshCom im HAMNET verbundene Gateway-Knoten wird es ermöglicht Mesh-Bereiche, welche keine direkte Funkverbindung haben zu verbinden.

Siehe MeshCom aus dem HAMNET MeshCom 4.0 [Dashboard](#) aus dem INTERNET MeshCom 4.0 <https://srv08.oevsv.at/meshcom>

Auch diese Seiten sind nur mehr aus historischen Gründen über WIKI erreichbar

[PODCAST zum Thema MeshCom](#)

- [Was ist MeshCom?](#)
- [Was benötigt man um am MeshCom-Projekt teilzunehmen?](#)
- [MeshCom Anwendungen](#)
- [LORA Hardware](#)
- [LORA MeshCom Gateway](#)
- [Unified Messaging via MeshCom-Server](#)

MeshCom: Unterschied zwischen den Versionen

Versionsgeschichte interaktiv durchsuchen

Visuell Wikitext

Version vom 13. Dezember 2021, 23:11

Uhr (Quelltext anzeigen)

Oe1kbc ([Diskussion](#) | [Beiträge](#))

Markierung: Visuelle Bearbeitung

← Zum vorherigen Versionsunterschied

Aktuelle Version vom 19. März 2024, 15:

51 Uhr (Quelltext anzeigen)

Oe1kbc ([Diskussion](#) | [Beiträge](#))

Markierung: Visuelle Bearbeitung

(34 dazwischenliegende Versionen von 4 Benutzern werden nicht angezeigt)

Zeile 1:	Zeile 1:
<div><div>−</div><div>=='''MeshCom'''==</div></div>	<div><div>+</div><div>[[Datei:MESHCOM_40 LOGO SCHMAL.png alternativtext= rahmenlos 400x400px]]</div></div>
<div><div>−</div><div>[[Datei:MESHTASTIC.png links rahmenlos '''Meshtastic''' 200x200px]]</div></div>	<div><div>+</div><div>==== Die aktuellen Projektseiten findet man auf https://icssw.org/meshcom ====</div></div>
<div><div>−</div><div>====Textnachrichten über LORA-Funkmodule austauschen auf Basis von [https://meshtastic.org/ Meshtastic]====</div></div>	<div><div>+</div><div>==== Device Firmware Off-Grid-Messaging mit kostengünstiger Hardware, um Ihr persönliches Mesh zu erstellen. LORA-Funkmodule leiten Nachrichten an den nächsten weiter, um alle Knoten im Netzwerk zu erreichen. ====</div></div>
<div><div>−</div><div>=====Device Firmware Off-Grid-Messaging mit kostengünstiger Hardware, um Ihr persönliches Mesh zu erstellen. LORA-Funkmodule leiten Nachrichten an den nächsten weiter, um alle Knoten im Netzwerk zu erreichen. Kommunizieren Sie über Kilometer zwischen Knoten. Mit über MeshCom im HAMNET verbundene Gateway-Knoten wird es ermöglicht Mesh-Bereiche, welche keine direkte Funkverbindung haben zu verbinden. Siehe MeshCom [http://44.143.9.72/mqtt Dashboard] (HAMNET only)=====</div></div>	
<div><div>−</div><div>
</div></div>	

==== Kommunizieren Sie über
Kilometer zwischen Knoten. Mit über
MeshCom im HAMNET verbundene
+ Gateway-Knoten wird es ermöglicht
Mesh-Bereiche, welche keine direkte
Funkverbindung haben zu verbinden.
=====

+
==== >Siehe MeshCom aus dem HAMNET
MeshCom 4.0 [<http://meshcom.ampr.at/Dashboard>] aus dem INTERNET
MeshCom 4.0 <https://srv08.oevsv.at/meshcom>https://wiki.oevsv.at/w/index.php?title=Kategorie:MeshCom&veaction=edit§ion=4<https://wiki.oevsv.at/w/index.php?title=Kategorie:MeshCom§ion=4&veaction=edit&source=Quelltext bearbeiten> =====

+ ""Auch diese Seiten sind nur mehr aus
historischen Gründen über WIKI
erreichbar""

+

<https://anchor.fm/michael-wurzinger/episodes/MeshCom-ber-LoRa-IoT-Network-e1dnbcu>
+ ""<u>PODCAST zum Thema
MeshCom</u>""

+
+ *""[[MeshCom/MeshCom
Einführung|Was ist MeshCom?]]""

	+	*[[MeshCom/MeshCom Start Was benötigt man um am MeshCom-Projekt teilzunehmen?]]
	+	*[[MeshCom/MeshCom Anwendungen MeshCom Anwendungen]]
*[[MeshCom/MeshCom-Hardware LORA Hardware]]		*[[MeshCom/MeshCom-Hardware LORA Hardware]]
- *[[MeshCom/MeshCom-Firmware LORA Meshtastic Firmware]]	+	*[[MeshCom/MeshCom Gateway LORA MeshCom Gateway]]
- *[[MeshCom/MeshCom-ErsteSchritte Erste Schritte - Windows Installation]]	+	*[[MeshCom/Unified Messaging via MeshCom-Server Unified Messaging via MeshCom-Server]]
- *[[MeshCom/MeshCom-Konfiguration LORA Modul Konfigurieren]]		
- *[[MeshCom/MeshCom-Inbetriebnahme LORA Modul 1. Inbetriebnahme]]		
- *[[MeshCom/MeshCom Gateway LORA MeshCom Gateway]]		
-		
- __HIDETITLE__		
__NOTOC__		__NOTOC__
__NODISCUSSION__		__NODISCUSSION__

Aktuelle Version vom 19. März 2024, 15:51 Uhr



Die aktuellen Projektseiten findet man auf <https://icssw.org/meshcom>

Device Firmware Off-Grid-Messaging mit kostengünstiger Hardware, um Ihr persönliches Mesh zu erstellen. LORA-Funkmodule leiten Nachrichten an den nächsten weiter, um alle Knoten im Netzwerk zu erreichen.

Kommunizieren Sie über Kilometer zwischen Knoten. Mit über MeshCom im HAMNET verbundene Gateway-Knoten wird es ermöglicht Mesh-Bereiche, welche keine direkte Funkverbindung haben zu verbinden.

Siehe MeshCom aus dem HAMNET MeshCom 4.0 [Dashboard](#) aus dem INTERNET MeshCom 4.0 <https://srv08.oevsv.at/meshcom>

Auch diese Seiten sind nur mehr aus historischen Gründen über WIKI erreichbar

[PODCAST zum Thema MeshCom](#)

- [Was ist MeshCom?](#)
- [Was benötigt man um am MeshCom-Projekt teilzunehmen?](#)
- [MeshCom Anwendungen](#)
- [LORA Hardware](#)
- [LORA MeshCom Gateway](#)
- [Unified Messaging via MeshCom-Server](#)

MeshCom: Unterschied zwischen den Versionen

Versionsgeschichte interaktiv durchsuchen

Visuell Wikitext

Version vom 13. Dezember 2021, 23:11

Uhr (Quelltext anzeigen)

Oe1kbc ([Diskussion](#) | [Beiträge](#))

Markierung: **Visuelle Bearbeitung**

← [Zum vorherigen Versionsunterschied](#)

Aktuelle Version vom 19. März 2024, 15:

51 Uhr (Quelltext anzeigen)

Oe1kbc ([Diskussion](#) | [Beiträge](#))

Markierung: **Visuelle Bearbeitung**

(34 dazwischenliegende Versionen von 4 Benutzern werden nicht angezeigt)

Zeile 1:	Zeile 1:
<div><div>−</div><div>=='''MeshCom'''==</div></div>	<div><div>+</div><div>[[Datei:MESHCOM_40 LOGO SCHMAL.png alternativtext= rahmenlos 400x400px]]</div></div>
<div><div>−</div><div>[[Datei:MESHTASTIC.png links rahmenlos '''Meshtastic''' 200x200px]]</div></div>	<div><div>+</div><div>==== Die aktuellen Projektseiten findet man auf https://icssw.org/meshcom ====</div></div>
<div><div>−</div><div>====Textnachrichten über LORA-Funkmodule austauschen auf Basis von [https://meshtastic.org/ Meshtastic]====</div></div>	<div><div>+</div><div>==== Device Firmware Off-Grid-Messaging mit kostengünstiger Hardware, um Ihr persönliches Mesh zu erstellen. LORA-Funkmodule leiten Nachrichten an den nächsten weiter, um alle Knoten im Netzwerk zu erreichen. ====</div></div>
<div><div>−</div><div>=====Device Firmware Off-Grid-Messaging mit kostengünstiger Hardware, um Ihr persönliches Mesh zu erstellen. LORA-Funkmodule leiten Nachrichten an den nächsten weiter, um alle Knoten im Netzwerk zu erreichen. Kommunizieren Sie über Kilometer zwischen Knoten. Mit über MeshCom im HAMNET verbundene Gateway-Knoten wird es ermöglicht Mesh-Bereiche, welche keine direkte Funkverbindung haben zu verbinden. Siehe MeshCom [http://44.143.9.72/mqtt Dashboard] (HAMNET only)=====</div></div>	
<div><div>−</div><div>
</div></div>	

==== Kommunizieren Sie über
Kilometer zwischen Knoten. Mit über
MeshCom im HAMNET verbundene
Gateway-Knoten wird es ermöglicht
Mesh-Bereiche, welche keine direkte
Funkverbindung haben zu verbinden.
====

```
==== <span class="mw-headline">
>Siehe MeshCom aus dem HAMNET
MeshCom 4.0 [http://meshcom.ampr.
at/ Dashboard] aus dem INTERNET
MeshCom 4.0 https://srv08.oevsv.at
/meshcom</span><span class="mw-
editsection"><span class="mw-
editsection-bracket" style="color: rgb
(84, 89, 93)"><[/span>[https://wiki.
oevsv.at/w/index.php?title=Kategorie:
MeshCom&veaction=edit&section=4
Bearbeiten] <span class="mw-
editsection-divider" style="color: rgb
(84, 89, 93)">|</span> [https://wiki.
oevsv.at/w/index.php?title=Kategorie:
MeshCom&section=4&veaction=edit
source Quelltext bearbeiten]<span
class="mw-editsection-bracket"
style="color: rgb(84, 89, 93)">]<
/[/span></span>====
```

'''Auch diese Seiten sind nur mehr aus historischen Gründen über WIKI erreichbar'''

**
[<https://anchor.fm/michael-wurzinger/episodes/MeshCom-ber-LoRa-IoT-Network-e1dnbcu>
'''<u>PODCAST zum Thema
MeshCom</u>''']
**

```
*'''[[MeshCom/MeshCom
Einführung|Was ist MeshCom?]]'''
```

	+	*[[MeshCom/MeshCom Start Was benötigt man um am MeshCom-Projekt teilzunehmen?]]
	+	*[[MeshCom/MeshCom Anwendungen MeshCom Anwendungen]]
*[[MeshCom/MeshCom-Hardware LORA Hardware]]		*[[MeshCom/MeshCom-Hardware LORA Hardware]]
- *[[MeshCom/MeshCom-Firmware LORA Meshtastic Firmware]]	+	*[[MeshCom/MeshCom Gateway LORA MeshCom Gateway]]
- *[[MeshCom/MeshCom-Erste Schritte - Windows Installation]]	+	*[[MeshCom/Unified Messaging via MeshCom-Server Unified Messaging via MeshCom-Server]]
- *[[MeshCom/MeshCom-Konfiguration LORA Modul Konfigurieren]]		
- *[[MeshCom/MeshCom-Inbetriebnahme LORA Modul 1. Inbetriebnahme]]		
- *[[MeshCom/MeshCom Gateway LORA MeshCom Gateway]]		
-		
- __HIDETITLE__		
__NOTOC__		__NOTOC__
__NODISCUSSION__		__NODISCUSSION__

Aktuelle Version vom 19. März 2024, 15:51 Uhr



Die aktuellen Projektseiten findet man auf <https://icssw.org/meshcom>

Device Firmware Off-Grid-Messaging mit kostengünstiger Hardware, um Ihr persönliches Mesh zu erstellen. LORA-Funkmodule leiten Nachrichten an den nächsten weiter, um alle Knoten im Netzwerk zu erreichen.

Kommunizieren Sie über Kilometer zwischen Knoten. Mit über MeshCom im HAMNET verbundene Gateway-Knoten wird es ermöglicht Mesh-Bereiche, welche keine direkte Funkverbindung haben zu verbinden.

Siehe MeshCom aus dem HAMNET MeshCom 4.0 [Dashboard](#) aus dem INTERNET MeshCom 4.0 <https://srv08.oevsv.at/meshcom>

Auch diese Seiten sind nur mehr aus historischen Gründen über WIKI erreichbar

[PODCAST zum Thema MeshCom](#)

- [Was ist MeshCom?](#)
- [Was benötigt man um am MeshCom-Projekt teilzunehmen?](#)
- [MeshCom Anwendungen](#)
- [LORA Hardware](#)
- [LORA MeshCom Gateway](#)
- [Unified Messaging via MeshCom-Server](#)

MeshCom: Unterschied zwischen den Versionen

Versionsgeschichte interaktiv durchsuchen

Visuell Wikitext

Version vom 13. Dezember 2021, 23:11

Uhr (Quelltext anzeigen)

Oe1kbc ([Diskussion](#) | [Beiträge](#))

Markierung: **Visuelle Bearbeitung**

← [Zum vorherigen Versionsunterschied](#)

Aktuelle Version vom 19. März 2024, 15:

51 Uhr (Quelltext anzeigen)

Oe1kbc ([Diskussion](#) | [Beiträge](#))

Markierung: **Visuelle Bearbeitung**

(34 dazwischenliegende Versionen von 4 Benutzern werden nicht angezeigt)

Zeile 1:	Zeile 1:
<div><div>−</div><div>=='''MeshCom'''==</div></div>	<div><div>+</div><div>[[Datei:MESHCOM_40 LOGO SCHMAL.png alternativtext= rahmenlos 400x400px]]</div></div>
<div><div>−</div><div>[[Datei:MESHTASTIC.png links rahmenlos '''Meshtastic''' 200x200px]]</div></div>	<div><div>+</div><div>==== Die aktuellen Projektseiten findet man auf ====</div></div>
<div><div>−</div><div>====Textnachrichten über LORA-Funkmodule austauschen auf Basis von [https://meshtastic.org/ Meshtastic]====</div></div>	<div><div>+</div><div>==== Device Firmware Off-Grid-Messaging mit kostengünstiger Hardware, um Ihr persönliches Mesh zu erstellen. LORA-Funkmodule leiten Nachrichten an den nächsten weiter, um alle Knoten im Netzwerk zu erreichen.====</div></div>
<div><div>−</div><div>=====Device Firmware Off-Grid-Messaging mit kostengünstiger Hardware, um Ihr persönliches Mesh zu erstellen. LORA-Funkmodule leiten Nachrichten an den nächsten weiter, um alle Knoten im Netzwerk zu erreichen. Kommunizieren Sie über Kilometer zwischen Knoten. Mit über MeshCom im HAMNET verbundene Gateway-Knoten wird es ermöglicht Mesh-Bereiche, welche keine direkte Funkverbindung haben zu verbinden. Siehe MeshCom [http://44.143.9.72/mqtt Dashboard] (HAMNET only)=====</div></div>	
<div><div>−</div><div>
</div></div>	

==== Kommunizieren Sie über
Kilometer zwischen Knoten. Mit über
MeshCom im HAMNET verbundene
+ Gateway-Knoten wird es ermöglicht
Mesh-Bereiche, welche keine direkte
Funkverbindung haben zu verbinden.
=====

+
==== <span class="mw-headline"
>Siehe MeshCom aus dem HAMNET
MeshCom 4.0 [<http://meshcom.ampr.at/Dashboard>] aus dem INTERNET
MeshCom 4.0 <https://srv08.oevsv.at/meshcom><span class="mw-
editsection"><span class="mw-
editsection-bracket" style="color: rgb
(84, 89, 93)">[[[https://wiki.
oevsv.at/w/index.php?title=Kategorie:
MeshCom&veaction=edit§ion=4](https://wiki.oevsv.at/w/index.php?title=Kategorie:MeshCom&veaction=edit§ion=4)
Bearbeiten] <span class="mw-
editsection-divider" style="color: rgb
(84, 89, 93)">| [[https://wiki.
oevsv.at/w/index.php?title=Kategorie:
MeshCom§ion=4&veaction=edit&
source Quelltext bearbeiten](https://wiki.oevsv.at/w/index.php?title=Kategorie:MeshCom§ion=4&veaction=edit&source=Quelltext bearbeiten)]<span
class="mw-editsection-bracket"
style="color: rgb(84, 89, 93)">]<
/span> =====

+ ""Auch diese Seiten sind nur mehr aus
historischen Gründen über WIKI
erreichbar""

+

[[https://anchor.fm/michael-
wurzinger/episodes/MeshCom-ber-
LoRa-IoT-Network-e1dnbcu](https://anchor.fm/michael-wurzinger/episodes/MeshCom-ber-LoRa-IoT-Network-e1dnbcu)
+ ""<u>PODCAST zum Thema
MeshCom</u>""

+
+ *""[[MeshCom/MeshCom
Einführung|Was ist MeshCom?]]""

	+	*[[MeshCom/MeshCom Start Was benötigt man um am MeshCom-Projekt teilzunehmen?]]
	+	*[[MeshCom/MeshCom Anwendungen MeshCom Anwendungen]]
*[[MeshCom/MeshCom-Hardware LORA Hardware]]		*[[MeshCom/MeshCom-Hardware LORA Hardware]]
- *[[MeshCom/MeshCom-Firmware LORA Meshtastic Firmware]]	+	*[[MeshCom/MeshCom Gateway LORA MeshCom Gateway]]
- *[[MeshCom/MeshCom-ErsteSchritte Erste Schritte - Windows Installation]]	+	*[[MeshCom/Unified Messaging via MeshCom-Server Unified Messaging via MeshCom-Server]]
- *[[MeshCom/MeshCom-Konfiguration LORA Modul Konfigurieren]]		
- *[[MeshCom/MeshCom-Inbetriebnahme LORA Modul 1. Inbetriebnahme]]		
- *[[MeshCom/MeshCom Gateway LORA MeshCom Gateway]]		
-		
- __HIDETITLE__		
__NOTOC__		__NOTOC__
__NODISCUSSION__		__NODISCUSSION__

Aktuelle Version vom 19. März 2024, 15:51 Uhr



Die aktuellen Projektseiten findet man auf <https://icssw.org/meshcom>

Device Firmware Off-Grid-Messaging mit kostengünstiger Hardware, um Ihr persönliches Mesh zu erstellen. LORA-Funkmodule leiten Nachrichten an den nächsten weiter, um alle Knoten im Netzwerk zu erreichen.

Kommunizieren Sie über Kilometer zwischen Knoten. Mit über MeshCom im HAMNET verbundene Gateway-Knoten wird es ermöglicht Mesh-Bereiche, welche keine direkte Funkverbindung haben zu verbinden.

Siehe MeshCom aus dem HAMNET MeshCom 4.0 [Dashboard](#) aus dem INTERNET MeshCom 4.0 <https://srv08.oevsv.at/meshcom>

Auch diese Seiten sind nur mehr aus historischen Gründen über WIKI erreichbar

[PODCAST zum Thema MeshCom](#)

- [Was ist MeshCom?](#)
- [Was benötigt man um am MeshCom-Projekt teilzunehmen?](#)
- [MeshCom Anwendungen](#)
- [LORA Hardware](#)
- [LORA MeshCom Gateway](#)
- [Unified Messaging via MeshCom-Server](#)

MeshCom: Unterschied zwischen den Versionen

Versionsgeschichte interaktiv durchsuchen

Visuell Wikitext

Version vom 13. Dezember 2021, 23:11

Uhr (Quelltext anzeigen)

Oe1kbc ([Diskussion](#) | [Beiträge](#))

Markierung: **Visuelle Bearbeitung**

← [Zum vorherigen Versionsunterschied](#)

Aktuelle Version vom 19. März 2024, 15:

51 Uhr (Quelltext anzeigen)

Oe1kbc ([Diskussion](#) | [Beiträge](#))

Markierung: **Visuelle Bearbeitung**

(34 dazwischenliegende Versionen von 4 Benutzern werden nicht angezeigt)

Zeile 1:	Zeile 1:
<div><div>−</div><div>=='''MeshCom'''==</div></div>	<div><div>+</div><div>[[Datei:MESHCOM_40 LOGO SCHMAL.png alternativtext= rahmenlos 400x400px]]</div></div>
<div><div>−</div><div>[[Datei:MESHTASTIC.png links rahmenlos '''Meshtastic''' 200x200px]]</div></div>	<div><div>+</div><div>==== Die aktuellen Projektseiten findet man auf ====</div></div>
<div><div>−</div><div>====Textnachrichten über LORA-Funkmodule austauschen auf Basis von [https://meshtastic.org/ Meshtastic]====</div></div>	<div><div>+</div><div>==== Device Firmware Off-Grid-Messaging mit kostengünstiger Hardware, um Ihr persönliches Mesh zu erstellen. LORA-Funkmodule leiten Nachrichten an den nächsten weiter, um alle Knoten im Netzwerk zu erreichen. ====</div></div>
<div><div>−</div><div>=====Device Firmware Off-Grid-Messaging mit kostengünstiger Hardware, um Ihr persönliches Mesh zu erstellen. LORA-Funkmodule leiten Nachrichten an den nächsten weiter, um alle Knoten im Netzwerk zu erreichen. Kommunizieren Sie über Kilometer zwischen Knoten. Mit über MeshCom im HAMNET verbundene Gateway-Knoten wird es ermöglicht Mesh-Bereiche, welche keine direkte Funkverbindung haben zu verbinden. Siehe MeshCom [http://44.143.9.72/mqtt Dashboard] (HAMNET only)=====</div></div>	
<div><div>−</div><div>
</div></div>	

==== Kommunizieren Sie über
Kilometer zwischen Knoten. Mit über
MeshCom im HAMNET verbundene
+ Gateway-Knoten wird es ermöglicht
Mesh-Bereiche, welche keine direkte
Funkverbindung haben zu verbinden.
=====

+
==== <span class="mw-headline"
>Siehe MeshCom aus dem HAMNET
MeshCom 4.0 [<http://meshcom.ampr.at/Dashboard>] aus dem INTERNET
MeshCom 4.0 <https://srv08.oevsv.at/meshcom><span class="mw-
editsection"><span class="mw-
editsection-bracket" style="color: rgb
(84, 89, 93)">[[[https://wiki.oevsv.at/w/index.php?title=Kategorie:
MeshCom&veaction=edit§ion=4](https://wiki.oevsv.at/w/index.php?title=Kategorie:MeshCom&veaction=edit§ion=4)
Bearbeiten] <span class="mw-
editsection-divider" style="color: rgb
(84, 89, 93)">| [[https://wiki.oevsv.at/w/index.php?title=Kategorie:
MeshCom§ion=4&veaction=edit&source=Quelltext bearbeiten](https://wiki.oevsv.at/w/index.php?title=Kategorie:MeshCom§ion=4&veaction=edit&source=Quelltext bearbeiten)]
<span class="mw-editsection-bracket"
style="color: rgb(84, 89, 93)">]<
/span> =====

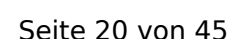
+ ""Auch diese Seiten sind nur mehr aus
historischen Gründen über WIKI
erreichbar""

+

[[https://anchor.fm/michael-
wurzinger/episodes/MeshCom-ber-
LoRa-IoT-Network-e1dnbcu](https://anchor.fm/michael-wurzinger/episodes/MeshCom-ber-LoRa-IoT-Network-e1dnbcu)
+ ""<u>PODCAST zum Thema
MeshCom</u>""

+
+ *""[[MeshCom/MeshCom
Einführung|Was ist MeshCom?]]""

Aktuelle Version vom 19. März 2024, 15:51 Uhr



Die aktuellen Projektseiten findet man auf <https://icssw.org/meshcom>

Device Firmware Off-Grid-Messaging mit kostengünstiger Hardware, um Ihr persönliches Mesh zu erstellen. LORA-Funkmodule leiten Nachrichten an den nächsten weiter, um alle Knoten im Netzwerk zu erreichen.

Kommunizieren Sie über Kilometer zwischen Knoten. Mit über MeshCom im HAMNET verbundene Gateway-Knoten wird es ermöglicht Mesh-Bereiche, welche keine direkte Funkverbindung haben zu verbinden.

Siehe MeshCom aus dem HAMNET MeshCom 4.0 [Dashboard](#) aus dem INTERNET MeshCom 4.0 <https://srv08.oevsv.at/meshcom>

Auch diese Seiten sind nur mehr aus historischen Gründen über WIKI erreichbar

[PODCAST zum Thema MeshCom](#)

- [Was ist MeshCom?](#)
- [Was benötigt man um am MeshCom-Projekt teilzunehmen?](#)
- [MeshCom Anwendungen](#)
- [LORA Hardware](#)
- [LORA MeshCom Gateway](#)
- [Unified Messaging via MeshCom-Server](#)

MeshCom: Unterschied zwischen den Versionen

Versionsgeschichte interaktiv durchsuchen

Visuell Wikitext

Version vom 13. Dezember 2021, 23:11

Uhr (Quelltext anzeigen)

Oe1kbc ([Diskussion](#) | [Beiträge](#))

Markierung: **Visuelle Bearbeitung**

← [Zum vorherigen Versionsunterschied](#)

Aktuelle Version vom 19. März 2024, 15:

51 Uhr (Quelltext anzeigen)

Oe1kbc ([Diskussion](#) | [Beiträge](#))

Markierung: **Visuelle Bearbeitung**

(34 dazwischenliegende Versionen von 4 Benutzern werden nicht angezeigt)

Zeile 1:	Zeile 1:
<div><div>−</div><div>=='''MeshCom'''==</div></div>	<div><div>+</div><div>[[Datei:MESHCOM_40 LOGO SCHMAL.png alternativtext= rahmenlos 400x400px]]</div></div>
<div><div>−</div><div>[[Datei:MESHTASTIC.png links rahmenlos '''Meshtastic''' 200x200px]]</div></div>	<div><div>+</div><div>==== Die aktuellen Projektseiten findet man auf https://icssw.org/meshcom ====</div></div>
<div><div>−</div><div>====Textnachrichten über LORA-Funkmodule austauschen auf Basis von [https://meshtastic.org/ Meshtastic]====</div></div>	<div><div>+</div><div>==== Device Firmware Off-Grid-Messaging mit kostengünstiger Hardware, um Ihr persönliches Mesh zu erstellen. LORA-Funkmodule leiten Nachrichten an den nächsten weiter, um alle Knoten im Netzwerk zu erreichen. ====</div></div>
<div><div>−</div><div>=====Device Firmware Off-Grid-Messaging mit kostengünstiger Hardware, um Ihr persönliches Mesh zu erstellen. LORA-Funkmodule leiten Nachrichten an den nächsten weiter, um alle Knoten im Netzwerk zu erreichen. Kommunizieren Sie über Kilometer zwischen Knoten. Mit über MeshCom im HAMNET verbundene Gateway-Knoten wird es ermöglicht Mesh-Bereiche, welche keine direkte Funkverbindung haben zu verbinden. Siehe MeshCom [http://44.143.9.72/mqtt Dashboard] (HAMNET only)=====</div></div>	
<div><div>−</div><div>
</div></div>	

==== Kommunizieren Sie über
Kilometer zwischen Knoten. Mit über
MeshCom im HAMNET verbundene
+ Gateway-Knoten wird es ermöglicht
Mesh-Bereiche, welche keine direkte
Funkverbindung haben zu verbinden.
=====

+
==== <span class="mw-headline"
>Siehe MeshCom aus dem HAMNET
MeshCom 4.0 [<http://meshcom.ampr.at/Dashboard>] aus dem INTERNET
MeshCom 4.0 <https://srv08.oevsv.at/meshcom><span class="mw-
editsection"><span class="mw-
editsection-bracket" style="color: rgb
(84, 89, 93)">[[<https://wiki.oevsv.at/w/index.php?title=Kategorie:MeshCom&veaction=edit§ion=4>
Bearbeiten] <span class="mw-
editsection-divider" style="color: rgb
(84, 89, 93)">| [<https://wiki.oevsv.at/w/index.php?title=Kategorie:MeshCom§ion=4&veaction=edit&source=Quelltext bearbeiten>]
<span class="mw-editsection-bracket"
style="color: rgb(84, 89, 93)">]<
/span> =====

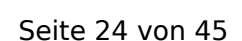
+ ""Auch diese Seiten sind nur mehr aus
historischen Gründen über WIKI
erreichbar""

+

[<https://anchor.fm/michael-wurzinger/episodes/MeshCom-ber-LoRa-IoT-Network-e1dnbcu>
+ ""<u>PODCAST zum Thema
MeshCom</u>""

+
+ *""[[MeshCom/MeshCom
Einführung|Was ist MeshCom?]]""

Aktuelle Version vom 19. März 2024, 15:51 Uhr



Die aktuellen Projektseiten findet man auf <https://icssw.org/meshcom>

Device Firmware Off-Grid-Messaging mit kostengünstiger Hardware, um Ihr persönliches Mesh zu erstellen. LORA-Funkmodule leiten Nachrichten an den nächsten weiter, um alle Knoten im Netzwerk zu erreichen.

Kommunizieren Sie über Kilometer zwischen Knoten. Mit über MeshCom im HAMNET verbundene Gateway-Knoten wird es ermöglicht Mesh-Bereiche, welche keine direkte Funkverbindung haben zu verbinden.

Siehe MeshCom aus dem HAMNET MeshCom 4.0 [Dashboard](#) aus dem INTERNET MeshCom 4.0 <https://srv08.oevsv.at/meshcom>

Auch diese Seiten sind nur mehr aus historischen Gründen über WIKI erreichbar

[PODCAST zum Thema MeshCom](#)

- [Was ist MeshCom?](#)
- [Was benötigt man um am MeshCom-Projekt teilzunehmen?](#)
- [MeshCom Anwendungen](#)
- [LORA Hardware](#)
- [LORA MeshCom Gateway](#)
- [Unified Messaging via MeshCom-Server](#)

MeshCom: Unterschied zwischen den Versionen

[Versionsgeschichte interaktiv durchsuchen](#)

[Visuell Wikitext](#)

Version vom 13. Dezember 2021, 23:11

Uhr (Quelltext anzeigen)

Oe1kbc ([Diskussion](#) | [Beiträge](#))

Markierung: **Visuelle Bearbeitung**

[← Zum vorherigen Versionsunterschied](#)

Aktuelle Version vom 19. März 2024, 15:

51 Uhr (Quelltext anzeigen)

Oe1kbc ([Diskussion](#) | [Beiträge](#))

Markierung: **Visuelle Bearbeitung**

(34 dazwischenliegende Versionen von 4 Benutzern werden nicht angezeigt)

Zeile 1:	Zeile 1:
<div><div>−</div><div>=='''MeshCom'''==</div></div>	<div><div>+</div><div>[[Datei:MESHCOM_40 LOGO SCHMAL.png alternativtext= rahmenlos 400x400px]]</div></div>
<div><div>−</div><div>[[Datei:MESHTASTIC.png links rahmenlos '''Meshtastic''' 200x200px]]</div></div>	<div><div>+</div><div>==== Die aktuellen Projektseiten findet man auf https://icssw.org/meshcom ====</div></div>
<div><div>−</div><div>====Textnachrichten über LORA-Funkmodule austauschen auf Basis von [https://meshtastic.org/ Meshtastic]====</div></div>	<div><div>+</div><div>==== Device Firmware Off-Grid-Messaging mit kostengünstiger Hardware, um Ihr persönliches Mesh zu erstellen. LORA-Funkmodule leiten Nachrichten an den nächsten weiter, um alle Knoten im Netzwerk zu erreichen. ====</div></div>
<div><div>−</div><div>=====Device Firmware Off-Grid-Messaging mit kostengünstiger Hardware, um Ihr persönliches Mesh zu erstellen. LORA-Funkmodule leiten Nachrichten an den nächsten weiter, um alle Knoten im Netzwerk zu erreichen. Kommunizieren Sie über Kilometer zwischen Knoten. Mit über MeshCom im HAMNET verbundene Gateway-Knoten wird es ermöglicht Mesh-Bereiche, welche keine direkte Funkverbindung haben zu verbinden. Siehe MeshCom [http://44.143.9.72/mqtt Dashboard] (HAMNET only)=====</div></div>	
<div><div>−</div><div>
</div></div>	

==== Kommunizieren Sie über
Kilometer zwischen Knoten. Mit über
MeshCom im HAMNET verbundene
+ Gateway-Knoten wird es ermöglicht
Mesh-Bereiche, welche keine direkte
Funkverbindung haben zu verbinden.
=====

+
==== <span class="mw-headline"
>Siehe MeshCom aus dem HAMNET
MeshCom 4.0 [<http://meshcom.ampr.at/Dashboard>] aus dem INTERNET
MeshCom 4.0 <https://srv08.oevsv.at/meshcom><span class="mw-
editsection"><span class="mw-
editsection-bracket" style="color: rgb
(84, 89, 93)">[[[https://wiki.oevsv.at/w/index.php?title=Kategorie:
+ MeshCom&veaction=edit§ion=4](https://wiki.oevsv.at/w/index.php?title=Kategorie:MeshCom&veaction=edit§ion=4)
Bearbeiten] <span class="mw-
editsection-divider" style="color: rgb
(84, 89, 93)">| [[https://wiki.oevsv.at/w/index.php?title=Kategorie:
+ MeshCom§ion=4&veaction=edit&source=Quelltext bearbeiten](https://wiki.oevsv.at/w/index.php?title=Kategorie:MeshCom§ion=4&veaction=edit&source=Quelltext bearbeiten)]
<span class="mw-editsection-bracket"
style="color: rgb(84, 89, 93)">]<
/span> =====

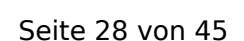
+ ""Auch diese Seiten sind nur mehr aus
historischen Gründen über WIKI
erreichbar""

+

[[https://anchor.fm/michael-
+ wurzinger/episodes/MeshCom-ber-
LoRa-IoT-Network-e1dnbcu](https://anchor.fm/michael-wurzinger/episodes/MeshCom-ber-LoRa-IoT-Network-e1dnbcu)
""<u>PODCAST zum Thema
MeshCom</u>""]

+
*""[[MeshCom/MeshCom
+ Einführung|Was ist MeshCom?]]""

Aktuelle Version vom 19. März 2024, 15:51 Uhr



Die aktuellen Projektseiten findet man auf <https://icssw.org/meshcom>

Device Firmware Off-Grid-Messaging mit kostengünstiger Hardware, um Ihr persönliches Mesh zu erstellen. LORA-Funkmodule leiten Nachrichten an den nächsten weiter, um alle Knoten im Netzwerk zu erreichen.

Kommunizieren Sie über Kilometer zwischen Knoten. Mit über MeshCom im HAMNET verbundene Gateway-Knoten wird es ermöglicht Mesh-Bereiche, welche keine direkte Funkverbindung haben zu verbinden.

Siehe MeshCom aus dem HAMNET MeshCom 4.0 [Dashboard](#) aus dem INTERNET MeshCom 4.0 <https://srv08.oevsv.at/meshcom>

Auch diese Seiten sind nur mehr aus historischen Gründen über WIKI erreichbar

[PODCAST zum Thema MeshCom](#)

- [Was ist MeshCom?](#)
- [Was benötigt man um am MeshCom-Projekt teilzunehmen?](#)
- [MeshCom Anwendungen](#)
- [LORA Hardware](#)
- [LORA MeshCom Gateway](#)
- [Unified Messaging via MeshCom-Server](#)

MeshCom: Unterschied zwischen den Versionen

Versionsgeschichte interaktiv durchsuchen

Visuell Wikitext

Version vom 13. Dezember 2021, 23:11

Uhr (Quelltext anzeigen)

Oe1kbc ([Diskussion](#) | [Beiträge](#))

Markierung: **Visuelle Bearbeitung**

← [Zum vorherigen Versionsunterschied](#)

Aktuelle Version vom 19. März 2024, 15:

51 Uhr (Quelltext anzeigen)

Oe1kbc ([Diskussion](#) | [Beiträge](#))

Markierung: **Visuelle Bearbeitung**

(34 dazwischenliegende Versionen von 4 Benutzern werden nicht angezeigt)

Zeile 1:	Zeile 1:
<div><div>−</div><div>=='''MeshCom'''==</div></div>	<div><div>+</div><div>[[Datei:MESHCOM_40 LOGO SCHMAL.png alternativtext= rahmenlos 400x400px]]</div></div>
<div><div>−</div><div>[[Datei:MESHTASTIC.png links rahmenlos '''Meshtastic''' 200x200px]]</div></div>	<div><div>+</div><div>==== Die aktuellen Projektseiten findet man auf https://icssw.org/meshcom ====</div></div>
<div><div>−</div><div>====Textnachrichten über LORA-Funkmodule austauschen auf Basis von [https://meshtastic.org/ Meshtastic]====</div></div>	<div><div>+</div><div>==== Device Firmware Off-Grid-Messaging mit kostengünstiger Hardware, um Ihr persönliches Mesh zu erstellen. LORA-Funkmodule leiten Nachrichten an den nächsten weiter, um alle Knoten im Netzwerk zu erreichen. ====</div></div>
<div><div>−</div><div>=====Device Firmware Off-Grid-Messaging mit kostengünstiger Hardware, um Ihr persönliches Mesh zu erstellen. LORA-Funkmodule leiten Nachrichten an den nächsten weiter, um alle Knoten im Netzwerk zu erreichen. Kommunizieren Sie über Kilometer zwischen Knoten. Mit über MeshCom im HAMNET verbundene Gateway-Knoten wird es ermöglicht Mesh-Bereiche, welche keine direkte Funkverbindung haben zu verbinden. Siehe MeshCom [http://44.143.9.72/mqtt Dashboard] (HAMNET only)=====</div></div>	
<div><div>−</div><div>
</div></div>	

==== Kommunizieren Sie über
Kilometer zwischen Knoten. Mit über
MeshCom im HAMNET verbundene
Gateway-Knoten wird es ermöglicht
Mesh-Bereiche, welche keine direkte
Funkverbindung haben zu verbinden.
====

==== >Siehe MeshCom aus dem HAMNET
MeshCom 4.0 [<http://meshcom.ampr.at/Dashboard>] aus dem INTERNET
MeshCom 4.0 <https://srv08.oevsv.at/meshcom>https://wiki.oevsv.at/w/index.php?title=Kategorie:MeshCom&veaction=edit§ion=4<https://wiki.oevsv.at/w/index.php?title=Kategorie:MeshCom§ion=4&veaction=edit&source=Quelltext bearbeiten> =====

""Auch diese Seiten sind nur mehr aus
historischen Gründen über WIKI
erreichbar""

[<https://anchor.fm/michael-wurzinger/episodes/MeshCom-ber-LoRa-IoT-Network-e1dnbcu>
""<u>PODCAST zum Thema
MeshCom</u>""

*""[[MeshCom/MeshCom
Einführung|Was ist MeshCom?]]""

	+	*[[MeshCom/MeshCom Start Was benötigt man um am MeshCom-Projekt teilzunehmen?]]
	+	*[[MeshCom/MeshCom Anwendungen MeshCom Anwendungen]]
-		*[[MeshCom/MeshCom-Hardware LORA Hardware]]
-	+	*[[MeshCom/MeshCom-Firmware LORA Meshtastic Firmware]]
-	+	*[[MeshCom/MeshCom-FirstSteps First Steps - Windows Installation]]
-		*[[MeshCom/MeshCom-Konfiguration LORA Modul Konfigurieren]]
-		*[[MeshCom/MeshCom-Inbetriebnahme LORA Modul 1. Inbetriebnahme]]
-		*[[MeshCom/MeshCom Gateway LORA MeshCom Gateway]]
-		
-		__HIDETITLE__
		__NOTOC__
		__NODISCUSSION__
		__NOTOC__
		__NODISCUSSION__

Aktuelle Version vom 19. März 2024, 15:51 Uhr



Die aktuellen Projektseiten findet man auf <https://icssw.org/meshcom>

Device Firmware Off-Grid-Messaging mit kostengünstiger Hardware, um Ihr persönliches Mesh zu erstellen. LORA-Funkmodule leiten Nachrichten an den nächsten weiter, um alle Knoten im Netzwerk zu erreichen.

Kommunizieren Sie über Kilometer zwischen Knoten. Mit über MeshCom im HAMNET verbundene Gateway-Knoten wird es ermöglicht Mesh-Bereiche, welche keine direkte Funkverbindung haben zu verbinden.

Siehe MeshCom aus dem HAMNET MeshCom 4.0 [Dashboard](#) aus dem INTERNET MeshCom 4.0 <https://srv08.oevsv.at/meshcom>

Auch diese Seiten sind nur mehr aus historischen Gründen über WIKI erreichbar

[PODCAST zum Thema MeshCom](#)

- [Was ist MeshCom?](#)
- [Was benötigt man um am MeshCom-Projekt teilzunehmen?](#)
- [MeshCom Anwendungen](#)
- [LORA Hardware](#)
- [LORA MeshCom Gateway](#)
- [Unified Messaging via MeshCom-Server](#)

MeshCom: Unterschied zwischen den Versionen

[Versionsgeschichte interaktiv durchsuchen](#)

[Visuell Wikitext](#)

Version vom 13. Dezember 2021, 23:11

Uhr (Quelltext anzeigen)

Oe1kbc ([Diskussion](#) | [Beiträge](#))

Markierung: **Visuelle Bearbeitung**

[← Zum vorherigen Versionsunterschied](#)

Aktuelle Version vom 19. März 2024, 15:

51 Uhr (Quelltext anzeigen)

Oe1kbc ([Diskussion](#) | [Beiträge](#))

Markierung: **Visuelle Bearbeitung**

(34 dazwischenliegende Versionen von 4 Benutzern werden nicht angezeigt)

Zeile 1:	Zeile 1:
<div><div>−</div><div>=='''MeshCom'''==</div></div>	<div><div>+</div><div>[[Datei:MESHCOM_40 LOGO SCHMAL.png alternativtext= rahmenlos 400x400px]]</div></div>
<div><div>−</div><div>[[Datei:MESHTASTIC.png links rahmenlos '''Meshtastic''' 200x200px]]</div></div>	<div><div>+</div><div>==== Die aktuellen Projektseiten findet man auf https://icssw.org/meshcom ====</div></div>
<div><div>−</div><div>====Textnachrichten über LORA-Funkmodule austauschen auf Basis von [https://meshtastic.org/ Meshtastic]====</div></div>	<div><div>+</div><div>==== Device Firmware Off-Grid-Messaging mit kostengünstiger Hardware, um Ihr persönliches Mesh zu erstellen. LORA-Funkmodule leiten Nachrichten an den nächsten weiter, um alle Knoten im Netzwerk zu erreichen. ====</div></div>
<div><div>−</div><div>=====Device Firmware Off-Grid-Messaging mit kostengünstiger Hardware, um Ihr persönliches Mesh zu erstellen. LORA-Funkmodule leiten Nachrichten an den nächsten weiter, um alle Knoten im Netzwerk zu erreichen. Kommunizieren Sie über Kilometer zwischen Knoten. Mit über MeshCom im HAMNET verbundene Gateway-Knoten wird es ermöglicht Mesh-Bereiche, welche keine direkte Funkverbindung haben zu verbinden. Siehe MeshCom [http://44.143.9.72/mqtt Dashboard] (HAMNET only)=====</div></div>	
<div><div>−</div><div>
</div></div>	

==== Kommunizieren Sie über
Kilometer zwischen Knoten. Mit über
MeshCom im HAMNET verbundene
Gateway-Knoten wird es ermöglicht
Mesh-Bereiche, welche keine direkte
Funkverbindung haben zu verbinden.
=====

==== >Siehe MeshCom aus dem HAMNET
MeshCom 4.0 [<http://meshcom.ampr.at/Dashboard>] aus dem INTERNET
MeshCom 4.0 <https://srv08.oevsv.at/meshcom>
https://wiki.oevsv.at/w/index.php?title=Kategorie:MeshCom&veaction=edit§ion=4
Bearbeiten] [<https://wiki.oevsv.at/w/index.php?title=Kategorie:MeshCom§ion=4&veaction=edit&source=Quelltext bearbeiten>]
 =====

""Auch diese Seiten sind nur mehr aus
historischen Gründen über WIKI
erreichbar""

[<https://anchor.fm/michael-wurzinger/episodes/MeshCom-ber-LoRa-IoT-Network-e1dnbcu>
""<u>PODCAST zum Thema
MeshCom</u>""]

*""[[MeshCom/MeshCom
Einführung|Was ist MeshCom?]]""

Aktuelle Version vom 19. März 2024, 15:51 Uhr



Die aktuellen Projektseiten findet man auf <https://icssw.org/meshcom>

Device Firmware Off-Grid-Messaging mit kostengünstiger Hardware, um Ihr persönliches Mesh zu erstellen. LORA-Funkmodule leiten Nachrichten an den nächsten weiter, um alle Knoten im Netzwerk zu erreichen.

Kommunizieren Sie über Kilometer zwischen Knoten. Mit über MeshCom im HAMNET verbundene Gateway-Knoten wird es ermöglicht Mesh-Bereiche, welche keine direkte Funkverbindung haben zu verbinden.

Siehe MeshCom aus dem HAMNET MeshCom 4.0 [Dashboard](#) aus dem INTERNET MeshCom 4.0 <https://srv08.oevsv.at/meshcom>

Auch diese Seiten sind nur mehr aus historischen Gründen über WIKI erreichbar

[PODCAST zum Thema MeshCom](#)

- [Was ist MeshCom?](#)
- [Was benötigt man um am MeshCom-Projekt teilzunehmen?](#)
- [MeshCom Anwendungen](#)
- [LORA Hardware](#)
- [LORA MeshCom Gateway](#)
- [Unified Messaging via MeshCom-Server](#)

MeshCom: Unterschied zwischen den Versionen

Versionsgeschichte interaktiv durchsuchen

Visuell Wikitext

Version vom 13. Dezember 2021, 23:11

Uhr (Quelltext anzeigen)

Oe1kbc (Diskussion | Beiträge)

Markierung: Visuelle Bearbeitung

← Zum vorherigen Versionsunterschied

Aktuelle Version vom 19. März 2024, 15:

51 Uhr (Quelltext anzeigen)

Oe1kbc (Diskussion | Beiträge)

Markierung: Visuelle Bearbeitung

(34 dazwischenliegende Versionen von 4 Benutzern werden nicht angezeigt)

Zeile 1:	Zeile 1:
<div><div>−</div><div>=='''MeshCom'''==</div></div>	<div><div>+</div><div>[[Datei:MESHCOM_40 LOGO SCHMAL.png alternativtext= rahmenlos 400x400px]]</div></div>
<div><div>−</div><div>[[Datei:MESHTASTIC.png links rahmenlos '''Meshtastic''' 200x200px]]</div></div>	<div><div>+</div><div>==== Die aktuellen Projektseiten findet man auf https://icssw.org/meshcom ====</div></div>
<div><div>−</div><div>====Textnachrichten über LORA-Funkmodule austauschen auf Basis von [https://meshtastic.org/ Meshtastic]====</div></div>	<div><div>+</div><div>==== Device Firmware Off-Grid-Messaging mit kostengünstiger Hardware, um Ihr persönliches Mesh zu erstellen. LORA-Funkmodule leiten Nachrichten an den nächsten weiter, um alle Knoten im Netzwerk zu erreichen. ====</div></div>
<div><div>−</div><div>=====Device Firmware Off-Grid-Messaging mit kostengünstiger Hardware, um Ihr persönliches Mesh zu erstellen. LORA-Funkmodule leiten Nachrichten an den nächsten weiter, um alle Knoten im Netzwerk zu erreichen. Kommunizieren Sie über Kilometer zwischen Knoten. Mit über MeshCom im HAMNET verbundene Gateway-Knoten wird es ermöglicht Mesh-Bereiche, welche keine direkte Funkverbindung haben zu verbinden. Siehe MeshCom [http://44.143.9.72/mqtt Dashboard] (HAMNET only)=====</div></div>	
<div><div>−</div><div>
</div></div>	

==== Kommunizieren Sie über
Kilometer zwischen Knoten. Mit über
MeshCom im HAMNET verbundene
+ Gateway-Knoten wird es ermöglicht
Mesh-Bereiche, welche keine direkte
Funkverbindung haben zu verbinden.
=====

+
==== <span class="mw-headline"
>Siehe MeshCom aus dem HAMNET
MeshCom 4.0 [<http://meshcom.ampr.at/Dashboard>] aus dem INTERNET
MeshCom 4.0 <https://srv08.oevsv.at/meshcom><span class="mw-
editsection"><span class="mw-
editsection-bracket" style="color: rgb
(84, 89, 93)">[[[https://wiki.
oevsv.at/w/index.php?title=Kategorie:
MeshCom&veaction=edit§ion=4](https://wiki.oevsv.at/w/index.php?title=Kategorie:MeshCom&veaction=edit§ion=4)
Bearbeiten] <span class="mw-
editsection-divider" style="color: rgb
(84, 89, 93)">| [[https://wiki.
oevsv.at/w/index.php?title=Kategorie:
MeshCom§ion=4&veaction=edit&
source=Quelltext bearbeiten](https://wiki.oevsv.at/w/index.php?title=Kategorie:MeshCom§ion=4&veaction=edit&source=Quelltext bearbeiten)]<span
class="mw-editsection-bracket"
style="color: rgb(84, 89, 93)">]<
/span> =====

+ ""Auch diese Seiten sind nur mehr aus
historischen Gründen über WIKI
erreichbar""

+

[[https://anchor.fm/michael-
wurzinger/episodes/MeshCom-ber-
LoRa-IoT-Network-e1dnbcu](https://anchor.fm/michael-wurzinger/episodes/MeshCom-ber-LoRa-IoT-Network-e1dnbcu)
+ ""<u>PODCAST zum Thema
MeshCom</u>""

+
+ *""[[MeshCom/MeshCom
Einführung|Was ist MeshCom?]]""

	+	*[[MeshCom/MeshCom Start Was benötigt man um am MeshCom-Projekt teilzunehmen?]]
	+	*[[MeshCom/MeshCom Anwendungen MeshCom Anwendungen]]
-		*[[MeshCom/MeshCom-Hardware LORA Hardware]]
-	+	*[[MeshCom/MeshCom-Firmware LORA Meshtastic Firmware]]
-	+	*[[MeshCom/MeshCom-Erste Schritte Erste Schritte - Windows Installation]]
-		*[[MeshCom/MeshCom-Konfiguration LORA Modul Konfigurieren]]
-		*[[MeshCom/MeshCom-Inbetriebnahme LORA Modul 1. Inbetriebnahme]]
-		*[[MeshCom/MeshCom Gateway LORA MeshCom Gateway]]
-		
-		__HIDETITLE__
		__NOTOC__
		__NODISCUSSION__

Aktuelle Version vom 19. März 2024, 15:51 Uhr



Die aktuellen Projektseiten findet man auf <https://icssw.org/meshcom>

Device Firmware Off-Grid-Messaging mit kostengünstiger Hardware, um Ihr persönliches Mesh zu erstellen. LORA-Funkmodule leiten Nachrichten an den nächsten weiter, um alle Knoten im Netzwerk zu erreichen.

Kommunizieren Sie über Kilometer zwischen Knoten. Mit über MeshCom im HAMNET verbundene Gateway-Knoten wird es ermöglicht Mesh-Bereiche, welche keine direkte Funkverbindung haben zu verbinden.

Siehe MeshCom aus dem HAMNET MeshCom 4.0 [Dashboard](#) aus dem INTERNET MeshCom 4.0 <https://srv08.oevsv.at/meshcom>

Auch diese Seiten sind nur mehr aus historischen Gründen über WIKI erreichbar

[PODCAST zum Thema MeshCom](#)

- [Was ist MeshCom?](#)
- [Was benötigt man um am MeshCom-Projekt teilzunehmen?](#)
- [MeshCom Anwendungen](#)
- [LORA Hardware](#)
- [LORA MeshCom Gateway](#)
- [Unified Messaging via MeshCom-Server](#)

MeshCom: Unterschied zwischen den Versionen

[Versionsgeschichte interaktiv durchsuchen](#)

[Visuell Wikitext](#)

Version vom 13. Dezember 2021, 23:11

Uhr (Quelltext anzeigen)

Oe1kbc ([Diskussion](#) | [Beiträge](#))

Markierung: **Visuelle Bearbeitung**

[← Zum vorherigen Versionsunterschied](#)

Aktuelle Version vom 19. März 2024, 15:

51 Uhr (Quelltext anzeigen)

Oe1kbc ([Diskussion](#) | [Beiträge](#))

Markierung: **Visuelle Bearbeitung**

(34 dazwischenliegende Versionen von 4 Benutzern werden nicht angezeigt)

Zeile 1:	Zeile 1:
<div><div>−</div><div>=='''MeshCom'''==</div></div>	<div><div>+</div><div>[[Datei:MESHCOM_40 LOGO SCHMAL.png alternativtext= rahmenlos 400x400px]]</div></div>
<div><div>−</div><div>[[Datei:MESHTASTIC.png links rahmenlos '''Meshtastic''' 200x200px]]</div></div>	<div><div>+</div><div>==== Die aktuellen Projektseiten findet man auf https://icssw.org/meshcom ====</div></div>
<div><div>−</div><div>====Textnachrichten über LORA-Funkmodule austauschen auf Basis von [https://meshtastic.org/ Meshtastic]====</div></div>	<div><div>+</div><div>==== Device Firmware Off-Grid-Messaging mit kostengünstiger Hardware, um Ihr persönliches Mesh zu erstellen. LORA-Funkmodule leiten Nachrichten an den nächsten weiter, um alle Knoten im Netzwerk zu erreichen. ====</div></div>
<div><div>−</div><div>=====Device Firmware Off-Grid-Messaging mit kostengünstiger Hardware, um Ihr persönliches Mesh zu erstellen. LORA-Funkmodule leiten Nachrichten an den nächsten weiter, um alle Knoten im Netzwerk zu erreichen. Kommunizieren Sie über Kilometer zwischen Knoten. Mit über MeshCom im HAMNET verbundene Gateway-Knoten wird es ermöglicht Mesh-Bereiche, welche keine direkte Funkverbindung haben zu verbinden. Siehe MeshCom [http://44.143.9.72/mqtt Dashboard] (HAMNET only)=====</div></div>	
<div><div>−</div><div>
</div></div>	

==== Kommunizieren Sie über
Kilometer zwischen Knoten. Mit über
MeshCom im HAMNET verbundene
+ Gateway-Knoten wird es ermöglicht
Mesh-Bereiche, welche keine direkte
Funkverbindung haben zu verbinden.
=====

+
==== <span class="mw-headline"
>Siehe MeshCom aus dem HAMNET
MeshCom 4.0 [<http://meshcom.ampr.at/Dashboard>] aus dem INTERNET
MeshCom 4.0 <https://srv08.oevsv.at/meshcom><span class="mw-
editsection"><span class="mw-
editsection-bracket" style="color: rgb
(84, 89, 93)">[[[https://wiki.
oevsv.at/w/index.php?title=Kategorie:
MeshCom&veaction=edit§ion=4](https://wiki.oevsv.at/w/index.php?title=Kategorie:MeshCom&veaction=edit§ion=4)
Bearbeiten] <span class="mw-
editsection-divider" style="color: rgb
(84, 89, 93)">| [[https://wiki.
oevsv.at/w/index.php?title=Kategorie:
MeshCom§ion=4&veaction=edit&
source Quelltext bearbeiten](https://wiki.oevsv.at/w/index.php?title=Kategorie:MeshCom§ion=4&veaction=edit&source=Quelltext bearbeiten)]<span
class="mw-editsection-bracket"
style="color: rgb(84, 89, 93)">]<
/span> =====

+ ""Auch diese Seiten sind nur mehr aus
historischen Gründen über WIKI
erreichbar""

+

[[https://anchor.fm/michael-
wurzinger/episodes/MeshCom-ber-
LoRa-IoT-Network-e1dnbcu](https://anchor.fm/michael-wurzinger/episodes/MeshCom-ber-LoRa-IoT-Network-e1dnbcu)
+ ""<u>PODCAST zum Thema
MeshCom</u>""

+
+ *""[[MeshCom/MeshCom
Einführung|Was ist MeshCom?]]""

		+ *[[MeshCom/MeshCom Start Was benötigt man um am MeshCom-Projekt teilzunehmen?]]
		+ *[[MeshCom/MeshCom Anwendungen MeshCom Anwendungen]]
	*[[MeshCom/MeshCom-Hardware LORA Hardware]]	*[[MeshCom/MeshCom-Hardware LORA Hardware]]
-	*[[MeshCom/MeshCom-Firmware LORA Meshtastic Firmware]]	+ *[[MeshCom/MeshCom Gateway LORA MeshCom Gateway]]
-	*[[MeshCom/MeshCom-ErsteSchritte Erste Schritte - Windows Installation]]	+ *[[MeshCom/Unified Messaging via MeshCom-Server Unified Messaging via MeshCom-Server]]
-	*[[MeshCom/MeshCom-Konfiguration LORA Modul Konfigurieren]]	
-	*[[MeshCom/MeshCom-Inbetriebnahme LORA Modul 1. Inbetriebnahme]]	
-	*[[MeshCom/MeshCom Gateway LORA MeshCom Gateway]]	
-		
-	__HIDETITLE__	
	__NOTOC__	__NOTOC__
	__NODISCUSSION__	__NODISCUSSION__

Aktuelle Version vom 19. März 2024, 15:51 Uhr



Die aktuellen Projektseiten findet man auf <https://icssw.org/meshcom>

Device Firmware Off-Grid-Messaging mit kostengünstiger Hardware, um Ihr persönliches Mesh zu erstellen. LORA-Funkmodule leiten Nachrichten an den nächsten weiter, um alle Knoten im Netzwerk zu erreichen.

Kommunizieren Sie über Kilometer zwischen Knoten. Mit über MeshCom im HAMNET verbundene Gateway-Knoten wird es ermöglicht Mesh-Bereiche, welche keine direkte Funkverbindung haben zu verbinden.

Siehe MeshCom aus dem HAMNET MeshCom 4.0 [Dashboard](#) aus dem INTERNET MeshCom 4.0 <https://srv08.oevsv.at/meshcom>

Auch diese Seiten sind nur mehr aus historischen Gründen über WIKI erreichbar

[PODCAST zum Thema MeshCom](#)

- [Was ist MeshCom?](#)
- [Was benötigt man um am MeshCom-Projekt teilzunehmen?](#)
- [MeshCom Anwendungen](#)
- [LORA Hardware](#)
- [LORA MeshCom Gateway](#)
- [Unified Messaging via MeshCom-Server](#)