

Inhaltsverzeichnis

1. MeshCom	10
2. Benutzer:Oe1kbc	6
3. MeshCom/MeshCom Anwendungen	14
4. MeshCom/MeshCom Einführung	18
5. MeshCom/MeshCom Gateway	22
6. MeshCom/MeshCom Start	26
7. MeshCom/MeshCom-Hardware	30
8. MeshCom/Unified Messaging via MeshCom-Server	34

MeshCom

Versionsgeschichte interaktiv durchsuchen

Visuell Wikitext

Version vom 6. Januar 2022, 11:00 Uhr (Quelltext anzeigen)

Oe1kbc (Diskussion | Beiträge)

Markierung: Visuelle Bearbeitung

← Zum vorherigen Versionsunterschied

Aktuelle Version vom 19. März 2024, 15:51 Uhr (Quelltext anzeigen)

Oe1kbc (Diskussion | Beiträge)

Markierung: Visuelle Bearbeitung

(30 dazwischenliegende Versionen von 4 Benutzern werden nicht angezeigt)

Zeile 1:

=='''MeshCom'''==

–

[[Datei:MESHTASTIC.png|links|rahmenlos|'''Meshtastic'''|200x200px]]

–

====Textnachrichten über LORA-Funkmodule austauschen auf Basis von [https://meshtastic.org/ Meshtastic]

====

–

=====Device Firmware Off-Grid-Messaging mit kostengünstiger Hardware, um Ihr persönliches Mesh zu erstellen. LORA-Funkmodule leiten Nachrichten an den nächsten weiter, um alle Knoten im Netzwerk zu erreichen. **Kommunizieren Sie über Kilometer zwischen Knoten. Mit über MeshCom im HAMNET verbundene Gateway-Knoten wird es ermöglicht Mesh-Bereiche, welche keine direkte Funkverbindung haben zu verbinden. Siehe MeshCom [http://meshcom.ampr.at Dashboard] (HAMNET only)**=====

–

–

Zeile 1:

[[Datei:MESHCOM_40 LOGO SCHMAL.png|alternativtext=|rahmenlos|400x400px]]

+

==== Die aktuellen Projektseiten findet man auf https://icssw.org/meshcom =====

+

==== Device Firmware Off-Grid-Messaging mit kostengünstiger Hardware, um Ihr persönliches Mesh zu erstellen. LORA-Funkmodule leiten Nachrichten an den nächsten weiter, um alle Knoten im Netzwerk zu erreichen. =====

+

*""Was ist MeshCom **und Meshtastic?**""

==== Kommunizieren Sie über
Kilometer zwischen Knoten. Mit über
MeshCom im HAMNET verbundene
Gateway-Knoten wird es ermöglicht
Mesh-Bereiche, welche keine direkte
Funkverbindung haben zu verbinden.
====

==== <span class="mw-headline"
>Siehe MeshCom aus dem HAMNET
MeshCom 4.0 [<http://meshcom.ampr.at/Dashboard>] aus dem INTERNET
MeshCom 4.0 <https://srv08.oevsv.at/meshcom>[[<https://wiki.oevsv.at/w/index.php?title=Kategorie:MeshCom&veaction=edit§ion=4>
Bearbeiten] | [<https://wiki.oevsv.at/w/index.php?title=Kategorie:MeshCom§ion=4&veaction=edit&source=Quelltext bearbeiten>]] =====

""Auch diese Seiten sind nur mehr aus
historischen Gründen über WIKI
erreichbar""

[<https://anchor.fm/michael-wurzing/episodes/MeshCom-ber-LoRa-IoT-Network-e1dnbcu>
""<u>PODCAST zum Thema
MeshCom</u>""

*""[[MeshCom/MeshCom Einführung|W
as ist MeshCom?]]""

Aktuelle Version vom 19. März 2024, 15:51 Uhr



Die aktuellen Projektseiten findet man auf <https://icssw.org/meshcom>

Device Firmware Off-Grid-Messaging mit kostengünstiger Hardware, um Ihr persönliches Mesh zu erstellen. LORA-Funkmodule leiten Nachrichten an den nächsten weiter, um alle Knoten im Netzwerk zu erreichen.

Kommunizieren Sie über Kilometer zwischen Knoten. Mit über MeshCom im HAMNET verbundene Gateway-Knoten wird es ermöglicht Mesh-Bereiche, welche keine direkte Funkverbindung haben zu verbinden.

Siehe MeshCom aus dem HAMNET MeshCom 4.0 [Dashboard](#) aus dem INTERNET MeshCom 4.0 <https://srv08.oevsv.at/meshcom>

Auch diese Seiten sind nur mehr aus historischen Gründen über WIKI erreichbar

[PODCAST zum Thema MeshCom](#)

- [Was ist MeshCom?](#)
- [Was benötigt man um am MeshCom-Projekt teilzunehmen?](#)
- [MeshCom Anwendungen](#)
- [LORA Hardware](#)
- [LORA MeshCom Gateway](#)
- [Unified Messaging via MeshCom-Server](#)

MeshCom: Unterschied zwischen den Versionen

[Versionsgeschichte interaktiv durchsuchen](#)

[Visuell Wikitext](#)

Version vom 6. Januar 2022, 11:00 Uhr (Quelle anzeigen)

Oe1kbc ([Diskussion](#) | [Beiträge](#))

Markierung: **Visuelle Bearbeitung**

[← Zum vorherigen Versionsunterschied](#)

Aktuelle Version vom 19. März 2024, 15:51 Uhr (Quelle anzeigen)

Oe1kbc ([Diskussion](#) | [Beiträge](#))

Markierung: **Visuelle Bearbeitung**

(30 dazwischenliegende Versionen von 4 Benutzern werden nicht angezeigt)

Zeile 1:

=='''MeshCom'''==

–

[[Datei:MESHTASTIC.png|links|rahmenlos|'''Meshtastic'''|200x200px]]

–

====Textnachrichten über LORA-Funkmodule austauschen auf Basis von [https://meshtastic.org/ Meshtastic]

====

–

=====Device Firmware Off-Grid-Messaging mit kostengünstiger Hardware, um Ihr persönliches Mesh zu erstellen. LORA-Funkmodule leiten Nachrichten an den nächsten weiter, um alle Knoten im Netzwerk zu erreichen. **Kommunizieren Sie über Kilometer zwischen Knoten. Mit über MeshCom im HAMNET verbundene Gateway-Knoten wird es ermöglicht Mesh-Bereiche, welche keine direkte Funkverbindung haben zu verbinden. Siehe MeshCom [http://meshcom.ampr.at Dashboard] (HAMNET only)**=====

–

Zeile 1:

[[Datei:MESHCOM_40 LOGO SCHMAL.png|alternativtext=|rahmenlos|400x400px]]

+

==== Die aktuellen Projektseiten findet man auf https://icssw.org/meshcom =====

+

==== Device Firmware Off-Grid-Messaging mit kostengünstiger Hardware, um Ihr persönliches Mesh zu erstellen. LORA-Funkmodule leiten Nachrichten an den nächsten weiter, um alle Knoten im Netzwerk zu erreichen. =====

+

*""Was ist MeshCom **und Meshtastic?**""

==== Kommunizieren Sie über
Kilometer zwischen Knoten. Mit über
MeshCom im HAMNET verbundene
Gateway-Knoten wird es ermöglicht
Mesh-Bereiche, welche keine direkte
Funkverbindung haben zu verbinden.
====

==== <span class="mw-headline"
>Siehe MeshCom aus dem HAMNET
MeshCom 4.0 [<http://meshcom.ampr.at/Dashboard>] aus dem INTERNET
MeshCom 4.0 <https://srv08.oevsv.at/meshcom>[[<https://wiki.oevsv.at/w/index.php?title=Kategorie:MeshCom&veaction=edit§ion=4>
Bearbeiten] | [<https://wiki.oevsv.at/w/index.php?title=Kategorie:MeshCom§ion=4&veaction=edit&source=Quelltext bearbeiten>]] =====

""Auch diese Seiten sind nur mehr aus
historischen Gründen über WIKI
erreichbar""

[<https://anchor.fm/michael-wurzing/episodes/MeshCom-ber-LoRa-IoT-Network-e1dnbcu>
""<u>PODCAST zum Thema
MeshCom</u>""

*""[[MeshCom/MeshCom Einführung|W
as ist MeshCom?]]""

Aktuelle Version vom 19. März 2024, 15:51 Uhr



Die aktuellen Projektseiten findet man auf <https://icssw.org/meshcom>

Device Firmware Off-Grid-Messaging mit kostengünstiger Hardware, um Ihr persönliches Mesh zu erstellen. LORA-Funkmodule leiten Nachrichten an den nächsten weiter, um alle Knoten im Netzwerk zu erreichen.

Kommunizieren Sie über Kilometer zwischen Knoten. Mit über MeshCom im HAMNET verbundene Gateway-Knoten wird es ermöglicht Mesh-Bereiche, welche keine direkte Funkverbindung haben zu verbinden.

Siehe MeshCom aus dem HAMNET MeshCom 4.0 [Dashboard](#) aus dem INTERNET MeshCom 4.0 <https://srv08.oevsv.at/meshcom>

Auch diese Seiten sind nur mehr aus historischen Gründen über WIKI erreichbar

[PODCAST zum Thema MeshCom](#)

- [Was ist MeshCom?](#)
- [Was benötigt man um am MeshCom-Projekt teilzunehmen?](#)
- [MeshCom Anwendungen](#)
- [LORA Hardware](#)
- [LORA MeshCom Gateway](#)
- [Unified Messaging via MeshCom-Server](#)

MeshCom: Unterschied zwischen den Versionen

[Versionsgeschichte interaktiv durchsuchen](#)

[Visuell Wikitext](#)

Version vom 6. Januar 2022, 11:00 Uhr (Quelle anzeigen)

Oe1kbc ([Diskussion](#) | [Beiträge](#))

Markierung: **Visuelle Bearbeitung**

[← Zum vorherigen Versionsunterschied](#)

Aktuelle Version vom 19. März 2024, 15:51 Uhr (Quelle anzeigen)

Oe1kbc ([Diskussion](#) | [Beiträge](#))

Markierung: **Visuelle Bearbeitung**

(30 dazwischenliegende Versionen von 4 Benutzern werden nicht angezeigt)

Zeile 1:	Zeile 1:
<div><div>−</div><div>=='''MeshCom'''==</div></div>	<div><div>+</div><div>[[Datei:MESHCOM_40 LOGO SCHMAL.png alternativtext= rahmenlos 400x400px]]</div></div>
<div><div>−</div><div>[[Datei:MESHTASTIC.png links rahmenlos '''Meshtastic''' 200x200px]]</div></div>	<div><div>+</div><div>==== Die aktuellen Projektseiten findet man auf ====</div></div>
<div><div>−</div><div>====Textnachrichten über LORA-Funkmodule austauschen auf Basis von [https://meshtastic.org/ Meshtastic]====</div></div>	<div><div>+</div><div>==== Device Firmware Off-Grid-Messaging mit kostengünstiger Hardware, um Ihr persönliches Mesh zu erstellen. LORA-Funkmodule leiten Nachrichten an den nächsten weiter, um alle Knoten im Netzwerk zu erreichen. ====</div></div>
<div><div>−</div><div>=====Device Firmware Off-Grid-Messaging mit kostengünstiger Hardware, um Ihr persönliches Mesh zu erstellen. LORA-Funkmodule leiten Nachrichten an den nächsten weiter, um alle Knoten im Netzwerk zu erreichen. Kommunizieren Sie über Kilometer zwischen Knoten. Mit über MeshCom im HAMNET verbundene Gateway-Knoten wird es ermöglicht Mesh-Bereiche, welche keine direkte Funkverbindung haben zu verbinden. Siehe MeshCom [http://meshcom.ampr.at Dashboard] (HAMNET only)=====</div></div>	
<div><div>−</div><div>
</div></div>	

*""Was ist MeshCom **und Meshtastic?**""

==== Kommunizieren Sie über
Kilometer zwischen Knoten. Mit über
MeshCom im HAMNET verbundene
Gateway-Knoten wird es ermöglicht
Mesh-Bereiche, welche keine direkte
Funkverbindung haben zu verbinden.
====

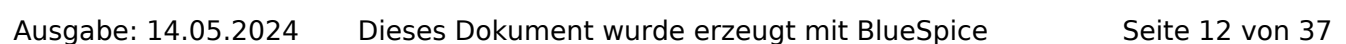
==== Siehe MeshCom aus dem HAMNET
MeshCom 4.0 [<http://meshcom.ampr.at/Dashboard>] aus dem INTERNET
MeshCom 4.0 <https://srv08.oevsv.at/meshcom>[[<https://wiki.oevsv.at/w/index.php?title=Kategorie:MeshCom&veaction=edit§ion=4>
Bearbeiten] | [<https://wiki.oevsv.at/w/index.php?title=Kategorie:MeshCom§ion=4&veaction=edit&source=Quelltext bearbeiten>]

""Auch diese Seiten sind nur mehr aus
historischen Gründen über WIKI
erreichbar""

[<https://anchor.fm/michael-wurzing/episodes/MeshCom-ber-LoRa-IoT-Network-e1dnbcu>
""<u>PODCAST zum Thema
MeshCom</u>""

*""[[MeshCom/MeshCom Einführung|Was ist MeshCom?]]""

Aktuelle Version vom 19. März 2024, 15:51 Uhr



Die aktuellen Projektseiten findet man auf <https://icssw.org/meshcom>

Device Firmware Off-Grid-Messaging mit kostengünstiger Hardware, um Ihr persönliches Mesh zu erstellen. LORA-Funkmodule leiten Nachrichten an den nächsten weiter, um alle Knoten im Netzwerk zu erreichen.

Kommunizieren Sie über Kilometer zwischen Knoten. Mit über MeshCom im HAMNET verbundene Gateway-Knoten wird es ermöglicht Mesh-Bereiche, welche keine direkte Funkverbindung haben zu verbinden.

Siehe MeshCom aus dem HAMNET MeshCom 4.0 [Dashboard](#) aus dem INTERNET MeshCom 4.0 <https://srv08.oevsv.at/meshcom>

Auch diese Seiten sind nur mehr aus historischen Gründen über WIKI erreichbar

[PODCAST zum Thema MeshCom](#)

- [Was ist MeshCom?](#)
- [Was benötigt man um am MeshCom-Projekt teilzunehmen?](#)
- [MeshCom Anwendungen](#)
- [LORA Hardware](#)
- [LORA MeshCom Gateway](#)
- [Unified Messaging via MeshCom-Server](#)

MeshCom: Unterschied zwischen den Versionen

[Versionsgeschichte interaktiv durchsuchen](#)

[Visuell Wikitext](#)

Version vom 6. Januar 2022, 11:00 Uhr (Quelle anzeigen)

Oe1kbc ([Diskussion](#) | [Beiträge](#))

Markierung: **Visuelle Bearbeitung**

[← Zum vorherigen Versionsunterschied](#)

Aktuelle Version vom 19. März 2024, 15:51 Uhr (Quelle anzeigen)

Oe1kbc ([Diskussion](#) | [Beiträge](#))

Markierung: **Visuelle Bearbeitung**

(30 dazwischenliegende Versionen von 4 Benutzern werden nicht angezeigt)

Zeile 1:

=='''MeshCom'''==

–

[[Datei:MESHTASTIC.png|links|rahmenlos|'''Meshtastic'''|200x200px]]

–

====Textnachrichten über LORA-Funkmodule austauschen auf Basis von [https://meshtastic.org/ Meshtastic]

====

–

=====Device Firmware Off-Grid-Messaging mit kostengünstiger Hardware, um Ihr persönliches Mesh zu erstellen. LORA-Funkmodule leiten Nachrichten an den nächsten weiter, um alle Knoten im Netzwerk zu erreichen. **Kommunizieren Sie über Kilometer zwischen Knoten. Mit über MeshCom im HAMNET verbundene Gateway-Knoten wird es ermöglicht Mesh-Bereiche, welche keine direkte Funkverbindung haben zu verbinden. Siehe MeshCom [http://meshcom.ampr.at Dashboard] (HAMNET only)**=====

–

–

Zeile 1:

[[Datei:MESHCOM_40 LOGO SCHMAL.png|alternativtext=|rahmenlos|400x400px]]

+

==== Die aktuellen Projektseiten findet man auf https://icssw.org/meshcom =====

+

==== Device Firmware Off-Grid-Messaging mit kostengünstiger Hardware, um Ihr persönliches Mesh zu erstellen. LORA-Funkmodule leiten Nachrichten an den nächsten weiter, um alle Knoten im Netzwerk zu erreichen. =====

+

*""Was ist MeshCom **und Meshtastic?**""

==== Kommunizieren Sie über
Kilometer zwischen Knoten. Mit über
MeshCom im HAMNET verbundene
Gateway-Knoten wird es ermöglicht
Mesh-Bereiche, welche keine direkte
Funkverbindung haben zu verbinden.
====

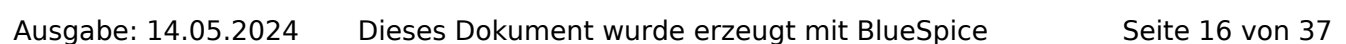
==== Siehe MeshCom aus dem HAMNET
MeshCom 4.0 [http://meshcom.ampr.
at/ Dashboard] aus dem INTERNET
MeshCom 4.0 https://srv08.oevsv.at
/meshcom<span class="mw-
editsection"><span class="mw-
editsection-bracket" style="color: rgb
(84, 89, 93)">[[https://wiki.
oevsv.at/w/index.php?title=Kategorie:
MeshCom&veaction=edit§ion=4
Bearbeiten] <span class="mw-
editsection-divider" style="color: rgb
(84, 89, 93)">| [https://wiki.
oevsv.at/w/index.php?title=Kategorie:
MeshCom§ion=4&veaction=edit
source Quelltext bearbeiten]<span
class="mw-editsection-bracket"
style="color: rgb(84, 89, 93)">]<
/span> =====

""Auch diese Seiten sind nur mehr aus
historischen Gründen über WIKI
erreichbar""

[https://anchor.fm/michael-
wurzinger/episodes/MeshCom-ber-
LoRa-IoT-Network-e1dnbcu
""<u>PODCAST zum Thema
MeshCom</u>""]

*""[[MeshCom/MeshCom Einführung|W
as ist MeshCom?]]""

Aktuelle Version vom 19. März 2024, 15:51 Uhr



Die aktuellen Projektseiten findet man auf <https://icssw.org/meshcom>

Device Firmware Off-Grid-Messaging mit kostengünstiger Hardware, um Ihr persönliches Mesh zu erstellen. LORA-Funkmodule leiten Nachrichten an den nächsten weiter, um alle Knoten im Netzwerk zu erreichen.

Kommunizieren Sie über Kilometer zwischen Knoten. Mit über MeshCom im HAMNET verbundene Gateway-Knoten wird es ermöglicht Mesh-Bereiche, welche keine direkte Funkverbindung haben zu verbinden.

Siehe MeshCom aus dem HAMNET MeshCom 4.0 [Dashboard](#) aus dem INTERNET MeshCom 4.0 <https://srv08.oevsv.at/meshcom>

Auch diese Seiten sind nur mehr aus historischen Gründen über WIKI erreichbar

[PODCAST zum Thema MeshCom](#)

- [Was ist MeshCom?](#)
- [Was benötigt man um am MeshCom-Projekt teilzunehmen?](#)
- [MeshCom Anwendungen](#)
- [LORA Hardware](#)
- [LORA MeshCom Gateway](#)
- [Unified Messaging via MeshCom-Server](#)

MeshCom: Unterschied zwischen den Versionen

[Versionsgeschichte interaktiv durchsuchen](#)

[Visuell Wikitext](#)

Version vom 6. Januar 2022, 11:00 Uhr (Quelle anzeigen)

Oe1kbc ([Diskussion](#) | [Beiträge](#))

Markierung: **Visuelle Bearbeitung**

[← Zum vorherigen Versionsunterschied](#)

Aktuelle Version vom 19. März 2024, 15:51 Uhr (Quelle anzeigen)

Oe1kbc ([Diskussion](#) | [Beiträge](#))

Markierung: **Visuelle Bearbeitung**

(30 dazwischenliegende Versionen von 4 Benutzern werden nicht angezeigt)

Zeile 1:	Zeile 1:
<div><div><div>=='''MeshCom'''==</div><div></div></div></div>	<div><div><div>[[Datei:MESHCOM_40 LOGO SCHMAL.png alternativtext= rahmenlos 400x400px]]</div><div></div></div></div>
<div><div><div>[[Datei:MESHTASTIC.png links rahmenlos '''Meshtastic''' 200x200px]]</div><div></div></div></div>	<div><div><div>==== Die aktuellen Projektseiten findet man auf ====</div><div></div></div></div>
<div><div><div>====Textnachrichten über LORA-Funkmodule austauschen auf Basis von [https://meshtastic.org/ Meshtastic]</div><div></div></div></div>	<div><div><div>==== Device Firmware Off-Grid-Messaging mit kostengünstiger Hardware, um Ihr persönliches Mesh zu erstellen. LORA-Funkmodule leiten Nachrichten an den nächsten weiter, um alle Knoten im Netzwerk zu erreichen.====</div><div></div></div></div>
<div><div><div>=====Device Firmware Off-Grid-Messaging mit kostengünstiger Hardware, um Ihr persönliches Mesh zu erstellen. LORA-Funkmodule leiten Nachrichten an den nächsten weiter, um alle Knoten im Netzwerk zu erreichen. Kommunizieren Sie über Kilometer zwischen Knoten. Mit über MeshCom im HAMNET verbundene Gateway-Knoten wird es ermöglicht Mesh-Bereiche, welche keine direkte Funkverbindung haben zu verbinden. Siehe MeshCom [http://meshcom.ampr.at Dashboard] (HAMNET only)=====</div><div></div></div></div>	
<div><div><div>
</div><div></div></div></div>	

*""Was ist MeshCom **und Meshtastic?**""

==== Kommunizieren Sie über
Kilometer zwischen Knoten. Mit über
MeshCom im HAMNET verbundene
Gateway-Knoten wird es ermöglicht
Mesh-Bereiche, welche keine direkte
Funkverbindung haben zu verbinden.
====

==== <span class="mw-headline"
>Siehe MeshCom aus dem HAMNET
MeshCom 4.0 [<http://meshcom.ampr.at/Dashboard>] aus dem INTERNET
MeshCom 4.0 <https://srv08.oevsv.at/meshcom>[[<https://wiki.oevsv.at/w/index.php?title=Kategorie:MeshCom&veaction=edit§ion=4>
Bearbeiten] | [<https://wiki.oevsv.at/w/index.php?title=Kategorie:MeshCom§ion=4&veaction=edit&source=Quelltext bearbeiten>]] =====

""Auch diese Seiten sind nur mehr aus
historischen Gründen über WIKI
erreichbar""

[<https://anchor.fm/michael-wurzingner/episodes/MeshCom-ber-LoRa-IoT-Network-e1dnbcu>
""<u>PODCAST zum Thema
MeshCom</u>""

*""[[MeshCom/MeshCom Einführung|W
as ist MeshCom?]]""

Aktuelle Version vom 19. März 2024, 15:51 Uhr



Die aktuellen Projektseiten findet man auf <https://icssw.org/meshcom>

Device Firmware Off-Grid-Messaging mit kostengünstiger Hardware, um Ihr persönliches Mesh zu erstellen. LORA-Funkmodule leiten Nachrichten an den nächsten weiter, um alle Knoten im Netzwerk zu erreichen.

Kommunizieren Sie über Kilometer zwischen Knoten. Mit über MeshCom im HAMNET verbundene Gateway-Knoten wird es ermöglicht Mesh-Bereiche, welche keine direkte Funkverbindung haben zu verbinden.

Siehe MeshCom aus dem HAMNET MeshCom 4.0 [Dashboard](#) aus dem INTERNET MeshCom 4.0 <https://srv08.oevsv.at/meshcom>

Auch diese Seiten sind nur mehr aus historischen Gründen über WIKI erreichbar

[PODCAST zum Thema MeshCom](#)

- [Was ist MeshCom?](#)
- [Was benötigt man um am MeshCom-Projekt teilzunehmen?](#)
- [MeshCom Anwendungen](#)
- [LORA Hardware](#)
- [LORA MeshCom Gateway](#)
- [Unified Messaging via MeshCom-Server](#)

MeshCom: Unterschied zwischen den Versionen

Versionsgeschichte interaktiv durchsuchen

Visuell Wikitext

Version vom 6. Januar 2022, 11:00 Uhr (Quelle anzeigen)

Oe1kbc (Diskussion | Beiträge)

Markierung: Visuelle Bearbeitung

← Zum vorherigen Versionsunterschied

Aktuelle Version vom 19. März 2024, 15:51 Uhr (Quelle anzeigen)

Oe1kbc (Diskussion | Beiträge)

Markierung: Visuelle Bearbeitung

(30 dazwischenliegende Versionen von 4 Benutzern werden nicht angezeigt)

Zeile 1:	Zeile 1:
<div><div>−</div><div>=='''MeshCom'''==</div></div>	<div><div>+</div><div>[[Datei:MESHCOM_40 LOGO SCHMAL.png alternativtext= rahmenlos 400x400px]]</div></div>
<div><div>−</div><div>[[Datei:MESHTASTIC.png links rahmenlos '''Meshtastic''' 200x200px]]</div></div>	<div><div>+</div><div>==== Die aktuellen Projektseiten findet man auf ====</div></div>
<div><div>−</div><div>====Textnachrichten über LORA-Funkmodule austauschen auf Basis von [https://meshtastic.org/ Meshtastic]====</div></div>	<div><div>+</div><div>==== Device Firmware Off-Grid-Messaging mit kostengünstiger Hardware, um Ihr persönliches Mesh zu erstellen. LORA-Funkmodule leiten Nachrichten an den nächsten weiter, um alle Knoten im Netzwerk zu erreichen. ====</div></div>
<div><div>−</div><div>=====Device Firmware Off-Grid-Messaging mit kostengünstiger Hardware, um Ihr persönliches Mesh zu erstellen. LORA-Funkmodule leiten Nachrichten an den nächsten weiter, um alle Knoten im Netzwerk zu erreichen. Kommunizieren Sie über Kilometer zwischen Knoten. Mit über MeshCom im HAMNET verbundene Gateway-Knoten wird es ermöglicht Mesh-Bereiche, welche keine direkte Funkverbindung haben zu verbinden. Siehe MeshCom [http://meshcom.ampr.at Dashboard] (HAMNET only)=====</div></div>	
<div><div>−</div><div>
</div></div>	

*""Was ist MeshCom **und Meshtastic?**""

==== Kommunizieren Sie über
Kilometer zwischen Knoten. Mit über
MeshCom im HAMNET verbundene
Gateway-Knoten wird es ermöglicht
Mesh-Bereiche, welche keine direkte
Funkverbindung haben zu verbinden.
====

==== Siehe MeshCom aus dem HAMNET
MeshCom 4.0 [http://meshcom.ampr.
at/ Dashboard] aus dem INTERNET
MeshCom 4.0 https://srv08.oevsv.at
/meshcom<span class="mw-
editsection"><span class="mw-
editsection-bracket" style="color: rgb
(84, 89, 93)">[[https://wiki.
oevsv.at/w/index.php?title=Kategorie:
MeshCom&veaction=edit§ion=4
Bearbeiten] <span class="mw-
editsection-divider" style="color: rgb
(84, 89, 93)">| [https://wiki.
oevsv.at/w/index.php?title=Kategorie:
MeshCom§ion=4&veaction=edit
source Quelltext bearbeiten]<span
class="mw-editsection-bracket"
style="color: rgb(84, 89, 93)">]<
/span> =====

""Auch diese Seiten sind nur mehr aus
historischen Gründen über WIKI
erreichbar""

[https://anchor.fm/michael-
wurzinger/episodes/MeshCom-ber-
LoRa-IoT-Network-e1dnbcu
""<u>PODCAST zum Thema
MeshCom</u>""]

*""[[MeshCom/MeshCom Einführung|W
as ist MeshCom?]]""

					<div>+</div> <div>***[[MeshCom/MeshCom Start Was benötigt man um am MeshCom-Projekt teilzunehmen?]]***</div>
					<div>+</div> <div>***[[MeshCom/MeshCom Anwendungen MeshCom Anwendungen]]***</div>
				<div>***[[MeshCom/MeshCom-Hardware LORA Hardware]]***</div>	<div>***[[MeshCom/MeshCom-Hardware LORA Hardware]]***</div>
				<div>-</div> <div>***[[MeshCom/MeshCom-Firmware LORA Meshtastic Firmware]]***</div>	
				<div>-</div> <div>***[[MeshCom/MeshCom-Erste Schritte Erste Schritte - Windows Installation]]***</div>	
				<div>-</div> <div>***[[MeshCom/MeshCom-Konfiguration LORA Modul Konfigurieren]]***</div>	
				<div>-</div> <div>***[[MeshCom/MeshCom-Inbetriebnahme LORA Modul 1. Inbetriebnahme]]***</div>	
				<div>***[[MeshCom/MeshCom Gateway LORA MeshCom Gateway]]***</div>	<div>***[[MeshCom/MeshCom Gateway LORA MeshCom Gateway]]***</div>
				<div>-</div> <div></div>	<div>+</div> <div>***[[MeshCom/Unified Messaging via MeshCom-Server Unified Messaging via MeshCom-Server]]***</div>
				<div>-</div> <div>__HIDETITLE__</div>	
				<div>__NOTOC__</div>	<div>__NOTOC__</div>
				<div>__NODISCUSSION__</div>	<div>__NODISCUSSION__</div>

Aktuelle Version vom 19. März 2024, 15:51 Uhr



Die aktuellen Projektseiten findet man auf <https://icssw.org/meshcom>

Device Firmware Off-Grid-Messaging mit kostengünstiger Hardware, um Ihr persönliches Mesh zu erstellen. LORA-Funkmodule leiten Nachrichten an den nächsten weiter, um alle Knoten im Netzwerk zu erreichen.

Kommunizieren Sie über Kilometer zwischen Knoten. Mit über MeshCom im HAMNET verbundene Gateway-Knoten wird es ermöglicht Mesh-Bereiche, welche keine direkte Funkverbindung haben zu verbinden.

Siehe MeshCom aus dem HAMNET MeshCom 4.0 [Dashboard](#) aus dem INTERNET MeshCom 4.0 <https://srv08.oevsv.at/meshcom>

Auch diese Seiten sind nur mehr aus historischen Gründen über WIKI erreichbar

[PODCAST zum Thema MeshCom](#)

- [Was ist MeshCom?](#)
- [Was benötigt man um am MeshCom-Projekt teilzunehmen?](#)
- [MeshCom Anwendungen](#)
- [LORA Hardware](#)
- [LORA MeshCom Gateway](#)
- [Unified Messaging via MeshCom-Server](#)

MeshCom: Unterschied zwischen den Versionen

[Versionsgeschichte interaktiv durchsuchen](#)

[Visuell Wikitext](#)

Version vom 6. Januar 2022, 11:00 Uhr (Quelle anzeigen)

Oe1kbc ([Diskussion](#) | [Beiträge](#))

Markierung: **Visuelle Bearbeitung**

[← Zum vorherigen Versionsunterschied](#)

Aktuelle Version vom 19. März 2024, 15:51 Uhr (Quelle anzeigen)

Oe1kbc ([Diskussion](#) | [Beiträge](#))

Markierung: **Visuelle Bearbeitung**

(30 dazwischenliegende Versionen von 4 Benutzern werden nicht angezeigt)

Zeile 1:

=='''MeshCom'''==

–

[[Datei:MESHTASTIC.png|links|rahmenlos|'''Meshtastic'''|200x200px]]

–

====Textnachrichten über LORA-Funkmodule austauschen auf Basis von [https://meshtastic.org/ Meshtastic]

====

–

=====Device Firmware Off-Grid-Messaging mit kostengünstiger Hardware, um Ihr persönliches Mesh zu erstellen. LORA-Funkmodule leiten Nachrichten an den nächsten weiter, um alle Knoten im Netzwerk zu erreichen. **Kommunizieren Sie über Kilometer zwischen Knoten. Mit über MeshCom im HAMNET verbundene Gateway-Knoten wird es ermöglicht Mesh-Bereiche, welche keine direkte Funkverbindung haben zu verbinden. Siehe MeshCom [http://meshcom.ampr.at Dashboard] (HAMNET only)**=====

–

Zeile 1:

[[Datei:MESHCOM_40 LOGO SCHMAL.png|alternativtext=|rahmenlos|400x400px]]

+

==== Die aktuellen Projektseiten findet man auf https://icssw.org/meshcom =====

+

==== Device Firmware Off-Grid-Messaging mit kostengünstiger Hardware, um Ihr persönliches Mesh zu erstellen. LORA-Funkmodule leiten Nachrichten an den nächsten weiter, um alle Knoten im Netzwerk zu erreichen. =====

+

*""Was ist MeshCom **und Meshtastic?**""

==== Kommunizieren Sie über
Kilometer zwischen Knoten. Mit über
MeshCom im HAMNET verbundene
Gateway-Knoten wird es ermöglicht
Mesh-Bereiche, welche keine direkte
Funkverbindung haben zu verbinden.
====

==== Siehe MeshCom aus dem HAMNET
MeshCom 4.0 [http://meshcom.ampr.
at/ Dashboard] aus dem INTERNET
MeshCom 4.0 https://srv08.oevsv.at
/meshcom<span class="mw-
editsection"><span class="mw-
editsection-bracket" style="color: rgb
(84, 89, 93)">[[https://wiki.
oevsv.at/w/index.php?title=Kategorie:
MeshCom&veaction=edit§ion=4
Bearbeiten] <span class="mw-
editsection-divider" style="color: rgb
(84, 89, 93)">| [https://wiki.
oevsv.at/w/index.php?title=Kategorie:
MeshCom§ion=4&veaction=edit
source Quelltext bearbeiten]<span
class="mw-editsection-bracket"
style="color: rgb(84, 89, 93)">]<
/span> =====

""Auch diese Seiten sind nur mehr aus
historischen Gründen über WIKI
erreichbar""

[https://anchor.fm/michael-
wurzinger/episodes/MeshCom-ber-
LoRa-IoT-Network-e1dnbcu
""<u>PODCAST zum Thema
MeshCom</u>""]

*""[[MeshCom/MeshCom Einführung|W
as ist MeshCom?]]""

	+	*[[MeshCom/MeshCom Start Was benötigt man um am MeshCom-Projekt teilzunehmen?]]
	+	*[[MeshCom/MeshCom Anwendungen MeshCom Anwendungen]]
*[[MeshCom/MeshCom-Hardware LORA Hardware]]		*[[MeshCom/MeshCom-Hardware LORA Hardware]]
- *[[MeshCom/MeshCom-Firmware LORA Meshtastic Firmware]]		
- *[[MeshCom/MeshCom-ErsteSchritte Erste Schritte - Windows Installation]]		
- *[[MeshCom/MeshCom-Konfiguration LORA Modul Konfigurieren]]		
- *[[MeshCom/MeshCom-Inbetriebnahme LORA Modul 1. Inbetriebnahme]]		
*[[MeshCom/MeshCom Gateway LORA MeshCom Gateway]]		*[[MeshCom/MeshCom Gateway LORA MeshCom Gateway]]
-	+	*[[MeshCom/Unified Messaging via MeshCom-Server Unified Messaging via MeshCom-Server]]
- __HIDETITLE__		
__NOTOC__		__NOTOC__
__NODISCUSSION__		__NODISCUSSION__

Aktuelle Version vom 19. März 2024, 15:51 Uhr



Die aktuellen Projektseiten findet man auf <https://icssw.org/meshcom>

Device Firmware Off-Grid-Messaging mit kostengünstiger Hardware, um Ihr persönliches Mesh zu erstellen. LORA-Funkmodule leiten Nachrichten an den nächsten weiter, um alle Knoten im Netzwerk zu erreichen.

Kommunizieren Sie über Kilometer zwischen Knoten. Mit über MeshCom im HAMNET verbundene Gateway-Knoten wird es ermöglicht Mesh-Bereiche, welche keine direkte Funkverbindung haben zu verbinden.

Siehe MeshCom aus dem HAMNET MeshCom 4.0 [Dashboard](#) aus dem INTERNET MeshCom 4.0 <https://srv08.oevsv.at/meshcom>

Auch diese Seiten sind nur mehr aus historischen Gründen über WIKI erreichbar

[PODCAST zum Thema MeshCom](#)

- [Was ist MeshCom?](#)
- [Was benötigt man um am MeshCom-Projekt teilzunehmen?](#)
- [MeshCom Anwendungen](#)
- [LORA Hardware](#)
- [LORA MeshCom Gateway](#)
- [Unified Messaging via MeshCom-Server](#)

MeshCom: Unterschied zwischen den Versionen

[Versionsgeschichte interaktiv durchsuchen](#)

[Visuell Wikitext](#)

Version vom 6. Januar 2022, 11:00 Uhr (Quelle anzeigen)

Oe1kbc ([Diskussion](#) | [Beiträge](#))

Markierung: **Visuelle Bearbeitung**

[← Zum vorherigen Versionsunterschied](#)

Aktuelle Version vom 19. März 2024, 15:51 Uhr (Quelle anzeigen)

Oe1kbc ([Diskussion](#) | [Beiträge](#))

Markierung: **Visuelle Bearbeitung**

(30 dazwischenliegende Versionen von 4 Benutzern werden nicht angezeigt)

Zeile 1:	Zeile 1:
<div><div><div>=='''MeshCom'''==</div><div></div></div></div>	<div><div><div>[[Datei:MESHCOM_40 LOGO SCHMAL.png alternativtext= rahmenlos 400x400px]]</div><div></div></div></div>
<div><div><div>[[Datei:MESHTASTIC.png links rahmenlos '''Meshtastic''' 200x200px]]</div><div></div></div></div>	<div><div><div>==== Die aktuellen Projektseiten findet man auf =====</div><div></div></div></div>
<div><div><div>====Textnachrichten über LORA-Funkmodule austauschen auf Basis von [https://meshtastic.org/ Meshtastic]</div><div>=====</div></div></div>	<div><div><div>==== Device Firmware Off-Grid-Messaging mit kostengünstiger Hardware, um Ihr persönliches Mesh zu erstellen. LORA-Funkmodule leiten Nachrichten an den nächsten weiter, um alle Knoten im Netzwerk zu erreichen. =====</div><div></div></div></div>
<div><div><div>=====Device Firmware Off-Grid-Messaging mit kostengünstiger Hardware, um Ihr persönliches Mesh zu erstellen. LORA-Funkmodule leiten Nachrichten an den nächsten weiter, um alle Knoten im Netzwerk zu erreichen. Kommunizieren Sie über Kilometer zwischen Knoten. Mit über MeshCom im HAMNET verbundene Gateway-Knoten wird es ermöglicht Mesh-Bereiche, welche keine direkte Funkverbindung haben zu verbinden. Siehe MeshCom [http://meshcom.ampr.at Dashboard] (HAMNET only)=====</div><div></div></div></div>	
<div><div><div>
</div><div></div></div></div>	

*""Was ist MeshCom **und Meshtastic?**""

==== Kommunizieren Sie über
Kilometer zwischen Knoten. Mit über
MeshCom im HAMNET verbundene
Gateway-Knoten wird es ermöglicht
Mesh-Bereiche, welche keine direkte
Funkverbindung haben zu verbinden.
====

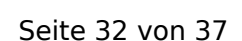
==== Siehe MeshCom aus dem HAMNET
MeshCom 4.0 [http://meshcom.ampr.
at/ Dashboard] aus dem INTERNET
MeshCom 4.0 https://srv08.oevsv.at
/meshcom<span class="mw-
editsection"><span class="mw-
editsection-bracket" style="color: rgb
(84, 89, 93)">[[https://wiki.
oevsv.at/w/index.php?title=Kategorie:
MeshCom&veaction=edit§ion=4
Bearbeiten] <span class="mw-
editsection-divider" style="color: rgb
(84, 89, 93)">| [https://wiki.
oevsv.at/w/index.php?title=Kategorie:
MeshCom§ion=4&veaction=edit
source Quelltext bearbeiten]<span
class="mw-editsection-bracket"
style="color: rgb(84, 89, 93)">]<
/span> =====

""Auch diese Seiten sind nur mehr aus
historischen Gründen über WIKI
erreichbar""

[https://anchor.fm/michael-
wurzinger/episodes/MeshCom-ber-
LoRa-IoT-Network-e1dnbcu
""<u>PODCAST zum Thema
MeshCom</u>""]

*""[[MeshCom/MeshCom Einführung|W
as ist MeshCom?]]""

Aktuelle Version vom 19. März 2024, 15:51 Uhr



Die aktuellen Projektseiten findet man auf <https://icssw.org/meshcom>

Device Firmware Off-Grid-Messaging mit kostengünstiger Hardware, um Ihr persönliches Mesh zu erstellen. LORA-Funkmodule leiten Nachrichten an den nächsten weiter, um alle Knoten im Netzwerk zu erreichen.

Kommunizieren Sie über Kilometer zwischen Knoten. Mit über MeshCom im HAMNET verbundene Gateway-Knoten wird es ermöglicht Mesh-Bereiche, welche keine direkte Funkverbindung haben zu verbinden.

Siehe MeshCom aus dem HAMNET MeshCom 4.0 [Dashboard](#) aus dem INTERNET MeshCom 4.0 <https://srv08.oevsv.at/meshcom>

Auch diese Seiten sind nur mehr aus historischen Gründen über WIKI erreichbar

[PODCAST zum Thema MeshCom](#)

- [Was ist MeshCom?](#)
- [Was benötigt man um am MeshCom-Projekt teilzunehmen?](#)
- [MeshCom Anwendungen](#)
- [LORA Hardware](#)
- [LORA MeshCom Gateway](#)
- [Unified Messaging via MeshCom-Server](#)

MeshCom: Unterschied zwischen den Versionen

Versionsgeschichte interaktiv durchsuchen

Visuell Wikitext

Version vom 6. Januar 2022, 11:00 Uhr (Quelle anzeigen)

Oe1kbc (Diskussion | Beiträge)

Markierung: Visuelle Bearbeitung

← Zum vorherigen Versionsunterschied

Aktuelle Version vom 19. März 2024, 15:51 Uhr (Quelle anzeigen)

Oe1kbc (Diskussion | Beiträge)

Markierung: Visuelle Bearbeitung

(30 dazwischenliegende Versionen von 4 Benutzern werden nicht angezeigt)

Zeile 1:	Zeile 1:
<div><div>−</div><div>=='''MeshCom'''==</div></div>	<div><div>+</div><div>[[Datei:MESHCOM_40 LOGO SCHMAL.png alternativtext= rahmenlos 400x400px]]</div></div>
<div><div>−</div><div>[[Datei:MESHTASTIC.png links rahmenlos '''Meshtastic''' 200x200px]]</div></div>	<div><div>+</div><div>==== Die aktuellen Projektseiten findet man auf ====</div></div>
<div><div>−</div><div>====Textnachrichten über LORA-Funkmodule austauschen auf Basis von [https://meshtastic.org/ Meshtastic]====</div></div>	<div><div>+</div><div>==== Device Firmware Off-Grid-Messaging mit kostengünstiger Hardware, um Ihr persönliches Mesh zu erstellen. LORA-Funkmodule leiten Nachrichten an den nächsten weiter, um alle Knoten im Netzwerk zu erreichen. ====</div></div>
<div><div>−</div><div>=====Device Firmware Off-Grid-Messaging mit kostengünstiger Hardware, um Ihr persönliches Mesh zu erstellen. LORA-Funkmodule leiten Nachrichten an den nächsten weiter, um alle Knoten im Netzwerk zu erreichen. Kommunizieren Sie über Kilometer zwischen Knoten. Mit über MeshCom im HAMNET verbundene Gateway-Knoten wird es ermöglicht Mesh-Bereiche, welche keine direkte Funkverbindung haben zu verbinden. Siehe MeshCom [http://meshcom.ampr.at Dashboard] (HAMNET only)=====</div></div>	
<div><div>−</div><div>
</div></div>	

*""Was ist MeshCom **und Meshtastic?**""

==== Kommunizieren Sie über
Kilometer zwischen Knoten. Mit über
MeshCom im HAMNET verbundene
Gateway-Knoten wird es ermöglicht
Mesh-Bereiche, welche keine direkte
Funkverbindung haben zu verbinden.
====

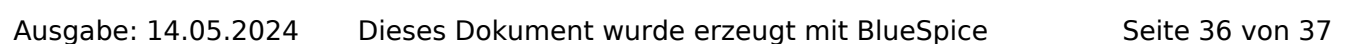
==== <span class="mw-headline"
>Siehe MeshCom aus dem HAMNET
MeshCom 4.0 [<http://meshcom.ampr.at/Dashboard>] aus dem INTERNET
MeshCom 4.0 <https://srv08.oevsv.at/meshcom>[[<https://wiki.oevsv.at/w/index.php?title=Kategorie:MeshCom&veaction=edit§ion=4>
Bearbeiten] | [<https://wiki.oevsv.at/w/index.php?title=Kategorie:MeshCom§ion=4&veaction=edit&source=Quelltext bearbeiten>]] =====

""Auch diese Seiten sind nur mehr aus
historischen Gründen über WIKI
erreichbar""

[<https://anchor.fm/michael-wurzinqr/episodes/MeshCom-ber-LoRa-IoT-Network-e1dnbcu>
""<u>PODCAST zum Thema
MeshCom</u>""]

*""[[MeshCom/MeshCom Einführung|W
as ist MeshCom?]]""

Aktuelle Version vom 19. März 2024, 15:51 Uhr



Die aktuellen Projektseiten findet man auf <https://icssw.org/meshcom>

Device Firmware Off-Grid-Messaging mit kostengünstiger Hardware, um Ihr persönliches Mesh zu erstellen. LORA-Funkmodule leiten Nachrichten an den nächsten weiter, um alle Knoten im Netzwerk zu erreichen.

Kommunizieren Sie über Kilometer zwischen Knoten. Mit über MeshCom im HAMNET verbundene Gateway-Knoten wird es ermöglicht Mesh-Bereiche, welche keine direkte Funkverbindung haben zu verbinden.

Siehe MeshCom aus dem HAMNET MeshCom 4.0 [Dashboard](#) aus dem INTERNET MeshCom 4.0 <https://srv08.oevsv.at/meshcom>

Auch diese Seiten sind nur mehr aus historischen Gründen über WIKI erreichbar

[PODCAST zum Thema MeshCom](#)

- [Was ist MeshCom?](#)
- [Was benötigt man um am MeshCom-Projekt teilzunehmen?](#)
- [MeshCom Anwendungen](#)
- [LORA Hardware](#)
- [LORA MeshCom Gateway](#)
- [Unified Messaging via MeshCom-Server](#)